

KG Flix

1

2

로그인

3

회원가입

## KG플릭스의 장점?

1. 다양하고 재미있는 콘텐츠!!
2. 저렴한 가격이 가성비!!
3. 어린이를 위한 맞춤 콘텐츠!


원하시는 콘텐츠를  
검색해보세요!

4

제목 / 카테고리 를 입력해주세요

5

검색



다양하고 재미있는 콘텐츠!!

## description

1) 로고

- a 태그로 mainpage.jsp로 이동

2) a 태그로 loginpage.jsp로 이동하여 로그인

3) a 태그로 joinpage.jsp로 이동하여 회원가입

4) 콘텐츠 검색을 위한 텍스트 입력 폼


5) button으로 컨트롤러의 /search를 실행하여 search.jsp에 검색결과 출력

6) a 태그로 joinpage.jsp로 이동하여 회원가입

7) a 태그로 CS프로젝트의 cs\_main.jsp로 이동하여 고객센터 메인페이지 출력

저렴한 가격의 가성비!!

월 4900원으로  
모든 콘텐츠를 즐겨보세요!



어린이를 위한 맞춤 콘텐츠!!

지금 바로 KGflix를  
이용해 보세요

6 회원가입하러 가기

상호명 : 케이지플릭스 전화번호 031-3333-4444

대표 : 3조

이메일 주소 : korea@KGflix.com

주소 : 대한민국 서울특별시 종로구 우편번호 : 01234

사업자등록번호 : 214-03-3253

7 고객센터

KGflix

1

2

로그인

3

회원가입

## KGflix 회원가입

비밀번호를 확인  
해주세요

OK

아이디

비밀번호

비밀번호 확인

이름

전화번호

이메일

아이디를 입력하세요

비밀번호를 입력하세요

비밀번호를 확인하세요

이름을 입력하세요

전화번호를 입력하세요

이메일을 입력하세요

중복체크

이미 등록된 아이디  
입니다

OK

사용가능한 아이디  
입니다

OK

( )를 입력해 주세  
요

OK

7

회원가입

## description

1-3) mainpage.jsp에 기술

4) 회원가입시 필요한 유저의 정보를 입력

5) button으로 displayResult(); 를 실행하여

1. 중복된 아이디라면 [중복된 아이디입니다.] 팝업 메시지 생성
2. 중복된 아이디가 아니라면 [사용 가능한 아이디입니다.] 팝업 메시지 생성

6) 비밀번호와 비밀번호확인에 입력한 값이 일치하지

않은 경우 [비밀번호를 확인해주세요] 팝업 메시지 생성

7) button으로 4)에서 입력한 값들이 컨트롤러의 /joinmember로 이동하여 user\_table 에 insert 되고 main.jsp로 이동

각 정보를 입력하지 않은 경우 ()를 입력해주세요 팝업 메시지 생성

중복체크하지 않은 경우에도 가입이 되지 않는다.

8) mainpage.jsp에 기술

상호명 : 케이지플릭스 전화번호 031-3333-4444

대표 : 3조

이메일 주소 : korea@KGflix.com

주소 : 대한민국 서울특별시 종로구 우편번호 : 01234

사업자등록번호 : 214-03-3253

8

고객센터

KGflix

1

2

로그인

3

회원가입

## KGflix 로그인

아이디

아이디를 입력하세요

4

비밀번호

비밀번호를 입력하세요

아이디 혹은 비밀번호가 틀립니다.

OK

로그인

5

아직 KG플릭스 가족이 아니신가요? [회원가입](#)

6

아이디가 기억 안나시나요? [아이디 찾기](#)

7

비밀번호가 기억 안나시나요? [비밀번호 찾기](#)

8

상호명 : 케이지플릭스 전화번호 031-3333-4444

대표 : 3조

이메일 주소 : korea@KGflix.com

주소 : 대한민국 서울특별시 종로구 우편번호 : 01234

사업자등록번호 : 214-03-3253

고객센터

9

## description

1-3) main.jsp에 기술

4) 로그인할 아이디와 비밀번호의 값을 입력받음

5) submit으로 컨트롤러의 /login을 실행하여 db내에 4)에서 입력한 값이 있는지 확인하고

1. 아이디나 비밀번호가 일치하지 않느냐면 [아이디 혹은 비밀번호가 틀립니다] 팝업 메시지 생성

2. 아이디와 비밀번호가 일치한다면 로그인 되어 mainpage.jsp로 이동

6) a 태그로 loginpage.jsp로 이동하여 로그인

7) a 태그로 findID.jsp로 이동하여 아이디 찾기

8)a 태그로 findPW.jsp로 이동하여 비밀번호 찾기

9) main.jsp에 기술

KGflix

1

2

로그인

3

회원가입

## 아이디 찾기

아이디

4

아이디를 입력하세요

이메일

이메일을 입력하세요

5

찾기

찾으시는 id는 ( )  
입니다

OK

확인된 결과가 없  
습니다

OK

## description

1-3) main.jsp에 기술

4) 아이디를 찾기 위해 아이디와 이메일 값을 입력받  
음5) button으로 findId()를 실행하여 db내에 4)에서  
입력된 값이 있는지 확인하고

1. 있다면 [찾으시는 id는 ( )입니다] 팝업 메시지  
로 아이디를 알려줌
2. 없다면 [확인된 결과가 없습니다] 팝업 메시지  
생성

5-1) 입력된 아이디가 일반 회원 아이디라면 로그인  
된 후 mainpage.jsp로 이동5-2) 입력된 아이디가 관리자 아이디인 'root'라면  
로그인 된 후 관리자 프로젝트의 ad\_main.jsp로  
이동

6) mainpage.jsp에 기술

상호명 : 케이지플릭스 전화번호 031-3333-4444

대표 : 3조

이메일 주소 : korea@KGflix.com

주소 : 대한민국 서울특별시 종로구 우편번호 : 01234

사업자등록번호 : 214-03-3253

6

고객센터

KGflix

1

2

로그인

3

회원가입

## 아이디 찾기

이름

4

이름을 입력하세요

아이디

아이디를 입력하세요

이메일

이메일을 입력하세요

5

찾기

찾으시는 비밀번호는 ( )입니다

OK

확인된 결과가 없습니다

OK

상호명 : 케이지플릭스 전화번호 031-3333-4444

대표 : 3조

이메일 주소 : korea@KGflix.com

주소 : 대한민국 서울특별시 종로구 우편번호 : 01234

사업자등록번호 : 214-03-3253

6

고객센터

## description

1-3) main.jsp에 기술

4) 각 폼에 입력받은 값을 컨트롤러의 findPw();로 보내 user\_table에서 찾도록 함

5) button으로 findPw()를 실행하여 db내에 4)에서 입력된 값이 있는지 확인하고

1. 있다면 [찾으시는 비밀번호는 ( )입니다] 팝업 메시지로 비밀번호를 알려줌
2. 없다면 [확인된 결과가 없습니다] 팝업 메시지 생성

6) main.jsp에 기술

KGFLix

1

2 asw0711 님 반갑습니다

3 기한 : 2021.09.01

4 정액제신청 마이 5 이 로그아웃

7 내 정보 수정

8 찜 목록 보기

6

원하시는 콘텐츠를  
검색해보세요

10

9

제목 / 카테고리 를 입력해주세요

검색

11 movie docu ani entertain drama social

검색결과


12 펭귄

13 무료 인기 다큐




펭귄의 대모험

유료 애니



펭귄의 하루

유료 신작 뮤비



펭귄아 같이가

description

1) main.jsp에 기술

2) 로그인한 아이디를 출력

3) 로그인한 아이디가 정액제신청한 기한을 출력

4) a 태그로 payPage.jsp로 이동하여 아임포트를 호출해 카카오 결제 페이지 출력

5) toggle방식으로 아래 '내 정보 수정'과 '찜 목록 보기' 나오게 함

6) a 태그로 메인프로젝트의 logout을 호출하여 로그아웃

7) a 태그로 메인프로젝트의 myinfo.jsp로 이동하여 회원가입시 입력한 정보 출력

8) a 태그로 컨트롤러의 myFavoriteMain을 실행하여 찜한 콘텐츠를 favoritesMainPage.jsp에 출력

9) 콘텐츠 검색을 위한 텍스트 입력 폼

10) submit으로 컨트롤러의 /search를 실행하여 검색 결과를 search.jsp에 출력

11) a 태그 활용하여 컨트롤러의 /search\_cate를 실행하여 카테고리별로 콘텐츠를 출력

12) 9)에서 검색한 단어를 출력

13) 9)에서 검색한 단어를 포함한 콘텐츠를 출력  
a 태그로 컨트롤러의 detailPage를 실행하여 콘텐





KGflix

1

2 케이지 님 반갑습니다

3 기한 : 2021.09.01

4 정액제신청 마이페이 로그아웃

5

6

7 정보수정

아이디 asw0711

비밀번호 변경 8 비밀번호를 입력하세요

비밀번호 확인 비밀번호를 확인하세요

이름 9 케이지

전화번호 전화번호를 입력하세요

이메일 이메일을 입력하세요

10 변경하기

원래대로 11

12 회원탈퇴

도움이 필요하세요? 고객센터로 이동하기 13

상호명 : 케이지플러스 전화번호 031-3333-4444

대표 : 3조

이메일 주소 : korea@KGflix.com

주소 : 대한민국 서울특별시 종로구 우편번호 : 01234

사업자등록번호 : 214-03-3253

14 고객센터

description

1-6) search.jsp에 기술

7) 로그인 되어있는 아이디를 출력(수정불가)

8) 수정할 유저의 정보를 입력

9) 로그인 되어있는 아이디에 저장되어 있는 이름을 출력(수정불가)

10) button으로 컨트롤러의 /updateMemberInfo로 실행하여 8)에서 입력한 값들이 user\_table에 저장되어있는 값을 update하고 다시 myinfo.jsp를 출력

11) reset button으로 8)에서 입력한 값들을 원래 저장되어 있던 값들로 다시 되돌림

12) button으로 컨트롤러의 deleteMemberInfo를 실행하여 [정말 탈퇴하시겠습니까?] 팝업 메시지로 확인후 회원탈퇴

13) a 태그 활용하여 CS프로젝트의 cs\_main.jsp로 이동하여 고객센터 메인페이지로 이동

14) mainpage.jsp에 기술

KGflix

1

2 케이지 님 반갑습니다


3 기한 : 2021.09.01

4 정액제신청 마이페이 로그아웃

5

6

7



8

8 펭귄의 대모험

9

9 평점 : 4.5

바로시청

찜하기

목록돌아가기

10

11

12

상호명 : 케이지플릭스 전화번호 031-3333-4444

대표 : 3조

이메일 주소 : korea@KGflix.com

주소 : 대한민국 서울특별시 종로구 우편번호 : 01234

사업자등록번호 : 214-03-3253

13

고객센터

## description

1-6) search.jsp에 기술

7) search.jsp에서 선택한 콘텐츠의 썸네일을 출력

8) search.jsp에서 선택한 콘텐츠의 제목을 출력

9) search.jsp에서 선택한 콘텐츠의 평균평점을 출력

10) button으로 컨트롤러의 /play를 실행하여 play.jsp로 이동하여 콘텐츠 시청

11) button으로 컨트롤러의 /favorites를 실행하여 wish\_table에 insert 된 후 favoritesMainPage.jsp에 출력

12) button으로 이전페이지로 이동

13) main.jsp에 기술

KGFLix

1

2 케이지 님 반갑습니다

3 기한 : 2021.09.01

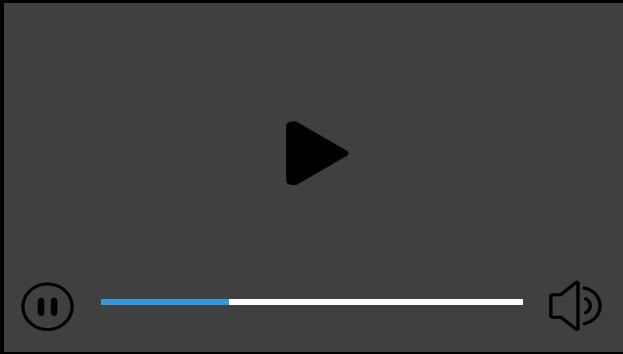
4 정액제신청 마이페이 로그아웃

5

6

7 펭귄의 대모험(평점 : 4.5점)

8



9 케이지

10 ○5점 ○4점 ○3점 ○2점 ○1점

11

내용을 입력해주세요

12

등록

13

root1234 : 내 인생 최고의 영화!! 별점 5개 드립니다!! 2021-08-11 삭제

asw0714 : 음 생각보다 별로... 2021-08-14 삭제

asw0713 : 생각보다 괜춘..! 2021-09-11 삭제

asw0712 : 정말 재밌다 2021-04-01 삭제

14

## description

1-6) search.jsp에 기술

7) 콘텐츠의 제목과 평점을 출력

8) 콘텐츠의 영상을 출력

9) 로그인한 아이디에 저장된 이름을 출력

10) radio 타입으로 평점 입력

11) textarea에 댓글 입력

12) submit로 컨트롤러의 /comment\_regist를 실행하여 comment\_table에 10-11)값이 insert되고 play.jsp에 출력 (아이디당 1번 / 중복금지)

13) 12)에서 insert된 값이 댓글로 출력

14) a태그로 컨트롤러의 /comment\_del을 사용하여 등록한 댓글과 평점을 삭제한후 play.jsp 출력

KGFLix

1

2 케이지 님 반갑습니다

3 기한 : 2021.09.01

4

정액제신청 마이페이


로그아웃

5

6

## 즐거찾기 목록

7



8

무료

9


펭귄의 대모험

시청하기

삭제

10

11



유료

펭귄의 하루

시청하기

삭제

## description

1-6) search.jsp에 기술

7) 콘텐츠의 썸네일을 출력

8) 콘텐츠의 유료/무료 여부를 출력

9) 콘텐츠의 제목을 출력

10) button으로 컨트롤러의 /myPlay를 실행하여 p  
lay.jsp로 이동하여 콘텐츠 영상 출력11) button으로 컨트롤러의 /delete를 실행하여 wi  
sh\_table 에 저장되어있는 콘텐츠를 삭제하고 favo  
ritesMain.jsp를 출력

KGflix

1

2 케이지 님 반갑습니다

3 기한 : 2021.09.01

4

정액제신청 마이페이

로그아웃

5

6

## KGflix 고객센터

## 자주하는 질문리스트

7

Q. kg플릭스란?

Q. 정액제 요금은 얼마인가요?

Q. 어떤 콘텐츠가 있나요?

Q. 아이들이 봐도 좋을까요?

Q. 신작 업데이트는 언제 하나요?

원하시는 답변이 없으신가요?

1:1 문의하기

8

클릭

9

내 문의목록 보기

10

클릭

상호명 : 케이지플릭스 전화번호 031-3333-4444

대표 : 3조

이메일 주소 : korea@KGflix.com

주소 : 대한민국 서울특별시 종로구 우편번호 : 01234

사업자등록번호 : 214-03-3253

11

고객센터

## description

1-6) search.jsp에 기술

7) toggle방식으로 아래 답변이 나오게 함

8) a 태그로 writeform.jsp로 이동

9) 로그인을 한 상태에서만 '내 문의목록 보기'가 보임

10) a 태그로 컨트롤러의 /list를 실행하여 list.jsp에 '내 문의목록' 출력

11) mainpage.jsp에 기술

KGflix

1

2 케이지 님 반갑습니다

3 기한 : 2021.09.01

4 정액제신청 마이페이 로그아웃

5

6

## KGflix 1:1 문의

입력하신 이메일로 답변 보내드립니다.

이메일 7 kgkg@flix.com

아이디 8 asw0711

문의사항 종류

제목

9

결제오류  
영상 출력 오류  
회원 탈퇴 문의

내용 입력

10

11

보내기

정상적으로 1:1 문의가  
등록되었습니다.

OK

상호명 : 케이지플릭스 전화번호 031-3333-4444

대표 : 3조

이메일 주소 : korea@KGflix.com

주소 : 대한민국 서울특별시 종로구 우편번호 : 01234

사업자등록번호 : 214-03-3253

12 고객센터

## description

1-6) search.jsp에 기술

7) 로그인한 아이디에 저장된 이메일 출력

8) 로그인한 아이디 출력

9) select로 문의사항 제목 선택

10) textarea로 문의사항 내용 입력

11) button으로 컨트롤러의 write를 사용하여 cs\_t  
able에 insert하고 [정상적으로 1:1 문의가 등록되었  
습니다.] 팝업 메시지 띄운 뒤 list.jsp출력  
(입력안된 form이 있으면 버튼활성화x)

12) mainpage.jsp에 기술

KGflix

1

2 케이지 님 반갑습니다

3 기한 : 2021.09.01

4

정액제신청 마이페이

로그아웃

5

6

## KGflix 1:1 문의

7

번호	이메일	아이디	제목	등록일
3	kgkg@flix.com	kgkg	8 회원 탈퇴 문의	2021-08-03
2	kgkg@flix.com	kgkg	영상 출력 오류	2021-08-02
1	kgkg@flix.com	kgkg	결제 오류	2021-08-01

글쓰기

고객센터

9

10

## description

1-6) search.jsp에 기술

7) 내가 문의한 문의내역들 출력

8) a 태그로 컨트롤러의 list2를 실행하여 문의 내용을 list2.jsp에 출력하고 이동

9) button으로 writeForm.jsp로 이동

10) button으로 cs\_main.jsp로 이동

KGflix

1

2 케이지 님 반갑습니다

3 기한 : 2021.09.01

4

정액제신청 마이페이

로그아웃

5

6

7

	문의 내용
아이디	kgkg
제목	영상 출력 오류
내용	영상이 실행되지 않습니다.

삭제

8

1:1 게시판 다시보기

9

description

1-6) search.jsp에 기술

7) cs\_table 출력

8) button으로 컨트롤러의 deleteinfo를 실행하여 cs\_table에 저장된 값 삭제후 list.jsp 출력

9) button으로 이전페이지로 이동



# KGflix 1

관리자님 반갑습니다

2 로그아웃

3 회원 관리

4 회원정보

5 1:1문의관리

6 콘텐츠 관리

7 영상 등록

8 영상 수정 / 삭제

## description

1) 로고

- a 태그로 ad\_main.jsp로 이동

2) a 태그로 man.jsp로 이동하여 로그아웃

3) toggle 방식으로 아래 '회원정보', '1:1 문의관리'가 나오게 함

4) a 태그로 컨트롤러의 ad\_member를 실행하여 ad\_member.jsp에 user\_table을 전체 호출하여 출력후 이동

5) a 태그로 컨트롤러의 ad\_cs를 실행하여 ad\_cs.jsp에 cs\_table을 전체 호출하여 출력후 이동

6) toggle 방식으로 아래 '영상 등록', '영상 수정/삭제'가 나오게 함

7) a 태그로 ad\_videoInsert.jsp로 이동

8) a 태그로 컨트롤러의 ad\_videoSearch를 실행하여 ad\_videoSearch.jsp에 content\_table을 전체 호출하여 출력후 이동

KGflix 1

관리자님 반갑습니다

2 로그아웃

## 회원관리

3

고유번호	아이디	비밀번호	이름	전화번호	이메일	정액제 신청	이용여부
2	kgkg	1111	케이지	010-1234-5678	kgkg@flix.com	1개월 신청	이용가능
3	asw0712	2222	산타	010-1234-5678	asw0712@naver.com	미신청	이용가능
4	asw0713	34343	사장님	010-1234-5678	asw0713@naver.com	1개월 시청	이용정지
5	asw0714	123	서영순	010-1234-5678	asw0714@naver.com	미신청	이용정지

4

이용정지

5

탈퇴

이용정지

탈퇴

정지취소

탈퇴

정지취소

탈퇴

탈퇴하시겠습니까?

확인

취소

## description

1-2) ad\_main.jsp에 기술

3) user\_table 출력

4) button으로 usertable의 status 처리

4-1) 이용가능 상태일때는 '이용정지' 버튼으로 컨트롤러의 user\_status1를 실행하여 이용정지

4-2) 이용정지 상태일때는 '정지취소' 버튼으로 컨트롤러의 user\_status2를 실행하여 정지취소

5) button으로 del() 팝업창을 띄운뒤 확인을 누르면 컨트롤러의 deleteuser를 실행하여 유저 삭제

KGflix 1

관리자님 반갑습니다

2 로그아웃

## 1:1 문의 관리

3

No.	title	status	
3	4 회원 탈퇴 문의	미처리	완료
2	결제 오류	처리완료	완료
1	영상 출력 오류	처리 완료	완료

5

이메일 : kgkg@flix.com

영상이 실행되지 않습니다.

OK

## description

1-2) ad\_main.jsp에 기술

3) cs\_table 출력

4) a 태그로 alert창을 띄워 문의한 이메일과 내용 출력

5) button으로 컨트롤러의 cs\_status를 실행하여 문의사항 처리상태를 변경

KGflix

1

관리자님 반갑습니다

2 로그아웃

## 영상등록

비디오 등록

3

파일 선택

선택된 파일 없음

썸네일 등록

4

파일 선택

선택된 파일 없음

콘텐츠 제목

이메일을 입력하세요

5

특이사항

☐

신작

☐

인기

☐

무료

6

장르

영화

7

다큐

애니

예능

8

저장

정상등록 되었습니다

OK

description

1-2) ad\_main.jsp에 기술

3) 비디오 등록 button

4) 이미지 등록 button

5) 콘텐츠 제목 입력

6) checkbox 타입으로 콘텐츠 특이사항 입력

7) select 타입으로 콘텐츠 장르 입력

8) submit로 컨트롤러의 uploadAction을 실행하여 content\_table에 3-7)에서 입력한 값 insert 한 뒤 [정상등록 되었습니다] 팝업 메시지 띄움

KGflix

1

관리자님 반갑습니다

2 로그아웃

수정하실 콘텐츠를 검색하세요

3


제목 / 카테고리 를 입력해주세요

검색

4


무료 인기 다큐

5




펭귄의 대모험

유료 애니




펭귄의 하루

유료 신작



펭귄아 갈이가

무료 인기



펭귄 귀여워

description

1-2) ad\_main.jsp에 기술

3) 콘텐츠 검색을 위한 텍스트 입력 폼

4) submit으로 컨트롤러의 /search2를 실행하여 검색 결과를 ad\_videoSearchResult.jsp에 출력

5) content\_table 전체 출력

a 태그로 컨트롤러의 ad\_detail을 실행하여 콘텐츠 정보를 ad\_videoDetail.jsp에 출력후 이동

KGflix

1

관리자님 반갑습니다

2 로그아웃

수정하실 콘텐츠를 검색

3

제목 / 카테고리 를 입력해주세요

검색

4


검색결과

5 펭귄

전체보기


6

무료 인기 다큐




펭귄의 대모험

유료 애니




펭귄의 하루

유료 신작



펭귄아 같이가

무료 인기



펭귄 귀여워

description

1-2) ad\_main.jsp에 기술

3) 콘텐츠 검색을 위한 텍스트 입력 폼

4) submit으로 컨트롤러의 /search2를 실행하여 검색 결과를 ad\_videoSearchResult.jsp에 출력

5) 3)에서 검색한 단어를 출력


6) 3)에서 검색한 콘텐츠를 출력  
a 태그로 컨트롤러의 ad\_detail을 실행하여 콘텐츠 정보를 ad\_videoDetail.jsp에 출력후 이동

KGflix 1

관리자님 반갑습니다

2 로그아웃

3



4 펭귄의 대모험

수정

삭제

돌아가기

5

6

7

삭제하시겠습니까?

확인

취소

description

1-2) ad\_main.jsp에 기술

3) ad\_videoSearch.jsp에서 선택한 콘텐츠의 이미지를 출력

4) ad\_videoSearch.jsp에서 선택한 콘텐츠의 제목을 출력

5) button으로 컨트롤러의 ad\_videoUpdate를 실행하여 콘텐츠의 정보를 넘겨준뒤 ad\_videoUpdate.jsp로 이동

6) button으로 del()를 실행하여 confirm창을 띄우고 컨트롤러의 deleteContent를 실행하여 content\_table에서 콘텐츠 정보 삭제

7) button으로 컨트롤러의 ad\_videoSearch 다시 실행

KGflix

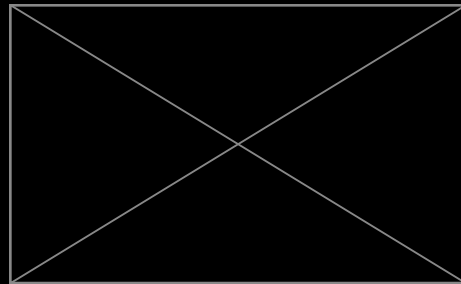
1

관리자님 반갑습니다

2 로그아웃

## 영상수정

3



제목입력

이메일을 입력하세요

4

특이사항

☐

신작

☐

인기

☐

무료

5

장르

영화

6

다큐

애니

예능

7

저장

description

1-2) ad\_main.jsp에 기술

3) ad\_detail.jsp에 출력된 콘텐츠의 이미지를 출력

4) 수정할 콘텐츠의 제목을 입력

5) checkbox 타입으로 수정할 콘텐츠 특이사항 입력

6) select 타입으로 수정할 콘텐츠 장르 입력

7) submit로 컨트롤러의 updateinfo를 실행하여 content\_table에 4-6)에서 입력한 값을 update 한 뒤 ad\_videoSearch로 이동