

TUGAS PERORANGAN/INDIVIDU

LAPORAN MINGGU 8

Disusun sebagai:

MATA KULIAH: PEMROGRAMAN BERBASIS FRAMEWORK

oleh:

Yuli Dwi Cahyanti / 1741720165

3B / 26




PROGRAM STUDI D-IV TEKNIK INFORMATIKA

JURUSAN TEKNOLOGI INFORMASI

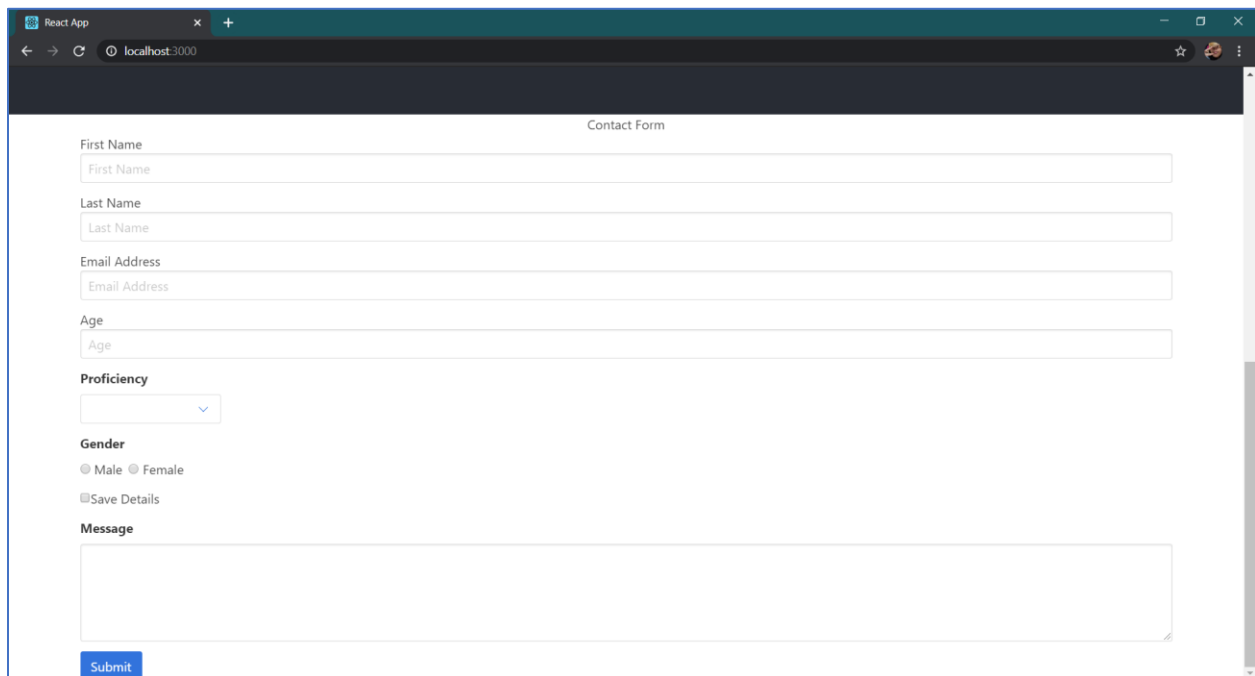
POLITEKNIK NEGERI MALANG

TAHUN 2020

HASIL PRAKTIKUM

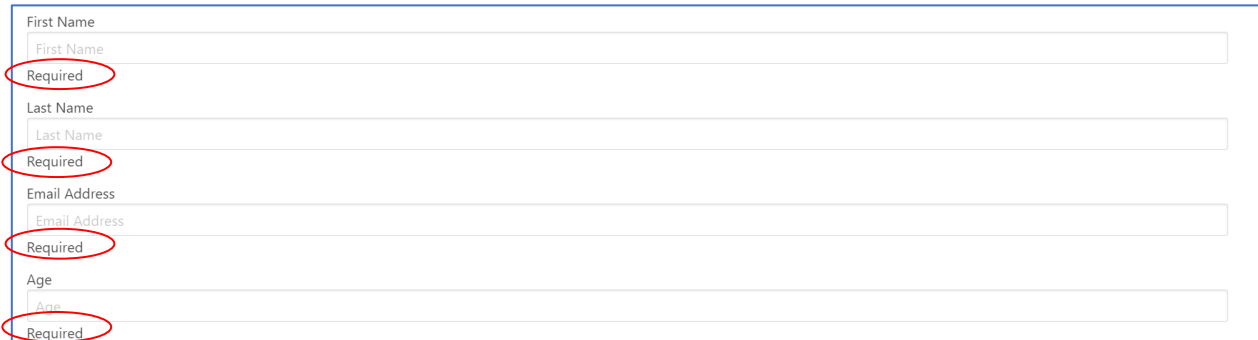


Hasil setelah program dijalankan, pada tampilan awal seperti ini.

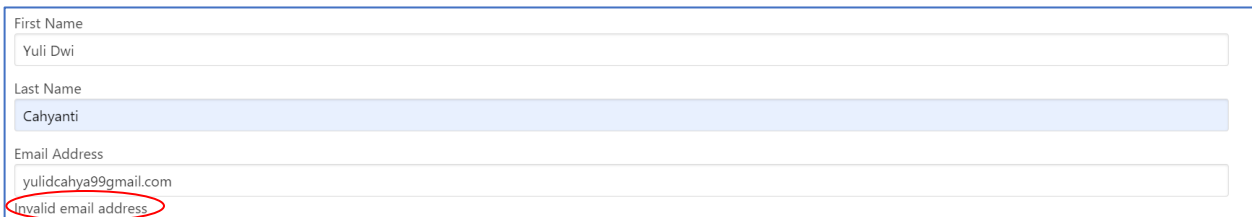


Saat halaman web di scroll ke bawah, maka akan muncul form yang telah di buat yaitu **Contact Form** dengan memiliki label antara lain, First Name, Last Name, Email Address, Age, Proficiency, Gender dan Message.

Untuk label First Name, Last Name, Email Address dan Age dapat diisi berupa inputan charater dan bersifat required atau harus diberi inputan. Namun ada juga ketentuan untuk pengisian Email, jika email tidak memenuhi kebutuhan maka akan muncul warning jika email tidak valid.



A form with five input fields: First Name, Last Name, Email Address, and Age. Each field has a red circle around the word 'Required' below it, indicating that these fields are mandatory.




A form with four input fields: First Name (Yuli Dwi), Last Name (Cahyanti), Email Address (yulidcahya99gmail.com), and Age. The email address field has a red circle around the text 'Invalid email address' below it, indicating a validation error.

Untuk Label Age dapat diinputkan berupa angka atau bisa melalui klik button up/down, terdapat juga ketentuan jika kita akan menginputkan sebuah huruf maka tidak akan terdeteksi, dan juga jika age yang diinputkan kurang dari 18 tahun maka akan memunculkan warning.




An input field for Age with the value '15'. A red circle highlights the text 'Sorry, you must be at least 18 years old' below the input field, indicating a validation warning.

Label Proficiency berbentuk dropdown list



A dropdown menu labeled 'Proficiency' with a downward arrow. The menu is open, showing three options: 'Beginner Dev', 'Intermediate Dev', and 'Expert Dev'.

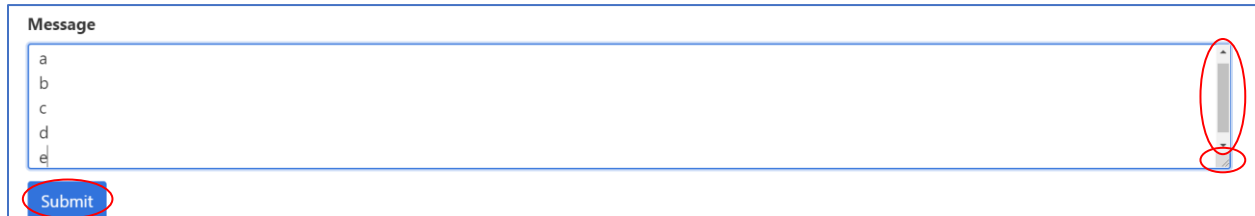
Label gender berupa radio button dan terdapat check box yang berfungsi untuk menyimpan detail form



A section labeled 'Gender' containing two radio buttons: 'Male' and 'Female'. The 'Female' radio button is selected. Below the radio buttons is a checkbox labeled 'Save Details' which is checked.

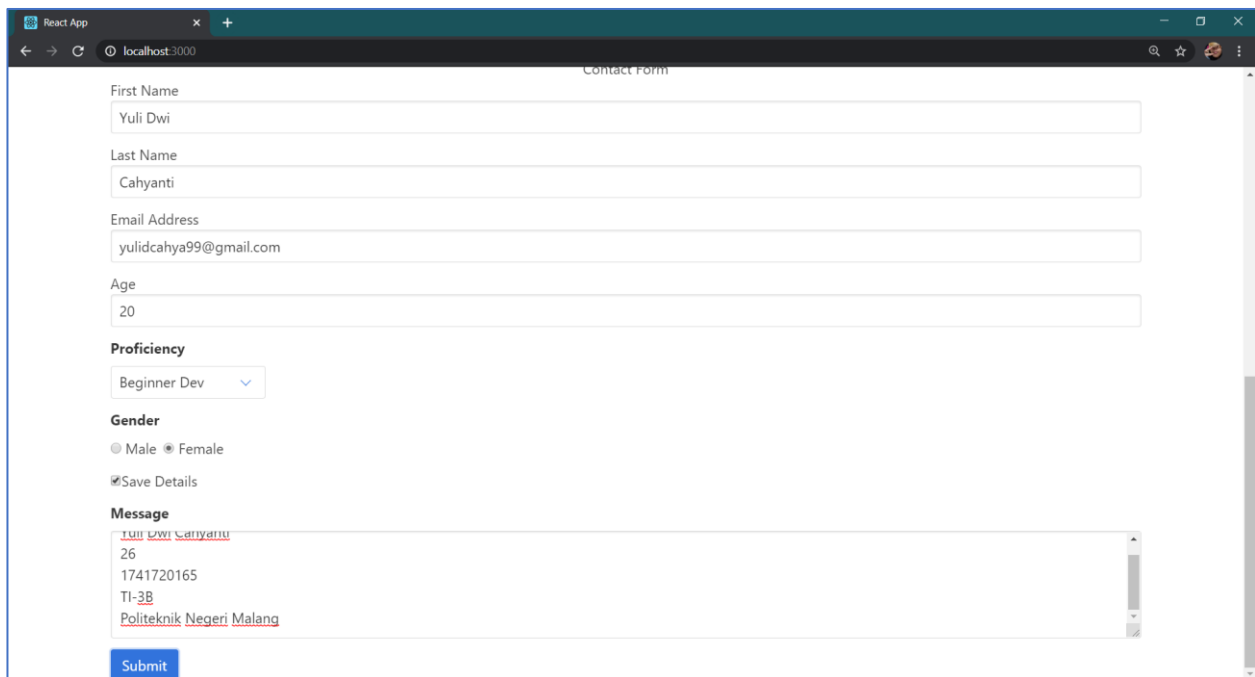
Label Message berupa inputan text area yang dapat diperbesar/ diperkecil area inputannya, dan juga memiliki drag cursor jika inputan membutuhkan space lebih banyak dari pada text area.

Terdapat juga button Submit yang berguna untuk mengirim data jika form sudah selesai diberi inputan. Namun dalam praktikum ini submit belum berfungsi sepenuhnya.



The image shows a web form with a label "Message" above a text area. The text area contains the letters "a", "b", "c", "d", and "e" on separate lines. A vertical scrollbar is visible on the right side of the text area, and a red circle highlights it. Below the text area is a blue button labeled "Submit", which is also circled in red.

Contoh Form berisi inputan yang baik dan benar



The image shows a web browser window displaying a "Contact Form". The form includes several input fields: "First Name" (Yuli Dwi), "Last Name" (Cahyanti), "Email Address" (yulidcahya99@gmail.com), and "Age" (20). There is a "Proficiency" dropdown menu set to "Beginner Dev". Under the "Gender" section, "Female" is selected. A "Save Details" checkbox is checked. The "Message" text area contains the following text: "Yuli Dwi Cahyanti", "26", "1741720165", "TI-3B", and "Politeknik Negeri Malang". A blue "Submit" button is at the bottom left of the form.