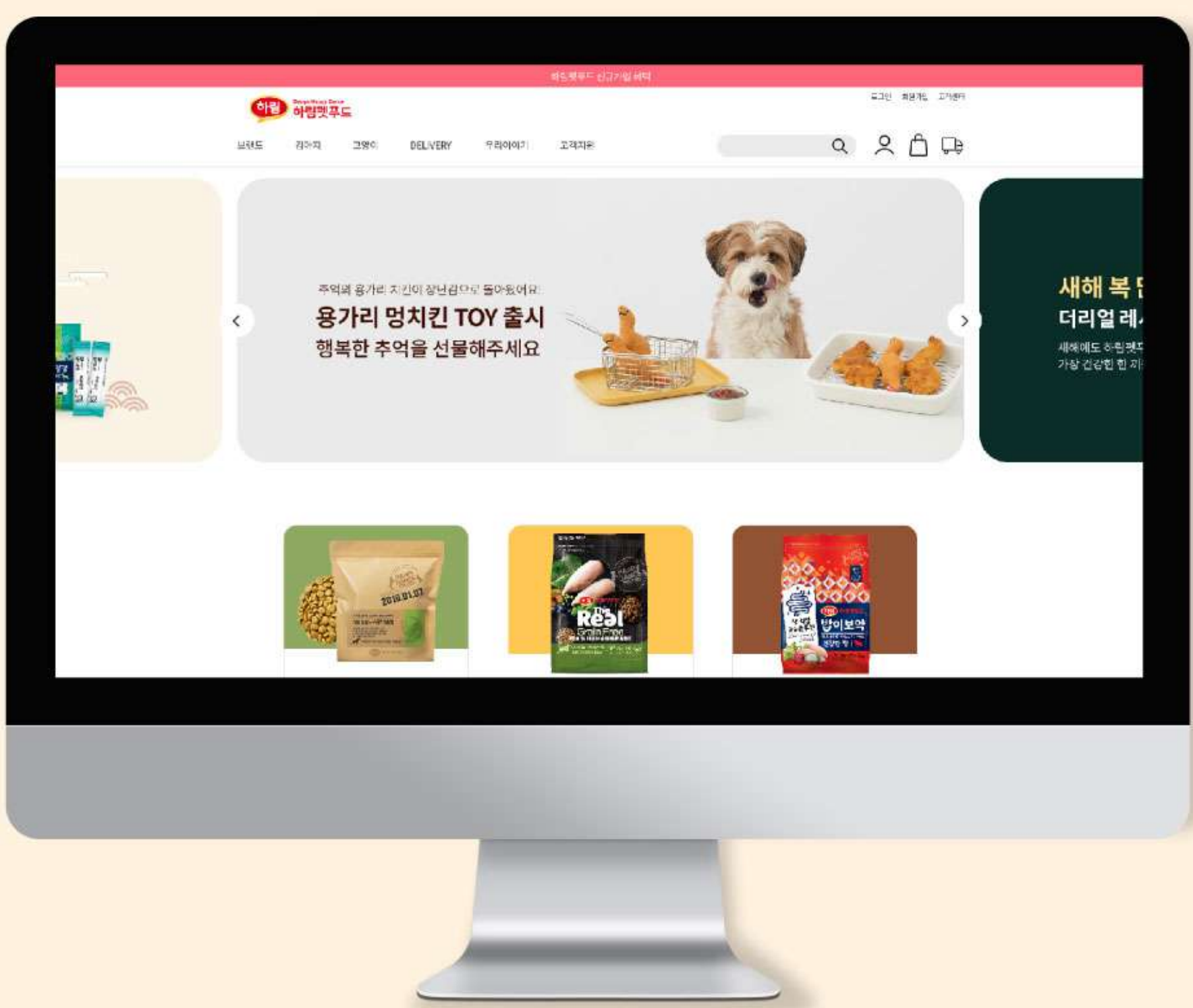


하림펫푸드



PROJECT CONTENT

참여	기획, 디자인, 코딩
카테고리	식품 / 유통
사용툴	Ps, Figma



KIMHYERI

STYLE GUIDE

TYPOGRAPHIC

	ABCDEFHIJ	Bold
	가나다라마바사	Bold
	가나다라마바사	SemiBold
	가나다라마바사	Medium
	가나다라마바사	Regular
	가나다라마바사	Light

COLOR

#ff6678	#fff8ee	#333333

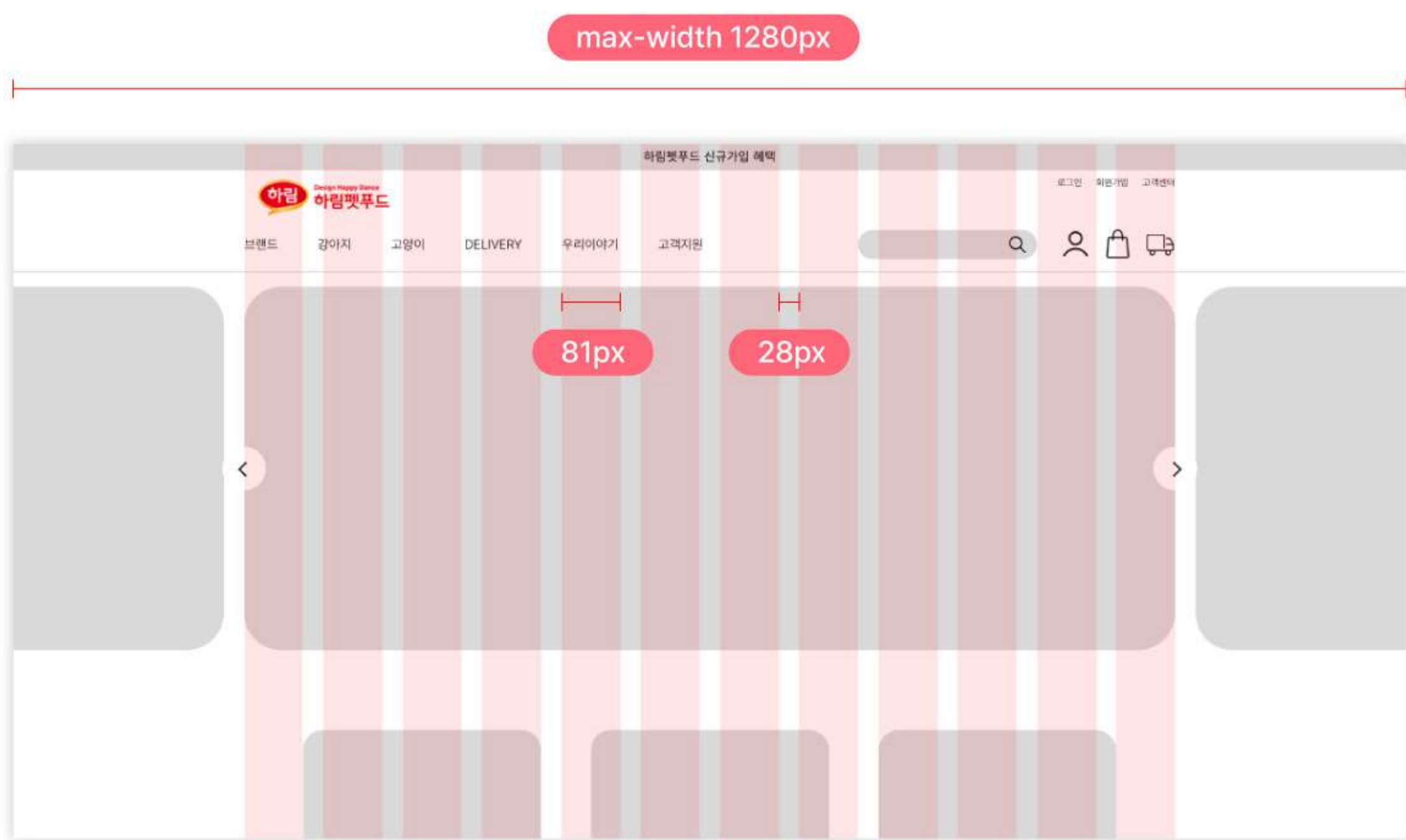
ICON



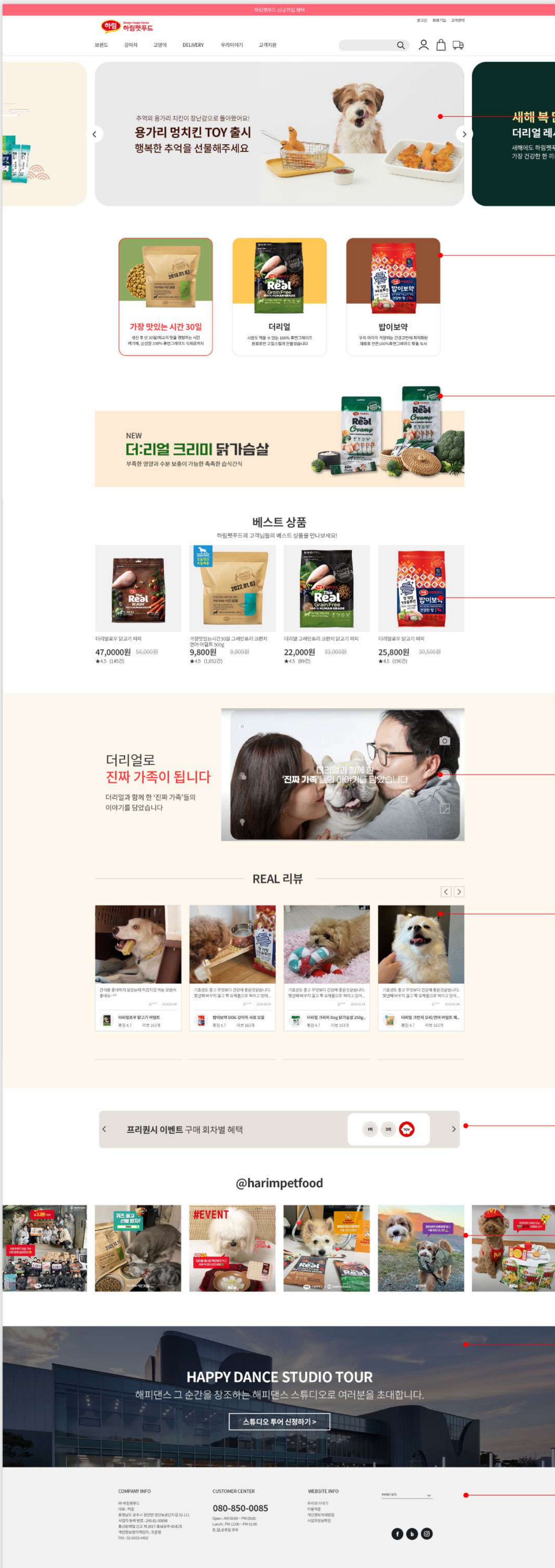
BUTTON

스튜디오 투어 신청하기 >

Grid System & Wireframe



DESIGN RESULT



메인 배너
가운데 메인배너 외에 양쪽에 배너를 노출해 확장된 느낌을 주도했었습니다.

브랜드 배너
대표 브랜드를 한눈에 알아 볼 수 있도록 상단에 배치하였습니다. 브랜드와 제품이 연관 될 수 있도록 이미지화 시킨 배너로 변경, 클릭시 브랜드 설명 페이지로 넘어갑니다. 마우스 호버시 테두리가 생겨서 현재 선택중인 배너가 표시되도록 적용하였습니다.

제품 배너
자질한 이벤트 상품을 노출 될수 있는 배너 슬라이드 배너로 제작 제품이미지가 백그라운드 레이아웃을 넘어가게 포인트

베스트 상품
제일 잘나는 상품을 메인에 노출 슬라이드로 구성 되어있습니다

유튜브
자체 유튜브 채널에 올라오는 메인 콘텐츠 노출이 됩니다

리뷰
베스트 리뷰들만 모아서 볼 수 있습니다 밑에서 위로 떠오르는 방식으로 제작 되었습니다 왼쪽 상단 버튼 사용가능하고 마우스로 슬라이드 가능

공지성 배너
프라이빗 적임, 회원가입시 포인트주는 공지성 배너가 노출이 됩니다. 슬라이드로 구성되었습니다.

인스타그램
인스타 아이디를 메인으로 노출시키고 자체 인스타그램에 올라오는 게시물에 노출되고 페이지는 슬라이드로 구성되어있습니다.

스튜디오 배너
AOS효과를 주어 스크롤을 내리면 밑에서 위로 떠오르는 방식으로 제작 되었습니다 스튜디오 투어 신청하기 클릭시 신청 페이지로 넘어갑니다.

푸터
푸터에는 고객센터와 SNS 또는 사용자에게 필요한 회사정보들을 배치하였습니다.