



STUDY CASE

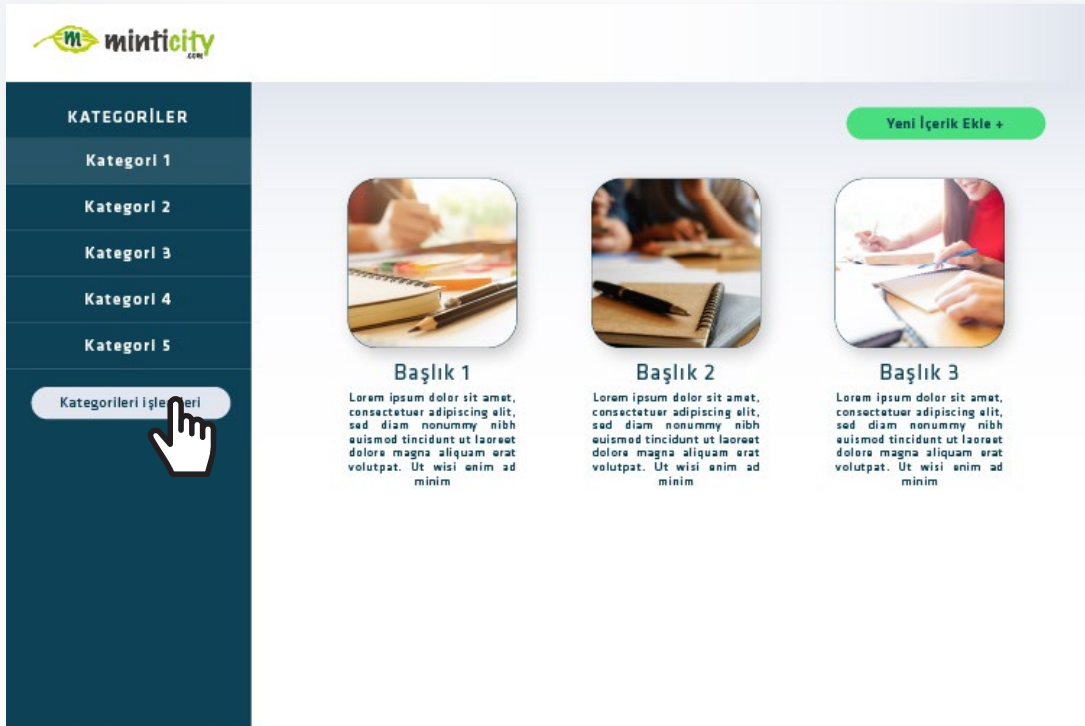
Merhaba,

Sana gönderdiğimiz pdf içinde bulunan resimleri örnek olarak alarak, bir websitesi yapmanı isteyeceğiz.

Bu proje için bilgisayarında **php** ve **composer**'ın kurulu olması gerekli. Proje için kullanacağını düşünüyorsan bilgisayarında **Node.js**'nin yüklü olması gerekli. Yüklü değilse **buradaki linkten** yüklemesini yapabilirsin.

Örnek resimlerde gördüğün üzere bir blog sistemini **Laravel Framework** ile yapmanı bekliyoruz. Anasayfaya girdiğinde blog yazılarının listesi görüntülenmeli (Görsel, başlık ve yazının kısa bir kısmı olarak). Yeni bir blog yazısı ekleme kısmında kategori seçme, blog resmi ve blog yazının ekleneceği alanların bulunması gerekli. Yeni bir kategori ekleme sayfasında kategori isminin eklenebileceği bir alan olmalı. Projede Laravel'in desteklediği veritabanlarından herhangi birini kullanabilirsin.

Kategori silme, blog yazısı silme, kategori silindiğinde eğer blog yazılarında ekli ise o alanlardan kaldırılması gibi isteğe bağlı özellikler ekleyebilirsin. Projenin frontend kısmını VueJS/ReactJS ile yapabilirsin. Bu durum sana artı puan olarak yansıyacaktır :)



Örnek kategori ekleme 1



#2B4255
Dış background



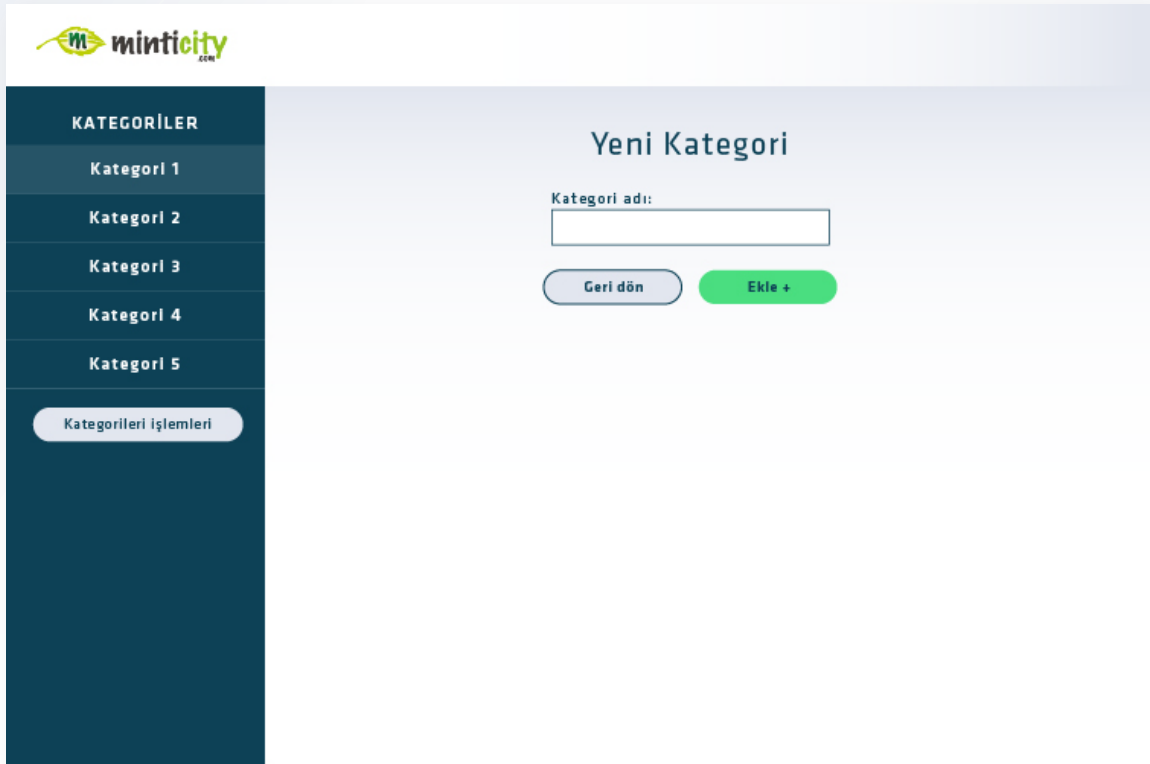
#E3E7F1
Buton rengi



#FFFFFF 85%, #E3E7F1 100%
İç background ve header gradient



Örnek kategori ekleme 2



Örnek kategori ekleme 3



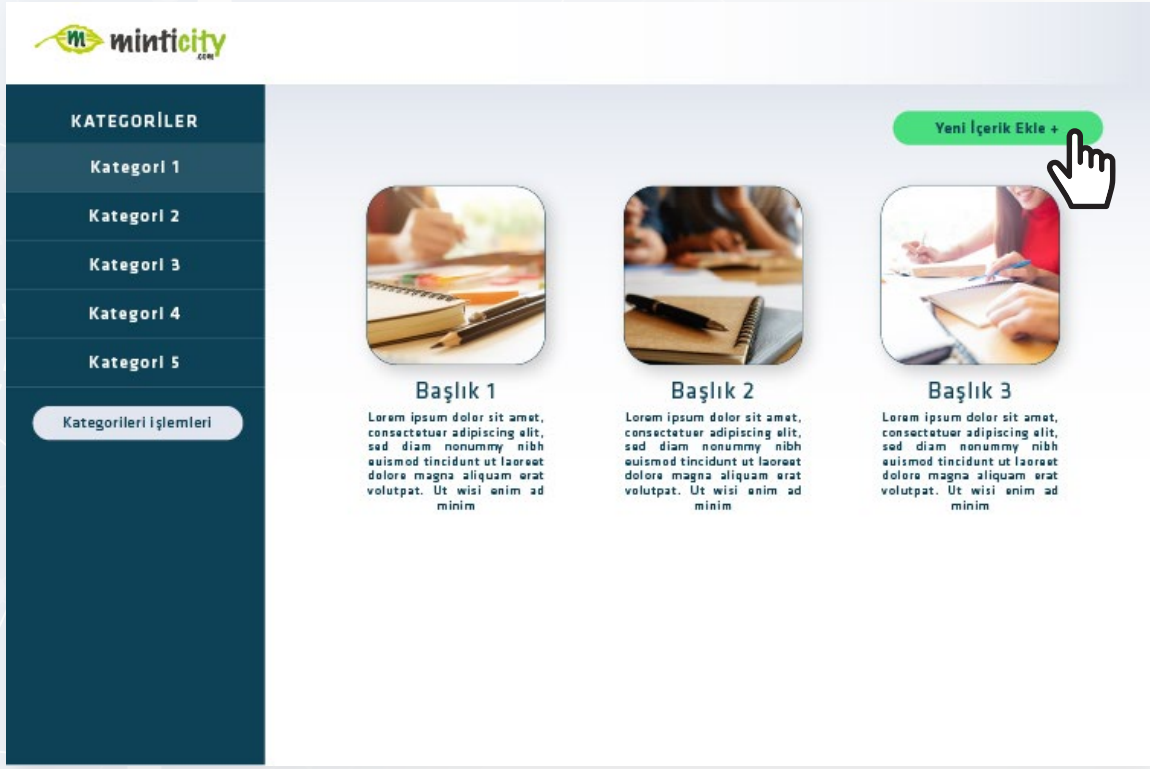
#2B4255
Dış background



#E3E7F1
Buton rengi



#FFFFFF 85%, #E3E7F1 100%
İç background ve header gradient



Örnek içerik ekleme 1



Örnek içerik ekleme 2

