

カレーデリバリーサイト作成

2019年10月入社 Cチーム
橋本 東 平岡 安井



目次

1. サイト概要
2. システム実演
3. 個人の成果報告
4. 改善点
5. まとめ
6. 質疑応答

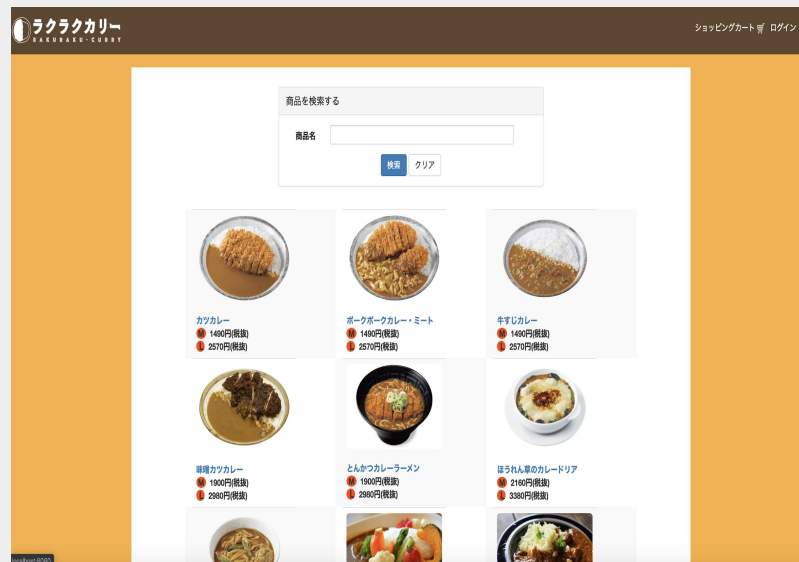


1. サイト概要

基本機能の実装に重点を置いたサイト



仕様書通りに忠実に機能実装を行う



2.システム実演



3.個人の成果報告

橋本慎也:総リーダー

- ・ 担当した基本機能
 - ログイン・ログアウト機能
 - 商品の一覧表示・検索機能
- ・ 担当した追加機能
 - オートコンプリート(サジェスト機能)
 - ページング機能
 - ログイン認証フィルター
 - リファラー情報(ログイン後の画面遷移)



橋本慎也:総リーダー

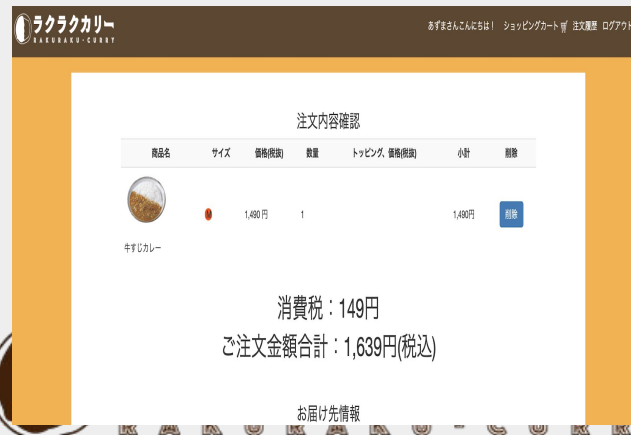
・ ログイン認証フィルター

◆ 頑張った点

- ログイン成功後の画面遷移
- ログイン前のカート情報をログイン後のカートに追加

◆ 苦労した点

- ログイン遷移前のURLの取得、条件分岐
- エラー起きた際の原因究明と解消



橋本慎也:総リーダー

- ・工夫した点
 - チームの方向性の統括
 - チームの雰囲気作り
- ・苦労した点
 - チーム全体の進捗の把握
 - 担当外の技術サポート



東 俊輔:デリースクラムリーダー

・担当した基本機能

- 注文する機能の実装
- 注文確認画面の表示

・担当した追加機能

- 注文完了画面のデザイン
- クレジット決済機能
- 郵便番号からの住所検索

注文内容確認

商品名	サイズ	価格(税別)	数量	トッピング、価格(税別)	小計	削除
 牛すじカレー		1,490 円	1		1,490円	削除

消費税：149円
ご注文金額合計：1,639円(税込)

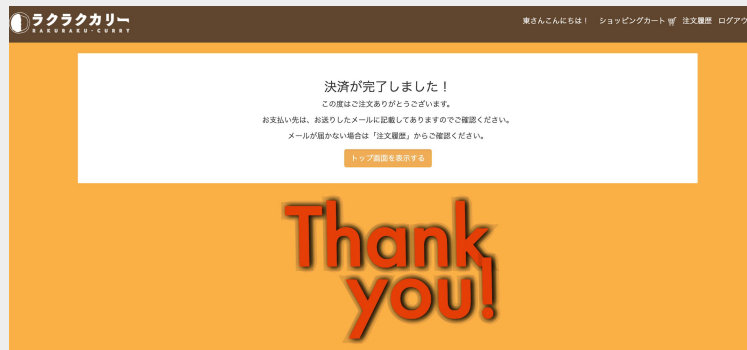
お届け先情報

お名前

メールアドレス

郵便番号 [住所検索](#)

住所



東 俊輔: デイリースクラムリーダー

・工夫した点

- 朝の伝達事項や困っていることをこまめにチームで共有。
- 注文確認画面で商品削除ができるよう削除ボタンを実装。
- HTMLとCSSを活用して注文完了画面で遊び心を入れた。

・苦労した点

- 入力フォームで受け取ったリクエストパラメータをデータベースに挿入すること。
- クレジットカード情報のエラーチェックの際の条件分岐
- 自分の担当した機能がなかなか実装が進まず予定より、進捗が遅れてしまったこと。



平岡 優里:技術リーダー

・担当した基本機能

- ショッピングカートの中身を表示させる
- ショッピングカートに追加と削除
- 500ページ作成

・担当した追加機能

- 購入履歴の表示の実装(再度購入ボタン実装)
- 500ページから商品詳細画面へ自動遷移



平岡 優里:技術リーダー

- ・工夫した点
 - ユーザへの配慮として500ページの自動遷移する
 - 注文履歴で再度購入できるように実装した
- ・苦労した点
 - 担当以外の機能のサポート
 - 時間に間に合わせること
- ・今後の課題
 - 注文履歴の検索機能(日付、商品名)

注文履歴			
商品名	商品金額	注文日	
 ボークボークカレー・ミート	1,490 円	2019-12-02	再度購入
 カツカレー	1,490 円	2019-12-02	再度購入
 カツカレー	1,490 円	2019-12-02	再度購入
 カツカレー	1,490 円	2019-12-02	再度購入



安井 裕一:成果物リーダー

【担当した基本機能】

- (1) ユーザー登録機能
- (2) 商品詳細表示機能

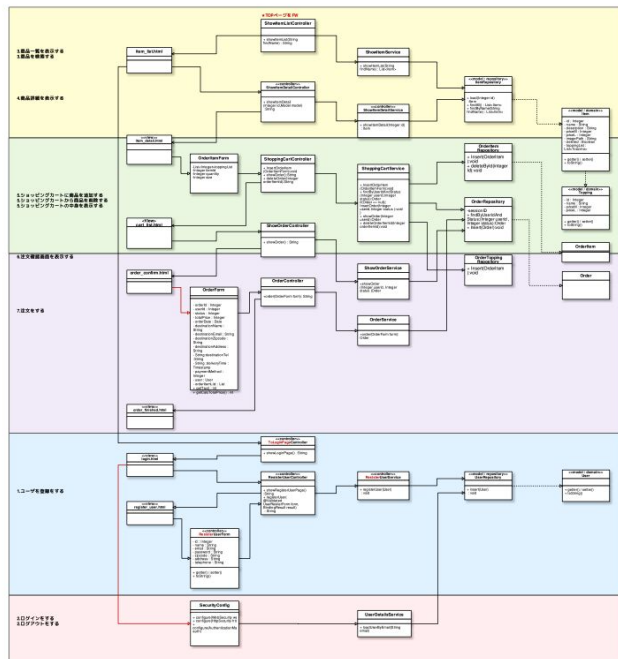
【担当した追加機能】

- (1) 郵便番号での住所自動取得
- (2) 金額のリアルタイム自動計算
- (3) faviconや全体のデザインの改修



安井 裕一:成果物リーダー

UML図_統合させる版-全体クラス図(ユースケース別)




【成果物リーダーとして工夫した点:その1】

全体の工程を把握するために

ECサイト全体のクラス図を作成

安井 裕一:成果物リーダー

 Yuichi Yasui 18:09

【進め方について】

東くん

- ・HTMLを手伝ってほしい

平岡さん

- ・HTMLを手伝ってほしい

→明日の午前で作業を渡すか決める

はっしー

- ・ログイン機能(): 11/27 11:00
- ・並び順を変える: 11/27 14:00まで
- ・ショッピングカートのcart_list.html: 11/27 09:00
- ・ショッピングカートのOrderRepositoryの修正: 11/27 09:00

東くん

- ・6.HTMLだけ: 11/27 10:00
- ・7.書いたソースをプロジェクトに写す、HTML: 11/27 13:30

安井

- ・商品詳細のロジック: 11/27 12:00

平岡

- ・ショッピングカートの表示

追加: 11/27 12:00

削除: 11/27 12:00

HTML: はっしーがやる

履歴: 11/28 18:00

【成果物リーダーとして工夫した点: その2】

完成までの残りタスクに期限を

つけてSlackで共有、

タスクの分配、進捗の煽り



安井 裕一:成果物リーダー

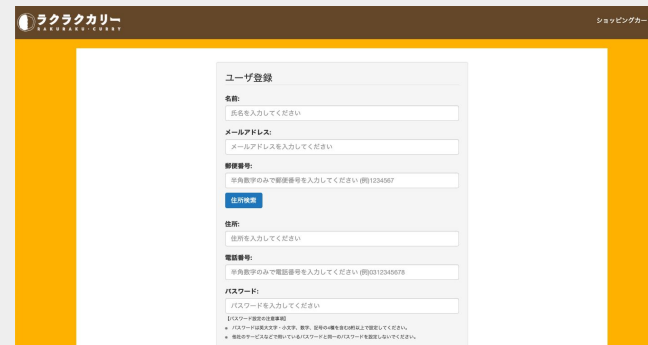
(1) ユーザー登録機能

工夫した点

- 郵便番号から住所の自動入力 (ボタンでのイベントの管理)
- セキュリティの確保 (パスワードの設定条件の強化)

苦勞した点

- パスワードの正規表現
- ユーザビリティとセキュリティのバランス



The screenshot shows the 'ユーザー登録' (User Registration) page of the Rakuraku Curry website. The form includes fields for '名前' (Name), 'メールアドレス' (Email Address), '郵便番号' (Postal Code), '住所' (Address), '電話番号' (Phone Number), and 'パスワード' (Password). A blue button labeled '住所検索' (Address Search) is located below the postal code field. The page has a dark blue header with the 'ラクラクカレー' logo and a 'ショッピングカート' (Shopping Cart) link. The footer contains the company name 'RAKURAKU-CURRY' and a copyright notice.

安井 裕一:成果物リーダー

(2) 商品詳細表示機能

工夫した点

- 選りながら価格がすぐわかるように自動計算機能を実装
- カートへのパラメータの受け渡しの導線づくり

苦勞した点

- jQueryでの文字列の処理 (リアルタイム計算、カンマ付与・除去)



安井 裕一:成果物リーダー

(3)faviconや全体のデザインの改修

工夫した点

- カレー屋さんらしいテイストのカラーで彩色
- カレーをポップにイラスト化した favicon、ロゴを作成
- ショッピングカートにアイコンをつけアイキャッチを向上
- ヘッダーフッターをつけ、締まりのあるサイトへ



安井 裕一:成果物リーダー

今後の課題(やりたかったこと含む)

- プロジェクト全体の作業見積もりの精度を上げる
- 登録時のメールでの本人確認機能の実装 (なりすまし防止)
- 商品ページにレビューや点数などの機能をつけてよりユーザーが商品を選びやすくする
- BootstrapやJavaScriptを活用して、見て触って楽しい Viewを実現する



4.改善点

4.改善点

- ・チームでの開発負担の分配がうまくいっていなかった。

- ボトルネックになる部分を理解する

- 作業の細分化することで、個々の作業の足並みを揃える。

- ・進捗報告の共有不足

- お互いの開発の進捗状況が把握できなかったため、サポートが遅れる

5.まとめ

初めてのチーム開発でスケジュール通りに開発が進まないこともありましたが、サポートし合いながらサイトを作成することができました。

納期までに完成できたのは、伊賀さんをはじめ多くの方々の手厚い指導やサポートしていただいたおかげです。

ありがとうございました！



6.質疑応答

ご清聴ありがとうございました

