

11/02 회의록 + 카카오 오븐 작성예시

아이디 : winjun91@gmail.com

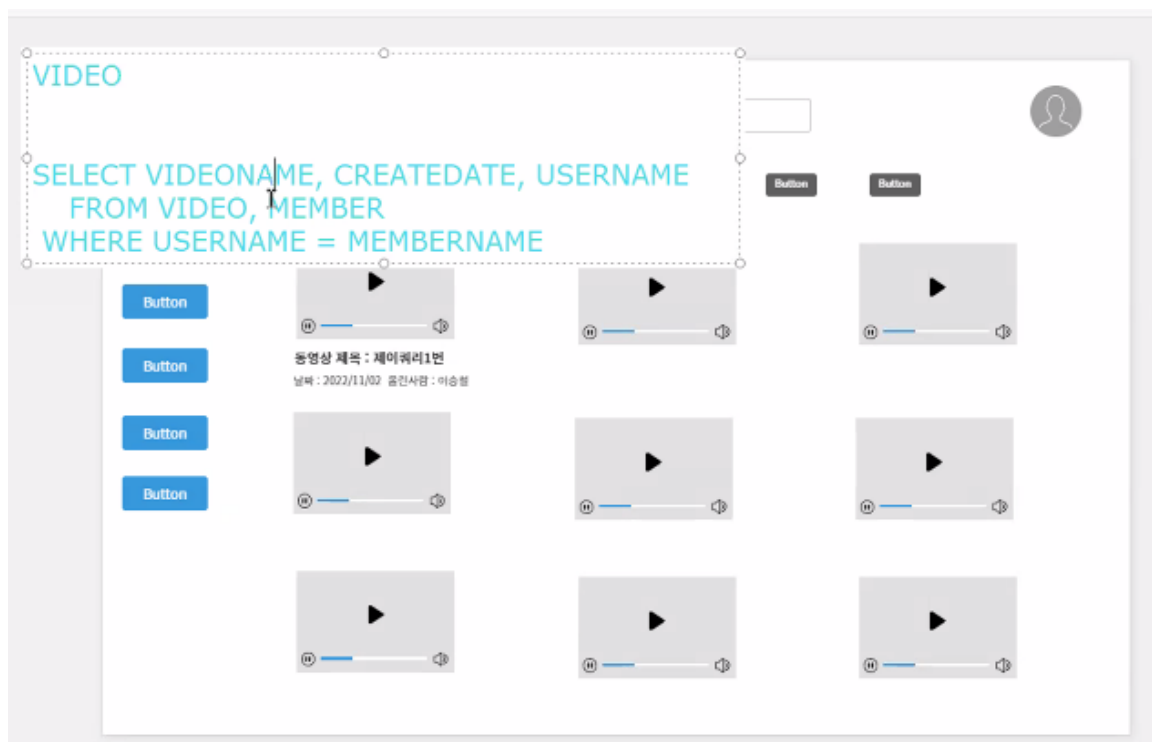
비밀번호 : qwe123!@#

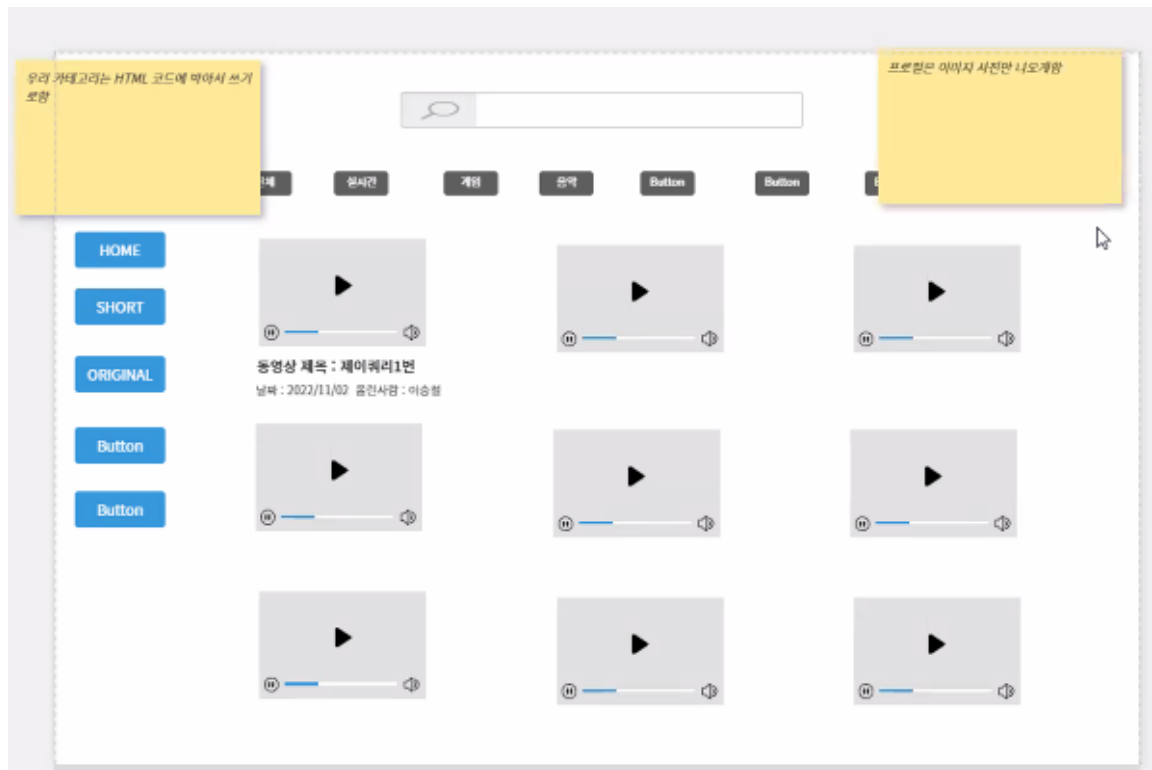
▼ 카카오 오븐 작성예시

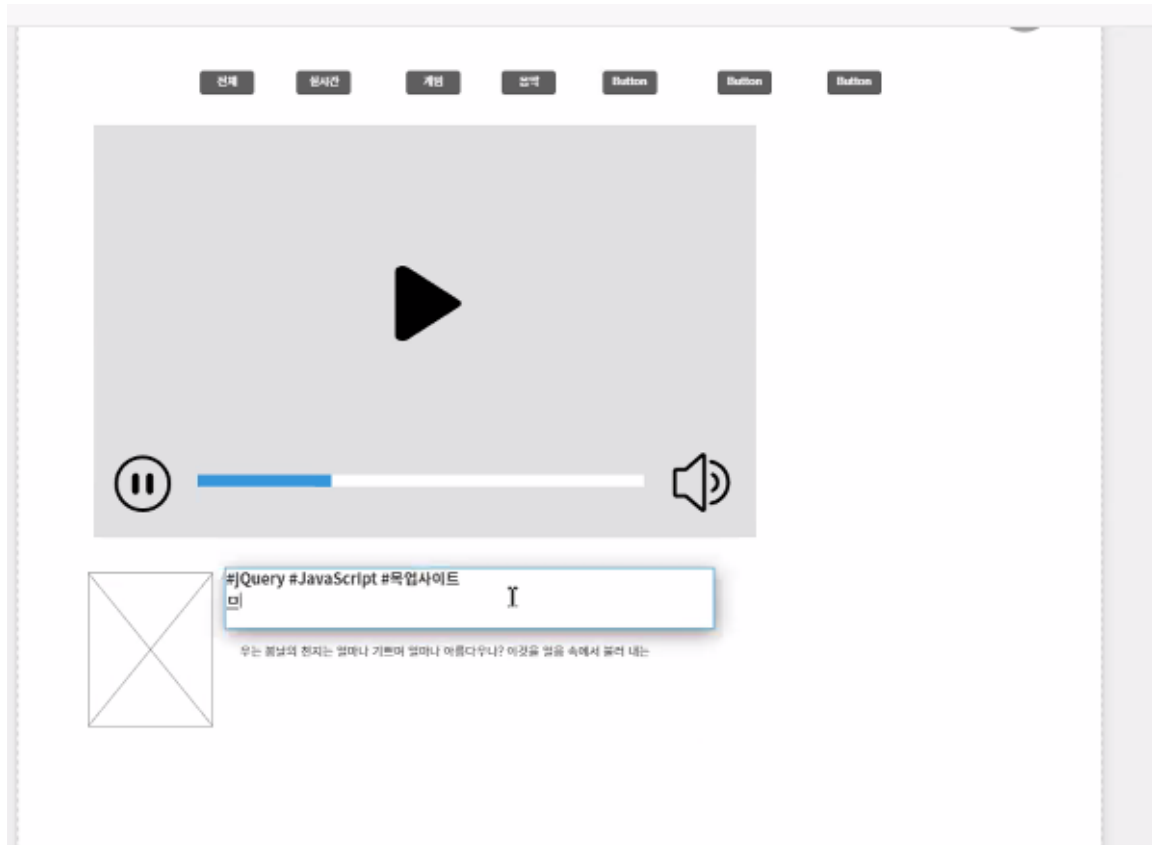
페이지 구성은 대충 짜기

대신 그 아래 정보는 세세하게 적기

가상의 sql문 작성







못들었다..이게뭐지? ⇒ 아마도 세세하게 적으라는 내용 같음

이렇게 화면 구성을 하면 Member테이블이 정해짐

⇒ 테이블이 정해지면 가상의 insert sql구문 작성도 가능

회원가입

아이디 : user01

비밀번호 : pass01

전화번호 : 010-1234-5678

대학교 : KH대학교

주민번호 : 111111-222222

이메일 : Email@email.com

주소 : 중구 KH정보교육원

회원가입 취소

Member

- MEMBERID
- MEMBERPWD
- PHONE
- UNIVER
- PNO
- EMAIL
- ADDRESS

⇒ 실패 시 or alert창 등 기능구현도 생각해보기

회원가입 실패 시

원래고점되고하게해서 어프고노자프고

실시간

회원

회원가입

아이디 : user

비밀번호 : pass0

전화번호 : 010-1234-5678

대학교 : KH대학교

주민번호 : 111111-222222

이메일 : Email@email.com

주소 : 중구 KH정보교육원

경고

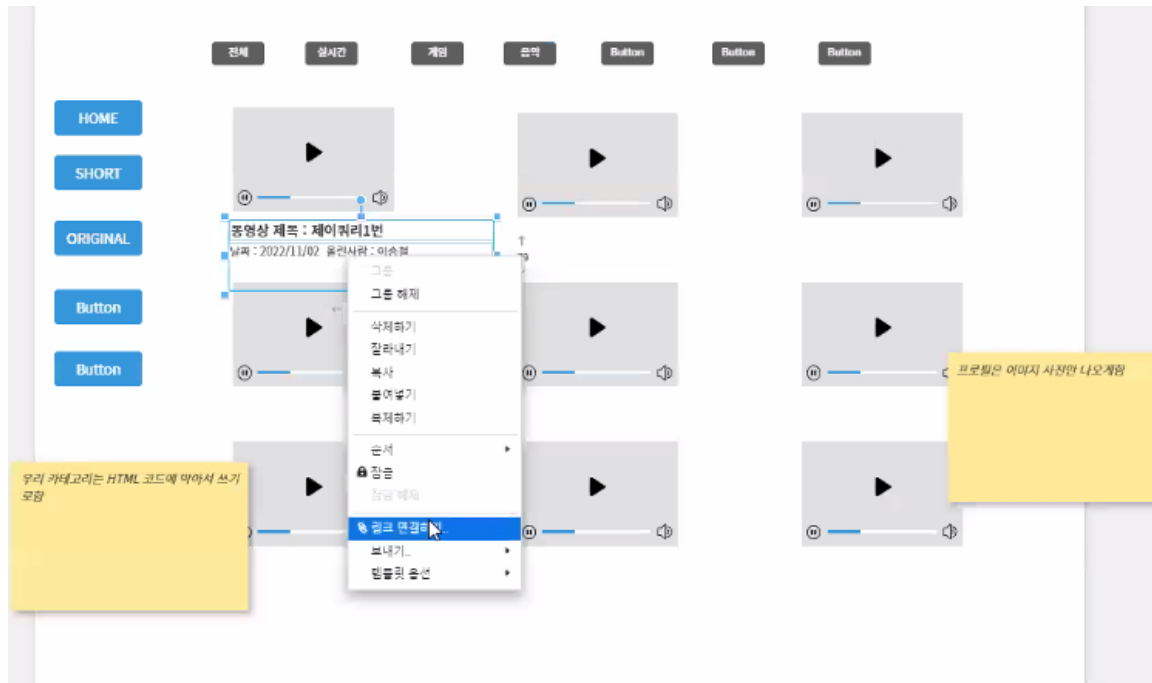
너는 정보를 형수받았게했따

CANCEL

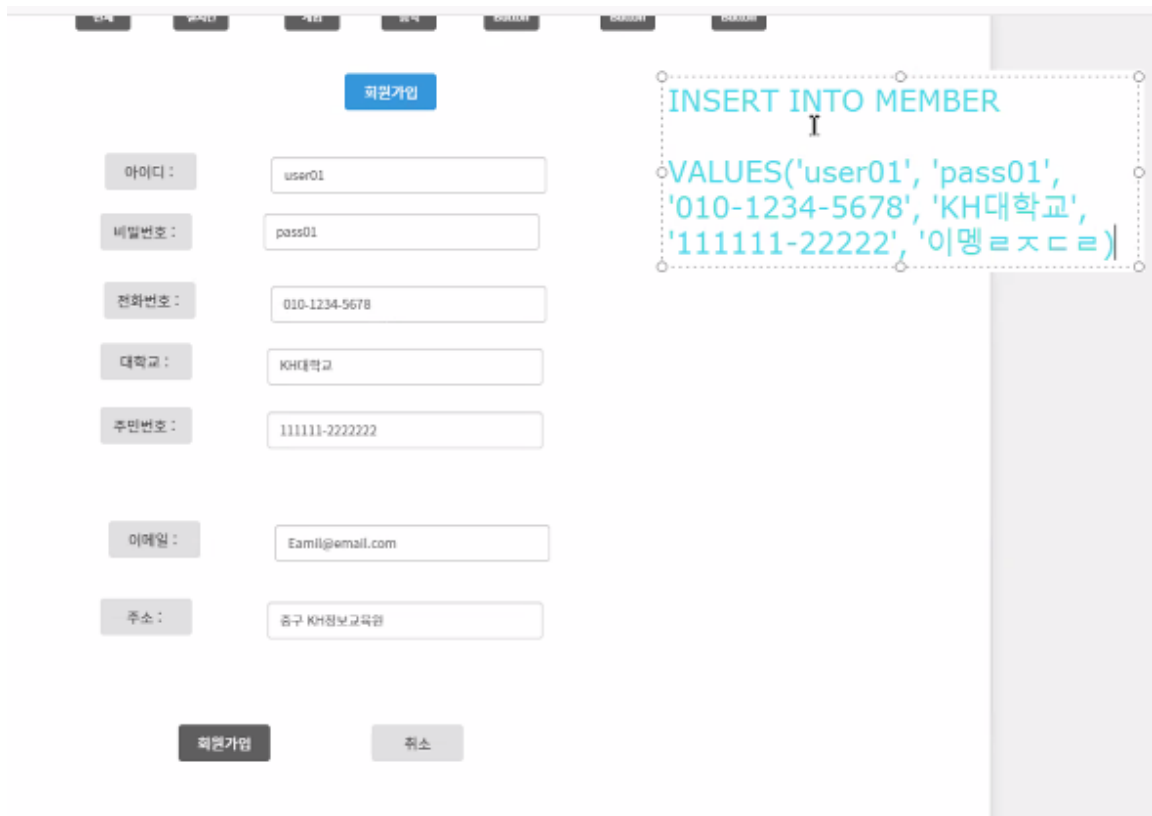
오를릭하여 메는 프시

OK

요소에 우클릭하면 링크연결하기 있음 ⇒ 연결하고 웹 테스트 누르면 실행됨

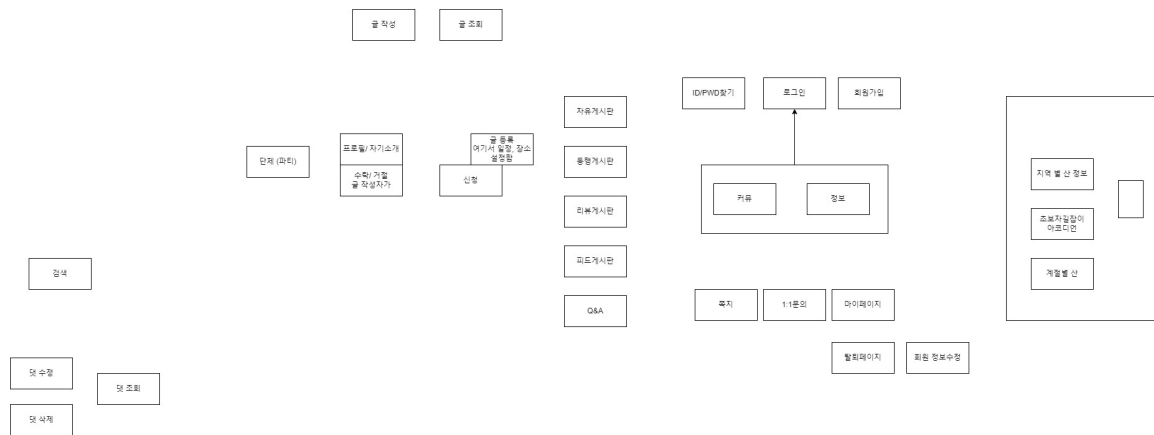


아래와 같이 sql구문 작성



5교시 회의 내용

- 화면 흐름도 작성(트립소다 참고)



▼ 세부내용

1. 커뮤니티 > 동행게시판 > 호스트가 참여 신청자를 수락할 수 있도록 기능 추가
 - 동행 신청 화면을 통해 자기소개(키워드)를 입력.
 - 호스트는 자기소개와 등급을 확인해 수락 또는 거절.\
 - 동행글 작성 시 [모집중/모집완료] , [지역] 선택 후 게시글 등록
 - 동행 게시판은 일반 게시판과 다르게 사진 바둑판 배열로 배치
 - 동행수락된 파티원 : 단체 대화방 X → 실시간 댓글 권한 O
 - 동행 한번 수락 시 거절로 수정 불가
2. 커뮤니티 > 피드게시판
 - 피드게시판 입장 시 크게 사진과 태그 정도만 노출(바둑형 배열)
 - 게시물 사진 클릭 시 게시물에 대한 상세페이지가 아닌 div가 나타나며 더 큰 사진, 태그, 댓글기능, 좋아요 기능 사용 가능
3. 커뮤니티 > 인증게시판
 - 인증게시판은 자동 등업을 통해 없앤다.
4. 산행정보
 - 숲나들e의 지도 기능 추가 의견
 - 글보다는 동영상 위주의 콘텐츠로 구성

- 산행정보도 커뮤니티와 마찬가지로 최소한의 카테고리로 게시판을 나눔
- 산행정보 메인화면에서는 카테고리 메뉴명과 카테고리 대표 게시물이 들어가 있고 왼쪽 리모컨 기능을 통해 원하는 카테고리 위치로 페이지를 조절해준다.
 - 카테고리 메뉴명을 누르면 해당 카테고리 글들을 볼 수 있는 리스트가 뜨고
 - 카테고리 대표 게시물을 누르면 해당 게시물의 상세 페이지로 들어간다.