

Tutorial

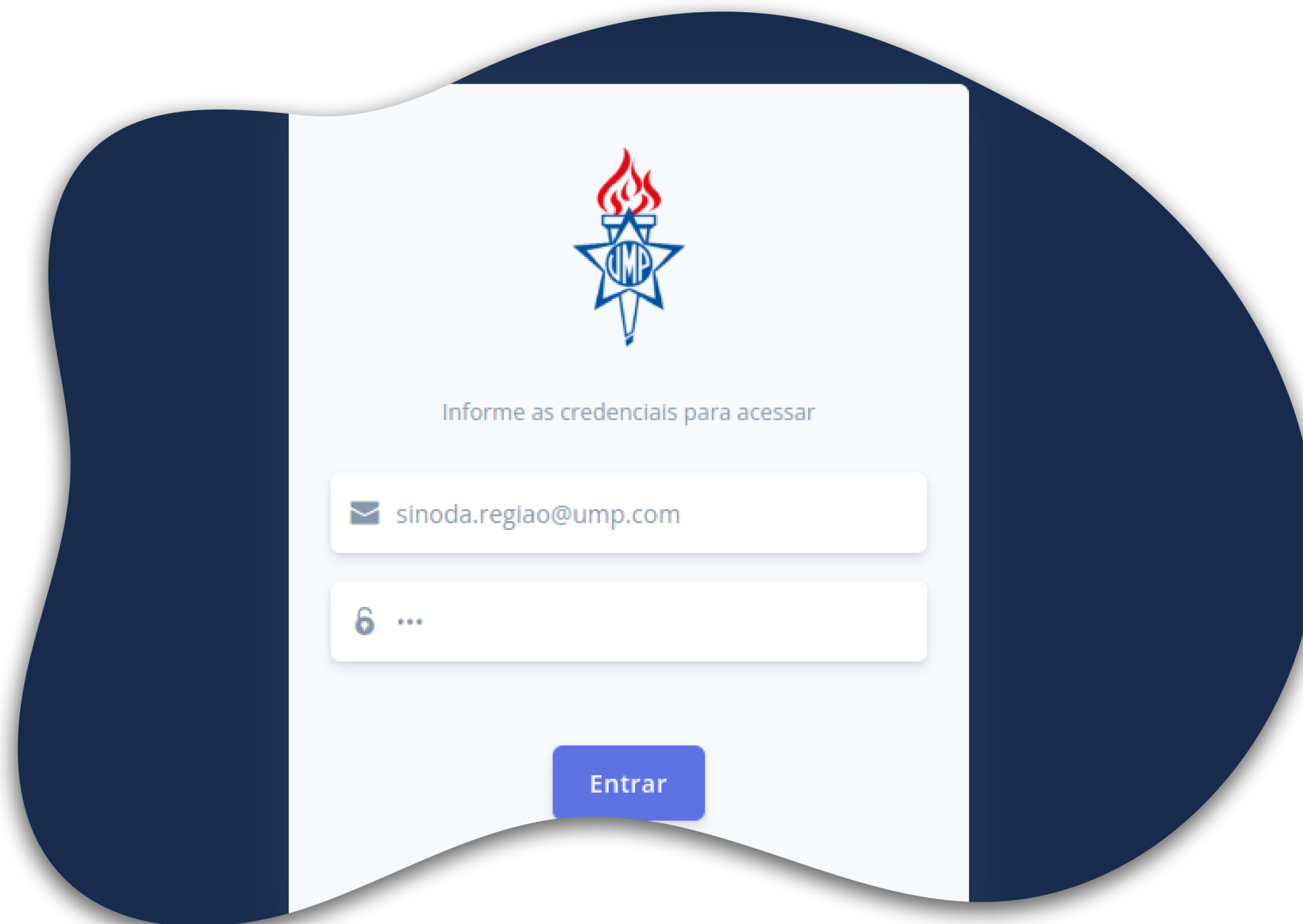
Criação dos usuário




1º Passo


De posse do seus dados de acesso, faça o login na plataforma


<https://ump.app.br/login>

The image shows a login interface for the UMP platform. It features a dark blue background with a light blue central area. At the top center is the UMP logo, which consists of a blue star with a red flame on top and the letters 'UMP' inside. Below the logo, the text 'Informe as credenciais para acessar' is displayed. There are two input fields: the first is for the email address, containing 'sinoda.regiao@ump.com', and the second is for the password, showing a masked '6' followed by three dots. A blue button labeled 'Entrar' is positioned at the bottom right of the central area.



Informe as credenciais para acessar

 sinoda.regiao@ump.com

 6 ...

Entrar



DASHBOARD

Federações

Lista de Federações

+ Nova Federação

AÇÃO	NOME
Ações ▾	Presbitério Missionários da Amazonia
Visualizar	Equatorial
Editar	
Ações ▾	Presbitério de Manaus
Ações ▾	Presbitério Amazonas
Ações ▾	Federação do Presbitério Amazonense de Mocidades
Ações ▾	Federação de Mocidades Setentrional
Ações ▾	Federação de Mocidades do Presbitério Sul do Amazonas
Ações ▾	Federação de Mocidades do Presbitério de Roraima

2º Passo

No menu lateral, clique em **Federações**.

Você verá a listagem vazia ou com as federações cadastradas.

Para cadastrar uma federação clique em **Nova Federação**

Para editar clique no botão **Ações** da federação que deseja alterar, depois clique em **Editar**

3º Passo

Preencha os dados. Se um Presbitério não tiver Federação organizada altere a situação para “Inativa”

Muita atenção na sigla, o “e-mail” do usuário depende dela. Por isso, tenha certeza que não irá se repetir

Federações

Formulário

Nome

Federação Teste

Sigla

FAMP

Situação

Ativa

Estado

Amazonas

E-mail do Usuário

famp.csmset@ump.com

Nome do Usuário

-

E-mail em uso por outra UMP

☐ Resetar Senha

 Cadastrar

 Voltar

Federações

Formulário

Nome

Presbitério Missionários

Sigla

PSAM

Situação

Inativa

Estado

Amazonas

E-mail do Usuário

psam.csmset@ump.com

Nome do Usuário

-

☒ Resetar Senha

Atualizar

Voltar

4º Passo

Informe para a Federação o e-mail gerado pelo sistema. A senha padrão é 123.

A Federação seguirá o mesmo passo a passo, mas acessando o menu **UMP Local**

Se a Federação esquecer a sua senha de acesso, acesse a tela de Federações, clique em Ações > Editar > marque a opção **Resetar Senha** > Clique em Atualizar. A senha voltará a ser 123