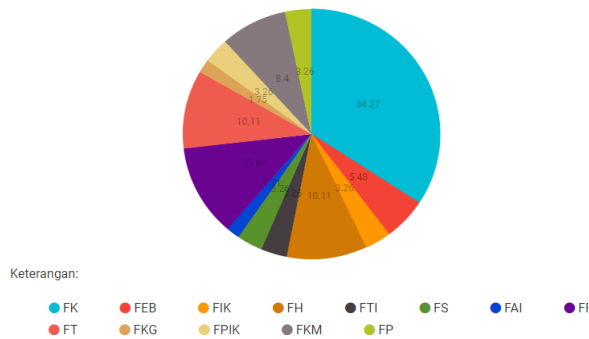
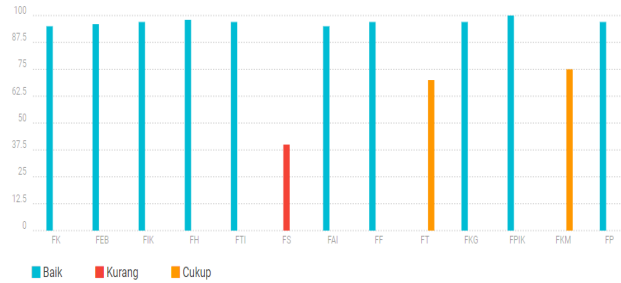


Generated Report of Financial App

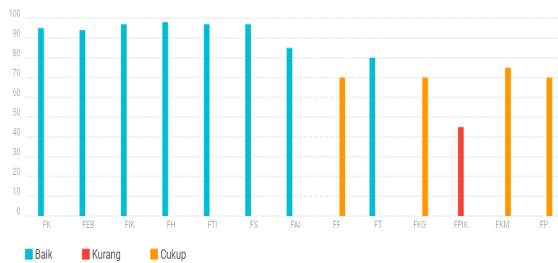
Pendapatan Universitas Tahun Akademik 2022-2023



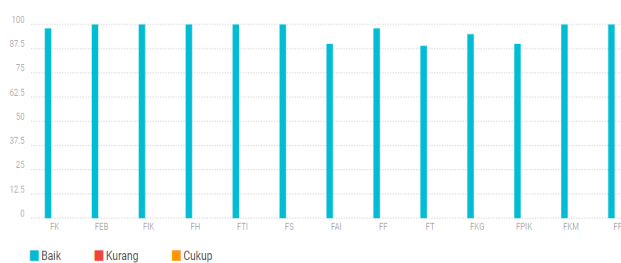
Pendapatan Universitas : BPP Tahun Akademik 2022-2023



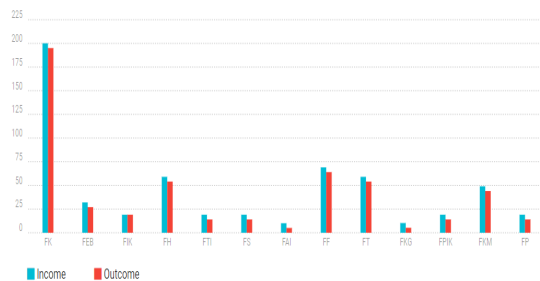
Pendapatan Universitas : PPI Tahun Akademik 2022-2023



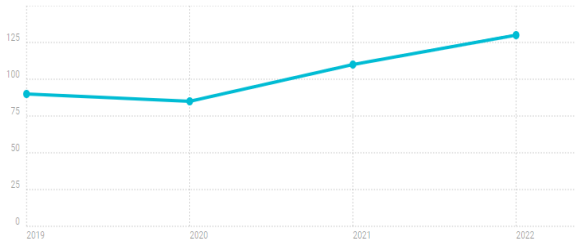
Pendapatan Universitas : SPP Tahun Akademik 2022-2023



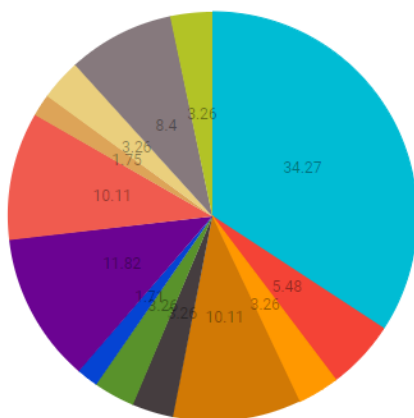
Persebaran Rasio Penggunaan Dana Universitas Muslim Indonesia



Surplus Penerimaan Yayasan 3 Tahun Terakhir



Detail Pendapatan Universitas Tahun Akademik 2022-2023

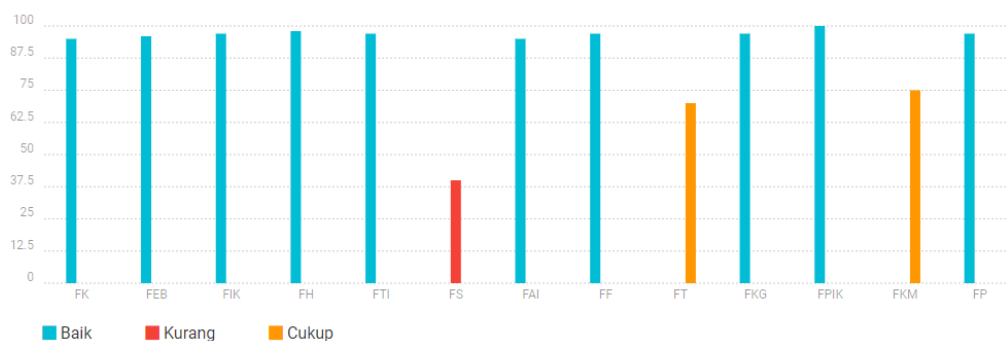


Keterangan:



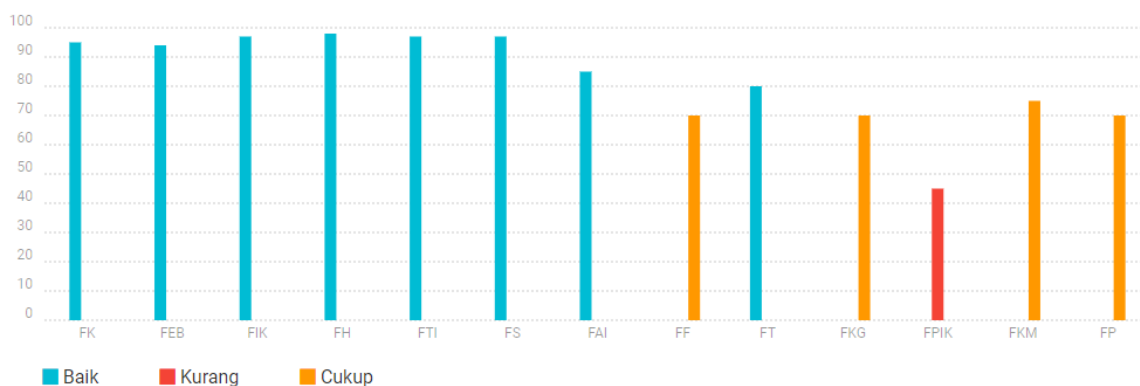
INCOME			
No	Tahun	Fakultas	Income
1	2022	Fakultas Agama Islam	Rp10.038.265.000
2	2022	Fakultas Ekonomi	Rp32.038.265.000
3	2022	Fakultas Teknik	Rp59.038.265.000
4	2022	Fakultas Hukum	Rp59.038.265.000
5	2022	Fakultas Sastra	Rp19.038.265.000
6	2022	Fakultas Perikanan & Ilmu Kelautan	Rp19.038.265.000
7	2022	Fakultas Pertanian	Rp19.038.265.000
8	2022	Fakultas Teknologi Industri	Rp19.038.265.000
9	2022	Fakultas Kedokteran	Rp200.038.265.000
10	2022	Fakultas Ilmu Komputer	Rp19.038.265.000
11	2022	Fakultas Kesehatan Masyarakat	Rp49.038.265.000
12	2022	Fakultas Farmasi	Rp69.038.265.000
13	2022	Fakultas Kedokteran Gigi	Rp10.231.265.000

Detail Pendapatan Universitas : BPP Tahun Akademik 2022-2023



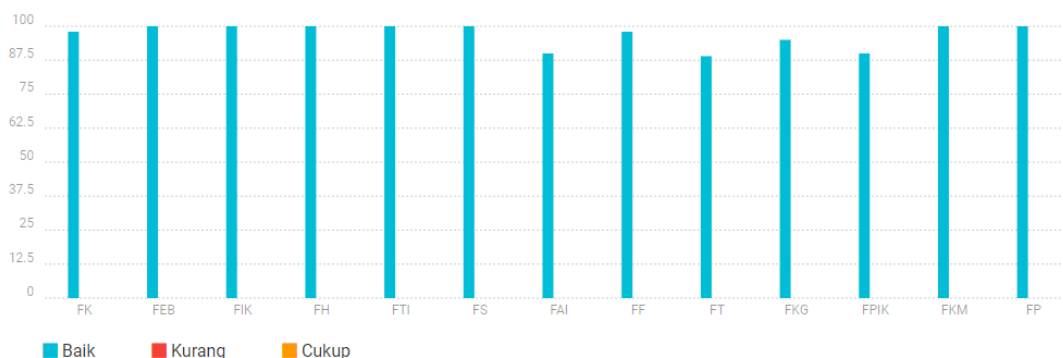
INCOME BPP FAKULTAS				
No	Tahun	Fakultas	Income BPP	Kategori
1	2022	Fakultas Agama Islam	95%	Baik
2	2022	Fakultas Ekonomi	96%	Baik
3	2022	Fakultas Teknik	70%	Cukup
4	2022	Fakultas Hukum	98%	Baik
5	2022	Fakultas Sastra	40%	Kurang
6	2022	Fakultas Perikanan & Ilmu Kelautan	100%	Baik
7	2022	Fakultas Pertanian	97%	Baik
8	2022	Fakultas Teknologi Industri	97%	Baik
9	2022	Fakultas Kedokteran	95%	Baik
10	2022	Fakultas Ilmu Komputer	97%	Baik
11	2022	Fakultas Kesehatan Masyarakat	75%	Cukup
12	2022	Fakultas Farmasi	97%	Baik
13	2022	Fakultas Kedokteran Gigi	97%	Baik

Detail Pendapatan Universitas : PPI Tahun Akademik 2022-2023



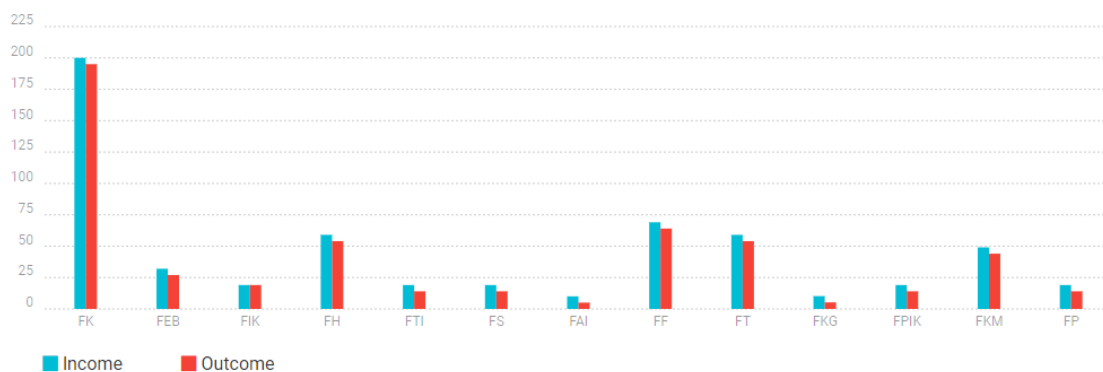
INCOME PPI FAKULTAS				
No	Tahun	Fakultas	Income PPI	Kategori
1	2022	Fakultas Agama Islam	85%	Baik
2	2022	Fakultas Ekonomi	94%	Baik
3	2022	Fakultas Teknik	80%	Baik
4	2022	Fakultas Hukum	98%	Baik
5	2022	Fakultas Sastra	97%	Baik
6	2022	Fakultas Perikanan & Ilmu Kelautan	45%	Kurang
7	2022	Fakultas Pertanian	70%	Cukup
8	2022	Fakultas Teknologi Industri	97%	Baik
9	2022	Fakultas Kedokteran	95%	Baik
10	2022	Fakultas Ilmu Komputer	97%	Baik
11	2022	Fakultas Kesehatan Masyarakat	75%	Cukup
12	2022	Fakultas Farmasi	70%	Cukup
13	2022	Fakultas Kedokteran Gigi	70%	Cukup

Detail Pendapatan Universitas : SPP Tahun Akademik 2022-2023



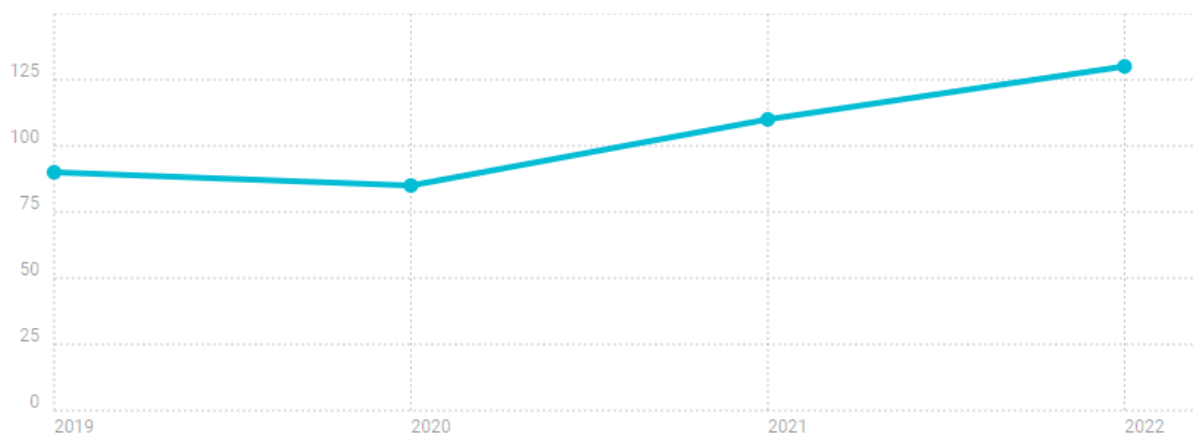
INCOME SPP FAKULTAS				
No	Tahun	Fakultas	Income SPP	Kategori
1	2022	Fakultas Agama Islam	90%	Baik
2	2022	Fakultas Ekonomi	100%	Baik
3	2022	Fakultas Teknik	89%	Baik
4	2022	Fakultas Hukum	100%	Baik
5	2022	Fakultas Sastra	100%	Baik
6	2022	Fakultas Perikanan & Ilmu Kelautan	90%	Baik
7	2022	Fakultas Pertanian	100%	Baik
8	2022	Fakultas Teknologi Industri	100%	Baik
9	2022	Fakultas Kedokteran	98%	Baik
10	2022	Fakultas Ilmu Komputer	100%	Baik
11	2022	Fakultas Kesehatan Masyarakat	100%	Baik
12	2022	Fakultas Farmasi	98%	Baik
13	2022	Fakultas Kedokteran Gigi	95%	Baik

Detail Persebaran Rasio Penggunaan Dana Universitas Muslim Indonesia



OUTCOME - RAAT				
No	Tahun	Fakultas	Income	Outcome
1	2022	Fakultas Agama Islam	Rp10.038.265.000	Rp5.038.265.000
2	2022	Fakultas Ekonomi	Rp32.038.265.000	Rp27.038.265.000
3	2022	Fakultas Teknik	Rp59.038.265.000	Rp54.038.265.000
4	2022	Fakultas Hukum	Rp59.038.265.000	Rp54.038.265.000
5	2022	Fakultas Sastra	Rp19.038.265.000	Rp14.038.265.000
6	2022	Fakultas Perikanan & Ilmu Kelautan	Rp19.038.265.000	Rp14.038.265.000
7	2022	Fakultas Pertanian	Rp19.038.265.000	Rp14.038.265.000
8	2022	Fakultas Teknologi Industri	Rp19.038.265.000	Rp14.038.265.000
9	2022	Fakultas Kedokteran	Rp200.038.265.000	Rp195.038.265.000
10	2022	Fakultas Ilmu Komputer	Rp19.038.265.000	Rp14.038.265.000
11	2022	Fakultas Kesehatan Masyarakat	Rp49.038.265.000	Rp44.038.265.000
12	2022	Fakultas Farmasi	Rp69.038.265.000	Rp64.038.265.000
13	2022	Fakultas Kedokteran Gigi	Rp10.231.265.000	Rp5.231.265.000

Detail Perkiraan Surplus Penerimaan Universitas Muslim Indonesia



INCOME			
No	Tahun	Surplus	Status
1	2019	90.000.000.000.000	-
2	2020	85.000.000.000.000	-
3	2021	110.000.000.000.000	-
4	2022	130.000.000.000.000	-