


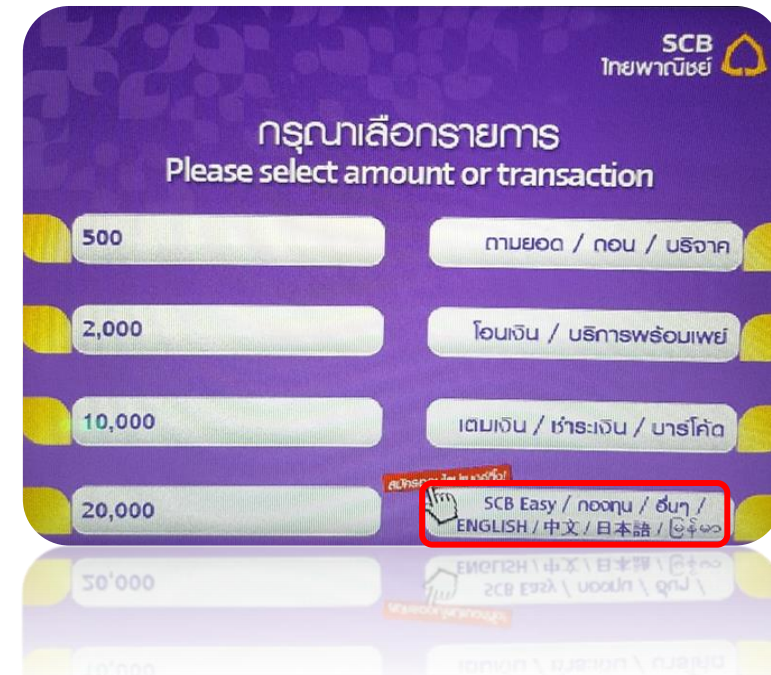
# ขั้นตอนการสมัครยินยอมให้หักบัญชีเงินฝาก ช่องทาง ตู้ ATM ธนาคารไทยพาณิชย์



1. ใส่รหัสบัตร

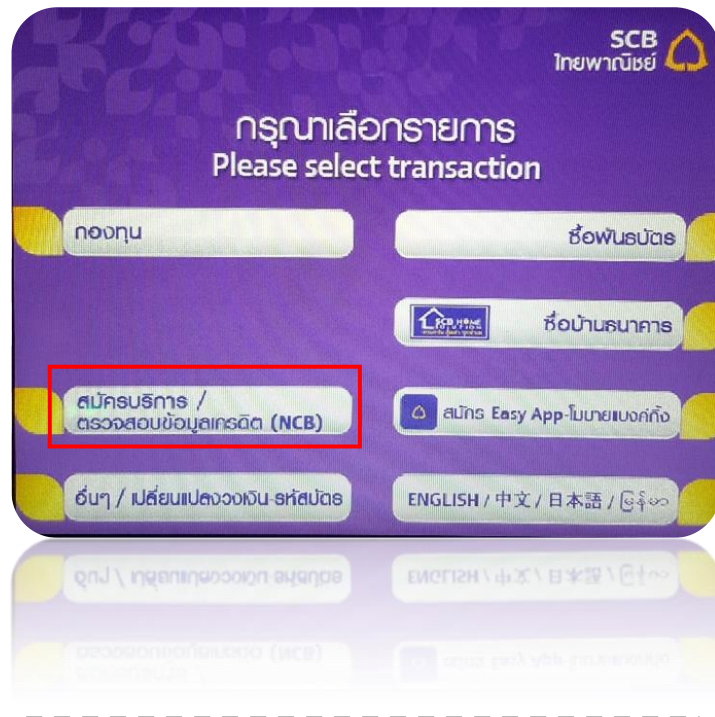


2. เลือก “ถอน/โอน/ชำระเงิน/อื่น ๆ”



3. เลือก “SCB Easy/กองทุน/อื่น ๆ”

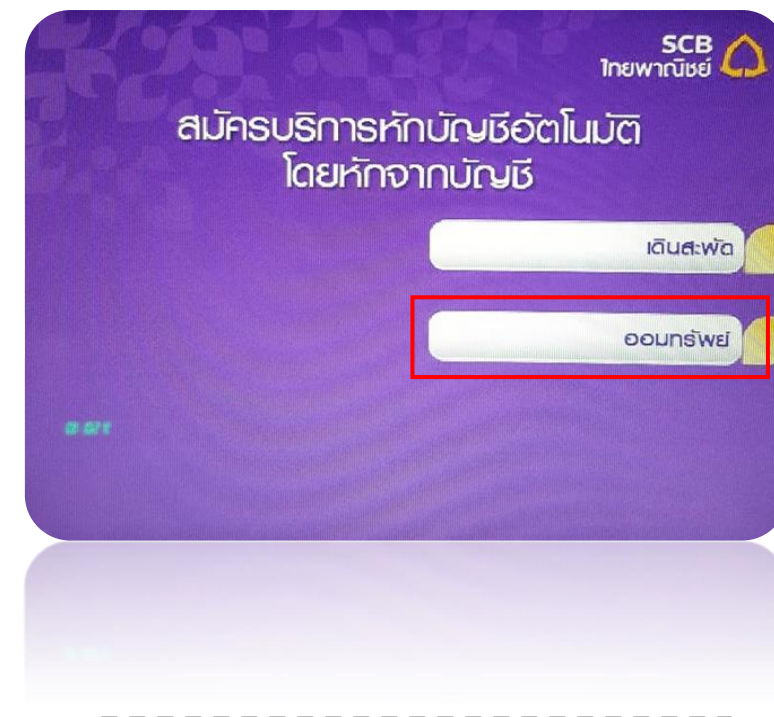
# ขั้นตอนการสมัครยินยอมให้หักบัญชีเงินฝาก ช่องทาง ตู้ ATM ธนาคารไทยพาณิชย์



4. เลือก “สมัครบริการ /  
ตรวจสอบข้อมูลเครดิต (NCB)”



5. เลือก “หักบัญชีอัตโนมัติ”



6. เลือกประเภทบัญชี “ออมนทรัพย์”



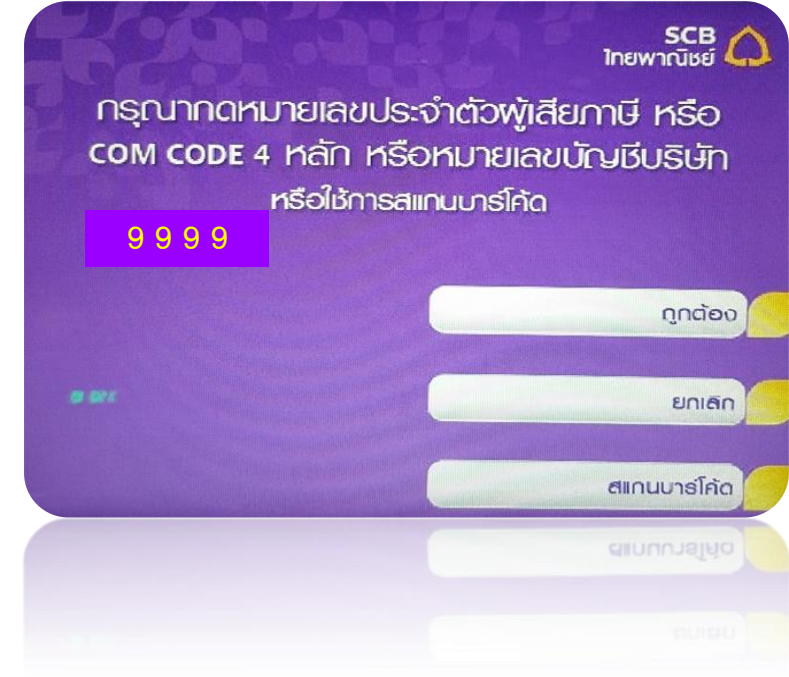
# ขั้นตอนการสมัครยินยอมให้หักบัญชีเงินฝาก ช่องทาง ตู้ ATM ธนาคารไทยพาณิชย์



7. เลือก “อื่นๆ”



8. ระบบแจ้งให้ใส่เลข COM CODE 4 หลัก  
หรือ เลขบัญชีบริษัท



9. ใส่ตัวเลข COM CODE 4 หลัก  
หรือ เลขบัญชีบริษัท

# ขั้นตอนการสมัครยินยอมให้หักบัญชีเงินฝาก ช่องทาง ตู้ ATM ธนาคารไทยพาณิชย์

SCB  
ไทยพาณิชย์

กรณาทดหมายเลขอ้างอิง  
CUSTOMER NO.

ถูกต้อง

แก้ไข

ยกเลิก

10. ระบบแจ้งให้ใส่ตัวเลข  
CUSTOMER NO.

SCB  
ไทยพาณิชย์

กรณาทดหมายเลขอ้างอิง  
CUSTOMER NO.

102030

ถูกต้อง

แก้ไข

ยกเลิก

11. ใส่เลข **CUSTOMER NO.**

SCB  
ไทยพาณิชย์

กรณาทดหมายเลขอ้างอิง  
Customer no. 102030

REFERENCE NO.

ถูกต้อง

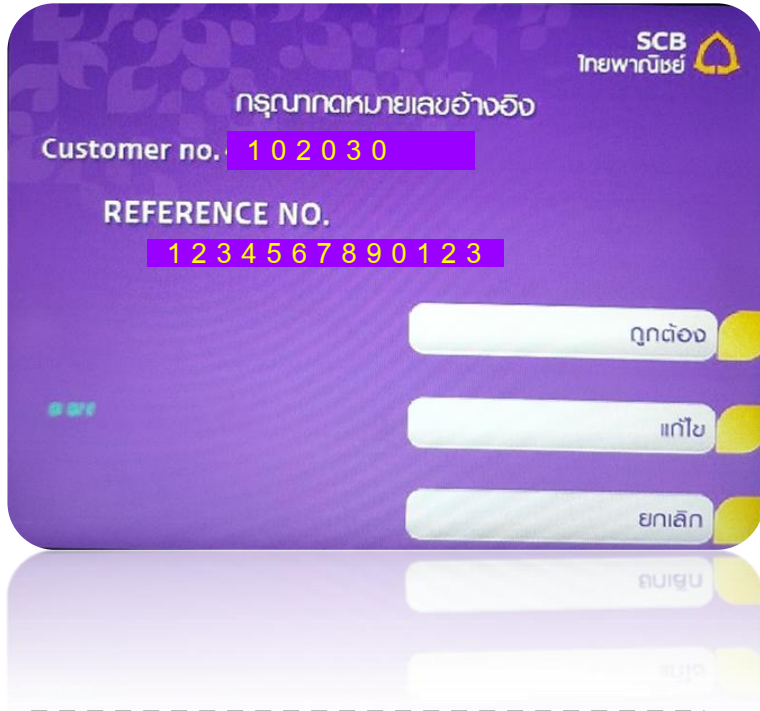
แก้ไข

ยกเลิก

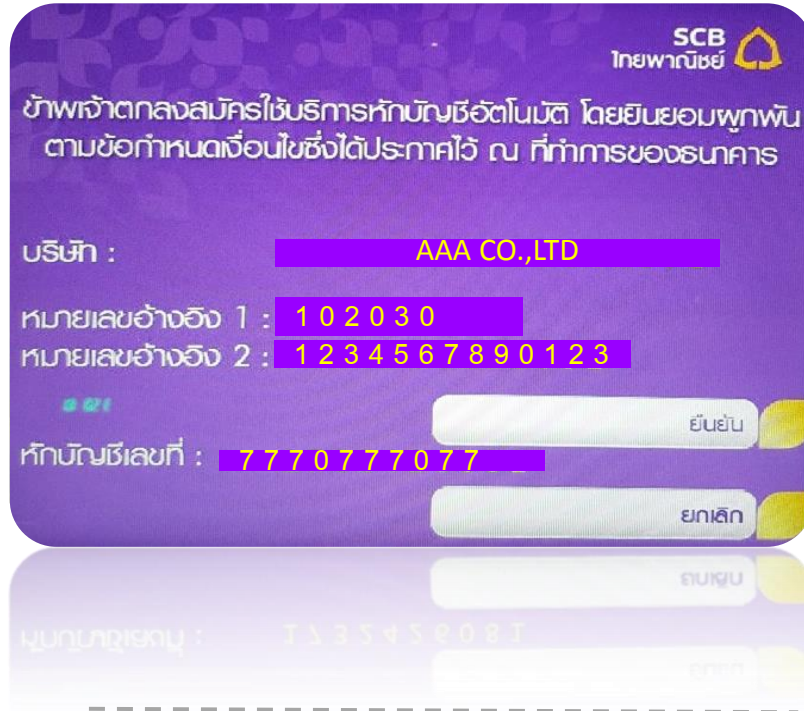
12. ระบบแจ้งให้ใส่ REFERENCE NO.



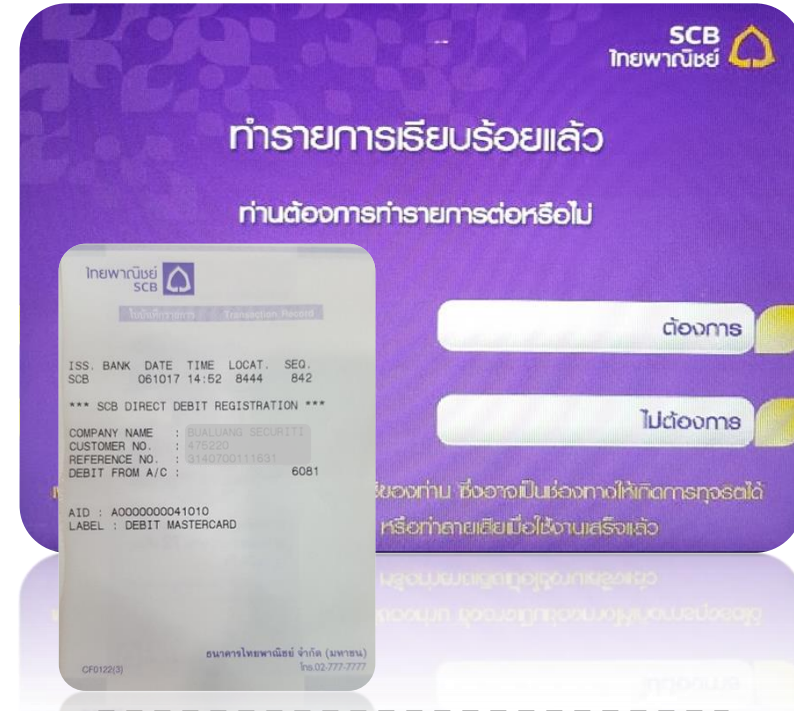
# ขั้นตอนการสมัครยินยอมให้หักบัญชีเงินฝาก ช่องทาง ตู้ ATM ธนาคารไทยพาณิชย์



13. ใส่ตัวเลข **REFERENCE NO.**



14. ระบบสรุปข้อมูลเพื่อตรวจสอบ  
และโปรด “ยืนยัน” หรือ “ยกเลิก”  
การทำรายการ



15. ระบบแจ้งการทำรายการ  
เรียบร้อย พร้อมออก **SLIP** เพื่อ  
เป็นหลักฐานการทำรายการสำเร็จ