

广东省财政预算绩效指标库

广东省财政厅

2018 年 6 月

广东省财政预算绩效指标库

技术说明

一、重要意义

（一）有助于建立规范透明的绩效评价流程。财政预算绩效管理指标库建立后，各预算部门单位开展项目支出绩效评价时，均可直接从指标库中选取相关个性指标，快速生成一份既符合项目特点，又具可操作性的评价指标表，从而有效提升绩效评价工作的效率，减轻部门单位的绩效申报负担。

（二）有助于建立标准科学的绩效管理模式。财政预算绩效管理指标库的各类指标均实现了三统一：一是统一的表述形式，多数指标实现了增长率、下降率、覆盖率、完成率、达标率等量化改造任务，提升了评价的客观性；二是统一的出处来源，多数指标均来自于相关法律法规、行业技术标准、部门发展规划、社会统计年鉴及绩效评价报告，具有相当的权威性；三是统一的取值方法。所有指标都设置了标准值、实际值与历史值这三类取值，有效地保证了取值的科学性，避免了以往指标设计中常见的闭门造车、脱离实际的现象

（三）有助于建立约束有力的预算管理制度。随着我国政府职能的转变和财政收支规模的逐年扩大，公众对政府管理的要求已不再仅仅满足于简单的政务公开、职能监督等传统诉求，更对财政资金使用的合理性、合规性有了更细化的要求，而财政预算指标库的建立正是

对这一诉求的有效回应。将绩效管理指标库中的各类指标，运用到编制项目预算，设置绩效目标，强化过程控制，落实结果问责中去，通过全过程的量化、可测、易得的绩效管理方式，实现对预算项目支出的刚性约束，保证财政支出绩效评价的科学性与公正性。

二、研究思路

（一）指导思想

本指标库以党的十九大报告提出的“建立全面规范透明、标准科学、约束有力的预算制度，全面实施绩效管理”总体要求为指导思想，以新《预算法》相关规定为操作依据，充分借鉴吸收财政部及兄弟省市在指标设计方面的有益经验，基于广东省预算绩效管理工作的实际需要，建设完成了该指标体系。

（二）基本原则

1. 针对性原则

个性化指标应有针对性，能够充分反映不同评价对象、不同业务部门在层级、范围上的特点。

2. 可测性原则

个性化指标应有确定的标准和依据来进行衡量和分析；且在现实条件下可以收集到相关数据。

3. 科学性原则

个性化指标应科学合理，能够准确的表征绩效高低且不出现冗余。

4. 全面性原则

个性化指标库应系统全面，涵盖预算项目支出的各个方面。

5. 简要性原则

个性化指标应简洁明了，容易使用。

6. 动态性原则

财政管理部门可根据政策变化对指标库进行调整完善，预算编制单位也可根据自身需求、项目特点对相关指标进一步细化（如设立四级指标），也可以新增、另设符合项目要求的指标。

（三）分类框架

考虑到财政部印发的《预算绩效评价共性指标体系框架》已经得到国内各兄弟省市财政管理部门的广泛应用与普遍认同，因此广东省财政预算绩效指标库的建设重点在于丰富并完善该共性指标体系框架中的产出与效益部分的个性化指标。

首先，本指标库综合考虑财政部财政收支功能分类科目编码中的“类”、国务院最新的机构改革方案及广东省级政府部门单位的构成，确定了本指标库的20个类，具体包括：**通用类**（共性项目）、**一般公共服务类**（含组织建设、思想建设、民族宗教、老干部、档案管理、对口援助等项目）、**公共安全类**（含公安、司法、狱政、检察院、法院等项目）、**文化体育与传媒类**（含文化、体育、旅游、新闻出版与广电等项目）、**社会保障和就业类**（含社会保险、民政、残联、人力资源等项目）、**经济类**（含金融业、商业、工业企业、外资外贸等项目）、**市场监督管理类**（含食品药品监督管理、质量技术监督等项目）、

自然资源类（可再生资源、国土等项目）、**节能环保类**（含环境保护、低碳减排等项目）、**医疗卫生类**（含卫生健康、医疗保险、中医药等项目）、**应急管理类**（含安全生产监督项目）、**教育类**、**科技类**、**住房与城乡建设类**、**农业类**、**林业类**、**海洋渔业类**、**水利类**、**交通运输类**、**和邮政类等**。

其次，本指标库结合财政收支功能分类科目编码中的“项”与广东省财政各类专项资金的实际使用范围，梳理出总计 266 个“用途方向”，从而形成一个编排合理、取舍便捷、好用易用的评价指标库。

然后，本指标库从产出、效益环节入手，将产出指标细化为数量指标、质量指标和时效指标等3种二级指标；将效益指标划分为经济效益、社会效益（含满意度）、生态效益、可持续发展等5种二级指标，

最后，本指标库在一、二级指标之下，根据预算项目支出的不同用途方向，设计完成 2589 个三级指标。

（四）设计方法

广东省财政绩效评价个性化指标设计的主要内容在于完成指标的提炼概括、来源出处、评分标准、取值依据以及适用范围等要素，而这也正是本指标库与国内现有的各类指标体系的不同之处。

1. 在指标出处上，本指标库中的个性化指标多来自于各类专项资金涉及的发展规划、法律法规、技术规范、统计年鉴及资金管理办法等正式文件，以此确立其权威性。

2. 在指标提炼上，本指标库中的个性化指标多取自于正式文件中出现的可测、易得的具体发展目标、单项质量标准、申报考核条件等

关键词。以此作为指标的初级形态，在此基础上进行简化、量化改造，使之更适应绩效评价实际工作。

3. 在评分标准上，注重表述的一致和尺度的统一，以强化个性化指标评分的客观性，减少人为主观因素的偏差。（1）完成率指标在评分标准中统一计算公式为：实际完成数/计划完成数*指标分值；（2）增长率指标在评分标准中统一计算公式为：（本年度数-上年度数）/上年度数*指标分值；（3）下降率指标在评分标准中统一计算公式为：（上年度数-本年度数）/上年度数*指标分值；（4）非比例关系的数量指标在评分标准中统一计算方法为：将实际值与设定值进行比较，达到或超过设定值的得满分，否则按实际完成率计算方法评分；（5）满意度在评分标准中的统一计算公式为：（问卷调查中表示满意的人数/项目覆盖范围内接受问卷调查的总人数）*指标分值；

4. 在指标取值上，分为标准值、实际值和历史值三个取值。标准值为编制预算之初所设立的目标数据；实际值为预算执行过程中，或执行完毕后，开展现场评价时所提取的数据；历史值则为以往年度该指标考核实际达到的数据。

5. 在使用范围上：从政府层级的角度分省、市、县三级。

6. 在适用类型上，分项目支出绩效评价和部门整体支出绩效评价两类。

7. 在指标扩展上，分为常用指标和备选指标。

三、具体内容

通过实地调研，反复研讨，最终确定了广东省预算财政预算绩效管理指标库中的个性化指标的具体内容。在个性化指标库中，明确了各绩效指标的解释、绩效指标的出处、绩效指标的标准值及标准值来源、绩效指标的适用范围、绩效指标的计分标准，

（一）通用类（共性项目）

按部门资金用途设计的通用类项目绩效管理个性指标，包括会议培训、基建工程等 1 种项目，10 个用途方向，共计 68 个三级指标，详见附件中通用类指标表。

项目 (通用类)	用途方向（个）	三级指标（个）
预算执行（奖补资金）	1	4
调查研究	1	4
会议培训	1	5
政府采购（设备购置）	1	6
宣传报道	1	12
课题研究	1	8
信息系统	1	9
基建工程	1	12

监督检查	1	4
生态环保	1	4
（小计）	10	68

（二）一般公共服务类

按部门资金用途设计一般公共服务类项目绩效管理个性指标，包括党的组织建设、党的思想宣传等 6 种项目，16 个用途方向，共计 98 个三级指标，详见附件中一般公共服务类指标表。

项目 （一般公共服务类）	用途方向（个）	三级指标（个）
党的组织建设	4	17
党的思想宣传	3	20
老干部项目	1	8
民族宗教项目	1	6
档案项目	2	20
对口援助项目	5	27
（小计）	16	98

（三）公共安全类

按部门资金用途设计公共安全类项目绩效管理个性指标，包括公

安、司法、狱政等 5 种项目，26 个用途方向，共计 129 个三级指标；详见附件中公共安全类中各项目指标表。

项目 (公共安全类)	用途方向 (个)	三级指标 (个)
公安项目	8	40
司法项目	9	37
狱政项目	7	40
法院项目	1	8
检察院项目	1	4
(小计)	26	129

(四) 文体旅游与传媒类

按部门资金用途设计文化体育与传媒类项目绩效管理个性指标，包括文化、体旅游、体育、传媒等 4 种项目，27 个用途方向，总计 214 个三级指标，详见附件中文化体育与传媒类中各项目指标表。

项目 (文化体育与传媒类)	用途方向 (个)	三级指标 (个)
旅游	4	50
体育	5	38
文化	13	103

新闻出版广电	5	23
（小计）	27	214

（五）社会保障与就业类

按部门资金用途设计的社会保障与就业类项目绩效管理个性指标，包括民政、残联、社保、人力资源等 4 种项目，34 个用途方向，共计 297 个三级指标，详见附件中“民政、残联、社保、人力资源各项目指标表”。

项目 （社会保障与就业类）	用途方向（个）	三级指标（个）
社会保险	1	7
民政	18	140
残联	7	93
人力资源	8	57
退役军人事务（预留）		
（小计）	34	297

（六）经济类

按部门资金用途设计的经济类项目绩效管理个性指标，包括金融业、工业服务业、商务等 3 种项目，14 个用途方向，总计 172 个三级指标，详见附件中“经济类项目指标表”。

项目 (经济类)	用途方向 (个)	三级指标 (个)
金融业	2	24
工业、服务业	6	93
商务	6	55
(小计)	14	172

(七) 市场监督管理类

按部门资金用途设计了市场监督管理类各项目绩效管理个性指标，包括食品药品监管、质量技术监督等 2 种项目，6 个用途方向，总计 162 个三级指标，详见附件中“市场监督管理类各项目指标表”。

项目 (市场监督管理类)	用途方向 (个)	三级指标 (个)
食品药品监督管理	4	106
质量技术监督	2	56
(小计)	6	162

(八) 自然资源类

按部门资金用途设计的自然资源类项目绩效管理个性指标，包括可再生能源、地质勘探等 2 种项目，4 个用途方向，共计 52 个三级

指标，详见附件中“国土、核工业地质各项目指标表”。

项目 (自然资源类)	用途方向 (个)	三级指标 (个)
可再生能源	1	20
地质勘查	2	32
(小计)	3	52

(九) 节能环保类

按部门资金用途设计的环保类项目绩效管理个性指标，包括环境保护、低碳节能等 2 种项目，8 个用途方向，共计 103 个三级指标，详见附件中“环保类环境保护、节能减排各项目性指标表”。

项目 (节能环保类)	用途方向 (个)	三级指标 (个)
环境保护	5	63
低碳节能	3	40
生态保护(预留)		
(小计)	8	103

(十) 医疗卫生类

按部门资金用途设计医疗卫生类项目绩效管理个性指标，包括医疗保险、卫生健康、中医药等 3 种项目，34 个用途方向，总计 209 个三级指标，详见附件中医疗卫生类中各项目指标表。

项目 (医疗卫生类)	用途方向 (个)	三级指标 (个)
医疗保险	1	5
卫生健康	29	161
中医药	4	43
(小计)	34	209

(十一) 应急管理类

按部门资金用途设计的应急管理类项目绩效管理个性指标, 目前包括安全生产监督、安全生产预防等 2 种项目, 2 个用途方向, 共计 50 个三级指标, 详见附件中“应急管理类安监项目指标表”。

项目 (应急管理类)	用途方向 (个)	三级指标 (个)
安全生产监督	1	39
安全生产预防	1	11
(小计)	2	50

(十二) 教育类

按部门资金用途设计的教育类项目绩效管理个性指标, 包括教育

1 种项目，5 个用途方向，共计 151 个三级指标，详见附件中“教育类项目指标表”。

项目（教育类）	用途方向（个）	三级指标（个）
教育	5	151
（小计）	5	151

（十三）科技类

按部门资金用途设计的科技类项目绩效管理个性指标，包括科技 1 种项目，8 个用途方向，共计 77 个三级指标，详见附件中“科技类项目指标表”。

项目（科技类）	用途方向（个）	三级指标（个）
科技	8	77
（小计）	8	77

（十四）住房与城乡建设类

按部门资金用途设计的住建类项目绩效管理个性指标，包括住房与城乡建设 1 种项目，8 个用途方向，共计 121 个三级指标，详见附件中“住建类项目指标表”。

项目（住建类）	用途方向（个）	三级指标（个）
住房与城乡建设	8	121
（小计）	8	121

（十五）农业农村类

按部门资金用途设计的农业类项目绩效管理个性指标，包括农业、农村工作 2 种项目，29 个用途方向，共计 275 个三级指标，详见附件中“农业类项目指标表”。

项目 (农业类)	用途方向（个）	三级指标（个）
农业	29	275
农村工作（预留）		
（小计）	29	275

（十六）林业类

按部门资金用途设计的林业类项目绩效管理个性指标，包括林业 1 种项目，11 个用途方向，共计 155 个三级指标，详见附件中“林业类项目指标表”。

项目 (林业类)	用途方向（个）	三级指标（个）
林业	11	155
（小计）	11	155

（十七）海洋渔业类

按部门资金用途设计的海洋渔业类项目绩效管理个性指标，包括海洋渔业 1 种项目，13 个用途方向，共计 77 个三级指标，详见附件中“海洋渔业类项目指标表”。

项目 (海洋渔业类)	用途方向（个）	三级指标（个）
海洋渔业	13	77
（小计）	13	77

（十八）水利类

按部门资金用途设计的水利类项目绩效管理个性指标，包括水利 1 种项目，13 个用途方向，共计 67 个三级指标，详见附件中“水利类项目指标表”。

项目 (水利类)	用途方向（个）	三级指标（个）
水利	13	67
（小计）	13	67

（十九）交通运输类

按部门资金用途设计的交通类项目绩效管理个性指标，包括交通运输类 1 种项目，8 个用途方向，总计 97 个三级指标，详见附件中

“交通类项目指标表”。

项目 (交通类)	用途方向 (个)	三级指标 (个)
交通运输项目	8	97
(小计)	8	97

(二十) 邮政类

按部门资金用途设计的邮政类项目绩效管理个性指标,包括邮政1种项目,2个用途方向,总计15个三级指标,详见附件中“邮政类项目指标表”。

项目 (邮政类)	用途方向 (个)	三级指标 (个)
邮政	2	15
(小计)	2	15

四、调整机制

指标库应有蓬勃的生命力,需根据政策形势的发展变化不断更新完善,适应不同时期的财政支出绩效管理要求。指标库建立后,要保证指标库的生命力,需建成以信息技术为手段,以财政部门为核心,以广东省各业务主管部门(或各类预算单位)为依托的广东省财政预算绩效指标库动态调整机制,对指标库建立之后指标的新增、调整、

撤销等行为设定明确的条件和规则。保证预算财政预算绩效管理指标库建立后，能根据各主管部门业务的变化进行调整，能够适应各主管部门的财政支出项目绩效评价需求。

预算财政预算绩效管理指标库将采用数据集中管理、全省数据共享的方式，数据服务器设在省财政厅，全省各级各类预算单位可以查看、下载和本单位有关的预算科目下的绩效管理指标。各预算单位可以通过网络提出绩效管理指标增加、修改、撤销等意见，会同省财政厅共同处理。指标库运行初期以省各业务主管部门为主，系统运行稳定后可以覆盖全省各级政府各主管部门，以下指标库维护流程说明以省级业务主管部门为例。

（一）新增指标

省业务主管部门、预算使用单位有新的评价指标后，可以申请加入财政预算绩效管理指标库，具体处理流程如图 1：

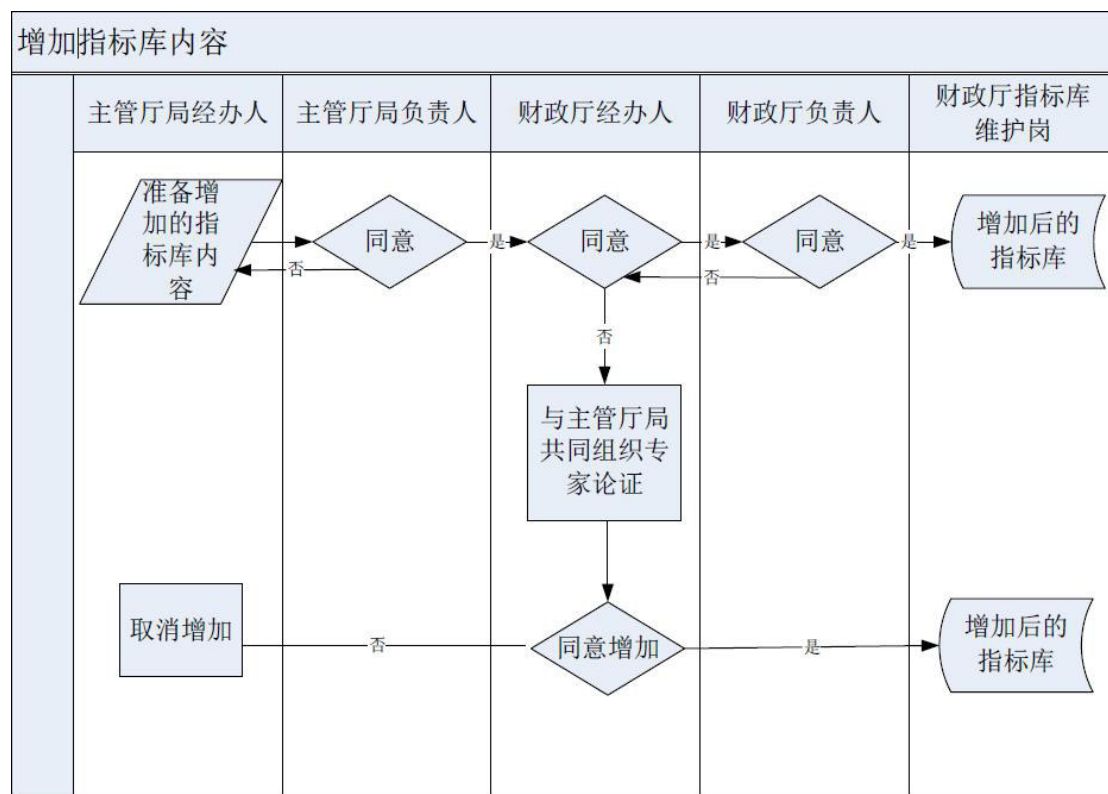


图 1：在预算财政预算绩效管理指标库中新增部分指标的处理流程

（二）修改指标

在省业务主管部门业务有变化，评价指标也需要调整的时候，业务主管部门可以申请修改预算绩效管理指标，具体处理流程如图 2：

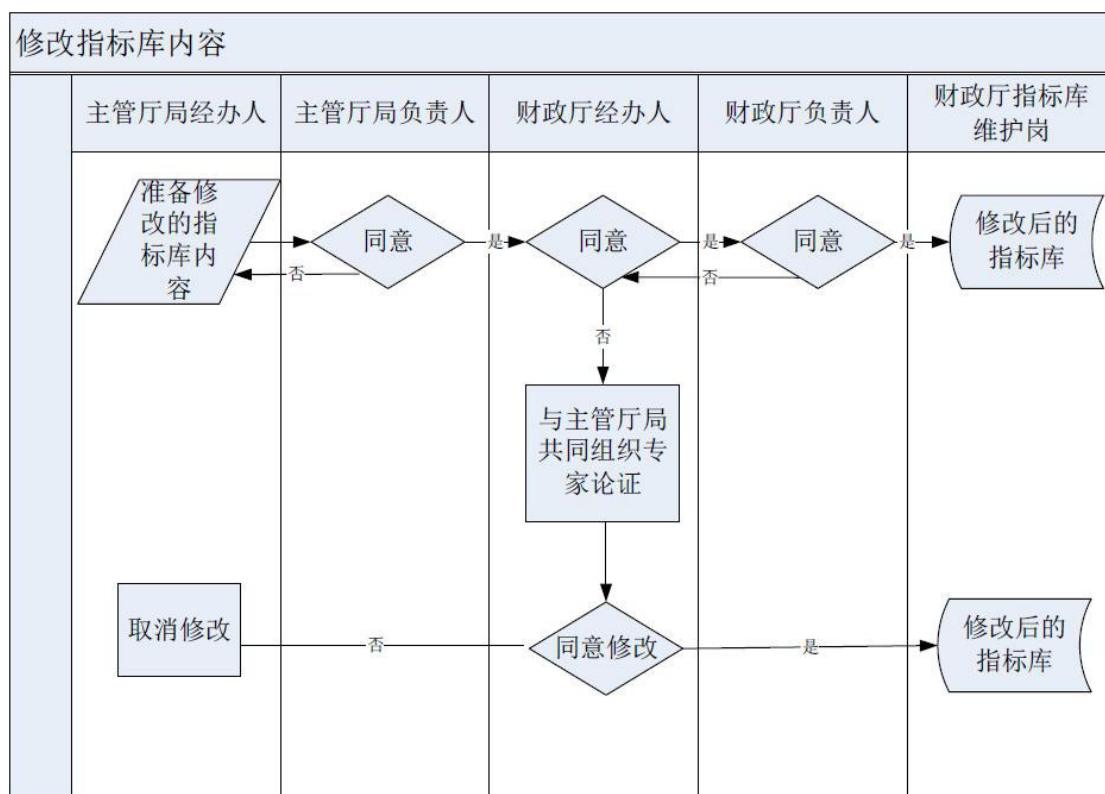


图 2：在预算财政预算绩效管理指标库中修改部分指标的处理流程

（三）撤销指标

在省业务主管部门业务发生变化，原有评价指标失去意义，业务主管部门可以申请撤销预算绩效管理指标，具体处理流程如图 3：

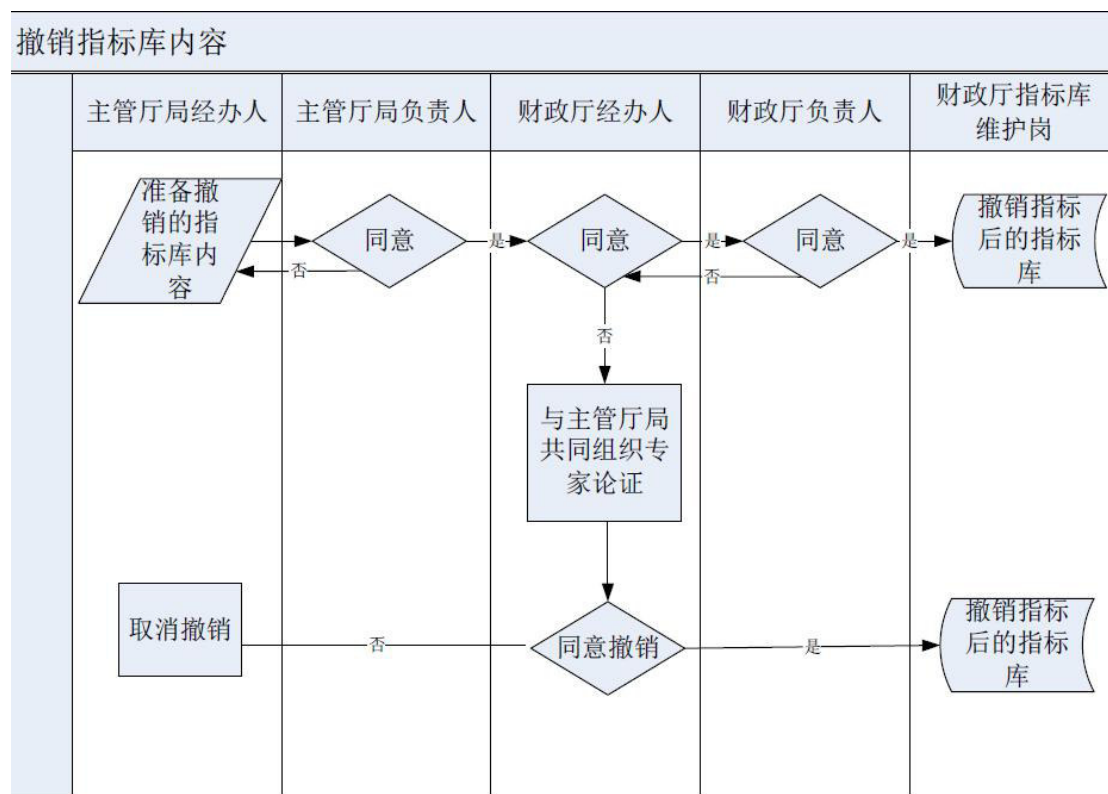


图 3：在预算财政预算绩效管理指标库中撤销部分指标的处理流程

五、应用说明

在具体项目支出绩效评价过程中，相关部门单位可以依据财政部的共性指标，如项目立项决策、项目过程管理等，选取个性化指标库中一些和被评价项目有直接关联的个性指标，从而生成符合本部门单位业务特点，适合具体项目的绩效评价指标表。

如果省各主管部门负责的业务项目发生调整，可以根据需要新增、修改或撤销绩效评价指标。在预算财政预算绩效管理指标库实际应用后，得到实践检验的各绩效评价 指标可以逐步应用在预算管理上。省财政在给省各主管部门下达专项预算时，可以从预算财政预算绩效管理指标库提取合适的绩效指标，测定此专项资金对应的评价标

准，作为此专项资金实施后进行评价和总结的依据，提高了预算编制的科学性，提高了绩效评价的实施效率。

六、努力方向

广东省财政绩效管理指标库，在各级领导的关心之下，在各位专家的帮助之下，经过前期调研，初期设计、中期扩展、后期改进，历时一年余，最终得以成型。由于课题组水平所限，指标库尚有一些不足之处有待完善，未来的努力方向主要集中在以下方面：

（一）匹配部门整体支出评价、财政政策评价需求。该指标库设计的三级指标的都是针对预算项目支出而言，部门整体支出绩效评价指标、财政政策绩效评价指标尚在酝酿之中；

（二）匹配政府机构调整后的职能需求。本次国务院机构改革力度较大，诸多政府部门的机构与职能发生归并与调整，财政绩效管理指标库需要及时跟进，准确反映，不断更新；

（三）匹配共性项目评价需求。该指标库的重点在个性化指标，而诸如基建类、信息化建设类、政府采购类等共性指标尚未单独列入指标库，有待未来进一步完善。

附件：广东省财政预算绩效指标库（2018 版）

广东省财政预算绩效管理指标库——通用类（共性项目）指标数据表													
资金用途	指标名称			指标解释	指标出处	评分标准	指标取值				指标适用		关键字
	一级指标	二级指标	三级指标				标准值	实际值	历史值	其他地区参考值	层级	类型	
预算执行（奖补资金）	产出指标	数量指标	发放率	反映奖补资金发放率情况	通用指标	实际发放数/计划应发放数*指标分值	制定预算时的计划数	现场评价时采集的实际数	以往年度的确定数		1、2、3	1、2	预算、奖补
预算执行（奖补资金）	产出指标	数量指标	到位及时率	反映奖补资金到位及时率情况	通用指标	在规定时间内发放的得满分，超出规定时间发放的不得分	制定预算时的计划数	现场评价时采集的实际数	以往年度的确定数		1、2、3	1、2	预算、奖补
预算执行	产出指标	数量指标	资金支出率	反映预算资金支出情况	通用指标	实际支出金额/计划支出金额*指标分值	制定预算时的计划数	现场评价时采集的实际数	以往年度的确定数		1、2、3	1、2	资金
预算执行	产出指标	数量指标	资金到位率	反映预算资金到位情况	通用指标	实际及时支出金额/计划及时支出金额*指标分值	制定预算时的计划数	现场评价时采集的实际数	以往年度的确定数		1、2、3	1、2	资金
调查研究	产出指标	数量指标	抽样率（%）	反映调查抽样情况	通用指标	实际抽样率/计划抽样率*指标分值	制定预算时的计划数	现场评价时采集的实际数	以往年度的确定数		1、2、3	1、2	调研、调查
调查研究	效益指标	社会效益指标	社会公众满意度	反映社会公众的满意情况	通用指标	接受调查时表示满意的人数/项目覆盖范围内接受调查的总人数*指标分值	制定预算时的计划数	现场评价时采集的实际数	以往年度的确定数		1、2、3	1、2	调研、调查
调查研究	效益指标	社会效益指标	受惠群众满意度	反映受惠群众的满意情况	通用指标	接受调查时表示满意的人数/项目覆盖范围内接受调查的总人数*指标分值	制定预算时的计划数	现场评价时采集的实际数	以往年度的确定数		1、2、3	1、2	调研、调查
调查研究	效益指标	社会效益指标	单位员工满意度	反映单位员工的满意情况	通用指标	接受调查时表示满意的人数/项目覆盖范围内接受调查的总人数*指标分值	制定预算时的计划数	现场评价时采集的实际数	以往年度的确定数		1、2、3	1、2	调研、调查

广东省财政预算绩效管理指标库——通用类（共性项目）指标数据表													
资金用途	指标名称			指标解释	指标出处	评分标准	指标取值				指标适用		关键字
	一级指标	二级指标	三级指标				标准值	实际值	历史值	其他地区参考值	层级	类型	
会议培训	产出指标	数量指标	会议培训人数达标率	反映会议培训人数情况	通用指标	实际数/计划数*指标分值	制定预算时的计划数	现场评价时采集的实际数	以往年度的确定数		1、2、3	1、2	会议培训
会议培训	产出指标	数量指标	会议培训频数达标率（%）	反映会议培训频率情况	通用指标	实际会议培训次数/预期会议培训次数*指标分值	制定预算时的计划数	现场评价时采集的实际数	以往年度的确定数		1、2、3	1、2	会议培训
会议培训	产出指标	质量指标	培训出勤率	反映参加培训人员出勤情况	通用指标	实际数/计划数*指标分值	制定预算时的计划数	现场评价时采集的实际数	以往年度的确定数		1、2、3	1、2	会议培训
会议培训	效益指标	社会效益指标	培训考试优秀率	反映培训效果	通用指标	考试90分以上人数/参加考试总人数*指标分值	制定预算时的计划数	现场评价时采集的实际数	以往年度的确定数		1、2、3	1、2	会议培训
政府采购（设备购置）	效益指标	社会效益指标	设施功能运转无故障率	反映设施运转情况	通用指标	设施功能实际正常运转时长/年度计划正常运转时长*指标分值	制定预算时的计划数	现场评价时采集的实际数	以往年度的确定数		1、2、3	1、2	会议培训
政府采购（设备购置）	产出指标	数量指标	政府采购率	所有购买设备进行政府采购情况	通用指标	（当期通过政府采购购买的设备数量/当期所有购买的达到政府采购标准的设备）*指标分值	制定预算时的计划数	现场评价时采集的实际数	以往年度的确定数		1、2、3	1、2	采购、设备
政府采购（设备购置）	产出指标	数量指标	设备交付率	反映设备交付使用情况	通用指标	实际交付使用的设备数/应该交付使用的设备数*指标分值	制定预算时的计划数	现场评价时采集的实际数	以往年度的确定数		1、2、3	1、2	采购、设备
政府采购（设备购置）	产出指标	质量指标	设备完好达标率	反映设备质量情况	通用指标	实际完好的设备数/设备总数*指标分值	制定预算时的计划数	现场评价时采集的实际数	以往年度的确定数		1、2、3	1、2	采购、设备

广东省财政预算绩效管理指标库——通用类（共性项目）指标数据表													
资金用途	指标名称			指标解释	指标出处	评分标准	指标取值				指标适用		关键字
	一级指标	二级指标	三级指标				标准值	实际值	历史值	其他地区参考值	层级	类型	
政府采购（设备购置）	产出指标	质量指标	设备故障率	反应设备发生故障情况	通用指标	（1-设备故障率）*指标分值	制定预算时的计划数	现场评价时采集的实际数	以往年度的确定数		1、2、3	1、2	采购、设备
政府采购（设备购置）	效益指标	经济效益指标	设备利用率	实际使用时长/年度计划使用时长*指标分值	通用指标	实际使用时长/年度计划使用时长*指标分值	制定预算时的计划数	现场评价时采集的实际数	以往年度的确定数		1、2、3	1、2	采购、设备
政府采购（设备购置）	效益指标	经济效益指标	设备采购经济性	实际采购价格是否等于或低于预算价格	通用指标	等于或低于预算价格的得满分，每超过一定比例酌情扣分	制定预算时的计划数	现场评价时采集的实际数	以往年度的确定数		1、2、3	1、2	采购、设备
宣传报道	产出指标	数量指标	发稿量	对重要事项的发稿数量	通用指标	实际数/计划数*指标分值	制定预算时的计划数	现场评价时采集的实际数	以往年度的确定数		1、2、3	1、2	宣传报道
宣传报道	产出指标	数量指标	报道次数	对重要事项的报道次数	通用指标	实际数/计划数*指标分值	制定预算时的计划数	现场评价时采集的实际数	以往年度的确定数		1、2、3	1、2	宣传报道
宣传报道	产出指标	数量指标	报道点击率	反映宣传报道受关注情况	通用指标	实际数/计划数*指标分值	制定预算时的计划数	现场评价时采集的实际数	以往年度的确定数		1、2、3	1、2	宣传报道
宣传报道	产出指标	数量指标	自采自编率	宣传稿件中自采自编稿件占全部采用稿件的比率	通用指标	实际数/计划数*指标分值	制定预算时的计划数	现场评价时采集的实际数	以往年度的确定数		1、2、3	1、2	宣传报道
宣传报道	产出指标	数量指标	区域覆盖率	宣传稿件在具体区域的覆盖程度	通用指标	实际数/计划数*指标分值	制定预算时的计划数	现场评价时采集的实际数	以往年度的确定数		1、2、3	1、2	宣传报道

广东省财政预算绩效管理指标库——通用类（共性项目）指标数据表

资金用途	指标名称			指标解释	指标出处	评分标准	指标取值				指标适用		关键字
	一级指标	二级指标	三级指标				标准值	实际值	历史值	其他地区参考值	层级	类型	
宣传报道	产出指标	质量指标	领导批阅率	反映领导对相关宣传稿件的批示、圈阅情况	通用指标	实际数/计划数*指标分值	制定预算时的计划数	现场评价时采集的实际数	以往年度的确定数		1、2、3	1、2	宣传报道
宣传报道	产出指标	质量指标	报道首发率	反映对一些新闻事件的首次报道情况	通用指标	（年度首次报道的次数/年度报道总次数*指标分值	制定预算时的计划数	现场评价时采集的实际数	以往年度的确定数		1、2、3	1、2	宣传报道
宣传报道	效益指标	经济效益指标	订阅用户增长率	反映订阅用户增长情况	通用指标	（当年订阅用户数-去年订阅用户数/去年订阅用户数）*指标分值	制定预算时的计划数	现场评价时采集的实际数	以往年度的确定数		1、2、3	1、2	宣传报道
宣传报道	效益指标	经济效益指标	利润增长率	利润增长情况	通用指标	（当年利润-去年同期利润/去年同期利润）*指标分值	制定预算时的计划数	现场评价时采集的实际数	以往年度的确定数		1、2、3	1、2	宣传报道
宣传报道	效益指标	社会效益指标	报道转发率	反映新闻报道的影响力，如社会评价	通用指标	实际转发的报道数/报道总数*指标分值	制定预算时的计划数	现场评价时采集的实际数	以往年度的确定数		1、2、3	1、2	宣传报道
宣传报道	效益指标	社会效益指标	报刊、杂志续订率	报刊、杂志等的续订情况	通用指标	（当年报刊、杂志等的续订用户/上年全部用户）≥**%	制定预算时的计划数	现场评价时采集的实际数	以往年度的确定数		1、2、3	1、2	宣传报道

广东省财政预算绩效管理指标库——通用类（共性项目）指标数据表

资金用途	指标名称			指标解释	指标出处	评分标准	指标取值				指标适用		关键字
	一级指标	二级指标	三级指标				标准值	实际值	历史值	其他地区参考值	层级	类型	
宣传报道	效益指标	可持续发展指标	移动端APP应用下载量	反映相关应用程序下载情况	通用指标	实际下载量/计划下载量*指标分值	制定预算时的计划数	现场评价时采集的实际数	以往年度的确定数		1、2、3	1、2	宣传报道
课题研究	产出指标	数量指标	课题研究完成率	反映课题研究完成情况	通用指标	实际数/计划数*指标分值	制定预算时的计划数	现场评价时采集的实际数	以往年度的确定数		1、2、3	1、2	课题研究
课题研究	产出指标	数量指标	课题研究出版率	反映课题研究结集出版情况	通用指标	实际数/计划数*指标分值	制定预算时的计划数	现场评价时采集的实际数	以往年度的确定数		1、2、3	1、2	课题研究
课题研究	产出指标	质量指标	课题研究评审合格率	反映研究课题评审合格情况	通用指标	（研究课题评审合格数/全部参评的研究课题）*指标分值	制定预算时的计划数	现场评价时采集的实际数	以往年度的确定数		1、2、3	1、2	课题研究
课题研究	效益指标	社会效益	领导批阅率	反应上级领导对课题研究成果的批示圈阅情况	通用指标	获得上级领导批阅的课题研究数/总课题研究数*指标分值	制定预算时的计划数	现场评价时采集的实际数	以往年度的确定数		1、2、3	1、2	课题研究
课题研究	效益指标	社会效益	采纳率	反映课题成果中的对策、建议被采纳情况	通用指标	被采纳的课题研究数/课题研究总数*指标分值	制定预算时的计划数	现场评价时采集的实际数	以往年度的确定数		1、2、3	1、2	课题研究
课题研究	效益指标	社会效益	刊发报道率	反映课题成果刊发、报道情况	通用指标	被刊发报道的课题研究数/课题研究总数*指标分值	制定预算时的计划数	现场评价时采集的实际数	以往年度的确定数		1、2、3	1、2	课题研究

广东省财政预算绩效管理指标库——通用类（共性项目）指标数据表

资金用途	指标名称			指标解释	指标出处	评分标准	指标取值				指标适用		关键字
	一级指标	二级指标	三级指标				标准值	实际值	历史值	其他地区参考值	层级	类型	
课题研究	效益指标	社会效益	引用增长率	反映研究成果被引用情况	通用指标	（本年度引用次数-上年度引用次数）/上年度都引用次数*指标分值	制定预算时的计划数	现场评价时采集的实际数	以往年度的确定数		1、2、3	1、2	课题研究
课题研究	效益指标	社会效益	课获奖率	反映课题研究获得国家、省、市各级奖励情况	通用指标	获奖课题研究数/课题研究综述*指标分值	制定预算时的计划数	现场评价时采集的实际数	以往年度的确定数		1、2、3	1、2	课题研究
信息系统建设、运维	产出指标	数量指标	硬件配置完成率	反映硬件采购、安装情况	通用指标	实际数/计划数*指标分值	制定预算时的计划数	现场评价时采集的实际数	以往年度的确定数		1、2、3	1、2	信息系统
信息系统建设、运维	产出指标	数量指标	软件配置完成率	反映软件采购、安装情况	通用指标	实际数/计划数*指标分值	制定预算时的计划数	现场评价时采集的实际数	以往年度的确定数		1、2、3	1、2	信息系统
信息系统建设、运维	产出指标	数量指标	系统集成完成率	反映系统集成情况	通用指标	实际数/计划数*指标分值	制定预算时的计划数	现场评价时采集的实际数	以往年度的确定数		1、2、3	1、2	信息系统
信息系统建设、运维	产出指标	质量指标	系统验收合格率	系统验收合格情况	GB/T 25000.1-2010 《软件质量要求与评价（SQuaRE）指南》	（当期验收合格的系统/当期全部参加验收的系统）*指标分值	制定预算时的计划数	现场评价时采集的实际数	以往年度的确定数		1、2、3	1、2	信息系统
信息系统建设、运维	产出指标	时效指标	系统故障修复响应时间	系统故障修复及时响应情况	GB/T 25000.1-2010 《软件质量要求与评价（SQuaRE）指南》	实际数/计划数*指标分值	制定预算时的计划数	现场评价时采集的实际数	以往年度的确定数		1、2、3	1、2	信息系统

广东省财政预算绩效管理指标库——通用类（共性项目）指标数据表

资金用途	指标名称			指标解释	指标出处	评分标准	指标取值				指标适用		关键字
	一级指标	二级指标	三级指标				标准值	实际值	历史值	其他地区参考值	层级	类型	
信息系统建设、运维	效益指标	社会效益指标	系统正常运行率	系统正常运行的情况	通用指标	当期正常运行的系统/当期全部在用的系统 *指标分值	制定预算时的计划数	现场评价时采集的实际数	以往年度的确定数		1、2、3	1、2	信息系统
信息系统建设、运维	效益指标	可持续影响指标	系统正常使用年限	系统正常使用时间情况	通用指标	实际数/计划数*指标分值	制定预算时的计划数	现场评价时采集的实际数	以往年度的确定数		1、2、3	1、2	信息系统
信息系统建设、运维	效益指标	可持续影响指标	硬件兼容性	反映系统支持各类主流硬件设备情况	通用指标	兼容的主流硬件种类数/相关主流硬件总类数*指标分值	制定预算时的计划数	现场评价时采集的实际数	以往年度的确定数		1、2、3	1、2	信息系统
信息系统建设、运维	效益指标	可持续影响指标	系统扩展性	反映系统针对未来功能的增加而具备的扩展能力	GB/T 25000.1-2010 《软件质量要求与评价（SQuaRE）指南》	兼容的主流硬件种类数/相关主流硬件总类数*指标分值	制定预算时的计划数	现场评价时采集的实际数	以往年度的确定数		1、2、3	1、2	信息系统
基建工程	产出指标	数量指标	建设规模（平方米）	反映工程建设规模情况	通用指标	实际建成的规模/计划建成的规模*指标分值	制定预算时的计划数	现场评价时采集的实际数	以往年度的确定数		1、2、3	1、3	基建
基建工程	产出指标	数量指标	主体工程完成率（%）	反映工程完成情况	通用指标	实际完成的主体工程量/计划完成的主体工程量*指标分值	制定预算时的计划数	现场评价时采集的实际数	以往年度的确定数		1、2、3	1、3	基建

广东省财政预算绩效管理指标库——通用类（共性项目）指标数据表

资金用途	指标名称			指标解释	指标出处	评分标准	指标取值				指标适用		关键字
	一级指标	二级指标	三级指标				标准值	实际值	历史值	其他地区参考值	层级	类型	
基建工程	产出指标	数量指标	配套设施完成率（%）	反映基建项目相关配套设施完成情况	通用指标	实际建成的配套设施数/计划建设的配套设施数*指标分值	制定预算时的计划数	现场评价时采集的实际数	以往年度的确定数		1、2、3	1、3	基建
基建工程	产出指标	质量指标	施工质量验收达标率（%）	反应工程质量情况	GB50300《建筑工程施工质量验收统一标准》	实际质量达标的工程数/总工程数*指标分值	制定预算时的计划数	现场评价时采集的实际数	以往年度的确定数		1、2、3	1、3	基建
基建工程	产出指标	时效指标	工程进度达标率（%）	反映工程建设进度情况	通用指标	实际施工进度达标的工程数/总工程数*指标分值	制定预算时的计划数	现场评价时采集的实际数	以往年度的确定数		1、2、3	1、3	基建
基建工程	产出指标	时效指标	工程计量拨款及时率（%）	反映按工程进度拨款情况	通用指标	实际及时拨付的计量工程款/应及时拨付的计量工程款*指标分值	制定预算时的计划数	现场评价时采集的实际数	以往年度的确定数		1、2、3	1、3	基建
基建工程	效益指标	经济效益指标	完工验收通过率（%）	反映工程建设进度情况	通用指标	实际通过完工验收的工程数/总工程数*指标分值	制定预算时的计划数	现场评价时采集的实际数	以往年度的确定数		1、2、3	1、3	基建
基建工程	效益指标	经济效益指标	单位造价合理性	反映建设项目单位造价合理情况	通用指标	建设项目总造价/建设项目总规模*指标分值	制定预算时的计划数	现场评价时采集的实际数	以往年度的确定数		1、2、3	1、3	基建

广东省财政预算绩效管理指标库——通用类（共性项目）指标数据表

资金用途	指标名称			指标解释	指标出处	评分标准	指标取值				指标适用		关键字
	一级指标	二级指标	三级指标				标准值	实际值	历史值	其他地区参考值	层级	类型	
基建工程	效益指标	经济效益指标	概算执行率	反映建设项目概算执行情况	通用指标	实际支出金额/概算金额模*指标分值	$90\% \leq X \leq 100\%$ （超概算不得分）	现场评价时采集的实际数	以往年度的确定数		1、2、3	1、3	基建
基建工程	效益指标	社会效益指标	设计功能实现率（%）	反映建设项目设计功能实现程度情况	通用指标	实际实现的功能数/计划实现的功能数*指标分值	制定预算时的计划数	现场评价时采集的实际数	以往年度的确定数		1、2、3	1、3	基建
基建工程	效益指标	社会效益指标	建筑利用率（%）	反映建筑使用情况	通用指标	已使用的建筑面积/总建筑面积*指标分值	制定预算时的计划数	现场评价时采集的实际数	以往年度的确定数		1、2、3	1、3	基建
基建工程	效益指标	社会效益指标	设施功能运转无故障率（%）	反映设施运转情况	通用指标	设施功能实际正常运转时长/年度计划正常运转时长*指标分值	制定预算时的计划数	现场评价时采集的实际数	以往年度的确定数		1、2、3	1、3	基建
监督检查	产出指标	数量指标	检查频次（次）	反映监督检查的频次情况	通用指标	实际频次/计划频次*指标分值	制定预算时的计划数	现场评价时采集的实际数	以往年度的确定数		1、2、3	1、3	监督检查
监督检查	产出指标	质量指标	抽检覆盖率（%）		通用指标		制定预算时的计划数	现场评价时采集的实际数	以往年度的确定数		1、2、3	1、3	监督检查

广东省财政预算绩效管理指标库——通用类（共性项目）指标数据表

资金用途	指标名称			指标解释	指标出处	评分标准	指标取值				指标适用		关键字
	一级指标	二级指标	三级指标				标准值	实际值	历史值	其他地区参考值	层级	类型	
监督检查	效益指标	社会效益指标	检查结果公开度	反映相关监督检查结果依法公开情况	通用指标	实际公开的监督检查结果数/总的监督检查结果数*指标分值	制定预算时的计划数	现场评价时采集的实际数	以往年度的确定数		1、2、3	1、3	监督检查
监督检查	效益指标	社会效益指标	整改落实率	反映监督检查后的落实整改情况	通用指标	实际整改完成的工作任务数/总工作任务数*指标分值	制定预算时的计划数	现场评价时采集的实际数	以往年度的确定数		1、2、3	1、3	监督检查
生态环保	产出指标	数量指标	生态环保研究论证（有/无）	反映项目实施前开展生态环境保护论证情况。	通用指标	有开展研究论证并形成文字的得满分；否则酌情扣分	制定预算时的计划数	现场评价时采集的实际数	以往年度的确定数		1、2、3	1、2	生态环保
生态环保	产出指标	时效指标	环评时序合规性（是/否）	反映环境保护评估的时间顺序合规情况。	通用指标	项目开始之前进行环评的得满分；项目完成之后补充环评的酌情扣分	制定预算时的计划数	现场评价时采集的实际数	以往年度的确定数		1、2、3	1、2	生态环保
生态环保	效益指标	生态效益指标	环评通过率（%）	反映项目实施前及实施后通过环境保护评估情况。	通用指标	通过环评的项目数/总项目数*指标分值	制定预算时的计划数	现场评价时采集的实际数	以往年度的确定数		1、2、3	1、2	生态环保
生态环保	效益指标	生态效益指标	投诉处理率（%）	反映项目实施前中、后期被社会公众投诉的情况。	通用指标	已妥善处理的投诉数/总投诉数*指标分值	制定预算时的计划数	现场评价时采集的实际数	以往年度的确定数		1、2、3	1、2	生态环保

指标数量说明：通用类共性项目涉及10个用途方向，其中预算执行（奖补资金）三级指标4个；调查研究三级指标4个；会议培训三级指标5个；政府采购（设备购置）三级指标6个；宣传报道三级指标12个；课题研究三级指标8个；信息系统建设运维三级指标9个，建设工程三级指标12个；监督检查三级指标4个；生态环保三级指标4个。

广东省财政预算绩效管理指标库——一般公共服务类（党的组织建设项目）指标数据表

资金用途	指标名称			指标解释	指标出处	评分标准	指标取值				指标适用		关键字
	一级指标	二级指标	三级指标				标准值	实际值	历史值	其他地区参考值	层级	类型	
党员干部现代远程教育	产出指标	数量指标	月均组织学习频率（%）	反映党员干部现代远程教育终端站点学用工作情况	《广东省农村党员干部现代远程教育专项资金管理办法（2015年修订）》（粤财行[2015]214号）	终端站点实际月均组织学习次数/终端站点计划月均组织学习次数*指标分值，不低于标准值得满分，否则不得分	制定预算时的计划数	现场评价采集的实际数	以往年度的确定数	月均组织学习3到4次	1、2、3	1、2	党建、远程教育
党员干部现代远程教育	产出指标	质量指标	终端无故障运行率（%）	党员干部现代远程教育终端站点设施运营	《广东省农村党员干部现代远程教育专项资金管理办法（2015年修订）》（粤财行[2015]215号）	终端站点一年实际正常运营天数/终端站点一年计划正常运营天数*指标分值	制定预算时的计划数	现场评价采集的实际数	以往年度的确定数	应确保24小时无故障运营	1、2、3	1、2	党建、远程教育
党员干部现代远程教育	效益指标	社会效益指标	培训考试优秀率	反映党员干部现代远程教育考试情况	《广东省农村党员干部现代远程教育专项资金管理办法（2015年修订）》（粤财行[2015]216号）	考试90分以上人数/参加考试总人数*指标分值	制定预算时的计划数	现场评价采集的实际数	以往年度的确定数		1、2、4	1、3	党建、远程教育
“两新”组织党建工作	产出指标	数量指标	活动开展率（%）	反映“两新”组织开展组织活动的情况	《广东省“两新”组织党建工作财政专项资金管理办法（2015年修订）》（粤财行〔2015〕198号）	实际“两新”组织开展组织活动数量/预期“两新”组织开展组织活动数量*指标分值	每月组织活动一次	活动记录表	以往年度的确定数		1、2、3	1、2	党建、两新

广东省财政预算绩效管理指标库——一般公共服务类（党的组织建设项目）指标数据表

资金用途	指标名称			指标解释	指标出处	评分标准	指标取值				指标适用		关键字
	一级指标	二级指标	三级指标				标准值	实际值	历史值	其他地区参考值	层级	类型	
“两新”组织党建工作	产出指标	数量指标	教材完备率（%）	“两新”组织党员教育的报刊、资料、音像制品和设备完备情况	省委办公厅《关于建立广东省非公有制经济组织和社会组织党建工作经费保障机制的意见》（粤委办发电〔2012〕122号）	实际教材数/计划教材数*指标分红值	制定预算时的计划数	现场评价采集的实际数	以往年度的确定数		1、2、3	1、2	党建、两新
“两新”组织党建工作	产出指标	数量指标	培训完成率（%）	反映教育培训情况	省委办公厅《关于建立广东省非公有制经济组织和社会组织党建工作经费保障机制的意见》（粤委办发电〔2012〕122号）	实际培训次数/预期培训次数×100%，不低于标准值得满分，否则不得分	制定预算时的计划数	现场评价采集的实际数	以往年度的确定数	每半年培训一次	1、2、3	1、2	党建、两新
“两新”组织党建工作	产出指标	数量指标	津贴发放率（%）	反映工作津贴发放情况	《广东省“两新”组织党建工作财政专项资金管理办法（2015年修订）》（粤财行〔2015〕198号）	实际发放的津贴数/计划发放的津贴数*指标分值	制定预算时确定的预期数	考核时收集的数据	以往年度的确定数		1、2、3	1、2	党建、两新
“两新”组织党建工作	产出指标	质量指标	基层党员参与率（%）	反映基层党员参与情况	省委办公厅《关于建立广东省非公有制经济组织和社会组织党建工作经费保障机制的意见》（粤委办发电〔2012〕122号）	实际参与活动的基层党员数/计划参与活动的基层党员总数*指标分值	参与率在90%以上	活动记录表	以往年度的确定数		1、2、3	1、2	党建、两新

广东省财政预算绩效管理指标库——一般公共服务类（党的组织建设项目）指标数据表

资金用途	指标名称			指标解释	指标出处	评分标准	指标取值				指标适用		关键字
	一级指标	二级指标	三级指标				标准值	实际值	历史值	其他地区参考值	层级	类型	
补助欠发达地区社区及“构建区域化党建工作格局”	产出指标	数量指标	党员教育培训完成率（%）	反映党员教育培训活动完成情况	《广东省“两新”组织党建工作财政专项资金管理办法（2015年修订）》（粤财行〔2015〕198号）	实际完成教育培训的党员数/计划完成教育培训的党员数*指标分值	每半年培训一次	培训记录表	以往年度的确定数		1、2、3	1、2	党建、区域化格局
补助欠发达地区社区及“构建区域化党建工作格局”	产出指标	数量指标	困难党员慰问率（%）	反映慰问困难党员情况	《广东省“两新”组织党建工作财政专项资金管理办法（2015年修订）》（粤财行〔2015〕198号）	实际慰问的困难党员数/计划慰问的困难党员数*指标分值	制定预算时的计划数	考核时收集的数据	以往年度的确定数		1、2、3	1、2	党建、区域化格局
补助欠发达地区社区及“构建区域化党建工作格局”	产出指标	数量指标	补贴发放到位率（%）	反映工资补贴发放情况	《广东省“两新”组织党建工作财政专项资金管理办法（2015年修订）》（粤财行〔2015〕198号）	实际补助人数/预期补助人数×100%*指标分值，满分为最高分	制定预算时的计划数	考核时收集的数据	以往年度的确定数		1、2、3	1、2	党建、区域化格局
补助欠发达地区社区及“构建区域化党建工作格局”	产出指标	数量指标	文体活动开展率（%）	反映文体活动开展情况	省委办公厅《关于建立广东省非公有制经济组织和社会组织党建工作经费保障机制的意见》（粤委办发电〔2012〕122号）	实际开展的文体活动数/计划开展的文体活动数*指标分值	每季度组织一次	文体活动记录表	以往年度的确定数		1、2、3	1、2	党建、区域化格局

广东省财政预算绩效管理指标库——一般公共服务类（党的组织建设项目）指标数据表

资金用途	指标名称			指标解释	指标出处	评分标准	指标取值				指标适用		关键字
	一级指标	二级指标	三级指标				标准值	实际值	历史值	其他地区参考值	层级	类型	
补助欠发达地区社区及“构建区域化党建工作格局”	产出指标	数量指标	讲座举办率（%）	反映教育举办情况	省委办公厅《关于建立广东省非公有制经济组织和社会组织党建工作经费保障机制的意见》（粤委办发电〔2012〕122号）、《广东省“两新”组织党建工作财政专项资金管理办法（2015年修订）》（粤财行〔2015〕198号）	实际举办的讲座数/计划举办的讲座数*指标分值	每半年3次	现场评价采集的实际数	以往年度的确定数		1、2、3	1、2	党建、区域化格局
补助欠发达地区社区及“构建区域化党建工作格局”	产出指标	质量指标	党建活动基层党员参与率（%）	反映基层党员参与党建活动情况	省委办公厅《关于建立广东省非公有制经济组织和社会组织党建工作经费保障机制的意见》（粤委办发电〔2012〕122号）	（本年度用于社区办公的水费、电费、电话费和订阅报刊杂志等支出费用-上年度同类支出费用）/上年度该支出费用*指标分值	增长率不超5%	现场评价采集的实际数	以往年度的确定数		1、2、3	1、2	党建、区域化格局
大学生村官财政补贴	产出指标	数量指标	补贴发放率（%）	反映补贴发放情况	关于印发《广东省大学生村官财政补助专项经费管理暂行办法（2015年修订）》的通知（粤财行〔2015〕226号）	实际发放的补贴数/计划发放的补贴数*指标分值	制定预算时的计划数	现场评价采集的实际数	以往年度的确定数		1、2、3	1、2	党建、大学生村官
大学生村官财政补贴	产出指标	质量指标	大学生村官队伍稳定率（%）	反映大学生村官队伍稳定性情况	关于印发《广东省大学生村官财政补助专项经费管理暂行办法（2015年修订）》的通知（粤财行〔2015〕226号）	本年度大学生村官人数/上年度村官人数*指标分值	制定预算时的计划数	现场评价采集的实际数	以往年度的确定数		1、2、3	1、2	党建、大学生村官
指标数量说明：党组织建设项目主要涉及4个用途方向，其中党员干部现代远程教育三级指标3个；“两新”组织党建工作三级指标6个；补助欠发达地区社区及“构建区域化党建工作格局”三级指标6个；大学生村官财政补贴经费三家指标2个。													

广东省财政预算绩效管理指标库——一般公共服务类（党的思想建设项目）指标数据表

资金用途	指标名称			指标解释	指标出处	评分标准	指标取值				指标适用		关键字
	一级 指标	二级 指标	三级 指标				标准值	实际值	历史值	其他地区 参考值	层级	类型	
建设思想道德高地	产出 指标	质量 指标	思想道德模范评选投票增长率(%)	反映树立思想道德模范情况	《广东省文化强省建设规划纲要（2011-2020）》	（本年度投票人数-上年度投票人数）/上年度投票人数*指标分值	制定预算时的计划数	现场评价采集的实际数	以往年度的确定数		1、2、3	1、2	思想道德
建设思想道德高地	产出 指标	质量 指标	“道德城市”评比投票增长率(%)	反映评选“道德城市”情况	《广东省文化强省建设规划纲要（2011-2020）》	（本年度投票人数-上年度投票人数）*指标分值	制定预算时的计划数	现场评价采集的实际数	以往年度的确定数		1、2、3	1、2	思想道德
打造“理论粤军”	产出 指标	数量 指标	重点社科研究基地和学术创新平台建设完成率(%)	反映重点社科研究基地和学术创新平台建设数量情况	《广东省哲学社会科学“十三五”发展规划》的通知（粤委办〔2016〕84号）	（实际建成的基地平台数/计划建成的基地平台数）*指标分值	制定预算时的计划数	现场评价采集的实际数	以往年度的确定数		1	1、2	理论粤军
打造“理论粤军”	产出 指标	数量 指标	扶持优秀社科学术成果出版完成率(%)	反映扶持优秀社科学术成果出版数量情况	《广东省哲学社会科学“十三五”发展规划》的通知（粤委办〔2016〕84号）	（实际出版的成果数/计划出版的成果数）*指标分值	制定预算时的计划数	现场评价采集的实际数	以往年度的确定数		1	1、2	理论粤军
打造“理论粤军”	产出 指标	质量 指标	高校马克思课程创新率(%)	反映高校马克思课程创新情况	《广东省哲学社会科学“十三五”发展规划》的通知（粤委办〔2016〕84号）	（实现创新的课程数/总的课程数）*指标分值	制定预算时的计划数	现场评价采集的实际数	以往年度的确定数		1	1、2	理论粤军
打造“理论粤军”	产出 指标	质量 指标	哲学社会科学创新体系完善率(%)	反映哲学社会科学创新体系完善情况	《广东省哲学社会科学“十三五”发展规划》的通知（粤委办〔2016〕84号）	（已完成创新的体系内容数/总的体系内容数）*指标分值	制定预算时的计划数	现场评价采集的实际数	以往年度的确定数		1	1、2	理论粤军

广东省财政预算绩效管理指标库——一般公共服务类（党的思想建设项目）指标数据表

资金用途	指标名称			指标解释	指标出处	评分标准	指标取值				指标适用		关键字
	一级 指标	二级 指标	三级 指标				标准值	实际值	历史值	其他地区 参考值	层级	类型	
打造“理论粤军”	产出 指标	质量 指标	社科理论研究成果激励机制健全度(%)	反映社科理论研究成果激励机制健全情况	《广东省哲学社会科学“十三五”发展规划》的通知（粤委办〔2016〕84号）	已制定的激励机制数/计划制定的激励机制数	制定预算时的计划数	现场评价采集的实际数	以往年度的确定数		1	1、2	理论 粤军
打造“理论粤军”	产出 指标	质量 指标	报刊网络理论宣传阵地建设完善度(%)	反映报刊网络理论宣传阵地建设完善情况	《广东省哲学社会科学“十三五”发展规划》的通知（粤委办〔2016〕84号）	（已完善的宣传阵地数/计划完善的宣传阵地数）*指标分值	制定预算时的计划数	现场评价采集的实际数	以往年度的确定数		1	1、2	理论 粤军
打造“理论粤军”	效益 指标	社会效益 指标	马克思主义理论研究和建设工程完成率(%)	反映推进马克思主义理论研究和建设工程情况	《广东省文化强省建设规划纲要（2011-2020）》、《广东省哲学社会科学“十三五”发展规划》的通知（粤委办〔2016〕84号）	（已完成的工程量/总的工程量）*指标分值	制定预算时的计划数	现场评价采集的实际数	以往年度的确定数		1	1、2	理论 粤军
打造“理论粤军”	效益 指标	社会效益 指标	“三个定位、两个率先”目标相关理论支持完成率(%)	反映为广东实现“三个定位、两个率先”目标提供理论支持情况	《广东省文化强省建设规划纲要（2011-2020）》	（已完成的理论文章数/计划完成的理论文章数）*指标分值	制定预算时的计划数	现场评价采集的实际数	以往年度的确定数		1	1、2	理论 粤军
打造“理论粤军”	效益 指标	可持续发展 指标	广东优秀社科理论成果在世界性平台发表率(%)	反映广东优秀社科理论成果在世界性的平台发表情况	《广东省文化强省建设规划纲要（2011-2020）》、《广东省哲学社会科学“十三五”发展规划》的通知（粤委办〔2016〕84号）	（实际发表成果数/计划发表成果数）*指标分值	制定预算时的计划数	现场评价采集的实际数	以往年度的确定数		1	1、2	理论 粤军

广东省财政预算绩效管理指标库——一般公共服务类（党的思想建设项目）指标数据表

资金用途	指标名称			指标解释	指标出处	评分标准	指标取值				指标适用		关键字
	一级 指标	二级 指标	三级 指标				标准值	实际值	历史值	其他地区 参考值	层级	类型	
宣传文化人才	产出指标	数量指标	专项配套资助到位率(%)	反映专项配套资助情况	《广东省建设文化强省规划纲要（2011-2020年）》	（已完成的专项配套数/计划完成的专项配套数）*指标分值	制定预算时的计划数	现场评价采集的实际数	以往年度的确定数		1	1、2	宣传文化人才
宣传文化人才	产出指标	数量指标	欠发达地区人才建设补助到位率(%)	反映欠发达地区人才建设补助情况	《广东省宣传思想文化中长期人才发展规划（2011-2020年）》和《广东省培养高层次人才特殊支持计划》（简称“广东特支计划”）	（实际补助人数/计划补助人数）*指标分值	制定预算时的计划数	现场评价采集的实际数	以往年度的确定数		1	1、2	宣传文化人才
宣传文化人才	产出指标	数量指标	人才引进到位率(%)	反映人才引进情况	《广东省宣传思想文化中长期人才发展规划（2011-2020年）》和《广东省培养高层次人才特殊支持计划》（简称“广东特支计划”）	（实际引进的人才数/计划引进的人才数）*指标分值	制定预算时的计划数	现场评价采集的实际数	以往年度的确定数		1	1、2	宣传文化人才
宣传文化人才	产出指标	数量指标	人才培养完成率(%)	反映人才培养情况	《广东省宣传思想文化中长期人才发展规划（2011-2020年）》和《广东省培养高层次人才特殊支持计划》（简称“广东特支计划”）	（实际培养的人才数/计划培养的人才数）*指标分值	制定预算时的计划数	现场评价采集的实际数	以往年度的确定数		1	1、2	宣传文化人才

广东省财政预算绩效管理指标库——一般公共服务类（党的思想建设项目）指标数据表

资金用途	指标名称			指标解释	指标出处	评分标准	指标取值				指标适用		关键字
	一级 指标	二级 指标	三级 指标				标准值	实际值	历史值	其他地区 参考值	层级	类型	
宣传文化人才	产出指标	数量指标	人才推介完成率(%)	反映人才推介情况	《广东省宣传思想文化中长期人才发展规划（2011-2020年）》和《广东省培养高层次人才特殊支持计划》（简称“广东特支计划”）	（实际推介的人才数/计划推介的人才数）*指标分值	制定预算时的计划数	现场评价采集的实际数	以往年度的确定数		1	1、2	宣传文化人才
宣传文化人才	产出指标	质量指标	人才激励完成率(%)	反映人才激励情况	《广东省宣传思想文化中长期人才发展规划（2011-2020年）》和《广东省培养高层次人才特殊支持计划》（简称“广东特支计划”）	（实际激励的人才数/计划激励的人才数）*指标分值	制定预算时的计划数	现场评价采集的实际数	以往年度的确定数		1	1、2	宣传文化人才
宣传文化人才	效益指标	可持续发展指标	人才基地建设完成率(%)	反映人才基地建设情况	《广东省宣传思想文化中长期人才发展规划（2011-2020年）》和《广东省培养高层次人才特殊支持计划》（简称“广东特支计划”）	（实际建设完成的基地数/计划建成的基地数）*指标分值	制定预算时的计划数	现场评价采集的实际数	以往年度的确定数		1	1、2	宣传文化人才
宣传文化人才	效益指标	可持续发展指标	人才储备完成率(%)	反映人才队伍建设和储备情况	《广东省宣传思想文化中长期人才发展规划（2011-2020年）》和《广东省培养高层次人才特殊支持计划》（简称“广东特支计划”）	（实际储备的人才数/计划储备的人才数）*指标分值	制定预算时的计划数	现场评价采集的实际数	以往年度的确定数		1	1、2	宣传文化人才

广东省财政预算绩效管理指标库——一般公共服务类（党的思想建设项目）指标数据表

资金用途	指标名称			指标解释	指标出处	评分标准	指标取值				指标适用		关键字
	一级 指标	二级 指标	三级 指标				标准值	实际值	历史值	其他地区 参考值	层级	类型	
指标数量说明：宣传类指标主要涉及3个用途方向，其中建设思想道德高地有2个三级指标；打造“理论粤军”三级指标9个；宣传文化人才三级指标9个。													

广东省财政预算绩效管理指标库——一般公共服务类（民族宗教项目）指标数据表

资金用途	指标名称	指标名称	指标名称	指标解释	指标出处	评分标准	指标取值				指标适用		关键字
	一级指标	二级指标	三级 指标				标准值	实际值	历史值	其他地区参考值	层级	类型	
宗教事务管理	产出指标	数量指标	大型宗教活动场所检查频次达标率（%）	反映大型宗教活动场所检查情况	《宗教事务条例》、《广东省宗教事务条例》	场所检查实际达标数/检查总数*指标分值	制定预算时的计划数	现场评价采集的实际数	以往年度的确定数		1、2、3	1、2	宗教事务
宗教事务管理	产出指标	数量指标	大型宗教活动场所检查覆盖率（%）	反映大型宗教活动场所检查的覆盖情况	《宗教事务条例》、《广东省宗教事务条例》	实际检查的大型宗教活动场所数量/全部大型宗教活动场所数*指标分值	制定预算时的计划数	现场评价采集的实际数	以往年度的确定数		1、2、3	1、2	宗教事务
宗教事务管理	产出指标	数量指标	困难教职人员帮扶率（%）	反映帮扶困难教职人员的情况	《宗教事务条例》、《广东省宗教事务条例》	实际帮扶的困难教职人员数量/全部困难教职人员数量*指标分值	制定预算时的计划数	现场评价采集的实际数	以往年度的确定数		1、2、3	1、2	宗教事务
宗教事务管理	产出指标	数量指标	涉外问题、事务办结率（%）	反映涉外问题、事务办结情况	《宗教事务条例》、《广东省宗教事务条例》	实际办结的涉外问题、事务数量/全部涉外问题、事务数量*指标分值	制定预算时的计划数	现场评价采集的实际数	以往年度的确定数		1、2、3	1、2	宗教事务

广东省财政预算绩效管理指标库——一般公共服务类（民族宗教项目）指标数据表

资金用途	指标名称	指标名称	指标名称	指标解释	指标出处	评分标准	指标取值				指标适用		关键字
	一级指标	二级指标	三级 指标				标准值	实际值	历史值	其他地区参考值	层级	类型	
宗教事务管理	产出指标	数量指标	来、出访人员审批率（%）	反映对教职人员因公来、出访进行审批的情况	《宗教事务条例》、《广东省宗教事务条例》	实际来、出访人员审批数/计划来、出访人员审批数*指标分值	制定预算时的计划数	现场评价采集的实际数	以往年度的确定数		1、2、3	1、2	宗教事务
宗教事务管理	效益指标	社会效益指标	维稳问题解决率（%）	反映维稳问题的解决情况	《宗教事务条例》、《广东省宗教事务条例》	实际解决的维稳问题数量/全部维稳问题*指标分值	制定预算时的计划数	现场评价采集的实际数	以往年度的确定数		1、2、3	1、2	宗教事务
宗教事务管理	效益指标	社会效益指标	宗教群体性事件下降率（%）	反映发生宗教群体性事件下降情况	通用指标	（本年度宗教群体性事件件数-上年度件数）/上年度件数*100%*指标分值	制定预算时的计划数	现场评价采集的实际数	以往年度的确定数		1、2、3	1、2	宗教事务
宗教事务管理	效益指标	社会效益指标	宗教活动安全事故下降率	反映发生宗教活动安全事故下降情况	通用指标	（本年度宗教活动安全事故件数-上年度件数）/上年度件数*100%*指标分值	制定预算时的计划数	现场评价采集的实际数	以往年度的确定数		1、2、3	1、2	宗教事务
指标数量说明：民宗类绩效指标主要涉及宗教事务管理等1个用途方向，共有三级指标8个。													

广东省财政预算绩效管理指标库——一般公共服务类(老干部项目)指标数据表

资金用途	指标名称			指标解释	指标出处	评分标准	指标取值				指标适用		关键字
	一级 指标	二级 指标	三级 指标				标准值	实际值	历史值	其他地区 参考值	层级	类型	
完善老干部学习活 动场所	产出 指标	数量 指标	建设并完善 老干部学习 活动场数	反映建设规模合理、 实用性强的老干部大 学、老干部活动中心 情况	《关于进一步加强和改进离 退休干部工作的意见》（中 办发〔2016〕3号	实际完善的场所数/计划完 善的场所数*指标分值	制定预算 时的计划 数	现场评 价采集 的实际 数	2016年 使49个 县（市 、区） 受惠。		1、2、3	1、2	老干、 场所
完善老干部学习活 动场所	产出 指标	数量 指标	地级市示范 性县（市、 区）老干部 学习场所建 成数	反映每个地市至少建 设一个示范性县（市 区）老干部学习活 动场所情况	《关于进一步加强和改进离 退休干部工作的意见》（中 办发〔2016〕3号	实际建成的场所数/计划建 成的场所数*指标分值	制定预算 时的计划 数	现场评 价采集 的实际 数	2016年 使49个 县（市 、区） 受惠。		1、2、3	1、2	老干、 场所
完善老干部学习活 动场所	产出 指标	数量 指标	老干部学习 活动场所总 面积数	力争每个县老干部学 习活动场所建设总面 积达到5000平方米以 上。	《关于进一步加强和改进离 退休干部工作的意见》（中 办发〔2016〕3号	实际总面积数/计划总面积 数*指标分值	制定预算 时的计划 数	现场评 价采集 的实际 数	每个县 （市 区）的 建设总 面积达 到5000 平方米 。		1、2、3	1、2	老干、 场所
完善老干部学习活 动场所	产出 指标	质量 指标	建设老干部 学习场所面 积达标率（%）	反映离退休老干部学 习活动场所达到预期 建设面积的情况	《关于进一步加强和改进离 退休干部工作的意见》（中 办发〔2016〕3号	面积达标场所数/总场所数* 指标分值	制定预算 时的计划 数	现场评 价采集 的实际 数	以往年 度的确 定数		1、2、3	1、2	老干、 场所

广东省财政预算绩效管理指标库——一般公共服务类(老干部项目)指标数据表

资金用途	指标名称			指标解释	指标出处	评分标准	指标取值				指标适用		关键字
	一级 指标	二级 指标	三级 指标				标准值	实际值	历史值	其他地区 参考值	层级	类型	
完善老干部学习活 动场所	产出 指标	质量 指标	老干部学习 活动场所设 备达标率 (%)	反映离退休老干部学 习活动场所设施的达 到预期的情况	《关于进一步加强和改进离 退休干部工作的意见》（中 办发〔2016〕3号	设备达标场所数/总场所数* 指标分值	制定预算 时的计划 数	现场评 价采集 的实际 数	以往年 度的确 定数		1、2、3	1、2	老干、 场所
完善老干部学习活 动场所	产出 指标	质量 指标	老干部学习 活动场所运 行良好率 (%)	反映场所能为当地老 年教育和文化事业发 展发挥示范、指导、 推动、辐射作用	《关于进一步加强和改进离 退休干部工作的意见》（中 办发〔2016〕3号	实际运行良好的场所数/所 有场所数*指标分值	制定预算 时的计划 数	对已完 成的县 （市、 区）进 行抽查 得到	以往年 度的确 定数		1、2、3	1、2	老干、 场所

指标数量说明：老干类指标主要涉及完善老干部学习活动场所1个用途方向，共有三级指标有6个。

广东省财政预算绩效管理指标库——一般公共服务类（档案项目）指标数据表

资金用途	指标名称			指标解释	指标出处	评分标准	指标取值				指标适用		关键字
	一级指标	二级指标	三级指标				标准值	实际值	历史值	其他地区参考值	层级	类型	
重点档案抢救和保护	产出指标	数量指标	档案修复完成率（%）	反映重点档案修复完成情况	《广东省国家重点档案抢救和保护专项资金管理办法》	（实际修复的重点档案/计划应修复的重点档案）*指标分值	2020年底前，欠发达地区档案馆完成国家重点档案抢救任务，省档案局完成抢救任务量的1/3以上	现场评价采集的实际数	以往年度的确定数		1、2、3	1、2	档案、保护
重点档案抢救和保护	产出指标	数量指标	档案复制完成率（%）	反映重点档案复制完成情况	《广东省国家重点档案抢救和保护专项资金管理办法》	（实际复制的重点档案/计划应复制的重点档案）*指标分值	制定预算时的计划数	现场评价采集的实际数	以往年度的确定数		1、2、3	1、2	档案、保护
重点档案抢救和保护	产出指标	数量指标	档案征集完成率（%）	反映重点档案征集完成情况	《广东省国家重点档案抢救和保护专项资金管理办法》	（实际征集的重点档案/计划应征集的重点档案）*指标分值	“十三五”末，征集的口述历史档案要比“十二五”翻一番	现场评价采集的实际数	以往年度的确定数		1、2、3	1、2	档案、保护
重点档案抢救和保护	产出指标	数量指标	特藏库改造完成率（%）	反映特藏库改造完成情况	《广东省国家重点档案抢救和保护专项资金管理办法》	（实际改造完成面积/预期应改造完成的面积）*指标分值	制定预算时的计划数	现场评价采集的实际数	以往年度的确定数		1、2、3	1、2	档案、保护
重点档案抢救和保护	产出指标	数量指标	档案修裱中心新扩建工程数	反映新扩建完成情况	《广东省国家重点档案抢救和保护专项资金管理办法》	（实际完成的新扩建工程量/计划应完成的扩建工程量）*指标分值	新设7个区域性档案修裱中心	现场评价采集的实际数	以往年度的确定数		1、2、3	1、2	档案、保护
重点档案抢救和保护	产出指标	数量指标	国家重点档案目录数据库建设工作完成率（%）	反映国家重点档案目录数据库建设工作完成情况	《广东省国家重点档案抢救和保护专项资金管理办法》	（实际完成的数据库建设工作量/计划应完成的数据库建设工作量）*指标分值	制定预算时的计划数	现场评价采集的实际数	以往年度的确定数		1、2、3	1、2	档案、保护

广东省财政预算绩效管理指标库——一般公共服务类（档案项目）指标数据表

资金用途	指标名称			指标解释	指标出处	评分标准	指标取值				指标适用		关键字
	一级 指标	二级 指标	三级 指标				标准值	实际值	历史值	其他地区 参考值	层级	类型	
重点档案抢救和保护	产出 指标	质量 指标	档案修裱人员培训率（%）	反映修裱人员培训情况	《广东省国家重点档案抢救和保护专项资金管理办法》	（实际完成的培训人数/计划应完成的培训人数）*指标分值	制定预算时的计划数	现场评价采集的实际数	以往年度的确定数		1、2、3	1、2	档案、保护
重点档案抢救和保护	产出 指标	质量 指标	档案修裱人员培训时长达标率（%）	反映修裱人员培训情况	《广东省国家重点档案抢救和保护专项资金管理办法》	（实际培训时长达标次数/总培训次数）*指标分值	制定预算时的计划数	现场评价采集的实际数	以往年度的确定数		1、2、3	1、2	档案、保护
档案管理和利用	产出 指标	数量 指标	馆藏档案数增长率（%）	反映馆藏的档案数量增长情况	《广东省档案事业发展“十三五”规划》	（实际馆藏档案数-2010馆藏档案数）/2010馆藏档案数*指标分值	全省综合档案馆馆藏总量比2010年翻一番以上	现场评价采集的实际数	广东省档案事业发展“十三五”规划		1、2、3	1、2	档案管理、利用
档案管理和利用	产出 指标	数量 指标	档案利用率（%）	反映利用馆藏档案的情况	《广东省档案事业发展“十三五”规划》	实际利用的档案数/总档案数*指标分值	制定预算时的计划数	现场评价采集的实际数	以往年度的确定数		1、2、3	1、2	档案管理、利用
档案管理和利用	产出 指标	数量 指标	征集国内外有关广东的档案进馆数量（份）	反映征集国内外有关广东的档案进馆数量	《广东省档案事业发展“十三五”规划》	（实际征集的档案数量/计划应征集的档案数量）*指标分值	制定预算时的计划数	现场评价采集的实际数	以往年度的确定数		1、2、3	1、2	档案管理、利用
档案管理和利用	产出 指标	数量 指标	文件级目录数据化工作完成率（%）	反映文件级目录数据化工作完成情况	《广东省档案事业发展“十三五”规划》	（实际完成的数据化工作量/计划应完成的数据化工作量）*指标分值	制定预算时的计划数	现场评价采集的实际数	以往年度的确定数		1、2、3	1、2	档案管理、利用

广东省财政预算绩效管理指标库——一般公共服务类（档案项目）指标数据表

资金用途	指标名称			指标解释	指标出处	评分标准	指标取值				指标适用		关键字
	一级指标	二级指标	三级指标				标准值	实际值	历史值	其他地区参考值	层级	类型	
档案管理和利用	产出指标	数量指标	档案整理、移交、接收、管理、保存工作完成率（%）	反映档案整理、移交、接收、管理、保存工作完成情况	《广东省档案事业发展“十三五”规划》	（实际完成的档案整理、移交、接收、管理、保存工作量/计划应完成的工作量）*指标分值	制定预算时的计划数	现场评价采集的实际数	以往年度的确定数		1、2、3	1、2	档案管理、利用
档案管理和利用	产出指标	数量指标	信息安全等级保护工作及特殊载体保管工作完成率（%）	反映信息安全等级保护工作及特殊载体保管工作完成情况	《广东省档案事业发展“十三五”规划》	（实际完成的信息安全等级保护工作及特殊载体保管工作量/计划应完成的工作量）*指标分值	到“十三五”末，全面完成所有档案信息系统的定级、备案、首次测评	现场评价采集的实际数	以往年度的确定数		1、2、3	1、2	档案管理、利用
档案管理和利用	产出指标	数量指标	专题档案全文数据库建设工作完成率（%）	反映专题档案全文数据库建设工作完成情况	《广东省档案事业发展“十三五”规划》	（实际建立的数据库量/计划应建立的数据库量）*指标分值	制定预算时的计划数	现场评价采集的实际数	以往年度的确定数		1、2、3	1、2	档案管理、利用
档案管理和利用	产出指标	数量指标	档案编研工作完成率（%）	反映档案搜集、征集、整理、汇集、编辑出版物以及拍摄工作完成情况	《广东省档案事业发展“十三五”规划》	（实际完成的档案搜集、征集、整理、汇集、编辑出版物以及拍摄工作量/计划应完成的工作量）*指标分值	制定预算时的计划数	现场评价采集的实际数	以往年度的确定数		1、2、3	1、2	档案管理、利用
档案管理和利用	产出指标	数量指标	外文档案翻译完成率（份/字）	反映翻译的外文档案数量	《广东省档案事业发展“十三五”规划》	（实际完成的翻译档案数量/计划应完成的翻译档案数量）*指标分值	制定预算时的计划数	现场评价采集的实际数	以往年度的确定数		1、2、3	1、2	档案管理、利用
档案管理和利用	产出指标	数量指标	档案查准率（%）	反映检索出的有关档案占检索出的全部档案的比率	《广东省档案事业发展“十三五”规划》	（检索出的有关档案/检索出的全部档案）*指标分值	制定预算时的计划数	现场评价采集的实际数	以往年度的确定数		1、2、3	1、2	档案管理、利用

广东省财政预算绩效管理指标库——一般公共服务类（档案项目）指标数据表

资金用途	指标名称			指标解释	指标出处	评分标准	指标取值				指标适用		关键字
	一级 指标	二级 指标	三级 指标				标准值	实际值	历史值	其他地区 参考值	层级	类型	
档案管理和利用	产出 指标	数量 指标	省区域性数字档案馆建立工作完成率（%）	反映省区域性数字档案馆建立工作完成情况	《广东省档案事业发展“十三五”规划》	（实际建立的数字档案馆量/计划应建立的数字档案馆量）*指标分值	制定预算时的计划数	现场评价采集的实际数	完成馆藏档案数字化近2.28亿页		1、2、3	1、2	档案管理、利用
档案管理和利用	产出 指标	数量 指标	档案资料修复完成率（%）	反映档案资料完好情况	《广东省档案事业发展“十三五”规划》	（实际修复完好的档案资料数量/计划应修复好的档案资料数量）*指标分值	制定预算时的计划数	现场评价采集的实际数	以往年度的确定数		1、2、3	1、2	档案管理、利用
指标数量说明：档案类项目主要涉及2个用途方向；重点档案抢救和保护工作有三级指标8个；档案管理和利用有三级指标12个。													

广东省财政预算绩效管理指标库——一般公共服务类（对口援助类项目）指标数据表

资金用途	指标名称			指标解释	指标出处	评分标准	指标取值				指标适用		关键字
	一级 指标	二级 指标	三级 指标				标准值	实际值	历史值	其他地区 参考值	层级	类型	
教育培训	产出 指标	数量 指标	骨干教师培 训率（%）	反映骨干教师的培 训情况	《广东省对口支援林芝工作 方案》	（实际培养教师人 数/计划应培养教 师人数）*指标分 值	制定预算时的 计划数	现场评价 采集的实 际数	2000人；《广 东省“十三五 ”对口支援四 川甘孜经济社 会发展规划》		1、2、3	1、2	援助、 教育
教育培训	产出 指标	数量 指标	特色、新兴 、骨干专业 建设完成率 （%）	反映特色、新兴、 骨干专业建设情况	《关于印发发达省（市）对 口支援四川云南甘肃省藏区 经济社会发展工作方案的通知》、《广东省“十三五” 对口支援西藏林芝经济社会 发展规划》	（实际完成任务数 /计划应完成任务 数）*指标分值	制定预算时的 计划数	现场评价 采集的实 际数	以往年度的确 定数		1、2、3	1、2	援助、 教育
基层政权 能力建设	产出 指标	数量 指标	干部人才培 训率（%）	反映基层干部人才 培养情况	《关于印发发达省（市）对 口支援四川云南甘肃省藏区 经济社会发展工作方案的通知》、《广东省对口支援林 芝工作方案》	（实际培养干部人 数/计划应培养干 部人数）*指标分 值	制定预算时的 计划数	现场评价 采集的实 际数	以往年度的确 定数		1、2、3	1、2	援助、 基层、 政权

广东省财政预算绩效管理指标库——一般公共服务类（对口援助类项目）指标数据表

资金用途	指标名称			指标解释	指标出处	评分标准	指标取值				指标适用		关键字
	一级 指标	二级 指标	三级 指标				标准值	实际值	历史值	其他地区 参考值	层级	类型	
基层政权 能力建设		数量 指标	基层政府各 项工作完成 率（%）	反应基层政权能力 建设成效	《关于印发发达省（市）对 口支援四川云南甘肃省藏区 经济社会发展工作方案的通知》	（实际完成工作任 务数/计划应完成 工作任务数）*指 标分值	制定预算时的 计划数	现场评价 采集的实 际数	以往年度的确 定数		1、2、3	1、2	援助、 基层、 政权
产业发展	产出 指标	数量 指标	就业培训完 成率（%）	反映就业培训情况	《广东省对口支援林芝工作 方案》、《林芝市“十三五 ”时期发展规划纲要》	（实际完成培训人 数/计划应完成培 训人数）*指标分 值	制定预算时的 计划数	现场评价 采集的实 际数	以往年度的确 定数		1、2、3	1、2	援助、 产业
产业发展	产出 指标	数量 指标	产业人才培 训完成率（%）	反映人才培训情况	《广东省对口支援林芝工作 方案》	（实际完成培训人 数/计划应完成培 训人数）*指标分 值	制定预算时的 计划数	现场评价 采集的实 际数	16932人次；《 广东省“十三 五”对口支援 西藏林芝经济 社会发展规划 》		1、2、3	1、2	援助、 产业
产业发展	产出 指标	数量 指标	培训班次完 成率（%）	反映开展培训班情 况	《关于印发发达省（市）对 口支援四川云南甘肃省藏区 经济社会发展工作方案的通知》	（实际完成培训班 次/计划应完成培 训班次）*指标分 值	制定预算时的 计划数	现场评价 采集的实 际数	216班次；《广 东省“十三五 ”对口支援西 藏林芝经济社 会发展规划》		1、2、3	1、2	援助、 产业

广东省财政预算绩效管理指标库——一般公共服务类（对口援助类项目）指标数据表

资金用途	指标名称			指标解释	指标出处	评分标准	指标取值				指标适用		关键字
	一级 指标	二级 指标	三级 指标				标准值	实际值	历史值	其他地区 参考值	层级	类型	
产业发展	产出 指标	数量 指标	特色优势产业发展任务完成率（%）	反映特色产业建设发展情况	《关于印发发达省（市）对口支援四川云南甘肃省藏区经济社会发展工作方案的通知》、《林芝市“十三五”时期发展规划纲要》	（实际完成数/计划应完成数）*指标分值	制定预算时的计划数	现场评价采集的实际数	13项，《广东省“十三五”对口支援四川甘孜经济社会发展规划》；64个，《广东省“十三五”对口支援西藏林芝经济社会发展规划》		1、2、3	1、2	援助、产业
产业发展	产出 指标	数量 指标	贫困人口下降率（%）	反应脱贫人口情况	《关于印发发达省（市）对口支援四川云南甘肃省藏区经济社会发展工作方案的通知》、《林芝市“十三五”时期发展规划纲要》	（上年度贫困人口数-本年度贫困人口数）/上年度贫困人口数*指标分值；	制定预算时的计划数	现场评价采集的实际数	39.42%，《广东省“十三五”对口支援西藏林芝经济社会发展规划》；19.48%，《四川日报》《扶贫攻坚四年 甘孜州近20万人摘掉贫困帽》。		1、2、3	1、2	援助、产业

广东省财政预算绩效管理指标库——一般公共服务类（对口援助类项目）指标数据表

资金用途	指标名称			指标解释	指标出处	评分标准	指标取值				指标适用		关键字
	一级 指标	二级 指标	三级 指标				标准值	实际值	历史值	其他地区 参考值	层级	类型	
产业发展	产出 指标	数量 指标	人均生产总 值增长率 （%）	反映经济建设成效	《关于印发发达省（市）对口支援四川云南甘肃省藏区经济社会发展工作方案的通知》、《广东省对口支援林芝工作方案》、《林芝市“十三五”时期发展规划纲要》	（本年度人均生产总值-上年度人均生产总值）/上年度人均生产总值*指标分值	制定预算时的 计划数	现场评价 采集的实 际数	10.74%，《广东省“十三五”对口支援西藏林芝经济社会发展规划》；5.5%，《甘孜州2016年国民经济和社会发展统计公报》。		1、2、3	1、2	援助、 产业
产业发展	产出 指标	数量 指标	一般公共预算收入增长率（%）	反映经济建设成效	《关于印发发达省（市）对口支援四川云南甘肃省藏区经济社会发展工作方案的通知》、《林芝市“十三五”时期发展规划纲要》	（本年度一般公共预算收入-上年度一般公共预算收入）/上年度一般公共预算收入*指标分值	制定预算时的 计划数	现场评价 采集的实 际数	20.1%，《广东省“十三五”对口支援西藏林芝经济社会发展规划》；14.1%，《广东省“十三五”对口支援四川甘孜经济社会发展规划》		1、2、3	1、2	援助、 产业
产业发展	产出 指标	数量 指标	对口帮扶地区人均纯收入增长率（%）	反映经济建设成效	《关于印发发达省（市）对口支援四川云南甘肃省藏区经济社会发展工作方案的通知》、《林芝市“十三五”时期发展规划纲要》	（本年度人均纯收入-上年度人均纯收入）/上年度人均纯收入*指标分值	制定预算时的 计划数	现场评价 采集的实 际数	10.7%，《广东省“十三五”对口支援西藏林芝经济社会发展规划》；8.7%，《广东省“十三五”对口支援四川甘孜经济社会发展规划》		1、2、3	1、2	援助、 产业

广东省财政预算绩效管理指标库——一般公共服务类（对口援助类项目）指标数据表

资金用途	指标名称			指标解释	指标出处	评分标准	指标取值				指标适用		关键字
	一级 指标	二级 指标	三级 指标				标准值	实际值	历史值	其他地区 参考值	层级	类型	
城乡建设	产出 指标	数量 指标	发展规划编制完成率（%）	反映规划编制完成情况	《林芝市“十三五”时期发展规划纲要》	（实际完成数/计划应完成数）*指标分值	制定预算时的计划数	现场评价采集的实际数	以往年度的确定数		1、2、3	1、2	援助、城乡建设
城乡建设	产出 指标	数量 指标	城乡居民医疗保险养老保险参保率（%）	反映城乡居民社保参保情况	《广东省对口支援林芝工作方案》、《林芝市“十三五”时期发展规划纲要》	（实际参保人数/计划应参保人数）*指标分值	制定预算时的计划数	现场评价采集的实际数	96%；《广东省“十三五”对口支援西藏林芝经济社会发展规划》		1、2、3	1、2	援助、城乡建设
城乡建设	产出 指标	数量 指标	城乡居民住房建设项目完成率（%）	反映城乡居民住房建设情况	《关于印发发达省（市）对口支援四川云南甘肃省藏区经济社会发展工作方案的通知》、《林芝市“十三五”时期发展规划纲要》	（实际完成数/计划应完成数）*指标分值	制定预算时的计划数	现场评价采集的实际数	7个，《广东省“十三五”对口支援西藏林芝经济社会发展规划》		1、2、3	1、2	援助、城乡建设
城乡建设	产出 指标	数量 指标	城乡基础设施建设项目完成率（%）	反映城乡基础设施建设情况	《林芝市“十三五”时期发展规划纲要》、《新疆维吾尔自治区住房城乡建设事业“十三五”规划纲要》	（实际完成数/计划应完成数）*指标分值	制定预算时的计划数	现场评价采集的实际数	42个；《广东省“十三五”对口支援西藏林芝经济社会发展规划》		1、2、3	1、2	援助、城乡建设

广东省财政预算绩效管理指标库——一般公共服务类（对口援助类项目）指标数据表

资金用途	指标名称			指标解释	指标出处	评分标准	指标取值				指标适用		关键字
	一级 指标	二级 指标	三级 指标				标准值	实际值	历史值	其他地区 参考值	层级	类型	
城乡建设	产出 指标	数量 指标	基层医疗设施 建设完成率（%）	反映城乡医疗设施 建设情况	《国务院关于进一步促进新疆 经济社会发展的若干意见》（国务院39号文）	（实际完成数/计划应完成数）*指 标分值	制定预算时的 计划数	现场评价 采集的实际 数	18项；《广东省“十三五” 对口支援四川甘孜经济社会 发展规划》		1、2、3	1、2	援助、 城乡建 设
城乡建设	产出 指标	数量 指标	民生工程项 目完成率（%）	反映民生工程的完 成情况	《国务院关于进一步促进新疆 经济社会发展的若干意见》（国务院39号文）	（实际完成数/计划应完成数）*指 标分值	制定预算时的 计划数	现场评价 采集的实际 数	以往年度的确 定数		1、2、3	1、2	援助、 城乡建 设
城乡建设	产出 指标	数量 指标	生态环境项 目建成率（%）	反映城乡生态环境 建设情况	《国务院关于进一步促进新疆 经济社会发展的若干意见》（国务院39号文）	（实际完成项目数/计划应完成项目 数）*指标分值	制定预算时的 计划数	现场评价 采集的实际 数	6个；《广东省“十三五”对 口支援西藏林芝经济社会发 展规划》；10项；《广东省 “十三五”对口支援四川甘 孜经济社会发 展规划》		1、2、3	1、2	援助、 城乡建 设
城乡建设	产出 指标	数量 指标	用于基层民 生的资金比 例（%）	反映援藏资金的使 用情况	《国务院关于进一步促进新疆 经济社会发展的若干意见》（国务院39号文）、《新疆维吾尔自治 区住房城乡建设事业“十三五”规划纲要》	（用于基层民生的 资金总额/援藏资 金总额）*指标分 值	制定预算时的 计划数	现场评价 采集的实际 数	80%；《广东省“十三五”对 口支援西藏林芝经济社会发 展规划》		1、2、3	1、2	援助、 城乡建 设

广东省财政预算绩效管理指标库——一般公共服务类（对口援助类项目）指标数据表

资金用途	指标名称			指标解释	指标出处	评分标准	指标取值				指标适用		关键字
	一级 指标	二级 指标	三级 指标				标准值	实际值	历史值	其他地区 参考值	层级	类型	
反恐	产出 指标	数量 指标	反恐训练完 成率（%）	反映反恐情况	《中华人民共和国反恐怖主义法》、《国务院关于进一步促进新疆经济社会发展的若干意见》（国务院41号文）	（实际完成训练时数/预期应完成训练时数数）*指标分值	制定预算时的计划数	现场评价采集的实际数	以往年度的确定数		1、2、3	1、2	援助、反恐
反恐	产出 指标	数量 指标	恐怖活动线 索查处率（%）	反映反恐线索查处情况	《中华人民共和国反恐怖主义法》、《国务院关于进一步促进新疆经济社会发展的若干意见》（国务院41号文）	（实际查处线索数/计划应查处的线索数）*指标分值	制定预算时的计划数	现场评价采集的实际数	以往年度的确定数		1、2、3	1、2	援助、反恐
反恐	产出 指标	数量 指标	应对恐怖活 动快速反应 时间（分 钟）	反映反恐效率情况	《中华人民共和国反恐怖主义法》	（实际反应时间/计划反应时间）*指标分值	制定预算时的计划数	现场评价采集的实际数	以往年度的确定数		1、2、3	1、2	援助、反恐

广东省财政预算绩效管理指标库——一般公共服务类（对口援助类项目）指标数据表

资金用途	指标名称			指标解释	指标出处	评分标准	指标取值				指标适用		关键字
	一级 指标	二级 指标	三级 指标				标准值	实际值	历史值	其他地区 参考值	层级	类型	
反恐	产出 指标	数量 指标	应对恐怖活动硬件设施达标率（%）	反映反恐硬件配置情况	《中华人民共和国反恐怖主义法》、《国务院关于进一步促进新疆经济社会发展的若干意见》（国务院41号文）	（实际达标的硬件设施/所有硬件设施）*指标分值	制定预算时的计划数	现场评价采集的实际数	以往年度的确定数		1、2、3	1、2	援助、反恐
反恐	产出 指标	质量 指标	恐怖活动下降率（%）	反映反恐效果成效	《中华人民共和国反恐怖主义法》、《国务院关于进一步促进新疆经济社会发展的若干意见》（国务院41号文）	（上年度恐怖活动次数-本年度恐怖活动次数）/上年度恐怖活动次数*指标分值	制定预算时的计划数	现场评价采集的实际数	以往年度的确定数		1、2、3	1、2	援助、反恐
反恐	效益 指标	社会效益 指标	民族交流交往任务完成率（%）	反映民族工作成效情况	《国务院关于进一步促进新疆经济社会发展的若干意见》（国务院41号文）	（实际完成任务数/计划应完成任务数）*指标分值	制定预算时的计划数	现场评价采集的实际数	以往年度的确定数		1、2、3	1、2	援助、反恐
反恐	效益 指标	社会效益 指标	普通民众转化率（%）	反映被三股势力裹挟普通群众转化为世俗化民众的情况	《中华人民共和国反恐怖主义法》、《国务院关于进一步促进新疆经济社会发展的若干意见》（国务院41号文）	本年度被三股势力裹挟普通群众转化人数/上年度被裹挟普通群众数*指标分值	制定预算时的计划数	现场评价采集的实际数	以往年度的确定数		1、2、3	1、2	援助、反恐

指标数量说明：对口援助项目涉及5个用途方向，教育有三级指标2个；基层政权能力建设有三级指标2个；产业发展有三级指标8个；城乡建设有三级指标8个，反恐三级指标7个。

财政预算绩效管理指标——公共安全类

资金用途	指标名称			指标解释	指标出处	评分标准	指标取值				指标适用		关键字
	一级指标	二级指标	三级 指标				标准值	实际值	历史值	其他地区参考值	层级	类型	
禁毒	产出指标	数量指标	本省涉毒犯罪下降率（%）	反映打击毒品犯罪成效	《中华人民共和国禁毒法》、《广东省禁毒条例》、《公安机关缴获毒品管理规定》	（上年度涉毒犯罪件数-本年度涉毒犯罪件数）/上年度涉毒犯罪件数*指标分值	制定预算时的计划数	现场评价时采集的实际数	以往年度的确定数		1、2、3	1、2	公安、禁毒
禁毒	产出指标	数量指标	吸毒人员管控率（%）	反映吸毒人员管控情况	《中华人民共和国禁毒法》、《广东省禁毒条例》、《公安机关缴获毒品管理规定》	实际管控人数/应列管人数*指标分值	制定预算时的计划数	现场评价时采集的实际数	以往年度的确定数		1、2、3	1、2	公安、禁毒
禁毒	效益指标	社会效益指标	本省吸毒人员戒毒成功率（%）	反映戒毒情况	《中华人民共和国禁毒法》、《广东省禁毒条例》、《公安机关缴获毒品管理规定》	（实际戒毒成功人数/总吸毒人数）*指标分值	制定预算时的计划数	现场评价时采集的实际数	以往年度的确定数		1、2、3	1、2	公安、禁毒
禁毒	效益指标	社会效益指标	吸毒者重新吸毒下降率（%）	反映戒毒情况	《中华人民共和国禁毒法》、《广东省禁毒条例》、《公安机关缴获毒品管理规定》	（上年度重新吸毒人数-本年度流入重新吸毒人数）/上年度重新吸毒人数*指标分值	制定预算时的计划数	现场评价时采集的实际数	以往年度的确定数		1、2、3	1、2	公安、禁毒
刑侦	产出指标	质量指标	刑事案件破案率（%）	反映破获刑事案件案件情况	《中华人民共和国刑法》、《法制广东建设第二个五年规划》（2016-2020）（粤办发〔2016〕26号）	（实际破获的刑事案件数/总的刑事案件数）*指标分值	制定预算时的计划数	现场评价时采集的实际数	以往年度的确定数		1、2、3	1、2	公安、刑侦
刑侦	产出指标	质量指标	刑事案件犯罪嫌疑人落网率（%）	反映犯罪嫌疑人落网情况	《中华人民共和国刑法》、《法制广东建设第二个五年规划》（2016-2020）（粤办发〔2016〕26号）	实际落网刑事犯罪嫌疑人总数*指标分值	制定预算时的计划数	现场评价时采集的实际数	以往年度的确定数		1、2、3	1、2	公安、刑侦

财政预算绩效管理指标——公共安全类

资金用途	指标名称			指标解释	指标出处	评分标准	指标取值				指标适用		关键字
	一级指标	二级指标	三级 指标				标准值	实际值	历史值	其他地区参考值	层级	类型	
刑侦	效益指标	社会效益指标	刑事案件发案下降率（%）	反应刑事案件下降情况	《中华人民共和国刑法》、《法制广东建设第二个五年规划》（2016-2020）（粤办发〔2016〕26号）	（上年度刑事案件数-本年度刑事案件数）/上年度刑事案件数*指标分值	制定预算时的计划数	现场评价时采集的实际数	以往年度的确定数		1、2、3	1、2	公安、刑侦
经济犯罪侦查	产出指标	数量指标	经济案件破案率（%）	反映破获刑事案件案件情况	《中华人民共和国刑法》及相关经济法律法规	（实际破获的刑事案件数/总的刑事案件数）*指标分值	制定预算时的计划数	现场评价时采集的实际数	以往年度的确定数		1、2、3	1、2	公安、经侦
经济犯罪侦查	产出指标	数量指标	经济犯罪嫌疑人抓获率（%）	反映经济犯罪嫌疑人落网情况	《中华人民共和国刑法》及相关经济法律法规	（实际落网的犯罪嫌疑人数/犯罪嫌疑人总数）*指标分值	制定预算时的计划数	现场评价时采集的实际数	以往年度的确定数		1、2、3	1、2	公安、经侦
经济犯罪侦查	效益指标	社会效益指标	经济损失挽回率（%）	反映挽回经济损失情况。	《中华人民共和国刑法》及相关经济法律法规	（实际挽回的经济损失数/总的经济损失数）*指标分值	制定预算时的计划数	现场评价时采集的实际数	以往年度的确定数		1、2、3	1、2	公安、经侦
交通管理	产出指标	数量指标	交通违法事件查处率（%）	反映交通执法效率情况	《中华人民共和国道路交通安全法》、《中华人民共和国道路交通安全法实施条例》、《广东省道路交通安全条例》、《交通事故处理程序规定》（公安部令第146号）、《交通违章处理程序规定》、《广东省道路交通事故认定规则（试行）》	（实际查处完成的案件数/预期应查处完成的案件数）*指标分值	制定预算时的计划数	现场评价时采集的实际数	以往年度的确定数		1、2、3	1、2	公安、交通管理

财政预算绩效管理指标——公共安全类

资金用途	指标名称			指标解释	指标出处	评分标准	指标取值				指标适用		关键字
	一级指标	二级指标	三级 指标				标准值	实际值	历史值	其他地区参考值	层级	类型	
交通管理	效益指标	社会效益指标	交通事故死亡人数下降率（%）	反映交通执法效率情况	《中华人民共和国道路交通安全法》、《中华人民共和国道路交通安全法实施条例》、《广东省道路交通安全条例》、《交通事故处理程序规定》（公安部令第146号）、《交通违章处理程序规定》、《广东省道路交通事故认定规则（试行）》	（上年度死亡数-本年度死亡数）/上年度死亡数*指标分值	制定预算时的计划数	现场评价时采集的实际数	以往年度的确定数		1、2、3	1、2	公安、交通管理
交通管理	效益指标	社会效益指标	交通事故下降率（%）	反映交通执法效率情况	《中华人民共和国道路交通安全法》、《中华人民共和国道路交通安全法实施条例》、《广东省道路交通安全条例》、《交通事故处理程序规定》（公安部令第146号）、《交通违章处理程序规定》、《广东省道路交通事故认定规则（试行）》	（上年度次数-本年度次数）/上年度次数*指标分值	制定预算时的计划数	现场评价时采集的实际数	以往年度的确定数		1、2、3	1、2	公安、交通管理
交通管理	效益指标	社会效益指标	群众投诉下降率（%）	反映群众对交通管理工作满意程度	《中华人民共和国道路交通安全法》、《中华人民共和国道路交通安全法实施条例》、《广东省道路交通安全条例》、《交通事故处理程序规定》（公安部令第146号）、《交通违章处理程序规定》、《广东省道路交通事故认定规则（试行）》	（上年度投诉数-本年度投诉数）/上年度投诉数*指标分值	制定预算时的计划数	现场评价时采集的实际数	以往年度的确定数		1、2、3	1、2	公安、交通管理

财政预算绩效评价指标——公共安全类

资金用途	指标名称			指标解释	指标出处	评分标准	指标取值				指标适用		关键字
	一级指标	二级指标	三级 指标				标准值	实际值	历史值	其他地区参考 值	层级	类型	
出入境管理	效益指标	社会效益指标	违法犯罪分子检出率（%）	反映出入境检出违法犯罪分子的情况	《中华人民共和国出境入境管理法》、《中国公民往来台湾地区管理办法》、《广东省外国人管理服务暂行规定》	年度检出犯罪分子数/年度外逃犯罪分子总数*指标分值	制定预算时的计划数	现场评价时采集的实际数	以往年度的确定数		1、2、3	1、2	公安、出入境
警务督察	产出指标	数量指标	案件督察任务完成率（%）	反映对案件的立案、侦查、调查、处罚和强制措施督察完成情况	《公安机关督察条例》	（实际及时完成的任务数/预期应完成的任务数）*指标分值	制定预算时的计划数	现场评价时采集的实际数	以往年度的确定数		1、2、3	1、2	公安、督察
警务督察	效益指标	社会效益指标	群众控告申诉查处率（%）	反映对群众控告申诉查处程度	《公安机关督察条例》	（实际查处的投诉数/所有群众投诉总数）*指标分值	制定预算时的计划数	现场评价时采集的实际数	以往年度的确定数		1、2、3	1、2	公安、督察
公共信息网络安全监察	产出指标	数量指标	网络攻查处率（%）	反映破获网入侵破坏案件案件情况	《中华人民共和国网络安全法》、关于印发《广东省公安厅网民信息办理工作规范》的通知（广公办字〔2015〕234号）	（实际查处的案件数/总的案件数）*指标分值	制定预算时的计划数	现场评价时采集的实际数	以往年度的确定数		1、2、3	1、2	公安、网监
公共信息网络安全监察	产出指标	数量指标	网络诈骗案件破获率（%）	反映破获网络诈骗案件案件情况	《中华人民共和国网络安全法》、关于印发《广东省公安厅网民信息办理工作规范》的通知（广公办字〔2015〕234号）	（实际破获的案件数/总的案件数）*指标分值	制定预算时的计划数	现场评价时采集的实际数	以往年度的确定数		1、2、3	1、2	公安、网监
公共信息网络安全监察	产出指标	数量指标	网络涉黄案件查处率（%）	反映网络涉黄案件查处情况	《中华人民共和国网络安全法》、关于印发《广东省公安厅网民信息办理工作规范》的通知（广公办字〔2015〕234号）	（实际查处的案件数/总的案件数）*指标分值	制定预算时的计划数	现场评价时采集的实际数	以往年度的确定数		1、2、3	1、2	公安、网监

财政预算绩效管理指标——公共安全类

资金用途	指标名称			指标解释	指标出处	评分标准	指标取值				指标适用		关键字
	一级指标	二级指标	三级 指标				标准值	实际值	历史值	其他地区参考 值	层级	类型	
公共信息 网络安全 监察	产出 指标	数量 指标	网络涉赌 案件查处 率（%）	反映网络涉赌案件查 处情况	《中华人民共和国网络安全法》、 关于印发《广东省公安厅网民信息 办理工作规范》的通知（广公办字〔 2015〕234号）	（实际查处的案件数/总 的案件数）*指标分值	制定预 算时的 计划数	现场评 价时采 集的实际 数	以往年 度的确 定数		1、2、3	1、2	公安 、网 监
公共信息 网络安全 监察	产出 指标	数量 指标	网络洗钱 案件查处 率（%）	反映网络洗钱案件查 处情况	《中华人民共和国网络安全法》、 关于印发《广东省公安厅网民信息 办理工作规范》的通知（广公办字〔 2015〕234号）	（实际查处的案件数/总 的案件数）*指标分值	制定预 算时的 计划数	现场评 价时采 集的实际 数	以往年 度的确 定数		1、2、3	1、2	公安 、网 监
公共信息 网络安全 监察	产出 指标	数量 指标	网络间谍 案件破获 率（%）	反映网络间谍案件查 处情况	《中华人民共和国网络安全法》、 关于印发《广东省公安厅网民信息 办理工作规范》的通知（广公办字〔 2015〕234号）	（实际破获的案件数/总 的案件数）*指标分值	制定预 算时的 计划数	现场评 价时采 集的实际 数	以往年 度的确 定数		1、2、3	1、2	公安 、网 监
公共信息 网络安全 监察	产出 指标	数量 指标	网络邪教 案件查处 率（%）	反映网络间谍案件查 处情况	《中华人民共和国网络安全法》、 关于印发《广东省公安厅网民信息 办理工作规范》的通知（广公办字〔 2015〕234号）	（实际查处的案件数/总 的案件数）*指标分值	制定预 算时的 计划数	现场评 价时采 集的实际 数	以往年 度的确 定数		1、2、3	1、2	公安 、网 监
社会治安 综合治理	产出 指标	数量 指标	治安案件 查处率 （%）	反映治安案件处理情 况	《中华人民共和国治安管理处罚法》	（实际及时处理完毕的案 件数/预期应及时处理的 案件数）*指标分值	制定预 算时的 计划数	现场评 价时采 集的实际 数	以往年 度的确 定数		1、2、3	1、2	公安 、治 安
社会治安 综合治理	产出 指标	数量 指标	出警率 （%）	反映交通执法效率情 况	《中华人民共和国治安管理处罚法》	（实际出警次数/预期应 出警次数）*指标分值	制定预 算时的 计划数	现场评 价时采 集的实际 数	以往年 度的确 定数		1、2、3	1、2	公安 、治 安

财政预算绩效评价指标——公共安全类

资金用途	指标名称			指标解释	指标出处	评分标准	指标取值				指标适用		关键字
	一级指标	二级指标	三级 指标				标准值	实际值	历史值	其他地区参考值	层级	类型	
社会治安综合治理	产出指标	数量指标	治安监控视频覆盖率（%）	反映视频监控覆盖情况	《中华人民共和国治安管理处罚法》	（实际覆盖面积/预期应覆盖面积）*指标分值	制定预算时的计划数	现场评价时采集的实际数	以往年度的确定数		1、2、3	1、2	公安、治安
社会治安综合治理	产出指标	数量指标	110电话一次接通率（%）	反映接警效率情况	《中华人民共和国治安管理处罚法》	（全年接听电话数/全年拨打电话数）*指标分值	制定预算时的计划数	现场评价时采集的实际数	以往年度的确定数		1、2、3	1、2	公安、治安
社会治安综合治理	产出指标	数量指标	重点人口管控率（%）	反映重点人口管控情况。	《中华人民共和国国家安全法》、《中华人民共和国治安管理处罚法》	实际管控人数/应列管人数*指标分值	制定预算时的计划数	现场评价时采集的实际数	以往年度的确定数		1、2、3	1、2	公安、治安
社会治安综合治理	产出指标	数量指标	“三非”外国人查办率（%）	反映“三非”外国人查办情况	《中华人民共和国治安管理处罚法》、《中华人民共和国国家安全法》	案件查办数/案件发生数*指标分值	制定预算时的计划数	现场评价时采集的实际数	以往年度的确定数		1、2、3	1、2	公安、治安
社会治安综合治理	产出指标	数量指标	枪支弹药、民用爆炸物品管控率（%）	反映枪支弹药、民用爆炸物品管控情况	《中华人民共和国治安管理处罚法》、《中华人民共和国国家安全法》	未发生盗、抢、丢失枪支弹药、民用爆炸物品仓库数/枪支弹药、民用爆炸物品仓库总数*指标分值	制定预算时的计划数	现场评价时采集的实际数	以往年度的确定数		1、2、3	1、2	公安、治安
社会治安综合治理	产出指标	质量指标	培树治安防控工作先进典型县（市、区）数量（个）	反映培树治安防控工作先进典型县（市、区）数量情况	《中华人民共和国治安管理处罚法》、《中华人民共和国国家安全法》	不低于标准值得满分，否则不得分。	制定预算时的计划数	现场评价时采集的实际数	以往年度的确定数		1、2、3	1、2	公安、治安

财政预算绩效管理指标——公共安全类

资金用途	指标名称			指标解释	指标出处	评分标准	指标取值				指标适用		关键字
	一级指标	二级指标	三级 指标				标准值	实际值	历史值	其他地区参考 值	层级	类型	
社会治安综合治理	产出指标	质量指标	重大安保任务无差错率（%）	反映重大安保任务完成情况	《中华人民共和国治安管理处罚法》、《中华人民共和国国家安全法》	无差错完成的安保任务数/安保任务总数*指标分值	制定预算时的计划数	现场评价时采集的实际数	以往年度的确定数		1、2、3	1、2	公安、治安
社会治安综合治理	效益指标	社会效益指标	群体性事件成功处置率（%）	反映群体性事件成功处置情况	《中华人民共和国治安管理处罚法》、《中华人民共和国国家安全法》	成功处置群体性事件数/全部群体性事件数*指标分值	制定预算时的计划数	现场评价时采集的实际数	以往年度的确定数		1、2、3	1、2	公安、治安
社会治安综合治理	效益指标	社会效益指标	枪爆案件破案率（%）	反映枪爆案件破案情况	《中华人民共和国治安管理处罚法》、《中华人民共和国国家安全法》	案件破案数/案件发生数*指标分值	制定预算时的计划数	现场评价时采集的实际数	以往年度的确定数		1、2、3	1、2	公安、治安
社会治安综合治理	效益指标	社会效益指标	涉稳舆情处置率（%）	反映涉稳舆情处置情况	《中华人民共和国治安管理处罚法》、《中华人民共和国国家安全法》	处置的涉稳舆情数/涉稳网络舆情总数*指标分值	制定预算时的计划数	现场评价时采集的实际数	以往年度的确定数		1、2、3	1、2	公安、治安
社会治安综合治理	效益指标	社会效益指标	“民转刑”命案减少率（%）	反映“民转刑”命案减少情况	《中华人民共和国治安管理处罚法》、《中华人民共和国国家安全法》	（上年度“民转刑”命案发生数-本年度“民转刑”命案发生数）/上年度命案发生数*指标分值	制定预算时的计划数	现场评价时采集的实际数	以往年度的确定数		1、2、3	1、2	公安、治安
社会治安综合治理	效益指标	社会效益指标	有组织犯罪案件下降率（%）	反映有组织犯罪案件降低情况	《中华人民共和国治安管理处罚法》、《中华人民共和国国家安全法》	（上年度有组织犯罪案件数-本年度有组织犯罪案件数）/上年度有组织犯罪案件数*指标分值	制定预算时的计划数	现场评价时采集的实际数	以往年度的确定数		1、2、3	1、2	公安、治安
社会治安综合治理	效益指标	社会效益指标	治安案件发案下降率（%）	反应治安案件下降情况	《中华人民共和国治安管理处罚法》、《中华人民共和国国家安全法》	（上年度案件数-本年度案件数）/上年度案件数*指标分值	制定预算时的计划数	现场评价时采集的实际数	以往年度的确定数		1、2、3	1、2	公安、治安

财政预算绩效评价指标——公共安全类

资金用途	指标名称			指标解释	指标出处	评分标准	指标取值				指标适用		关键字
	一级指标	二级指标	三级 指标				标准值	实际值	历史值	其他地区参考 值	层级	类型	
社会治安综合治理	效益指标	社会效益指标	治安案件死亡人数下降率（%）	反应刑事案件下降情况	《中华人民共和国治安管理处罚法》、《中华人民共和国国家安全法》	（上年度案件死亡数-本年度案件死亡数）/上年度案件伤亡数*指标分值	制定预算时的计划数	现场评价时采集的实际数	以往年度的确定数		1、2、3	1、2	公安、治安
社会治安综合治理	效益指标	社会效益指标	群众投诉下降率（%）	反映群众对治安管理工作满意程度	《中华人民共和国治安管理处罚法》、《中华人民共和国国家安全法》	（上年度投诉数-本年度投诉数）/上年度投诉数*指标分值	制定预算时的计划数	现场评价时采集的实际数	以往年度的确定数		1、2、3	1、2	公安、治安
欠发达地区一村（社区）一法律顾问工作	产出指标	数量指标	法律顾问工作人员覆盖率（%）	反映法村社区配备法律顾问情况	中国广东省委办公厅、广东省人民政府办公厅《关于开展一村（社区）一法律顾问工作的意见》（粤委办发电〔2014〕42号）	达到一村（社区）一法律顾问工作目标得满分（1名律师担任法律顾问的村（社区）数量原则上不超过5个）	制定预算时的计划数	现场评价时采集的实际数	以往年度的确定数		1、2、3	1	司法、法律顾问
欠发达地区一村（社区）一法律顾问工作	产出指标	质量指标	开展法制宣传数（次）	反映开展法制讯宣传情况	中国广东省委办公厅、广东省人民政府办公厅《关于开展一村（社区）一法律顾问工作的意见》（粤委办发电〔2014〕42号）	每个季度至少举办1次法制讲座	制定预算时的计划数	现场评价时采集的实际数	以往年度的确定数		1、2、3	1	司法、法律顾问
欠发达地区一村（社区）一法律顾问工作	产出指标	质量指标	参与人民调解工作数（次）	反映参与村社区人民调解的情况	中国广东省委办公厅、广东省人民政府办公厅《关于开展一村（社区）一法律顾问工作的意见》（粤委办发电〔2014〕42号）	实际数/计划数*指标分值	制定预算时的计划数	现场评价时采集的实际数	以往年度的确定数		1、2、3	1	司法、法律顾问
欠发达地区一村（社区）一法律顾问工作	效益指标	社会效益指标	群体性事件下降率（%）	反映有效解决群体性问题情况	中国广东省委办公厅、广东省人民政府办公厅《关于开展一村（社区）一法律顾问工作的意见》（粤委办发电〔2014〕42号）	（本年度数-上年度数）/上年度数*指标分值	制定预算时的计划数	现场评价时采集的实际数	以往年度的确定数		1、2、3	1	司法、法律顾问

财政预算绩效管理指标——公共安全类

资金用途	指标名称			指标解释	指标出处	评分标准	指标取值				指标适用		关键字
	一级指标	二级指标	三级指标				标准值	实际值	历史值	其他地区参考值	层级	类型	
法律援助	产出指标	数量指标	法律援助案件完成率（%）	反映法律援助任务完成情况	《关于完善法律援助制度的意见》（中办发〔2015〕37号）、《关于完善法律援助制度的实施意见》（粤办发〔2016〕3号）	实际数/计划数*指标分值	制定预算时的计划数	现场评价时采集的实际数	以往年度的确定数		1、2、3	1	司法、法律援助
法律援助	产出指标	数量指标	法律援助机构指派律师数（个）	反映法律援助机构指派律师人数情况	《关于完善法律援助制度的意见》（中办发〔2015〕37号）、《关于完善法律援助制度的实施意见》（粤办发〔2016〕3号）	实际数/计划数*指标分值	制定预算时的计划数	现场评价时采集的实际数	以往年度的确定数		1、2、3	1	司法、法律援助
法律援助	效益指标	社会效益指标	法律援助受益人数（个）	反映法律援助受益情况	《关于完善法律援助制度的实施意见》（粤办发〔2016〕3号）	实际数/计划数*指标分值	制定预算时的计划数	现场评价时采集的实际数	以往年度的确定数		1、2、3	1	司法、法律援助
法律援助	效益指标	可持续影响指标	法律服务专线接通率（%）	反映法律服务专线运转情况	《关于完善法律援助制度的实施意见》（粤办发〔2016〕3号）	实际数/计划数*指标分值	制定预算时的计划数	现场评价时采集的实际数	以往年度的确定数		1、2、3	1	司法、法律援助
社区矫正	产出指标	数量指标	社区矫正场所服务人员合格数（个）	反映社区矫正场所合格服务人员的数量	关于印发《社区矫正实施办法》的通知（司发通〔2012〕12号）、广东省贯彻落实《社区矫正实施办法》细则、《关于加强社区戒毒社区康复工作的意见》（禁毒办通〔2013〕5号）	实际数/计划数*指标分值	制定预算时的计划数	现场评价时采集的实际数	以往年度的确定数		1、2、3	1	司法、社区矫正

财政预算绩效管理指标——公共安全类

资金用途	指标名称			指标解释	指标出处	评分标准	指标取值				指标适用		关键字
	一级指标	二级指标	三级 指标				标准值	实际值	历史值	其他地区参考值	层级	类型	
社区矫正	产出指标	数量指标	政府购买社区矫正服务试点数（个）	反映政府通过购买社区矫正服务的试点数量	关于印发《社区矫正实施办法》的通知（司发通〔2012〕12号）、广东省贯彻落实《社区矫正实施办法》细则、《关于加强社区戒毒社区康复工作的意见》（禁毒办通〔2013〕5号）	实际数/计划数*指标分值	制定预算时的计划数	现场评价时采集的实际数	以往年度的确定数		1、2、3	1	司法、社区矫正
社区矫正	产出指标	数量指标	社区矫正执法培训人数（个）	反映社区矫正执法培训的人数	关于印发《社区矫正实施办法》的通知（司发通〔2012〕12号）、广东省贯彻落实《社区矫正实施办法》细则、《关于加强社区戒毒社区康复工作的意见》（禁毒办通〔2013〕5号）	实际数/计划数*指标分值	制定预算时的计划数	现场评价时采集的实际数	以往年度的确定数		1、2、3	1	司法、社区矫正
社区矫正	产出指标	质量指标	学习时间达标（小时）	社区矫正人员每月参加教育学习时间不少于八小时；	关于印发《社区矫正实施办法》的通知（司发通〔2012〕12号）、广东省贯彻落实《社区矫正实施办法》细则、《关于加强社区戒毒社区康复工作的意见》（禁毒办通〔2013〕5号）	实际数/计划数*指标分值	制定预算时的计划数	现场评价时采集的实际数	以往年度的确定数		1、2、3	1	司法、社区矫正
社区矫正	产出指标	质量指标	服务时间达标（小时）	社区矫正人员每月参加社区服务时间不少于八小时	关于印发《社区矫正实施办法》的通知（司发通〔2012〕12号）、广东省贯彻落实《社区矫正实施办法》细则、《关于加强社区戒毒社区康复工作的意见》（禁毒办通〔2013〕5号）	（社区矫正人员实际参加的社区服务时长/要求的社区服务时间）*指标分值	制定预算时的计划数	现场评价时采集的实际数	以往年度的确定数		1、2、3	1	司法、社区矫正

财政预算绩效管理指标——公共安全类

资金用途	指标名称			指标解释	指标出处	评分标准	指标取值				指标适用		关键字
	一级指标	二级指标	三级 指标				标准值	实际值	历史值	其他地区参考值	层级	类型	
社区矫正	产出指标	质量指标	社区矫正人员脱管漏管率（%）	反映社区矫正人员管理情况	关于印发《社区矫正实施办法》的通知（司发通〔2012〕12号）、广东省贯彻落实《社区矫正实施办法》细则、《关于加强社区戒毒社区康复工作的意见》（禁毒办通〔2013〕5号）	脱管漏管人数/监管的总人数*指标分值	制定预算时的计划数	现场评价时采集的实际数	以往年度的确定数		1、2、3	1	司法、社区矫正
社区矫正	效益指标	社会效益指标	刑释人员重新犯罪率（%）	反映针对刑释人员的社区矫正效果	关于印发《社区矫正实施办法》的通知（司发通〔2012〕12号）、广东省贯彻落实《社区矫正实施办法》细则、《关于加强社区戒毒社区康复工作的意见》（禁毒办通〔2013〕5号）	低于0.2%得满分，否则不得分	制定预算时的计划数	现场评价时采集的实际数	以往年度的确定数		1、2、3	1	司法、社区矫正
基层司法管理工作	产出指标	数量指标	律师公证机构年检率（%）	反映律师公证机构年检情况	《律师执业许可的管理办法》（粤司办〔2014〕94号）	（已年检律师、公证机构数量/本年度年检机构数量）*指标分值		现场评价时采集的实际数	以往年度的确定数		1、2、3	1	司法、基层
基层司法管理工作	产出指标	数量指标	基层法律工作者执业核准率（%）	反映基层法律服务者执业核准情况	《国家司法考试违纪行为处理办法》	（经过核准的基层法律工作者数量/基层法律工作者总数）*指标分值	制定预算时的计划数	现场评价时采集的实际数	以往年度的确定数		1、2、3	1	司法、基层
基层司法管理工作	产出指标	数量指标	司法鉴定机构年检率（%）	反映司法鉴定机构年检情况	《国家司法考试违纪行为处理办法》	（已年检的司法鉴定机构数/本年度年检机构数）*指标分值	制定预算时的计划数	现场评价时采集的实际数	以往年度的确定数		1、2、3	1	司法、基层
基层司法管理工作	产出指标	数量指标	司法考试考试违纪查处率（%）	反映司法考试考试违纪情况	《国家司法考试违纪行为处理办法》	（已查处考试违纪现象数/违纪现象总数）*指标分值	制定预算时的计划数	现场评价时采集的实际数	以往年度的确定数		1、2、3	1	司法、基层

财政预算绩效评价指标——公共安全类

资金用途	指标名称			指标解释	指标出处	评分标准	指标取值				指标适用		关键字
	一级指标	二级指标	三级 指标				标准值	实际值	历史值	其他地区参考值	层级	类型	
基层司法管理工作	产出指标	质量指标	司法考试考生投诉率（%）	反映司法考试考纪情况	《国家司法考试违纪行为处理办法》	（考生投诉数量/考生总人数）*指标分值	制定预算时的计划数	现场评价时采集的实际数	以往年度的确定数		1、2、3	1	司法、基层
基层司法管理工作	产出指标	质量指标	司法考试考生投诉处理率（%）	反映司法考试考生投诉处理情况	《国家司法考试违纪行为处理办法》	（已处理、答复、解决投诉数量/投诉总量）*指标分值	制定预算时的计划数	现场评价时采集的实际数	以往年度的确定数		1、2、3	1	司法、基层
基层司法管理工作	效益指标	社会效益指标	安置帮教率（%）	反映安置帮教衔接人数情况	《广东省实施〈中华人民共和国人民调解法〉办法》	安置帮教衔接人数	制定预算时的计划数	现场评价时采集的实际数	以往年度的确定数		1、2、3	1	司法、基层
宣传	效益指标	社会效益指标	违法犯罪案件减少率（%）	反映犯罪事件减少的程度	通用指标	（上年度违法犯罪案件-本年度违法犯罪案件）/上年度违法犯罪案件）*指标分值	制定预算时的计划数	现场评价时采集的实际数	以往年度的确定数		1、2、3	1	司法、宣传
宣传	效益指标	可持续影响指标	对当地居民法制观念的改善提高程度（%）	反映普法宣传对地区居民法制观念的改善程度	通用指标	（本年度自觉使用法律武器维护合法权益人数-上年度自觉使用法律武器维护合法权益人数/上年度自觉使用法律武器维护合法权益人数）*指标分值	制定预算时的计划数	现场评价时采集的实际数	以往年度的确定数		1、2、3	1	司法、宣传
律师公证管理	产出指标	数量指标	律师培训合格率（%）	反映对执业律师的岗位培训与日常管理情况	《中华人民共和国律师法》、《中华人民共和国公证法》	（实际培训合格的律师数/预期应合格的律师总数）*指标分值	制定预算时的计划数	现场评价时采集的实际数	以往年度的确定数		1、2、3	1	司法、律师

财政预算绩效评价指标——公共安全类

资金用途	指标名称			指标解释	指标出处	评分标准	指标取值				指标适用		关键字
	一级指标	二级指标	三级 指标				标准值	实际值	历史值	其他地区参考值	层级	类型	
律师公证管理	产出指标	质量指标	公证办理无差错率(%)	公证管理错误情况	《中华人民共和国律师法》、《中华人民共和国公证法》	(实际准确办理的公证数/预期应办理完成的公证数)*指标分值	制定预算时的计划数	现场评价时采集的实际数	以往年度的确定数		1、2、3	1	司法、律师
律师公证管理	产出指标	时效指标	公证办理时长(天)	反映办理的时间长短是否符合相关规定情况	《中华人民共和国律师法》、《中华人民共和国公证法》	(实际时长/预期时长)*指标分值	制定预算时的计划数	现场评价时采集的实际数	以往年度的确定数		1、2、3	1	司法、律师
律师公证管理	效益指标	可持续影响指标	律师被吊销资格证下降率(%)	反映对律师行业的管理情况	《中华人民共和国律师法》、《中华人民共和国公证法》	(上年度被吊销资格证的律师人数-本年度被吊销资格证的律师人数)/上年度被吊销资格证律师人数*指标分值	制定预算时的计划数	现场评价时采集的实际数	以往年度的确定数		1、2、3	1	司法、律师
法律职业资格考试	产出指标	质量指标	评卷差错下降率(%)	反映评卷差错情况	《国家司法考试实施办法》	(上年度评卷差错数-本年度评卷差错数)/上年度评卷差错数*指标分值	制定预算时的计划数	现场评价时采集的实际数	以往年度的确定数		1、2、3	1	司法、考试
法律职业资格考试	产出指标	质量指标	司法考试重大事故下降率(%)	反映司法考试重大事故发生情况	《国家司法考试实施办法》	(本年度司法考试重大事故数-上年度事故数)/上年度事故总数*指标分值	制定预算时的计划数	现场评价时采集的实际数	以往年度的确定数		1、2、3	1	司法、考试
法律职业资格考试	效益指标	社会效益指标	司法考试考试违纪查处率(%)	反映司法考试考试违纪情况	《国家司法考试实施办法》	(已查处考试违纪现象数/违纪现象总数)*指标分值	制定预算时的计划数	现场评价时采集的实际数	以往年度的确定数		1、2、3	1	司法、考试
法律职业资格考试	效益指标	社会效益指标	司法考试考生投诉下降率(%)	反映司法考试考纪情况	《国家司法考试实施办法》	(上年度投诉数-本年度投诉数)/上年度投诉数*指标分值	制定预算时的计划数	现场评价时采集的实际数	以往年度的确定数		1、2、3	1	司法、考试

财政预算绩效评价指标——公共安全类

资金用途	指标名称			指标解释	指标出处	评分标准	指标取值				指标适用		关键字
	一级指标	二级指标	三级 指标				标准值	实际值	历史值	其他地区参考值	层级	类型	
法律职业资格考试	效益指标	社会效益指标	司法考试考生投诉处理率(%)	反映司法考试考生投诉处理情况	《国家司法考试实施办法》	(已处理、答复、解决投诉数量/投诉总量)*指标分值	制定预算时的计划数	现场评价时采集的实际数	以往年度的确定数		1、2、3	1	司法、考试
仲裁	产出指标	数量指标	仲裁案件完成率(%)	反映仲裁案件审判完成情况	司法部关于印发《关于规范和加强仲裁机构登记管理的意见》的通知司发通〔2016〕55号	(实际完成的仲裁案件数/预期应完成的仲裁案件数)*指标分值	制定预算时的计划数	现场评价时采集的实际数	以往年度的确定数		1、2、3	1	司法、仲裁
仲裁	产出指标	质量指标	仲裁结果执行率(%)	反映仲裁结果执行情况	司法部关于印发《关于规范和加强仲裁机构登记管理的意见》的通知司发通〔2016〕55号	(实际执行的仲裁案件数/所有仲裁案件数)*指标分值	制定预算时的计划数	现场评价时采集的实际数	以往年度的确定数		1、2、3	1	司法、仲裁
仲裁	效益指标	可持续影响指标	裁决撤销率(%)	反映对仲裁结果的不满程度	司法部关于印发《关于规范和加强仲裁机构登记管理的意见》的通知司发通〔2016〕55号	(实际撤销的裁决数/总的裁决数)*指标分值	制定预算时的计划数	现场评价时采集的实际数	以往年度的确定数		1、2、3	1	司法、仲裁
司法鉴定	产出指标	质量指标	鉴定差错下降率(%)	反映鉴定差错情况	《司法鉴定程序通则》(中华人民共和国司法部令第132号)	(本年度差错的鉴定数-上年度差错的鉴定数)/上年度差错的鉴定数*指标分值	制定预算时的计划数	现场评价时采集的实际数	以往年度的确定数		1、2、3	1	司法、鉴定
司法鉴定	效益指标	可持续影响指标	鉴定结果采用率(%)	反应司法鉴定结果被有关部门采用情况	《司法鉴定程序通则》(中华人民共和国司法部令第132号)	(实际采用的司法鉴定数/总的司法鉴定数)*指标分值	制定预算时的计划数	现场评价时采集的实际数	以往年度的确定数		1、2、3	1	司法、鉴定

财政预算绩效管理指标——公共安全类

资金用途	指标名称			指标解释	指标出处	评分标准	指标取值				指标适用		关键字
	一级指标	二级指标	三级 指标				标准值	实际值	历史值	其他地区参考值	层级	类型	
狱政管理	产出指标	数量指标	囚犯非正常死亡人数（个）	反映监狱对囚犯监管的情况	《广东省监狱工作发展第十三个五年规划纲要》、《关于加强强制隔离戒毒所卫生防疫防止传染病在所内流行的通知》	有不得分，无得满分	制定预算时的计划数	现场评价时采集的实际数	以往年度的确定数		1、2、3	1、2	狱政、管理
狱政管理	产出指标	数量指标	安防设施运行无故障率（%）	反映安防设施运行的情况	《广东省监狱工作发展第十三个五年规划纲要》、《关于加强强制隔离戒毒所卫生防疫防止传染病在所内流行的通知》	（全年实际无故障运行天数/365天）*指标分值	制定预算时的计划数	现场评价时采集的实际数	以往年度的确定数		1、2、3	1、2	狱政、管理
狱政管理	产出指标	数量指标	囚犯越狱率（%）	反映监狱对囚犯监管的情况	《广东省监狱工作发展第十三个五年规划纲要》、《关于加强强制隔离戒毒所卫生防疫防止传染病在所内流行的通知》	有不得分，无得满分	制定预算时的计划数	现场评价时采集的实际数	以往年度的确定数		1、2、3	1、2	狱政、管理
狱政管理	产出指标	质量指标	囚犯立功上升率（%）	反映囚犯的立功情况	《广东省监狱工作发展第十三个五年规划纲要》、《关于加强强制隔离戒毒所卫生防疫防止传染病在所内流行的通知》	（本年度囚犯立功率-上年度囚犯立功率率）/上年度囚犯立功率率*指标分值	制定预算时的计划数	现场评价时采集的实际数	以往年度的确定数		1、2、3	1、2	狱政、管理
狱政管理	产出指标	质量指标	囚犯打架斗殴次数下降率（%）	反映囚犯在监狱的表现情况	《广东省监狱工作发展第十三个五年规划纲要》、《关于加强强制隔离戒毒所卫生防疫防止传染病在所内流行的通知》	（上年度囚犯打架斗殴次数-本年度囚犯打架斗殴次数）/上年度囚犯打架斗殴次数*指标分值	制定预算时的计划数	现场评价时采集的实际数	以往年度的确定数		1、2、3	1、2	狱政、管理

财政预算绩效管理指标——公共安全类

资金用途	指标名称			指标解释	指标出处	评分标准	指标取值				指标适用		关键字
	一级指标	二级指标	三级 指标				标准值	实际值	历史值	其他地区参考值	层级	类型	
狱内侦查	产出指标	数量指标	狱内案件侦办率（%）	反映狱内案件侦办情况	《广东省监狱工作发展第十三个五年规划纲要》、《关于加强强制隔离戒毒所卫生防疫防止传染病在所内流行的通知》	（实际侦办的监狱内案件数/当年应侦办的案件总数）*指标分值	制定预算时的计划数	现场评价时采集的实际数	以往年度的确定数		1、2、3	1、2	狱政、狱内侦查
狱内侦查	产出指标	数量指标	罪犯身体信息采集率（%）	反映罪犯身体信息采集情况	《广东省监狱工作发展第十三个五年规划纲要》、《关于加强强制隔离戒毒所卫生防疫防止传染病在所内流行的通知》	（罪犯身体信息实际采集数/罪犯身体信息应采集数）*指标分值	制定预算时的计划数	现场评价时采集的实际数	以往年度的确定数		1、2、3	1、2	狱政、狱内侦查
狱内侦查	效益指标	社会效益指标	全省监狱系统综合指挥应用平台运行无故障率（%）	反映全省监狱系统综合指挥应用平台运行情况	《广东省监狱工作发展第十三个五年规划纲要》、《关于加强强制隔离戒毒所卫生防疫防止传染病在所内流行的通知》	（全省监狱系统综合指挥应用平台运行无故障天数/365天）*指标分值	制定预算时的计划数	现场评价时采集的实际数	以往年度的确定数		1、2、3	1、2	狱政、狱内侦查
狱内侦查	效益指标	社会效益指标	重点罪犯管理无事故率（%）	反映重点罪犯管理情况	《广东省监狱工作发展第十三个五年规划纲要》、《关于加强强制隔离戒毒所卫生防疫防止传染病在所内流行的通知》	（重点罪犯管理期间无事故率天数/重点罪犯管理总天数）*指标分值	制定预算时的计划数	现场评价时采集的实际数	以往年度的确定数		1、2、3	1、2	狱政、狱内侦查
刑罚执行	产出指标	数量指标	三类罪犯相关工作完成率（%）	反映三类罪犯减刑的提级审核和备案审查工作完成情况	《广东省监狱工作发展第十三个五年规划纲要》、《关于加强强制隔离戒毒所卫生防疫防止传染病在所内流行的通知》	（三类罪犯减刑提级审核和备案审查实际完成人数/三类罪犯减刑的提级审核和备案审查预期应完成人数）*指标分值	制定预算时的计划数	现场评价时采集的实际数	以往年度的确定数		1、2、3	1、2	狱政管理、刑罚执行

财政预算绩效管理指标——公共安全类

资金用途	指标名称			指标解释	指标出处	评分标准	指标取值				指标适用		关键字
	一级指标	二级指标	三级指标				标准值	实际值	历史值	其他地区参考值	层级	类型	
刑罚执行	产出指标	质量指标	监狱罪犯申诉、控告、检举案件的处理率（%）	反映监狱罪犯申诉、控告、检举案件的处理情况	《广东省监狱工作发展第十三个五年规划纲要》、《关于加强强制隔离戒毒所卫生防疫防止传染病在所内流行的通知》	监狱罪犯申诉、控告、检举案件的实际处理件数/监狱罪犯申诉、控告、检举案件总数	制定预算时的计划数	现场评价时采集的实际数	以往年度的确定数		1、2、3	1、2	狱政管理、刑罚执行
刑罚执行	效益指标	社会效益指标	行政复议申请应诉率（%）	反映行政复议申请应诉情况	《广东省监狱工作发展第十三个五年规划纲要》、《关于加强强制隔离戒毒所卫生防疫防止传染病在所内流行的通知》	（实际应诉的行政复议申请/行政复议申请总数）*指标分值	制定预算时的计划数	现场评价时采集的实际数	以往年度的确定数		1、2、3	1、2	狱政管理、刑罚执行
刑罚执行	效益指标	社会效益指标	监外执行合法率（%）	反映监外执行情况	《广东省监狱工作发展第十三个五年规划纲要》、《关于加强强制隔离戒毒所卫生防疫防止传染病在所内流行的通知》	实际的监外执行人数大于合法的监外执行人数不得分；实际的监外执行人数等于合法的监外执行人数得满分；	制定预算时的计划数	现场评价时采集的实际数	以往年度的确定数		1、2、3	1、2	狱政管理、刑罚执行
教育改造	效益指标	社会效益指标	心理矫治覆盖率（%）	反映心理矫治覆盖情况	《广东省监狱工作发展第十三个五年规划纲要》、《关于加强强制隔离戒毒所卫生防疫防止传染病在所内流行的通知》	（实际进行心理矫治的罪犯人数/预期应进行心理矫治的罪犯人数）*指标分值	制定预算时的计划数	现场评价时采集的实际数	以往年度的确定数		1、2、3	1、2	狱政管理、教育改造
教育改造	效益指标	社会效益指标	刑罚执行与社区矫正衔接率（%）	反映刑罚执行与社区矫正衔接情况	《广东省监狱工作发展第十三个五年规划纲要》、《关于加强强制隔离戒毒所卫生防疫防止传染病在所内流行的通知》	（实际衔接的罪犯人数/预期应衔接的罪犯人数）*指标分值	制定预算时的计划数	现场评价时采集的实际数	以往年度的确定数		1、2、3	1、2	狱政管理、教育改造

财政预算绩效管理指标——公共安全类

资金用途	指标名称			指标解释	指标出处	评分标准	指标取值				指标适用		关键字
	一级指标	二级指标	三级 指标				标准值	实际值	历史值	其他地区参考 值	层级	类型	
教育改造	效益指标	社会效益指标	刑满释放人员安置帮教覆盖率（%）	反映刑满释放人员安置帮教覆盖情况	《广东省监狱工作发展第十三个五年规划纲要》、《关于加强强制隔离戒毒所卫生防疫防止传染病在所内流行的通知》	（当年度刑满释放人员实际安置帮教人数/当年度刑满释放人员总人数）*指标分值	制定预算时的计划数	现场评价时采集的实际数	以往年度的确定数		1、2、3	1、2	狱政管理、教育改造
教育改造	效益指标	社会效益指标	教育改造后再次犯罪下降率（%）	反映教育改造后再次犯罪下降情况	《广东省监狱工作发展第十三个五年规划纲要》、《关于加强强制隔离戒毒所卫生防疫防止传染病在所内流行的通知》	（上年度经教育改造后再次犯罪率-本年度经教育改造后再次犯罪率）/上年度经教育改造后再次犯罪率*指标分值	制定预算时的计划数	现场评价时采集的实际数	以往年度的确定数		1、2、3	1、2	狱政管理、教育改造
劳动改造	产出指标	数量指标	罪犯劳动报酬发放率（%）	反映罪犯劳动报酬发放情况	《广东省监狱工作发展第十三个五年规划纲要》、《关于加强强制隔离戒毒所卫生防疫防止传染病在所内流行的通知》	（罪犯劳动报酬实际发放人数/罪犯劳动报酬预期应发放数）*指标分值	制定预算时的计划数	现场评价时采集的实际数	以往年度的确定数		1、2、3	1、2	狱政管理、劳动改造
劳动改造	产出指标	质量指标	罪犯劳动技能培训覆盖率（%）	反映罪犯劳动技能培训覆盖情况	《广东省监狱工作发展第十三个五年规划纲要》、《关于加强强制隔离戒毒所卫生防疫防止传染病在所内流行的通知》	（罪犯劳动技能培训实际人数/罪犯劳动技能培训预期人数）*指标分值	制定预算时的计划数	现场评价时采集的实际数	以往年度的确定数		1、2、3	1、2	狱政管理、劳动改造
生活卫生	产出指标	数量指标	监狱罪犯生活卫生设施设备完整率（%）	反映监狱罪犯生活卫生设施设备情况	《广东省监狱工作发展第十三个五年规划纲要》、《关于加强强制隔离戒毒所卫生防疫防止传染病在所内流行的通知》	（监狱罪犯生活卫生设施设备实际完整的数量/监狱罪犯生活卫生设施设备预期应完整的数量）*指标分值	制定预算时的计划数	现场评价时采集的实际数	以往年度的确定数		1、2、3	1、2	狱政、生活卫生

财政预算绩效管理指标——公共安全类

资金用途	指标名称			指标解释	指标出处	评分标准	指标取值				指标适用		关键字
	一级指标	二级指标	三级 指标				标准值	实际值	历史值	其他地区参考值	层级	类型	
生活卫生	产出指标	质量指标	罪犯重大流行疾病发病下降率（%）	反映罪犯重大流行疾病发病情况	《广东省监狱工作发展第十三个五年规划纲要》、《关于加强强制隔离戒毒所卫生防疫防止传染病在所内流行的通知》	（上年度罪犯重大流行疾病发病率-本年度罪犯重大流行疾病发病率率）/ 上年度最频囚犯立功率率*指标分值	制定预算时的计划数	现场评价时采集的实际数	以往年度的确定数		1、2、3	1、2	狱政、生活卫生
强制隔离戒毒	产出指标	数量指标	支持开展强制隔离戒毒场所数（个）	反映支持地方司法行政部门开展强制隔离戒毒工作情况	《广东省监狱工作发展第十三个五年规划纲要》、《艾滋病防治条例》，《监管场所艾滋病防治管理办法》、《关于加强病残吸毒人员收治工作的意见》、《关于加强强制隔离戒毒所艾滋病防治工作的通知》	实际数/计划数*指标分值	制定预算时的计划数	现场评价时采集的实际数	以往年度的确定数		1、2、3	1、2	狱政、戒毒
强制隔离戒毒	产出指标	数量指标	支持开展特类人员强制隔离戒毒所(即艾滋病集中管理区)数（个）	反映特殊类别人员强制隔离戒毒场所情况	《广东省监狱工作发展第十三个五年规划纲要》、《艾滋病防治条例》，《监管场所艾滋病防治管理办法》、《关于加强病残吸毒人员收治工作的意见》、《关于加强强制隔离戒毒所艾滋病防治工作的通知》	实际数/计划数*指标分值	制定预算时的计划数	现场评价时采集的实际数	以往年度的确定数		1、2、3	1、2	狱政、戒毒
强制隔离戒毒	产出指标	数量指标	收治艾滋病强制隔离戒毒人员数量（人）	反映收治艾滋病强制隔离戒毒人员情况	《广东省监狱工作发展第十三个五年规划纲要》、《艾滋病防治条例》，《监管场所艾滋病防治管理办法》、《关于加强病残吸毒人员收治工作的意见》、《关于加强强制隔离戒毒所艾滋病防治工作的通知》、	实际数/计划数*指标分值	制定预算时的计划数	现场评价时采集的实际数	以往年度的确定数		1、2、3	1、2	狱政、戒毒

财政预算绩效管理指标——公共安全类

资金用途	指标名称			指标解释	指标出处	评分标准	指标取值				指标适用		关键字
	一级指标	二级指标	三级 指标				标准值	实际值	历史值	其他地区参考值	层级	类型	
强制隔离戒毒	产出指标	数量指标	监狱戒毒所安全事故下降率(%)	反映监狱戒毒所安全事故发生情况	《广东省监狱工作发展第十三个五年规划纲要》、《艾滋病防治条例》，《监管场所艾滋病防治管理办法》、《关于加强病残吸毒人员收治工作的意见》、《关于加强强制隔离戒毒所艾滋病防治工作的通知》	(去年同期监狱戒毒所安全事故发生数-本年度监狱戒毒所安全事故发生数)/上年度安全事故数*指标分值	制定预算时的计划数	现场评价时采集的实际数	以往年度的确定数		1、2、3	1	狱政、戒毒
案件审理	产出指标	数量指标	案件受理率	反映法院受理案件情况	《中华人民共和国法院组织法》（中华人民共和国主席令第五十九号）	当年度实际受理案件数/当年度应受理案件数*指标分值	制定预算时的计划数	现场评价时采集的实际数	以往年度的确定数		1、2、3	1	法院、审案
案件审理	产出指标	数量指标	一审案件审结率	反映法院一审案件审结情况	《中华人民共和国法院组织法》（中华人民共和国主席令第五十九号）	当年度实际审结案件数/当年度应审结案件数*指标分值	制定预算时的计划数	现场评价时采集的实际数	以往年度的确定数		1、2、3	1	法院、审案

财政预算绩效评价指标——公共安全类

资金用途	指标名称			指标解释	指标出处	评分标准	指标取值				指标适用		关键字
	一级指标	二级指标	三级 指标				标准值	实际值	历史值	其他地区参考 值	层级	类型	
案件审理	产出 指标	数量 指标	法官人均 结案率	反映法院法官人均审 结一审案件情况	《中华人民共和国法院组织法》（中 华人民共和国主席令第五十九号）	当年度实际审结案件数/ 当年度法官总人数*指标 分值	制定预 算时的 计划数	现场评 价时采 集的实际数	以往年 度的确 定数		1、2、3	1	法院、 审 案
案件审理	产出 指标	质量 指标	发回重审 案率	反映案件发回重审情 况	《中华人民共和国法院组织法》（中 华人民共和国主席令第五十九号）	（1-当年度发回重审案件 数/当年度所有一审案件 数）*指标分值	制定预 算时的 计划数	现场评 价时采 集的实际数	以往年 度的确 定数		1、2、3	1	法院、 审 案
案件审理	产出 指标	质量 指标	二审改判 率	反映案件二审改判情 况	《中华人民共和国法院组织法》（中 华人民共和国主席令第五十九号）	（1-当年度二审改判案件 数/当年度所有二审案件 数）*指标分值	制定预 算时的 计划数	现场评 价时采 集的实际数	以往年 度的确 定数		1、2、3	1	法院、 审 案

财政预算绩效评价指标——公共安全类

资金用途	指标名称			指标解释	指标出处	评分标准	指标取值				指标适用		关键字
	一级指标	二级指标	三级 指标				标准值	实际值	历史值	其他地区参考值	层级	类型	
案件审理	产出指标	质量指标	上诉率	反映案件审理后的上诉情况	《中华人民共和国法院组织法》（中华人民共和国主席令第五十九号）	当年度上诉的案件数/当年度审判的案件总数*指标分值	制定预算时的计划数	现场评价时采集的实际数	以往年度的确定数		1、2、3	1	法院、审案
标的执行	效益指标	经济效益	执行标的额到位率	反映判决的标的金额执行到位情况	《中华人民共和国法院组织法》（中华人民共和国主席令第五十九号）	当年度实际到位金额/当年度应到位金额*指标分值	制定预算时的计划数	现场评价时采集的实际数	以往年度的确定数		1、2、3	1	法院、执行
案件审理	效益指标	社会效益指标	信访转诉案件结案率	反映信访转诉案件办案情况情况	《中华人民共和国法院组织法》（中华人民共和国主席令第五十九号）	当年度办结的转诉案件数/当年度所有转诉的案件数*指标分值	制定预算时的计划数	现场评价时采集的实际数	以往年度的确定数		1、2、3	1	法院、审案

财政预算绩效评价指标——公共安全类

资金用途	指标名称			指标解释	指标出处	评分标准	指标取值				指标适用		关键字
	一级指标	二级指标	三级 指标				标准值	实际值	历史值	其他地区参考值	层级	类型	
案件审理	效益指标	社会效益指标	民事案件调解撤诉率	反映民事案件调解情况	《中华人民共和国法院组织法》（中华人民共和国主席令第五十九号）	当年度经调解撤诉的民事案件数/当年度所有民事案件数*指标分值	制定预算时的计划数	现场评价时采集的实际数	以往年度的确定数		1、2、3	1	法院、审案
批准逮捕	产出指标	质量指标	错误批捕率	反映错误批捕情况	《中华人民共和国人民检察院组织法》（中华人民共和国主席令第五十九号）	（1-当年度错误批捕人数/当年度批捕总人数）*指标分值	制定预算时的计划数	现场评价时采集的实际数	以往年度的确定数		1、2、3	1	检察、批捕
提起公诉	产出指标	质量指标	公诉率	反映提起公诉情况	《中华人民共和国人民检察院组织法》（中华人民共和国主席令第五十九号）	当年度提起公诉案件数/当年度案件总数*指标分值	制定预算时的计划数	现场评价时采集的实际数	以往年度的确定数		1、2、3	1	检察、公诉

财政预算绩效管理指标——公共安全类

资金用途	指标名称			指标解释	指标出处	评分标准	指标取值				指标适用		关键字
	一级指标	二级指标	三级 指标				标准值	实际值	历史值	其他地区参考 值	层级	类型	
提起抗诉	产出指标	质量指标	抗诉率	反映检察院对法院错误的一审判决、裁定，依法提出抗诉情况	《中华人民共和国人民检察院组织法》（中华人民共和国主席令第五十九号）	当年度提起抗诉案件数/当年度法院判决、裁定案件总数*指标分值	制定预算时的计划数	现场评价时采集的实际数	以往年度的确定数		1、2、3	1	检察、公 诉
监督	效益指标	社会效益指标	监督覆盖率	反映检察院对公安机关的立案、侦查工作以及法院的审判工作依法开展监督的情况	《中华人民共和国人民检察院组织法》（中华人民共和国主席令第五十九号）	当年度实施监督的任务数/当年度总任务数*指标分值	制定预算时的计划数	现场评价时采集的实际数	以往年度的确定数		1、2、3	1	检察、监 督
指标数量说明：公安安全项目涉及26个用途方向，其中禁毒有三级指标4个；刑侦有三级指标3个；经济犯罪侦查有三级指标3个；交通管理有三级指标4个；出入境管理有三级指标1个；警务督察有三级指标2个；网络信息安全监察有三级指标7个；社会治安综合治理有三级指标16个；欠发达地区一村（社区）一法律顾问工作指标4个；法律援助指标4个；社区矫正指标7个；基层司法业务指标7个；普法宣传指标2个；律师公证管理指标4个；法律职业资格考试指标5个；仲裁指标2个；司法鉴定指标2个；狱政管理指标6个；狱内侦查指标4个；刑罚执行指标4个；教育改造指标4个；劳动改造指标2个；生活卫生指标2个；强制隔离戒毒指标4个；法院审理执行指标8个；检察院监督指标4个。													

广东省财政预算绩效管理指标库——文化体育传媒类（旅游项目）指标数据表

资金用途	指标名称			指标解释	指标出处	评分标准	指标取值				指标适用		关键字
	一级指标	二级指标	三级指标				标准值	实际值	历史值	其他地区参考	层级	类型	
旅游产业发展及宣传营销	产出指标	数量指标	国内过夜旅游者人数增长量	反映进入我省的国内过夜旅游者的人数增长情况	《广东省旅游业发展“十三五”规划》（粤旅办〔2017〕17号）、印发《广东省旅游发展规划纲要（2011-2020年）》的通知（粤府〔2012〕74号）	（本年度过夜旅游者人数-上年度过夜旅游者人数）/上年度过夜旅游者人数*指标分值	8.8%（部门十三五规划中的提出的主要指标）	中国旅游年鉴	2015年实际数为3.28亿人次		1、2、3	1、2	旅游、产业
旅游产业发展及宣传营销	产出指标	数量指标	入境过夜旅游人数增长数量	反映进入我省的国外过夜旅游者的人数增长情况	《广东省旅游业发展“十三五”规划》（粤旅办〔2017〕17号）、印发《广东省旅游发展规划纲要（2011-2020年）》的通知（粤府〔2012〕74号）、关于印发《珠江三角洲地区旅游一体化规划（2014-2020年）》的通知（粤办函〔2014〕534号）	（本年度入境过夜旅游者人数-上年度入境过夜旅游者人数）/上年度入境过夜旅游者人数*指标分值	3.02%（部门十三五规划中的提出的主要指标）	中国旅游年鉴	2015年实际数为3446.94万人次		1、2、3	1、2	旅游、产业
旅游产业发展及宣传营销	产出指标	数量指标	口岸出境旅游人数增长数量	反映经我省口岸出境的内地游客人数增长情况	《广东省旅游业发展“十三五”规划》（粤旅办〔2017〕17号）、印发《广东省旅游发展规划纲要（2011-2020年）》的通知（粤府〔2012〕74号）、关于印发《珠江三角洲地区旅游一体化规划（2014-2020年）》的通知（粤办函〔2014〕534号）	（本年度出境旅游者人数-上年度出境旅游者人数）/上年度出境旅游者人数*指标分值	3.07%（部门十三五规划中的提出的主要指标）	中国旅游年鉴	2015年实际数为8594.83万人次		1、2、3	1、2	旅游、产业

广东省财政预算绩效管理指标库——文化体育传媒类（旅游项目）指标数据表

资金用途	指标名称			指标解释	指标出处	评分标准	指标取值				指标适用		关键字
	一级指标	二级指标	三级指标				标准值	实际值	历史值	其他地区参考	层级	类型	
旅游产业发展及宣传营销	产出指标	数量指标	区域合作项目完成率（%）	反映旅游区域合作项目进展情况	《广东省旅游业发展“十三五”规划》（粤旅办〔2017〕17号）、印发《广东省旅游发展规划纲要（2011-2020年）》的通知（粤府〔2012〕74号）、关于印发《珠江三角洲地区旅游一体化规划（2014-2020年）》的通知（粤办函〔2014〕534号）	（已完成项目数/计划完成项目数）*指标分值	制定预算时的计划数	现场评价时采集的实际数	以往年度的确定数		1、2、3	1、2	旅游、产业
旅游产业发展及宣传营销	产出指标	数量指标	旅游区域合作项目客源人数达标率（%）	反映旅游区域合作项目带来的客源达标情况	《广东省旅游业发展“十三五”规划》（粤旅办〔2017〕17号）、印发《广东省旅游发展规划纲要（2011-2020年）》的通知（粤府〔2012〕74号）、关于印发《珠江三角洲地区旅游一体化规划（2014-2020年）》的通知（粤办函〔2014〕534号）	（实际人数/计划人数）*指标分值	制定预算时的计划数	现场评价时采集的实际数	以往年度的确定数		1、2、3	1、2	旅游、产业
旅游产业发展及宣传营销	产出指标	数量指标	特色旅游节庆活动完成率（%）	反应完成特色旅游节庆活动情况	《广东省旅游业发展“十三五”规划》（粤旅办〔2017〕17号）、印发《广东省旅游发展规划纲要（2011-2020年）》的通知（粤府〔2012〕74号）、关于印发《珠江三角洲地区旅游一体化规划（2014-2020年）》的通知（粤办函〔2014〕534号）	（实际完成节庆活动数/计划完成节庆活动数）*指标分值	制定预算时的计划数	现场评价时采集的实际数	以往年度的确定数		1、2、3	1、2	旅游、产业

广东省财政预算绩效管理指标库——文化体育传媒类（旅游项目）指标数据表

资金用途	指标名称			指标解释	指标出处	评分标准	指标取值				指标适用		关键字
	一级指标	二级指标	三级指标				标准值	实际值	历史值	其他地区参考	层级	类型	
旅游产业发展及宣传营销	产出指标	数量指标	入境游人数增长率(%)	反映入境旅游游客人数增长情况	《广东省旅游业发展“十三五”规划》（粤旅办〔2017〕17号）、印发《广东省旅游发展规划纲要（2011-2020年）》的通知（粤府〔2012〕74号）、关于印发《珠江三角洲地区旅游一体化规划（2014-2020年）》的通知（粤办函〔2014〕534号）	（本年度入境游人数-上年度入境游人数）/上年度入境游人数*指标分值	制定预算时的计划数	现场评价时采集的实际数	以往年度的确定数		1、2、3	1、2	旅游、产业
旅游产业发展及宣传营销	产出指标	数量指标	重大旅游项目建设完成率(%)	反映重大旅游项目建设情况作情况	《广东省旅游业发展“十三五”规划》（粤旅办〔2017〕17号）、印发《广东省旅游发展规划纲要（2011-2020年）》的通知（粤府〔2012〕74号）、关于印发《珠江三角洲地区旅游一体化规划（2014-2020年）》的通知（粤办函〔2014〕534号）	（已建成部分/总体建设内容）*指标分值	制定预算时的计划数	现场评价时采集的实际数	以往年度的确定数		1、2、3	1、2	旅游、产业
旅游产业发展及宣传营销	产出指标	数量指标	新旅游业态扶持率(%)	反映着力培育邮轮游艇、滨海旅游、自驾车旅居车营地、文化旅游、养生旅游、生态旅游等旅游新业态发展，情况	《广东省旅游业发展“十三五”规划》（粤旅办〔2017〕17号）、印发《广东省旅游发展规划纲要（2011-2020年）》的通知（粤府〔2012〕74号）、关于印发《珠江三角洲地区旅游一体化规划（2014-2020年）》的通知（粤办函〔2014〕534号）	（已扶持数/计划扶持数）*指标分值	制定预算时的计划数	现场评价时采集的实际数	以往年度的确定数		1、2、3	1、2	旅游、产业

广东省财政预算绩效管理指标库——文化体育传媒类（旅游项目）指标数据表

资金用途	指标名称			指标解释	指标出处	评分标准	指标取值				指标适用		关键字
	一级指标	二级指标	三级指标				标准值	实际值	历史值	其他地区参考	层级	类型	
旅游产业发展及宣传营销	产出指标	质量指标	旅游标识规范率（%）	反映旅游设施与服务符号完整情况	《广东省旅游业发展“十三五”规划》（粤旅办〔2017〕17号）、印发《广东省旅游发展规划纲要（2011-2020年）》的通知（粤府〔2012〕74号）、关于印发《珠江三角洲地区旅游一体化规划（2014-2020年）》的通知（粤办函〔2014〕534号）	实际完整规范标识数/应完整规范的标识数*指标分值	制定预算时的计划数	现场评价时采集的实际数	以往年度的确定数		1、2、3	1、2	旅游、产业
旅游产业发展及宣传营销	产出指标	质量指标	游客服务中心设置率（%）	反映旅游城市、城镇和景区（点）建设游客服务中心或接待站点情况	《广东省旅游业发展“十三五”规划》（粤旅办〔2017〕17号）、印发《广东省旅游发展规划纲要（2011-2020年）》的通知（粤府〔2012〕74号）、关于印发《珠江三角洲地区旅游一体化规划（2014-2020年）》的通知（粤办函〔2014〕534号）	（实际设置的游客服务中心数/计划设置的游客服务中心数）*指标分值	制定预算时的计划数	现场评价时采集的实际数	以往年度的确定数		1、2、3	1、2	旅游、产业
旅游产业发展及宣传营销	产出指标	质量指标	旅游官网点击量增长率（%）	反映境外宣传促销、国内宣传促销、省内宣传促销的效果	《广东省旅游业发展“十三五”规划》（粤旅办〔2017〕17号）、印发《广东省旅游发展规划纲要（2011-2020年）》的通知（粤府〔2012〕74号）、关于印发《珠江三角洲地区旅游一体化规划（2014-2020年）》的通知（粤办函〔2014〕534号）	（宣传促销后的点击量-宣传促销前的点击量）/宣传促销前的点击量*指标分值	制定预算时的计划数	现场评价时采集的实际数	以往年度的确定数		1、2、3	1、2	旅游、产业

广东省财政预算绩效管理指标库——文化体育传媒类（旅游项目）指标数据表

资金用途	指标名称			指标解释	指标出处	评分标准	指标取值				指标适用		关键字
	一级指标	二级指标	三级指标				标准值	实际值	历史值	其他地区参考	层级	类型	
旅游产业发展及宣传营销	产出指标	质量指标	旅游app下载量增长率（%）	反映境外宣传促销、国内宣传促销、省内宣传促销的效果	《广东省旅游业发展“十三五”规划》（粤旅办〔2017〕17号）、印发《广东省旅游发展规划纲要（2011-2020年）》的通知（粤府〔2012〕74号）、关于印发《珠江三角洲地区旅游一体化规划（2014-2020年）》的通知（粤办函〔2014〕534号）	（宣传促销后的下载量-宣传促销前的下载量）/宣传促销前的下载量*指标分值	制定预算时的计划数	现场评价时采集的实际数	以往年度的确定数		1、2、3	1、2	旅游、产业
旅游产业发展及宣传营销	产出指标	质量指标	官方微信关注度增长率（%）	反映境外宣传促销、国内宣传促销、省内宣传促销的效果	《广东省旅游业发展“十三五”规划》（粤旅办〔2017〕17号）、印发《广东省旅游发展规划纲要（2011-2020年）》的通知（粤府〔2012〕74号）、关于印发《珠江三角洲地区旅游一体化规划（2014-2020年）》的通知（粤办函〔2014〕534号）	（宣传促销后的关注人数-宣传促销前的关注人数）/宣传促销前的关注人数*指标分值	制定预算时的计划数	现场评价时采集的实际数	以往年度的确定数		1、2、3	1、2	旅游、产业
旅游产业发展及宣传营销	产出指标	质量指标	官方微博阅读量增长率（%）	反映境外宣传促销、国内宣传促销、省内宣传促销的效果	《广东省旅游业发展“十三五”规划》（粤旅办〔2017〕17号）、印发《广东省旅游发展规划纲要（2011-2020年）》的通知（粤府〔2012〕74号）、关于印发《珠江三角洲地区旅游一体化规划（2014-2020年）》的通知（粤办函〔2014〕534号）	（宣传促销后的阅读人数-宣传促销前的阅读人数）/宣传促销前的关注人数*指标分值	制定预算时的计划数	现场评价时采集的实际数	以往年度的确定数		1、2、3	1、2	旅游、产业

广东省财政预算绩效管理指标库——文化体育传媒类（旅游项目）指标数据表

资金用途	指标名称			指标解释	指标出处	评分标准	指标取值				指标适用		关键字
	一级指标	二级指标	三级指标				标准值	实际值	历史值	其他地区参考	层级	类型	
旅游产业发展及宣传营销	效益指标	经济效益指标	旅游业总收入	反映全年旅游业总收入增加情况	《广东省旅游业发展“十三五”规划》（粤旅办〔2017〕17号）、印发《广东省旅游发展规划纲要（2011-2020年）》的通知（粤府〔2012〕74号）、关于印发《珠江三角洲地区旅游一体化规划（2014-2020年）》的通知（粤办函〔2014〕534号）	（本年度旅游总收入-上年度旅游总收入）/上年度旅游总收入*指标分值	9.1%（部门十三五规划中的提出的主要指标）	中国旅游年鉴	2015年实际数为10365亿元		1、2、3	1、2	旅游、产业
旅游产业发展及宣传营销	效益指标	经济效益指标	旅游投资规模	反映我省旅游投资增长情况	《广东省旅游业发展“十三五”规划》（粤旅办〔2017〕17号）、印发《广东省旅游发展规划纲要（2011-2020年）》的通知（粤府〔2012〕74号）、关于印发《珠江三角洲地区旅游一体化规划（2014-2020年）》的通知（粤办函〔2014〕534号）	（本年度旅游投资额-上年度旅游投资额）/上年度旅游投资额*指标分值	14.2%（部门十三五规划中的提出的主要指标）	中国旅游年鉴	2015年实际数为100亿元		1、2、3	1、2	旅游、产业
旅游产业发展及宣传营销	效益指标	经济效益指标	国外旅游展销会成交额增长率（%）	反映国外旅游展销会成交金额较往年同比增加情况	《广东省旅游业发展“十三五”规划》（粤旅办〔2017〕17号）、印发《广东省旅游发展规划纲要（2011-2020年）》的通知（粤府〔2012〕74号）、关于印发《珠江三角洲地区旅游一体化规划（2014-2020年）》的通知（粤办函〔2014〕534号）	（本年度成交额-上年度成交额）/上年度成交额*指标分值	制定预算时的计划数	现场评价时采集的实际数	以往年度的确定数		1、2、3	1、2	旅游、产业

广东省财政预算绩效管理指标库——文化体育传媒类（旅游项目）指标数据表

资金用途	指标名称			指标解释	指标出处	评分标准	指标取值				指标适用		关键字
	一级指标	二级指标	三级指标				标准值	实际值	历史值	其他地区参考	层级	类型	
旅游产业发展及宣传营销	效益指标	经济效益指标	国内旅游展销会成交额增长率（%）	反映国内旅游展销会成交金额较往年同比增加情况	《广东省旅游业发展“十三五”规划》（粤旅办〔2017〕17号）、印发《广东省旅游发展规划纲要（2011-2020年）》的通知（粤府〔2012〕74号）、关于印发《珠江三角洲地区旅游一体化规划（2014-2020年）》的通知（粤办函〔2014〕534号）	（本年度成交额-上年度成交额）/上年度成交额*指标分值	制定预算时的计划数	现场评价时采集的实际数	以往年度的确定数		1、2、3	1、2	旅游、产业
旅游产业发展及宣传营销	效益指标	经济效益指标	特色旅游节庆活动收入达标率（%）	反应特色旅游节庆活动收入达标情况	《广东省旅游业发展“十三五”规划》（粤旅办〔2017〕17号）、印发《广东省旅游发展规划纲要（2011-2020年）》的通知（粤府〔2012〕74号）、关于印发《珠江三角洲地区旅游一体化规划（2014-2020年）》的通知（粤办函〔2014〕534号）	（实际收入数/计划收入数）*指标分值	制定预算时的计划数	现场评价时采集的实际数	以往年度的确定数		1、2、3	1、2	旅游、产业
旅游产业发展及宣传营销	效益指标	经济效益指标	旅游区域合作项目收入达标率（%）	反映旅游区域合作项目带来的收入达标情况	《广东省旅游业发展“十三五”规划》（粤旅办〔2017〕17号）、印发《广东省旅游发展规划纲要（2011-2020年）》的通知（粤府〔2012〕74号）、关于印发《珠江三角洲地区旅游一体化规划（2014-2020年）》的通知（粤办函〔2014〕534号）	（实际收入/计划收入）*指标分值	制定预算时的计划数	现场评价时采集的实际数	以往年度的确定数		1、2、3	1、2	旅游、产业

广东省财政预算绩效管理指标库——文化体育传媒类（旅游项目）指标数据表

资金用途	指标名称			指标解释	指标出处	评分标准	指标取值				指标适用		关键字
	一级指标	二级指标	三级指标				标准值	实际值	历史值	其他地区参考	层级	类型	
旅游产业发展及宣传营销	效益指标	社会效益指标	旅行投诉下降率（%）	反映国内外游客的投诉率较往年同比减少情况	《广东省旅游业发展“十三五”规划》（粤旅办〔2017〕17号）、印发《广东省旅游发展规划纲要（2011-2020年）》的通知（粤府〔2012〕74号）、关于印发《珠江三角洲地区旅游一体化规划（2014-2020年）》的通知（粤办函〔2014〕534号）	（上年度投诉量-本年度投诉量）/本年度投诉量*指标分值	制定预算时的计划数	现场评价时采集的实际数	以往年度的确定数		1、2、3	1、2	旅游、产业
旅游产业发展及宣传营销	效益指标	社会效益指标	旅游投诉查处率（%）	反映管理部门查处旅游投诉数量情况	印发《广东省旅游发展规划纲要（2011-2020年）》的通知（粤府〔2012〕74号）	（实际查处的投诉量/投诉总量）*指标分值	制定预算时的计划数	现场评价时采集的实际数	以往年度的确定数		1、2、3	1、2	旅游、产业
旅游产业发展及宣传营销	效益指标	可持续发展指标	旅游规划完成率（%）	反映旅游规划制定情况	《旅游规划通则》（GB/T18971—2003）	（实际完成规划数/计划完成规划数）*指标分值	制定预算时的计划数	现场评价时采集的实际数	以往年度的确定数		1、2、3	1、2	旅游、产业
旅游产业发展及宣传营销	效益指标	可持续发展指标	旅游科研成果采用率（%）	反应旅游科研课题成果应用情况	广东省旅游业发展“十三五”规划（粤旅办〔2017〕17号）	（实际采纳的成果数/总的成果数）*指标分值	制定预算时的计划数	现场评价时采集的实际数	以往年度的确定数		1、2、3	1、2	旅游、产业

广东省财政预算绩效管理指标库——文化体育传媒类（旅游项目）指标数据表

资金用途	指标名称			指标解释	指标出处	评分标准	指标取值				指标适用		关键字
	一级指标	二级指标	三级指标				标准值	实际值	历史值	其他地区参考	层级	类型	
高端旅游项目发展经费	产出指标	数量指标	优质旅游项目扶持率（%）	反映扶持引导优质旅游项目建设情况	印发《广东省旅游发展规划纲要（2011-2020年）》的通知（粤府〔2012〕74号）	（实际扶持的优质旅游项目数/计划扶持的优质旅游项目数）*指标分值	制定预算时的计划数	现场评价时采集的实际数	以往年度的确定数		1、2、3	1、2	旅游、高端旅游
高端旅游项目发展经费	产出指标	质量指标	国家星级景区增长率（%）	反映国家星级景区数量情况	《旅游景区质量等级的划分与评定》（修订）（GB/T17775—2003）	（本年度星级景区数-上年度星级景区数）/上年度星级景区数*指标分值	制定预算时的计划数	现场评价时采集的实际数	以往年度的确定数		1、2、3	1、2	旅游、高端旅游
高端旅游项目发展经费	效益指标	经济效益指标	粤东西北地区旅游收入年增长率（%）	反映粤东西北地区旅游收入年增长情况	广东省旅游业发展“十三五”规划（粤旅办〔2017〕39号）	（本年度旅游收入-上年度旅游收入）/上年度旅游收入*指标分值	制定预算时的计划数	现场评价时采集的实际数	以往年度的确定数		1、2、3	1、2	旅游、高端旅游
高端旅游项目发展经费	效益指标	经济效益指标	拉动社会投资达标率（%）	反映拉动社会投资数目情况	广东省旅游业发展“十三五”规划（粤旅办〔2017〕39号）	（实际拉动的社会投资数/计划拉动的社会投资数）*指标分值	制定预算时的计划数	现场评价时采集的实际数	以往年度的确定数		1、2、3	1、2	旅游、高端旅游
高端旅游项目发展经费	效益指标	社会效益指标	游乐园（场）安全事故率（%）	反映游乐园/场发生安全事故情况	《游乐园（场）安全和服务质量》（GB/T 16767—1997）	年度无安全事故满分；发生一宗或以上安全事故不得分	制定预算时的计划数	现场评价时采集的实际数	以往年度的确定数		1、2、3	1、2	旅游、高端旅游
高端旅游项目发展经费	效益指标	社会效益指标	旅游品牌知名度（%）	反映推广旅游品牌情况	广东省旅游业发展“十三五”规划（粤旅办〔2017〕17号）	（了解品牌的游客人数/接受调查的游客总人数）*指标分值	制定预算时的计划数	现场评价时采集的实际数	以往年度的确定数		1、2、3	1、2	旅游、高端旅游
旅游扶贫	产出指标	数量指标	新建和改扩建旅游厕所达标率（%）	反映完善贫困地区乡村旅游基础设施情况	《旅游厕所质量等级的划分与评定》（GB/T18973-2003）	（实际新建改建厕所数/计划新建改建厕所数）*指标分值	制定预算时的计划数	现场评价时采集的实际数	以往年度的确定数		1、2、3	1、2	旅游、高端旅游

广东省财政预算绩效管理指标库——文化体育传媒类（旅游项目）指标数据表

资金用途	指标名称			指标解释	指标出处	评分标准	指标取值				指标适用		关键字
	一级指标	二级指标	三级指标				标准值	实际值	历史值	其他地区参考	层级	类型	
旅游扶贫	产出指标	数量指标	贫困村旅游资源普查完成率（%）	反映贫困村旅游资源普查情况	《广东省旅游局关于我省旅游行业精准扶贫精准脱贫三年攻坚的实施方案》	实际完成普查村数/计划普查的村数*指标分值	开展117个贫困村的旅游资源普查	现场评价时采集的实际数	以往年度的确定数		1、2、3	1、2	旅游、扶贫
旅游扶贫	产出指标	数量指标	精准扶贫点项目完成率（%）	反映省直部门精准扶贫点项目情况	《广东省旅游局关于我省旅游行业精准扶贫精准脱贫三年攻坚的实施方案》	（实际完成部分/总体部分）*指标分值	制定预算时的计划数	现场评价时采集的实际数	以往年度的确定数		1、2、3	1、2	旅游、扶贫
旅游扶贫	产出指标	数量指标	家庭旅馆扶持率（%）	反映扶持家庭旅馆建设情况	《广东省旅游局关于我省旅游行业精准扶贫精准脱贫三年攻坚的实施方案》	（实际扶持的旅馆数/计划扶持的旅馆数）*指标分值	制定预算时的计划数	现场评价时采集的实际数	以往年度的确定数		1、2、3	1、2	旅游、扶贫
旅游扶贫	产出指标	数量指标	青年旅馆扶持率（%）	反映扶持青年旅馆建设情况	《广东省旅游局关于我省旅游行业精准扶贫精准脱贫三年攻坚的实施方案》	（实际扶持的旅馆数/计划扶持的旅馆数）*指标分值	制定预算时的计划数	现场评价时采集的实际数	以往年度的确定数		1、2、3	1、2	旅游、扶贫
旅游扶贫	产出指标	数量指标	乡土餐馆扶持率（%）	反映扶持乡土餐馆建设情况	《广东省旅游局关于我省旅游行业精准扶贫精准脱贫三年攻坚的实施方案》	（实际扶持的乡土餐馆数/计划扶持的乡土餐馆数）*指标分值	制定预算时的计划数	现场评价时采集的实际数	以往年度的确定数		1、2、3	1、2	旅游、扶贫
旅游扶贫	产出指标	数量指标	特色旅游商品扶持率（%）	反映扶持发展特色旅游商品情况	《广东省旅游局关于我省旅游行业精准扶贫精准脱贫三年攻坚的实施方案》	（实际扶持的特色旅游商品数/计划扶持的特色旅游商品数）*指标分值	制定预算时的计划数	现场评价时采集的实际数	以往年度的确定数		1、2、3	1、2	旅游、扶贫
旅游扶贫	产出指标	数量指标	旅游扶贫广告达标率（%）	反映旅游扶贫的广告情况	《广东省旅游局关于我省旅游行业精准扶贫精准脱贫三年攻坚的实施方案》	（实际制作播出的旅游扶贫广告数/计划制作播出的旅游扶贫广告数）*指标分值	制定预算时的计划数	现场评价时采集的实际数	以往年度的确定数		1、2、3	1、2	旅游、扶贫

广东省财政预算绩效管理指标库——文化体育传媒类（旅游项目）指标数据表

资金用途	指标名称			指标解释	指标出处	评分标准	指标取值				指标适用		关键字
	一级指标	二级指标	三级 指标				标准值	实际值	历史值	其他地区参考	层级	类型	
旅游扶贫	产出指标	质量指标	旅游人员培训完成率（%）	反映山区旅游管理和服务人员培训情况	《广东省旅游局关于我省旅游行业精准扶贫精准脱贫三年攻坚的实施方案》	（实际培训完成人数/计划培训完成人数）*指标分值	制定预算时的计划数	现场评价时采集的实际数	以往年度的确定数		1、2、3	1、2	旅游、扶贫
旅游扶贫	效益指标	经济效益指标	旅游业就业人数增长率（%）	反映当地旅游业就业情况	《广东省旅游局关于我省旅游行业精准扶贫精准脱贫三年攻坚的实施方案》	（本年度旅游业就业人数-上年度旅游业就业人数）/上年度旅游业就业人数*指标分值	117个旅游扶贫重点村提供约5万个直接就业机会	现场评价时采集的实际数	以往年度的确定数		1、2、3	1、2	旅游、扶贫
旅游扶贫	效益指标	经济效益指标	旅游收入增长率（%）	反映扶贫村旅游收入增长情况	《广东省旅游局关于我省旅游行业精准扶贫精准脱贫三年攻坚的实施方案》	（本年度旅游收入数-上年度旅游收入数）/上年度旅游收入数*指标分值	旅游增收10亿元。	现场评价时采集的实际数	以往年度的确定数		1、2、3	1、2	旅游、扶贫
旅游扶贫	效益指标	经济效益指标	扶贫村旅游年收入达标率（%）	反映旅游扶贫村经济收入情况	《广东省旅游局关于我省旅游行业精准扶贫精准脱贫三年攻坚的实施方案》	实际达标村数/所有扶贫村数*指标分值	旅游扶贫重点村集体年收入达到8万元以上	现场评价时采集的实际数	以往年度的确定数		1、2、3	1、2	旅游、扶贫
旅游扶贫	效益指标	经济效益指标	旅游扶贫示范点建成率（%）	反映旅游扶贫示范点建设情况	《广东省旅游局关于我省旅游行业精准扶贫精准脱贫三年攻坚的实施方案》	实际建成数/计划建成数*指标分值	旅游扶贫示范点30个	现场评价时采集的实际数	以往年度的确定数		1、2、3	1、2	旅游、扶贫
旅游扶贫	效益指标	可持续发展指标	A级景区建成率	反映A级景区建设情况	《广东省旅游局关于我省旅游行业精准扶贫精准脱贫三年攻坚的实施方案》	（实际建成数/计划建成数）*指标分值	建成A级景区20家	现场评价时采集的实际数	以往年度的确定数		1、2、3	1、2	旅游、扶贫
旅游扶贫	效益指标	可持续发展指标	旅游扶贫重点村开发完成率（%）	反映乡村旅游开发情况	《广东省旅游局关于我省旅游行业精准扶贫精准脱贫三年攻坚的实施方案》	（实际开发的村落数/计划开发的村落数）*指标分值	完成117个旅游扶贫重点村“八小工程”	现场评价时采集的实际数	以往年度的确定数		1、2、3	1、2	旅游、扶贫

广东省财政预算绩效管理指标库——文化体育传媒类（旅游项目）指标数据表

资金用途	指标名称			指标解释	指标出处	评分标准	指标取值				指标适用		关键字
	一级指标	二级指标	三级指标				标准值	实际值	历史值	其他地区参考	层级	类型	
省级旅游 景点建设	产出 指标	质量 指标	重点省级 旅游景点 项目扶持 率（%）	反映扶持的重点 旅游景点项目数 量情况	《广东省滨海旅游发展规划 （2011-2020年）》（粤府〔 2012〕75号）	（实际扶持的重点旅 游景点数/计划扶持 的重点旅游景点数） *指标分值	制定预算时的 计划数	现场评价 时采集的 实际数	以往年度 的确定数		1、2、3	1、2	旅游、景 点建设
省级旅游 景点建设	产出 指标	质量 指标	在建或建 成的重点 省级旅游 景点建成 率（%）	反映在建或建成 的景点数量情况	《广东省滨海旅游发展规划 （2011-2020年）》（粤府〔 2012〕75号）、《风景名胜区规 范标准》（GB 50298-1999）	（实际建成的重点旅 游景点数/计划建成 的重点旅游景点数） *指标分值	制定预算时的 计划数	现场评价 时采集的 实际数	以往年度 的确定数		1、2、3	1、2	旅游、景 点建设
省级旅游 景点建设	效益 指标	经济 效益 指标	重点旅游 景点收入 增长率 （%）	反映旅游景点创 造的收入情况	广东省滨海旅游发展规划 （2011-2020年）》（粤府〔 2012〕75号）、《风景名胜区规 范标准》（GB 50298-1999）	（建设后收入-建设 前收入）/建设前收 入*指标分值	制定预算时的 计划数	现场评价 时采集的 实际数	以往年度 的确定数		1、2、3	1、2	旅游、景 点建设
省级旅游 景点建设	效益 指标	经济 效益 指标	重点旅游 景点参观 游览人数 达标率 （%）	反映参观人次情 况	广东省滨海旅游发展规划 （2011-2020年）》（粤府〔 2012〕75号）、《风景名胜区规 范标准》（GB 50298-1999）	实际观游览人数/计 划参观游览人数*指 标分值	制定预算时的 计划数	现场评价 时采集的 实际数	以往年度 的确定数		1、2、3	1、2	旅游、景 点建设

指标数量说明：旅游项目资金涉及4个用途方向，其中旅游产业发展及宣传营销经费指标25个、高端旅游项目发展经费指标6个、旅游扶贫指标15个、省级旅游景点建设指标4个。

广东省财政预算绩效管理指标库——文化体育传媒类（体育项目）指标数据表

资金用途	指标名称			指标解释	指标出处	评分标准	指标取值				指标适用		关键字
	一级指标	二级指标	三级 指标				标准值	实际值	历史值	其他地区参考值	层级	类型	
体育场馆运营	产出指标	数量指标	全年举办体育赛事活动数（次）	反映全年举办体育类活动情况	国家体育总局场馆运营管理办法	超过或达到标准值得满分，未达标准值按一定比例扣分	制定预算时的计划数	现场评价时采集的实际数	以往年度的确定数		1、2、3	1、2	体育、场馆
体育场馆运营	产出指标	数量指标	全年提供运动训练场时长数（小时）	反映提供运动训练时间情况	国家体育总局场馆运营管理办法	超过或达到标准值得满分，未达标准值按一定比例扣分	制定预算时的计划数	现场评价时采集的实际数	以往年度的确定数		1、2、3	1、2	体育、场馆
体育场馆运营	产出指标	数量指标	全年举办其他商业活动数（次）	反映举办其他商业活动情况	国家体育总局场馆运营管理办法	超过或达到标准值得满分，未达标准值按一定比例扣分	全年举办的活动中非体育类活动次数不得超过总活动次数的40%。	现场评价时采集的实际数	以往年度的确定数		1、2、3	1、2	体育、场馆
体育场馆运营	产出指标	质量指标	体育设施利用率（%）	反应体育设施利用情况	国家体育总局场馆运营管理办法	实际利用的设施数/所有设施数*指标分值	制定预算时的计划数	现场评价时采集的实际数	100%。		1、2、3	1、2	体育、场馆
体育场馆运营	产出指标	质量指标	消防检查合格率（%）	反应体育场馆消防检查情况	国家体育总局场馆运营管理办法	实际合格次数/全部检查次数*指标分值	100%。《公共场所消防管理规定》	现场评价时采集的实际数	100%。		1、2、3	1、2	体育、场馆
体育场馆运营	效益指标	经济效益指标	体育场馆租金收入达标率（%）	反映场馆各项收入情况	国家体育总局场馆运营管理办法	实际收入额/计划收入额*指标分值	制定预算时的计划数	现场评价时采集的实际数	以往年度的确定数		1、2、3	1、2	体育、场馆
体育场馆运营	效益指标	经济效益指标	场馆水电支出控制率（%）	反映体育场馆水电支出情况	国家体育总局场馆运营管理办法	实际支出/计划支出*指标分值	制定预算时的计划数	现场评价时采集的实际数	以往年度的确定数		1、2、3	1、2	体育、场馆

广东省财政预算绩效管理指标库——文化体育传媒类（体育项目）指标数据表

资金用途	指标名称			指标解释	指标出处	评分标准	指标取值				指标适用		关键字
	一级指标	二级指标	三级 指标				标准值	实际值	历史值	其他地区参考值	层级	类型	
运动员退役补偿	产出指标	数量指标	自主择业运动员一次性补偿发放率（%）	反映自主择业运动员一次性补偿情况	关于印发〈自主择业退役运动员经济补偿办法〉的通知（国人部发[2003]18号）	实际发放数/计划应发放数*指标分值	省运动员人事保障中心预算数	广东省体育局汇总各训练单位情况	以往年度的确定数		1、2、3	1、2	体育、运动员
运动员退役补偿	产出指标	数量指标	退役运动员职业辅导次数达标率（%）	反映提供职业辅导和技能培训情况	关于印发〈自主择业退役运动员经济补偿办法〉的通知（国人部发[2003]18号）	实际辅导次数/计划辅导次数*指标分值	省运动员人事保障中心预算数	广东省体育局汇总各训练单位情况	以往年度的确定数		1、2、3	1、2	体育、运动员
运动员退役补偿	效益指标	社会效益指标	退役运动员安置率（%）	实际安置（转出）运动员人数占每年需要安置的运动员人数的比率	关于印发〈自主择业退役运动员经济补偿办法〉的通知（国人部发[2003]18号）	实际安置（转出）运动员人数/每年需要安置的运动员人数*指标分值	省运动员人事保障中心预算数	广东省体育局汇总各训练单位情况	以往年度的确定数		1、2、3	1、2	体育、运动员
备战重大体育赛事	产出指标	数量指标	入围国内外各项大型赛事运动员数（人）	参加国内外各项大型赛事运动员数	广东体育发展“十三五”规划	超过或达到标准值得满分，未达标准值按一定比例扣分	制定预算时的计划数	现场评价时采集的实际数	以往年度的确定数		1、2、3	1、2	体育、赛事
备战重大体育赛事	产出指标	数量指标	优秀运动员人数达标率（%）	优秀运动员人数是否达到预期值。优秀运动员指获得国家级或省级表彰的运动员	广东体育发展“十三五”规划	超过或达到标准值得满分，未达标准值按一定比例扣分	制定预算时的计划数	现场评价时采集的实际数	以往年度的确定数		1、2、3	1、2	体育、赛事
备战重大体育赛事	产出指标	数量指标	获世界锦标赛/奥运金牌数（枚）	反映获得国际大赛金牌情况	广东体育发展“十三五”规划	超过或达到标准值得满分，未达标准值按一定比例扣分	制定预算时的计划数	现场评价时采集的实际数	2016年参加第31届里约奥运会获得5枚金牌。		1、2、3	1、2	体育、赛事
备战重大体育赛事	产出指标	数量指标	引进高水平运动员数（人）	反映引进高水平运动员情况	广东体育发展“十三五”规划	超过或达到标准值得满分，未达标准值按一定比例扣分	制定预算时的计划数	现场评价时采集的实际数	以往年度的确定数		1、2、3	1、2	体育、赛事

广东省财政预算绩效管理指标库——文化体育传媒类（体育项目）指标数据表

资金用途	指标名称			指标解释	指标出处	评分标准	指标取值				指标适用		关键字
	一级指标	二级指标	三级 指标				标准值	实际值	历史值	其他地区参考值	层级	类型	
备战重大体育赛事	产出指标	质量指标	每万元培养“优秀运动员”人数（人）	反映培养优秀运动员情况（优秀运动员指获得国家级或省级表彰的运动员）	广东体育发展“十三五”规划	优秀运动员人数/财政投入体育经费数，达到或超过标准值得满分，低于标准值不得分。	制定预算时的计划数	现场评价时采集的实际数	以往年度的确定数		1、2、3	1、2	体育、赛事
体育彩票公益金群众体育部分	产出指标	数量指标	城市体育设施建设完成数	反映城市体育设施建设情况	《全民健身实施计划(2016-2020年)》、《广东省全民健身实施计划(2016-2020年)》、广东体育发展“十三五”规划	实际建成数/计划建成数*指标分值	制定预算时的计划数	现场评价时采集的实际数	十二五期间广东省各类体育设施15万个，广东体育发展十三五规划		1、2、3	1、2	体育、群众体育
体育彩票公益金群众体育部分	产出指标	数量指标	农民体育健身工程建设完成数	反映农民体育健身工程建设情况	《全民健身条例》、《广东省全民健身实施计划(2016-2020年)》、广东体育发展“十三五”规划	实际建成数/计划建成数*指标分值	公共体育场地设施应当向公众开放，每周累计开放时间不得少于五十个小时。广东省全民健身条例	现场评价时采集的实际数	十二五期间新建农民体育健身工程1139个。《广东省体育发展十三五规划》		1、2、3	1、2	体育、群众体育
体育彩票公益金群众体育部分	产出指标	数量指标	人均健身场地面积增长率（%）	反映居民人均健身场地面积增长情况是否达到预期值	《全民健身条例》、《全民健身实施计划(2016-2020年)》、《广东省全民健身实施计划(2016-2020年)》、广东体育发展“十三五”规划	（本年数-上年数）/上年数*指标分值	制定预算时的计划数	现场评价时采集的实际数	以往年度的确定数		1、2、3	1、2	体育、群众体育

广东省财政预算绩效管理指标库——文化体育传媒类（体育项目）指标数据表

资金用途	指标名称			指标解释	指标出处	评分标准	指标取值				指标适用		关键字
	一级指标	二级指标	三级 指标				标准值	实际值	历史值	其他地区参考值	层级	类型	
体育彩票公益金群众体育部分	产出指标	数量指标	公共体育场馆免费或低收费开放时长达标率（%）	反映公共体育场馆免费、低收费开放情况	《全民健身条例》、《全民健身实施计划（2016-2020年）》、《广东省全民健身实施计划（2016-2020年）》、广东体育发展“十三五”规划	实际时长/计划时长*指标分值	制定预算时的计划数	现场评价时采集的实际数	以往年度的确定数		1、2、3	1、2	体育、群众体育
体育彩票公益金群众体育部分	产出指标	数量指标	省级单项群众体育赛事举办率（%）	反映包含大型全面健身活动、品牌活动和省级单项群众体育赛事举办情况	《全民健身条例》、《全民健身实施计划（2016-2020年）》、《广东省全民健身实施计划（2016-2020年）》、广东体育发展“十三五”规划	实际举办数/计划举办数*指标分值	2020年国民体质测定合格率 达到93%以上，《广东省体育发展十三五规划》	现场评价时采集的实际数	以往年度的确定数		1、2、3	1、2	体育、群众体育
体育彩票公益金群众体育部分	产出指标	数量指标	每万人社会体育组织数（个/万人）	反映社会体育组织建设情况	《全民健身条例》、《全民健身实施计划（2016-2020年）》、《广东省全民健身实施计划（2016-2020年）》、广东体育发展“十三五”规划	每万人体育组织数量>0.5个/万人，得满分	每万人30名以上，广东体育发展“十三五”规划	现场评价时采集的实际数	2016~2018年，每万人0.38个以上。《广东全民健身实施计划2016-2020》		1、2、3	1、2	体育、群众体育
体育彩票公益金群众体育部分	产出指标	数量指标	社会体育指导员服务点数（个）	反映社会体育指导员服务站点建设情况	《全民健身条例》、《全民健身实施计划（2016-2020年）》、《广东省全民健身实施计划（2016-2020年）》、广东体育发展“十三五”规划	实际站点数/计划站点数*指标分值	每个指导站配备2个专职工作人员者。全民健身实施计划（2016-2020年）》	现场评价时采集的实际数	以往年度的确定数		1、2、3	1、2	体育、群众体育

广东省财政预算绩效管理指标库——文化体育传媒类（体育项目）指标数据表

资金用途	指标名称			指标解释	指标出处	评分标准	指标取值				指标适用		关键字
	一级指标	二级指标	三级 指标				标准值	实际值	历史值	其他地区参考值	层级	类型	
体育彩票公益金群众体育部分	产出指标	数量指标	街道配置专兼职社会体育指导员数（个）	反映街道配备社会体育指导员情况	《全民健身条例》、《全民健身实施计划（2016-2020年）》、《广东省全民健身实施计划（2016-2020年）》、广东体育发展“十三五”规划	每个街道配置至少1名者，得满分。	每两万名青少年拥有一家青少年体育俱乐部。国家体育总局、教育部、中央文明办、发展改革委、民政部、财政部、共青团中央7部门联合印发《青少年体育活动促进计划》	现场评价时采集的实际数	以往年度的确定数		1、2、3	1、2	体育、群众体育
体育彩票公益金群众体育部分	产出指标	数量指标	青少年各项目年度锦标赛、体育传统项目学校竞赛及各项青少年阳光体育活动开展数（次）	反映青少年各项目年度锦标赛、体育传统项目学校竞赛及各项青少年阳光体育活动开展情况	《全民健身条例》、《全民健身实施计划（2016-2020年）》、《广东省全民健身实施计划（2016-2020年）》、广东体育发展“十三五”规划	实际举办数/计划举办数*指标分值	制定预算时的计划数	现场评价时采集的实际数	以往年度的确定数		1、2、3	1、2	体育、群众体育
体育彩票公益金群众体育部分	产出指标	数量指标	青少年体育俱乐部数	反映青少年体育俱乐部建设情况	《全民健身条例》、《全民健身实施计划（2016-2020年）》、《广东省全民健身实施计划（2016-2020年）》、广东体育发展“十三五”规划	实际数/计划数*指标分值	到2020年，全省人均体育场地面积达到2.5平方米以上。《广东省公共体育设施建设实施意见（2017--2020年）》	现场评价时采集的实际数	2.01平方米，广东第六次全国体育场地普查数据		1、2、3	1、2	体育、群众体育

广东省财政预算绩效管理指标库——文化体育传媒类（体育项目）指标数据表

资金用途	指标名称			指标解释	指标出处	评分标准	指标取值				指标适用		关键字
	一级指标	二级指标	三级 指标				标准值	实际值	历史值	其他地区参考值	层级	类型	
体育彩票公益金群众体育部分	产出指标	质量指标	人均体育场地面积（平方米）	反映人均拥有的体育运动场地情况	广东体育发展“十三五”规划	体育地面积/常住人口，>2.5平方米以上得满分，未达到标准按一定比例扣分	100%覆盖，《广东省公共体育设施建设实施意见（2017--2020年）》（征求意见稿）》	现场评价时采集的实际数	以往年度的确定数		1、2、3	1、2	体育、群众体育
体育彩票公益金群众体育部分	产出指标	质量指标	新建居住区和社区体育设施覆盖率（%）	反映新建居住区和社区体育设施覆盖情况	广东体育发展“十三五”规划	100%覆盖得满分	>92%。广东体育发展“十三五”规划	现场评价时采集的实际数	2016~2018年，公共体育场地设施开放率达到90%以上。《广东全民健身实施计划2016-2020》		1、2、3	1、2	体育、群众体育
体育彩票公益金群众体育部分	产出指标	质量指标	各地级以上市“四大件”配置率（%）	反映各地级以上市完成体育馆、体育场、游泳池和2万平方米以上的全民健身广场覆盖情况	《广东省公共体育设施建设实施意见（2017--2020年）》（征求意见稿）》	100%覆盖得满分	>65%。广东体育发展“十三五”规划	现场评价时采集的实际数	以往年度的确定数		1、2、3	1、2	体育、群众体育
体育彩票公益金群众体育部分	产出指标	质量指标	具备开放条件的全省公办学校体育场地设施向社会开放比例（%）	反映具备开放条件的全省公办学校体育场地设施向社会开放情况	广东体育发展“十三五”规划	>65%得满分	2万人以上，广东体育发展“十三五”规划	现场评价时采集的实际数	以往年度的确定数		1、2、3	1、2	体育、群众体育

广东省财政预算绩效管理指标库——文化体育传媒类（体育项目）指标数据表

资金用途	指标名称			指标解释	指标出处	评分标准	指标取值				指标适用		关键字
	一级指标	二级指标	三级 指标				标准值	实际值	历史值	其他地区参考值	层级	类型	
体育彩票公益金群众体育部分	产出指标	质量指标	青少年体质测评达标率（%）	青少年体质测定达标人数/总人数	广东体育发展“十三五”规划	达到标准值满分，未达到标准值按一定比例扣分	制定预算时的计划数	现场评价时采集的实际数	2016~2018年国民体质测定合格率达到91%以上。《广东全民健身实施计划2016-2020》		1、2、3	1、2	体育、群众体育
体育彩票公益金群众体育部分	产出指标	质量指标	国民体质测定标准合格率（%）	反映国民体质测定标准达到合格水平以上的城乡居民比例情况	广东体育发展“十三五”规划	大于93%得满分	制定预算时的计划数	现场评价时采集的实际数	93%		1、2、3	1、2	体育、群众体育
体育彩票公益金群众体育部分	效益指标	经济效益指标	体育消费总规模（亿元）	反映体育消费总规模达到预期情况	广东省全民健身实施计划（2016-2020），粤府[2016]119号	>2500亿元得满分	制定预算时的计划数	现场评价时采集的实际数	2500亿元		1、2、3	1、2	体育、群众体育
体育彩票公益金群众体育部分	效益指标	经济效益指标	体育产业产值占GDP比重达标率（%）	反映体育产业规模占全省GDP的比例情况	广东省全民健身实施计划（2016-2020），粤府[2016]119号	体育产业产值/全省GDP>1.05%得满分	制定预算时的计划数	现场评价时采集的实际数	1.05%		1、2、3	1、2	体育、群众体育

广东省财政预算绩效管理指标库——文化体育传媒类（体育项目）指标数据表

资金用途	指标名称			指标解释	指标出处	评分标准	指标取值				指标适用		关键字
	一级指标	二级指标	三级 指标				标准值	实际值	历史值	其他地区参考值	层级	类型	
体育彩票公益金竞技体育部分	产出指标	数量指标	国际体育赛事举办率（%）	反映计划全年举办国际性体育赛事情况	关于印发《广东省省级体育彩票公益基金管理办法》的通知	实际举办数/计划举办数*指标分值	制定预算时的计划数	现场评价时采集的实际数	以往年度的确定数		1、2、3	1、2	体育、竞技体育
体育彩票公益金竞技体育部分	产出指标	数量指标	参加反兴奋剂教育人次（个）	每年按照有关规定对运动员进行反兴奋剂教育人次	国务院《反兴奋剂条例》	实际教育人次/计划教育人次*指标分值	制定预算时的计划数	现场评价时采集的实际数	以往年度的确定数		1、2、3	1、2	体育、竞技体育
体育彩票公益金竞技体育部分	产出指标	数量指标	创业就业运动员扶持率（%）	反映扶持创、就业运动员情况	关于印发《广东省省级体育彩票公益基金管理办法》的通知	实际扶持数/计划扶持数*指标分值	0次	现场评价时采集的实际数	以往年度的确定数		1、2、3	1、2	体育、竞技体育
体育彩票公益金竞技体育部分	产出指标	质量指标	赛事人为事故发生数（起）	反映举办的体育赛事是否发生事故情况	关于印发《广东省省级体育彩票公益基金管理办法》的通知	发生事故，该项指标0分；无一事故得满分	制定预算时的计划数	现场评价时采集的实际数	以往年度的确定数		1、2、3	1、2	体育、竞技体育
体育彩票公益金竞技体育部分	产出指标	质量指标	国际比赛中获得金牌数（枚）	反映国际比赛中获得金牌情况	关于印发《广东省省级体育彩票公益基金管理办法》的通知	达到标准值满分，未达到标准值按一定比例扣分	制定预算时的计划数	现场评价时采集的实际数	十二五期间173人获得亚洲冠军、681人获全国冠军。《广东省体育发展十三五规划》		1、2、3	1、2	体育、竞技体育

广东省财政预算绩效管理指标库——文化体育传媒类（体育项目）指标数据表

资金用途	指标名称			指标解释	指标出处	评分标准	指标取值				指标适用		关键字
	一级指标	二级指标	三级指标				标准值	实际值	历史值	其他地区参考值	层级	类型	
体育彩票公益金竞技体育部分	产出指标	质量指标	赛风赛纪和兴奋剂事件出现次数（次）	出现赛风赛纪问题、兴奋剂事件的次数（反向指标）	国务院《反兴奋剂条例》	反向指标，发生事故，按一定比例扣分	制定预算时的计划数	现场评价时采集的实际数	以往年度的确定数		1、2、3	1、2	体育、竞技体育
体育彩票公益金竞技体育部分	效益指标	社会效益指标	群众对赛事参与活跃度（%）	反映群众对赛事参与活跃度	关于印发《广东省省级体育彩票公益基金管理办法》的通知	知晓人数/项目覆盖范围内接受调查的总人数*指标分值	公众对大型赛事的知晓度（%）	现场评价时采集的实际数	以往年度的确定数		1、2、3	1、2	体育、竞技体育
指标数量说明：省体育局主要涉及5个用途方向，其中体育场馆运营指标7个；运动员退役补充经费指标3个；备战重大体育赛事经费指标4个；体育彩票公益金群众体育部分指17个；体育彩票公益金竞技体育指标7个。													

财政预算绩效管理指标——文化体育传媒类（文化项目）

资金用途	指标名称			指标解释	指标出处	评分标准	指标取值				指标适用		关键字
	一级指标	二级指标	三级指标				标准值	实际值	历史值	其他地区参考	层级	类型	
公共文化设施建设与维修	效益指标	质量指标	公共文化设施建设达标率(%)	反映全省市、县图书馆、文化馆、博物馆、乡镇（街道）综合文化站、行政村（社区）文化设施建设达标情况		（实际达标设施数/计划达标设施数）*指标分值	到2020年，全省市、县（市、区）图书馆、文化馆达到国家二级馆以上标准，博物馆达到国家三级馆以上标准，乡镇（街道）综合文化站达到省二级站以上标准，行政村（社区）按“五个有”标准建成文化设施	各级文化主管部门年度统计数据	以往年度的确定数		1、2、3	1、2	文化、设施建设
公共文化设施建设与维修	效益指标	质量指标	每万人室内公共文化设施面积达标率(%)	反映群众室内公共文化设施建设情况		（每万人室内公共文化设施面积/1200m²）*指标分值	其他地区2018年前基本达到省级标准。	各级文化主管部门年度统计数据	珠江三角洲地区2017年前全面达到或超过省级标准		1、2、3	1、2	文化、设施建设
公共文化设施建设与维修	效益指标	质量指标	每万人拥有专职公共文化服务人员数	反映公共文化服务队伍体系建设情况		（每万人拥有专职公共文化服务人员数/计划每万人拥有专职公共文化服务人员数）*指标分值；	到2020年，公共文化服务队伍在总量、结构、素质上进一步优化。	各级文化主管部门年度统计数据	到2015年，每万人拥有专职公共文化服务人员3名以上		1、2、3	1、2	文化、设施建设

财政预算绩效管理指标——文化体育传媒类（文化项目）

资金用途	指标名称			指标解释	指标出处	评分标准	指标取值				指标适用		关键字
	一级指标	二级指标	三级指标				标准值	实际值	历史值	其他地区参考	层级	类型	
公共文化设施建设与维修	效益指标	质量指标	人均公共藏书量	反映各地公共藏书总体建设情况		（实际人均公共藏书数/1.2册）*指标分值；到2020年，全省公共图书馆总藏书超过12000万册，全省人均藏书量达到1.2册	不小于100%；关于印发《广东省公共文化服务体系建设规划（2011-2020年）》的通知（粤文社〔2011〕59号）	省市区图书馆提供数据	截止到2016年底，广东省市（区）级以上公共图书馆总藏书量11035万册，人均藏书0.8册，比全国人均0.61册略高		1、2、3	1、2	文化、设施建设
公共文化设施建设与维修	效益指标	质量指标	基层文化场馆升级改造完成率(%)	反映基层文化场馆升级改造情况		（实际升级改造完成的基层文化场馆数/计划升级改造的基层文化场馆数）*指标分值	100%	各级文化主管部门年度统计数据	100%		1、2、3	1、2	文化、设施建设
公共文化设施建设与维修	效益指标	质量指标	文化设施维修完成率(%)	反映公共文化设施维修改造情况		（实际维修改造完成的公共文化设施数/计划维修改造完成的公共文化设施数）*指标分值	100%	各级文化主管部门年度统计数据	100%		1、2、3	1、2	文化、设施建设
公共文化设施建设与维修	效益指标	质量指标	省级公共文化服务体系示范区（项目）建设完成率(%)	反映省级示范区（项目）建设情况		（实际建设完成的示范区（项目）数/计划建设的示范区（项目）数）*指标分值	100%	各级文化主管部门年度统计数据	100%		1、2、3	1、2	文化、设施建设

财政预算绩效管理指标——文化体育传媒类（文化项目）

资金用途	指标名称			指标解释	指标出处	评分标准	指标取值				指标适用		关键字
	一级指标	二级指标	三级指标				标准值	实际值	历史值	其他地区参考	层级	类型	
公共文化设施建设与维修	效益指标	质量指标	公共文化云平台建设完成率(%)	反映云平台特色应用项目建设情况，包括应用软件平台、专业软件采购、基础运行平台建设、通用软硬件采购和数字资源采购等		（实际建设完成的云平台内容/计划建设的云平台内容）*指标分值	100%	考核时收集的数据	100%		1、2、3	1、2	文化、设施建设
公共文化设施建设与维修	效益指标	质量指标	国家级公共文化服务体系示范区立项率(%)	反应国家级公共文化服务体系示范区（项目）项目建设情况		实际立项数/计划立项数*指标分值	100%	广东省文化厅提供数据	100%		1、2、3	1、2	文化、设施建设
公共文化设施建设与维修	效益指标	质量指标	公共文化设施设备完好率(%)	反映公共文化设施质量及维护与管理情况		（公共文化设施设备实际完好数/公共文化设施设备计划完好数）*指标分值	100%	现场评价时采集的实际数	100%		1、2、3	1、2	文化、设施建设
公共文化设施建设与维修	效益指标	社会效益指标	公共文化设施有效使用率(%)	反映公共文化设施按规定有效使用情况		（实际有效使用的文化设施数/计划有效使用的文化设施数）*指标分值	100%	现场评价时采集的实际数	100%		1、2、3	1、2	文化、设施建设

财政预算绩效管理指标——文化体育传媒类（文化项目）

资金用途	指标名称			指标解释	指标出处	评分标准	指标取值				指标适用		关键字
	一级指标	二级指标	三级指标				标准值	实际值	历史值	其他地区参考	层级	类型	
公共文化设施免费开放	产出指标	数量指标	年度免费开放时间达标率（%）	反映公共文化设施免费开放时间达标情况	《中华人民共和国公共文化服务保障法》、《广东省公共文化服务体系建设规划(2011-2034年)》、《广东省关于加快构建现代公共文化服务体系实施意见》、《广东省关于推进基层综合性文化服务中心建设的实施意见》	（年度实际免费开放时间/年度计划免费开放时间）*指标分值； 地级市图书馆每周开放时间不少于56小时，文化馆（站）、博物馆每周开放时间不少于42小时，非物质文化遗产展示馆每周开放时间不少于48小时	不小于100%；关于印发《广东省公共文化服务体系建设规划（2011-2020年）》的通知（粤文社〔2011〕59号）	现场评价时采集的实际数	128%；广州市图书馆2017年开放时间达标率，数据来源于广州市图书馆官网		1、2、3	1、2	文化、设施开放
公共文化设施免费开放	产出指标	数量指标	年度培训任务完成率（%）	反映文化场馆培训情况	《中华人民共和国公共文化服务保障法》、《广东省公共文化服务体系建设规划(2011-2034年)》、《广东省关于加快构建现代公共文化服务体系实施意见》、《广东省关于推进基层综合性文化服务中心建设的实施意见》	（实际培训完成的人数/计划完成的培训人数）*指标分值	100%	现场评价时采集的实际数	100%		1、2、3	1、2	文化、设施开放
公共文化设施免费开放	产出指标	数量指标	文化场馆网站点击量增长率（%）	反映文化场馆官方网站实际受欢迎情况	《中华人民共和国公共文化服务保障法》、《广东省公共文化服务体系建设规划(2011-2034年)》、《广东省关于加快构建现代公共文化服务体系实施意见》、《广东省关于推进基层综合性文化服务中心建设的实施意见》	（本年度点击量-上年度点击量）/上年度点击量*指标分值	制定预算时的计划数	现场评价时采集的实际数	100%		1、2、3	1、2	文化、设施开放

财政预算绩效管理指标——文化体育传媒类（文化项目）

资金用途	指标名称			指标解释	指标出处	评分标准	指标取值				指标适用		关键字
	一级指标	二级指标	三级指标				标准值	实际值	历史值	其他地区参考	层级	类型	
公共文化设施免费开放	产出指标	数量指标	年度展览、演出、讲座任务完成率（%）	反映依托公共文化设施举办的演出情况	《中华人民共和国公共文化服务保障法》、《广东省公共文化服务体系建设规划(2011-2034年)》、《广东省关于加快构建现代公共文化服务体系的实施意见》、《广东省关于推进基层综合性文化服务中心建设的实施意见》	（实际完成/计划完成数）*指标分值	100%	现场评价时采集的实际数	100%		1、2、3	1、2	文化、设施开放
公共文化设施免费开放	产出指标	质量指标	群众参与人数达标率（%）	反映读者观众参与公共文化活动情况	《中华人民共和国公共文化服务保障法》、《广东省公共文化服务体系建设规划(2011-2034年)》、《广东省关于加快构建现代公共文化服务体系的实施意见》、《广东省关于推进基层综合性文化服务中心建设的实施意见》	（实际参与人数/计划覆盖人数）*指标分值	制定预算时的计划数	现场评价时采集的实际数	以往年度的确定数		1、2、3	1、2	文化、设施开放
公共文化设施免费开放	产出指标	质量指标	特色活动、品牌活动占比（%）	反映公共文化设施免费开放的品质与创新度情况	《中华人民共和国公共文化服务保障法》、《广东省公共文化服务体系建设规划(2011-2034年)》、《广东省关于加快构建现代公共文化服务体系的实施意见》、《广东省关于推进基层综合性文化服务中心建设的实施意见》	（特色、品牌活动数/免费开放服务项目总数）*指标分值	制定预算时的计划数	现场评价时采集的实际数	以往年度的确定数		1、2、3	1、2	文化、设施开放
公共文化设施免费开放	产出指标	质量指标	文化志愿者年度服务时长达标率（%）	反映文化志愿者服务队伍建设情况	《中华人民共和国公共文化服务保障法》、《广东省公共文化服务体系建设规划(2011-2034年)》、《广东省关于加快构建现代公共文化服务体系的实施意见》、《广东省关于推进基层综合性文化服务中心建设的实施意见》	（年度服务时长达标文化志愿者人数/文化志愿者总人数）*指标分值	制定预算时的计划数	广东省文化厅“广东省文化志愿者总队”提供的数据	以往年度的确定数		1、2、3	1、2	文化、设施开放

财政预算绩效管理指标——文化体育传媒类（文化项目）

资金用途	指标名称			指标解释	指标出处	评分标准	指标取值				指标适用		关键字
	一级指标	二级指标	三级指标				标准值	实际值	历史值	其他地区参考	层级	类型	
公共文化设施免费开放	产出指标	质量指标	文化志愿者人数增长率（%）	反映文化志愿者服务队伍建设情况	《中华人民共和国公共文化服务保障法》、《广东省公共文化服务体系建设规划(2011-2034年)》、《广东省关于加快构建现代公共文化服务体系实施意见》、《广东省关于推进基层综合性文化服务中心建设的实施意见》	（本年度文化志愿者人数-上年度文化志愿者人数）/上年度文化志愿者人数*指标分值	不低于12.6%；《广东省文化厅关于印发〈广东省文化志愿服务事业发展“十三五”规划〉的通知》	广东省文化厅“广东省文化志愿者总队”提供的数据	十二五期间，年均增长21.92%，《广东省文化厅关于印发〈广东省文化志愿服务事业发展“十三五”规划〉的通知》		1、2、3	1、2	文化、设施开放
公共文化设施免费开放	产出指标	质量指标	免费开放活动网络宣传率（%）	反映公共文化设施免费开放活动网络宣传情况，从时间上可分为事前、事中、事后三类，从载体上，可分为自办媒体与外部媒体两类	《中华人民共和国公共文化服务保障法》、《广东省公共文化服务体系建设规划(2011-2034年)》、《广东省关于加快构建现代公共文化服务体系实施意见》、《广东省关于推进基层综合性文化服务中心建设的实施意见》	（网络宣传活动数/实际开展活动总数）*指标分值	制定预算时的计划数	现场评价时采集的实际数	以往年度的确定数		1、2、3	1、2	文化、设施开放
公共文化设施免费开放	产出指标	质量指标	年度图书借阅量达标率（%）	反映图书馆年度图书借阅情况	《中华人民共和国公共文化服务保障法》、《广东省公共文化服务体系建设规划(2011-2034年)》、《广东省关于加快构建现代公共文化服务体系实施意见》、《广东省关于推进基层综合性文化服务中心建设的实施意见》	（实际借阅数/计划借阅数）*指标分值	制定预算时的计划数	现场评价时采集的实际数	以往年度的确定数		1、2、3	1、2	文化、设施开放

财政预算绩效管理指标——文化体育传媒类（文化项目）

资金用途	指标名称			指标解释	指标出处	评分标准	指标取值				指标适用		关键字
	一级指标	二级指标	三级指标				标准值	实际值	历史值	其他地区参考	层级	类型	
公共文化设施免费开放	效益指标	社会效益指标	免费开放受益群众增长率(%)	反映公共文化设施免费开放的社会影响情况（需根据具体项目再细化）	《中华人民共和国公共文化服务保障法》、《广东省公共文化服务体系建设规划(2011-2034年)》、《广东省关于加快构建现代公共文化服务体系实施意见》、《广东省关于推进基层综合性文化服务中心建设的实施意见》	（本年度实际受益人数-上年度实际受益人数）/上年度实际受益人数*指标分值	制定预算时的计划数	现场评价时采集的实际数	以往年度的确定数		1、2、3	1、2	文化、设施开放
公共文化设施免费开放	效益指标	社会效益指标	文化场馆网站点击量增长率(%)	反映文化场馆网站点击浏览情况，也可考虑微信公众号等的关注量	《中华人民共和国公共文化服务保障法》、《广东省公共文化服务体系建设规划(2011-2034年)》、《广东省关于加快构建现代公共文化服务体系实施意见》、《广东省关于推进基层综合性文化服务中心建设的实施意见》	（本年度点击量-上年度点击量）/上年度点击量*指标分值	制定预算时的计划数	现场评价时采集的实际数	以往年度的确定数		1、2、3	1、2	文化、设施开放
非物质文化遗产保护	产出指标	数量指标	国家级名录项目保护传承完成率(%)	反映对国家级名录项目的保护与传承情况，项目主要涉及理论及技艺研究、传承人及传习活动、民俗活动补助费、资料抢救整理及出版、文化生态区保护等。	《中华人民共和国公共文化服务保障法》、《广东省公共文化服务促进条例》、《广东省非物质文化遗产保护条例》、《广东省非物质文化遗产保护专项资金管理办法（2014年修订）》	（实际完成数/计划完成数）*指标分值	制定预算时的计划数	现场评价时采集的实际数	以往年度的确定数		1、2、3	1、2	文化、非遗
非物质文化遗产保护	产出指标	数量指标	非遗普查工作完成率(%)	反映非遗普查工作完成情况	《中华人民共和国公共文化服务保障法》、《广东省公共文化服务促进条例》、《广东省非物质文化遗产保护条例》、《广东省非物质文化遗产保护专项资金管理办法（2014年修订）》	（实际完成数/计划完成数）*指标分值	制定预算时的计划数	现场评价时采集的实际数	以往年度的确定数		1、2、3	1、2	文化、非遗

财政预算绩效管理指标——文化体育传媒类（文化项目）

资金用途	指标名称			指标解释	指标出处	评分标准	指标取值				指标适用		关键字
	一级指标	二级指标	三级指标				标准值	实际值	历史值	其他地区参考	层级	类型	
非物质文化遗产保护	产出指标	数量指标	非遗作品征集完成率(%)	反映非遗作品征集情况	《中华人民共和国公共文化服务保障法》、《广东省公共文化服务促进条例》、《广东省非物质文化遗产保护条例》、《广东省非物质文化遗产保护专项资金管理办法（2014年修订）》	（实际征集完成的作品数/计划征集的作品数）*指标分值	制定预算时的计划数	现场评价时采集的实际数	以往年度的确定数		1、2、3	1、2	文化、非遗
非物质文化遗产保护	产出指标	数量指标	非遗作品出版完成率(%)	反映非遗作品出版情况	《中华人民共和国公共文化服务保障法》、《广东省公共文化服务促进条例》、《广东省非物质文化遗产保护条例》、《广东省非物质文化遗产保护专项资金管理办法（2014年修订）》	（实际完成数/计划完成数）*指标分值	制定预算时的计划数	现场评价时采集的实际数	以往年度的确定数		1、2、3	1、2	文化、非遗
非物质文化遗产保护	产出指标	数量指标	非遗传承人抢救性保护完成率(%)	反映对非遗传承人的抢救性保护情况	《中华人民共和国公共文化服务保障法》、《广东省公共文化服务促进条例》、《广东省非物质文化遗产保护条例》、《广东省非物质文化遗产保护专项资金管理办法（2014年修订）》	（实际完成人数/计划人数）*指标分值	制定预算时的计划数	现场评价时采集的实际数	以往年度的确定数		1、2、3	1、2	文化、非遗
非物质文化遗产保护	产出指标	数量指标	重点扶持完成率(%)	反映对非物质文化遗产重点项目和传承人扶持情况	《中华人民共和国公共文化服务保障法》、《广东省公共文化服务促进条例》、《广东省非物质文化遗产保护条例》、《广东省非物质文化遗产保护专项资金管理办法（2014年修订）》	（实际完成人数/计划人数）*指标分值	制定预算时的计划数	现场评价时采集的实际数	以往年度的确定数		1、2、3	1、2	文化、非遗

财政预算绩效管理指标——文化体育传媒类（文化项目）

资金用途	指标名称			指标解释	指标出处	评分标准	指标取值				指标适用		关键字
	一级指标	二级指标	三级指标				标准值	实际值	历史值	其他地区参考	层级	类型	
非物质文化遗产保护	产出指标	质量指标	非遗作品获奖率(%)	反映非遗作品获奖情况	《中华人民共和国公共文化服务保障法》、《广东省公共文化服务促进条例》、《广东省非物质文化遗产保护条例》、《广东省非物质文化遗产保护专项资金管理办法（2014年修订）》	（实际完成数/计划完成数）*指标分值	制定预算时的计划数	现场评价时采集的实际数	以往年度的确定数		1、2、3	1、2	文化、非遗
非物质文化遗产保护	产出指标	质量指标	濒危和重点项目有效保护覆盖率(%)	反映对濒危和重点非遗项目的保护情况	《中华人民共和国公共文化服务保障法》、《广东省公共文化服务促进条例》、《广东省非物质文化遗产保护条例》、《广东省非物质文化遗产保护专项资金管理办法（2014年修订）》	（有效保护的濒危和重点项目数/项目总数）*指标分值	制定预算时的计划数	现场评价时采集的实际数	以往年度的确定数		1、2、3	1、2	文化、非遗
非物质文化遗产保护	效益指标	经济效益	生产性保护产值增长率(%)	反映积极开展非物质文化遗产生产性保护，积极探索生产性保护机制和管理模式，实现非遗资源活化情况。	《中华人民共和国公共文化服务保障法》、《广东省公共文化服务促进条例》、《广东省非物质文化遗产保护条例》、《广东省非物质文化遗产保护专项资金管理办法（2014年修订）》	（本年度总产值-上年度总产值）/上年冬季总产值*指标分值	制定预算时的计划数	现场评价时采集的实际数	以往年度的确定数		1、2、3	1、2	文化、非遗
非物质文化遗产保护	效益指标	社会效益指标	非遗保护和宣传任务完成率(%)	组织开展非遗保护工作亮点事项、模范传承人，充分利用“文化遗产日”和传统节日，开展非遗展演、讲座及咨询服务等活动，让非遗保护走进群众的生活。	《中华人民共和国公共文化服务保障法》、《广东省公共文化服务促进条例》、《广东省非物质文化遗产保护条例》、《广东省非物质文化遗产保护专项资金管理办法（2014年修订）》	（实际完成任务数/计划任务数）*指标分值	制定预算时的计划数	现场评价时采集的实际数	以往年度的确定数		1、2、3	1、2	文化、非遗

财政预算绩效管理指标——文化体育传媒类（文化项目）

资金用途	指标名称			指标解释	指标出处	评分标准	指标取值				指标适用		关键字
	一级指标	二级指标	三级指标				标准值	实际值	历史值	其他地区参考	层级	类型	
非物质文化遗产保护	效益指标	可持续发展指标	传承人培训任务完成率（%）	反映非遗传承发展情况	《中华人民共和国公共文化服务保障法》、《广东省公共文化服务促进条例》、《广东省非物质文化遗产保护条例》、《广东省非物质文化遗产保护专项资金管理办法（2014年修订）》	（实际完成任务数/计划任务数）*指标分值	制定预算时的计划数	现场评价时采集的实际数	以往年度的确定数		1、2、3	1、2	文化、非遗
重点文物保护	产出指标	数量指标	重点文物保护单位工程完成率（%）	反映重点文物保护单位工程完成情况	《中华人民共和国文物保护法》、《关于印发《广东省重点文物保护单位专项资金管理办法》的通知》（粤财教〔2014〕219号）、《广东省人民政府关于进一步加强文物工作的实施意见》（粤府〔2016〕97号）、《国务院办公厅关于进一步加强文物安全工作的实施意见》（国办发〔2017〕81号）	（实际完成数/计划完成数）*指标分值；其中，到2020年，计划完成数为50（此为全省指标值）。	100%；《广东省人民政府关于进一步加强文物工作的实施意见》（粤府〔2016〕97号）规定：到2020年，广东省完成重点文物保护单位工程50项以上。	各级文物保护单位主管部门官网公示数据	100%		1、2、3	1、2	文化、文物
重点文物保护	产出指标	数量指标	全国重点文物保护单位立项完成率（%）	反映我省全国重点文物保护单位建设与立项情况	《中华人民共和国文物保护法》、《关于印发《广东省重点文物保护单位专项资金管理办法》的通知》（粤财教〔2014〕219号）、《广东省人民政府关于进一步加强文物工作的实施意见》（粤府〔2016〕97号）、《国务院办公厅关于进一步加强文物安全工作的实施意见》（国办发〔2017〕81号）	（实际完成数/计划完成数）*指标分值；其中，到2020年，计划完成数为150（此为全省指标值）。	100%；《广东省人民政府关于进一步加强文物工作的实施意见》（粤府〔2016〕97号）规定：到2020年，广东省全国重点文物保护单位增至150处左右。	各级文物保护单位主管部门官网公示数据	100%		1、2、3	1、2	文化、文物

财政预算绩效管理指标——文化体育传媒类（文化项目）

资金用途	指标名称			指标解释	指标出处	评分标准	指标取值				指标适用		关键字
	一级指标	二级指标	三级指标				标准值	实际值	历史值	其他地区参考	层级	类型	
重点文物保护	产出指标	数量指标	省级以上文物保护单位保护规划完成率（%）	反映文物保护规划或技术设计方案编制情况	《中华人民共和国文物保护法》、《关于印发《广东省重点文物保护专项资金管理办法》的通知》（粤财教〔2014〕219号）、《广东省人民政府关于进一步加强文物工作的实施意见》（粤府〔2016〕97号）、《国务院办公厅关于进一步加强文物安全工作的实施意见》（国办发〔2017〕81号）	实际数/计划数*指标分值	不低于50%；《广东省人民政府关于进一步加强文物工作的实施意见》（粤府〔2016〕97号）规定：到2020年，广东省省级以上文物保护单位保护规划编制启动率达50%以上。	现场评价时采集的实际数			1、2、3	1、2	文化、文物
重点文物保护	产出指标	数量指标	国家考古遗址公园建设完成率（%）	反映我省大遗址保护与展示水平	《中华人民共和国文物保护法》、《关于印发《广东省重点文物保护专项资金管理办法》的通知》（粤财教〔2014〕219号）、《广东省人民政府关于进一步加强文物工作的实施意见》（粤府〔2016〕97号）、《国务院办公厅关于进一步加强文物安全工作的实施意见》（国办发〔2017〕81号）	（实际完成数/计划完成数）*指标分值；其中，到2020年，计划完成数为2（此为全省指标值）。	100%；《广东省人民政府关于进一步加强文物工作的实施意见》（粤府〔2016〕97号）规定：到2020年，广东省将争创2个国家考古遗址公园。	现场评价时采集的实际数	100%		1	1、2	文化、文物
重点文物保护	产出指标	数量指标	全省博物馆建设完成率（%）	反映我省博物馆事业发展情况	《中华人民共和国文物保护法》、《关于印发《广东省重点文物保护专项资金管理办法》的通知》（粤财教〔2014〕219号）、《广东省人民政府关于进一步加强文物工作的实施意见》（粤府〔2016〕97号）、《国务院办公厅关于进一步加强文物安全工作的实施意见》（国办发〔2017〕81号）	（实际设立博物馆数/计划设立博物馆数）*指标分值；其中，到2020年，计划完成数为300（此为全省指标值）。	大于等于100%；《广东省人民政府关于进一步加强文物工作的实施意见》（粤府〔2016〕97号）规定：到2020年，全省依法设立的博物馆总数达到300家以上。	现场评价时采集的实际数	100%		1、2、3	1、2	文化、文物

财政预算绩效管理指标——文化体育传媒类（文化项目）

资金用途	指标名称			指标解释	指标出处	评分标准	指标取值				指标适用		关键字
	一级指标	二级指标	三级指标				标准值	实际值	历史值	其他地区参考	层级	类型	
重点文物保护	产出指标	数量指标	可移动文物保护完成率（%）	反映可移动文物保护完成情况	《中华人民共和国文物保护法》、《关于印发《广东省重点文物保护单位专项资金管理办法》的通知》（粤财教〔2014〕219号）、《广东省人民政府关于进一步加强文物工作的实施意见》（粤府〔2016〕97号）、《国务院办公厅关于进一步加强文物安全工作的实施意见》（国办发〔2017〕81号）	（实际完成进度/计划完成进度）*指标分值	制定预算时的计划数	现场评价时采集的实际数	以往年度的确定数		1、2、3	1、2	文化、文物
重点文物保护	产出指标	数量指标	文物考古调查、发掘完成率（%）	反映文物考古调查、发掘完成情况	《中华人民共和国文物保护法》、《关于印发《广东省重点文物保护单位专项资金管理办法》的通知》（粤财教〔2014〕219号）、《广东省人民政府关于进一步加强文物工作的实施意见》（粤府〔2016〕97号）、《国务院办公厅关于进一步加强文物安全工作的实施意见》（国办发〔2017〕81号）	（实际完成进度/计划完成进度）*指标分值	制定预算时的计划数	现场评价时采集的实际数	以往年度的确定数		1、2、3	1、2	文化、文物
重点文物保护	产出指标	数量指标	文物保护单位“四有”工作完成率（%）	反映文物保护单位“四有”工作完成情况	《中华人民共和国文物保护法》、《关于印发《广东省重点文物保护单位专项资金管理办法》的通知》（粤财教〔2014〕219号）、《广东省人民政府关于进一步加强文物工作的实施意见》（粤府〔2016〕97号）、《国务院办公厅关于进一步加强文物安全工作的实施意见》（国办发〔2017〕81号）	（“四有”达标文物保护单位数/文物保护单位总数）*指标分值	省级以上文物保护单位“四有”工作完成率至2020年，应达100%；市县级文物保护单位“四有”工作完成率应达80%以上。（见《广东省人民政府关于进一步加强文物工作的实施意见》（粤府〔2016〕97号））	现场评价时采集的实际数	以往年度的确定数		1、2、3	1、2	文化、文物

财政预算绩效管理指标——文化体育传媒类（文化项目）

资金用途	指标名称			指标解释	指标出处	评分标准	指标取值				指标适用		关键字
	一级指标	二级指标	三级指标				标准值	实际值	历史值	其他地区参考	层级	类型	
重点文物保护	产出指标	数量指标	文物保护科学研究工作完成率（%）	反映文物保护科学研究工作完成情况	《中华人民共和国文物保护法》、《关于印发《广东省重点文物保护单位专项资金管理办法》的通知》（粤财教〔2014〕219号）、《广东省人民政府关于进一步加强文物工作的实施意见》（粤府〔2016〕97号）、《国务院办公厅关于进一步加强文物安全工作的实施意见》（国办发〔2017〕81号）	（实际完成进度/计划完成进度）*指标分值	制定预算时的计划数	现场评价时采集的实际数	以往年度的确定数		1、2、3	1、2	文化、文物
重点文物保护	产出指标	数量指标	防盗、防火、防雷设施完好率（%）	反映防护措施维护保养情况	《中华人民共和国文物保护法》、《关于印发《广东省重点文物保护单位专项资金管理办法》的通知》（粤财教〔2014〕219号）、《广东省人民政府关于进一步加强文物工作的实施意见》（粤府〔2016〕97号）、《国务院办公厅关于进一步加强文物安全工作的实施意见》（国办发〔2017〕81号）	（完好的设施数/总设施数）*指标分值	制定预算时的计划数	现场评价时采集的实际数	以往年度的确定数		1、2、3	1、2	文化、文物
重点文物保护	产出指标	数量指标	重点文物修复率（%）	反映重点文物修复情况	《中华人民共和国文物保护法》、《关于印发《广东省重点文物保护单位专项资金管理办法》的通知》（粤财教〔2014〕219号）、《广东省人民政府关于进一步加强文物工作的实施意见》（粤府〔2016〕97号）、《国务院办公厅关于进一步加强文物安全工作的实施意见》（国办发〔2017〕81号）	（已修复的重点文物数/全部待修复重点文物数）*指标分值	制定预算时的计划数	现场评价时采集的实际数	100%		1、2、3	1、2	文化、文物

财政预算绩效管理指标——文化体育传媒类（文化项目）

资金用途	指标名称			指标解释	指标出处	评分标准	指标取值				指标适用		关键字
	一级指标	二级指标	三级指标				标准值	实际值	历史值	其他地区参考	层级	类型	
重点文物保护	产出指标	质量指标	重点文物完好率（%）	反映该地区重点文物完好情况	《中华人民共和国文物保护法》、《关于印发《广东省重点文物保护单位专项资金管理办法》的通知》（粤财教〔2014〕219号）、《广东省人民政府关于进一步加强文物工作的实施意见》（粤府〔2016〕97号）、《国务院办公厅关于进一步加强文物安全工作的实施意见》（国办发〔2017〕81号）	（完好的重点文物数/所有重点文物数）*指标分值	制定预算时的计划数	现场评价时采集的实际数	以往年度的确定数		1、2、3	1、2	文化、文物
重点文物保护	产出指标	质量指标	文物损毁、违规修复发生率（%）	反映该地区文物损毁、违规修复情况	《中华人民共和国文物保护法》、《关于印发《广东省重点文物保护单位专项资金管理办法》的通知》（粤财教〔2014〕219号）、《广东省人民政府关于进一步加强文物工作的实施意见》（粤府〔2016〕97号）、《国务院办公厅关于进一步加强文物安全工作的实施意见》（国办发〔2017〕81号）	（损毁或违规修复文物数/应有效保护或合规修复文物总数）*指标分值	≤0.5%	现场评价时采集的实际数	以往年度的确定数		1、2、3	1、2	文化、文物
重点文物保护	产出指标	质量指标	文物保护单位安全措施达标率	反映全国和省级文物保护单位文物安全防护措施完善情况	《中华人民共和国文物保护法》、《关于印发《广东省重点文物保护单位专项资金管理办法》的通知》（粤财教〔2014〕219号）、《广东省人民政府关于进一步加强文物工作的实施意见》（粤府〔2016〕97号）、《国务院办公厅关于进一步加强文物安全工作的实施意见》（国办发〔2017〕81号）	达标的文保单位数/文保单位总数*指标分值	≥90%；《广东省人民政府关于进一步加强文物工作的实施意见》（粤府〔2016〕97号）规定：	现场评价时采集的实际数	以往年度的确定数		1、2、3	1、2	文化、文物

财政预算绩效管理指标——文化体育传媒类（文化项目）

资金用途	指标名称			指标解释	指标出处	评分标准	指标取值				指标适用		关键字
	一级指标	二级指标	三级指标				标准值	实际值	历史值	其他地区参考	层级	类型	
重点文物保护	产出指标	质量指标	安全事故发生率（%）	反映该地区各文物保护单位在防火、防雷、防盗等方面工作情况	《中华人民共和国文物保护法》、《关于印发《广东省重点文物保护单位专项资金管理办法》的通知》（粤财教〔2014〕219号）、《广东省人民政府关于进一步加强文物工作的实施意见》（粤府〔2016〕97号）、《国务院办公厅关于进一步加强文物安全工作的实施意见》（国办发〔2017〕81号）	（受安全事故影响文物数/应有效保护文物总数）*指标分值	≤0.5%	现场评价时采集的实际数	以往年度的确定数		1、2、3	1、2	文化、文物
重点文物保护	产出指标	质量指标	文物保护项目验收合格率（%）	反映重点文物保护项目的完成质量情况	《中华人民共和国文物保护法》、《关于印发《广东省重点文物保护单位专项资金管理办法》的通知》（粤财教〔2014〕219号）、《广东省人民政府关于进一步加强文物工作的实施意见》（粤府〔2016〕97号）、《国务院办公厅关于进一步加强文物安全工作的实施意见》（国办发〔2017〕81号）	（验收合格项目数/需验收的总项目数）*指标分值	制定预算时的计划数	现场评价时采集的实际数	以往年度的确定数		1、2、3	1、2	文化、文物
重点文物保护	产出指标	质量指标	文物保护科学研究省部级及以上课题立项数	反映高层次文物保护科学研究项目情况	《中华人民共和国文物保护法》、《关于印发《广东省重点文物保护单位专项资金管理办法》的通知》（粤财教〔2014〕219号）、《广东省人民政府关于进一步加强文物工作的实施意见》（粤府〔2016〕97号）、《国务院办公厅关于进一步加强文物安全工作的实施意见》（国办发〔2017〕81号）	（已修复的重点文物数/全部待修复重点文物数）*指标分值	制定预算时的计划数	现场评价时采集的实际数	以往年度的确定数		1、2、3	1、2	文化、文物

财政预算绩效管理指标——文化体育传媒类（文化项目）

资金用途	指标名称			指标解释	指标出处	评分标准	指标取值				指标适用		关键字
	一级指标	二级指标	三级指标				标准值	实际值	历史值	其他地区参考	层级	类型	
重点文物保护	效益指标	经济效益指标	重点文物门票或租展收入增长率（%）	反映未设施免费开放的重点文物门票或租展收入情况。	《中华人民共和国文物保护法》、《关于印发《广东省重点文物保护专项资金管理办法》的通知》（粤财教〔2014〕219号）、《广东省人民政府关于进一步加强文物工作的实施意见》（粤府〔2016〕97号）、《国务院办公厅关于进一步加强文物安全工作的实施意见》（国办发〔2017〕81号）	（（本年度门票或租展总收入-上年度门票或租展总收入）/上年度门票或租展总收入*指标分值	制定预算时的计划数	现场评价时采集的实际数	以往年度的确定数		1、2、3	1、2	文化、文物
重点文物保护	效益指标	经济效益指标	文物衍生产业收入增长率（%）	反映和重点文物密切相关的文博创意产品、出版物、土特产、餐饮等文物衍生产业的收入增长情况。	《中华人民共和国文物保护法》、《关于印发《广东省重点文物保护专项资金管理办法》的通知》（粤财教〔2014〕219号）、《广东省人民政府关于进一步加强文物工作的实施意见》（粤府〔2016〕97号）、《国务院办公厅关于进一步加强文物安全工作的实施意见》（国办发〔2017〕81号）	（（本年度文物衍生产业总收入-上年度文物衍生产业总收入）/上年度文物衍生产业总收入*指标分值	制定预算时确定的预期数；《广东省人民政府关于进一步加强文物工作的实施意见》（粤府〔2016〕97号）规定：到2020年，全省文物利用水平和文博创意产品开发走在全国前列。	现场评价时采集的实际数	以往年度的确定数		1、2、3	1、2	文化、文物
重点文物保护	效益指标	社会效益指标	文物保护单位对公众开放率（%）	反映全国和省级文物保护单位对公众开放情况	《中华人民共和国文物保护法》、《关于印发《广东省重点文物保护专项资金管理办法》的通知》（粤财教〔2014〕219号）、《广东省人民政府关于进一步加强文物工作的实施意见》（粤府〔2016〕97号）、《国务院办公厅关于进一步加强文物安全工作的实施意见》（国办发〔2017〕81号）	（实际对公众开放的全国和省级文物保护单位数/全国和省级文物保护单位总数）*指标分值	≥60%；《广东省人民政府关于进一步加强文物工作的实施意见》（粤府〔2016〕97号）规定：到2020年，全省文物的展示与利用水平得到较大幅度提高，60%以上的全国和省级文物保护单位实现对公众开放。	现场评价时采集的实际数	以往年度的确定数		1、2、3	1、2	文化、文物

财政预算绩效管理指标——文化体育传媒类（文化项目）

资金用途	指标名称			指标解释	指标出处	评分标准	指标取值				指标适用		关键字
	一级指标	二级指标	三级指标				标准值	实际值	历史值	其他地区参考	层级	类型	
重点文物保护	效益指标	社会效益指标	重点文物参观人数增长率（%）	反映群众对重点文物的参观偏好情况	《中华人民共和国文物保护法》、《关于印发〈广东省重点文物保护专项资金管理办法〉的通知》（粤财教〔2014〕219号）、《广东省人民政府关于进一步加强文物工作的实施意见》（粤府〔2016〕97号）、《国务院办公厅关于进一步加强文物安全工作的实施意见》（国办发〔2017〕81号）	（（本年度参观总人数-上年度参观总人数）/上年度参观总人数*指标分值	制定预算时的计划数	现场评价时采集的实际数	以往年度的确定数		1、2、3	1、2	文化、文物
艺术发展与文化（交流）活动	产出指标	数量指标	精品剧目创作完成率（%）	反映精品剧目创作情况	《中华人民共和国公共文化服务保障法》、《广东省公共文化服务体系建设规划（2011-2020年）》	（实际完成的精品剧目数/计划创作的所有精品剧目数）*指标分值	制定预算时的计划数	现场评价时采集的实际数	以往年度的确定数		1、2、3	1、2	文化、交流
艺术发展与文化（交流）活动	产出指标	数量指标	海外演出任务完成率（%）	反映海外演出任务完成情况	《中华人民共和国公共文化服务保障法》、《广东省公共文化服务体系建设规划（2011-2020年）》	（实际完成的任务数/计划任务数）*指标分值	制定预算时的计划数	现场评价时采集的实际数	以往年度的确定数		1、2、3	1、2	文化、交流
艺术发展与文化（交流）活动	产出指标	数量指标	国内巡演任务完成率（%）	反映国内巡回演出情况	《中华人民共和国公共文化服务保障法》、《广东省公共文化服务体系建设规划（2011-2020年）》	（实际完成的任务数/计划任务数）*指标分值	制定预算时的计划数	现场评价时采集的实际数	以往年度的确定数		1、2、3	1、2	文化、交流
艺术发展与文化（交流）活动	产出指标	数量指标	艺术下基层任务完成率（%）	反映送艺术下基层，进校园情况	《中华人民共和国公共文化服务保障法》、《广东省公共文化服务体系建设规划（2011-2020年）》	（实际完成的任务数/计划任务数）*指标分值	制定预算时的计划数	现场评价时采集的实际数	以往年度的确定数		1、2、3	1、2	文化、交流

财政预算绩效管理指标——文化体育传媒类（文化项目）

资金用途	指标名称			指标解释	指标出处	评分标准	指标取值				指标适用		关键字
	一级指标	二级指标	三级指标				标准值	实际值	历史值	其他地区参考	层级	类型	
艺术发展与文化（交流）活动	产出指标	质量指标	入选国家艺术基金项目完成率（%）	反映高质量艺术项目立项情况	《中华人民共和国公共文化服务保障法》、《广东省公共文化服务体系建设规划（2011-2020年）》	（实际立项数/计划立项数）*指标分值	制定预算时的计划数	现场评价时采集的实际数	以往年度的确定数		1、2、3	1、2	文化、交流
艺术发展与文化（交流）活动	产出指标	质量指标	演出节目创新率（%）	反映艺术创新情况	《中华人民共和国公共文化服务保障法》、《广东省公共文化服务体系建设规划（2011-2020年）》	（原创新演出节目数/演出节目总数）*指标分值	制定预算时的计划数	现场评价时采集的实际数	以往年度的确定数		1、2、3	1、2	文化、交流
艺术发展与文化（交流）活动	产出指标	质量指标	获奖文艺作品增长率（%）	反映文艺作品获奖情况	《中华人民共和国公共文化服务保障法》、《广东省公共文化服务体系建设规划（2011-2020年）》	（（本年度获奖作品数-上年度获奖作品数）/上年度获奖作品数*指标分值	制定预算时的计划数	现场评价时采集的实际数	以往年度的确定数		1、2、3	1、2	文化、交流
艺术发展与文化（交流）活动	效益指标	经济效益指标	艺术演出收入年度增长率（%）	反映项目对推动艺术演出市场发展的经济效益	《中华人民共和国公共文化服务保障法》、《广东省公共文化服务体系建设规划（2011-2020年）》	（（本年度艺术演出收入-上年度艺术演出收入）/上年度艺术演出收入*指标分值	制定预算时的计划数	现场评价时采集的实际数	以往年度的确定数		1、2、3	1、2	文化、交流
艺术发展与文化（交流）活动	效益指标	社会效益指标	艺术院团演出观演人数增长率（%）	反映群众对艺术院团演出的偏好情况	《中华人民共和国文物保护法》、《关于印发《广东省重点文物保护单位专项资金管理办法》的通知（粤财教[2014]223号）》	（（本年度观演总人数-上年度观演总人数）/上年度参观总人数*指标分值	制定预算时的计划数	现场评价时采集的实际数	以往年度的确定数		1、2、3	1、2	文化、交流

财政预算绩效管理指标——文化体育传媒类（文化项目）

资金用途	指标名称			指标解释	指标出处	评分标准	指标取值				指标适用		关键字
	一级指标	二级指标	三级指标				标准值	实际值	历史值	其他地区参考	层级	类型	
文化产业发展	产出指标	数量指标	固定资产投资完成率(%)	反映所扶持文化企业固定资产投资完成情况	广东省建设文化强省规划纲要（2011-2020年）、《广东省“十三五”时期文化改革发展规划纲要》、《广东省电影发展规划（2015-2020年）》、《广东省文化产业发展专项资金管理办法》、《广州市人民政府办公厅关于印发广州市推进文化创意和设计服务与相关产业融合发展行动方案（2016-2020年）》	（实际完成的项目数/计划完成的项目数）*指标分值	100%	现场评价时采集的实际数	以往年度的确定数		1、2、3	1、2	文化、产业
文化产业发展	产出指标	数量指标	文化产业平台建设完成率(%)	反映各类化产业平台建设完成情况	广东省建设文化强省规划纲要（2011-2020年）、《广东省“十三五”时期文化改革发展规划纲要》、《广东省电影发展规划（2015-2020年）》、《广东省文化产业发展专项资金管理办法》、《广州市人民政府办公厅关于印发广州市推进文化创意和设计服务与相关产业融合发展行动方案（2016-2020年）》	（实际完成建设平台数/计划完成建设平台数）*指标分值	100%	现场评价时采集的实际数	以往年度的确定数		1、2、3	1、2	文化、产业
文化产业发展	产出指标	数量指标	扩大生产规模或文化产品销售数量完成率(%)	反映所扶持文化企业扩大生产规模或文化产品销售数量实际完成情况	广东省建设文化强省规划纲要（2011-2020年）、《广东省“十三五”时期文化改革发展规划纲要》、《广东省电影发展规划（2015-2020年）》、《广东省文化产业发展专项资金管理办法》、《广州市人民政府办公厅关于印发广州市推进文化创意和设计服务与相关产业融合发展行动方案（2016-2020年）》	（实际完成的项目数/计划完成的项目数）*指标分值	100%	现场评价时采集的实际数	以往年度的确定数		1、2、3	1、2	文化、产业

财政预算绩效管理指标——文化体育传媒类（文化项目）

资金用途	指标名称			指标解释	指标出处	评分标准	指标取值				指标适用		关键字
	一级指标	二级指标	三级指标				标准值	实际值	历史值	其他地区参考	层级	类型	
文化产业发展	产出指标	数量指标	新产品、新技术开发完成率(%)	反映所扶持文化企业完成新产品、新技术开发情况（包括文艺演出新剧目的创制等）	广东省建设文化强省规划纲要（2011-2020年）、《广东省“十三五”时期文化改革发展规划纲要》、《广东省电影发展规划（2015-2020年）》、《广东省文化产业发展专项资金管理办法》、《广州市人民政府办公厅关于印发广州市推进文化创意和设计服务与相关产业融合发展行动方案（2016-2020年）》	（实际完成的项目数/计划完成的项目数）*指标分值	100%	现场评价时采集的实际数	以往年度的确定数		1、2、3	1、2	文化、产业
文化产业发展	产出指标	数量指标	文化产业从业人员继续教育培训完成率(%)	反映文化产业人才继续教育培训完成情况	广东省建设文化强省规划纲要（2011-2020年）、《广东省“十三五”时期文化改革发展规划纲要》、《广东省电影发展规划（2015-2020年）》、《广东省文化产业发展专项资金管理办法》、《广州市人民政府办公厅关于印发广州市推进文化创意和设计服务与相关产业融合发展行动方案（2016-2020年）》	（实际完成继续教育培训人数/计划完成继续教育培训人数）*指标分值	100%	现场评价时采集的实际数	以往年度的确定数		1、2、3	1、2	文化、产业
文化产业发展	产出指标	质量指标	图书期刊出版物、舞台艺术创作、影视剧创作等获奖数量率(%)	反映图书期刊出版物、舞台艺术创作、影视剧创作水平及影响力	广东省建设文化强省规划纲要（2011-2020年）、《广东省“十三五”时期文化改革发展规划纲要》、《广东省电影发展规划（2015-2020年）》、《广东省文化产业发展专项资金管理办法》、《广州市人民政府办公厅关于印发广州市推进文化创意和设计服务与相关产业融合发展行动方案（2016-2020年）》	（实际获奖数/计划获奖数）*指标分值；国际级、国家级奖项同省级、市级、县级奖项的折算比例为1:2:4:8	制定预算时的计划数	现场评价时采集的实际数	以往年度的确定数		1、2、3	1、2	文化、产业

财政预算绩效管理指标——文化体育传媒类（文化项目）

资金用途	指标名称			指标解释	指标出处	评分标准	指标取值				指标适用		关键字
	一级指标	二级指标	三级指标				标准值	实际值	历史值	其他地区参考	层级	类型	
文化产业发展	产出指标	质量指标	年纳税额超过获补贴金额的项目占比(%)	反映政府文化产业专项资金所扶持项目的纳税情况	广东省建设文化强省规划纲要（2011-2020年）、《广东省“十三五”时期文化改革发展规划纲要》、《广东省电影发展规划（2015-2020年）》、《广东省文化产业发展专项资金管理办法》、《广州市人民政府办公厅关于印发广州市推进文化创意和设计服务与相关产业融合发展行动方案（2016-2020年）》	（年纳税额超过获补贴金额的项目数/获补贴项目总数）*指标分值	制定预算时的计划数	现场评价时采集的实际数	以往年度的确定数		1、2、3	1、2	文化、产业
文化产业发展	产出指标	质量指标	全省（市、县）文化产业产值占GDP比重增长率(%)	反映全省（市、县）文化产业增加值占GDP比重情况	广东省建设文化强省规划纲要（2011-2020年）、《广东省“十三五”时期文化改革发展规划纲要》、《广东省电影发展规划（2015-2020年）》、《广东省文化产业发展专项资金管理办法》、《广州市人民政府办公厅关于印发广州市推进文化创意和设计服务与相关产业融合发展行动方案（2016-2020年）》	（本年度比重-上年度比重）/本年度比重*指标分值	制定预算时的计划数	现场评价时采集的实际数	以往年度的确定数		1、2、3	1、2	文化、产业
文化产业发展	产出指标	质量指标	国家级文化产业示范园区（基地）增长率(%)	反映高规格（国家级）文化产业示范园区（基地）申报创建情况	广东省建设文化强省规划纲要（2011-2020年）、《广东省“十三五”时期文化改革发展规划纲要》、《广东省电影发展规划（2015-2020年）》、《广东省文化产业发展专项资金管理办法》、《广州市人民政府办公厅关于印发广州市推进文化创意和设计服务与相关产业融合发展行动方案（2016-2020年）》	（本年国家级文化产业示范园区（基地）数-上年国家级文化产业示范园区（基地）数）/上年国家级文化产业示范园区（基地）数*指标分值	制定预算时的计划数	现场评价时采集的实际数	以往年度的确定数		1、2、3	1、2	文化、产业

财政预算绩效管理指标——文化体育传媒类（文化项目）

资金用途	指标名称			指标解释	指标出处	评分标准	指标取值				指标适用		关键字
	一级指标	二级指标	三级指标				标准值	实际值	历史值	其他地区参考	层级	类型	
文化产业发展	产出指标	质量指标	获补贴项目产出自主知识产权的比例(%)	反映获补贴项目产出自主知识产权（专利权及版权（著作权）等）的占比情况	广东省建设文化强省规划纲要（2011-2020年）、《广东省“十三五”时期文化改革发展规划纲要》、《广东省电影发展规划（2015-2020年）》、《广东省文化产业发展专项资金管理办法》、《广州市人民政府办公厅关于印发广州市推进文化创意和设计服务与相关产业融合发展行动方案（2016-2020年）》	（产出自主知识产权的获补贴项目数/获补贴项目总数）*指标分值	制定预算时的计划数	现场评价时采集的实际数	以往年度的确定数		1、2、3	1、2	文化、产业
文化产业发展	效益指标	经济效益指标	文化企业营业收入增长率(%)	反映文化企业营业收入增长情况	广东省建设文化强省规划纲要（2011-2020年）、《广东省“十三五”时期文化改革发展规划纲要》、《广东省电影发展规划（2015-2020年）》、《广东省文化产业发展专项资金管理办法》、《广州市人民政府办公厅关于印发广州市推进文化创意和设计服务与相关产业融合发展行动方案（2016-2020年）》	（本年营业收入-上年营业收入）/上年营业收入*指标分值	制定预算时的计划数	现场评价时采集的实际数	以往年度的确定数		1、2、3	1、2	文化、产业
文化产业发展	效益指标	经济效益指标	获补贴文化企业从业人员增长率(%)	评价项目对从业人员就业的带动情况	广东省建设文化强省规划纲要（2011-2020年）、《广东省“十三五”时期文化改革发展规划纲要》、《广东省电影发展规划（2015-2020年）》、《广东省文化产业发展专项资金管理办法》、《广州市人民政府办公厅关于印发广州市推进文化创意和设计服务与相关产业融合发展行动方案（2016-2020年）》	（本年文化产业从业人数-上年文化产业从业人数）/上年文化产业从业人数*指标分值	制定预算时的计划数	现场评价时采集的实际数	以往年度的确定数		1、2、3	1、2	文化、产业

财政预算绩效管理指标——文化体育传媒类（文化项目）

资金用途	指标名称			指标解释	指标出处	评分标准	指标取值				指标适用		关键字
	一级指标	二级指标	三级指标				标准值	实际值	历史值	其他地区参考	层级	类型	
文化事业建设	产出指标	数量指标	文化部门业务活动补贴完成率(%)	反映艺术表演团体、图书馆、群众艺术馆、文化馆（站）等部门组织的文化活动接受补贴情况	广东省建设文化强省规划纲要（2011—2020年）、《广东省“十三五”时期文化改革发展规划纲要》、《广东省电影发展规划（2015-2020年）》	（实际补贴的活动数/计划补贴的活动数）*指标分值	制定预算时的计划数	现场评价时采集的实际数	以往年度的确定数		1、2、3	1、2	文化、产业
文化事业建设	产出指标	质量指标	优秀作品创作奖励完成率(%)	反映省文明委和省委宣传部支持奖励文学艺术、新闻出版、广播影视、社科理论方面的优秀作品的创作情况	广东省建设文化强省规划纲要（2011—2020年）、《广东省“十三五”时期文化改革发展规划纲要》、《广东省电影发展规划（2015-2020年）》	（实际奖励的作品数/计划奖励的作品数）*指标分值	制定预算时的计划数	现场评价时采集的实际数	以往年度的确定数		1、2、3	1、2	文化、事业
文化事业建设	产出指标	质量指标	全省山区文化设施建设补助完成率(%)	反映山区文化场馆建设补贴落实情况	广东省建设文化强省规划纲要（2011—2020年）、《广东省“十三五”时期文化改革发展规划纲要》、《广东省电影发展规划（2015-2020年）》	（山区文化场馆实际接受的补助数/山区文化场馆计划接受的补助数）*指标分值	制定预算时的计划数	现场评价时采集的实际数	以往年度的确定数		1、2、3	1、2	文化、事业
文化事业建设	产出指标	质量指标	宣传文化事业人才培养完成率(%)	反映宣传文化事业人才培养情况	广东省建设文化强省规划纲要（2011—2020年）、《广东省“十三五”时期文化改革发展规划纲要》、《广东省电影发展规划（2015-2020年）》	（实际完成培训的人数/计划完成的培训人数）*指标分值	制定预算时的计划数	现场评价时采集的实际数	以往年度的确定数		1、2、3	1、2	文化、事业
群众文化活动	产出指标	数量指标	全省重大群众群众性文化活动完成率(%)	反映成功举办全省重大群众群众性文化活动情况	广东省建设文化强省规划纲要（2011—2020年）、《广东省“十三五”时期文化改革发展规划纲要》	（实际完成的群众文化活动数/计划完成的群众文化活动数）*指标分值	制定预算时的计划数	现场评价时采集的实际数	以往年度的确定数		1、2、3	1、2	文化、群众活动

财政预算绩效管理指标——文化体育传媒类（文化项目）

资金用途	指标名称			指标解释	指标出处	评分标准	指标取值				指标适用		关键字
	一级指标	二级指标	三级指标				标准值	实际值	历史值	其他地区参考	层级	类型	
群众文化活动	产出指标	数量指标	地方特色或公益性文化活动完成率(%)	反映成功举办地方特色或公益性文化活动情况	广东省建设文化强省规划纲要（2011—2020年）、《广东省“十三五”时期文化改革发展规划纲要》	（实际完成的活动数/计划完成的活动数）*指标分值	制定预算时的计划数	现场评价时采集的实际数	以往年度的确定数		1、2、3	1、2	文化、群众活动
扶持文艺精品创作生产	产出指标	数量指标	扶持文艺精品完成率(%)	反映着重扶持体现社会主义核心价值观等主旋律的优秀文艺作品	广东省建设文化强省规划纲要（2011—2020年）、《广东省“十三五”时期文化改革发展规划纲要》	（实际扶持的文艺精品数/计划扶持的文艺精品数）*指标分值	制定预算时的计划数	现场评价时采集的实际数	以往年度的确定数		1、2、3	1、2	文化、精品
扶持文艺精品创作生产	产出指标	质量指标	优秀文艺作品表彰率(%)	反映表彰国家和广东文艺精品创作水准、在全国或全省产生重大影响、版权和荣誉权归属广东的优秀作品，包括文学、影视剧、舞台艺术、音乐和民间文艺等各门类文艺作品情况	广东省建设文化强省规划纲要（2011—2020年）、《广东省“十三五”时期文化改革发展规划纲要》	（实际表彰的文艺作品数/计划扶持的文艺作品数）*指标分值	制定预算时的计划数	现场评价时采集的实际数	以往年度的确定数		1、2、3	1、2	文化、精品
扶持文化“走出去”活动	产出指标	数量指标	扶持对外文化交流项目完成率(%)	反映扶持对外文化交流项目情况	广东省建设文化强省规划纲要（2011—2020年）、《广东省“十三五”时期文化改革发展规划纲要》、《广东省电影发展规划（2015-2020年）》	（实际扶持的对外文化交流项目数/计划扶持的文化交流项目数）*指标分值	制定预算时的计划数	现场评价时采集的实际数	以往年度的确定数		1、2、3	1、2	文化、走出去
扶持文化“走出去”活动	产出指标	数量指标	扶持文化形象对外传播项目完成率(%)	反映扶持文化形象对外传播情况	广东省建设文化强省规划纲要（2011—2020年）、《广东省“十三五”时期文化改革发展规划纲要》、《广东省电影发展规划（2015-2020年）》	（实际扶持的项目数/计划扶持的项目数）*指标分值	制定预算时的计划数	现场评价时采集的实际数	以往年度的确定数		1、2、3	1、2	文化、走出去

财政预算绩效管理指标——文化体育传媒类（文化项目）

资金用途	指标名称			指标解释	指标出处	评分标准	指标取值				指标适用		关键字
	一级指标	二级指标	三级指标				标准值	实际值	历史值	其他地区参考	层级	类型	
扶持文化“走出去”活动	产出指标	质量指标	国家文化出口重点企业增长数	反映扶持文化形象对外传播情况	广东省建设文化强省规划纲要（2011—2020年）、《广东省“十三五”时期文化改革发展规划纲要》、《广东省电影发展规划（2015-2020年）》		制定预算时的计划数	现场评价时采集的实际数	以往年度的确定数				文化、走出去
扶持文化“走出去”活动	产出指标	质量指标	文化产品和服务出口交易额达标率(%)	反映文化产品和服务出口交易情况	广东省建设文化强省规划纲要（2011—2020年）、《广东省“十三五”时期文化改革发展规划纲要》、《广东省电影发展规划（2015-2020年）》	（实际交易额/计划交易额）*指标分值	制定预算时的计划数	现场评价时采集的实际数	以往年度的确定数		1、2、3	1、2	文化、走出去
扶持文化“走出去”活动	效益指标	社会效益指标	海外认知度(%)	反映海外人员对“走出去”文化产品的认知度情况	广东省建设文化强省规划纲要（2011—2020年）、《广东省“十三五”时期文化改革发展规划纲要》、《广东省电影发展规划（2015-2020年）》	（认知熟悉的人数/接受调查的总人数）*指标分值	制定预算时的计划数	现场评价时采集的实际数	以往年度的确定数		1、2、3	1、2	文化、走出去
扶持电影事业发展	效益指标	数量指标	年度优秀/经典影片创作完成率(%)	反映年度创作生产优秀/经典项目情况	广东省建设文化强省规划纲要（2011—2020年）、《广东省“十三五”时期文化改革发展规划纲要》、《广东省电影发展规划（2015-2020年）》	（实际完成的优秀影片数/计划完成的优秀影片数）*指标分值	制定预算时的计划数	现场评价时采集的实际数	以往年度的确定数		1	1、2	文化、电影
扶持电影事业发展	效益指标	数量指标	观众人数达标率(%)	反映年度创作生产作品的影响力情况	广东省建设文化强省规划纲要（2011—2020年）、《广东省“十三五”时期文化改革发展规划纲要》、《广东省电影发展规划（2015-2020年）》	（实际观看人数/计划观看人数）*指标分值	制定预算时的计划数	现场评价时采集的实际数	以往年度的确定数		1	1、2	文化、电影

财政预算绩效管理指标——文化体育传媒类（文化项目）

资金用途	指标名称			指标解释	指标出处	评分标准	指标取值				指标适用		关键字
	一级指标	二级指标	三级指标				标准值	实际值	历史值	其他地区参考	层级	类型	
扶持电影事业发展	效益指标	经济效益指标	票房增长率(%)	反映广东生产的电影作品在国内市场的影响力情况	广东省建设文化强省规划纲要（2011—2020年）、《广东省“十三五”时期文化改革发展规划纲要》、《广东省电影发展规划（2015-2020年）》	（本年度票房总收入-上年度票房总收入）/上年度票房总收入*指标分值	制定预算时的计划数	现场评价时采集的实际数	以往年度的确定数		1	1、2	文化、电影
扶持地方戏曲发展	产出指标	数量指标	地方戏曲扶持率(%)	反映开展地方戏曲剧种普查，开展地方戏曲经典传统剧目录制工作情况	《广东省人民政府办公厅关于促进地方戏曲传承发展的实施意见》（粤府办〔2016〕11号）	（实际扶持的地方戏曲数量/计划扶持的地方戏曲数量）*指标分值	制定预算时的计划数	现场评价时采集的实际数	以往年度的确定数		1、2、3	1、2	文化、地方戏曲
扶持地方戏曲发展	产出指标	质量指标	扶持地方戏曲剧本创作扶持率(%)	反映扶持地方戏曲剧本创作情况	《广东省人民政府办公厅关于促进地方戏曲传承发展的实施意见》（粤府办〔2016〕11号）	（实际扶持创作的地方戏曲剧本数量/计划扶持创作的地方戏曲剧本数量）*指标分值	制定预算时的计划数	现场评价时采集的实际数	以往年度的确定数		1、2、3	1、2	文化、地方戏曲
扶持地方戏曲发展	产出指标	质量指标	戏曲人才培养率(%)	反应完善戏曲艺术院团体制机制，培养和充实扎根基层、潜心事业的优秀戏曲专业人才情况	《广东省人民政府办公厅关于促进地方戏曲传承发展的实施意见》（粤府办〔2016〕11号）	（实际培养的地方戏曲人才数/计划培养的地方戏曲人才数）*指标分值	制定预算时的计划数	现场评价时采集的实际数	以往年度的确定数		1、2、3	1、2	文化、地方戏曲
扶持地方戏曲发展	效益指标	社会效益指标	戏曲进校园实现率(%)	组织地方戏曲艺术院团到农村、学校演出，争取每年让大中小学学生至少欣赏一场戏曲演出，逐步实现每年在每个行政村至少有一场戏曲演出	《广东省人民政府办公厅关于促进地方戏曲传承发展的实施意见》（粤府办〔2016〕11号）	（实际进校园演出的戏曲数/计划进校园演出的戏曲数）*指标分值	制定预算时的计划数	现场评价时采集的实际数	以往年度的确定数		1、2、3	1、2	文化、地方戏曲

财政预算绩效管理指标——文化体育传媒类（文化项目）

资金用途	指标名称			指标解释	指标出处	评分标准	指标取值				指标适用		关键字
	一级 指标	二级 指标	三级 指标				标准值	实际值	历史值	其他地 区参考	层级	类型	
扶持媒体融合发展	产出 指标	数量 指标	新媒体 平台建 设完成 率(%)	反映新媒体平台建 设情况	《关于推动传统媒体与新兴媒体融合发展的指导意见》（中办发〔2014〕48号）、《广州市人民政府办公厅关于印发广州市推进文化创意和设计服务与相关产业融合发展行动方案（2016—2020年）》（穗府办函〔2017〕273号）	（实际建成的新媒体平台数量/计划建成的新媒体平台数量）*指标分值	制定预算时的计划数	现场评价时采集的实际数	以往年度的确定数		1、2、3	1、2	文化、媒体
扶持媒体融合发展	产出 指标	数量 指标	传统媒体与新兴媒体融合发展项目完成率(%)	反映传统媒体与新兴媒体融合发展项目情况	《关于推动传统媒体与新兴媒体融合发展的指导意见》（中办发〔2014〕48号）、《广州市人民政府办公厅关于印发广州市推进文化创意和设计服务与相关产业融合发展行动方案（2016—2020年）》（穗府办函〔2017〕273号）	（实际完成的融合发展项目数/计划完成的融合发展项目数）*指标分值	制定预算时的计划数	现场评价时采集的实际数	以往年度的确定数		1、2、3	1、2	文化、媒体
扶持媒体融合发展	产出 指标	质量 指标	新媒体产业基金扶持项目建设完成率(%)	反映新媒体产业基金扶持项目建设情况	《关于推动传统媒体与新兴媒体融合发展的指导意见》（中办发〔2014〕48号）、《广州市人民政府办公厅关于印发广州市推进文化创意和设计服务与相关产业融合发展行动方案（2016—2020年）》（穗府办函〔2017〕273号）	实际完成的基金项目数/计划完成的基金项目数	制定预算时的计划数	现场评价时采集的实际数	以往年度的确定数		1、2、3	1、2	文化、媒体
扶持媒体融合发展	效益 指标	经济效益 指标	新媒体公司净利润增长率(%)	反映新媒体产业基金扶持项目建设情况	《关于推动传统媒体与新兴媒体融合发展的指导意见》（中办发〔2014〕48号）、《广州市人民政府办公厅关于印发广州市推进文化创意和设计服务与相关产业融合发展行动方案（2016—2020年）》（穗府办函〔2017〕273号）	（本年度净利润-上年度净利润）/上年度净利润*指标分值	制定预算时的计划数	现场评价时采集的实际数	以往年度的确定数		1、2、3	1、2	文化、媒体

财政预算绩效管理指标——文化体育传媒类（文化项目）

资金用途	指标名称			指标解释	指标出处	评分标准	指标取值				指标适用		关键字
	一级 指标	二级 指标	三级 指标				标准值	实际值	历史值	其他地区 参考	层级	类型	
扶持媒体融合发展	效益指标	经济效益指标	展会成交额增长率(%)	反映漫博会成交额增长情况	《关于推动传统媒体与新兴媒体融合发展的指导意见》（中办发〔2014〕48号）、《广州市人民政府办公厅关于印发广州市推进文化创意和设计服务与相关产业融合发展行动方案（2016—2020年）》（穗府办函〔2017〕273号）	（本年度成交额-上年度成交额）/上年度成交额*指标分值	制定预算时的计划数	现场评价时采集的实际数	以往年度的确定数		1、2、3	1、2	文化、媒体
扶持媒体融合发展	效益指标	经济效益指标	参展商数量增长率(%)	反映漫博会影响力扩大概况	《关于推动传统媒体与新兴媒体融合发展的指导意见》（中办发〔2014〕48号）、《广州市人民政府办公厅关于印发广州市推进文化创意和设计服务与相关产业融合发展行动方案（2016—2020年）》（穗府办函〔2017〕273号）	（本年度参展商数量-上年度参展商数量）/上年度参展商数量*指标分值	制定预算时的计划数	现场评价时采集的实际数	以往年度的确定数		1、2、3	1、2	文化、媒体
扶持媒体融合发展	效益指标	社会效益指标	官方网络客户端点击量同比增长率(%)	三大主流媒体	《关于推动传统媒体与新兴媒体融合发展的指导意见》（中办发〔2014〕48号）、《广州市人民政府办公厅关于印发广州市推进文化创意和设计服务与相关产业融合发展行动方案（2016—2020年）》（穗府办函〔2017〕273号）	（本年度点击量-上年度点击量）/上年度点击量*指标分值	制定预算时的计划数	现场评价时采集的实际数	以往年度的确定数		1、2、3	1、2	文化、媒体
扶持媒体融合发展	效益指标	社会效益指标	手机客户端点击量同比增长率(%)	三大主流媒体	《关于推动传统媒体与新兴媒体融合发展的指导意见》（中办发〔2014〕48号）、《广州市人民政府办公厅关于印发广州市推进文化创意和设计服务与相关产业融合发展行动方案（2016—2020年）》（穗府办函〔2017〕273号）	（本年度点击量-上年度点击量）/上年度点击量*指标分值	制定预算时的计划数	现场评价时采集的实际数	以往年度的确定数		1、2、3	1、2	文化、媒体

财政预算绩效管理指标——文化体育传媒类（文化项目）

资金用途	指标名称			指标解释	指标出处	评分标准	指标取值				指标适用		关键字
	一级 指标	二级 指标	三级 指标				标准值	实际值	历史值	其他地 区参考	层级	类型	
指标数量说明：文化项目资金涉及13个用途方向，其中公共文化设施建设与维修指标12个、公共文化设施免费开放指标12个、非物质文化遗产保护指标11个、重点文物保护指标20个、艺术发展与文化（交流）活动指标9个；文化产业发展指标12个；文化事业建设指标2个；群众文化活动指标2个；扶持文艺精品创作生产指标2个；扶持文化“走出去”活动指标5个；扶持电影事业发展指标3个；扶持地方戏曲发展指标4个、扶持媒体融合发展指标9个。													

广东省财政预算绩效管理指标库——文化体育与传媒类（新闻出版广电项目）指标数据表

资金用途	指标名称			指标解释	指标出处	评分标准	指标取值				指标适用		关键字
	一级 指标	二级 指标	三级 指标				标准值	实际值	历史值	其他地 区参考	层级	类型	
省广播电视无线覆盖工程运行维护	产出 指标	数量 指标	无线覆盖村落完成率（%）	反映无线覆盖的村落数量情况	《关于实施中央广播电视节目无线数字化覆盖工程的通知》（新广电发〔2014〕311号）、《关于进一步做好中央节目和省节目无线覆盖工程运行维护工作的通知》	（实际完成的村落数/计划完成的村落数）*指标分值	制定预算时的计划数	现场评价时采集的实际数	以往年度的确定数		1	1、2	广电、无线覆盖
省广播电视无线覆盖工程运行维护	产出 指标	数量 指标	受益人口达标率（%）	反映广播电视无线覆盖工程受益人数情况	《关于实施中央广播电视节目无线数字化覆盖工程的通知》（新广电发〔2014〕311号）、《关于进一步做好中央节目和省节目无线覆盖工程运行维护工作的通知》	（实际受益的人口/计划受益人口）*指标分值	制定预算时的计划数	现场评价时采集的实际数	以往年度的确定数		1	1、2	广电、无线覆盖
省广播电视无线覆盖工程运行维护	产出 指标	质量 指标	设备无故障运行率（%）	包括发射设备、供电线路设备、铁塔、防雷设施、机房设备等	《关于实施中央广播电视节目无线数字化覆盖工程的通知》（新广电发〔2014〕311号）、《关于进一步做好中央节目和省节目无线覆盖工程运行维护工作的通知》	（全年实际无故障运行天数/365天）*指标分值	制定预算时的计划数	现场评价时采集的实际数	以往年度的确定数		1	1、2	广电、无线覆盖
新闻出版广电版权	产出 指标	数量 指标	国际影视展获奖达标率（%）	反映参加国际影视展获奖情况	广东省建设文化强省规划纲要（2011—2020年）、《广东省“十三五”时期文化改革发展规划纲要》、《广东省电影发展规划（2015-2020年）》	（获奖影视作品数量/计划获奖影视作品数）*指标分值	制定预算时的计划数	现场评价时采集的实际数	以往年度的确定数		1	1、2	广电、版权
新闻出版广电版权	产出 指标	数量 指标	4k影视作品占比增长率（%）	反映4k影视作品增长情况	广东省建设文化强省规划纲要（2011—2020年）、《广东省“十三五”时期文化改革发展规划纲要》、《广东省电影发展规划（2015-2020年）》	（本年度4k作品占比-上年度4k作品占比）/上年度4k作品占比*指标分值	制定预算时的计划数	现场评价时采集的实际数	以往年度的确定数		1	1、2	广电、版权

广东省财政预算绩效管理指标库——文化体育与传媒类（新闻出版广电项目）指标数据表

资金用途	指标名称			指标解释	指标出处	评分标准	指标取值				指标适用		关键字
	一级 指标	二级 指标	三级 指标				标准值	实际值	历史值	其他地 区参考	层级	类型	
新闻出版 广电版权	产出 指标	质量 指标	中国国际 漫画节广 东获奖作 品达标率 （%）	反映广东漫 画作品获奖 情况	广东省建设文化强省规划纲要（2011—2020年）、《广东省“十三五”时期文化改革发展规划纲要》、《广东省电影发展规划（2015-2020年）》	（实际获奖作品数/计划获奖作品数）*指标分值	制定预算时的 计划数	现场评价时 采集的实际 数	以往年 度的确 定数		1	1、2	广电、 版权
新闻出版 广电版权	产出 指标	质量 指标	全国书博 会获奖作 品达标率 （%）	反映广东出 版的书籍获 奖情况	广东省建设文化强省规划纲要（2011—2020年）、《广东省“十三五”时期文化改革发展规划纲要》、《广东省电影发展规划（2015-2020年）》	（实际获奖作品数/计划获奖作品数）*指标分值	制定预算时的 计划数	现场评价时 采集的实际 数	以往年 度的确 定数		1	1、2	广电、 版权
新闻出版 广电版权	效益 指标	经济 效益 指标	版权博览 会广东版 权交易额 增长率 （%）	反映广东版 权交易额增 长情况	广东省建设文化强省规划纲要（2011—2020年）、《广东省“十三五”时期文化改革发展规划纲要》、《广东省电影发展规划（2015-2020年）》	（本年度交易额-上年度交易额）/上年度交易额*指标分值	制定预算时的 计划数	现场评价时 采集的实际 数	以往年 度的确 定数		1	1、2	广电、 版权
新闻出版 广电版权	效益 指标	经济 效益 指标	版权产业 经济贡献 达标率 （%）	反映年度广 东省版权产 业经济贡献 情况。	广东省建设文化强省规划纲要（2011—2020年）、《广东省“十三五”时期文化改革发展规划纲要》、《广东省电影发展规划（2015-2020年）》	（实际贡献率/计划贡献率）*指标分值	制定预算时的 计划数	现场评价时 采集的实际 数	以往年 度的确 定数		1	1、2	广电、 版权
新闻出版 广电版权	效益 指标	社会 效益 指标	“扫黄打 非”典型 案件查处 率（%）	反映“扫黄 打非”专项 行动成效	广东省建设文化强省规划纲要（2011—2020年）、《广东省“十三五”时期文化改革发展规划纲要》、《广东省电影发展规划（2015-2020年）》	实际查处典型案件数/计划查处典型案件数*指标分值	制定预算时的 计划数	现场评价时 采集的实际 数	以往年 度的确 定数		1	1、2	广电、 版权
新闻出版 广电版权	效益 指标	社会 效益 指标	扶持实体 书店完成 率（%）	反映扶持实 体书店项目 情况	广东省建设文化强省规划纲要（2011—2020年）、《广东省“十三五”时期文化改革发展规划纲要》、《广东省电影发展规划（2015-2020年）》	（实际扶持的实体书店/计划扶持的实体书店）*指标分值	制定预算时的 计划数	现场评价时 采集的实际 数	以往年 度的确 定数		1	1、2	广电、 版权

广东省财政预算绩效管理指标库——文化体育与传媒类（新闻出版广电项目）指标数据表

资金用途	指标名称			指标解释	指标出处	评分标准	指标取值				指标适用		关键字
	一级 指标	二级 指标	三级 指标				标准值	实际值	历史值	其他地 区参考	层级	类型	
全省农村电影公益放映场地补贴	产出指标	数量指标	农村放映电影频次达标率（%）	反映每村每月放映电影情况	《国务院办公厅转发广电总局等部门关于做好农村电影工作意见的通知》（国办发〔2007〕38号）	（实际放映的电影频次/计划放映的电影频次）*指标分值	≥100%，即不低于每月1场	现场评价时采集的实际数	100%		1	1、2	广电、农村电影放映
全省农村电影公益放映场地补贴	产出指标	数量指标	农村放映电影种类达标率（%）	反映放映场地面积大小情况	《国务院办公厅转发广电总局等部门关于做好农村电影工作意见的通知》（国办发〔2007〕38号）	（实际放映的电影种类/计划放映的电影种类）*指标分值	制定预算时的计划数	现场评价时采集的实际数	以往年度的确定数		1	1、2	广电、农村电影放映
全省农村电影公益放映场地补贴	产出指标	质量指标	农村电影放映场地升级改造完成率（%）	反映农村电影放映基础设施改善情况	《国务院办公厅转发广电总局等部门关于做好农村电影工作意见的通知》（国办发〔2007〕38号）	（实际完成升级改造的场地数/计划升级改造的场地数）*指标分值	制定预算时的计划数	现场评价时采集的实际数	以往年度的确定数		1	1、2	广电、农村电影放映
全省农村电影公益放映场地补贴	产出指标	质量指标	农村电影放映场地达标率（%）	反映农村电影放映场地达标情况	《国务院办公厅转发广电总局等部门关于做好农村电影工作意见的通知》（国办发〔2007〕38号）	（达标的农村放映场地数/所有农村放映场地数）*指标分值	制定预算时的计划数	现场评价时采集的实际数	以往年度的确定数		1	1、2	广电、农村电影放映
全省农村电影公益放映购买商业影片经费	产出指标	数量指标	爱国主题影片放映达标率（%）	反映年度播放爱国主题电影片情况	《国务院办公厅转发广电总局等部门关于做好农村电影工作意见的通知》（国办发〔2007〕38号）	（实际放映的爱国主题影片数/计划放映的爱国主题影片数）*指标分值	制定预算时的计划数	现场评价时采集的实际数	以往年度的确定数		1	1、2	广电、农村电影放映
全省农村电影公益放映购买商业影片经费	产出指标	质量指标	农村观影人数增长率（%）	反映每村每月每场电影放映的观看人数情况	《国务院办公厅转发广电总局等部门关于做好农村电影工作意见的通知》（国办发〔2007〕38号）	（本年度农村实际观看电影人数-上年度实际观看电影人数）/上年度实际观看电影人数*指标分值	制定预算时的计划数	现场评价时采集的实际数	以往年度的确定数		1	1、2	广电、农村电影放映

广东省财政预算绩效管理指标库——文化体育与传媒类（新闻出版广电项目）指标数据表

资金用途	指标名称			指标解释	指标出处	评分标准	指标取值				指标适用		关键字
	一级 指标	二级 指标	三级 指标				标准值	实际值	历史值	其他地 区参考	层级	类型	
全省农村电影公益放映购买商业影片经费	效益 指标	社会效益 指标	农村电影放映覆盖率（%）	反映不断扩大农村电影覆盖面情况	《国务院办公厅转发广电总局等部门关于做好农村电影工作的通知》（国办发〔2007〕38号）	（覆盖的村落数/所欲村落数）*指标分值	制定预算时的计划数	现场评价时采集的实际数	以往年度的确定数		1	1、2	广电、农村电影放映
国家电影事业发展专项资金省分成部分	产出 指标	数量 指标	万人拥有电影屏幕数达标率（%）	反映年度放映国产影片数量情况	广东省建设文化强省规划纲要（2011—2020年）、《广东省“十三五”时期文化改革发展规划纲要》、《广东省电影发展规划（2015-2020年）》	（万人实际拥有的屏幕数/计划数）*指标分值	制定预算时的计划数	现场评价时采集的实际数	以往年度的确定数		1	1、2	广电、电影事业
国家电影事业发展专项资金省分成部分	产出 指标	数量 指标	重点制片基地建设完成率（%）	反映重点制片基地的建设数量情况	广东省建设文化强省规划纲要（2011—2020年）、《广东省“十三五”时期文化改革发展规划纲要》、《广东省电影发展规划（2015-2020年）》	（实际建成的基地数/计划建成的基地数）*指标分值	制定预算时的计划数	现场评价时采集的实际数	以往年度的确定数		1	1、2	广电、电影事业
国家电影事业发展专项资金省分成部分	产出 指标	数量 指标	重点剧本审读完成率（%）	反映省内重点剧本审读情况	广东省建设文化强省规划纲要（2011—2020年）、《广东省“十三五”时期文化改革发展规划纲要》、《广东省电影发展规划（2015-2020年）》	（实际审读的重点剧本数/计划审读的重点的剧本数）*指标分值	制定预算时的计划数	现场评价时采集的实际数	以往年度的确定数		1	1、2	广电、电影事业
国家电影事业发展专项资金省分成部分	产出 指标	质量 指标	获奖影片数达标率（%）	反映电影制作质量与影响力情况	广东省建设文化强省规划纲要（2011—2020年）、《广东省“十三五”时期文化改革发展规划纲要》、《广东省电影发展规划（2015-2020年）》	（实际获奖影片数/计划获奖影片数）*指标分值	制定预算时的计划数	现场评价时采集的实际数	以往年度的确定数		1	1、2	广电、电影事业
指标数量说明：新闻出版广电项目涉及5个用途方向，其中省广播电视无线覆盖工程运行维护指标3个、新闻出版广电（版权）专项指标8个、全省农村电影公益放映场地补贴指标6个、全省农村电影公益放映购买商业影片经费指标3个、国家电影事业发展专项资金省分成部分资金指标3个。													

广东省财政预算绩效管理指标库——社会保障与就业类（社会保险项目）指标数据表

资金用途	指标名称			指标解释	指标出处	评分标准	指标取值				指标适用		关键字
	一级指标	二级指标	三级指标				标准值	实际值	历史值	其他地区参考值	层级	类型	
城乡居民基本养老保险类专项资金	产出指标	数量指标	城乡居民参保率（%）	反映城乡居民参保情况。	《广东省城乡居民基本养老保险实施办法》、《广东省人力资源和社会保障发展规划》	（本年度实际参保人数/计划人数）*分值，最高分为满分	广东省人力资源和社会保障发展规划	现场评价时采集的实际数	全省：2543万人/2492万人		1、2、3	1、2	社保、城乡居民养老保险
城乡居民基本养老保险类专项资金	产出指标	质量指标	养老补助资金到位率（%）	反映各级财政补助城乡居民基本养老保险基础养老金拨付到位情况。	财政部、人力资源和社会保障部《关于城乡居民基本养老保险中央财政补助资金管理有关问题的通知》；财政部、人力资源和社会保障部关于印发《新型农村社会养老保险基金财务管理暂行办法》的通知	（本年实际拨付到位基础养老金财政补助资金/本年实际发放基础养老金财政补助资金）*分值	制定预算时的计划数	现场评价时采集的实际数	全省：126.8亿元/121.8亿元		1、2、3	1、2	社保、城乡居民养老保险
城乡居民基本养老保险类专项资金	产出指标	质量指标	社会保险补贴发放准确率	反映社会保险补贴发放情况	《中华人民共和国2017中央对地方专项转移支付绩效目标》	（准确发放社会保险补贴金额/发放社会保险补贴总额）*指标分值	制定预算时的计划数	现场评价时采集的实际数	≥95%		1、2、3	1、2	社保、城乡居民养老保险
城乡居民基本养老保险类专项资金	产出指标	时效指标	资金发放及时率（%）	反映资金拨付及时情况。	财政部、人力资源和社会保障部《关于城乡居民基本养老保险中央财政补助资金管理有关问题的通知》；财政部、人力资源和社会保障部关于印发《新型农村社会养老保险基金财务管理暂行办法》的通知	及时发放资金数额/计划发放资金总额*指标分值	制定预算时的计划数	现场评价时采集的实际数	以往年度的确定数		1、2、3	1、2	社保、城乡居民养老保险

广东省财政预算绩效管理指标库——社会保障与就业类（社会保险项目）指标数据表

资金用途	指标名称			指标解释	指标出处	评分标准	指标取值				指标适用		关键字
	一级指标	二级指标	三级指标				标准值	实际值	历史值	其他地区参考值	层级	类型	
城乡居民基本养老保险类专项资金	效益指标	社会效益指标	城乡居民基本养老保险基础养老金和缴费补贴发放及待遇调整情况	城乡居民基本养老保险基础养老金按时发放，缴费补贴应补尽补，养老待遇按国家和省统一部署按时调整。	国家有关养老待遇调整等文件，《人力资源社会保障部关于印发城乡居民基本养老保险经办规程的通知》，《广东省城乡居民基本养老保险实施办法》。	基础养老金按时发放、缴费补贴应补尽补、养老待遇按统一部署调整计满分。未按时发放、未应补尽补，发现1人扣0.1分；养老待遇未按时调整扣5分，总扣分不超过本项分值。	制定预算时的计划数	现场评价时采集的实际数	以往年度的确定数		1、2、3	1、2	社保、城乡居民养老保险
城乡居民基本养老保险类专项资金	效益指标	可持续影响指标	城乡居民基本养老保险制度可持续发展	后续政策、资金、人员机构安排和管理措施能提供政策持续发展。	1、广东省人力资源社会保障“十三五”规划； 2、人力资源和社会保障发展计划； 3、城乡居民养老保险实施办法及相关管理规定。	分值10分。计算方法：1、政策制度可持续得3分。2、资金安排可持续得3分。3、人员机构安排可持续得2分。4、管理机制可持续得2分。酌情扣分，但扣分不超过单项分值。	1、广东省人力资源社会保障“十三五”规划； 2、人力资源和社会保障发展计划；	现场评价时采集的实际数	全省：有相应的政策制度文件、人员机构和管理机制，资金有预算保障，得10分。		1、2、3	1、2	社保、城乡居民养老保险
指标数量说明：社会保险项目涉及1个用途方向，有三级指标7个。													

广东省财政预算绩效管理指标——社会保障与就业类（民政项目）指标数据表

资金用途	指标名称			指标解释	指标出处	评分标准	指标取值				指标适用		关键字
	一级指标	二级指标	三级指标				标准值	实际值	历史值	其他地区参考值	层级	类型	
自然灾害生活救助资金	产出指标	数量指标	灾情达到国家救灾应急响应启动标准，国家救灾应急响应启动率（%）	考核灾情达到国家救灾应急响应启动标准情况	《广东省自然灾害救助办法》（省人民政府令第246号）、广东省财政厅关于印发《广东省自然灾害生活救助资金管理办法》的通知（粤财社〔2014〕184号）》	（灾情达到国家救灾应急响应启动标准，国家救灾应急响应启动个数/总的灾情个数）*指标分值	100%；《中华人民共和国2017中央对地方专项转移支付绩效目标》	现场评价采集的实际数	以往年度的确定数		1、2、3	1、2	民政、自然灾害救助
自然灾害生活救助资金	产出指标	数量指标	拨付灾区的中央自然灾害生活补助资金拨付率（%）	考核拨付灾区的中央自然灾害生活补助资金拨付实施情况	《广东省自然灾害救助办法》（省人民政府令第246号）、广东省财政厅关于印发《广东省自然灾害生活救助资金管理办法》的通知（粤财社〔2014〕184号）、《中华人民共和国2017中央对地方专项转移支付绩效目标》	（实际拨付灾区的中央自然灾害生活补助数/应拨付灾区的中央自然灾害生活补助数）*指标分值	100%；《中华人民共和国2017中央对地方专项转移支付绩效目标》	现场评价采集的实际数	以往年度的确定数		1、2、3	1、2	民政、自然灾害救助
自然灾害生活救助资金	产出指标	数量指标	倒房恢复重建完成率（%）	考核倒房恢复重建情况	《广东省自然灾害救助办法》（省人民政府令第246号）、广东省财政厅关于印发《广东省自然灾害生活救助资金管理办法》的通知（粤财社〔2014〕184号）、《中华人民共和国2017中央对地方专项转移支付绩效目标》	（倒房恢复重建实际数/倒房总数）*指标分值	100%；《中华人民共和国2017中央对地方专项转移支付绩效目标》	现场评价采集的实际数	以往年度的确定数		1、2、3	1、2	民政、自然灾害救助

广东省财政预算绩效管理指标——社会保障与就业类（民政项目）指标数据表

资金用途	指标名称			指标解释	指标出处	评分标准	指标取值				指标适用		关键字
	一级指标	二级指标	三级指标				标准值	实际值	历史值	其他地区参考值	层级	类型	
自然灾害生活救助资金	产出指标	数量指标	灾害应急期生活救助率（%）	考核灾害应急生活救助发放情况	《广东省民政厅救灾应急工作规程》 《广东省民政厅广东省财政厅关于提高自然灾害救助标准的通知》 《广东省受灾群众冬春生活救助工作规程》	（实际接受灾害应急生活救助群众数量/预期接受灾害应急生活救助群众数量）* 指标分值	应急期救助期限15天，按每人每天补助20元标准；《广东省民政厅广东省财政厅关于提高自然灾害救助标准的通知》	现场评价采集的实际数	应急期救助期限15天，按每人每天补助20元标准；		1、2、3	1、2	民政、自然灾害救助
自然灾害生活救助资金	产出指标	数量指标	因灾遇难（失踪）人员家属抚慰金发放率（%）	反映调处纠纷情况	《广东省民政厅救灾应急工作规程》 《广东省民政厅广东省财政厅关于提高自然灾害救助标准的通知》 《广东省受灾群众冬春生活救助工作规程》	（实际接受因灾遇难（失踪）人员家属抚慰金群众数量/预期接受因灾遇难（失踪）人员家属抚慰金群众数量）*指标分值	每个遇难（失踪）人员20000元，发给其亲属；《广东省民政厅广东省财政厅关于提高自然灾害救助标准的通知》	现场评价采集的实际数	每个遇难（失踪）人员20000元，发给其亲属		1、2、3	1、2	民政、自然灾害救助
自然灾害生活救助资金	产出指标	数量指标	因灾倒塌住房恢复重建补助率（%）	考核因灾“全倒户”恢复重建补助资金发放情况	《广东省民政厅救灾应急工作规程》 《广东省民政厅广东省财政厅关于提高自然灾害救助标准的通知》 《广东省受灾群众冬春生活救助工作规程》	计算方法：（实际接受因灾倒塌住房恢复重建补助群众数量/预期接受因灾倒塌住房恢复重建补助群众数量）*指标分值权重 标准：控制数	因灾“全倒户”恢复重建补助资金，省财政对经济欠发达地区每户补助20000元（五保户、孤儿每户补助25000元）。 《广东省民政厅广东省财政厅关于提高自然灾害救助标准的通知》	现场评价采集的实际数	因灾“全倒户”恢复重建补助资金，省财政对经济欠发达地区每户补助20000元（五保户、孤儿每户补助25000元）。		1、2、3	1、2	民政、自然灾害救助

广东省财政预算绩效管理指标——社会保障与就业类（民政项目）指标数据表

资金用途	指标名称			指标解释	指标出处	评分标准	指标取值				指标适用		关键字
	一级指标	二级指标	三级指标				标准值	实际值	历史值	其他地区参考值	层级	类型	
自然灾害生活救助资金	产出指标	数量指标	灾害过渡期生活救助率（%）	考核灾害过渡期生活救助发放情况	《广东省民政厅救灾应急工作规程》 《广东省民政厅广东省财政厅关于提高自然灾害救助标准的通知》 《广东省受灾群众冬春生活救助工作规程》	（实际接受灾害过渡期生活救助群众数量/预期接受灾害过渡期生活救助群众数量）*指标分值权重	过渡期按每人每天20元钱，1斤成品粮的标准，救助3个月； 《广东省民政厅广东省财政厅关于提高自然灾害救助标准的通知》	现场评价采集的实际数	过渡期按每人每天20元钱，1斤成品粮的标准，救助3个月。		1、2、3	1、2	民政、自然灾害救助
自然灾害生活救助资金	产出指标	数量指标	因灾损坏住房修缮补助率（%）	考核因灾“重损户”农房修缮补助资金发放情况	《广东省民政厅救灾应急工作规程》 《广东省民政厅广东省财政厅关于提高自然灾害救助标准的通知》 《广东省受灾群众冬春生活救助工作规程》	计算方法：（实际接受因灾损坏住房修缮补助群众数量/预期接受因灾损坏住房修缮补助群众数量）*指标分值	因灾“重损户”农房修缮补助资金每户补助2000元； 《广东省民政厅广东省财政厅关于提高自然灾害救助标准的通知》	现场评价采集的实际数	因灾“重损户”农房修缮补助资金每户补助2000元		1、2、3	1、2	民政、自然灾害救助
自然灾害生活救助资金	产出指标	质量指标	遭受特大自然灾害地区所需自然灾害生活救助资金，中央财政资金分担比例完成率（%）	考核遭受特大自然灾害地区所需自然灾害生活救助资金，中央财政资金分担比例情况	《国家自然灾害救助条例》、《广东省自然灾害救济工作规定》（广东省人民政府令第77号）、《广东省自然灾害救助办法》（省人民政府令第246号）、广东省财政厅关于印发《广东省自然灾害生活救助资金管理办法》的通知（粤财社〔2014〕184号）、《中华人民共和国2017中央对地方专项转移支付绩效目标》	（遭受特大自然灾害地区所需自然灾害生活救助资金，中央财政资金分担数/遭受特大自然灾害地区所需自然灾害生活救助资金，财政资金分担总数）*指标分值	100%；《中华人民共和国2017中央对地方专项转移支付绩效目标》	现场评价采集的实际数	以往年度的确定数		1、2、3	1、2	民政、自然灾害救助

广东省财政预算绩效管理指标——社会保障与就业类（民政项目）指标数据表

资金用途	指标名称			指标解释	指标出处	评分标准	指标取值				指标适用		关键字
	一级指标	二级指标	三级指标				标准值	实际值	历史值	其他地区参考值	层级	类型	
自然灾害生活救助资金	产出指标	质量指标	倒房恢复重建终期完成率（%）	考核倒房恢复重建终期完成情况	《国家自然灾害救助条例》、《广东省自然灾害救济工作规定》（广东省人民政府令第77号）、《广东省自然灾害救助办法》（省人民政府令第246号）、广东省财政厅关于印发《广东省自然灾害生活救助资金管理办法》的通知（粤财社〔2014〕184号）、《中华人民共和国2017中央对地方专项转移支付绩效目标》	（倒房恢复重建终期实际完成数/倒房恢复重建终期预计完成数）*指标分值	100%；《中华人民共和国2017中央对地方专项转移支付绩效目标》	现场评价采集的实际数	以往年度的确定数		1、2、3	1、2	民政、自然灾害救助
自然灾害生活救助资金	产出指标	质量指标	冬春救助工作按期完成率（%）	考核冬春救助工作按期完成情况	《国家自然灾害救助条例》、《广东省自然灾害救济工作规定》（广东省人民政府令第77号）、《广东省自然灾害救助办法》（省人民政府令第246号）、广东省财政厅关于印发《广东省自然灾害生活救助资金管理办法》的通知（粤财社〔2014〕184号）、《中华人民共和国2017中央对地方专项转移支付绩效目标》	（冬春救助工作实际按期完成数/冬春救助工作预期按期完成数）*指标分值	100%；《中华人民共和国2017中央对地方专项转移支付绩效目标》	现场评价采集的实际数	以往年度的确定数		1、2、3	1、2	民政、自然灾害救助

广东省财政预算绩效管理指标——社会保障与就业类（民政项目）指标数据表

资金用途	指标名称			指标解释	指标出处	评分标准	指标取值				指标适用		关键字
	一级 指标	二级 指标	三级 指标				标准值	实际值	历史值	其他地区 参考值	层级	类型	
自然灾害生活救助资金	产出 指标	数量 指标	受灾困难群众冬春生活救助率（%）	考核受灾困难群众冬春生活救助情况	《广东省民政厅救灾应急工作规程》 《广东省民政厅广东省财政厅关于提高自然灾害救助标准的通知》 《广东省受灾群众冬春生活救助工作规程》	计算方法：（实际接受受灾困难群众冬春生活救助群众数量/预期接受受灾困难群众冬春生活救助群众数量）*指标分值	每年10月份全面调查统计当年因灾生活困难群众冬春期间生活困难情况，建立需救助台账，按照人均不低于150元的标准，按照重点救助和分类施救的原则，各级财政安排冬令春荒生活救助资金，对冬春期间生活困难群众基本生活全面施救。 《广东省民政厅广东省财政厅关于提高自然灾害救助标准的通知》	现场评价采集的实际数	每年10月份全面调查统计当年因灾生活困难群众冬春期间生活困难情况，建立需救助台账，按照人均不低于150元的标准，按照重点救助和分类施救的原则，各级财政安排冬令春荒生活救助资金，对冬春期间生活困难群众基本生活全面施救。		1、2、3	1、2	民政、自然灾害救助

广东省财政预算绩效管理指标——社会保障与就业类（民政项目）指标数据表

资金用途	指标名称			指标解释	指标出处	评分标准	指标取值				指标适用		关键字
	一级指标	二级指标	三级指标				标准值	实际值	历史值	其他地区参考值	层级	类型	
自然灾害生活救助资金	产出指标	时效指标	中央冬春资金一次协商安排	考核中央冬春资金一次协商安排情况	《国家自然灾害救助条例》、《广东省自然灾害救济工作规定》（广东省人民政府令第77号）、《广东省自然灾害救助办法》（省人民政府令第246号）、广东省财政厅关于印发《广东省自然灾害生活救助资金管理办法》的通知（粤财社〔2014〕184号）、《中华人民共和国2017中央对地方专项转移支付绩效目标》	完成目标预期值的，得满分；未能完成预期值的，按完成比例计分或者不得分；	每年1月前；《中华人民共和国2017中央对地方专项转移支付绩效目标》	现场评价采集的实际数	每年1月前		1、2、3	1、2	民政、自然灾害救助
自然灾害生活救助资金	产出指标	时效指标	中央冬春资金拨至县级	考核中央冬春资金拨至县级情况	《国家自然灾害救助条例》、《广东省自然灾害救济工作规定》（广东省人民政府令第77号）、《广东省自然灾害救助办法》（省人民政府令第246号）、广东省财政厅关于印发《广东省自然灾害生活救助资金管理办法》的通知（粤财社〔2014〕184号）、《中华人民共和国2017中央对地方专项转移支付绩效目标》	完成目标预期值的，得满分；未能完成预期值的，按完成比例计分或者不得分；	每年1月前；《中华人民共和国2017中央对地方专项转移支付绩效目标》	现场评价采集的实际数	每年1月前		1、2、3	1、2	民政、自然灾害救助
自然灾害生活救助资金	效益指标	社会效益指标	受灾人员生活救助覆盖率（%）	反映受灾人员生活救助情况	《中华人民共和国2017中央对地方专项转移支付绩效目标》	（受灾人员生活救助实际数/受灾人员生活救助预期数）*指标分值	≥90%；《中华人民共和国2017中央对地方专项转移支付绩效目标》	现场评价采集的实际数	≥90%		1、2、3	1、2	民政、自然灾害救助

广东省财政预算绩效管理指标——社会保障与就业类（民政项目）指标数据表

资金用途	指标名称			指标解释	指标出处	评分标准	指标取值				指标适用		关键字
	一级指标	二级指标	三级指标				标准值	实际值	历史值	其他地区参考值	层级	类型	
自然灾害生活救助资金	效益指标	社会效益指标	受灾人员冬春生活救助覆盖率（%）	反映受灾人员冬春生活救助情况	《中华人民共和国2017中央对地方专项转移支付绩效目标》	（受灾人员冬春生活救助实际数/受灾人员冬春生活救助预期数）*指标分值	≥90%；《中华人民共和国2017中央对地方专项转移支付绩效目标》	现场评价采集的实际数	≥90%		1、2、3	1、2	民政、自然灾害救助
自然灾害生活救助资金	效益指标	社会效益指标	灾后倒损民房恢复重建按期开工率（%）	反映灾后倒损民房恢复重建按期开工情况	《中华人民共和国2017中央对地方专项转移支付绩效目标》	（灾后倒损民房恢复重建按期开工实际数/灾后倒损民房恢复重建按期开工预期数）*指标分值	≥60%；《中华人民共和国2017中央对地方专项转移支付绩效目标》	现场评价采集的实际数	≥60%		1、2、3	1、2	民政、自然灾害救助
自然灾害生活救助资金	效益指标	社会效益指标	灾后倒损民房恢复重建按期完工率（%）	反映灾后倒损民房恢复重建按期完工情况	《中华人民共和国2017中央对地方专项转移支付绩效目标》	（灾后倒损民房恢复重建按期完工实际数/灾后倒损民房恢复重建按期完工预期数）*指标分值	≥60%；《中华人民共和国2017中央对地方专项转移支付绩效目标》	现场评价采集的实际数	≥60%		1、2、3	1、2	民政、自然灾害救助
自然灾害生活救助资金	效益指标	社会效益指标	保障受灾群众基本生活	确保新生灾害受灾群众五有：“有饭吃、有衣穿、有干净水喝、有地方住、有病能得到及时治疗”	《中华人民共和国2017中央对地方专项转移支付绩效目标》	完成目标预期值的，得满分；未能完成预期值的，按完成比例计分或者不得分；与上年水平相比保障水平降低的，不得分	《国家自然灾害救助条例》、《广东省自然灾害救济工作规定》（广东省人民政府令第77号）、《广东省自然灾害生活救助资金管理办法》（粤财社〔2014〕184号）	现场评价采集的实际数	以往年度的确定数		1、2、3	1、2	民政、自然灾害救助
自然灾害生活救助资金	效益指标	社会效益指标	受灾人员救助信访比率（%）	反映受灾人员救助信访情况	《中华人民共和国2017中央对地方专项转移支付绩效目标》	（受灾人员救助信访数/受灾人员数）*指标分值	≤1%；《中华人民共和国2017中央对地方专项转移支付绩效目标》	现场评价采集的实际数	≤1%		1、2、3	1、2	民政、自然灾害救助

广东省财政预算绩效管理指标——社会保障与就业类（民政项目）指标数据表

资金用途	指标名称			指标解释	指标出处	评分标准	指标取值				指标适用		关键字
	一级指标	二级指标	三级指标				标准值	实际值	历史值	其他地区参考值	层级	类型	
自然灾害生活救助资金	效益指标	社会效益指标	中央自然灾害生活补助资金重大负面舆情/事故次数	反映中央自然灾害生活补助资金重大负面舆情/事故情况	《中华人民共和国2017中央对地方专项转移支付绩效目标》	小于或等于目标预期值的，得满分；大于目标预期值的，按完成比例计分或者不得分；	≤9次；《中华人民共和国2017中央对地方专项转移支付绩效目标》	现场评价采集的实际数	≤9次		1、2、3	1、2	民政、自然灾害救助
自然灾害生活救助资金	效益指标	可持续影响指标	灾区倒损住房恢复重建工作发挥积极作用年限	反映灾区倒损住房恢复重建工作发挥积极作用年限情况	《中华人民共和国2017中央对地方专项转移支付绩效目标》	小于或等于目标预期值的，得满分；大于目标预期值的，按完成比例计分或者不得分；	中长期；《中华人民共和国2017中央对地方专项转移支付绩效目标》	现场评价采集的实际数	中长期		1、2、3	1、2	民政、自然灾害救助
应急避难场所	产出指标	数量指标	服务半径	考核应急避难场所服务半径情况	《广东省人民政府办公厅关于印发广东省应急避难场所建设规划纲要（2013-2020年）的通知》（粤府办〔2013〕44号）	计算方法：（应急避难场所设计服务半径/应急避难场所实际服务半径）*指标分值。高于完成目标预期值的，得满分；未能完成预期值的，按完成比例计分或者不得分。	服务半径不超过2000米	现场评价采集的实际数	以往年度的确定数		1、2、3	1、2	民政、避难场所
应急避难场所	产出指标	数量指标	容纳人数	考核应急避难场所容纳人数情况	《广东省人民政府办公厅关于印发广东省应急避难场所建设规划纲要（2013-2020年）的通知》（粤府办〔2013〕44号）	计算方法：（应急避难场所设计容纳人数/应急避难场所实际容纳人数）*指标分值。高于完成目标预期值的，得满分；未能完成预期值的，按完成比例计分或者不得分。	室外避难场所按照规划城镇常住人口的20%-30%；室内避难场所按照规划城镇常住人口的3%-5%进行配置	现场评价采集的实际数	以往年度的确定数		1、2、3	1、2	民政、避难场所
应急避难场所	产出指标	数量指标	建筑面积	考核应急避难场所建筑面积情况	《广东省人民政府办公厅关于印发广东省应急避难场所建设规划纲要（2013-2020年）的通知》（粤府办〔2013〕44号）	计算方法：（应急避难场所设计建筑面积/应急避难场所实际建筑面积）*指标分值。高于完成目标预期值的，得满分；未能完成预期值的，按完成比例计分或者不得分。	室外避难场所有效面积不小于0.5公顷；室内应急避难场所建筑面积不少于500平方米	现场评价采集的实际数	以往年度的确定数		1、2、3	1、2	民政、避难场所

广东省财政预算绩效管理指标——社会保障与就业类（民政项目）指标数据表

资金用途	指标名称			指标解释	指标出处	评分标准	指标取值				指标适用		关键字
	一级指标	二级指标	三级指标				标准值	实际值	历史值	其他地区参考值	层级	类型	
应急避难场所	产出指标	质量指标	建筑设防标准	考核主体建筑抗震、抗风及抗洪等级是否符合有关建筑设防标准	《广东省人民政府办公厅关于印发广东省应急避难场所建设规划纲要（2013-2020年）的通知》（粤府办〔2013〕44号）	高于完成目标预期值的，得满分；未能完成预期值的，按完成比例计分或者不得分。	建筑抗风等级要高于本地风荷载设计标准； 建筑抗震等级要高于本地抗震标准，抗震设防标准为重点设防类	现场评价采集的实际数	以往年度的确定数		1、2、3	1、2	民政、避难场所
救助救治流浪乞讨人员	效益指标	数量指标	协助流浪乞讨人员寻亲返乡率（%）	为流浪乞讨受助人提供乘车凭证或为特殊受助人提供协助返乡服务。		计算方法：（实际协助流浪乞讨人员寻亲返乡数量/预期协助流浪乞讨人员寻亲返乡数量）*指标分值	制定预算时的计划数	现场评价采集的实际数	以往年度的确定数		1、2、3	1、2	民政、救治流浪乞讨人员
救助救治流浪乞讨人员	效益指标	数量指标	教育矫治流浪未成年人率（%）	为流浪未成年人提供文化和法制教育、心理辅导、行为矫治、技能培训等救助保护服务	《国务院办公厅关于加强和改进流浪未成年人救助保护工作的意见》（国办发〔2011〕39号）	计算方法：（实际教育矫治流浪未成年人数量/预期教育矫治流浪未成年人数量）*指标分值	制定预算时的计划数	现场评价采集的实际数	以往年度的确定数		1、2、3	1、2	民政、救治流浪乞讨人员
救助救治流浪乞讨人员	效益指标	质量指标	提供符合食品卫生要求的食物	为流浪乞讨受助人提供符合食品卫生要求的食物	《城市生活无着的流浪乞讨人员救助管理办法》（国务院令第381号）	高于完成目标预期值的，得满分；未能完成预期值的，按完成比例计分或者不得分。	制定预算时的计划数	现场评价采集的实际数	以往年度的确定数		1、2、3	1、2	民政、救治流浪乞讨人
救助救治流浪乞讨人员	效益指标	质量指标	提供符合基本条件的住处	为流浪乞讨受助人提供符合基本条件的住处	《城市生活无着的流浪乞讨人员救助管理办法》（国务院令第381号）	高于完成目标预期值的，得满分；未能完成预期值的，按完成比例计分或者不得分。	制定预算时的计划数	现场评价采集的实际数	以往年度的确定数		1、2、3	1、2	民政、救治流浪乞讨人
救助救治流浪乞讨人员	效益指标	质量指标	流浪乞讨受助人中危重病人、精神病人、突发疾病患者送医救治率	送医救治流浪乞讨受助人中危重病人、精神病人、突发疾病患者等	《城市生活无着的流浪乞讨人员救助管理办法》（国务院令第381号）	实际数/计划数*指标分值	制定预算时的计划数	现场评价采集的实际数	以往年度的确定数		1、2、3	1、2	民政、救治流浪乞讨人员

广东省财政预算绩效管理指标——社会保障与就业类（民政项目）指标数据表

资金用途	指标名称			指标解释	指标出处	评分标准	指标取值				指标适用		关键字
	一级指标	二级指标	三级指标				标准值	实际值	历史值	其他地区参考值	层级	类型	
救助救治流浪乞讨人员	效益指标	时效指标	及时救助救治流浪乞讨人员	保障流浪乞讨受助人员基本生存权益	《城市生活无着的流浪乞讨人员救助管理办法》（国务院令第381号）	实际数/计划数*指标分值	制定预算时的计划数	现场评价采集的实际数	以往年度的确定数		1、2、3	1、2	民政、救治流浪乞讨人
救助救治流浪乞讨人员	效益指标	时效指标	及时安置流浪乞讨滞留人员	保障流浪乞讨滞留人员基本生存权益	《城市生活无着的流浪乞讨人员救助管理办法》（国务院令第381号）	实际数/计划数*指标分值	制定预算时的计划数	现场评价采集的实际数	以往年度的确定数		1、2、3	1、2	民政、救治流浪乞讨人
救助救治流浪乞讨人员	效益指标	社会效益指标	流浪乞讨受助人员及时救助救治率	保障流浪乞讨受助人员基本生存权益	《城市生活无着的流浪乞讨人员救助管理办法》（国务院令第381号）	实际数/计划数*指标分值	制定预算时的计划数	现场评价采集的实际数	以往年度的确定数		1、2、3	1、2	民政、救治流浪乞讨人
救助救治流浪乞讨人员	效益指标	社会效益指标	流浪乞讨滞留人员妥善安置率	保障流浪乞讨滞留人员基本生存权益	《城市生活无着的流浪乞讨人员救助管理办法》（国务院令第381号）	实际数/计划数*指标分值	制定预算时的计划数	现场评价采集的实际数	以往年度的确定数		1、2、3	1、2	民政、救治流浪乞讨人
救助救治流浪乞讨人员	效益指标	可持续影响指标	返回家庭回归社会率	帮助流浪乞讨受助人员及时返回家庭回归社会	《城市生活无着的流浪乞讨人员救助管理办法》（国务院令第381号）	高于完成目标预期值的，得满分；未能完成预期值的，按完成比例计分或者不得分。	制定预算时的计划数	现场评价采集的实际数	以往年度的确定数		1、2、3	1、2	民政、救治流浪乞讨人
婚姻登记	产出指标	数量指标	婚姻登记员配置率（%）	按标准要求，根据辖区户籍人口配置足额婚姻登记员	《婚姻登记机关登记评定标准》（MZ/T 024-2011，民政部2011年6月24日发布）	（实际婚姻登记员人数/预期婚姻登记员人数）*指标分值	制定预算时的计划数	现场评价采集的实际数	以往年度的确定数		1、2、3	1、2	民政、婚姻登记
婚姻登记	产出指标	数量指标	结婚登记窗口配置率（%）	按标准要求，根据年工作量设置足额结婚登记窗口	《婚姻登记机关登记评定标准》（MZ/T 024-2011，民政部2011年6月24日发布）	（实际婚姻登记窗口数/预期婚姻登记窗口数）*指标分值	制定预算时的计划数	现场评价采集的实际数	以往年度的确定数		1、2、3	1、2	民政、婚姻登记

广东省财政预算绩效管理指标——社会保障与就业类（民政项目）指标数据表

资金用途	指标名称			指标解释	指标出处	评分标准	指标取值				指标适用		关键字
	一级指标	二级指标	三级指标				标准值	实际值	历史值	其他地区参考值	层级	类型	
婚姻登记	产出指标	数量指标	离婚登记窗口配置率（%）	按标准要求，根据年工作量设置足额离婚登记窗口	《婚姻登记机关登记评定标准》（MZ/T 024-2011，民政部2011年6月24日发布）	（实际离婚登记窗口数/预期离婚登记窗口数）*指标分值	制定预算时的计划数	现场评价采集的实际数	以往年度的确定数		1、2、3	1、2	民政、婚姻登记
婚姻登记	产出指标	质量指标	“四分开”执行情况	婚姻登记机关不应设在婚纱摄影、婚庆服务、医疗保健等经营服务机构场所内，当事人办理登记无须穿越经营服务区域，婚姻登记与婚姻服务严格坚持人员、场地、收费、服装四分开	《婚姻登记机关登记评定标准》（MZ/T 024-2011，民政部2011年6月24日发布）	高于完成目标预期值的，得满分；未能完成预期值的，按完成比例计分或者不得分。	制定预算时的计划数	现场评价采集的实际数	以往年度的确定数		1、2、3	1、2	民政、婚姻登记
婚姻登记	产出指标	质量指标	婚姻登记历史档案补录进度	将本辖区有记录以来的婚姻登记档案补录进婚姻登记信息系统的情况	《婚姻登记机关登记评定标准》（MZ/T 024-2011，民政部2011年6月24日发布）	高于完成目标预期值的，得满分；未能完成预期值的，按完成比例计分或者不得分。	制定预算时的计划数	现场评价采集的实际数	以往年度的确定数		1、2、3	1、2	民政、婚姻登记
婚姻登记	效益指标	社会效益指标	预约分流措施实施情况	开通电话、网络等预约服务，实现预约系统与婚姻登记系统数据交换，确保优先为预约者办理登记	《婚姻登记机关登记评定标准》（MZ/T 024-2011，民政部2011年6月24日发布）	高于完成目标预期值的，得满分；未能完成预期值的，按完成比例计分或者不得分。	制定预算时的计划数	现场评价采集的实际数	以往年度的确定数		1、2、3	1、2	民政、婚姻登记
婚姻登记	效益指标	社会效益指标	免费结婚登记颁证的推广程度	确保当事人知晓办理结婚登记均可免费颁证	《婚姻登记机关登记评定标准》（MZ/T 024-2011，民政部2011年6月24日发布）	高于完成目标预期值的，得满分；未能完成预期值的，按完成比例计分或者不得分。	制定预算时的计划数	现场评价采集的实际数	以往年度的确定数		1、2、3	1、2	民政、婚姻登记

广东省财政预算绩效管理指标——社会保障与就业类（民政项目）指标数据表

资金用途	指标名称			指标解释	指标出处	评分标准	指标取值				指标适用		关键字
	一级指标	二级指标	三级指标				标准值	实际值	历史值	其他地区参考值	层级	类型	
婚姻登记	效益指标	社会效益指标	免费婚姻家庭辅导的推广程度	确保有需求的当事人获得免费婚姻家庭辅导服务		高于完成目标预期值的，得满分；未能完成预期值的，按完成比例计分或者不得分。	制定预算时的计划数	现场评价采集的实际数	以往年度的确定数		1、2、3	1、2	民政、婚姻登记
孤儿基本生活保障业务	产出指标	数量指标	孤儿、艾滋病病毒感染儿童保障率（%）	反映对孤儿及艾滋病病毒感染儿童生活保障的数量	《广东省民政厅 广东省财政厅关于发放孤儿基本生活费的通知》（粤民福〔2011〕22号）	计算方法：（实际孤儿、艾滋病病毒感染儿童保障人数/预期孤儿、艾滋病病毒感染儿童保障人数）*指标分值	制定预算时的计划数	现场评价采集的实际数	3.88万人		1、2、3	1、2	民政、孤儿生活保障
孤儿基本生活保障业务	产出指标	质量指标	孤儿基本生活保障标准	反映对孤儿及艾滋病病毒感染儿童生活保障的补助标准情况	《广东省民政厅 广东省财政厅关于发放孤儿基本生活费的通知》（粤民福〔2011〕22号）	按落实制度的具体情况进行统计；高于完成目标预期值的，得满分；未能完成预期值的，按完成比例计分或者不得分。	制定预算时的计划数	各地市根据当地发展情况，制定出不低于全省最低生活保障水平的标准	孤儿集中供养和分散供养（含艾滋病病毒感染儿童）水平分别提高到1340元/人·月和820元/人·月		1、2、3	1、2	民政、孤儿生活保障
孤儿基本生活保障业务	产出指标	质量指标	身份验证准确率（%）	反映孤儿及艾滋病病毒感染儿童的身份验证准确情况	《广东省民政厅 广东省财政厅关于发放孤儿基本生活费的通知》（粤民福〔2011〕22号）	按落实制度的具体情况进行统计；高于完成目标预期值的，得满分；未能完成预期值的，按完成比例计分或者不得分。	制定预算时的计划数	计算方法：（符合保障身份的孤儿及艾滋病病毒感染儿童数÷总人数数）*100%	以往年度的确定数		1、2、3	1、2	民政、孤儿生活保障

广东省财政预算绩效管理指标——社会保障与就业类（民政项目）指标数据表

资金用途	指标名称			指标解释	指标出处	评分标准	指标取值				指标适用		关键字
	一级指标	二级指标	三级指标				标准值	实际值	历史值	其他地区参考值	层级	类型	
孤儿基本生活保障业务	产出指标	质量指标	孤儿基本生活保障业务资金到位率（%）	反映孤儿及艾滋病病毒感染儿童生活保障资金到位情况	《广东省民政厅 广东省财政厅关于发放孤儿基本生活费的通知》（粤民福〔2011〕22号）	计算方法：（实际资金到位情况/预期资金）*指标分值	制定预算时的计划数	现场评价采集的实际数	以往年度的确定数		1、2、3	1、2	民政、孤儿生活保障
孤儿基本生活保障业务	产出指标	时效指标	孤儿基本生活费资金下达时间	反映孤儿基本生活费资金是否按进度计划下拨	《广东省民政厅 广东省财政厅关于发放孤儿基本生活费的通知》（粤民福〔2011〕22号）	按落实制度的具体情况进行统计；高于完成目标预期值的，得满分；未能完成预期值的，按完成比例计分或者不得分。	制定预算时的计划数	现场评价采集的实际数	以往年度的确定数		1、2、3	1、2	民政、孤儿生活保障
孤儿基本生活保障业务	效益指标	社会效益指标	孤儿基本生活费资金保障对象福利保障情况	反映孤儿饮食费用、医疗费用、教育费用、被服费用、日常用品费用总体保障情况	《广东省民政厅 广东省财政厅关于发放孤儿基本生活费的通知》（粤民福〔2011〕22号）	反映孤儿及艾滋病病毒感染儿童生活保障标准的提升水平。按落实制度的具体情况进行统计；高于完成目标预期值的，得满分；未能完成预期值的，按完成比例计分或者不得分。	制定预算时的计划数	现场评价采集的实际数	以往年度的确定数		1、2、3	1、2	民政、孤儿生活保障
孤儿基本生活保障业务	效益指标	可持续影响指标	孤儿保障水平提升及制度运行等情况	反映制度完善情况及孤儿生活保障权保障情况	《广东省民政厅 广东省财政厅关于发放孤儿基本生活费的通知》（粤民福〔2011〕22号）	是否符合民政部门的事业发展规划；高于完成目标预期值的，得满分；未能完成预期值的，按完成比例计分或者不得分。	制定预算时的计划数	现场评价采集的实际数	以往年度的确定数		1、2、3	1、2	民政、孤儿生活保障
“残疾孤儿手术康复明天计划”项目	产出指标	数量指标	福利机构和散居残疾孤儿实施手术和住院治疗率（%）	为福利机构和散居孤儿中的残疾孤儿实施手术和住院治疗	《关于建立“残疾孤儿手术康复明天计划”长效机制的通知》（粤民函〔2008〕15号）	计算方法：（实际接受治疗人数/预期接受治疗人数）*指标分值	制定预算时的计划数	现场评价采集的实际数	以往年度的确定数		1、2、3	1、2	民政、残疾孤儿手术
“残疾孤儿手术康复明天计划”项目	产出指标	数量指标	福利机构和散居残疾孤儿实施矫形康复和综合康复率（%）	为福利机构和散居孤儿中的残疾孤儿实施矫形康复和综合康复	《关于建立“残疾孤儿手术康复明天计划”长效机制的通知》（粤民函〔2008〕15号）	计算方法：（实际接受康复人数/预期接受康复人数）*指标分值	制定预算时的计划数	现场评价采集的实际数	以往年度的确定数		1、2、3	1、2	民政、残疾孤儿手术

广东省财政预算绩效管理指标——社会保障与就业类（民政项目）指标数据表

资金用途	指标名称			指标解释	指标出处	评分标准	指标取值				指标适用		关键字
	一级指标	二级指标	三级指标				标准值	实际值	历史值	其他地区参考值	层级	类型	
“残疾孤儿手术康复明天计划”项目	产出指标	数量指标	福利机构和散居孤儿残疾孤儿实施体检率（%）	为福利机构和散居孤儿中的残疾孤儿实施体检	《关于建立“残疾孤儿手术康复明天计划”长效机制的通知》（粤民函〔2008〕15号）	计算方法：（实际接受体检人数/预期接受体检人数）* 指标分值	制定预算时的计划数	现场评价采集的实际数	以往年度的确定数		1、2、3	1、2	民政、残疾孤儿手术
“残疾孤儿手术康复明天计划”项目	产出指标	数量指标	入院、送养儿童体检率（%）	为福利机构入院、送养儿童和散居孤儿实施体检例数	《关于建立“残疾孤儿手术康复明天计划”长效机制的通知》（粤民函〔2008〕15号）	计算方法：（实际接受体检人数/预期接受体检人数）* 指标分值	制定预算时的计划数	现场评价采集的实际数	以往年度的确定数		1、2、3	1、2	民政、残疾孤儿手术
“残疾孤儿手术康复明天计划”项目	产出指标	质量指标	手术成功率（%）	为福利机构和散居孤儿中的残疾孤儿实施手术治疗成功例数	《关于建立“残疾孤儿手术康复明天计划”长效机制的通知》（粤民函〔2008〕15号）	按落实制度的具体情况进行统计；高于完成目标预期值的，得满分；未能完成预期值的，按完成比例计分或者不得分。	制定预算时的计划数	现场评价采集的实际数	以往年度的确定数		1、2、3	1、2	民政、残疾孤儿手术
“残疾孤儿手术康复明天计划”项目	产出指标	质量指标	综合康复率（%）	为福利机构和散居孤儿中的残疾孤儿实施综合康复例数	《关于建立“残疾孤儿手术康复明天计划”长效机制的通知》（粤民函〔2008〕15号）	按落实制度的具体情况进行统计；高于完成目标预期值的，得满分；未能完成预期值的，按完成比例计分或者不得分。	制定预算时的计划数	现场评价采集的实际数	以往年度的确定数		1、2、3	1、2	民政、残疾孤儿手术
“残疾孤儿手术康复明天计划”项目	效益指标	社会效益指标	孤残儿童领养率（%）	孤残儿童被国内、涉外收养	《关于建立“残疾孤儿手术康复明天计划”长效机制的通知》（粤民函〔2008〕15号）	按落实制度的具体情况进行统计；高于完成目标预期值的，得满分；未能完成预期值的，按完成比例计分或者不得分。	制定预算时的计划数	现场评价采集的实际数	以往年度的确定数		1、2、3	1、2	民政、残疾孤儿手术
“残疾孤儿手术康复明天计划”项目	效益指标	可持续影响指标	提升孤残儿童生活自理能力	通过手术、治疗及康复提高孤残儿童的生活自理能力	《关于建立“残疾孤儿手术康复明天计划”长效机制的通知》（粤民函〔2008〕15号）	按落实制度的具体情况进行统计；高于完成目标预期值的，得满分；未能完成预期值的，按完成比例计分或者不得分。	制定预算时的计划数	现场评价采集的实际数	以往年度的确定数		1、2、3	1、2	民政、残疾孤儿手术

广东省财政预算绩效管理指标——社会保障与就业类（民政项目）指标数据表

资金用途	指标名称			指标解释	指标出处	评分标准	指标取值				指标适用		关键字
	一级指标	二级指标	三级指标				标准值	实际值	历史值	其他地区参考值	层级	类型	
农村留守儿童业务	产出指标	数量指标	每年每个农村留守儿童入户关爱率（%）	反映每年入户关爱农村留守儿童的次数	《中共广东省委 广东省人民政府关于加强农村留守儿童关爱保护工作的实施意见》（粤发〔2016〕23号）	（实际接受入户关爱儿童人数/预期接受入户关爱儿童人数）*指标分值	制定预算时的计划数	现场评价采集的实际数	以往年度的确定数		1、2、3	1、2	民政、农村留守儿童
农村留守儿童业务	产出指标	数量指标	农村留守儿童无人监护率（%）	反映农村留守儿童无人监护情况	《中共广东省委 广东省人民政府关于加强农村留守儿童关爱保护工作的实施意见》（粤发〔2016〕23号）	（实际无人监护儿童人数/预期无人监护儿童人数）*指标分值	制定预算时的计划数	现场评价采集的实际数	以往年度的确定数		1、2、3	1、2	民政、农村留守儿童
农村留守儿童业务	产出指标	数量指标	农村留守儿童失学辍学率（%）	反映农村留守儿童失学辍学情况	《中共广东省委 广东省人民政府关于加强农村留守儿童关爱保护工作的实施意见》（粤发〔2016〕23号）	（实际农村留守儿童失学辍学人数/预期农村留守儿童失学辍学人数）*指标分值	制定预算时的计划数	现场评价采集的实际数	以往年度的确定数		1、2、3	1、2	民政、农村留守儿童
农村留守儿童业务	产出指标	质量指标	农村留守儿童一人一档信息台账完成率（%）	反映农村留守儿童一人一档信息台账的建立情况	《中共广东省委 广东省人民政府关于加强农村留守儿童关爱保护工作的实施意见》（粤发〔2016〕23号）	实际完成的台账数/应完成的总台账数*指标分值	制定预算时的计划数	现场评价采集的实际数	以往年度的确定数		1、2、3	1、2	民政、农村留守儿童
农村留守儿童业务	产出指标	质量指标	农村留守儿童信息系统数据更新率（%）	反映农村留守儿童信息系统数据更新情况	《中共广东省委 广东省人民政府关于加强农村留守儿童关爱保护工作的实施意见》（粤发〔2016〕23号）	已更新数据的儿童人数/总儿童人数*指标分值	制定预算时的计划数	现场评价采集的实际数	以往年度的确定数		1、2、3	1、2	民政、农村留守儿童
社会组织管理服务	产出指标	数量指标	承接社会服务试点项目数量	反映承接社会服务情况	《民政部办公厅关于印发2017年中央财政支持社会组织参与社会服务项目实施方案的通知》（民办函〔2017〕29号）	实际数/计划数*指标分值	制定预算时确定的预期数	评价时实际采集数据	以往年度的确定数		1、2、3	1、2	民政、社会组织

广东省财政预算绩效管理指标——社会保障与就业类（民政项目）指标数据表

资金用途	指标名称			指标解释	指标出处	评分标准	指标取值				指标适用		关键字
	一级指标	二级指标	三级指标				标准值	实际值	历史值	其他地区参考值	层级	类型	
社会组织管理服务	产出指标	数量指标	发展党建指导员、联络员数量	反映党建工作情况	省委办公厅《关于加强我省党的建设工作的实施意见》（粤办发〔2016〕8号）	实际数/计划数*指标分值	制定预算时确定的预期数	评价时实际采集数据	以往年度的确定数		1、2、3	1、2	民政、社会组织
社会组织管理服务	产出指标	数量指标	委托完成社会组织评估数量	反映社会组织评估情况	《社会组织评估办法》（民政部39号令）	实际数/计划数*指标分值	制定预算时确定的预期数	评价时实际采集数据	以往年度的确定数		1、2、3	1、2	民政、社会组织
社会组织管理服务	产出指标	时效指标	社会组织参与社会服务项目审计完成及时性	反映社会服务组织审计情况	广东省2017年中央财政支持社会组织参与社会服务项目审查情况说明	实际数/计划数*指标分值	民政部委托审计单位确定	民政部委托审计单位确定	以往年度的确定数		1、2、3	1、2	民政、社会组织
社会组织管理服务	产出指标	时效指标	社会组织评估完成及时性	按照委托第三方机构开展社会组织评估情况		实际数/计划数*指标分值	委托合同	委托合同	以往年度的确定数		1、2、3	1、2	民政、社会组织
社会组织管理服务	效益指标	社会效益指标	社会组织党建工作覆盖面	反映党建工作覆盖面		实际数/计划数*指标分值	省委组织部 省“两新”组织党工委《中共广东省非公有制经济组织和社会组织工作委员会2017年工作要点》：力争到2017年	评价时实际采集的数据	以往年度的确定数		1、2、3	1、2	民政、社会组织
社会组织管理服务	效益指标	社会效益指标	社会组织治理结构规范性	在自身建设上是否建立健全法人治理结构和制度	关于印发《广东省民政厅关于社会组织法人治理的指导意见》等四个文件的通知（粤民发〔2015〕70号）	反映法人治理建设情况，高于完成目标预期值的，得满分；未能完成预期值的，按完成比例计分或者不得分。	项目实施方案要求	评价时实际采集的数据	以往年度的确定数		1、2、3	1、2	民政、社会组织

广东省财政预算绩效管理指标——社会保障与就业类（民政项目）指标数据表

资金用途	指标名称			指标解释	指标出处	评分标准	指标取值				指标适用		关键字
	一级指标	二级指标	三级指标				标准值	实际值	历史值	其他地区参考值	层级	类型	
社会组织管理服务	效益指标	社会效益指标	社会组织管理能力提升	社会组织管理能力提升情况	1. 按照《社会团体管理条例》、《民办非企业单位年度检查办法》、《基金会年度检查办法》和《慈善法》中规定的社会组织年检和或年度报告；	高于完成目标预期值的，得满分；未能完成预期值的，按完成比例计分或者不得分。评分标准：1、登记管理机构是否健全；2、日常监管是否到位；3、联合监管	1. 评价登记管理机构和人员分三个等级：没有机构和专职人员评差；有机构和专职人员二人以下评中；有机构和专职人员二	评价时实际采集的数据	以往年度的确定数		1、2、3	1、2	民政、社会组织
养老服务体系建设	产出指标	数量指标	企业退休人员社会化管理比例达标率（%）	反映企业退休人员社会化管理情况	《十三五国家老龄事业发展和养老体系建设规划》（国发〔2017〕13号）	实际比例/计划比例*指标分值	制定预算时的计划数	现场评价采集的实际数	81%		1、2、3	1、2	民政、养老
养老服务体系建设	产出指标	质量指标	离退休人员养老金待遇年均增长率（%）	反映离退休人员养老金增长情况	《十三五国家老龄事业发展和养老体系建设规划》（国发〔2017〕13号）	实际比例/计划比例*指标分值	制定预算时的计划数	现场评价采集的实际数	10.7%		1、2、3	1、2	民政、养老
养老服务体系建设	产出指标	质量指标	农村五保户供养平均标准年均增长率（%）	反映农村地区五保户人员供养标准增加情况	《十三五国家老龄事业发展和养老体系建设规划》（国发〔2017〕13号）	实际比例/计划比例*指标分值	制定预算时的计划数	现场评价采集的实际数	15.3%		1、2、3	1、2	民政、养老
养老服务体系建设	产出指标	数量指标	床均面积（平方米）	反映养老设施内床位密度情况	《十三五国家老龄事业发展和养老体系建设规划》（国发〔2017〕13号）	实际面积/标准面积*指标分值	老年养护院、荣誉军人休养院42.5-50平方米；光荣院、敬老院26.5-32.5平方米	现场评价采集的实际数	以往年度的确定数		1、2、3	1、2	民政、养老
养老服务体系建设	产出指标	数量指标	床位数量（平方米）	反映养老设施内床位数量情况	《十三五国家老龄事业发展和养老体系建设规划》（国发〔2017〕13号）	实际床位数/标准床位数积*指标分值	老年养护院、荣誉军人休养院500张；光荣院、敬老院300张	现场评价采集的实际数	以往年度的确定数		1、2、3	1、2	民政、养老

广东省财政预算绩效管理指标——社会保障与就业类（民政项目）指标数据表

资金用途	指标名称			指标解释	指标出处	评分标准	指标取值				指标适用		关键字
	一级指标	二级指标	三级指标				标准值	实际值	历史值	其他地区参考值	层级	类型	
养老服务体系建设	产出指标	数量指标	建筑面积（平方米）	反映养老设施建筑规模情况	《十三五国家老龄事业发展和养老体系建设规划》（国发〔2017〕13号）	实际面积/标准面积*指标分值	老年养护院、荣誉军人休养院21250平方米；光荣院、敬老院8000平方米	现场评价采集的实际数	以往年度的确定数		1、2、3	1、2	民政、养老
养老服务体系建设	产出指标	数量指标	设备包配置率	反映供养服务设施项目设备包配置情况	《老年养护院建设标准（建标144-2010）》	实际配置数/激化配置数*指标分值	制定预算时的计划数	现场评价采集的实际数	以往年度的确定数		1、2、3	1、2	民政、养老
养老服务体系建设	效益指标	社会效益指标	千人床位数达标率（%）	反映每千名老人床位数与全国平均值的比例情况	《老年养护院建设标准（建标144-2010）》	每千名老人实际床位数/30*指标分值	全国平均值30张床位	现场评价采集的实际数	30.3张		1、2、3	1、2	民政、养老
养老服务体系建设	效益指标	社会效益指标	护理型床位占比达标率（%）	反映护理型床位占比达标情况	《老年养护院建设标准（建标144-2010）》	实际护理型床位占比/标准占比*指标分值	制定预算时的计划数	现场评价采集的实际数	30%		1、2、3	1、2	民政、养老
养老服务体系建设	效益指标	社会效益指标	公办养老机构床位占比（%）	反映公办养老机构床位占当地总床位比例情况	《十三五国家老龄事业发展和养老体系建设规划》（国发〔2017〕13号）	当地公办养老机构床位数/当地总养老机构床位数*指标分值	制定预算时的计划数	现场评价采集的实际数	不超过50%		1、2、3	1、2	民政、养老

广东省财政预算绩效管理指标——社会保障与就业类（民政项目）指标数据表

资金用途	指标名称			指标解释	指标出处	评分标准	指标取值				指标适用		关键字
	一级指标	二级指标	三级指标				标准值	实际值	历史值	其他地区参考值	层级	类型	
养老服务体系建设	效益指标	社会效益指标	民办养老机构占比（%）	反映民办养老机构数量情况	《老年养护院建设标准（建标144-2010）》	民办养老机构数/总养老机构数*指标分值	制定预算时的计划数	现场评价采集的实际数	以往年度的确定数		1、2、3	1、2	民政、养老
养老服务体系建设	效益指标	社会效益指标	老年人健康管理达标率（%）	反映接受健康管理的65岁以上老人人数达标情况	《十三五国家老龄事业发展和养老体系建设规划》（国发〔2017〕13号）	实际接受健康管理的65岁以上老人数/总的65岁以上老人数*指标分值	制定预算时的计划数	现场评价采集的实际数	70%		1、2、3	1、2	民政、养老

广东省财政预算绩效管理指标——社会保障与就业类（民政项目）指标数据表

资金用途	指标名称			指标解释	指标出处	评分标准	指标取值				指标适用		关键字
	一级 指标	二级 指标	三级 指标				标准值	实际值	历史值	其他地区 参考值	层级	类型	
养老服务体系建设	效益 指标	社会 效益 指标	基层老年法律援助覆盖率（%）	反映基层老人接受法律援助情况	《十三五国家老龄事业发展和养老体系建设规划》（国发〔2017〕13号）	实际能够享受到法律援助服务的基层老人数/总的基层老人数*指标分值	制定预算时的计划数	现场评价采集的实际数	98%		1、2、3	1、2	民政、养老
养老服务体系建设	效益 指标	社会 效益 指标	城乡社区老年时协创会创建率（%）	反映老年协会数量情况	《十三五国家老龄事业发展和养老体系建设规划》（国发〔2017〕13号）	老年协会实际数/总社区数*指标分值	制定预算时的计划数	现场评价采集的实际数	82%		1、2、3	1、2	民政、养老

广东省财政预算绩效管理指标——社会保障与就业类（民政项目）指标数据表

资金用途	指标名称			指标解释	指标出处	评分标准	指标取值				指标适用		关键字
	一级指标	二级指标	三级指标				标准值	实际值	历史值	其他地区参考值	层级	类型	
养老服务体系	效益指标	社会效益指标	老年教育参与率（%）	反映老年人参加教育情况	《十三五国家老龄事业发展和养老体系建设规划》（国发〔2017〕13号）	实际参与数/总老人数*指标分值	制定预算时的计划数	现场评价采集的实际数	4%		1、2、3	1、2	民政、养老
养老服务体系	效益指标	社会效益指标	老年志愿者占比（%）	反映老年志愿者数量情况	《十三五国家老龄事业发展和养老体系建设规划》（国发〔2017〕13号）	实际老年志愿者人数/总老人数*指标分值	制定预算时的计划数	现场评价采集的实际数	10%		1、2、3	1、2	民政、养老
殡葬公共服务体系建设	产出指标	数量指标	新增社工到位率（%）	反映殡在殡葬服务机构开展活动的新增加社工的数量	《殡葬管理条例（2012年修正本）》（中华人民共和国国务院令628号）	（实际新增社工数量/预期新增社工数量）*指标分值	制定预算时的计划数	现场评价采集的实际数	以往年度的确定数		1、2、3	1、2	民政、殡葬
殡葬公共服务体系建设	产出指标	数量指标	加殡葬改革宣传项目完成率（%）	反映新增加殡葬改革宣传项目	《殡葬管理条例（2012年修正本）》（中华人民共和国国务院令628号）	实际数/计划数*指标分值	制定预算时的计划数	现场评价采集的实际数	以往年度的确定数		1、2、3	1、2	民政、殡葬
殡葬公共服务体系建设	产出指标	时效指标	工程项目完成进度	反映殡仪馆新增工程项目完成进度	《殡葬管理条例（2012年修正本）》（中华人民共和国国务院令628号）	实际数/计划数*指标分值	制定预算时的计划数	现场评价采集的实际数	以往年度的确定数		1、2、3	1、2	民政、殡葬
殡葬公共服务体系建设	产出指标	数量指标	设备完好率（%）	反映火化机、火化机尾气处理装置、殡仪车、视频监控设施、冷藏柜等设施设备质量情况	《殡葬管理条例（2012年修正本）》（中华人民共和国国务院令628号）	（实际完好设备数量/设备总数量）*指标分值	制定预算时的计划数	现场评价采集的实际数	以往年度的确定数		1、2、3	1、2	民政、殡葬

广东省财政预算绩效管理指标——社会保障与就业类（民政项目）指标数据表

资金用途	指标名称			指标解释	指标出处	评分标准	指标取值				指标适用		关键字
	一级 指标	二级 指标	三级 指标				标准值	实际值	历史值	其他地区 参考值	层级	类型	
殡葬公共服务体系建设	产出 指标	数量 指标	新增或改扩建面积 达标率 (%)	反映骨灰安放设施、殡仪馆设施和建筑、各类纪念设施新增或改扩建建筑面积	《殡葬管理条例（2012年修正本）》（中华人民共和国国务院令628号）	（实际新增或改扩建面积/计划面积）*指标分值	制定预算时的计划数	现场评价采集的实际数	以往年度的确定数		1、2、3	1、2	民政、殡葬
烈士纪念设施和烈士墓地维护	产出 指标	数量 指标	维护覆盖率	反映革命烈士纪念设施和墓地维护数量情况	《英雄烈士保护法》（中华人民共和国主席令第五号）	实际覆盖数/总数*指标分值	制定预算时的计划数	现场评价采集的实际数	以往年度的确定数		1、2、3	1、2	民政、烈士
烈士纪念设施和烈士墓地维护	产出 指标	质量 指标	设施完好率	反映革命烈士纪念设施和墓地维护质量情况	《英雄烈士保护法》（中华人民共和国主席令第五号）	实际完好数/总数*指标分值	制定预算时的计划数	现场评价采集的实际数	以往年度的确定数		1、2、3	1、2	民政、烈士
烈士纪念设施和烈士墓地维护	产出 指标	时效 指标	维护频次	反映革命烈士纪念设施和墓地维护频率情况	《英雄烈士保护法》（中华人民共和国主席令第五号）	实际维护次数/计划维护次数*指标分值	制定预算时的计划数	现场评价采集的实际数	以往年度的确定数		1、2、3	1、2	民政、烈士

广东省财政预算绩效管理指标——社会保障与就业类（民政项目）指标数据表

资金用途	指标名称			指标解释	指标出处	评分标准	指标取值				指标适用		关键字
	一级指标	二级指标	三级指标				标准值	实际值	历史值	其他地区参考值	层级	类型	
烈士纪念设施和烈士墓地维护	效益指标	社会效益指标	革命教育活动举办率（%）	反映革命烈士纪念设施和墓地了与社会各界联合举办革命教育活动情况	《英雄烈士保护法》（中华人民共和国主席令第五号）	实际举办次数/计划举办次数*指标分值	制定预算时的计划数	现场评价采集的实际数	以往年度的确定数		1、2、3	1、2	民政、烈士
中央财政军休人员安置补助资金	产出指标	质量指标	下拨经费符合政策规定的比率	下拨符合政策各类人员经费的比率	《财政部 民政部关于军队移交政府离退休人员安置经费使用管理办法的通知》（财社〔2005〕52号）、财政部 民政部关于印发《退役安置补助资金使用管理办法》的通知（财社〔2014〕187号）	高于完成目标预期值的，得满分；未能完成预期值的，按完成比例计分或者不得分。	制定预算时的计划数	现场评价采集的实际数	以往年度的确定数		1、2、3	1、2	民政、军休人员安置
中央财政军休人员安置补助资金	效益指标	社会效益指标	落实军队离退休干部职工待遇落实率	军队离退休人员各项待遇是否按照政策落实到位	《财政部 民政部关于军队移交政府离退休人员安置经费使用管理办法的通知》（财社〔2005〕52号）、财政部 民政部关于印发《退役安置补助资金使用管理办法》的通知（财社〔2014〕187号）	实际数/计划数*指标分值	制定预算时的计划数	现场评价采集的实际数	以往年度的确定数		1、2、3	1、2	民政、军休人员安置

广东省财政预算绩效管理指标——社会保障与就业类（民政项目）指标数据表

资金用途	指标名称			指标解释	指标出处	评分标准	指标取值				指标适用		关键字
	一级 指标	二级 指标	三级 指标				标准值	实际值	历史值	其他地区 参考值	层级	类型	
中央财政 军休人员 安置补助 资金	效益 指标	社会 效益 指标	上访事件 发生率	军休队伍是否稳 定	《财政部 民政部关于军队移交政府离退休人员安置经费使用管理办法的通知》（财社〔2005〕52号）、财政部 民政部关于印发《退役安置补助资金使用管理办法》的通知（财社〔2014〕187号）	未发生上访等维稳事件，得满分；否则不得分。	制定预算时的计划数	现场评价采集的实际数	以往年度的确定数		1、2、3	1、2	民政、军休人员安置
中央财政 军休服务 管理机构 用房补助 经费	产出 指标	数量 指标	军休服务 管理机构 用房面积 达标率 （%）	是否达到接收安置军休干部人数的附属用房面积标准	财政部、民政部关于印发《军队离退休干部服务管理机构用房建设专项补助资金使用管理办法》的通知（财社〔2013〕16号）、广东省关于《军队离休退休干部休养所暂行规定》的 实施办法	（实际军休服务管理机构用房面积/预期军休服务管理机构用房面积）*指标分值	制定预算时的计划数	现场评价采集的实际数	以往年度的确定数		1、2、3	1、2	民政、军休机构用房
中央财政 军休服务 管理机构 用房补助 经费	产出 指标	质量 指标	下拨经费 符合相关 政策规定 比率	是否按照规定政策按时拨付经费	财政部、民政部关于印发《军队离退休干部服务管理机构用房建设专项补助资金使用管理办法》的通知（财社〔2013〕16号）、广东省关于《军队离休退休干部休养所暂行规定》的 实施办法	高于完成目标预期值的，得满分；未能完成预期值的，按完成比例计分或者不得分。	制定预算时的计划数	现场评价采集的实际数	以往年度的确定数		1、2、3	1、2	民政、军休机构用房

广东省财政预算绩效管理指标——社会保障与就业类（民政项目）指标数据表

资金用途	指标名称			指标解释	指标出处	评分标准	指标取值				指标适用		关键字
	一级 指标	二级 指标	三级 指标				标准值	实际值	历史值	其他地区 参考值	层级	类型	
中央财政 补助退役 士兵教育 培训经费	产出 指标	数量 指标	每年安排 参加教育 培训退役 士兵率 (%)	反映每年安排参 加教育培训退役 士兵情况	财政部、民政部关于印发《退役安置补助资金管理办法》的通知（财社〔2014〕187号）、《广东省人民政府广东省军区关于进一步加强退役士兵职业教育和技能培训工作的通知》（粤府〔2011〕114号）、《广东省民政厅关于退役士兵短期职业技能培训的实施办法（试行）》（粤民安〔2012〕23号）、《广东省民政厅广东省公安厅关于退役士兵易地安置的实施办法（试行）》（粤民安〔2013〕29号）、《广东省人民政府关于进一步促进创业带动就业的意见》（粤府〔2015〕28号）	（每年安排参加教育培训的退役士兵实际数/每年安排参加教育培训的退役士兵预期数）*指标分值	≥30万人；《中华人民共和国2017中央对地方专项转移支付绩效目标》	现场评价采集的实际数	≥30万人		1、2、3	1、2	民政、退役士兵教育

广东省财政预算绩效管理指标——社会保障与就业类（民政项目）指标数据表

资金用途	指标名称			指标解释	指标出处	评分标准	指标取值				指标适用		关键字
	一级 指标	二级 指标	三级 指标				标准值	实际值	历史值	其他地区 参考值	层级	类型	
中央财政 补助退役 士兵教育 培训经费	产出 指标	数量 指标	每年安排 符合政府 安排工作 条件退役 士兵率 (%)	反映每年安排符合政府安排工作条件退役士兵人数	财政部、民政部关于印发《退役安置补助资金管理办法》的通知（财社〔2014〕187号）、《广东省人民政府广东省军区关于进一步加强退役士兵职业教育和技能培训工作的通知》（粤府〔2011〕114号）、《广东省民政厅关于退役士兵短期职业技能培训的实施办法（试行）》（粤民安〔2012〕23号）、《广东省民政厅广东省公安厅关于退役士兵易地安置的实施办法（试行）》（粤民安〔2013〕29号）、《广东省人民政府关于进一步促进创业带动就业的意见》（粤府〔2015〕28号）	（每年安排符合政府安排工作条件退役士兵实际人数/每年安排符合政府安排工作条件退役士兵预期人数）* 指标分值	≥3万人；《中华人民共和国2017中央对地方专项转移支付绩效目标》	现场评价采集的实际数	≥3万人		1、2、3	1、2	民政、退役士兵教育

广东省财政预算绩效管理指标——社会保障与就业类（民政项目）指标数据表

资金用途	指标名称			指标解释	指标出处	评分标准	指标取值				指标适用		关键字
	一级 指标	二级 指标	三级 指标				标准值	实际值	历史值	其他地区 参考值	层级	类型	
中央财政 补助退役 士兵教育 培训经费	产出 指标	质量 指标	退役士兵 教育培训 参训率 （%）	反映退役士兵教 育培训参训情况	财政部、民政部关于印发 《退役安置补助资金使用 管理办法》的通知（财社 〔2014〕187号）、《广 东省人民政府广东省军区 关于进一步加强退役士兵 职业教育和技能培训工作 的通知》（粤府〔2011〕 114号）、《广东省民政 厅关于退役士兵短期职业 技能培训的实施办法（试 行）》（粤民安〔2012〕 23号）、《广东省民政厅 广东省公安厅关于退役士 兵易地安置的实施方案 （试行）》（粤民安〔 2013〕29号）、《广东省 人民政府关于进一步促进 创业带动就业的意见》 （粤府〔2015〕28号）	（退役士兵教育培训参训实 际人数/退役士兵教育培训 参训预期人数）*指标分值	≥90%；《中华人民共 和国2017中央对地方 专项转移支付绩效目 标》	现场评 价采集 的实际 数	≥90%		1、2、3	1、2	民政、退 役士 兵教 育

广东省财政预算绩效管理指标——社会保障与就业类（民政项目）指标数据表

资金用途	指标名称			指标解释	指标出处	评分标准	指标取值				指标适用		关键字
	一级 指标	二级 指标	三级 指标				标准值	实际值	历史值	其他地区 参考值	层级	类型	
中央财政 补助退役 士兵教育 培训经费	产出 指标	质量 指标	退役士兵 教育培训 合格率 （%）	反映退役士兵教 育培训合格情况	财政部、民政部关于印发 《退役安置补助资金使用 管理办法》的通知（财社 〔2014〕187号）、《广 东省人民政府广东省军区 关于进一步加强退役士兵 职业教育和技能培训工作 的通知》（粤府〔2011〕 114号）、《广东省民政 厅关于退役士兵短期职业 技能培训的实施办法（试 行）》（粤民安〔2012〕 23号）、《广东省民政厅 广东省公安厅关于退役士 兵易地安置的实施办法 （试行）》（粤民安〔 2013〕29号）、《广东省 人民政府关于进一步促进 创业带动就业的意见》 （粤府〔2015〕28号）	（退役士兵教育培训合格实 际人数/退役士兵教育培训 总人数）*指标分值	≥90%；《中华人民共 和国2017中央对地方 专项转移支付绩效目 标》	现场评 价采集 的实际 数	≥90%		1、2、3	1、2	民政、退 役士 兵教 育

广东省财政预算绩效管理指标——社会保障与就业类（民政项目）指标数据表

资金用途	指标名称			指标解释	指标出处	评分标准	指标取值				指标适用		关键字
	一级 指标	二级 指标	三级 指标				标准值	实际值	历史值	其他地区 参考值	层级	类型	
中央财政 补助退役 士兵教育 培训经费	产出 指标	质量 指标	退役士兵 就业率 (%)	反映退役士兵教育 培训后的就业 情况	财政部、民政部关于印发 《退役安置补助资金使用 管理办法》的通知（财社 〔2014〕187号）、《广 东省人民政府广东省军区 关于进一步加强退役士兵 职业教育和技能培训工作的 通知》（粤府〔2011〕 114号）、《广东省民政 厅关于退役士兵短期职业 技能培训的实施办法（试 行）》（粤民安〔2012〕 23号）、《广东省民政厅 广东省公安厅关于退役士 兵易地安置的实施方案 （试行）》（粤民安〔 2013〕29号）、《广东省 人民政府关于进一步促进 创业带动就业的意见》 （粤府〔2015〕28号）	（退役士兵就业人数/退役 士兵总人数）*指标分值	≥90%；《中华人民共 和国2017中央对地方 专项转移支付绩效目 标》	现场评 价采集 的实际 数	≥90%		1、2、3	1、2	民政、退 役士 兵教 育

广东省财政预算绩效管理指标——社会保障与就业类（民政项目）指标数据表

资金用途	指标名称			指标解释	指标出处	评分标准	指标取值				指标适用		关键字
	一级 指标	二级 指标	三级 指标				标准值	实际值	历史值	其他地区 参考值	层级	类型	
中央财政 补助退役 士兵教育 培训经费	产出 指标	质量 指标	下拨经费 符合相关 政策规定 比率	反映下拨经费符合相关政策规定情况	财政部、民政部关于印发《退役安置补助资金使用管理办法》的通知（财社〔2014〕187号）、《广东省人民政府广东省军区关于进一步加强退役士兵职业教育和技能培训工作的通知》（粤府〔2011〕114号）、《广东省民政厅关于退役士兵短期职业技能培训的实施办法（试行）》（粤民安〔2012〕23号）、《广东省民政厅广东省公安厅关于退役士兵易地安置的实施办法（试行）》（粤民安〔2013〕29号）、《广东省人民政府关于进一步促进创业带动就业的意见》（粤府〔2015〕28号）	（下拨经费符合相关政策规定数/下拨经费总数）*指标分值	100%；《中华人民共和国2017中央对地方专项转移支付绩效目标》	现场评价采集的实际数	以往年度的确定数		1、2、3	1、2	民政、退役士兵教育

广东省财政预算绩效管理指标——社会保障与就业类（民政项目）指标数据表

资金用途	指标名称			指标解释	指标出处	评分标准	指标取值				指标适用		关键字
	一级 指标	二级 指标	三级 指标				标准值	实际值	历史值	其他地区 参考值	层级	类型	
中央财政 补助退役 士兵教育 培训经费	产出 指标	时效 指标	教育培训 补助发放 及时性	反映及时发放教 育培训补助情况	财政部、民政部关于印发《退役安置补助资金使用管理办法》的通知（财社〔2014〕187号）、《广东省人民政府广东省军区关于进一步加强退役士兵职业教育和技能培训工作的通知》（粤府〔2011〕114号）、《广东省民政厅关于退役士兵短期职业技能培训的实施办法（试行）》（粤民安〔2012〕23号）、《广东省民政厅广东省公安厅关于退役士兵易地安置的实施办法（试行）》（粤民安〔2013〕29号）、《广东省人民政府关于进一步促进创业带动就业的意见》（粤府〔2015〕28号）	完成目标预期值的，得满分；未能完成预期值的，按完成比例计分或者不得分。	100%；《中华人民共和国2017中央对地方专项转移支付绩效目标》	现场评价采集的实际数	以往年度的确定数		1、2、3	1、2	退役 士兵 教育 培训

广东省财政预算绩效管理指标——社会保障与就业类（民政项目）指标数据表

资金用途	指标名称			指标解释	指标出处	评分标准	指标取值				指标适用		关键字
	一级 指标	二级 指标	三级 指标				标准值	实际值	历史值	其他地区 参考值	层级	类型	
中央财政 补助退役 士兵教育 培训经费	效益 指标	社会 效益 指标	帮助退役 士兵就业 创业率 (%)	反映帮助退役士兵就业创业情况	财政部、民政部关于印发《退役安置补助资金管理办法》的通知（财社〔2014〕187号）、《广东省人民政府广东省军区关于进一步加强退役士兵职业教育和技能培训工作的通知》（粤府〔2011〕114号）、《广东省民政厅关于退役士兵短期职业技能培训的实施办法（试行）》（粤民安〔2012〕23号）、《广东省民政厅广东省公安厅关于退役士兵易地安置的实施办法（试行）》（粤民安〔2013〕29号）、《广东省人民政府关于进一步促进创业带动就业的意见》（粤府〔2015〕28号）	（实际帮助退役士兵就业创业人数/预期帮助退役士兵就业创业人数）*指标分值	效果显著；《中华人民共和国2017中央对地方专项转移支付绩效目标》	现场评价采集的实际数	以往年度的确定数		1、2、3	1、2	退役士兵 教育培训

广东省财政预算绩效管理指标——社会保障与就业类（民政项目）指标数据表

资金用途	指标名称			指标解释	指标出处	评分标准	指标取值				指标适用		关键字
	一级 指标	二级 指标	三级 指标				标准值	实际值	历史值	其他地区 参考值	层级	类型	
优抚对象 医疗补助 资金	产出 指标	数量 指标	医疗待遇 优抚对象 享受率 (%)	反映享受医疗待遇优抚对象情况	财政部、民政部关于印发《退役安置补助资金使用管理办法》的通知（财社〔2014〕187号）、《广东省人民政府广东省军区关于进一步加强退役士兵职业教育和技能培训工作的通知》（粤府〔2011〕114号）、《广东省民政厅关于退役士兵短期职业技能培训的实施办法（试行）》（粤民安〔2012〕23号）、《广东省民政厅广东省公安厅关于退役士兵易地安置的实施办法（试行）》（粤民安〔2013〕29号）、《广东省人民政府关于进一步促进创业带动就业的意见》（粤府〔2015〕28号）	（实际享受医疗待遇优抚数/计划享受医疗待遇优数）* 指标分值	在2017年的基础上逐步扩大；《中华人民共和国2017中央对地方专项转移支付绩效目标》	现场评价采集的实际数	以往年度的确定数		1、2、3	1、2	民政、优抚对象医疗

广东省财政预算绩效管理指标——社会保障与就业类（民政项目）指标数据表

资金用途	指标名称			指标解释	指标出处	评分标准	指标取值				指标适用		关键字
	一级 指标	二级 指标	三级 指标				标准值	实际值	历史值	其他地区 参考值	层级	类型	
优抚对象 医疗补助 资金	产出 指标	质量 指标	下拨经费 符合相关 政策规定 比率（%）	反映下拨经费符合相关政策规定情况	财政部、民政部关于印发《退役安置补助资金管理办法》的通知（财社〔2014〕187号）、《广东省人民政府广东省军区关于进一步加强退役士兵职业教育和技能培训工作的通知》（粤府〔2011〕114号）、《广东省民政厅关于退役士兵短期职业技能培训的实施办法（试行）》（粤民安〔2012〕23号）、《广东省民政厅广东省公安厅关于退役士兵易地安置的实施办法（试行）》（粤民安〔2013〕29号）、《广东省人民政府关于进一步促进创业带动就业的意见》（粤府〔2015〕28号）	（下拨经费符合相关政策规定数额/下拨经费总额）*指标分值	100%；《中华人民共和国2017中央对地方专项转移支付绩效目标》	现场评价采集的实际数	以往年度的确定数		1、2、3	1、2	民政、优抚对象医疗

广东省财政预算绩效管理指标——社会保障与就业类（民政项目）指标数据表

资金用途	指标名称			指标解释	指标出处	评分标准	指标取值				指标适用		关键字
	一级 指标	二级 指标	三级 指标				标准值	实际值	历史值	其他地区 参考值	层级	类型	
优抚对象 医疗补助 资金	效益 指标	社会 效益 指标	优抚对象 医疗难问 题改善情 况	反映优抚对象医 疗难问题改善情 况	财政部、民政部关于印发《退役安置补助资金使用管理办法》的通知（财社〔2014〕187号）、《广东省人民政府广东省军区关于进一步加强退役士兵职业教育和技能培训工作的通知》（粤府〔2011〕114号）、《广东省民政厅关于退役士兵短期职业技能培训的实施办法（试行）》（粤民安〔2012〕23号）、《广东省民政厅广东省公安厅关于退役士兵易地安置的实施办法（试行）》（粤民安〔2013〕29号）、《广东省人民政府关于进一步促进创业带动就业的意见》（粤府〔2015〕28号）	完成目标预期值的，得满分；未能完成预期值的，按完成比例计分或者不得分。	逐年改善；《中华人民共和国2017中央对地方专项转移支付绩效目标》	现场评价采集的实际数	以往年度的确定数		1、2、3	1、2	民政、优抚对象医疗

广东省财政预算绩效管理指标——社会保障与就业类（民政项目）指标数据表

资金用途	指标名称			指标解释	指标出处	评分标准	指标取值				指标适用		关键字
	一级 指标	二级 指标	三级 指标				标准值	实际值	历史值	其他地区 参考值	层级	类型	
优抚对象 医疗补助 资金	效益 指标	社会 效益 指标	促进社会 和谐	反映优抚对象稳定情况	财政部、民政部关于印发《退役安置补助资金管理办法》的通知（财社〔2014〕187号）、《广东省人民政府广东省军区关于进一步加强退役士兵职业教育和技能培训工作的通知》（粤府〔2011〕114号）、《广东省民政厅关于退役士兵短期职业技能培训的实施办法（试行）》（粤民安〔2012〕23号）、《广东省民政厅广东省公安厅关于退役士兵易地安置的实施办法（试行）》（粤民安〔2013〕29号）、《广东省人民政府关于进一步促进创业带动就业的意见》（粤府〔2015〕28号）	完成目标预期值的，得满分；未能完成预期值的，按完成比例计分或者不得分。	效果显著；《中华人民共和国2017中央对地方专项转移支付绩效目标》	现场评价采集的实际数	以往年度的确定数		1、2、3	1、2	优抚对象、医疗补助

广东省财政预算绩效管理指标——社会保障与就业类（民政项目）指标数据表

资金用途	指标名称			指标解释	指标出处	评分标准	指标取值				指标适用		关键字
	一级 指标	二级 指标	三级 指标				标准值	实际值	历史值	其他地区 参考值	层级	类型	
优抚对象 抚恤补助 资金	产出 指标	数量 指标	优抚对象 保障率 (%)	反映保障优抚对 象情况	财政部、民政部关于印发《退役安置补助资金使用管理办法》的通知（财社〔2014〕187号）、《广东省人民政府广东省军区关于进一步加强退役士兵职业教育和技能培训工作的通知》（粤府〔2011〕114号）、《广东省民政厅关于退役士兵短期职业技能培训的实施办法（试行）》（粤民安〔2012〕23号）、《广东省民政厅广东省公安厅关于退役士兵易地安置的实施办法（试行）》（粤民安〔2013〕29号）、《广东省人民政府关于进一步促进创业带动就业的意见》（粤府〔2015〕28号）	（保障优抚对象实际数/保障优抚对象预期数）*指标 分值	《中华人民共和国2017中央对地方专项转移支付绩效目标》	现场评价采集的实际数	以往年度的确定数		1、2、3	1、2	优抚对象、抚恤补助

广东省财政预算绩效管理指标——社会保障与就业类（民政项目）指标数据表

资金用途	指标名称			指标解释	指标出处	评分标准	指标取值				指标适用		关键字
	一级 指标	二级 指标	三级 指标				标准值	实际值	历史值	其他地区 参考值	层级	类型	
优抚对象 抚恤补助 资金	产出 指标	数量 指标	领取烈士 褒扬金遗 属率（%）	反映领取烈士褒 扬金遗属情况	财政部、民政部关于印发《退役安置补助资金使用管理办法》的通知（财社〔2014〕187号）、《广东省人民政府广东省军区关于进一步加强退役士兵职业教育和技能培训工作的通知》（粤府〔2011〕114号）、《广东省民政厅关于退役士兵短期职业技能培训的实施办法（试行）》（粤民安〔2012〕23号）、《广东省民政厅广东省公安厅关于退役士兵易地安置的实施办法（试行）》（粤民安〔2013〕29号）、《广东省人民政府关于进一步促进创业带动就业的意见》（粤府〔2015〕28号）	（领取烈士褒扬金遗属实际数/领取烈士褒扬金遗属预期数）*指标分值	年度评定备案烈士人数；《中华人民共和国2017中央对地方专项转移支付绩效目标》	现场评价采集的实际数	以往年度的确定数		1、2、3	1、2	民政、优 抚对象抚 恤

广东省财政预算绩效管理指标——社会保障与就业类（民政项目）指标数据表

资金用途	指标名称			指标解释	指标出处	评分标准	指标取值				指标适用		关键字
	一级 指标	二级 指标	三级 指标				标准值	实际值	历史值	其他地区 参考值	层级	类型	
优抚对象 抚恤补助 资金	产出 指标	数量 指标	经费下拨 率（%）	反映经费下拨情 况	财政部、民政部关于印发《退役安置补助资金使用管理办法》的通知（财社〔2014〕187号）、《广东省人民政府广东省军区关于进一步加强退役士兵职业教育和技能培训工作的通知》（粤府〔2011〕114号）、《广东省民政厅关于退役士兵短期职业技能培训的实施办法（试行）》（粤民安〔2012〕23号）、《广东省民政厅广东省公安厅关于退役士兵易地安置的实施办法（试行）》（粤民安〔2013〕29号）、《广东省人民政府关于进一步促进创业带动就业的意见》（粤府〔2015〕28号）	（经费下拨实际数/经费下拨预期数）*指标分值	100%；《中华人民共和国2017中央对地方专项转移支付绩效目标》	现场评价采集的实际数	以往年度的确定数		1、2、3	1、2	民政、优抚对象抚恤

广东省财政预算绩效管理指标——社会保障与就业类（民政项目）指标数据表

资金用途	指标名称			指标解释	指标出处	评分标准	指标取值				指标适用		关键字
	一级 指标	二级 指标	三级 指标				标准值	实际值	历史值	其他地区 参考值	层级	类型	
优抚对象 抚恤补助 资金	产出 指标	质量 指标	对各类优 抚对象抚 恤补助标 准按规定 执行率 (%)	反映对各类优抚 对象抚恤补助标 准按规定执行情 况	财政部、民政部关于印发 《退役安置补助资金使用 管理办法》的通知（财社 〔2014〕187号）、《广 东省人民政府广东省军区 关于进一步加强退役士兵 职业教育和技能培训工作的 通知》（粤府〔2011〕 114号）、《广东省民政 厅关于退役士兵短期职业 技能培训的实施办法（试 行）》（粤民安〔2012〕 23号）、《广东省民政厅 广东省公安厅关于退役士 兵易地安置的实施办法 （试行）》（粤民安〔 2013〕29号）、《广东省 人民政府关于进一步促进 创业带动就业的意见》 （粤府〔2015〕28号）	（对各类优抚对象抚恤补助 标准按规定执行数/对各类 优抚对象抚恤补助数）*指 标分值	100%；《中华人民共 和国2017中央对地方 专项转移支付绩效目 标》	现场评 价采集 的实际 数	以往年度 的确定数		1、2、3	1、2	民政、 优 抚对象 抚恤

广东省财政预算绩效管理指标——社会保障与就业类（民政项目）指标数据表

资金用途	指标名称			指标解释	指标出处	评分标准	指标取值				指标适用		关键字
	一级 指标	二级 指标	三级 指标				标准值	实际值	历史值	其他地区 参考值	层级	类型	
优抚对象 抚恤补助 资金	产出 指标	时效 指标	优抚对象 抚恤补助 资金下拨 时间	反映优抚对象抚 恤补助资金下拨 时间情况	财政部、民政部关于印发《退役安置补助资金使用管理办法》的通知（财社〔2014〕187号）、《广东省人民政府广东省军区关于进一步加强退役士兵职业教育和技能培训工作的通知》（粤府〔2011〕114号）、《广东省民政厅关于退役士兵短期职业技能培训的实施办法（试行）》（粤民安〔2012〕23号）、《广东省民政厅广东省公安厅关于退役士兵易地安置的实施办法（试行）》（粤民安〔2013〕29号）、《广东省人民政府关于进一步促进创业带动就业的意见》（粤府〔2015〕28号）	完成目标预期值的，得满分；未能完成预期值的，按完成比例计分或者不得分。	每年年底前；《中华人民共和国2017中央对地方专项转移支付绩效目标》	现场评价采集的实际数	每年年底 前		1、2、3	1、2	民政、优 抚对象抚 恤

广东省财政预算绩效管理指标——社会保障与就业类（民政项目）指标数据表

资金用途	指标名称			指标解释	指标出处	评分标准	指标取值				指标适用		关键字
	一级 指标	二级 指标	三级 指标				标准值	实际值	历史值	其他地区 参考值	层级	类型	
优抚对象 抚恤补助 资金	产出 指标	时效 指标	烈士褒扬 金下拨时 间	反映烈士褒扬金 下拨时间情况	财政部、民政部关于印发《退役安置补助资金使用管理办法》的通知（财社〔2014〕187号）、《广东省人民政府广东省军区关于进一步加强退役士兵职业教育和技能培训工作的通知》（粤府〔2011〕114号）、《广东省民政厅关于退役士兵短期职业技能培训的实施办法（试行）》（粤民安〔2012〕23号）、《广东省民政厅广东省公安厅关于退役士兵易地安置的实施办法（试行）》（粤民安〔2013〕29号）、《广东省人民政府关于进一步促进创业带动就业的意见》（粤府〔2015〕28号）	完成目标预期值的，得满分；未能完成预期值的，按完成比例计分或者不得分。	烈士备案当年发放； 《中华人民共和国2017中央对地方专项转移支付绩效目标》	现场评价采集的实际数	烈士备案当年发放；		1、2、3	1、2	优抚对象、抚恤补助

广东省财政预算绩效管理指标——社会保障与就业类（民政项目）指标数据表

资金用途	指标名称			指标解释	指标出处	评分标准	指标取值				指标适用		关键字
	一级 指标	二级 指标	三级 指标				标准值	实际值	历史值	其他地区 参考值	层级	类型	
优抚对象 抚恤补助 资金	效益 指标	社会 效益 指标	优抚对象 生活水平 达标率	反映优抚对象生 活情况	财政部、民政部关于印发《退役安置补助资金使用管理办法》的通知（财社〔2014〕187号）、《广东省人民政府广东省军区关于进一步加强退役士兵职业教育和技能培训工作的通知》（粤府〔2011〕114号）、《广东省民政厅关于退役士兵短期职业技能培训的实施办法（试行）》（粤民安〔2012〕23号）、《广东省民政厅广东省公安厅关于退役士兵易地安置的实施办法（试行）》（粤民安〔2013〕29号）、《广东省人民政府关于进一步促进创业带动就业的意见》（粤府〔2015〕28号）	完成目标预期值的，得满分；未能完成预期值的，按完成比例计分或者不得分。	逐年改善；《中华人民共和国2017中央对地方专项转移支付绩效目标》	现场评价采集的实际数	以往年度的确定数		1、2、3	1、2	优抚对象、抚恤补助

广东省财政预算绩效管理指标——社会保障与就业类（民政项目）指标数据表

资金用途	指标名称			指标解释	指标出处	评分标准	指标取值				指标适用		关键字
	一级 指标	二级 指标	三级 指标				标准值	实际值	历史值	其他地区 参考值	层级	类型	
以“广东省民政厅双百计划聘请督导及培育志愿服务组织项目”为例	产出 指标	数量 指标	与社区共同协调发展的社工站点数	反映社区民众对社工的接纳程度、信任度以及社工与社区民众的关系厚度	《广东省志愿服务条例》、《关于发展广东行业志愿服务工作的意见》、《关于推进广东志愿服务制度化的实施意见》及《分工方案》、《广东省星级志愿者资质认证管理办法》、广东省民政厅双百计划聘请督导及培育志愿服务组织项目计划书	200个为100分，减少1个扣0.5分。	与社区共同协调发展的社工站点数量达到200个，来源于广东省民政厅双百计划聘请督导及培育志愿服务组织项目计划书	现场评价采集的实际数	以往年度的确定数		1	1、2	民政、双百计划
以“广东省民政厅双百计划聘请督导及培育志愿服务组织项目”为例	产出 指标	数量 指标	地区协同行动支持中心个数	地区中心与当地民政局等方面的沟通顺畅度；地区中心协调专职、兼职协同行动者的流畅度	《广东省志愿服务条例》、《关于发展广东行业志愿服务工作的意见》、《关于推进广东志愿服务制度化的实施意见》及《分工方案》、《广东省星级志愿者资质认证管理办法》、广东省民政厅双百计划聘请督导及培育志愿服务组织项目计划书	建立15个地区协同行动支持中心为100分，减少1个（含）及以上数量为0分。	15个地区协同行动支持中心，来源于广东省民政厅双百计划聘请督导及培育志愿服务组织项目计划书	现场评价采集的实际数	以往年度的确定数		1	1、2	民政、双百计划
以“广东省民政厅双百计划聘请督导及培育志愿服务组织项目”为例	产出 指标	数量 指标	各社工站培育志愿者达标率	反映“双百计划”带动当地志愿服务建设的进度	《广东省志愿服务条例》、《关于发展广东行业志愿服务工作的意见》、《关于推进广东志愿服务制度化的实施意见》及《分工方案》、《广东省星级志愿者资质认证管理办法》、广东省民政厅双百计划聘请督导及培育志愿服务组织项目计划书	各社工站培育至少10名志愿者为100分，减少1种扣10分。	各社工站培育至少10名志愿者，来源于广东省民政厅双百计划聘请督导及培育志愿服务组织项目计划书	现场评价采集的实际数	以往年度的确定数		1	1、2	民政、双百计划

广东省财政预算绩效管理指标——社会保障与就业类（民政项目）指标数据表

资金用途	指标名称			指标解释	指标出处	评分标准	指标取值				指标适用		关键字
	一级 指标	二级 指标	三级 指标				标准值	实际值	历史值	其他地区 参考值	层级	类型	
以“广东省民政厅双百计划聘请督导及培育志愿服务组织项目”为例	产出 指标	数量 指标	各社工站提交工作报告达标率	反映社工服务的连贯性和聚焦性	《广东省志愿服务条例》、《关于发展广东行业志愿服务工作的意见》、《关于推进广东志愿服务制度化的实施意见》及《分工方案》、《广东省星级志愿者资质认证管理办法》、广东省民政厅双百计划聘请督导及培育志愿服务组织项目计划书	800份工作报告（每个站点每季度提交1次）为100分，不足800份为0分。	800份工作报告（每个站点每季度提交1次），来源于广东省民政厅双百计划聘请督导及培育志愿服务组织项目计划书	现场评价采集的实际数	以往年度的确定数		1	1、2	民政、双百计划
以“广东省民政厅双百计划聘请督导及培育志愿服务组织项目”为例	产出 指标	质量 指标	社工站建成率(%)	反映站点落实情况	《广东省志愿服务条例》、《关于发展广东行业志愿服务工作的意见》、《关于推进广东志愿服务制度化的实施意见》及《分工方案》、《广东省星级志愿者资质认证管理办法》、广东省民政厅双百计划聘请督导及培育志愿服务组织项目计划书	实际数/计划数*指标分值	广东省民政厅双百计划聘请督导及培育志愿服务组织项目计划书	现场评价采集的实际数	以往年度的确定数		1	1、2	民政、双百计划
以“广东省民政厅双百计划聘请督导及培育志愿服务组织项目”为例	产出 指标	质量 指标	社工与志愿者组织注册率(%)	反映200个社工站完成社工与志愿者组织的注册情况	《广东省志愿服务条例》、《关于发展广东行业志愿服务工作的意见》、《关于推进广东志愿服务制度化的实施意见》及《分工方案》、《广东省星级志愿者资质认证管理办法》、广东省民政厅双百计划聘请督导及培育志愿服务组织项目计划书	实际数/计划数*指标分值	广东省民政厅双百计划聘请督导及培育志愿服务组织项目计划书	现场评价采集的实际数	以往年度的确定数		1	1、2	民政、双百计划

广东省财政预算绩效管理指标——社会保障与就业类（民政项目）指标数据表

资金用途	指标名称			指标解释	指标出处	评分标准	指标取值				指标适用		关键字
	一级指标	二级指标	三级指标				标准值	实际值	历史值	其他地区参考值	层级	类型	
以“广东省民政厅双百计划聘请督导及培育志愿服务组织项目”为例	产出指标	时效指标	社工站建设进度	反映站点落实情况	《广东省志愿服务条例》、《关于发展广东行业志愿服务工作的意见》、《关于推进广东志愿服务制度化的实施意见》及《分工方案》、《广东省星级志愿者资质认证管理办法》、广东省民政厅双百计划聘请督导及培育志愿服务组织项目计划书	是否按项目计划书执行	广东省民政厅双百计划聘请督导及培育志愿服务组织项目计划书	现场评价采集的实际数	以往年度的确定数		1	1、2	民政、双百计划
以“广东省民政厅双百计划聘请督导及培育志愿服务组织项目”为例	效益指标	社会效益指标	社工服务覆盖面扩大率（%）	体现该项目实施后对本地区社工服务覆盖面提升所带来的贡献	《广东省志愿服务条例》、《关于发展广东行业志愿服务工作的意见》、《关于推进广东志愿服务制度化的实施意见》及《分工方案》、《广东省星级志愿者资质认证管理办法》、广东省民政厅双百计划聘请督导及培育志愿服务组织项目计划书	计算方法：[（本年度享受社工服务的人数-上年度享受社工服务的人数）÷社区居民总数]*100% 标准：控制数	广东省民政厅双百计划聘请督导及培育志愿服务组织项目计划书	现场评价采集的实际数	以往年度的确定数		1	1、2	民政、双百计划
<p>指标数量说明：民政项目资金主要涉及18个用途方向，其中自然灾害生活救助有三级指标21个、应急避难场所三级指标4个、流浪乞讨人员救助救治有三级指标10个、婚姻登记业务有三级指标8个、孤儿基本生活保障业务有三级指标11个、“残疾孤儿手术康复明天计划”项目有三级指标7个、农村留守儿童业务有三级指标5个、老年服务体系建设有三级指标16个；殡葬业务有三级指标5个、烈士纪念设施和烈士墓地维护有三级指标5个；社会组织管理服务有三级指标8个、省级财政经济欠发达地区军休人员医疗补助资金有三级指标3个、中央财政军休人员安置补助资金有三级指标11个、中央财政军休服务管理机构用房补助经费有三级指标2个、中央财政补助退役士兵教育培训经费有三级指标6个、优抚对象医疗补助资金有三级指标2个、优抚对象抚恤补助资金有三级指标7个、以“广东省民政厅双百计划聘请督导及培育志愿服务组织项目”为例有三级指标9个。</p>													

广东省财政预算绩效管理指标库——社会保障与就业类（残联项目）指标数据表

资金用途	指标名称			指标解释	指标出处	评分标准	指标取值				指标适用		关键字
	一级指标	二级指标	三级 指标				标准值	实际值	历史值	其他地区参考值	层级	类型	
残疾人就业、教育、文体、维权	产出指标	数量指标	残联组织普法宣传教育活动次数（次）	反映残疾人法律宣传与救助情况	《广东残疾人事业统计年鉴》	实际举办宣传活动次数/计划完成次数*指标分值	制定预算时的计划数	省残联历年统计年鉴	2014年组织普法宣传活动248次。《2014年广东残疾人事业统计年鉴》		1、2、3	1、2	残疾人、教育、文体、维权
残疾人就业、教育、文体、维权	产出指标	数量指标	接受高中及以上教育残疾人数增长率（%）	反映获得高中及以上教育的残疾人数	《广东残疾人事业统计年鉴》	（本年数-上年数）/上年数*指标分值	制定预算时的计划数	省残联历年统计年鉴	2014年在校生1392人。《2014年广东残疾人事业统计年鉴》		1、2、3	1、2	残疾人、教育、文体、维权
残疾人就业、教育、文体、维权	产出指标	数量指标	盲人图书室建设完成率（%）	反映各级盲人图书馆建设情况	《广东省残疾人文化体育工作“十三五”配套实施方案》	实际完成数/计划完成数*指标分值	制定预算时的计划数	省残联历年事业发展统计公报	2012年，盲人图书室21个。《2012年广东残疾人事业发展统计公报》		1、2、3	1、2	残疾人、教育、文体、维权
残疾人就业、教育、文体、维权	产出指标	数量指标	全民助残健身工程示范点建设完成率（%）	反映“全民助残健身工程”示范点建设情况	《广东省残疾人文化体育工作“十三五”配套实施方案》	实际完成数/计划完成数*指标分值	100%。广东省残疾人事业发展十三五规划	考核时收集的数据	100%		1、2、3	1、2	残疾人、教育、文体、维权

广东省财政预算绩效管理指标库——社会保障与就业类（残联项目）指标数据表

资金用途	指标名称			指标解释	指标出处	评分标准	指标取值				指标适用		关键字
	一级指标	二级指标	三级 指标				标准值	实际值	历史值	其他地区参考值	层级	类型	
残疾人就业、教育、文体、维权	产出指标	数量指标	地域性、综合性文艺汇演完成率（%）	反映每年举办地域性、综合性文艺汇演情况	《广东省残疾人文化体育工作“十三五”配套实施方案》	实际完成数/计划完成数*指标分值	制定预算时的计划数	省残联历年统计年鉴	十二五期间全省各地具备文艺汇演60场。《广东省残疾人事业发展十三五规划》		1、2、3	1、2	残疾人、教育、文体、维权
残疾人就业、教育、文体、维权	产出指标	数量指标	地区性、综合性运动会举办率（%）	反映每年举办地区性、综合性运动会情况	《广东省残疾人文化体育工作“十三五”配套实施方案》	实际举办数/计划举办数*指标分值	制定预算时的计划数	省残联历年统计年鉴	2012年举办群众体育活动113次。《2012年广东残疾人事业发展统计公报》		1、2、3	1、2	残疾人、教育、文体、维权
残疾人就业、教育、文体、维权	产出指标	数量指标	残疾人家庭有线电视接入率（%）	反映残疾人家庭有线电视入户情况	《广东省残疾人事业发展“十三五”规划》	实际接入户数/计划接入户数*指标分值	100%，苏州市残疾人事业发展十三五规划	省残联统计数据	上一年度实际值		1、2、3	1、2	残疾人、教育、文体、维权
残疾人就业、教育、文体、维权	产出指标	数量指标	残疾人家庭普通家用电器普及率（%）	反映残疾人家庭普通家用电器普及情况	《广东省残疾人事业发展“十三五”规划》	实际数/计划数*指标分值	100%，苏州市残疾人事业发展十三五规划	省残联统计数据	上一年度实际值		1、2、3	1、2	残疾人、教育、文体、维权

广东省财政预算绩效管理指标库——社会保障与就业类（残联项目）指标数据表

资金用途	指标名称			指标解释	指标出处	评分标准	指标取值				指标适用		关键字
	一级指标	二级指标	三级指标				标准值	实际值	历史值	其他地区参考值	层级	类型	
残疾人就业、教育、文体、维权	产出指标	数量指标	助残健身指导员人数达标率（%）	反映全省助残健身指导员数量情况	广东省残疾人文化体育工作“十三五”配套实施方案	实际指导员数/计划指导员数*指标分值	每千名残疾人配备1名助残健身指导员。淄博市2015年助残工作总结	省残联统计数据	上一年度实际值		1、2、3	1、2	残疾人、教育、文体、维权
残疾人就业、教育、文体、维权	产出指标	数量指标	助残健身指导员岗位培训时长达标率（%）	反映助残健身指导员每年接受培训情况	广东省残疾人文化体育工作“十三五”配套实施方案	实际培训时数/计划培训时数*指标分值	省残联年度工作计划确定助残健身指导员的培训时长	省残联统计数据	上一年度实际值		1、2、3	1、2	残疾人、教育、文体、维权
残疾人就业、教育、文体、维权	产出指标	数量指标	残疾人群众性体育比赛举办率（%）	反映市、县等各级组织的残疾人群众性体育比赛活动情况	广东省残疾人文化体育工作“十三五”配套实施方案	实际举办比赛数/计划举办比赛数*指标分值	省残联年度工作计划确定群众性体育比赛举办次数	省残联历年统计年鉴	2014年举办省级群众性体育活动7次。《2014年广东残疾人事业统计年鉴》		1、2、3	1、2	残疾人、教育、文体、维权
残疾人就业、教育、文体、维权	产出指标	数量指标	残疾人体育志愿者人数达标率（%）	反映残疾人体育志愿者情况	广东省残疾人文化体育工作“十三五”配套实施方案	实际志愿者人数/计划志愿者人数*指标分值	2018年，在各级志愿者注册平台登记注册的助残志愿者达到80万人。《广东残疾人事业发展十三五规划》	省残联历年统计年鉴	上一年度实际值		1、2、3	1、2	残疾人、教育、文体、维权

广东省财政预算绩效管理指标库——社会保障与就业类（残联项目）指标数据表

资金用途	指标名称			指标解释	指标出处	评分标准	指标取值				指标适用		关键字
	一级指标	二级指标	三级 指标				标准值	实际值	历史值	其他地区参考值	层级	类型	
残疾人就业、教育、文体、维权	产出指标	数量指标	组织省级以上残疾人体育比赛数（次）	反映参加省级以上残疾人体育比赛次数	广东省残疾人文化体育工作“十三五”配套实施方案	超过或达到标准值得满分，未达标准值按一定比例扣分	省残联年度工作计划确定省级体育比赛举办次数	省残联历年统计年鉴	2014年4次。《2014年广东残疾人事业统计年鉴》		1、2、3	1、2	残疾人、教育、文体、维权
残疾人就业、教育、文体、维权	产出指标	数量指标	参加省级以上比赛残疾人运动员人数	反映参加省级以上比赛残疾人运动员人数	广东省残疾人文化体育工作“十三五”配套实施方案	超过或达到标准值得满分，未达标准值按一定比例扣分	省残联年度工作计划确定省级体育比赛运动员人数	省残联历年统计年鉴	2014年250人次。《2014年广东残疾人事业统计年鉴》		1、2、3	1、2	残疾人、教育、文体、维权
残疾人就业、教育、文体、维权	产出指标	数量指标	选拔年轻残疾人运动员数（个）	反映选拔年轻残疾人运动员个数	广东省残疾人文化体育工作“十三五”配套实施方案	超过或达到标准值得满分，未达标准值按一定比例扣分	省残联年度工作计划确定选拔年轻运动员人数	省残联统计数据	上一年度实际值		1、2、3	1、2	残疾人、教育、文体、维权
残疾人就业、教育、文体、维权	产出指标	数量指标	主要新闻媒体刊播残疾人事业活动稿件（件）	反映残疾人事业活动宣传报道情况	广东省残疾人文化体育工作“十三五”配套实施方案	实际完成数/计划完成数*指标分值	制定预算时的计划数	省残联历年事业发展统计公报	2012年我省主要新闻媒体刊播残疾人事业活动稿件1397件。《2012年广东残疾人事业发展统计公报》		1、2、3	1、2	残疾人、教育、文体、维权

广东省财政预算绩效管理指标库——社会保障与就业类（残联项目）指标数据表

资金用途	指标名称			指标解释	指标出处	评分标准	指标取值				指标适用		关键字
	一级指标	二级指标	三级 指标				标准值	实际值	历史值	其他地区参考值	层级	类型	
残疾人就业、教育、文体、维权	产出指标	数量指标	全省残疾人广播、电视栏目数量（个）	反映便利残疾人收看广播、电视的便利情况	广东省残疾人文化体育工作“十三五”配套实施方案	实际数/计划数*指标分值	制定预算时的计划数	省残联历年事业发展统计公报	24个。《2012年广东残疾人事业发展统计公报》		1、2、3	1、2	残疾人、教育、文体、维权
残疾人就业、教育、文体、维权	产出指标	数量指标	残疾人维权工作完成率（%）	反映残疾人维权工作情况	广东省残疾人文化体育工作“十三五”配套实施方案	实际完成的维权数/计划完成的维权数*指标分值	制定预算时的计划数	现场评价采集的实际数	以往年度的确定数		1、2、3	1、2	残疾人、教育、文体、维权
残疾人就业、教育、文体、维权	产出指标	数量指标	增收的残疾人占年度被扶持残疾人的比率（%）	享受残疾人扶贫就业（创业）资金扶持且增收的残疾人数占年度扶持残疾人总数的比率	广东省残疾人文化体育工作“十三五”配套实施方案	享受残疾人扶贫就业（创业）资金扶持且增收的残疾人数/年度扶持残疾人总数*指标分值	制定预算时的计划数	现场评价采集的实际数	以往年度的确定数		1、2、3	1、2	残疾人、教育、文体、维权
残疾人就业、教育、文体、维权	产出指标	数量指标	对当年考入高等学校残疾学生及残疾人家庭子女资助率（%）	资助的残疾人学生及残疾人家庭子女数量占符合条件残疾人纳入资助范围总数的比率	广东省残疾人文化体育工作“十三五”配套实施方案	资助的残疾人学生及残疾人家庭子女数量/符合条件残疾人纳入资助范围总数*指标分值	制定预算时的计划数	现场评价采集的实际数	以往年度的确定数		1、2、3	1、2	残疾人、教育、文体、维权

广东省财政预算绩效管理指标库——社会保障与就业类（残联项目）指标数据表

资金用途	指标名称			指标解释	指标出处	评分标准	指标取值				指标适用		关键字
	一级指标	二级指标	三级 指标				标准值	实际值	历史值	其他地区参考值	层级	类型	
残疾人就业、教育、文体、维权	产出指标	数量指标	盲人图书室建设完成率（%）	反映各级盲人图书馆建设情况	广东省残疾人文化体育工作“十三五”配套实施方案	实际完成数/计划完成数*指标分值	制定预算时的计划数	现场评价采集的实际数	以往年度的确定数		1、2、3	1、2	残疾人、教育、文体、维权
残疾人就业、教育、文体、维权	产出指标	数量指标	全民助残健身工程示范点建设完成率（%）	反映“全民助残健身工程”示范点建设情况	广东省残疾人文化体育工作“十三五”配套实施方案	实际完成数/计划完成数*指标分值	制定预算时的计划数	现场评价采集的实际数	以往年度的确定数		1、2、3	1、2	残疾人、教育、文体、维权
残疾人就业、教育、文体、维权	产出指标	数量指标	残疾人节日慰问覆盖率（%）	反映开展优秀残疾人、残疾人工作者和扶残助残先进典型评选活动情况	广东省残疾人文化体育工作“十三五”配套实施方案	实际慰问数/计划慰问数*指标分值	制定预算时的计划数	现场评价采集的实际数	以往年度的确定数		1、2、3	1、2	残疾人、教育、文体、维权
残疾人就业、教育、文体、维权	产出指标	数量指标	地域性、综合性文艺汇演完成率（%）	反映每年举办地域性、综合性文艺汇演情况	广东省残疾人文化体育工作“十三五”配套实施方案	实际完成数/计划完成数*指标分值	制定预算时的计划数	现场评价采集的实际数	以往年度的确定数		1、2、3	1、2	残疾人、教育、文体、维权

广东省财政预算绩效管理指标库——社会保障与就业类（残联项目）指标数据表

资金用途	指标名称			指标解释	指标出处	评分标准	指标取值				指标适用		关键字
	一级指标	二级指标	三级 指标				标准值	实际值	历史值	其他地区参考值	层级	类型	
残疾人就业、教育、文体、维权	产出指标	数量指标	地区性、综合性运动会举办率（%）	反映每年举办地区性、综合性运动会情况	广东省残疾人文化体育工作“十三五”配套实施方案	实际举办数/计划举办数*指标分值	制定预算时的计划数	现场评价采集的实际数	以往年度的确定数		1、2、3	1、2	残疾人、教育、文体、维权
残疾人就业、教育、文体、维权	产出指标	数量指标	残疾人家庭有线电视接入率（%）	反映残疾人家庭有线电视入户情况	《广东省残疾人事业发展“十三五”规划》	实际接入户数/计划接入户数*指标分值	制定预算时的计划数	现场评价采集的实际数	以往年度的确定数		1、2、3	1、2	残疾人、教育、文体、维权
残疾人就业、教育、文体、维权	产出指标	数量指标	残疾人家庭互联网普及率（%）	反映残疾人家庭互联网普及情况	《广东省残疾人事业发展“十三五”规划》	实际上网户数/计划上网户数*指标分值	制定预算时的计划数	现场评价采集的实际数	以往年度的确定数		1、2、3	1、2	残疾人、教育、文体、维权
残疾人就业、教育、文体、维权	产出指标	数量指标	助残健身指导员人数达标率（%）	反映全省助残健身指导员数量情况	广东省残疾人文化体育工作“十三五”配套实施方案	实际指导员数/计划指导员数*指标分值	制定预算时的计划数	现场评价采集的实际数	以往年度的确定数		1、2、3	1、2	残疾人、教育、文体、维权

广东省财政预算绩效管理指标库——社会保障与就业类（残联项目）指标数据表

资金用途	指标名称			指标解释	指标出处	评分标准	指标取值				指标适用		关键字
	一级 指标	二级 指标	三级 指标				标准值	实际值	历史值	其他地区 参考值	层级	类型	
残疾人就业、教育、文体、维权	产出 指标	数量 指标	残疾人群众性体育比赛举办率（%）	反映市、县等各级组织的残疾人群众性体育比赛活动情况	广东省残疾人文化体育工作“十三五”配套实施方案	实际举办比赛数/计划举办比赛数*指标分值	制定预算时的计划数	现场评价采集的实际数	以往年度的确定数		1、2、3	1、2	残疾人、教育、文体、维权
残疾人就业、教育、文体、维权	产出 指标	数量 指标	残疾人体育志愿者人数达标率（%）	反映残疾人体育志愿者情况	广东省残疾人文化体育工作“十三五”配套实施方案	实际志愿者人数/计划志愿者人数*指标分值	制定预算时的计划数	现场评价采集的实际数	以往年度的确定数		1、2、3	1、2	残疾人、教育、文体、维权
残疾人就业、教育、文体、维权	产出 指标	数量 指标	参加残疾人体育比赛的残疾人运动员人数	反映参加省级以上体育比赛的残疾人运动员人数	广东省残疾人文化体育工作“十三五”配套实施方案	实际数/计划数*指标分值	制定预算时的计划数	现场评价采集的实际数	以往年度的确定数		1、2、3	1、2	残疾人、教育、文体、维权
残疾人就业、教育、文体、维权	产出 指标	数量 指标	残疾人专题电视节目完成率（%）	反映残疾人宣传报道情况	广东省残疾人文化体育工作“十三五”配套实施方案	实际完成数/计划完成数*指标分值	制定预算时的计划数	现场评价采集的实际数	以往年度的确定数		1、2、3	1、2	残疾人、教育、文体、维权

广东省财政预算绩效管理指标库——社会保障与就业类（残联项目）指标数据表

资金用途	指标名称			指标解释	指标出处	评分标准	指标取值				指标适用		关键字
	一级指标	二级指标	三级指标				标准值	实际值	历史值	其他地区参考值	层级	类型	
残疾人就业、教育、文体、维权	产出指标	数量指标	残疾人手语新闻节目播出时长达标率（%）	反映便利残疾人收看新闻报道情况	广东省残疾人文化体育工作“十三五”配套实施方案	节目实际时长数/计划时长数*指标分值	制定预算时的计划数	现场评价采集的实际数	以往年度的确定数		1、2、3	1、2	残疾人、教育、文体、维权
残疾人就业、教育、文体、维权	产出指标	数量指标	助残公益广告的制作和播放数量	省级主要媒体刊播助残公益广告的数量	广东省残疾人文化体育工作“十三五”配套实施方案	实际完成数/计划完成数*指标分值	制定预算时的计划数	现场评价采集的实际数	以往年度的确定数		1、2、3	1、2	残疾人、教育、文体、维权
残疾人就业、教育、文体、维权	产出指标	数量指标	残疾人先进人物、典型事迹主题宣传活动完成率（%）	反映开展主题宣传活动情况	广东省残疾人文化体育工作“十三五”配套实施方案	实际完成数/计划完成数*指标分值	制定预算时的计划数	现场评价采集的实际数	以往年度的确定数		1、2、3	1、2	残疾人、教育、文体、维权
残疾人就业、教育、文体、维权	产出指标	数量指标	发放残疾人机动轮椅车燃油补贴发放率（%）	反映残疾人享受机动轮椅车燃油补贴范围是否达到预期值	中国残联专项资金绩效评价指标	100%覆盖符合条件人群得满分，未达标准按一定比例扣分	100%覆盖符合条件人群	现场评价采集的实际数	100%覆盖符合条件人群		1、2、3	1、2	残疾人、教育、文体、维权

广东省财政预算绩效管理指标库——社会保障与就业类（残联项目）指标数据表

资金用途	指标名称			指标解释	指标出处	评分标准	指标取值				指标适用		关键字
	一级指标	二级指标	三级指标				标准值	实际值	历史值	其他地区参考值	层级	类型	
残疾人就业、教育、文体、维权	产出指标	质量指标	国内外重大体育赛事残疾人运动员获奖牌数（块）	反映国内重大体育赛事获奖牌数量	广东省残疾人文化体育工作“十三五”配套实施方案	超过或达到标准值得满分，未达标准值按一定比例扣分	省残联年度工作计划确定预期数	省残联历年事业发展统计公报	十二五期间共获得奖牌536枚。《广东省残疾人事业发展十三五规划》		1、2、3	1、2	残疾人、教育、文体、维权
残疾人就业、教育、文体、维权	产出指标	可持续发展指标	残疾人职业技能培训完成率（%）	反映残疾人接受职业技能培训情况	广东省残疾人文化体育工作“十三五”配套实施方案	实际完成培训的残疾人数/计划培训的残疾人数*指标分值	95%以上。广东省体育事业十三五规划	省残联历年统计年鉴	2014年接受实用技术培训的残疾人达1.38万人。《2014年广东残疾人事业统计年鉴》		1、2、3	1、2	残疾人、教育、文体、维权
残疾人就业、教育、文体、维权	产出指标	可持续发展指标	残疾儿童少年义务教育普及率（%）	反映残疾人接受义务教育情况	广东省残疾人文化体育工作“十三五”配套实施方案	实际完成义务教育的残疾人数/计划教育的残疾人数*指标分值	十三五期间达到95%。《广东省残疾人事业发展十三五规划》	省残联历年统计年鉴	十二五期间全省共有特殊教育学校104所，在校残疾学生28258人。《广东省残疾人事业发展十三五规划》		1、2、3	1、2	残疾人、教育、文体、维权
残疾人就业、教育、文体、维权	产出指标	可持续发展指标	残疾人特殊教育完成率（%）	反映残疾人接受特殊教育情况	广东省残疾人文化体育工作“十三五”配套实施方案	实际完成特殊教育的残疾人数/计划教育的残疾人数*指标分值	制定预算时确定的预期数	现场评价采集的实际数	以往年度的确定数		1、2、3	1、2	残疾人、教育、文体、维权

广东省财政预算绩效管理指标库——社会保障与就业类（残联项目）指标数据表

资金用途	指标名称			指标解释	指标出处	评分标准	指标取值				指标适用		关键字
	一级指标	二级指标	三级 指标				标准值	实际值	历史值	其他地区参考值	层级	类型	
0-6岁残疾儿童康复服务经费	产出指标	数量指标	基本康复服务补贴发放率（%）	获得基本康复服务补贴的0-6岁残疾儿童数	《广东省残疾人事业发展“十三五”规划》	实际发放人数/计划发放人数*指标分值	到2020年，为80%以上有康复需求的残疾儿童提供基本康复服务。《广东省残疾人事业发展十三五规划》	省残联历年统计年鉴	上一年度实际值		1、2、3	1、2	残疾人、残疾儿童康复
0-6岁残疾儿童康复服务经费	产出指标	数量指标	免费抢救性康复服务补贴发放率（%）	获得免费抢救性康复服务补贴的0-6岁残疾儿童数	《广东省残疾人事业发展“十三五”规划》	实际发放人数/计划发放人数*指标分值	省残联年度工作计划确定预期数	省残联历年统计年鉴	2014年为3786名0-6岁儿童提供免费康复训练。《2014年广东残疾人事业统计年鉴》		1、2、3	1、2	残疾人、残疾儿童康复
0-6岁残疾儿童康复服务经费	产出指标	数量指标	接受康复救助的残疾儿童数量（个）	接受康复服务的残疾儿童数量	《广东省残疾人事业发展“十三五”规划》	实际数/计划数*指标分值	省残联年度工作计划确定预期数	省残联统计数据	以往年度的确定数		1、2、3	1、2	残疾人、残疾儿童康复
0-6岁残疾儿童康复服务经费	产出指标	数量指标	康复技术人员数量达标率（%）	各类残疾儿童康复技术人员数量	《广东省残疾人事业发展“十三五”规划》	实际人数/计划人数*指标分值	残疾人辅助器具适配率达到80%。《广东省残疾人事业发展十三五规划》	省残联历年统计年鉴	以往年度的确定数		1、2、3	1、2	残疾人、残疾儿童康复

广东省财政预算绩效管理指标库——社会保障与就业类（残联项目）指标数据表

资金用途	指标名称			指标解释	指标出处	评分标准	指标取值				指标适用		关键字
	一级指标	二级指标	三级 指标				标准值	实际值	历史值	其他地区参考值	层级	类型	
0-6岁残疾儿童康复服务经费	产出指标	质量指标	基本康复服务补贴覆盖率（%）	基本康复服务补贴覆盖率=（获得基本康复服务补贴的0-6岁残疾儿童人数/0-6岁残疾儿童总数）×100%	《广东省残疾人事业发展规划“十三五”规划》	实际覆盖的残疾残疾人人数/总人数*指标分值	95%。《广东省残疾人事业发展规划十三五规划》	省残联历年统计年鉴	以往年度的确定数		1、2、3	1、2	残疾人、残疾儿童康复
0-6岁残疾儿童康复服务经费	产出指标	质量指标	免费抢救性康复服务补贴覆盖率（%）	免费抢救性康复服务补贴覆盖率=（获得免费抢救性康复服务补贴的0-6岁残疾儿童人数/0-6岁残疾儿童总数）×100%	《广东省残疾人事业发展规划“十三五”规划》	实际覆盖的残疾残疾人人数/总人数*指标分值	制定预算时确定的预期数	现场评价采集的实际数	以往年度的确定数		1、2、3	1、2	残疾人、残疾儿童康复
0-6岁残疾儿童康复服务经费	产出指标	质量指标	辅助器具适配服务覆盖率（%）	反映辅助器具适配服务覆盖情况	《广东省残疾人事业发展规划“十三五”规划》	获得服务的人数/计划人数*指标分值	制定预算时的计划数	现场评价采集的实际数	以往年度的确定数		1、2、3	1、2	残疾人、残疾儿童康复
0-6岁残疾儿童康复服务经费	效益指标	经济效益指标	商业人身保险覆盖率（%）	反映残疾人投保商业人身保险产品情况	《广东省残疾人事业发展规划“十三五”规划》	实际投保残疾儿童人数/残疾儿童总人数*指标分值	制定预算时的计划数	现场评价采集的实际数	以往年度的确定数		1、2、3	1、2	残疾人、残疾儿童康复
康复经费	产出指标	数量指标	无障碍改造工程完成率（%）	欠发达地区无障碍改造工程完成率=（无障碍工程实际完成量/无障碍工程计划完成量）×100%	《广东省残疾人事业发展规划“十三五”规划》	实际完成数/计划完成数*指标分值	制定预算时的计划数	现场评价采集的实际数	以往年度的确定数		1、2、3	1、2	残疾人、康复

广东省财政预算绩效管理指标库——社会保障与就业类（残联项目）指标数据表

资金用途	指标名称			指标解释	指标出处	评分标准	指标取值				指标适用		关键字
	一级指标	二级指标	三级指标				标准值	实际值	历史值	其他地区参考值	层级	类型	
康复经费	产出指标	数量指标	国家重点康复项目完成率（%）	欠发达地区国家重点康复项目完成率=（国家重点康复项目实际完成量/国家重点项目计划完成率）×100%	《广东省残疾人事业发展“十三五”规划》	实际完成数/计划完成数*指标分值	制定预算时的计划数	现场评价采集的实际数	以往年度的确定数		1、2、3	1、2	残疾人、康复
康复经费	产出指标	数量指标	省重点康复项目完成率（%）	欠发达地区省级重点康复项目完成率=（省级重点康复项目实际完成量/省级重点项目计划完成率）×100%	《广东省残疾人事业发展“十三五”规划》	超过或达到标准值得满分，未达标准值按一定比例扣分	制定预算时的计划数	现场评价采集的实际数	以往年度的确定数		1、2、3	1、2	残疾人、康复
康复经费	产出指标	数量指标	基本康复服务覆盖率（%）	获得基本康复服务的欠发达地区残疾人数	《广东省残疾人事业发展“十三五”规划》	实际接受康复治疗的残疾人数/计划接受康复治疗的残疾人数*指标分值	制定预算时的计划数	现场评价采集的实际数	以往年度的确定数		1、2、3	1、2	残疾人、康复
康复经费	产出指标	数量指标	辅助器具适配服务覆盖数（个）	获得辅助器具适配服务的0欠发达地区残疾人数	《广东省残疾人事业发展“十三五”规划》	实际接受服务的残疾人数/计划接受服务的残疾人数*指标分值	制定预算时的计划数	现场评价采集的实际数	以往年度的确定数		1、2、3	1、2	残疾人、康复
康复经费	产出指标	质量指标	无障碍改造项目改造合格率（%）	无障碍改造项目验收合格率达到标准值	《广东省残疾人事业发展“十三五”规划》	超过或达到标准值得满分，未达标准值按一定比例扣分	制定预算时的计划数	现场评价采集的实际数	以往年度的确定数		1、2、3	1、2	残疾人、康复
康复经费	产出指标	质量指标	欠发达地区国家重点康复项目验收合格率（%）	欠发达地区国家重点康复项目验收合格率达到标准值	《广东省残疾人事业发展“十三五”规划》	超过或达到标准值得满分，未达标准值按一定比例扣分	制定预算时的计划数	现场评价采集的实际数	以往年度的确定数		1、2、3	1、2	残疾人、康复

广东省财政预算绩效管理指标库——社会保障与就业类（残联项目）指标数据表

资金用途	指标名称			指标解释	指标出处	评分标准	指标取值				指标适用		关键字
	一级指标	二级指标	三级 指标				标准值	实际值	历史值	其他地区参考值	层级	类型	
康复经费	产出指标	质量指标	欠发达地区省重点康复项目验收合格率（%）	欠发达地区省重点康复项目验收合格率达到标准值	《广东省残疾人事业发展“十三五”规划》	超过或达到标准值得满分，未达标准值按一定比例扣分	制定预算时的计划数	现场评价采集的实际数	以往年度的确定数		1、2、3	1、2	残疾人、康复
康复经费	产出指标	质量指标	为残疾人提供的康复服务有效率（%）	年度接受救助的残疾人有康复效果的人数占接受救助人数的比率	《广东省残疾人事业发展“十三五”规划》	年度接受救助的残疾人有康复效果的人数/接受救助人数*指标分值	制定预算时的计划数	现场评价采集的实际数	以往年度的确定数		1、2、3	1、2	残疾人、康复
康复经费	产出指标	质量指标	欠发达地区基本康复服务覆盖率（%）	欠发达地区基本康复服务覆盖率=(欠发达地区获得基本康复服务残疾人人数/欠发达地区残疾人总数)×100%	《广东省残疾人事业发展“十三五”规划》	超过或达到标准值得满分，未达标准值按一定比例扣分	制定预算时的计划数	现场评价采集的实际数	以往年度的确定数		1、2、3	1、2	残疾人、康复
康复经费	效益指标	经济效益指标	欠发达地区商业人身保险投保率（%）	欠发达地区投保商业人身保险情况	《广东省残疾人事业发展“十三五”规划》	实际投保人数/计划投保人数*指标分值	制定预算时的计划数	现场评价采集的实际数	以往年度的确定数		1、2、3	1、2	残疾人、康复
残疾人专职委员补贴	产出指标	数量指标	残疾人专职委员配比达标率（%）	全省残疾人专职委员数量	广东省残疾人事业发展“十三五”规划	专职委员数与残疾人数量实际比例/计划比例*指标分值	制定预算时的计划数	现场评价采集的实际数	以往年度的确定数		1、2、3	1、2	残疾人、专职委员
残疾人专职委员补贴	产出指标	数量指标	专职委员业务培训时长（小时）	专职委员各类业务培训时间不少于30小时	《残疾人专职委员工作规范》	达到30小时以上得满分	制定预算时的计划数	现场评价采集的实际数	30小时		1、2、3	1、2	残疾人、专职委员

广东省财政预算绩效管理指标库——社会保障与就业类（残联项目）指标数据表

资金用途	指标名称			指标解释	指标出处	评分标准	指标取值				指标适用		关键字
	一级指标	二级指标	三级 指标				标准值	实际值	历史值	其他地区参考值	层级	类型	
残疾人专职委员补贴	产出指标	数量指标	走访辖区内残疾人家庭次数（次）	辖区内残疾人家庭入户走访次数	《残疾人专职委员工作规范》	超过或达到标准值得满分，未达标准值按一定比例扣分	制定预算时的计划数	现场评价采集的实际数	以往年度的确定数		1、2、3	1、2	残疾人、专职委员
残疾人专职委员补贴	产出指标	数量指标	组织残疾人开展文化、体育、娱乐活动次数（次）	组织残疾人开展文化、体育、娱乐活动次数	《残疾人专职委员工作规范》	超过或达到标准值得满分，未达标准值按一定比例扣分	制定预算时的计划数	现场评价采集的实际数	以往年度的确定数		1、2、3	1、2	残疾人、专职委员
残疾人专职委员补贴	产出指标	数量指标	残疾人档案建档率（%）	助残志愿者联络站工作开展情况	《残疾人专职委员工作规范》	实际建档率/计划建档率*指标分值	制定预算时的计划数	现场评价采集的实际数	以往年度的确定数		1、2、3	1、2	残疾人、专职委员
残疾人专职委员补贴	产出指标	质量指标	专职委员考核达标率（%）	专职委员100%考核合格率	《残疾人专职委员工作规范》	实际合格人数/专职委员总人数*指标分值	制定预算时的计划数	现场评价采集的实际数	100%		1、2、3	1、2	残疾人、专职委员
残疾人专职委员补贴	产出指标	质量指标	街镇级残疾人专职委员配置率（%）	反映全省街镇级残疾人专职委员岗位配备情况	《残疾人专职委员工作规范》	实际配备的委员数/计划配置的委员数*指标分值	制定预算时的计划数	现场评价采集的实际数	100%		1、2、3	1、2	残疾人、专职委员

广东省财政预算绩效管理指标库——社会保障与就业类（残联项目）指标数据表

资金用途	指标名称			指标解释	指标出处	评分标准	指标取值				指标适用		关键字
	一级指标	二级指标	三级 指标				标准值	实际值	历史值	其他地区参考值	层级	类型	
残疾人专职委员补贴	产出指标	质量指标	农村残疾人专职委员配置率（%）	反映全省农村残疾人专职委员岗位配备情况	《残疾人专职委员工作规范》	实际配备的委员数/计划配置的委员数*指标分值	制定预算时的计划数	现场评价采集的实际数	100%		1、2、3	1、2	残疾人、专职委员
残疾人专职委员补贴	产出指标	质量指标	岗位补贴足额发放率（%）	岗位补贴100%足额发放	《残疾人专职委员工作规范》	实际发放数/计划发放数*指标分值	制定预算时的计划数	现场评价采集的实际数	100%		1、2、3	1、2	残疾人、专职委员
残疾人专职委员补贴	产出指标	时效指标	岗位补贴及时发放率（%）	反映及时发放岗位补贴情况	《残疾人专职委员工作规范》	及时发放数/计划发放数*指标分值	制定预算时的计划数	现场评价采集的实际数	以往年度的确定数		1、2、3	1、2	残疾人、专职委员
残疾人专职委员补贴	效益指标	社会效益指标	残疾人情况抽查核实准确率（%）	对残疾人情况调查的基本信息准确的人数占被抽查核实人数的比例	《残疾人专职委员工作规范》	超过或达到标准值得满分，未达标准值按一定比例扣分	制定预算时的计划数	现场评价采集的实际数	以往年度的确定数		1、2、3	1、2	残疾人、专职委员
残疾人专职委员补贴	效益指标	社会效益指标	残疾人贫困家庭脱贫率（%）	反映帮扶贫困残疾人家庭情况	《广东省残疾人事业发展“十三五”规划》	实际脱贫家庭数/贫困家庭总数*指标分值	制定预算时的计划数	现场评价采集的实际数	以往年度的确定数		1、2、3	1、2	残疾人、专职委员

广东省财政预算绩效管理指标库——社会保障与就业类（残联项目）指标数据表

资金用途	指标名称			指标解释	指标出处	评分标准	指标取值				指标适用		关键字
	一级指标	二级指标	三级 指标				标准值	实际值	历史值	其他地区参考值	层级	类型	
“众创杯”创业创新大赛残疾人公益赛组织工作	产出指标	数量指标	参赛项目数（个）	参加“众创杯”残疾人公益赛项目总数	关于举办2017年广东“众创杯”创业创新大赛的通知	超过或达到标准值得满分，未达标准值按一定比例扣分	省残疾人就业服务中心统计得出	现场评价采集的实际数	以往年度的确定数		1、2、3	1、2	残疾人、公益赛
“众创杯”创业创新大赛残疾人公益赛组织工作	产出指标	数量指标	残疾人报名人数（人）	“众创杯”残疾人报名人数	关于举办2017年广东“众创杯”创业创新大赛的通知	超过或达到标准值得满分，未达标准值按一定比例扣分	省残疾人就业服务中心统计得出	现场评价采集的实际数	以往年度的确定数		1、2、3	1、2	残疾人、公益赛
“众创杯”创业创新大赛残疾人公益赛组织工作	产出指标	质量指标	团队组获奖项目数（个）	团队组获奖项目数	关于举办2017年广东“众创杯”创业创新大赛的通知	超过或达到标准值得满分，未达标准值按一定比例扣分	省残疾人就业服务中心统计得出	现场评价采集的实际数	以往年度的确定数		1、2、3	1、2	残疾人、公益赛
“众创杯”创业创新大赛残疾人公益赛组织工作	产出指标	质量指标	企业组获奖项目数（个）	企业组获奖项目数	关于举办2017年广东“众创杯”创业创新大赛的通知	超过或达到标准值得满分，未达标准值按一定比例扣分	省残疾人就业服务中心统计得出	现场评价采集的实际数	以往年度的确定数		1、2、3	1、2	残疾人、公益赛
“众创杯”创业创新大赛残疾人公益赛组织工作	产出指标	质量指标	团队组获奖项目落地创业率（%）	团队组获奖项目落地创业率=（团队组获奖项目落地创业数/团队组获奖总数）×100%	关于举办2017年广东“众创杯”创业创新大赛的通知	实际落地项目数/所有获奖项目数*指标分值	省残疾人就业服务中心统计得出	现场评价采集的实际数	以往年度的确定数		1、2、3	1、2	残疾人、公益赛

广东省财政预算绩效管理指标库——社会保障与就业类（残联项目）指标数据表

资金用途	指标名称			指标解释	指标出处	评分标准	指标取值				指标适用		关键字
	一级指标	二级指标	三级 指标				标准值	实际值	历史值	其他地区参考值	层级	类型	
“众创杯”创业创新大赛残疾人公益赛组织工作	产出指标	质量指标	企业组获奖项目产值增长率（%）	企业组获奖项目产值增长率，反映扶持政策的成效	关于举办2017年广东“众创杯”创业创新大赛的通知	（本年度产值-上年度产值）/上年度产值*指标分值	省残疾人就业服务中心统计得出	现场评价采集的实际数	以往年度的确定数		1、2、3	1、2	残疾人、公益赛
“众创杯”创业创新大赛残疾人公益赛组织工作	效益指标	社会效益指标	认知度（%）	反映群众对大赛相关信息的认知程度情况	关于举办2017年广东“众创杯”创业创新大赛的通知	描述性语言，超过或达到标准值得满分	省残疾人就业服务中心统计得出	现场评价采集的实际数	以往年度的确定数		1、2、3	1、2	残疾人、公益赛
残疾人就业保障	产出指标	数量指标	残疾人就业培训基地达标率（%）	残疾人就业培训基地数量是否达到预期值	广东省残疾人事业发展“十三五”规划	实际达标的基地数/总基地数*指标分值	省残联历年事业发展统计公报	2015年底建立27个残疾人就业培训基地。《广东省残疾人事业发展十三五规划》	以往年度的确定数		1、2、3	1、2	残疾人、就业
残疾人就业保障	产出指标	数量指标	残疾人职业技能培训人数达标率（%）	完成残疾人职业技能培训人次是否达到预期值	广东省残疾人事业发展“十三五”规划	实际培训人数/计划培训人数*指标分值	省残联历年事业发展统计公报	十二五期间累计完成残疾人技术培训3万多人次。《广东省残疾人事业发展十三五规划》	以往年度的确定数		1、2、3	1、2	残疾人、就业

广东省财政预算绩效管理指标库——社会保障与就业类（残联项目）指标数据表

资金用途	指标名称			指标解释	指标出处	评分标准	指标取值				指标适用		关键字
	一级指标	二级指标	三级 指标				标准值	实际值	历史值	其他地区参考值	层级	类型	
残疾人就业保障	产出指标	数量指标	残疾人就业人口增长率（%）	增加残疾人就业人数	广东省残疾人事业发展“十三五”规划	（本年度就业人口数-上年度就业人口数）/上年度就业人口数*指标分值	省残联历年事业发展统计公报	十二五期间扶持2万名残疾人就业。《广东省残疾人事业发展十三五规划》	以往年度的确定数		1、2、3	1、2	残疾人、就业
残疾人就业保障	产出指标	数量指标	残疾人集中就业基地数（个）	残疾人集中就业基地数量是否达到预期值	广东省残疾人事业发展“十三五”规划	超过或达到标准值得满分，未达标准值按一定比例扣分	省残联历年事业发展统计公报	2015年底建立43个残疾人集中就业基地。《广东省残疾人事业发展十三五规划》	以往年度的确定数		1、2、3	1、2	残疾人、就业
残疾人就业保障	产出指标	数量指标	残疾人创业创新孵化示范基地数（个）	残疾人创业创新孵化示范基地数量是否达到预期值	广东省残疾人事业发展“十三五”规划	超过或达到标准值得满分，未达标准值按一定比例扣分	省残联历年统计年鉴	上一年度实际值	以往年度的确定数		1、2、3	1、2	残疾人、就业
残疾人就业保障	产出指标	数量指标	残疾人辅助性就业机构数（个）	残疾人辅助性就业机构数量是否达到预期值	广东省残疾人事业发展“十三五”规划	超过或达到标准值得满分，未达标准值按一定比例扣分	省残联历年事业发展统计公报	上一年度实际值	以往年度的确定数		1、2、3	1、2	残疾人、就业
残疾人就业保障	产出指标	数量指标	残疾人每百人就业辅导员数（个）	残疾人就业辅导员数量是否达到预期值	广东省残疾人事业发展“十三五”规划	超过或达到标准值得满分，未达标准值按一定比例扣分	制定预算时确定的预期数	考核时收集的数据	以往年度的确定数		1、2、3	1、2	残疾人、就业
残疾人就业保障	产出指标	数量指标	接受农村实用技术培训残疾人掌握的生产技能数量（门）	反映接受农村实用技术培训的残疾人掌握的生产技能数量是否达到预期值	中国残联专项资金绩效评价指标	超过1-2门得满分，未达标准按一定比例扣分	1-2门	现场评价采集的实际数	以往年度的确定数		1、2、3	1、2	残疾人、就业

广东省财政预算绩效管理指标库——社会保障与就业类（残联项目）指标数据表

资金用途	指标名称			指标解释	指标出处	评分标准	指标取值				指标适用		关键字
	一级指标	二级指标	三级 指标				标准值	实际值	历史值	其他地区参考值	层级	类型	
残疾人就业保障	产出指标	质量指标	残疾人家庭人均可支配收入年均增速（%）	残疾人家庭人均可支配收入年均增速=（本年人均可支配收入-上年人均可支配收入）/上年人均可支配收入	广东省残疾人事业发展“十三五”规划	大于或等于6.8%得满分，未达标准按一定比例扣分	省残联历年事业发展统计公报	上一年度实际值	6.80%		1、2、3	1、2	残疾人、就业
残疾人就业保障	产出指标	质量指标	农村贫困残疾人家庭脱贫率（%）	农村建档立卡贫困残疾人脱贫率是否达到预期值	广东省残疾人事业发展“十三五”规划	实际脱贫家庭数/计划脱贫家庭数*指标分值	省残联历年统计年鉴	上一年度实际值	以往年度的确定数		1、2、3	1、2	残疾人、就业
残疾人就业保障	产出指标	质量指标	困难残疾人生活补贴目标人群覆盖率（%）	困难残疾人生活补贴目标人群覆盖率是否达到预期值	广东省残疾人事业发展“十三五”规划	超过或达到标准值得满分，未达标准值按一定比例扣分	考核时收集的数据	上一年度实际值	以往年度的确定数		1、2、3	1、2	残疾人、就业
残疾人就业保障	产出指标	质量指标	残疾人集中就业基地吸纳残疾人就业人数增长率（%）	残疾人集中就业基地吸纳残疾人就业人数是否达到预期值	广东省残疾人事业发展“十三五”规划	本年度就业人数-上年度就业人数/上年度就业人数*指标分值	省残联历年统计年鉴	2014年安置残疾人就业3666人。《2014年广东残疾人事业统计年鉴》	以往年度的确定数		1、2、3	1、2	残疾人、就业
残疾人就业保障	产出指标	质量指标	残疾人创业创新孵化示范基地吸纳残疾人就业人数增长率（%）	残疾人创业创新孵化示范基地吸纳残疾人就业人数是否达到预期值	广东省残疾人事业发展“十三五”规划	本年度就业人数-上年度就业人数/上年度就业人数*指标分值	制定预算时的计划数	现场评价采集的实际数	以往年度的确定数		1、2、3	1、2	残疾人、就业
残疾人就业保障	产出指标	质量指标	残疾人辅助性就业机构吸纳残疾人就业人数增长率（%）	残疾人辅助性就业机构吸纳残疾人就业人数是否达到预期值	广东省残疾人事业发展“十三五”规划	本年度就业人数-上年度就业人数/上年度就业人数*指标分值	制定预算时的计划数	现场评价采集的实际数	以往年度的确定数		1、2、3	1、2	残疾人、就业

广东省财政预算绩效管理指标库——社会保障与就业类（残联项目）指标数据表

资金用途	指标名称			指标解释	指标出处	评分标准	指标取值				指标适用		关键字
	一级指标	二级指标	三级 指标				标准值	实际值	历史值	其他地区参考值	层级	类型	
南方医科大学康复医学院建设	产出指标	数量指标	项目建设完成率（%）	反映学院建设情况	《广东省残疾人事业发展“十三五”规划》	项目实际完成工程量/计划完成工程量*指标分值	制定预算时的计划数	现场评价采集的实际数	以往年度的确定数		1、2、3	1、2	残疾人、康复医学院
南方医科大学康复医学院建设	产出指标	质量指标	项目验收合格率（%）	项目验收质量达到标准合格率	《广东省残疾人事业发展“十三五”规划》	质量合格的工程数/所有工程数*指标分值	制定预算时的计划数	现场评价采集的实际数	以往年度的确定数		1、2、3	1、2	残疾人、康复医学院
南方医科大学康复医学院建设	效益指标	社会效益指标	招收残疾学生数（个）	招收残疾学生数量是否达到预期值	《广东省残疾人事业发展“十三五”规划》	超过或达到标准值得满分，未达标准值按一定比例扣分	制定预算时的计划数	现场评价采集的实际数	以往年度的确定数		1、2、3	1、2	残疾人、康复医学院
南方医科大学康复医学院建设	效益指标	社会效益指标	培养实用型康复治疗人才数（个）	培养实用型康复治疗人才数量是否达到预期值	《广东省残疾人事业发展“十三五”规划》	超过或达到标准值得满分，未达标准值按一定比例扣分	制定预算时的计划数	现场评价采集的实际数	以往年度的确定数		1、2、3	1、2	残疾人、康复医学院

指标数量说明：残联项目主要涉及7个用途方向，其中文化体育教育宣传指标40个；0-6岁残疾儿童康复服务经费指标6个；康复经费指标10个；残疾人专职委员补贴指标12个；“众创杯”创业创新大赛残疾人公益赛组织工作经费指标7个；残疾人就业保障14个；南方医科大学康复医学院建设经费指标4个。

广东省财政预算绩效管理指标库——社会保障与就业类（人力资源项目）指标数据表

资金用途	指标名称			指标解释	指标出处	评分标准	指标取值				指标适用		关键字
	一级指标	二级指标	三级指标				标准值	实际值	历史值	其他地区参考值	层级	类型	
就业类专项资金	产出指标	数量指标	就业创业补贴发放率（%）	反映就业创业补贴发放情况	《中华人民共和国2017中央对地方专项转移支付绩效目标》	实际数/计划数*指标分值	省下达的绩效目标	现场评价采集的实际数	以往年度的确定数		1、2、3	1、2	人力资源、就业
就业类专项资金	产出指标	数量指标	职业培训补贴发放率（%）	反映职业培训补贴发放情况	《中华人民共和国2017中央对地方专项转移支付绩效目标》	实际数/计划数*指标分值	2700万；《中华人民共和国2017中央对地方专项转移支付绩效目标》	现场评价采集的实际数	2700万		1、2、3	1、2	人力资源、就业
就业类专项资金	产出指标	数量指标	职业技能鉴定补贴发放率（%）	反映享技能鉴定补贴发放情况	《中华人民共和国2017中央对地方专项转移支付绩效目标》	实际数/计划数*指标分值	600万；《中华人民共和国2017中央对地方专项转移支付绩效目标》	现场评价采集的实际数	600万		1、2、3	1、2	人力资源、就业
就业类专项资金	产出指标	数量指标	社会保险补贴发放率（%）	反映社会保险补贴发放情况	《中华人民共和国2017中央对地方专项转移支付绩效目标》	实际数/计划数*指标分值	1900万；《中华人民共和国2017中央对地方专项转移支付绩效目标》	现场评价采集的实际数	1900万		1、2、3	1、2	人力资源、就业
就业类专项资金	产出指标	数量指标	公益性岗位补贴发放率（%）	反映公益性岗位补贴发放情况	广东省实施《中华人民共和国就业促进法》办法、	实际数/计划数*指标分值	750万；《中华人民共和国2017中央对地方专项转移支付绩效目标》	现场评价采集的实际数	750万		1、2、3	1、2	人力资源、就业
就业类专项资金	产出指标	数量指标	未就业高校毕业生补贴发放率（%）	反映符合政策规定并提出见习申请的离校1年内未就业高校毕业生享受补贴情况	广东省实施《中华人民共和国就业促进法》办法、	实际数/计划数*指标分值	≥50%；《中华人民共和国2017中央对地方专项转移支付绩效目标》	现场评价采集的实际数	≥50%；		1、2、3	1、2	人力资源、就业
就业类专项资金	产出指标	数量指标	高校毕业生求职创业补贴发放率（%）	反映符合政策规定的毕业年度高校毕业生享受求职创业补贴情况	广东省实施《中华人民共和国就业促进法》办法、	实际数/计划数*指标分值	≥95%；《中华人民共和国2017中央对地方专项转移支付绩效目标》	现场评价采集的实际数	≥95%		1、2、3	1、2	人力资源、就业

广东省财政预算绩效管理指标库——社会保障与就业类（人力资源项目）指标数据表

资金用途	指标名称			指标解释	指标出处	评分标准	指标取值				指标适用		关键字
	一级指标	二级指标	三级指标				标准值	实际值	历史值	其他地区参考值	层级	类型	
就业类专项资金	产出指标	数量指标	技能晋升培训补贴发放率（%）	享受劳动力技能晋升培训补贴人次	广东省实施《中华人民共和国就业促进法》办法、	实际数/计划数*指标分值	制定预算时的计划数	现场评价采集的实际数	以往年度的确定数		1、2、3	1、2	人力资源、就业
就业类专项资金	产出指标	质量指标	中级工及以上补贴发放率（%）	中级工及以上补贴人数在补贴总人数中所占比重	广东省实施《中华人民共和国就业促进法》办法、	实际数/计划数*指标分值	制定预算时的计划数	现场评价采集的实际数	以往年度的确定数		1、2、3	1、2	人力资源、就业
就业类专项资金	效益指标	经济效益指标	城镇新增就业率（%）	反映城镇新增就业人数情况	《中华人民共和国2017中央对地方专项转移支付绩效目标》	（城镇新增就业人数/城镇就业人数）*指标分值	3000万；《中华人民共和国2017中央对地方专项转移支付绩效目标》	现场评价采集的实际数	3000万		1、2、3	1、2	人力资源、就业
就业类专项资金	效益指标	经济效益指标	年末城镇登记失业率（%）	反映年末城镇登记失业情况	《中华人民共和国2017中央对地方专项转移支付绩效目标》	（年末城镇登记失业人数/年末城镇登记应就业人数）*指标分值	≤4.5%；《中华人民共和国2017中央对地方专项转移支付绩效目标》	现场评价采集的实际数	≤4.5%		1、2、3	1、2	人力资源、就业
就业类专项资金	效益指标	经济效益指标	年末高校毕业生总体就业率（%）	反映年末高校毕业生总体就业情况	《中华人民共和国2017中央对地方专项转移支付绩效目标》	（年末高校毕业生总体就业人数/年末高校毕业生总体人数）*指标分值	保持稳定；《中华人民共和国2017中央对地方专项转移支付绩效目标》	现场评价采集的实际数	保持稳定		1、2、3	1、2	人力资源、就业
就业类专项资金	效益指标	经济效益指标	失业人员再就业率（%）	反映失业人员再就业情况	《中华人民共和国2017中央对地方专项转移支付绩效目标》	（失业人员再就业人数/失业人员总数）*指标分值	1500万；《中华人民共和国2017中央对地方专项转移支付绩效目标》	现场评价采集的实际数	1500万		1、2、3	1、2	人力资源、就业
就业类专项资金	效益指标	经济效益指标	就业困难人员就业率（%）	反映就业困难人员就业情况	《中华人民共和国2017中央对地方专项转移支付绩效目标》	（就业困难人员就业人数/就业困难总人数）*指标分值	360万；《中华人民共和国2017中央对地方专项转移支付绩效目标》	现场评价采集的实际数	360万		1、2、3	1、2	人力资源、就业

广东省财政预算绩效管理指标库——社会保障与就业类（人力资源项目）指标数据表

资金用途	指标名称			指标解释	指标出处	评分标准	指标取值				指标适用		关键字
	一级指标	二级指标	三级 指标				标准值	实际值	历史值	其他地区参考值	层级	类型	
就业类专项资金	效益指标	社会效益指标	零就业家庭帮扶率（%）	对零就业家庭服务到位情况	《中华人民共和国2017中央对地方专项转移支付绩效目标》	计算方法：本年度帮扶零就业家庭户数/本年度认定零就业家庭户数*指标分值	制定预算时的计划数	现场评价采集的实际数			1、2、3	1、2	人力资源、就业
就业类专项资金	效益指标	社会效益指标	3年内因就业问题发生重大群体性事件数量	反映3年内因就业问题发生重大群体性事件情况	《中华人民共和国2017中央对地方专项转移支付绩效目标》	小于或等于目标值的得满分；大于目标值的不得分或按比例得分	≤5起；《中华人民共和国2017中央对地方专项转移支付绩效目标》	现场评价采集的实际数	≤5起		1、2、3	1、2	人力资源、就业
高技能公共实训基地建设类专项资金	产出指标	数量指标	基地高技能人才培养总量的年增长率（%）	基地高技能人才培养总量比上一年度提高比例	关于印发广东省高技能公共实训基地建设方案的通知（粤劳社函〔2007〕1282号	[（本年基地高技能人才培养的总量-上年基地高技能人才培养的总量）/上年基地高技能人才培养的总量]*指标分值	制定预算时的计划数	现场评价采集的实际数	以往年度的确定数		1、2、3	1、2	人力资源、实训基地
高技能公共实训基地建设类专项资金	产出指标	数量指标	国家级高技能人才培养基地建设完成率（%）	反映国家级高技能人才培养基地建设完成情况	《中华人民共和国2017中央对地方专项转移支付绩效目标》	（国家级高技能人才培养基地建设实际数/国家级高技能人才培养基地建设预期数）*指标分值	240个；《中华人民共和国2017中央对地方专项转移支付绩效目标》	现场评价采集的实际数	240个		1、2、3	1、2	人力资源、实训基地
高技能公共实训基地建设类专项资金	产出指标	数量指标	大师工作室建设数量完成率（%）	反映大师工作室建设数量完成情况	《中华人民共和国2017中央对地方专项转移支付绩效目标》	（大师工作室建设实际数量/大师工作室建设预期数量）*指标分值	300个；《中华人民共和国2017中央对地方专项转移支付绩效目标》	现场评价采集的实际数	300个		1、2、3	1、2	人力资源、实训基地

广东省财政预算绩效管理指标库——社会保障与就业类（人力资源项目）指标数据表

资金用途	指标名称			指标解释	指标出处	评分标准	指标取值				指标适用		关键字
	一级指标	二级指标	三级指标				标准值	实际值	历史值	其他地区参考值	层级	类型	
高技能公共实训基地建设类专项资金	产出指标	质量指标	高技能人才培训鉴定的获证通过率(%)	高技能人才培养情况	《中华人民共和国2017中央对地方专项转移支付绩效目标》	计算方法：通过率=培训实训后通过鉴定获证人数/培训实训后参加鉴定人数	制定预算时的计划数	现场评价采集的实际数	以往年度的确定数		1、2、3	1、2	人力资源、实训基地
高技能公共实训基地建设类专项资金	效益指标	社会效益指标	基地提供高技能实训和鉴定服务效果	基地为本地区院校、培训机构、企业和劳动者提供高技能实训和鉴定服务的情况	关于印发广东省高技能公共实训基地建设方案的通知（粤劳社函〔2007〕1282号	计算标准：单个基地至少为10家企业、学校或者机构开展实训	制定预算时的计划数	现场评价采集的实际数	以往年度的确定数		1、2、3	1、2	人力资源、实训基地
高技能公共实训基地建设类专项资金	效益指标	可持续发展指标	通过鉴定获证率	基地提供高技能实训和鉴定服务效果	关于印发广东省高技能公共实训基地建设方案的通知（粤劳社函〔2007〕1282号	培训实训后通过鉴定获证人数/培训实训后参加鉴定人数*指标分值	制定预算时的计划数	现场评价采集的实际数	以往年度的确定数		1、2、3	1、2	人力资源、实训基地
博士后专项资金	产出指标	数量指标	博士后补贴发放率(%)	享受省财政资助的博士后人员情况	《国务院办公厅关于改革完善博士后制度的意见》（国办发〔2015〕87号）	本年度享受省财政资助博士后人数/计划资助人数*指标分值	预测2018年资助1400人。来源于年度经费预算。	现场评价采集的实际数	以往年度的确定数		1、2、3	1、2	人力资源、博士后
博士后专项资金	效益指标	社会效益指标	申请人数增长率(%)	反映补贴影响力情况	《国务院办公厅关于改革完善博士后制度的意见》（国办发〔2015〕87号）	（本年度人数-上年度人数）/上年度人数*指标分值	制定预算时的计划数	现场评价采集的实际数	以往年度的确定数		1、2、3	1、2	人力资源、博士后
技工教育类专项资金	产出指标	数量指标	招生率(%)	全省技工院校招生情况	广东省人民政府《关于创建现代职业教育综合改革试点省的意见》（粤府〔2015〕12号）、《关于我省技工教育深化改革的意见》、人社厅有关技工教育发展规划	本年度实际招生人数/计划招生人数*指标分值	制定预算时的计划数	现场评价采集的实际数	18.5万人		1、2、3	1、2	人力资源、技工教育

广东省财政预算绩效管理指标库——社会保障与就业类（人力资源项目）指标数据表

资金用途	指标名称			指标解释	指标出处	评分标准	指标取值				指标适用		关键字
	一级指标	二级指标	三级指标				标准值	实际值	历史值	其他地区参考值	层级	类型	
技工教育类专项资金	产出指标	数量指标	教师培训率（%）	全省培训技工院校教师情况	广东省人民政府《关于创建现代职业教育综合改革试点省的意见》（粤府〔2015〕12号）、《关于我省技工教育深化改革的意见》、人社厅有关技工教育发展规划	本年度实际培训教师数/计划培训教师数*指标分值	制定预算时的计划数	现场评价采集的实际数	每年约3000人次		1、2、3	1、2	人力资源、技工教育
技工教育类专项资金	产出指标	数量指标	重点专业、特色专业扶持率（%）	全省扶持技工教育建设情况	广东省人民政府《关于创建现代职业教育综合改革试点省的意见》（粤府〔2015〕12号）、《关于我省技工教育深化改革的意见》、人社厅有关技工教育发展规划	本年度扶持专业数/计划数*指标分值	制定预算时的计划数	现场评价采集的实际数	每年约50个		1、2、3	1、2	人力资源、技工教育
技工教育类专项资金	产出指标	数量指标	学校扶持率（%）	全省扶持技工教育建设情况	广东省人民政府《关于创建现代职业教育综合改革试点省的意见》（粤府〔2015〕12号）、《关于我省技工教育深化改革的意见》、人社厅有关技工教育发展规划	本年度扶持学校数/计划数*指标分值	制定预算时的计划数	现场评价采集的实际数	每年约40所		1、2、3	1、2	人力资源、技工教育
技工教育类专项资金	产出指标	质量指标	高技能人才培养率	招收高级工班以上学生和培训企业高级能人才情况	广东省人民政府《关于创建现代职业教育综合改革试点省的意见》（粤府〔2015〕12号）、《关于我省技工教育深化改革的意见》、人社厅有关技工教育发展规划	实际数/计划数*指标分值	制定预算时的计划数	现场评价采集的实际数	——		1、2、3	1、2	人力资源、技工教育
高校毕业生到农村基层支教、支农、支医和扶贫经费补助	产出指标	数量指标	发放率（%）	补助发放情况	关于印发《广东省支教、支农、支医和扶贫高校毕业生管理暂行办法》的通知（粤人发〔2007〕259号）	本年度实际数/计划数*指标分值	制定预算时的计划数	现场评价采集的实际数	以往年度的确定数		1、2、3	1、2	人力资源、“三支一扶”

广东省财政预算绩效管理指标库——社会保障与就业类（人力资源项目）指标数据表

资金用途	指标名称			指标解释	指标出处	评分标准	指标取值				指标适用		关键字
	一级 指标	二级 指标	三级 指标				标准值	实际值	历史值	其他地区 参考值	层级	类型	
高校毕业生到农村基层支教、支农、支医和扶贫经费补助	产出 指标	质量 指标	考核合格率（%）	每年期满考核合格人数	关于印发《广东省支教、支农、支医和扶贫高校毕业生管理暂行办法》的通知（粤人发〔2007〕259号）	期满考核合格人数/当年招募人数*指标分值	制定预算时的计划数	现场评价采集的实际数	以往年度的确定数		1、2、3	1、2	人力资源、“三支一扶”
珠江人才计划	产出 指标	数量 指标	高层次人才引进完成率（%）	反映引进高层次人才情况	《关于吸引培养高层次人才的意见》（粤发〔2008〕15号）、《珠江三角洲地区改革发展规划纲要》（粤发〔2009〕10号）、《关于加快新时代博士和博士后人才创新发展的若干意见》（粤组通〔2017〕46号）、广东省财政厅关于印发《珠江人才计划专项资金管理办法》的通知（粤财教〔2014〕323号）	实际引进的人才数/计划引进的人才数*指标分值	制定预算时的计划数	现场评价采集的实际数	以往年度的确定数		1、2、3	1、2	人力资源、珠江人才计划
珠江人才计划	产出 指标	数量 指标	获国家级科研奖励人数达标率（%）	反映获得国家级奖励情况	《关于吸引培养高层次人才的意见》（粤发〔2008〕15号）、《珠江三角洲地区改革发展规划纲要》（粤发〔2009〕10号）、《关于加快新时代博士和博士后人才创新发展的若干意见》（粤组通〔2017〕46号）、广东省财政厅关于印发《珠江人才计划专项资金管理办法》的通知（粤财教〔2014〕323号）	实际获奖人数/计划获奖人数*指标分值	制定预算时的计划数	现场评价采集的实际数	以往年度的确定数		1、2、3	1、2	人力资源、珠江人才计划

广东省财政预算绩效管理指标库——社会保障与就业类（人力资源项目）指标数据表

资金用途	指标名称			指标解释	指标出处	评分标准	指标取值				指标适用		关键字
	一级 指标	二级 指标	三级 指标				标准值	实际值	历史值	其他地区 参考值	层级	类型	
珠江人才计划	产出 指标	数量 指标	获国家自然科学基金立项数达标率（%）	反映获得国家自科情况	《关于吸引培养高层次人才的意见》（粤发〔2008〕15号）、《珠江三角洲地区改革发展规划纲要》（粤发〔2009〕10号）、《关于加快新时代博士和博士后人才创新发展的若干意见》（粤组通〔2017〕46号）、广东省财政厅关于印发《珠江人才计划专项资金管理办法》的通知（粤财教〔2014〕323号）	立项数/引进自科人数*指标分值	25%以上，参考行业标准并高于行业标准	现场评价采集的实际数	以往年度的确定数		1、2、3	1、2	人力资源、珠江人才计划
珠江人才计划	产出 指标	数量 指标	获国家社科基金立项数达标率（%）	反映获得国家社科情况	《关于吸引培养高层次人才的意见》（粤发〔2008〕15号）、《珠江三角洲地区改革发展规划纲要》（粤发〔2009〕10号）、《关于加快新时代博士和博士后人才创新发展的若干意见》（粤组通〔2017〕46号）、广东省财政厅关于印发《珠江人才计划专项资金管理办法》的通知（粤财教〔2014〕323号）	立项数/引进社科人数*指标分值	25%以上，参考行业标准并高于行业标准	现场评价采集的实际数	以往年度的确定数		1、2、3	1、2	人力资源、珠江人才计划
珠江人才计划	产出 指标	数量 指标	科研成果转化率（%）	反映科研成果转化情况	《关于吸引培养高层次人才的意见》（粤发〔2008〕15号）、《珠江三角洲地区改革发展规划纲要》（粤发〔2009〕10号）、《关于加快新时代博士和博士后人才创新发展的若干意见》（粤组通〔2017〕46号）、广东省财政厅关于印发《珠江人才计划专项资金管理办法》的通知（粤财教〔2014〕323号）	实际转化的科研成果数/所有科研成果数*指标分值	制定预算时的计划数	现场评价采集的实际数	以往年度的确定数		1、2、3	1、2	人力资源、珠江人才计划

广东省财政预算绩效管理指标库——社会保障与就业类（人力资源项目）指标数据表

资金用途	指标名称			指标解释	指标出处	评分标准	指标取值				指标适用		关键字
	一级 指标	二级 指标	三级 指标				标准值	实际值	历史值	其他地区 参考值	层级	类型	
珠江人才计划	产出 指标	质量 指标	专业核心期刊论文发表率（%）	反映学术论文发表情况	《关于吸引培养高层次人才的意见》（粤发〔2008〕15号）、《珠江三角洲地区改革发展规划纲要》（粤发〔2009〕10号）、《关于加快新时代博士和博士后人才创新发展的若干意见》（粤组通〔2017〕46号）、广东省财政厅关于印发《珠江人才计划专项资金管理办法》的通知（粤财教〔2014〕323号）	实际发表论文数/计划发表论文数*指标分值	95%以上至少为CSSCI来源期刊或以上，参考行业标准并高于行业标准	现场评价采集的实际数	以往年度的确定数		1、2、3	1、2	人力资源、珠江人才计划
珠江人才计划	产出 指标	质量 指标	核心技术专利获得率（%）	反映获得核心技术专利情况	《关于吸引培养高层次人才的意见》（粤发〔2008〕15号）、《珠江三角洲地区改革发展规划纲要》（粤发〔2009〕10号）、《关于加快新时代博士和博士后人才创新发展的若干意见》（粤组通〔2017〕46号）、广东省财政厅关于印发《珠江人才计划专项资金管理办法》的通知（粤财教〔2014〕323号）	实际获得的核心技术专利数/计划获得的核心技术专利数*指标分值	制定预算时的计划数	现场评价采集的实际数	以往年度的确定数		1、2、3	1、2	人力资源、珠江人才计划
珠江人才计划	产出 指标	质量 指标	研发平台建设完成率（%）	反映研发平台建设情况	《关于吸引培养高层次人才的意见》（粤发〔2008〕15号）、《珠江三角洲地区改革发展规划纲要》（粤发〔2009〕10号）、《关于加快新时代博士和博士后人才创新发展的若干意见》（粤组通〔2017〕46号）、广东省财政厅关于印发《珠江人才计划专项资金管理办法》的通知（粤财教〔2014〕323号）	实际建成的研发平台数/计划建成的研发平台数*指标分值	制定预算时的计划数	现场评价采集的实际数	以往年度的确定数		1、2、3	1、2	人力资源、珠江人才计划

广东省财政预算绩效管理指标库——社会保障与就业类（人力资源项目）指标数据表

资金用途	指标名称			指标解释	指标出处	评分标准	指标取值				指标适用		关键字
	一级 指标	二级 指标	三级 指标				标准值	实际值	历史值	其他地区 参考值	层级	类型	
广东特支计划	产出 指标	数量 指标	博士和博士后资助率（%）	反映资助博士和博士后情况	广东省财政厅 关于印发《广东省实施“广东特支计划”专项资金管理办法》的通知（粤财教〔2014〕172号）	实际资助人数/预期资助人数*指标分值	制定预算时的计划数	现场评价采集的实际数	以往年度的确定数		1、2、3	1、2	人力资源、广东特支计划
广东特支计划	产出 指标	数量 指标	博士后国外学术交流活动开展率（%）	反映支持博士后赴国外参加学术交流活动情况	广东省财政厅 关于印发《广东省实施“广东特支计划”专项资金管理办法》的通知（粤财教〔2014〕172号）	实际完成次数/计划完成次数*指标分值	制定预算时的计划数	现场评价采集的实际数	以往年度的确定数		1、2、3	1、2	人力资源、广东特支计划
广东特支计划	产出 指标	数量 指标	博士后国外访问进修完成率（%）	反映支持博士后赴国外进修情况	广东省财政厅 关于印发《广东省实施“广东特支计划”专项资金管理办法》的通知（粤财教〔2014〕172号）	实际完成次数/计划完成次数*指标分值	制定预算时的计划数	现场评价采集的实际数	以往年度的确定数		1、2、3	1、2	人力资源、广东特支计划
广东特支计划	产出 指标	数量 指标	国外博士来粤从事博士后研究增长率（%）	反映吸引国外博士来粤从事研究情况	广东省财政厅 关于印发《广东省实施“广东特支计划”专项资金管理办法》的通知（粤财教〔2014〕172号）	（本年度人数-上年度人数）/上年度人数*指标分值	制定预算时的计划数	现场评价采集的实际数	以往年度的确定数		1、2、3	1、2	人力资源、广东特支计划
广东特支计划	产出 指标	质量 指标	海外人才工作站建设完成率（%）	反映海外人才工作站建设情况	广东省财政厅 关于印发《广东省实施“广东特支计划”专项资金管理办法》的通知（粤财教〔2014〕172号）	实际完成数/计划完成数*指标分值	制定预算时的计划数	现场评价采集的实际数	以往年度的确定数		1、2、3	1、2	人力资源、广东特支计划
广东特支计划	产出 指标	质量 指标	海外博士、博士后招聘活动开展率（%）	反映海外博士博士后招聘情况	广东省财政厅 关于印发《广东省实施“广东特支计划”专项资金管理办法》的通知（粤财教〔2014〕172号）	实际完成数/计划完成数*指标分值	制定预算时的计划数	现场评价采集的实际数	以往年度的确定数		1、2、3	1、2	人力资源、广东特支计划

广东省财政预算绩效管理指标库——社会保障与就业类（人力资源项目）指标数据表

资金用途	指标名称			指标解释	指标出处	评分标准	指标取值				指标适用		关键字
	一级指标	二级指标	三级指标				标准值	实际值	历史值	其他地区参考值	层级	类型	
广东特支计划	效益指标	社会效益指标	博士工作站建设完成率（%）	反映博士工作站建设情况	广东省财政厅 关于印发《广东省实施“广东特支计划”专项资金管理办法》的通知（粤财教〔2014〕172号）	实际建成的工作站数/计划建成的工作站数*指标分值	制定预算时的计划数	现场评价采集的实际数	以往年度的确定数		1、2、3	1、2	人力资源、广东特支计划
广东特支计划	产出指标	数量指标	博士博士后挂职服务时长达标率（%）	反映博士博士后挂职服务情况	广东省财政厅 关于印发《广东省实施“广东特支计划”专项资金管理办法》的通知（粤财教〔2014〕172号）	实际服务时长/计划服务时长*指标分值	制定预算时的计划数	现场评价采集的实际数	以往年度的确定数		1、2、3	1、2	人力资源、广东特支计划
广东特支计划	产出指标	数量指标	博士和博士后创新平台建设完成率（%）	反映创新平台建设情况	广东省财政厅 关于印发《广东省实施“广东特支计划”专项资金管理办法》的通知（粤财教〔2014〕172号）	实际建成数/计划建成数*指标分值	制定预算时的计划数	现场评价采集的实际数	以往年度的确定数		1、2、3	1、2	人力资源、广东特支计划
广东特支计划	产出指标	数量指标	科研成果转化率（%）	反映科技成果转化情况	广东省财政厅 关于印发《广东省实施“广东特支计划”专项资金管理办法》的通知（粤财教〔2014〕172号）	实际转化数/计划转化数*指标分值i	制定预算时的计划数	现场评价采集的实际数	以往年度的确定数		1、2、3	1、2	人力资源、广东特支计划
广东特支计划	产出指标	质量指标	博士和博士后购房补贴发放率（%）	反映博士和博士后购房补贴发放情况	广东省财政厅 关于印发《广东省实施“广东特支计划”专项资金管理办法》的通知（粤财教〔2014〕172号）	实际发放数/计划发放数*指标分值i	制定预算时的计划数	现场评价采集的实际数	以往年度的确定数		1、2、3	1、2	人力资源、广东特支计划
广东特支计划	产出指标	质量指标	博士和博士后租房补贴发放率（%）	反映博士和博士后租房补贴发放情况	广东省财政厅 关于印发《广东省实施“广东特支计划”专项资金管理办法》的通知（粤财教〔2014〕172号）	实际发放数/计划发放数*指标分值i	制定预算时的计划数	现场评价采集的实际数	以往年度的确定数		1、2、3	1、2	人力资源、广东特支计划

广东省财政预算绩效管理指标库——社会保障与就业类（人力资源项目）指标数据表

资金用途	指标名称			指标解释	指标出处	评分标准	指标取值				指标适用		关键字
	一级指标	二级指标	三级指标				标准值	实际值	历史值	其他地区参考值	层级	类型	
广东特支计划	效益指标	社会效益指标	博士和博士偶子女入学率（%）	反映博士和博士后子女入学入托情况	广东省财政厅 关于印发《广东省实施“广东特支计划”专项资金管理办法》的通知（粤财教〔2014〕172号）	实际入学人数/计划入学人数*指标分值	制定预算时的计划数	现场评价采集的实际数	以往年度的确定数		1、2、3	1、2	人力资源、广东特支计划
“扬帆计划”	产出指标	数量指标	产业转型升级项目引进率（%）	反映引进能够加快推动当地产业转型升级的项目情况	广东省财政厅 关于印发《广东省实施“扬帆计划”专项资金管理办法》的通知（粤财教〔2014〕171号）	实际引进数/计划引进数*指标分值	制定预算时的计划数	现场评价采集的实际数	以往年度的确定数		1、2、3	1、2	人力资源、“扬帆计划”
“扬帆计划”	产出指标	数量指标	精准扶贫项目引进率（%）	反映引进能够实现精准扶贫的项目情况	广东省财政厅 关于印发《广东省实施“扬帆计划”专项资金管理办法》的通知（粤财教〔2014〕171号）	实际引进数/计划引进数*指标分值	制定预算时的计划数	现场评价采集的实际数	以往年度的确定数		1、2、3	1、2	人力资源、“扬帆计划”
“扬帆计划”	产出指标	数量指标	创新创业团队引进率（%）	反映引进注重团队水平、注重技术成果、注重产业化前景，符合加快发展需要、符合优化经济结构需要原则的创新创业团队情况	广东省财政厅 关于印发《广东省实施“扬帆计划”专项资金管理办法》的通知（粤财教〔2014〕171号）	实际引进数/计划引进数*指标分值	制定预算时的计划数	现场评价采集的实际数	以往年度的确定数		1、2、3	1、2	人力资源、“扬帆计划”
“扬帆计划”	产出指标	数量指标	紧缺拔尖人才引进率（%）	反映引进到粤东西北地区急需紧缺的科技创新领军人才、经营管理人才、金融人才和青年拔尖人才情况	广东省财政厅 关于印发《广东省实施“扬帆计划”专项资金管理办法》的通知（粤财教〔2014〕171号）	实际引进数/计划引进数*指标分值	制定预算时的计划数	现场评价采集的实际数	以往年度的确定数		1、2、3	1、2	人力资源、“扬帆计划”
“扬帆计划”	效益指标	经济效益指标	项目总产值增长率（%）	反映引进的项目产值增长情况	广东省财政厅 关于印发《广东省实施“扬帆计划”专项资金管理办法》的通知（粤财教〔2014〕171号）	本年度产值-上年度产值/上年度产值*指标分值	制定预算时的计划数	现场评价采集的实际数	以往年度的确定数		1、2、3	1、2	人力资源、“扬帆计划”

广东省财政预算绩效管理指标库——社会保障与就业类（人力资源项目）指标数据表

资金用途	指标名称			指标解释	指标出处	评分标准	指标取值				指标适用		关键字
	一级 指标	二级 指标	三级 指标				标准值	实际值	历史值	其他地区 参考值	层级	类型	
“扬帆计划”	效益 指标	经济效益 指标	项目净利润增长率（%）	反映引进的项目利润增长情况	广东省财政厅 关于印发《广东省实施“扬帆计划”专项资金管理办法》的通知（粤财教〔2014〕171号）	本年度净利润-上年度净利润/上年度净利润*指标分值	制定预算时的计划数	现场评价采集的实际数	以往年度的确定数		1、2、3	1、2	人力资源、“扬帆计划”
指标数量说明：人力资源项目涉及8个用途方向，其中“就业类专项资金”三级指标16个；“高技能公共实训基地建设类专项资金”三级指标6个；“博士后专项资金”三级指标2个；“技工教育类专项资金”三级指标5个；“高校毕业生到农村基层支教、支农、支医和扶贫经费补助”三级指标2个；珠江人才计划三级指标7个；“广东特支计划”三级指标13个；“扬帆计划”三级指标6个。													

广东省财政预算绩效管理指标库——经济类项目指标数据表

资金用途	指标名称			指标解释	指标出处	评分标准	指标取值				指标适用		关键字
	一级指标	二级指标	三级 指标				标准值	实际值	历史值	其他地区参考值	层级	类型	
小额担保贷款贴息扶持（面向农村妇女）	产出指标	数量指标	小额贴息贷款发放率（%）	反映贴息贷款发放数额情况	通用指标	实际小额贴息贷款发放数额/预期小额贴息贷款发放数额*指标分值	制定预算时的计划数	现场评价时采集的实际数	以往年度的确定数		1、2、3	1、2	经济、小额贷款
小额担保贷款贴息扶持（面向农村妇女）	产出指标	数量指标	就业岗位增长率（%）	反映就业岗位增长情况	通用指标	（本年度-上年度）/上年度*指标分值	1%，参照2018年政府工作报告的全国数据	现场评价时采集的实际数	以往年度的确定数		1、2、3	1、2	经济、小额贷款
小额担保贷款贴息扶持（面向农村妇女）	产出指标	质量指标	农村创业女大学生数量达标率（%）	反映扶持农村女大学生创业情况	通用指标	女大学生当年创业数与女大学生当年毕业数量的比例不低于标准值	1%，2016年中国大学生就业报告	现场评价时采集的实际数	以往年度的确定数		1、2、3	1、2	经济、小额贷款
小额担保贷款贴息扶持（面向农村妇女）	产出指标	质量指标	返乡创业妇女创业成功率（%）	反映扶持返乡创业妇女情况	通用指标	返乡创业妇女当年创业数与创业成功数量的比例不低于标准值	5%，参考行业标准值	现场评价时采集的实际数	以往年度的确定数		1、2、3	1、2	经济、小额贷款
小额担保贷款贴息扶持（面向农村妇女）	效益指标	经济效益指标	扶持对象年均收入增长率（%）	反映扶持的效果	通用指标	（本年度扶持对象年均收入-上年度扶持对象年均收入）/上年度扶持对象年均收入*指标分值	不低于当年GDP增长率	现场评价时采集的实际数	以往年度的确定数		1、2、3	1、2	经济、小额贷款

广东省财政预算绩效管理指标库——经济类项目指标数据表

资金用途	指标名称			指标解释	指标出处	评分标准	指标取值				指标适用		关键字
	一级指标	二级指标	三级指标				标准值	实际值	历史值	其他地区参考值	层级	类型	
小额担保贷款贴息扶持（面向农村妇女）	效益指标	经济效益指标	贷款回收率（%）	反应贷款回收情况	通用指标	实际回收的贷款额/预期回收的贷款额*指标分值	95%以上，参考行业标准值	现场评价时采集的实际数	以往年度的确定数		1、2、3	1、2	经济、小额贷款
小额贷款公司风险补贴	产出指标	数量指标	小额贷款公司涉农贷款发放额增长率（%）	反映对小额贷款公司发放涉农贷款的激励作用	《融资担保公司监督管理条例》（国务院令683号）、《广东省〈融资性担保公司管理暂行办法〉实施细则》、关于印发《广东省推进普惠金融发展实施方案（2016-2020年）》的通知（粤府办〔2016〕132号）	（本年度贷款额-上年度贷款额）/上年度贷款额*指标分值	制定预算时的计划数	现场评价时采集的实际数	以往年度的确定数		1、2、3	1、2	经济、小额贷款
小额贷款公司风险补贴	产出指标	数量指标	银担合作项下的贷款量增长率（%）	反映补助对银担合作下银行金融机构、融资担保公司对小额贷款公司的贷款的激励作用	《融资担保公司监督管理条例》（国务院令683号）、《广东省〈融资性担保公司管理暂行办法〉实施细则》、关于印发《广东省推进普惠金融发展实施方案（2016-2020年）》的通知（粤府办〔2016〕132号）	（本年度贷款额-上年度贷款额）/上年度贷款额*指标分值	制定预算时的计划数	现场评价时采集的实际数	以往年度的确定数		1、2、3	1、2	经济、小额贷款
小额贷款公司风险补贴	产出指标	数量指标	银担合作项下的担保额增长率（%）	反映补助对银担合作下银行金融机构、融资担保公司对小额贷款公司的贷款的激励作用	《融资担保公司监督管理条例》（国务院令683号）、《广东省〈融资性担保公司管理暂行办法〉实施细则》、关于印发《广东省推进普惠金融发展实施方案（2016-2020年）》的通知（粤府办〔2016〕132号）	（本年度放贷额-上年度放贷额）/上年度放贷额*指标分值	制定预算时的计划数	现场评价时采集的实际数	以往年度的确定数		1、2、3	1、2	经济、小额贷款

广东省财政预算绩效管理指标库——经济类项目指标数据表

资金用途	指标名称			指标解释	指标出处	评分标准	指标取值				指标适用		关键字
	一级指标	二级指标	三级指标				标准值	实际值	历史值	其他地区参考值	层级	类型	
小额贷款公司风险补贴	产出指标	数量指标	银行机构直接向小额贷款公司发放的贷款额增长率（%）	反映补助对银行金融机构直接对小额贷款公司的贷款的激励作用	《融资担保公司监督管理条例》（国务院令683号）、《广东省〈融资性担保公司管理暂行办法〉实施细则》、关于印发《广东省推进普惠金融发展实施方案（2016-2020年）》的通知（粤府办〔2016〕132号）	（本年度担保额-上年度担保额）/上年度担保额*指标分值	制定预算时的计划数	现场评价时采集的实际数	以往年度的确定数		1、2、3	1、2	经济、小额贷款
小额贷款公司风险补贴	产出指标	质量指标	小额贷款公司发放涉农贷款补贴率（%）	反映对小额贷款公司涉农贷款的补助情况	《融资担保公司监督管理条例》（国务院令683号）、《广东省〈融资性担保公司管理暂行办法〉实施细则》、关于印发《广东省推进普惠金融发展实施方案（2016-2020年）》的通知（粤府办〔2016〕132号）	实际补贴的金额/计划补贴的金额*指标分值	制定预算时的计划数	现场评价时采集的实际数	以往年度的确定数		1、2、3	1、2	经济、小额贷款
小额贷款公司风险补贴	产出指标	质量指标	小额贷款公司贷款损失降低率（%）	反映风险补贴对缓解小额贷款公司发放涉农贷款贷款损失降低情况	《融资担保公司监督管理条例》（国务院令683号）、《广东省〈融资性担保公司管理暂行办法〉实施细则》、关于印发《广东省推进普惠金融发展实施方案（2016-2020年）》的通知（粤府办〔2016〕132号）	（上年度贷款损失额-本年度贷款损失额）/上年度贷款损失额*指标分值	制定预算时的计划数	现场评价时采集的实际数	以往年度的确定数		1、2、3	1、2	经济、小额贷款

广东省财政预算绩效管理指标库——经济类项目指标数据表

资金用途	指标名称			指标解释	指标出处	评分标准	指标取值				指标适用		关键字
	一级指标	二级指标	三级指标				标准值	实际值	历史值	其他地区参考值	层级	类型	
小额贷款公司风险补贴	产出指标	质量指标	小额贷款公司风险补偿发放率（%）	反映小额贷款公司对涉农贷款、小企业、微型企业、个体工商户贷款发生的损失给予风险补偿情况	《融资担保公司监督管理条例》（国务院令683号）、《广东省〈融资性担保公司管理暂行办法〉实施细则》、关于印发《广东省推进普惠金融发展实施方案（2016-2020年）》的通知（粤府办〔2016〕132号）	实际补贴的金额/计划补贴的金额*指标分值	制定预算时的计划数	现场评价时采集的实际数	以往年度的确定数		1、2、3	1、2	经济、小额贷款
小额贷款公司风险补贴	产出指标	质量指标	银行业金融机构、融资担保公司补贴发放率（%）	银行业金融机构、融资担保公司以优惠利率和担保费率为小额贷款公司融入资金提供贷款、担保服务给予补贴	《融资担保公司监督管理条例》（国务院令683号）、《广东省〈融资性担保公司管理暂行办法〉实施细则》、关于印发《广东省推进普惠金融发展实施方案（2016-2020年）》的通知（粤府办〔2016〕132号）	实际补贴的金额/计划补贴的金额*指标分值	制定预算时的计划数	现场评价时采集的实际数	以往年度的确定数		1、2、3	1、2	经济、小额贷款
小额贷款公司风险补贴	效益指标	社会效益指标	小额贷款平均余额增长率（%）	反映小额贷款风险补贴对小额贷款业务促进作用	《融资担保公司监督管理条例》（国务院令683号）、《广东省〈融资性担保公司管理暂行办法〉实施细则》、关于印发《广东省推进普惠金融发展实施方案（2016-2020年）》的通知（粤府办〔2016〕132号）	（本年度小额贷款平均余额-上年度小额贷款平均余额）/上年度小额贷款平均余额*指标分值；满分为止。	制定预算时的计划数	现场评价时采集的实际数	以往年度的确定数		1、2、3	1、2	经济、小额贷款

广东省财政预算绩效管理指标库——经济类项目指标数据表

资金用途	指标名称			指标解释	指标出处	评分标准	指标取值				指标适用		关键字
	一级指标	二级指标	三级指标				标准值	实际值	历史值	其他地区参考值	层级	类型	
小额贷款公司风险补贴	效益指标	社会效益指标	小额贷款覆盖率(%)	反映小额贷款风险补贴对小额贷款业务促进作用	《融资担保公司监督管理条例》(国务院令683号)、《广东省〈融资性担保公司管理暂行办法〉实施细则》、关于印发《广东省推进普惠金融发展实施方案(2016-2020年)》的通知(粤府办〔2016〕132号)	(实际覆盖率/计划的覆盖率)/指标分值;满分为止。	制定预算时的计划数	现场评价时采集的实际数	以往年度的确定数		1、2、3	1、2	经济、小额贷款
县级征信中心、行政村金融服务站、乡村助农取款点建设	产出指标	数量指标	县级征信中心建设完成率(%)	反映县级信用中心建设情况	《融资担保公司监督管理条例》(国务院令683号)、《广东省〈融资性担保公司管理暂行办法〉实施细则》、关于印发《广东省推进普惠金融发展实施方案(2016-2020年)》的通知(粤府办〔2016〕132号)	实际建成数/计划建成数*指标分值	到2018年,全省农村县(市、区)全部建成县级综合征信中心。	现场评价时采集的实际数	以往年度的确定数		1、2、3	1、2	经济、金融 服务站点建设
县级征信中心、行政村金融服务站、乡村助农取款点建设	产出指标	数量指标	信用村建设完成率(%)	反映补贴资金信用村建设的促进作用	《融资担保公司监督管理条例》(国务院令683号)、《广东省〈融资性担保公司管理暂行办法〉实施细则》、关于印发《广东省推进普惠金融发展实施方案(2016-2020年)》的通知(粤府办〔2016〕132号)	实际建成数/计划建成数*指标分值	到2018年,符合条件的行政村全部建成信用村。	现场评价时采集的实际数	以往年度的确定数		1、2、3	1、2	经济、金融 服务站点建设

广东省财政预算绩效管理指标库——经济类项目指标数据表

资金用途	指标名称			指标解释	指标出处	评分标准	指标取值				指标适用		关键字
	一级指标	二级指标	三级指标				标准值	实际值	历史值	其他地区参考值	层级	类型	
县级征信中心、行政村金融服务站、乡村助农取款点建设	产出指标	数量指标	乡村金融服务站建设数量（个）	反映补贴资金对乡村金融服务站建设的促进作用	《融资担保公司监督管理条例》（国务院令683号）、《广东省〈融资性担保公司管理暂行办法〉实施细则》、关于印发《广东省推进普惠金融发展实施方案（2016-2020年）》的通知（粤府办〔2016〕132号）	实际建成数/计划建成数*指标分值	到2018年，乡村金融（保险）服务站实现行政村100%覆盖	现场评价时采集的实际数	以往年度的确定数		1、2、3	1、2	经济、金融服务站点建设
县级征信中心、行政村金融服务站、乡村助农取款点建设	产出指标	数量指标	助农取款点建设完成率（%）	反映补贴资金助农取款点建设的促进作用	《融资担保公司监督管理条例》（国务院令683号）、《广东省〈融资性担保公司管理暂行办法〉实施细则》、关于印发《广东省推进普惠金融发展实施方案（2016-2020年）》的通知（粤府办〔2016〕132号）	实际达标数/总数*指标分值	到2018年，乡村助农取款点实现行政村100%覆盖	现场评价时采集的实际数	以往年度的确定数		1、2、3	1、2	经济、金融服务站点建设
县级征信中心、行政村金融服务站、乡村助农取款点建设	产出指标	数量指标	县级征信中心建设达标率（%）	反映补贴资金对县级信用中心建设实施效果	《融资担保公司监督管理条例》（国务院令683号）、《广东省〈融资性担保公司管理暂行办法〉实施细则》、关于印发《广东省推进普惠金融发展实施方案（2016-2020年）》的通知（粤府办〔2016〕132号）	实际达标数/计划建成数*指标分值	制定预算时的计划数	现场评价时采集的实际数	以往年度的确定数		1、2、3	1、2	经济、金融服务站点建设

广东省财政预算绩效管理指标库——经济类项目指标数据表

资金用途	指标名称			指标解释	指标出处	评分标准	指标取值				指标适用		关键字
	一级 指标	二级 指标	三级 指标				标准值	实际值	历史值	其他地区 参考值	层级	类型	
县级征信中心、行政村金融服务站、乡村助农取款点建设	产出 指标	数量 指标	信用村建设达标率（%）	反映信用村建设情况	《融资担保公司监督管理条例》》（国务院令683号）、《广东省〈融资性担保公司管理暂行办法〉实施细则》、关于印发《广东省推进普惠金融发展实施方案（2016-2020年）》的通知（粤府办〔2016〕132号）	实际达标数/计划建成数*指标分值	制定预算时的计划数	现场评价时采集的实际数	以往年度的确定数		1、2、3	1、2	经济、金融服务站点建设
县级征信中心、行政村金融服务站、乡村助农取款点建设	产出 指标	质量 指标	乡村金融服务站建设达标率（%）	反映补贴资金对乡村金融服务站建设的实施效果	《融资担保公司监督管理条例》》（国务院令683号）、《广东省〈融资性担保公司管理暂行办法〉实施细则》、关于印发《广东省推进普惠金融发展实施方案（2016-2020年）》的通知（粤府办〔2016〕132号）	实际达标数/计划建成数*指标分值	制定预算时的计划数	现场评价时采集的实际数	以往年度的确定数		1、2、3	1、2	经济、金融服务站点建设
县级征信中心、行政村金融服务站、乡村助农取款点建设	产出 指标	质量 指标	助农取款点建设达标率（%）	反映补贴资金助农取款点建设的实施效果	《融资担保公司监督管理条例》》（国务院令683号）、《广东省〈融资性担保公司管理暂行办法〉实施细则》、关于印发《广东省推进普惠金融发展实施方案（2016-2020年）》的通知（粤府办〔2016〕132号）	实际达标数/计划建成数*指标分值	制定预算时的计划数	现场评价时采集的实际数	以往年度的确定数		1、2、3	1、2	经济、金融服务站点建设

广东省财政预算绩效管理指标库——经济类项目指标数据表

资金用途	指标名称			指标解释	指标出处	评分标准	指标取值				指标适用		关键字
	一级 指标	二级 指标	三级 指标				标准值	实际值	历史值	其他地区 参考值	层级	类型	
县级征信中心、行政村金融服务站、乡村助农取款点建设	效益 指标	社会效益 指标	办理业务耗时下降率（%）	反映办理业务耗时情况	《融资担保公司监督管理条例》（国务院令683号）、《广东省〈融资性担保公司管理暂行办法〉实施细则》、关于印发《广东省推进普惠金融发展实施方案（2016-2020年）》的通知（粤府办〔2016〕132号）	（项目实施后耗时-项目实施前耗时）/项目实施前耗时*指标分值	基本实现乡乡有机构，村村有服务	现场评价时采集的实际数	以往年度的确定数		1、2、3	1、2	经济、金融服 务站点 建设
园区扩能 增效	产出 指标	数量 指标	园区规模 以上工业 增加值占 本市规模 以上工业 增加值的 比重达标 率	反映园区规模以上工业增加值占本市规模以上工业增加值比重情况	粤东西北省产业园发展“十三五”规划	园区规模以上工业增加值/本市规模以上工业增加值*指标分值	40%	现场评价时采集的实际数	33%		1、2、3	1、2	经济、园 区建 设
园区扩能 增效	产出 指标	数量 指标	年产值100 亿元以上的 园区数（个）	反映年产值100亿元以上的园区情况	粤东西北省产业园发展“十三五”规划	实际数/计划数*指标分值	30		28		1、2、3	1、2	经济、园 区建 设
园区扩能 增效	产出 指标	数量 指标	承接珠三 角地区产 业项目数 （个）	反映产业园累计吸纳珠三角地区项目转移落户粤东西北地区情况	粤东西北省产业园发展“十三五”规划	实际数/计划数*指标分值	粤东西北省产业园发展“十三五”规划	现场评价时采集的实际数	1600		1、2、3	1、2	经济、园 区建 设
园区扩能 增效	产出 指标	数量 指标	省产业园 高新技术 企业数（个）	反映省产业园高新技术企业数量情况	粤东西北省产业园发展“十三五”规划	实际数/计划数*指标分值	1000	现场评价时采集的实际数	800		1、2、3	1、2	经济、园 区建 设

广东省财政预算绩效管理指标库——经济类项目指标数据表

资金用途	指标名称			指标解释	指标出处	评分标准	指标取值				指标适用		关键字
	一级指标	二级指标	三级指标				标准值	实际值	历史值	其他地区参考值	层级	类型	
园区扩能增效	产出指标	数量指标	省产业园吸纳就业人数（万人）	反映省产业园吸纳就业情况	粤东西北省产业园发展“十三五”规划	实际数/计划数*指标分值	150	现场评价时采集的实际数	120		1、2、3	1、2	经济、园区建设
园区扩能增效	产出指标	数量指标	工业增加值	反映粤东西北产业园区工业增加值增长达标情况	《广东省国民经济和社会发展规划第十三个五年规划纲要》、《中共广东省委广东省人民政府关于进一步促进粤东西北地区振兴发展的决定》、《广东省人民政府关于印发广东省促进粤东西北地区产业园区提质增效若干政策措施的通知》、《粤东西北省产业园发展“十三五”规划》	（粤东西北产业园区实际工业增加值/粤东西北产业园区预期工业增加值）×指标分值	制定预算时的计划数	现场评价时采集的实际数	2016年全省规模以上工业增加值为3.19万亿元		1、2、3	1	经济、园区建设
园区扩能增效	产出指标	质量指标	年产值达标率（%）	反映粤东西北产业园区年产值达标情况	《广东省国民经济和社会发展规划第十三个五年规划纲要》、《中共广东省委广东省人民政府关于进一步促进粤东西北地区振兴发展的决定》、《广东省人民政府关于印发广东省促进粤东西北地区产业园区提质增效若干政策措施的通知》、《粤东西北省产业园发展“十三五”规划》	（粤东西北产业园区实际年产值/粤东西北产业园区年产值预期值）×指标分值	制定预算时的计划数	现场评价时采集的实际数	以往年度的确定数		1、2、3	1	经济、园区建设

广东省财政预算绩效管理指标库——经济类项目指标数据表

资金用途	指标名称			指标解释	指标出处	评分标准	指标取值				指标适用		关键字
	一级指标	二级指标	三级指标				标准值	实际值	历史值	其他地区参考值	层级	类型	
园区扩能增效	产出指标	质量指标	年产值超500亿企业数达标率(%)	反映粤东西北产业园区年产值超500亿企业情况	《广东省国民经济和社会发展规划第十三个五年规划纲要》、《中共广东省委广东省人民政府关于进一步促进粤东西北地区振兴发展的决定》、《广东省人民政府关于印发广东省促进粤东西北地区产业园区提质增效若干政策措施的通知》、《粤东西北省产业园发展“十三五”规划》	(粤东西北产业园区实际年产值超500亿企业数/预期年产值应超500亿元的企业数)×指标分值	制定预算时的计划数	现场评价时采集的实际数	以往年度的确定数		1、2、3	1	经济、园区建设
园区扩能增效	产出指标	质量指标	年产值达到100-500亿企业数达标率(%)	反映粤东西北产业园区年产值达到100-500亿企业情况	《广东省国民经济和社会发展规划第十三个五年规划纲要》、《中共广东省委广东省人民政府关于进一步促进粤东西北地区振兴发展的决定》、《广东省人民政府关于印发广东省促进粤东西北地区产业园区提质增效若干政策措施的通知》、《粤东西北省产业园发展“十三五”规划》	(粤东西北产业园区实际年产值达到100-500亿企业数/预期年产值达到100-500亿元的企业数)×指标分值	制定预算时的计划数	现场评价时采集的实际数	以往年度的确定数		1、2、3	1	经济、园区建设
信息化和信息产业发展	产出指标	数量指标	地市电子政务网络信息安全保障系统建成率(%)	反映地市电子政务网络信息安全保障系统建成情况	《广东省国民经济和社会发展规划第十三个五年规划纲要》、《广东省工业和信息化领域生产性服务业发展“十三五”规划》、《广东省人民政府关于印发广东省信息化发展规划纲要(2013-2020年)的通知》(粤府〔2013〕48号)》、《宽带广东发展规划(2014-2020年)》	(地市电子政务网络信息安全保障系统建成数/地市电子政务网络信息安全保障系统预期建成数)×指标分值权重	制定预算时的计划数	宽带广东发展规划(2014-2020年)	以往年度的确定数		1、2、3	1、2	经济、信息产业

广东省财政预算绩效管理指标库——经济类项目指标数据表

资金用途	指标名称			指标解释	指标出处	评分标准	指标取值				指标适用		关键字
	一级指标	二级指标	三级指标				标准值	实际值	历史值	其他地区参考值	层级	类型	
信息化和信息产业发展	产出指标	数量指标	互联网小镇建成率(%)	反映互联网小镇建成情况	《广东省国民经济和社会发展规划第十三个五年规划纲要》、《广东省工业和信息化领域生产性服务业	(本年度互联网小镇建成数/上年度互联网小镇建成数)/上年度互联网小镇建成数*指标分值	制定预算时的计划数	现场评价时采集的实际数	以往年度的确定数		1、2、3	1、2	经济、信息产业
信息化和信息产业发展	产出指标	数量指标	全省固定宽带接入普及数量	反映全省固定宽带接入的普及情况	《广东省国民经济和社会发展规划第十三个五年规划纲要》、《广东省工业和信息化领域生产性服务业	实际数/计划数*指标分值	达37户/百人	现场评价时采集的实际数	2017年达33户/百人		1、2、3	1、2	经济、信息产业
信息化和信息产业发展	产出指标	质量指标	软件业务收入增长达标率(%)	反映软件业务收入增长达标情况	发展“十三五”规划》、《广东省人民政府关于印发广东省信息化发展规划纲要(2013-2020年)的通知》(粤府〔2013〕48号)》、《宽带广东发展规划(2014-2020年)》	(互联网小镇实际建成数/互联网小镇预期建成数)×指标分值	制定预算时的计划数	现场评价时采集的实际数	以往年度的确定数		1、2、3	1、2	经济、信息产业
信息化和信息产业发展	效益指标	经济效益指标	电子商务交易额	反映电子商务交易额增长情况	发展“十三五”规划》、《广东省人民政府关于印发广东省信息化发展规划纲要(2013-2020年)的通知》(粤府〔2013〕48号)》、《宽带广东发展规划(2014-2020年)》	实际数/计划数*指标分值	达12万亿元	现场评价时采集的实际数	2017年达5.6万亿元		1、2、3	1、2	经济、信息产业
信息化和信息产业发展	效益指标	社会效益指标	地市资源共享平台实现率(%)	反映地市资源共享平台实现情况	《广东省国民经济和社会发展规划第十三个五年规划纲要》、《广东省工业和信息化领域生产性服务业	(地市资源共享平台实际互联互通程度/地市资源共享平台预期共享程度)×指标分值	制定预算时的计划数	现场评价时采集的实际数	以往年度的确定数		1、2、3	1、2	经济、信息产业

广东省财政预算绩效管理指标库——经济类项目指标数据表

资金用途	指标名称			指标解释	指标出处	评分标准	指标取值				指标适用		关键字
	一级指标	二级指标	三级指标				标准值	实际值	历史值	其他地区参考值	层级	类型	
信息化和信息产业发展	效益指标	社会效益指标	地市网上办事大厅与省主厅互联互通实现率（%）	反映地市网上办事大厅与省主厅互联互通实现情况	发展“十三五”规划》、《广东省人民政府关于印发广东省信息化发展规划纲要（2013-2020年）的通知》（粤府〔2013〕48号）》、《宽带广东发展规划（2014-2020年）》	（地市网上办事大厅与省主厅实际互联互通程度/地市网上办事大厅与省主厅预期互联互通程度）×指标分值	制定预算时的计划数	现场评价时采集的实际数	以往年度的确定数		1、2、3	1、2	经济、信息产业
信息化和信息产业发展	效益指标	社会效益指标	地市电子政务云建成率（%）	反映地市电子政务云建成情况	《广东省国民经济和社会发展规划第十三个五年规划纲要》、《广东省工业和信息化领域生产性服务业	（地市电子政务云实际建成数/地市电子政务云预期建成数）×指标分值	制定预算时的计划数	现场评价时采集的实际数	以往年度的确定数		1、2、3	1、2	经济、信息产业
信息化和信息产业发展	效益指标	社会效益指标	地市电子政务外网建成率（%）	反映地市电子政务外网建成情况	发展“十三五”规划》、《广东省人民政府关于印发广东省信息化发展规划纲要（2013-2020年）的通知》（粤府〔2013〕48号）》、《宽带广东发展规划（2014-2020年）》	（地市电子政务外网建成数/地市电子政务外网预期建成数）×指标分值	制定预算时的计划数	现场评价时采集的实际数	以往年度的确定数		1、2、3	1、2	经济、信息产业
信息化和信息产业发展	效益指标	社会效益指标	宽带城市群建成率（%）	反映宽带城市群建成情况	《广东省国民经济和社会发展规划第十三个五年规划纲要》、《广东省工业和信息化领域生产性服务业	（实际建成的宽带城市数/预期建成的宽带城市数）×指标分值	制定预算时的计划数	现场评价时采集的实际数	以往年度的确定数		1、2、3	1、2	经济、信息产业
信息化和信息产业发展	效益指标	社会效益指标	粤东西北固定宽带接入能力提升率（%）	反映粤东西北固定宽带接入能力提升情况	发展“十三五”规划》、《广东省人民政府关于印发广东省信息化发展规划纲要（2013-2020年）的通知》（粤府〔2013〕48号）》、《宽带广东发展规划（2014-2020年）》	（粤东西北固定宽带实际接入能力-预期接入能力）/预期接入能力×指标分值	制定预算时的计划数	现场评价时采集的实际数	以往年度的确定数		1、2、3	1、2	经济、信息产业

广东省财政预算绩效管理指标库——经济类项目指标数据表

资金用途	指标名称			指标解释	指标出处	评分标准	指标取值				指标适用		关键字
	一级指标	二级指标	三级指标				标准值	实际值	历史值	其他地区参考值	层级	类型	
技术改造事后奖补	产出指标	数量指标	开展技术改造的工业企业数（家）	反映工业企业开展技术改造情况	《广东省工业优势传统产业转型升级“十三五”规划（2016-2021年）》、《广东省工业企业技术改造三年行动计划（2018-2020年）》、	实际数/计划数*指标分值	8500	现场评价时采集的实际数	以往年度的确定数		1、2、3	1、2	经济、技术改造
技术改造事后奖补	产出指标	数量指标	完成工业技术改造投资额增长率（亿元）	反映工业技术改造投资额增长情况	《广东省工业优势传统产业转型升级“十三五”规划（2016-2021年）》、《广东省工业企业技术改造三年行动计划（2018-2020年）》、	（本年度完成工业技术改造投资额-上年度完成工业技术改造投资额）/上年度完成工业技术改造投资额*指标分值	增长20%以上	现场评价时采集的实际数	以往年度的确定数		1、2、3	1、2	经济、技术改造
技术改造事后奖补	产出指标	数量指标	工业企业全员劳动生产率达标（万元/人）	反映工业企业全员劳动生产率达标情况	《广东省工业优势传统产业转型升级“十三五”规划（2016-2021年）》、《广东省工业企业技术改造三年行动计划（2018-2020年）》、	实际数/计划数*指标分值	27万元/人左右。	现场评价时采集的实际数	以往年度的确定数		1、2、3	1、2	经济、技术改造
技术改造事后奖补	产出指标	数量指标	企业技术中心建成率（%）	反映企业技术中心建成情况	《广东省工业优势传统产业转型升级“十三五”规划（2016-2021年）》、《广东省工业企业技术改造三年行动计划（2018-2020年）》、	（实际建成的企业技术中心数/预期应建成的企业技术中心数）×指标分值	制定预算时的计划数	现场评价时采集的实际数	以往年度的确定数		1、2、3	1	经济、技术改造
技术改造事后奖补	产出指标	数量指标	推荐优质技改项目数（个）	反映深入推进政银企合作，每年向合作银行等金融机构推荐优质技术改造项目情况	《广东省工业优势传统产业转型升级“十三五”规划（2016-2021年）》、《广东省工业企业技术改造三年行动计划（2018-2020年）》、	实际数/计划数*指标分值	1000个	现场评价时采集的实际数	以往年度的确定数		1、2、3	1	经济、技术改造

广东省财政预算绩效管理指标库——经济类项目指标数据表

资金用途	指标名称			指标解释	指标出处	评分标准	指标取值				指标适用		关键字
	一级指标	二级指标	三级指标				标准值	实际值	历史值	其他地区参考值	层级	类型	
技术改造事后奖补	产出指标	数量指标	优质技改项目授信额（亿元）	反映争取合作银行和金融机构每年为全省优质技术改造项目提供授信额度情况	《广东省工业优势传统产业转型升级“十三五”规划（2016-2021年）》、《广东省工业企业技术改造三年行动计划（2018-2020年）》、	实际数/计划数*指标分值	1600亿元以上	现场评价时采集的实际数	以往年度的确定数		1、2、3	1	经济、技术改造
技术改造事后奖补	效益指标	社会效益指标	技术改造促产业转型升级事后奖补发放率（%）	反映技术改造促产业转型升级事后奖补发放情况	《广东省工业优势传统产业转型升级“十三五”规划（2016-2021年）》、《广东省工业企业技术改造三年行动计划（2018-2020年）》、	（技术改造促产业转型升级事后奖补实际发放企业数/预期应发放企业数）×指标分值	制定预算时的计划数	现场评价时采集的实际数	以往年度的确定数		1、2、3	1	经济、技术改造
生产服务业发展	产出指标	数量指标	生产性服务业增加值年均增长率	反映生产性服务业增加值增长情况	《广东省国民经济和社会发展的第十三个五年规划纲要》、《广东省工业和信息化领域生产性服务业发展“十三五”规划》	（本年度增加值-上年度增加值）/上年度增加值*指标分值	年均增长10%	现场评价时采集的实际数	生产性服务业增加值从2010年的1.12万亿元增加到2015年1.96万		1、2、3	1、2	经济、生产服务
生产服务业发展	产出指标	数量指标	生产性服务业产值占全省服务业比重（%）	反映生产性服务业增加值占服务业比重情况	《广东省国民经济和社会发展的第十三个五年规划纲要》、《广东省工业和信息化领域生产性服务业发展“十三五”规划》	生产性服务业产值/服务业产值*指标分值	制定预算时的计划数	现场评价时采集的实际数	53.10%		1、2、3	1、2	经济、生产服务

广东省财政预算绩效管理指标库——经济类项目指标数据表

资金用途	指标名称			指标解释	指标出处	评分标准	指标取值				指标适用		关键字
	一级指标	二级指标	三级指标				标准值	实际值	历史值	其他地区参考值	层级	类型	
生产服务业发展	产出指标	数量指标	生产性服务业产值占全省GDP比重（%）	反映生产性服务业增加值占GDP比重情况	《广东省国民经济和社会发展规划第十三个五年规划纲要》、《广东省工业和信息化领域生产性服务业发展“十三五”规划》	生产性服务业产值/GDP*指标分值	制定预算时的计划数	现场评价时采集的实际数	0.269		1、2、3	1、2	经济、生产服务
生产服务业发展	产出指标	数量指标	工业设计企业数（个）	反映培育工业设计企业情况	《广东省国民经济和社会发展规划第十三个五年规划纲要》、《广东省工业和信息化领域生产性服务业发展“十三五”规划》	实际培育数/计划培育数*指标分值	5	现场评价时采集的实际数	3		1、2、3	1、2	经济、生产服务
生产服务业发展	产出指标	数量指标	工业设计城（基地）数（个）	反映培育工业设计基地情况	《广东省国民经济和社会发展规划第十三个五年规划纲要》、《广东省工业和信息化领域生产性服务业发展“十三五”规划》	实际培育数/计划培育数*指标分值	5	现场评价时采集的实际数	3		1、2、3	1、2	经济、生产服务
生产服务业发展	产出指标	数量指标	工业设计公共服务平台数（个）	反映培育工业设计服务平台情况	《广东省国民经济和社会发展规划第十三个五年规划纲要》、《广东省工业和信息化领域生产性服务业发展“十三五”规划》	实际培育数/计划培育数*指标分值	10	现场评价时采集的实际数	5		1、2、3	1、2	经济、生产服务
生产服务业发展	产出指标	数量指标	国家级工业设计中心数（个）	反映培育工业设计中心情况	《广东省国民经济和社会发展规划第十三个五年规划纲要》、《广东省工业和信息化领域生产性服务业发展“十三五”规划》	实际培育数/计划培育数*指标分值	20	现场评价时采集的实际数	13		1、2、3	1、2	经济、生产服务

广东省财政预算绩效管理指标库——经济类项目指标数据表

资金用途	指标名称			指标解释	指标出处	评分标准	指标取值				指标适用		关键字
	一级指标	二级指标	三级指标				标准值	实际值	历史值	其他地区参考值	层级	类型	
生产服务业发展	产出指标	数量指标	超百亿元的供应链服务企业数（个）	反映培育超大型供应链企业情况	《广东省国民经济和社会发展规划第十三个五年规划纲要》、《广东省工业和信息化领域生产性服务业发展“十三五”规划》	实际培育数/计划培育数*指标分值	15	现场评价时采集的实际数	10		1、2、3	1、2	经济、生产服务
生产服务业发展	产出指标	数量指标	省级供应链管理示范企业数	反映培育供应链示范企业情况	《广东省国民经济和社会发展规划第十三个五年规划纲要》、《广东省工业和信息化领域生产性服务业发展“十三五”规划》	实际培育数/计划培育数*指标分值	30	现场评价时采集的实际数	10		1、2、3	1、2	经济、生产服务
生产服务业发展	产出指标	数量指标	制造业与物流业联动发展示范企业数（个）	反映培育联动供企业情况	《广东省国民经济和社会发展规划第十三个五年规划纲要》、《广东省工业和信息化领域生产性服务业发展“十三五”规划》	实际培育数/计划培育数*指标分值	150	现场评价时采集的实际数	100		1、2、3	1、2	经济、生产服务
生产服务业发展	产出指标	数量指标	电子商务交易额（万亿元）	反映电子商务交易情况	《广东省国民经济和社会发展规划第十三个五年规划纲要》、《广东省工业和信息化领域生产性服务业发展“十三五”规划》	实际数/计划数*指标分值	8	现场评价时采集的实际数	6		1、2、3	1、2	经济、生产服务
生产服务业发展	产出指标	数量指标	规模以上企业电子商务应用率（%）	反映电子商务应用情况	《广东省国民经济和社会发展规划第十三个五年规划纲要》、《广东省工业和信息化领域生产性服务业发展“十三五”规划》	实际数/计划数*指标分值	100%	现场评价时采集的实际数	90%		1、2、3	1、2	经济、生产服务

广东省财政预算绩效管理指标库——经济类项目指标数据表

资金用途	指标名称			指标解释	指标出处	评分标准	指标取值				指标适用		关键字
	一级 指标	二级 指标	三级 指标				标准值	实际值	历史值	其他地区 参考值	层级	类型	
生产服 务业发 展	产出 指标	数量 指标	工业电 子商务 区域试 点数（ 个）	反映工业电子商务区 建设情况	《广东省国民经济和社会发 展第十三个五年规划纲要》、《 广东省工业和信息化领域生产 性服务业发展“十三五”规划 》	实际数/计划数*指标 分值	15	现场评 价时采 集的实际 数	10		1、2、3	1、2	经济、 生产服 务
生产服 务业发 展	产出 指标	数量 指标	物联网产 业规模 （亿元）	反映物联网产值情况	《广东省国民经济和社会发 展第十三个五年规划纲要》、《 广东省工业和信息化领域生产 性服务业发展“十三五”规划 》	实际数/计划数*指标 分值	7000	现场评 价时采 集的实际 数	4300		1、2、3	1、2	经济、 生产服 务
生产服 务业发 展	产出 指标	数量 指标	云服务产 业规模 （亿元）	反映云服务产值情况	《广东省国民经济和社会发 展第十三个五年规划纲要》、《 广东省工业和信息化领域生产 性服务业发展“十三五”规划 》	实际数/计划数*指标 分值	3000	现场评 价时采 集的实际 数	1600		1、2、3	1、2	经济、 生产服 务
生产服 务业发 展	产出 指标	数量 指标	工业大数 据创新应 用试点示 范项目数 （个）	反映大数据示范项目 情况	《广东省国民经济和社会发 展第十三个五年规划纲要》、《 广东省工业和信息化领域生产 性服务业发展“十三五”规划 》	实际数/计划数*指标 分值	100	现场评 价时采 集的实际 数	40		1、2、3	1、2	经济、 生产服 务
生产服 务业发 展	产出 指标	数量 指标	数据工厂 数（个）	反映数据工厂建设情 况	《广东省国民经济和社会发 展第十三个五年规划纲要》、《 广东省工业和信息化领域生产 性服务业发展“十三五”规划 》	实际数/计划数*指标 分值	30	现场评 价时采 集的实际 数	10		1、2、3	1、2	经济、 生产服 务

广东省财政预算绩效管理指标库——经济类项目指标数据表

资金用途	指标名称			指标解释	指标出处	评分标准	指标取值				指标适用		关键字
	一级指标	二级指标	三级指标				标准值	实际值	历史值	其他地区参考值	层级	类型	
生产服务业发展	产出指标	数量指标	节能环保服务行业新增数（个）	反映新增节能环保服务行业情况	《广东省国民经济和社会发展规划第十三个五年规划纲要》、《广东省工业和信息化领域生产性服务业发展“十三五”规划》	实际数/计划数*指标分值	3-5个	现场评价时采集的实际数	2-3个		1、2、3	1、2	经济、生产服务
生产服务业发展	产出指标	数量指标	开展能效对标活动行业数（个）	反映开展能效对标活动情况	《广东省国民经济和社会发展规划第十三个五年规划纲要》、《广东省工业和信息化领域生产性服务业发展“十三五”规划》	实际数/计划数*指标分值	10	现场评价时采集的实际数	8		1、2、3	1、2	经济、生产服务
生产服务业发展	产出指标	数量指标	推荐省重点节能环保技术设备（产品）数（个）	反映向社会推荐节能环保技术产品情况	《广东省国民经济和社会发展规划第十三个五年规划纲要》、《广东省工业和信息化领域生产性服务业发展“十三五”规划》	实际数/计划数*指标分值	50-60	现场评价时采集的实际数	30-40		1、2、3	1、2	经济、生产服务
生产服务业发展	产出指标	数量指标	品牌培育试点企业数（个）	反映培育品牌企业情况	《广东省国民经济和社会发展规划第十三个五年规划纲要》、《广东省工业和信息化领域生产性服务业发展“十三五”规划》	实际数/计划数*指标分值	120	现场评价时采集的实际数	80		1、2、3	1、2	经济、生产服务
生产服务业发展	产出指标	数量指标	培育省级服务型制造示范企业数（个）	反映培育省级服务型制造示范企业情况	《广东省国民经济和社会发展规划第十三个五年规划纲要》、《广东省工业和信息化领域生产性服务业发展“十三五”规划》	实际数/计划数*指标分值	100	现场评价时采集的实际数	50		1、2、3	1、2	经济、生产服务

广东省财政预算绩效管理指标库——经济类项目指标数据表

资金用途	指标名称			指标解释	指标出处	评分标准	指标取值				指标适用		关键字
	一级 指标	二级 指标	三级 指标				标准值	实际值	历史值	其他地区 参考值	层级	类型	
生产服务业发展	产出 指标	数量 指标	省级服务型制造示范城市数（个）	反映省级服务型制造示范城市建设情况	《广东省国民经济和社会发展规划第十三个五年规划纲要》、《广东省工业和信息化领域生产性服务业发展“十三五”规划》	实际数/计划数*指标分值	5	现场评价时采集的实际数	3		1、2、3	1、2	经济、生产服务
生产服务业发展	产出 指标	数量 指标	省级生产性服务业功能区数（个）	反映省级生产服务功能区建设情况	《广东省国民经济和社会发展规划第十三个五年规划纲要》、《广东省工业和信息化领域生产性服务业发展“十三五”规划》	实际数/计划数*指标分值	50	现场评价时采集的实际数	30		1、2、3	1、2	经济、生产服务
生产服务业发展	效益 指标	社会效益	融资服务平台建成率（%）	反映融资服务平台建成情况	《广东省工业和信息化领域生产性服务业发展“十三五”规划》、《广东省工业企业创新驱动发展工作方案（2016-2018年）》	（实际建成的融资服务平台数/预期应建成的融资服务平台数）×指标分值权重	制定预算时的计划数	现场评价时采集的实际数	以往年度的确定数		1、2、3	1、2	经济、生产服务
生产服务业发展	效益 指标	社会效益	公共技术服务平台建成率（%）	反映技术服务平台建成情况	《广东省工业和信息化领域生产性服务业发展“十三五”规划》、《广东省工业企业创新驱动发展工作方案（2016-2018年）》	（实际建成的技术服务平台数/预期应建成的技术服务平台数）×指标分值	制定预算时的计划数	现场评价时采集的实际数	以往年度的确定数		1、2、3	1、2	经济、生产服务
中小企业发展	效益 指标	社会效益	中小微民营经济对全省经济增长年均贡献度（%）	反映中小微企业为主体的民营经济对全省经济增长贡献情况	《国务院关于深化制造业与互联网融合发展的指导意见》（国发〔2016〕28号）、《制造业“双创”平台培育三年行动计划》（工信部信软〔2017〕194号）、《广东省中小微企业成长“十三五”规划》	中小微企业产值的增量 / 全省国民生产总值的增量*指标分值	56%	现场评价时采集的实际数	55%		1、2、3	1、2	经济、中小企业

广东省财政预算绩效管理指标库——经济类项目指标数据表

资金用途	指标名称			指标解释	指标出处	评分标准	指标取值				指标适用		关键字
	一级指标	二级指标	三级指标				标准值	实际值	历史值	其他地区参考值	层级	类型	
中小企业发展	产出指标	数量指标	国家级小型微型企业创业创新示范基地数（个）	反映国家级小型微型企业创业创新示范基地建设情况	《国务院关于深化制造业与互联网融合发展的指导意见》（国发〔2016〕28号）、《制造业“双创”平台培育三年行动计划》（工信部信软〔2017〕194号）、《广东省中小微企业成长“十三五”规划》	实际数/计划数*指标分值	20个	现场评价时采集的实际数	以往年度的确定数		1、2、3	1、2	经济、中小企业
中小企业发展	产出指标	数量指标	规模以上中小工业企业设立研发机构比例（%）	反映规模以上中小工业企业设立研发机构情况	《国务院关于深化制造业与互联网融合发展的指导意见》（国发〔2016〕28号）、《制造业“双创”平台培育三年行动计划》（工信部信软〔2017〕194号）、《广东省中小微企业成长“十三五”规划》	实际数/计划数*指标分值	20%	现场评价时采集的实际数	以往年度的确定数		1、2、3	1、2	经济、中小企业
中小企业发展	产出指标	数量指标	全省公共服务平台网络整合优质服务资源数（万个）	反映全省公共服务平台网络整合优质服务资源数（万个）	《国务院关于深化制造业与互联网融合发展的指导意见》（国发〔2016〕28号）、《制造业“双创”平台培育三年行动计划》（工信部信软〔2017〕194号）、《广东省中小微企业成长“十三五”规划》	实际数/计划数*指标分值	1	现场评价时采集的实际数	以往年度的确定数		1、2、3	1、2	经济、中小企业
中小企业发展	产出指标	数量指标	全省公共服务平台网络服务企业数（万个）	反映全省公共服务平台网络服务企业情况（万个）	《国务院关于深化制造业与互联网融合发展的指导意见》（国发〔2016〕28号）、《制造业“双创”平台培育三年行动计划》（工信部信软〔2017〕194号）、《广东省中小微企业成长“十三五”规划》	实际数/计划数*指标分值	30	现场评价时采集的实际数	以往年度的确定数		1、2、3	1、2	经济、中小企业

广东省财政预算绩效管理指标库——经济类项目指标数据表

资金用途	指标名称			指标解释	指标出处	评分标准	指标取值				指标适用		关键字
	一级 指标	二级 指标	三级 指标				标准值	实际值	历史值	其他地区 参考值	层级	类型	
中小企业 发展	产出 指标	数量 指标	公共平台 建成率 (%)	反映公共平台建成情 况	《国务院关于深化制造业与互 联网融合发展的指导意见》 (国发〔2016〕28号)、《制 造业“双创”平台培育三年行 动计划》(工信部信软〔2017 〕194号)、《广东省中小微企 业成长“十三五”规划》	(实际建成的公共平 台数/预期应建成的 公共平台数)×指标 分值	全省中小微企 业服务体系基 本建立,到 2020年全省公 共服务平台网 络整合优质服 务资源1万家以 上,年均服务 企业30万家次 以上	现场评 价时采 集的实 际数	以往年 度的确 定数		1、2、3	1、2	经济、 中小企 业
中小企业 发展	产出 指标	数量 指标	双创试点 示范项目 数量 (个)	反映支持开展“小微 企业创业创新基地城 市示范”的城市情况	《国务院关于深化制造业与互 联网融合发展的指导意见》 (国发〔2016〕28号)、《制 造业“双创”平台培育三年行 动计划》(工信部信软〔2017 〕194号)、《广东省中小微企 业成长“十三五”规划》	实际数/计划数*指标 分值	200	现场评 价时采 集的实 际数	以往年 度的确 定数		1、2、3	1、2	经济、 中小企 业
中小企业 发展	产出 指标	数量 指标	当年奖励 示范城市 金额(计 划单列市 及省会城 市)(亿 元)	反映当年奖励示范城 市金额(计划单列市 及省会城市)情况	《国务院关于深化制造业与互 联网融合发展的指导意见》 (国发〔2016〕28号)、《制 造业“双创”平台培育三年行 动计划》(工信部信软〔2017 〕194号)、《广东省中小微企 业成长“十三五”规划》	实际数/计划数*指标 分值	≥0.9亿元/个	现场评 价时采 集的实 际数	以往年 度的确 定数		1、2、3	1、2	经济、 中小企 业

广东省财政预算绩效管理指标库——经济类项目指标数据表

资金用途	指标名称			指标解释	指标出处	评分标准	指标取值				指标适用		关键字
	一级 指标	二级 指标	三级 指标				标准值	实际值	历史值	其他地区 参考值	层级	类型	
中小企业 发展	产出 指标	数量 指标	当年奖励 示范城市 金额（一 般城市， 含直辖市 所属区、 县）（亿 元）	反映当年奖励示范城 市金额（一般城市， 含直辖市所属区、 县）情况	《国务院关于深化制造业与互 联网融合发展的指导意见》 （国发〔2016〕28号）、《制 造业“双创”平台培育三年行 动计划》（工信部信软〔2017 〕194号）、《广东省中小微企 业成长“十三五”规划》	实际数/计划数*指标 分值	≥0.6亿元/个	现场评 价时采 集的实际数	以往年 度的确 定数		1、2、3	1、2	经济、 中小企 业
中小企业 发展	产出 指标	质量 指标	重点行业 骨干企业 互联网“ 双创”平 台普及率	反映骨干企业互联网 双创平台情况	《国务院关于深化制造业与互 联网融合发展的指导意见》 （国发〔2016〕28号）、《制 造业“双创”平台培育三年行 动计划》（工信部信软〔2017 〕194号）、《广东省中小微企 业成长“十三五”规划》	实际数/计划数*指标 分值	超过85%	现场评 价时采 集的实际数	以往年 度的确 定数		1、2、3	1、2	经济、 中小企 业
中小企业 发展	产出 指标	质量 指标	数字化研 发设计工 具普及率	反映企业利用数字技 术开展研发情况	《国务院关于深化制造业与互 联网融合发展的指导意见》 （国发〔2016〕28号）、《制 造业“双创”平台培育三年行 动计划》（工信部信软〔2017 〕194号）、《广东省中小微企 业成长“十三五”规划》	实际数/计划数*指标 分值	达72%	现场评 价时采 集的实际数	以往年 度的确 定数		1、2、3	1、2	经济、 中小企 业
中小企业 发展	产出 指标	质量 指标	关键工序 数控化率	反映企业在关键工序 中使用数控情况	《国务院关于深化制造业与互 联网融合发展的指导意见》 （国发〔2016〕28号）、《制 造业“双创”平台培育三年行 动计划》（工信部信软〔2017 〕194号）、《广东省中小微企 业成长“十三五”规划》	实际数/计划数*指标 分值	达50%	现场评 价时采 集的实际数	以往年 度的确 定数		1、2、3	1、2	经济、 中小企 业

广东省财政预算绩效管理指标库——经济类项目指标数据表

资金用途	指标名称			指标解释	指标出处	评分标准	指标取值				指标适用		关键字
	一级 指标	二级 指标	三级 指标				标准值	实际值	历史值	其他地区 参考值	层级	类型	
中小企业 发展	产出 指标	数量 指标	支持开展 双创示范 的城市数 量	反映城市的双创规模 和能力	《广东省开放型经济发展 “十 三五” 规划》	在符合政策导向前提 下，该数量值超过或 在合理波动范围内， 得满分；低于合理波 动范围，不得分。	制定预算时的 计划数	现场评 价时采 集的实际 数	以往年 度的确 定数		1、2、3	1、2	经济、 中小企 业
中小企业 发展	产出 指标	时效 指标	三年行动 计划累计 完成比例	反映三年行动计划的 完成情况	《广东省开放型经济发展 “十 三五” 规划》	三年实际完成总数/ 计划完成总数*指标 分值	100%	现场评 价时采 集的实际 数	≥50%		1、2、3	1、2	经济、 中小企 业
中小企业 发展	效益 指标	经济 效益	小微企业 营业收入 年均增长 率	反映小微企业营业收 入年均增长情况	《中华人民共和国中小企业促 进法》、《广东省促进中小企 业发展条例》	（小微企业本年度营 业收入总额-上年度 营业收入总额）/上 年度营业收入总额* 指标分值	≥30%	现场评 价时采 集的实际 数	≥10%		1、2、3	1、2	经济、 中小企 业
中小企业 发展	效益 指标	社会 效益 指标	就业岗位 年均增长 率	反映就业岗位年均增 长情况	《中华人民共和国中小企业促 进法》、《广东省促进中小企 业发展条例》	（本年度就业岗位总 数-上年度就业岗位 总数）/上年度就业 岗位总数*指标分值	≥30%	现场评 价时采 集的实际 数	≥10%		1、2、3	1、2	经济、 中小企 业

广东省财政预算绩效管理指标库——经济类项目指标数据表

资金用途	指标名称			指标解释	指标出处	评分标准	指标取值				指标适用		关键字
	一级 指标	二级 指标	三级 指标				标准值	实际值	历史值	其他地区 参考值	层级	类型	
中小企业 发展	效益 指标	可持 续影 响指 标	小微企业 技术合同 成交额年 均增长率	反映小微企业技术合同成交额年均增长情况	《中华人民共和国中小企业促进法》、《广东省促进中小企业发展条例》	（小微企业本年度技术合同成交额-上年度技术合同成交额）/上年度技术合同成交额*指标分值	≥40%	现场评价时采集的实际数	≥10%		1、2、3	1、2	经济、 中小企 业
中小企业 发展	效益 指标	可持 续影 响指 标	小微企业 授权专利 数量年均 增长率	反映小微企业授权专利数量年均增长情况	《中华人民共和国中小企业促进法》、《广东省促进中小企业发展条例》	（小微企业本年度授权专利总数-上年度授权专利总数）/上年度授权专利总数*指标分值	≥40%	现场评价时采集的实际数	≥10%		1、2、3	1、2	经济、 中小企 业
工业企业 结构调整 、转型升 级	产出 指标	数量 指标	钢铁行业 化解过剩 产能的具 体数量	反映省钢铁行业化解过剩产能的具体数量情况	《广东省供给侧结构性改革总体方案(2016—2018年)》、《广东省供给侧结构性改革去产能行动计划(2016—2018年)》、《广东省关停和淘汰落后钢铁生产能力实施方案》（粤府办〔2007〕84号）、	实际数/计划数*指标分值	制定预算时的 计划数	现场评价时采集的实际数	以往年 度的确 定数		1、2、3	1、2	经济、 工业企 业
工业企业 结构调整 、转型升 级	产出 指标	数量 指标	煤炭行业 化解过剩 产能的具 体数量	反映省煤炭行业化解过剩产能的具体数量情况	《广东省供给侧结构性改革总体方案(2016—2018年)》、《广东省供给侧结构性改革去产能行动计划(2016—2018年)》、《广东省关停和淘汰落后钢铁生产能力实施方案》（粤府办〔2007〕84号）、	实际数/计划数*指标分值	制定预算时的 计划数	现场评价时采集的实际数	以往年 度的确 定数		1、2、3	1、2	经济、 工业企 业

广东省财政预算绩效管理指标库——经济类项目指标数据表

资金用途	指标名称			指标解释	指标出处	评分标准	指标取值				指标适用		关键字
	一级 指标	二级 指标	三级 指标				标准值	实际值	历史值	其他地区 参考值	层级	类型	
工业企业结构调整、转型升级	产出指标	数量指标	钢铁行业分流安置职工人数（人）	反映钢铁行业分流安置职工情况	《广东省供给侧结构性改革总体方案(2016—2018年)》、《广东省供给侧结构性改革去产能行动计划(2016—2018年)》、《广东省关停和淘汰落后钢铁生产能力实施方案》（粤府办〔2007〕84号）、	实际数/计划数*指标分值	制定预算时的计划数	现场评价时采集的实际数	以往年度的确定数		1、2、3	1、2	经济、工业企业
工业企业结构调整、转型升级	产出指标	数量指标	煤炭行业分流安置职工人数（人）	反映煤炭行业分流安置职工情况	《广东省供给侧结构性改革总体方案(2016—2018年)》、《广东省供给侧结构性改革去产能行动计划(2016—2018年)》、《广东省关停和淘汰落后钢铁生产能力实施方案》（粤府办〔2007〕84号）、	实际数/计划数*指标分值	制定预算时的计划数	现场评价时采集的实际数	以往年度的确定数		1、2、3	1、2	经济、工业企业
工业企业结构调整、转型升级	产出指标	质量指标	联席会议年度核查达标率	反映联席会议年度核查情况	《广东省供给侧结构性改革总体方案(2016—2018年)》、《广东省供给侧结构性改革去产能行动计划(2016—2018年)》、《广东省关停和淘汰落后钢铁生产能力实施方案》（粤府办〔2007〕84号）、	实际数/计划数*指标分值	制定预算时的计划数	现场评价时采集的实际数	以往年度的确定数		1、2、3	1、2	经济、工业企业
工业企业结构调整、转型升级	产出指标	质量指标	国务院专项督查合格率	反映国务院专项督查情况	《广东省供给侧结构性改革总体方案(2016—2018年)》、《广东省供给侧结构性改革去产能行动计划(2016—2018年)》、《广东省关停和淘汰落后钢铁生产能力实施方案》（粤府办〔2007〕84号）、	实际数/计划数*指标分值	制定预算时的计划数	现场评价时采集的实际数	以往年度的确定数		1、2、3	1、2	经济、工业企业

广东省财政预算绩效管理指标库——经济类项目指标数据表

资金用途	指标名称			指标解释	指标出处	评分标准	指标取值				指标适用		关键字
	一级指标	二级指标	三级指标				标准值	实际值	历史值	其他地区参考值	层级	类型	
工业企业结构调整、转型升级	效益指标	社会效益指标	钢铁行业结构调整、转型升级完成率	反映钢铁行业结构调整、转型升级情况	广东省供给侧结构性改革去产能行动计划（2016-2018年）	实际数/计划数*指标分值	制定预算时的计划数	现场评价时采集的实际数	以往年度的确定数		1、2、3	1、2	经济、工业企业
工业企业结构调整、转型升级	效益指标	社会效益指标	煤炭行业结构调整、转型升级完成率	反映煤炭行业结构调整、转型升级情况	广东省供给侧结构性改革去产能行动计划（2016-2018年）	实际数/计划数*指标分值	制定预算时的计划数	现场评价时采集的实际数	以往年度的确定数		1、2、3	1、2	经济、工业企业
工业企业结构调整、转型升级	效益指标	社会效益指标	职工再就业率	反映分流的职工再就业和社会稳定情况	广东省供给侧结构性改革去产能行动计划（2016-2018年）	实际数/计划数*指标分值	制定预算时的计划数	现场评价时采集的实际数	以往年度的确定数		1、2、3	1、2	经济、工业企业
工业企业结构调整、转型升级	产出指标	质量指标	工业强基标志性产品和技术示范项目（个）	反映工业强基标志性产品和技术示范项目情况	广东省人民政府关于印发《广东省工业转型升级攻坚战三年行动计划（2015-2017年）》的通知（粤府〔2015〕35号）、《珠江西岸先进装备制造产业带布局和项目规划（2015-2020年）》	实际数/计划数*指标分值	30-50个	现场评价时采集的实际数	以往年度的确定数		1、2、3	1、2	经济、工业企业
工业企业结构调整、转型升级	产出指标	质量指标	工业强基产业技术基础平台和服务中心（个）	反映工业强基产业技术基础平台和服务中心情况	广东省人民政府关于印发《广东省工业转型升级攻坚战三年行动计划（2015-2017年）》的通知（粤府〔2015〕35号）、《珠江西岸先进装备制造产业带布局和项目规划（2015-2020年）》	实际数/计划数*指标分值	10个	现场评价时采集的实际数	以往年度的确定数		1、2、3	1、2	经济、工业企业

广东省财政预算绩效管理指标库——经济类项目指标数据表

资金用途	指标名称			指标解释	指标出处	评分标准	指标取值				指标适用		关键字
	一级 指标	二级 指标	三级 指标				标准值	实际值	历史值	其他地区 参考值	层级	类型	
工业企业结构调整、转型升级	产出 指标	质量 指标	绿色制造系统集成项目（个）	反映绿色制造系统集成项目情况	广东省人民政府关于印发《广东省工业转型升级攻坚战三年行动计划（2015-2017年）》的通知（粤府〔2015〕35号）、《珠江西岸先进装备制造业布局和项目规划（2015-2020年）》	实际数/计划数*指标分值	20个	现场评价时采集的实际数	以往年度的确定数		1、2、3	1、2	经济、工业企业
工业企业结构调整、转型升级	产出 指标	质量 指标	智能标准化试验验证项目（个）	反映智能标准化试验验证项目情况	广东省人民政府关于印发《广东省工业转型升级攻坚战三年行动计划（2015-2017年）》的通知（粤府〔2015〕35号）、《珠江西岸先进装备制造业布局和项目规划（2015-2020年）》	实际数/计划数*指标分值	20个	现场评价时采集的实际数	以往年度的确定数		1、2、3	1、2	经济、工业企业
工业企业结构调整、转型升级	产出 指标	质量 指标	新增规模以上工业企业达标率（%）	反映新增规模以上工业企业达标情况	广东省人民政府关于印发《广东省工业转型升级攻坚战三年行动计划（2015-2017年）》的通知（粤府〔2015〕35号）、《珠江西岸先进装备制造业布局和项目规划（2015-2020年）》	（实际新增规模以上工业企业数/预期应新增规模以上工业企业数）×指标分值权重	制定预算时的计划数	现场评价时采集的实际数	以往年度的确定数		1、2、3	1、2	经济、工业企业
工业企业结构调整、转型升级	产出 指标	质量 指标	重点领域前沿和关键共性技术掌握率	反映掌握一批重点领域前沿和关键共性技术情况	广东省人民政府关于印发《广东省工业转型升级攻坚战三年行动计划（2015-2017年）》的通知（粤府〔2015〕35号）、《珠江西岸先进装备制造业布局和项目规划（2015-2020年）》	实际数/计划数*指标分值	制定预算时的计划数	现场评价时采集的实际数	以往年度的确定数		1、2、3	1、2	经济、工业企业

广东省财政预算绩效管理指标库——经济类项目指标数据表

资金用途	指标名称			指标解释	指标出处	评分标准	指标取值				指标适用		关键字
	一级 指标	二级 指标	三级 指标				标准值	实际值	历史值	其他地区 参考值	层级	类型	
工业企业结构调整、转型升级	产出 指标	质量 指标	科技成果转化率	反映提高科技成果转化率情况	广东省人民政府关于印发《广东省工业转型升级攻坚战三年行动计划（2015-2017年）》的通知（粤府〔2015〕35号）、《珠江西岸先进装备制造产业带布局和项目规划（2015-2020年）》	实际数/计划数*指标分值	制定预算时的计划数	现场评价时采集的实际数	以往年度的确定数		1、2、3	1、2	经济、工业企业
工业企业转型升级	产出 指标	质量 指标	新型工业化产业示范基地建设完成率	反映新型工业化产业示范基地建设情况	广东省人民政府关于印发《广东省工业转型升级攻坚战三年行动计划（2015-2017年）》的通知（粤府〔2015〕35号）、《珠江西岸先进装备制造产业带布局和项目规划（2015-2020年）》	实际数/计划数*指标分值	制定预算时的计划数	现场评价时采集的实际数	以往年度的确定数		1、2、3	1、2	经济、工业企业
工业企业转型升级	产出 指标	质量 指标	重点领域数字化、网络化、智能化水平达标率	反映重大领域数字化、网络化、智能化情况	广东省人民政府关于印发《广东省工业转型升级攻坚战三年行动计划（2015-2017年）》的通知（粤府〔2015〕35号）、《珠江西岸先进装备制造产业带布局和项目规划（2015-2020年）》	实际数/计划数*指标分值	制定预算时的计划数	现场评价时采集的实际数	以往年度的确定数		1、2、3	1、2	经济、工业企业
工业企业转型升级	产出 指标	质量 指标	核心基础零部件（元器件）、关键基础材料自主化率（%）	反映核心基础零部件（元器件）、关键基础材料自主化情况	广东省人民政府关于印发《广东省工业转型升级攻坚战三年行动计划（2015-2017年）》的通知（粤府〔2015〕35号）、《珠江西岸先进装备制造产业带布局和项目规划（2015-2020年）》	实际数/计划数*指标分值	制定预算时的计划数	现场评价时采集的实际数	以往年度的确定数		1、2、3	1、2	经济、工业企业

广东省财政预算绩效管理指标库——经济类项目指标数据表

资金用途	指标名称			指标解释	指标出处	评分标准	指标取值				指标适用		关键字
	一级 指标	二级 指标	三级 指标				标准值	实际值	历史值	其他地区 参考值	层级	类型	
工业企业转型升级	产出 指标	质量 指标	智能制造 试点示范 项目运营 成本下降 率	反映智能制造试点示范项目运营成本	广东省人民政府关于印发《广东省工业转型升级攻坚战三年行动计划（2015-2017年）》的通知（粤府〔2015〕35号）、《珠江西岸先进装备制造产业带布局和项目规划（2015-2020年）》	（本年度智能制造试点示范项目运营成本-上年度智能制造试点示范项目运营成本）/上年度智能制造试点示范项目运营成本*指标分值	制定预算时的 计划数	现场评价时采集的实际数	以往年度的确定数		1、2、3	1、2	经济、工业企业
工业企业转型升级	效益 指标	社会效益 指标	行业质量 品牌建设 完成率	反映行业质量品牌建设情况	广东省人民政府关于印发《广东省工业转型升级攻坚战三年行动计划（2015-2017年）》的通知（粤府〔2015〕35号）、《珠江西岸先进装备制造产业带布局和项目规划（2015-2020年）》	实际数/计划数*指标分值	制定预算时的 计划数	现场评价时采集的实际数	以往年度的确定数		1、2、3	1、2	经济、工业企业
工业企业结构调整、转型升级	效益 指标	社会效益 指标	新型工业化产业示范基地 建设率	反映新型工业化产业示范基地影响力情况	广东省人民政府关于印发《广东省工业转型升级攻坚战三年行动计划（2015-2017年）》的通知（粤府〔2015〕35号）、《珠江西岸先进装备制造产业带布局和项目规划（2015-2020年）》	实际数/计划数*指标分值	制定预算时的 计划数	现场评价时采集的实际数	以往年度的确定数		1、2、3	1、2	经济、工业企业

广东省财政预算绩效管理指标库——经济类项目指标数据表

资金用途	指标名称			指标解释	指标出处	评分标准	指标取值				指标适用		关键字
	一级 指标	二级 指标	三级 指标				标准值	实际值	历史值	其他地区 参考值	层级	类型	
外资 注：此模板项目类别按2017年内外贸发展与口岸建设专项资金安排计划分类示例。	产出 指标	数量 指标	年度合同 外资情况	和上年度相比，合同 外资金额增减情况	《境外投资管理办法》（商务部令2014年第3号）、《商务部办公厅关于做好境外投资管理工作的通知》（商办合函〔2014〕663号）、广东省商务厅关于《境外投资管理的实施细则》（粤商务合字〔2015〕20号）、《国务院关于扩大对外开放积极利用外资若干措施的通知》（国发〔2017〕5号）、《国务院关于促进外资增长若干措施的通知》（国发〔2017〕39号）、《广东省进一步扩大对外开放积极利用外资若干政策措施》（粤府〔2017〕125号）	该指标增长或者降低不明确违反国家宏观政策导向，得满分；明确违反国家宏观政策导向，不得分。	制定预算时的 计划数	现场评价时采集的 实际数	以往年 度的确 定数		1、2、3	1、2	经济、 外资
外资 注：此模板项目类别按2017年内外贸发展与口岸建设专项资金安排计划分类示例。	产出 指标		年度实际 使用外资 情况	和上年度相比，本年 度实际使用外资金额 增减情况	《境外投资管理办法》（商务部令2014年第3号）、《商务部办公厅关于做好境外投资管理工作的通知》（商办合函〔2014〕663号）、广东省商务厅关于《境外投资管理的实施细则》（粤商务合字〔2015〕20号）、《国务院关于扩大对外开放积极利用外资若干措施的通知》（国发〔2017〕5号）、《国务院关于促进外资增长若干措施的通知》（国发〔2017〕39号）、《广东省进一步扩大对外开放积极利用外资若干政策措施》（粤府〔2017〕125号）	该指标增长或者降低不明确违反国家宏观政策导向，得满分；明确违反国家宏观政策导向，不得分。	制定预算时的 计划数	现场评价时采集的 实际数	以往年 度的确 定数		1、2、3	1、2	经济、 外资

广东省财政预算绩效管理指标库——经济类项目指标数据表

资金用途	指标名称			指标解释	指标出处	评分标准	指标取值				指标适用		关键字
	一级 指标	二级 指标	三级 指标				标准值	实际值	历史值	其他地区 参考值	层级	类型	
外资 注：此模板项目类别按2017年内外贸发展与口岸建设专项资金安排计划分类示例。	产出 指标	质量 指标	支持对外投资合作重点项目个数	本年度对外投资合作重点项目个数	《境外投资管理办法》（商务部令2014年第3号）、《商务部办公厅关于做好境外投资管理工作的通知》（商办合函〔2014〕663号）、广东省商务厅关于《境外投资管理的实施细则》（粤商务合字〔2015〕20号）、《国务院关于扩大对外开放积极利用外资若干措施的通知》（国发〔2017〕5号）、《国务院关于促进外资增长若干措施的通知》（国发〔2017〕39号）、《广东省进一步扩大对外开放积极利用外资若干政策措施》（粤府〔2017〕125号）	该实际值达到年度预期值，得满分；未达到年度预期值，不得分。	制定预算时的计划数	现场评价时采集的实际数	>20个		1、2、3	1、2	经济、 外资
外资 注：此模板项目类别按2017年内外贸发展与口岸建设专项资金安排计划分类示例。	效益 指标	时效 指标	外资项目进展情况	是否存在外资项目严重延迟、违约等情况	《境外投资管理办法》（商务部令2014年第3号）、《商务部办公厅关于做好境外投资管理工作的通知》（商办合函〔2014〕663号）、广东省商务厅关于《境外投资管理的实施细则》（粤商务合字〔2015〕20号）、《国务院关于扩大对外开放积极利用外资若干措施的通知》（国发〔2017〕5号）、《国务院关于促进外资增长若干措施的通知》（国发〔2017〕39号）、《广东省进一步扩大对外开放积极利用外资若干政策措施》（粤府〔2017〕125号）	除战争等不可抗因素外，导致外资项目延迟或违约，不得分；无延迟或违约情况，得满分	制定预算时的计划数	现场评价时采集的实际数			1、2、3	1、2	经济、 外资

广东省财政预算绩效管理指标库——经济类项目指标数据表

资金用途	指标名称			指标解释	指标出处	评分标准	指标取值				指标适用		关键字
	一级 指标	二级 指标	三级 指标				标准值	实际值	历史值	其他地区 参考值	层级	类型	
外资 注：此模板项目类别按2017年内外贸发展与口岸建设专项资金安排计划分类示例。	效益 指标	社会 效益 指标	本土信用 评级中介 组织的培 养发展情 况	在创新金外投融资体制机制下，培养发展本土信用评级中介组织情况	《境外投资管理办法》（商务部令2014年第3号）、《商务部办公厅关于做好境外投资管理工作的通知》（商办合函〔2014〕663号）、广东省商务厅关于《境外投资管理的实施细则》（粤商务合字〔2015〕20号）、《国务院关于扩大对外开放积极利用外资若干措施的通知》（国发〔2017〕5号）、《国务院关于促进外资增长若干措施的通知》（国发〔2017〕39号）、《广东省进一步扩大对外开放积极利用外资若干政策措施》（粤府〔2017〕125号）	根据专家评定，本土信用评级中介组织培养情况良好，有显著提升，得满分；保持平稳态势，部分得分；发展情况较差或退步，不得分。	制定预算时的 计划数	现场评 价时采 集的实际数	以往年 度的确 定数		1、2、3	1、2	经济、 外资
外资 注：此模板项目类别按2017年内外贸发展与口岸建设专项资金安排计划分类示例。	效益 指标	可持 续影 响指 标	构建开放 型经济新 体制综合 试点实验 建设情况	通过在经济管理模式、加工贸易、外贸新业态、构建开放型金融生态、国际大通道、自贸试验区六方面的探索，是否在推动开放型经济体制改革方面获得突破	《境外投资管理办法》（商务部令2014年第3号）、《商务部办公厅关于做好境外投资管理工作的通知》（商办合函〔2014〕663号）、广东省商务厅关于《境外投资管理的实施细则》（粤商务合字〔2015〕20号）、《国务院关于扩大对外开放积极利用外资若干措施的通知》（国发〔2017〕5号）、《国务院关于促进外资增长若干措施的通知》（国发〔2017〕39号）、《广东省进一步扩大对外开放积极利用外资若干政策措施》（粤府〔2017〕125号）	根据专家评定，经济体制改革方面进展良好，有显著提升，得满分；保持平稳态势，部分得分；发展情况较差或退步，不得分。	制定预算时的 计划数	现场评 价时采 集的实际数	以往年 度的确 定数		1、2、3	1、2	外资

广东省财政预算绩效管理指标库——经济类项目指标数据表

资金用途	指标名称			指标解释	指标出处	评分标准	指标取值				指标适用		关键字
	一级 指标	二级 指标	三级 指标				标准值	实际值	历史值	其他地区 参考值	层级	类型	
外贸	产出 指标	数量 指标	外贸市场 总体份额 情况	和上一年相比，外贸 市场占全国市场份额 情况	广东省人民政府办公厅《关于 印发广东省促进外贸稳定增长 和转型升级若干措施的通知》 粤府办〔2015〕35号、广东省 人民政府《关于印发促进外贸 回稳向好实施方案的通知》 （粤府〔2016〕52号）、 广东省自贸办《关于印发广东 自贸试验区新一批制度创新案 例的函》（粤自贸法函〔2018 〕3号）	该指标增长或者降低 不明确违反国家宏观 政策导向，得满分； 明确违反国家宏观政 策导向，不得分。	制定预算时的 计划数	现场评 价时采 集的实际数	以往年 度的确 定数		1、2、3	1、2	经济、 外贸
外贸	产出 指标		市场采购 贸易出口 情况	和上一年相比，市场 采购出口增减情况	广东省人民政府办公厅《关于 印发广东省促进外贸稳定增长 和转型升级若干措施的通知》 粤府办〔2015〕35号、广东省 人民政府《关于印发促进外贸 回稳向好实施方案的通知》 （粤府〔2016〕52号）、	该指标增长或者降低 不明确违反国家宏观 政策导向，得满分； 明确违反国家宏观政 策导向，不得分。	制定预算时的 计划数	现场评 价时采 集的实际数	以往年 度的确 定数		1、2、3	1、2	经济、 外贸
外贸	产出 指标		跨境电商 进出口金 额情况	和上一年相比，跨境 电商进出口金额增减 情况	广东省人民政府办公厅《关于 印发广东省促进外贸稳定增长 和转型升级若干措施的通知》 粤府办〔2015〕35号、广东省 人民政府《关于印发促进外贸 回稳向好实施方案的通知》 （粤府〔2016〕52号）、 广东省自贸办《关于印发广东 自贸试验区新一批制度创新案 例的函》（粤自贸法函〔2018 〕3号）	该指标增长或者降低 不明确违反国家宏观 政策导向，得满分； 明确违反国家宏观政 策导向，不得分。	制定预算时的 计划数	现场评 价时采 集的实际数	以往年 度的确 定数		1、2、3	1、2	经济、 外贸

广东省财政预算绩效管理指标库——经济类项目指标数据表

资金用途	指标名称			指标解释	指标出处	评分标准	指标取值				指标适用		关键字
	一级 指标	二级 指标	三级 指标				标准值	实际值	历史值	其他地区 参考值	层级	类型	
外贸	产出 指标		设立境外 研发中心 数量	本年度设立境外研发中心数量	广东省人民政府办公厅《关于印发广东省促进外贸稳定增长和转型升级若干措施的通知》粤府办〔2015〕35号、广东省人民政府《关于印发促进外贸回稳向好实施方案的通知》（粤府〔2016〕52号）	项目期间新设立境外研发中心数量达到年度预期数量，得满分；未达预期数量，不得分。	制定预算时的 计划数	现场评价时采集的实际数	以往年度的确定数		1、2、3	1、2	经济、 外贸
外贸	产出 指标		外贸出口 份额情况	和上一年相比，外贸出口占全国市场份额情况	广东省人民政府办公厅《关于印发广东省促进外贸稳定增长和转型升级若干措施的通知》粤府办〔2015〕35号、广东省人民政府《关于印发促进外贸回稳向好实施方案的通知》（粤府〔2016〕52号）、	该指标增长或者降低不明确违反国家宏观政策导向，得满分；明确违反国家宏观政策导向，不得分。	制定预算时的 计划数	现场评价时采集的实际数	以往年度的确定数		1、2、3	1、2	经济、 外贸
外贸	产出 指标	质量 指标	承接欧美 发达国家 服务外包 执行金额 增长情况	本年承接欧美发达国家服务外包执行金额增长情况	广东省人民政府办公厅《关于印发广东省促进外贸稳定增长和转型升级若干措施的通知》粤府办〔2015〕35号、广东省人民政府《关于印发促进外贸回稳向好实施方案的通知》（粤府〔2016〕52号）、广东省自贸办《关于印发广东自贸试验区新一批制度创新案例的函》（粤自贸法函〔2018〕3号）	在符合政策导向的情况下，数量达到年度预期数量，得满分；未达预期数量，不得分。	制定预算时的 计划数	现场评价时采集的实际数	以往年度的确定数		1、2、3	1、2	经济、 外贸
外贸	产出 指标	质量 指标	对“海丝” 沿线重点 14国实际 投资增长 情况	对“海丝”沿线重点14国实际投资增长情况	通用指标	在符合政策导向的情况下，数量达到年度预期数量，得满分；未达预期数量，不得分。	制定预算时的 计划数	现场评价时采集的实际数	以往年度的确定数		1、2、3	1、2	经济、 外贸

广东省财政预算绩效管理指标库——经济类项目指标数据表

资金用途	指标名称			指标解释	指标出处	评分标准	指标取值				指标适用		关键字
	一级 指标	二级 指标	三级 指标				标准值	实际值	历史值	其他地区 参考值	层级	类型	
外贸	产出 指标	质量 指标	加工贸易 “委托设计+自主品牌”方式出口比重 请	和上一年相比，加工贸易“委托设计+自主品牌”方式出口金额占总出口金额比例情况	广东省人民政府办公厅《关于印发广东省促进外贸稳增长和转型升级若干措施的通知》 粤府办〔2015〕35号、广东省人民政府《关于印发促进外贸回稳向好实施方案的通知》 （粤府〔2016〕52号）、广东省自贸办《关于印发广东自贸试验区新一批制度创新案例的函》（粤自贸法函〔2018〕3号）	该指标增长或者降低不明确违反国家宏观政策导向，得满分；明确违反国家宏观政策导向，不得分。	制定预算时的 计划数	现场评价时采集的实际数	以往年度的确定数		1、2、3	1、2	经济、 外贸
外贸	产出 指标	时效 指标	预算资金 执行率	反映预算资金执行情况		不低于标准值得满分，否则不得分	≥90%	现场评价时采集的实际数	以往年度的确定数		1、2、3	1、2	经济、 外贸
外贸	产出 指标	数量 指标	全年服务 贸易进出口金额情况	和上一年相比，全年服务贸易进出口金额数量增减情况	广东省人民政府《关于加快发展服务贸易的意见》 （粤府〔2013〕26号）、广东省人民政府《关于印发广东省加快发展服务贸易行动计划（2015-2020年）的通知》（粤府函〔2015〕338号）	该指标增长或者降低不明确违反国家宏观政策导向，得满分；明确违反国家宏观政策导向，不得分。	制定预算时的 计划数	现场评价时采集的实际数	以往年度的确定数		1、2、3	1、2	经济、 外贸
外贸	产出 指标	数量 指标	支持蚕 丝绸发展项目数量	获得支持的蚕丝绸发展项目数量	广东省人民政府《关于加快发展服务贸易的意见》 （粤府〔2013〕26号）、广东省人民政府《关于印发广东省加快发展服务贸易行动计划（2015-2020年）的通知》（粤府函〔2015〕338号）	获得支持的蚕丝绸企业数量达到预期数量，得满分；未达预期数量，不得分。	制定预算时的 计划数	现场评价时采集的实际数	>90个		1、2、3	1、2	经济、 外贸

广东省财政预算绩效管理指标库——经济类项目指标数据表

资金用途	指标名称			指标解释	指标出处	评分标准	指标取值				指标适用		关键字
	一级 指标	二级 指标	三级 指标				标准值	实际值	历史值	其他地区 参考值	层级	类型	
外贸	产出 指标	数量 指标	进口贴息 补贴企业 数量	获得进口贴息补贴企 业数量	广东省人民政府《关于加快发 展服务贸易的意见》 （粤府〔2013〕26号）、广东 省人民政府《关于印发广东省 加快发展服务贸易行动计划 （2015-2020年）的通知》（粤 府函〔2015〕338号）	获得进口贴息补贴企 业数量达到预期数 量，得满分；未达预 期数量，不得分。	制定预算时的 计划数	现场评 价时采 集的实际 数	>800家 次		1、2、3	1、2	经济、 外贸
外贸	产出 指标	数量 指标	服务贸易 占对外贸 易比重情 况	和上一年相比，服务 贸易占对外贸易比重 增减情况	广东省人民政府《关于加快发 展服务贸易的意见》 （粤府〔2013〕26号）、广东 省人民政府《关于印发广东省 加快发展服务贸易行动计划 （2015-2020年）的通知》（粤 府函〔2015〕338号）	该指标增长或者降低 不明确违反国家宏观 政策导向，得满分； 明确违反国家宏观政 策导向，不得分。	制定预算时的 计划数	现场评 价时采 集的实际 数	以往年 度的确 定数		1、2、3	1、2	经济、 外贸
外贸	产出 指标	数量 指标	组织加工 贸易企业 参展数量	本年度组织加工贸易 企业参展数量	广东省人民政府《关于加快发 展服务贸易的意见》 （粤府〔2013〕26号）、广东 省人民政府《关于印发广东省 加快发展服务贸易行动计划 （2015-2020年）的通知》（粤 府函〔2015〕338号）	参展数量达到预期数 量，得满分；未达预 期数量，不得分。	制定预算时的 计划数	现场评 价时采 集的实际 数	以往年 度的确 定数		1、2、3	1、2	经济、 外贸
外贸	产出 指标	数量 指标	促成商贸 合作项目 数量	本年度促成商贸合作 项目数量	广东省人民政府《关于加快发 展服务贸易的意见》 （粤府〔2013〕26号）、广东 省人民政府《关于印发广东省 加快发展服务贸易行动计划 （2015-2020年）的通知》（粤 府函〔2015〕338号）	促成合作项目数量达 到预期数量，得满 分；未达预期数量， 不得分。	制定预算时的 计划数	现场评 价时采 集的实际 数	以往年 度的确 定数		1、2、3	1、2	经济、 外贸

广东省财政预算绩效管理指标库——经济类项目指标数据表

资金用途	指标名称			指标解释	指标出处	评分标准	指标取值				指标适用		关键字
	一级 指标	二级 指标	三级 指标				标准值	实际值	历史值	其他地区 参考值	层级	类型	
外贸	产出 指标	数量 指标	举办省内外市场开拓及促销活动场数	举办省内外市场开拓及促销活动场数	广东省人民政府《关于加快发展服务贸易的意见》（粤府〔2013〕26号）、广东省人民政府《关于印发广东省加快发展服务贸易行动计划（2015-2020年）的通知》（粤府函〔2015〕338号）	举办活动场次数达到预期数量，得满分；未达预期数量，不得分。	制定预算时的计划数	现场评价时采集的实际数	以往年度的确定数		1、2、3	1、2	经济、 外贸
外贸	产出 指标	质量 指标	支持中小外贸企业提升国际化经营能力项目数	支持中小外贸企业提升国际化经营能力项目数	广东省人民政府《关于加快发展服务贸易的意见》（粤府〔2013〕26号）、广东省人民政府《关于印发广东省加快发展服务贸易行动计划（2015-2020年）的通知》（粤府函〔2015〕338号）	获得经营能力提升的项目数量达到预期数量，得满分；未达预期数量，不得分。	财行【2017】170号	现场评价时采集的实际数	>2万个		1、2、3	1、2	经济、 外贸
外贸	产出 指标	质量 指标	获支持的中小企业经营业绩	或支持的中小企业经营业绩情况	广东省人民政府《关于加快发展服务贸易的意见》（粤府〔2013〕26号）、广东省人民政府《关于印发广东省加快发展服务贸易行动计划（2015-2020年）的通知》（粤府函〔2015〕338号）	专家根据税收、资产等情况判定企业经营情况，效果较好，达到预期目标，得满分；未能全部达到目标，部分得分；完全未达到目标，不得分。	财行【2017】170号	现场评价时采集的实际数	高于平均		1、2、3	1、2	经济、 外贸
外贸	产出 指标	质量 指标	国家级特色服务出口基地建设情况	在“推动外贸强省建设重点工程”中，服务贸易创新发展方面希望打造一批服务贸易创新发展试点城市和国家级特色服务出口基地	广东省人民政府《关于加快发展服务贸易的意见》（粤府〔2013〕26号）、广东省人民政府《关于印发广东省加快发展服务贸易行动计划（2015-2020年）的通知》（粤府函〔2015〕338号）	专家判定国家级特色服务出口基地建设效果较好，达到预期目标，得满分；未能全部达到目标，部分得分；完全未达到目标，不得分。	制定预算时的计划数	现场评价时采集的实际数	以往年度的确定数		1、2、3	1、2	经济、 外贸

广东省财政预算绩效管理指标库——经济类项目指标数据表

资金用途	指标名称			指标解释	指标出处	评分标准	指标取值				指标适用		关键字
	一级 指标	二级 指标	三级 指标				标准值	实际值	历史值	其他地区 参考值	层级	类型	
外贸	效益 指标	社会 效益 指标	主业突出、强竞争力的跨国服务业企业培育情况	为提升服务贸易发展规模和质量，打造一批主页突出、竞争力强的跨国服务业企业	广东省人民政府《关于加快发展服务贸易的意见》（粤府〔2013〕26号）、广东省人民政府《关于印发广东省加快发展服务贸易行动计划（2015-2020年）的通知》（粤府函〔2015〕338号）	专家判定企业培育情况效果较好，达到预期目标，得满分；未能全部达到目标，部分得分；完全未达到目标，不得分。	制定预算时的计划数	现场评价时采集的实际数	以往年度的确定数		1、2、3	1、2	经济、 外贸
外贸	效益 指标	社会 效益 指标	带动欠发达地区贸易发展情况	带动欠发达地区贸易发展情况	通用指标	专家通过税收等指标，判定带动欠发达地区情况效果较好，达到预期目标，得满分；未能全部达到目标，部分得分；完全未达到目标，不得分。	财行【2017】170号	现场评价时采集的实际数	>年初计划数		1、2、3	1、2	经济、 外贸
外贸	效益 指标	社会 效益 指标	带动服务外包企业就业人数增长	带动服务外包企业就业人数年度增长情况	广东省人民政府《关于加快发展服务贸易的意见》（粤府〔2013〕26号）、广东省人民政府《关于印发广东省加快发展服务贸易行动计划（2015-2020年）的通知》（粤府函〔2015〕338号）	专家根据就业人数等指标，达到预期目标，得满分；未能全部达到目标，部分得分；完全未达到目标，不得分。	财行【2017】170号	现场评价时采集的实际数	>60万人/年		1、2、3	1、2	经济、 外贸
外贸		社会 效益 指标	外贸转型升级基地内企业外贸发展环境	外贸转型升级基地内企业外贸发展环境情况	广东省人民政府《关于加快发展服务贸易的意见》（粤府〔2013〕26号）、广东省人民政府《关于印发广东省加快发展服务贸易行动计划（2015-2020年）的通知》（粤府函〔2015〕338号）	专家根据税收等指标，达到预期目标，得满分；未能全部达到目标，部分得分；完全未达到目标，不得分。	财行【2017】170号	现场评价时采集的实际数	改善		1、2、3	1、2	经济、 外贸

广东省财政预算绩效管理指标库——经济类项目指标数据表

资金用途	指标名称			指标解释	指标出处	评分标准	指标取值				指标适用		关键字
	一级 指标	二级 指标	三级 指标				标准值	实际值	历史值	其他地区 参考值	层级	类型	
外贸	效益 指标	经济 效益 指标	承接国际 服务外包 执行额增 长率	同比承接国际服务外 包执行金额增长率	广东省人民政府《关于加快发展服务贸易的意见》（粤府〔2013〕26号）、广东省人民政府《关于印发广东省加快发展服务贸易行动计划（2015-2020年）的通知》（粤府函〔2015〕338号）	承接国际服务外包执行额增长率达到预期数量，得满分；未达预期数量，不得分。	财行【2017】170号	现场评价时采集的实际数	>10%		1、2、3	1、2	经济、 外贸
外贸	效益 指标	经济 效益 指标	承接国际 服务外包 合同额增 长率	同比承接国际服务外 包合同金额增长率	广东省人民政府《关于加快发展服务贸易的意见》（粤府〔2013〕26号）、广东省人民政府《关于印发广东省加快发展服务贸易行动计划（2015-2020年）的通知》（粤府函〔2015〕338号）	承接国际服务外包合同额增长率达到预期数量，得满分；未达预期数量，不得分。	财行【2017】170号	现场评价时采集的实际数	>10%		1、2、3	1、2	经济、 外贸
外贸	效益 指标	可持 续影 响指 标	“互联网+ 外经贸” 模式建设 情况	依托新技术，推动服 务贸易模式创新情况	广东省人民政府《关于加快发展服务贸易的意见》（粤府〔2013〕26号）、广东省人民政府《关于印发广东省加快发展服务贸易行动计划（2015-2020年）的通知》（粤府函〔2015〕338号）	专家判定“互联网+外经贸”模式建设情况效果较好，达到预期目标，得满分；未能全部达到目标，部分得分；完全未达到目标，不得分。	制定预算时的 计划数	现场评价时采集的实际数	以往年 度的确 定数		1、2、3	1、2	经济、 外贸
口岸	产出 指标	数量 指标	口岸入出 境人员同 比情况	年度广东口岸入出境 人员增减情况	广东省财政厅、广东省人民政府口岸办公室关于印发《广东省口岸建设专项资金管理办法（修订版）》的通知（粤财外[2014]135号）	该数量值超过或在合理波动范围内，得满分；低于合理波动范围，不得分。	制定预算时的 计划数	现场评价时采集的实际数	以往年 度的确 定数		1、2、3	1、2	经济、 口岸

广东省财政预算绩效管理指标库——经济类项目指标数据表

资金用途	指标名称			指标解释	指标出处	评分标准	指标取值				指标适用		关键字
	一级指标	二级指标	三级指标				标准值	实际值	历史值	其他地区参考值	层级	类型	
口岸	产出指标	数量指标	口岸进出口货运量同比情况	年度广东口岸进出口货运量增减情况	广东省财政厅、广东省人民政府口岸办公室关于印发《广东省口岸建设专项资金管理办法（修订版）》的通知（粤财外[2014]135号）	该数量值超过或在合理波动范围内,得满分；低于合理波动范围，不得分。	制定预算时的计划数	现场评价时采集的实际数	以往年度的确定数		1、2、3	1、2	经济、口岸
口岸	产出指标	数量指标	口岸入出境人员、进出口货运量是否达到预期数量	年度进出口货运量增减情况	广东省财政厅、广东省人民政府口岸办公室关于印发《广东省口岸建设专项资金管理办法（修订版）》的通知（粤财外[2014]135号）	该数量值超过或在合理波动范围内,得满分；低于合理波动范围，不得分。	制定预算时的计划数	现场评价时采集的实际数	以往年度的确定数		1、2、3	1、2	经济、口岸
口岸	产出指标	质量指标	口岸安全管理情况	口岸运营过程中是否出现重大安全事故	广东省财政厅、广东省人民政府口岸办公室关于印发《广东省口岸建设专项资金管理办法（修订版）》的通知（粤财外[2014]135号）	出现重大事故，不得分；无事故，得满分	制定预算时的计划数	现场评价时采集的实际数	以往年度的确定数		1、2、3	1、2	经济、口岸
口岸	效益指标	社会效益指标	大型港航企业参与二类口岸码头的管理经营情况	鼓励大型港航企业通过多种形式参与原二类口岸码头的经营管理	广东省财政厅、广东省人民政府口岸办公室关于印发《广东省口岸建设专项资金管理办法（修订版）》的通知（粤财外[2014]135号）	专家判定合作经营原二类口岸情况效果较好，达到预期目标，得满分；未能全部达到目标，部分得分；完全未达到目标，不得分。	制定预算时的计划数	现场评价时采集的实际数	以往年度的确定数		1、2、3	1、2	经济、口岸

广东省财政预算绩效管理指标库——经济类项目指标数据表

资金用途	指标名称			指标解释	指标出处	评分标准	指标取值				指标适用		关键字
	一级指标	二级指标	三级指标				标准值	实际值	历史值	其他地区参考值	层级	类型	
口岸	效益指标	可持续影响指标	口岸通关便利化水平是否提升	国际贸易“单一窗口”建设情况和新口岸项目增长情况	广东省财政厅、广东省人民政府口岸办公室关于印发《广东省口岸建设专项资金管理办法（修订版）》的通知（粤财外[2014]135号）	专家判定通关便利化提升效果较好，达到预期目标，得满分；未能全部达到目标，部分得分；完全未达到目标，不得分。	制定预算时的计划数	现场评价时采集的实际数	以往年度的确定数		1、2、3	1、2	经济、口岸
内贸	产出指标	数量指标	举办各类主题扩内需活动场次	全省消费促进活动场次统计	广东省人民政府关于《促进内贸流通健康发展的实施意见》（粤府函〔2015〕298号）、2017年1月全省商务工作会议报告	活动场次数量达到预期目标，得满分；未达到预期目标，不得分。	制定预算时的计划数	现场评价时采集的实际数	以往年度的确定数		1、2、3	1、2	经济、内贸
内贸	产出指标	数量指标	全年消费品零售总额情况	和上一年相比，该指标增减情况	广东省人民政府关于《促进内贸流通健康发展的实施意见》（粤府函〔2015〕298号）、2017年1月全省商务工作会议报告	该数量值超过或在合理波动范围内，得满分；低于合理波动范围，不得分。	制定预算时的计划数	现场评价时采集的实际数	以往年度的确定数		1、2、3	1、2	经济、内贸
内贸	产出指标	质量指标	内贸电商金额情况	和上一年相比，内贸电商金额增长情况	广东省人民政府关于《促进内贸流通健康发展的实施意见》（粤府函〔2015〕298号）、2017年1月全省商务工作会议报告	该数量值超过或在合理波动范围内，得满分；低于合理波动范围，不得分。	制定预算时的计划数	现场评价时采集的实际数	以往年度的确定数		1、2、3	1、2	经济、内贸

广东省财政预算绩效管理指标库——经济类项目指标数据表

资金用途	指标名称			指标解释	指标出处	评分标准	指标取值				指标适用		关键字
	一级 指标	二级 指标	三级 指标				标准值	实际值	历史值	其他地区 参考值	层级	类型	
内贸	产出 指标	质量 指标	省内商贸 物流标准 化建设情 况	省内对于物流标准化 试点项目完成情况	广东省人民政府关于《促进内 贸流通健康发展的实施意见 （粤府函（2015）298号）、 2017年1月全省商务工作会议报 告	专家判定物流标准化 建设情况较好，达到 预期目标，得满分； 未能全部达到目标， 部分得分；完全未达 到目标，不得分。	制定预算时的 计划数	现场评 价时采 集的实际 数	以往年 度的确 定数		1、2、3	1、2	经济、 内贸
内贸	效益 指标	可持 续影 响指 标	消费增长 动力转换 是否加快	内贸消费增长情况	广东省人民政府关于《促进内 贸流通健康发展的实施意见 （粤府函（2015）298号）、 2017年1月全省商务工作会议报 告	专家判定消费增长情 况较好，达到预期目 标，得满分；未能全 部达到目标，部分得 分；完全未达到目 标，不得分。	制定预算时的 计划数	现场评 价时采 集的实际 数	以往年 度的确 定数		1、2、3	1、2	经济、 内贸
对外合作	产出 指标	数量 指标	当年对外 承包工程 完成营业 额	和上年度相比，本年 度对外承包工程完成 营业额增减情况	《广东省开放型经济发展“十 三五”规划》	该数量值超过或在合 理波动范围内，得满 分；低于合理波动范 围，不得分。	制定预算时的 计划数	现场评 价时采 集的实际 数	以往年 度的确 定数		1、2、3	1、2	经济、 对外合 作
对外合作	产出 指标	数量 指标	当年外派 劳务人数	和上年度相比，本年 度外派人数增减情况	《广东省开放型经济发展“十 三五”规划》	该数量值超过或在合 理波动范围内，得满 分；低于合理波动范 围，不得分。	制定预算时的 计划数	现场评 价时采 集的实际 数	以往年 度的确 定数		1、2、3	1、2	对外合 作

广东省财政预算绩效管理指标库——经济类项目指标数据表

资金用途	指标名称			指标解释	指标出处	评分标准	指标取值				指标适用		关键字
	一级 指标	二级 指标	三级 指标				标准值	实际值	历史值	其他地区 参考值	层级	类型	
对外合作	产出 指标	数量 指标	新增对外 协议投资 金额情况	和上年度相比，本年 度新增对外协议投资 金额增减情况	《广东省开放型经济发展“十 三五”规划》	在符合政策导向前提 下，该数量值超过或 在合理波动范围内， 得满分；低于合理波 动范围，不得分。	制定预算时的 计划数	现场评 价时采 集的实际 数	以往年 度的确 定数		1、2、3	1、2	对外合 作
对外合作	产出 指标	数量 指标	对外实际 投资金额 情况	和上年度相比，本年 度实际对外投资金额 增减情况	《广东省开放型经济发展“十 三五”规划》	在符合政策导向前提 下，该数量值超过或 在合理波动范围内， 得满分；低于合理波 动范围，不得分。	制定预算时的 计划数	现场评 价时采 集的实际 数	以往年 度的确 定数		1、2、3	1、2	对外合 作
对外合作	产出 指标	质量 指标	制造业实 际对外投 资金额情 况	和上年度相比，本年 度对“一带一路”沿 线国家实际投资增长 增减情况	《广东省开放型经济发展“十 三五”规划》	在符合政策导向前提 下，该指标增长或者 降低是否符合国家宏 观政策需要；例如电 气制造业、电子设备 制造业等	制定预算时的 计划数	现场评 价时采 集的实际 数	以往年 度的确 定数		1、2、3	1、2	对外合 作
对外合作	产出 指标	质量 指标	对“一带 一路”沿 线国家实 际投资增 长情况	和上年度相比，制造 业方面对外投资金额 增减情况	《广东省开放型经济发展“十 三五”规划》	在符合政策导向前提 下，该指标增长或者 降低是否符合国家宏 观政策需要；例如电 气制造业、电子设备 制造业等	制定预算时的 计划数	现场评 价时采 集的实际 数	以往年 度的确 定数		1、2、3	1、2	对外合 作

广东省财政预算绩效管理指标库——经济类项目指标数据表

资金用途	指标名称			指标解释	指标出处	评分标准	指标取值				指标适用		关键字
	一级 指标	二级 指标	三级 指标				标准值	实际值	历史值	其他地区 参考值	层级	类型	
对外合作	效益 指标	可持 续影 响指 标	高层次开 放型经济 建设情况	以技术、标准、品牌、质量、服务为核心的对外经济优势建设情况	《广东省开放型经济发展“十三五”规划》	专家判定高层次开放型经济建设情况较好，达到预期目标，得满分；未能全部达到目标，部分得分；完全未达到目标，不得分。	制定预算时的计划数	现场评价时采集的实际数	以往年度的确定数		1、2、3	1、2	对外合作
展洽交流	效益 指标	数量 指标	参展企业 现场销售 金额	参展企业成交额	通用指标	达到预期目标，得满分；未能达到目标，不得分。	制定预算时的计划数	现场评价时采集的实际数	以往年度的确定数		1、2、3	1、2	经济、展洽交流
展洽交流	效益 指标	数量 指标	参展企业 现场签订 意向合同 金额	参展企业意向成交额	通用指标	达到预期目标，得满分；未能达到目标，不得分。	制定预算时的计划数	现场评价时采集的实际数	以往年度的确定数		1、2、3	1、2	经济、展洽交流
展洽交流	效益 指标	数量 指标	招商活动 的签约项 目个数	招商活动的签约项目个数	通用指标	达到预期目标，得满分；未能达到目标，不得分。	制定预算时的计划数	现场评价时采集的实际数	以往年度的确定数		1、2、3	1、2	经济、展洽交流
展洽交流	效益 指标	数量 指标	招商活动 签约项目 金额	招商活动签约项目金额	通用指标	该数量值超过或在合理波动范围内，得满分；低于合理波动范围，不得分。	制定预算时的计划数	现场评价时采集的实际数	以往年度的确定数		1、2、3	1、2	经济、展洽交流
展洽交流	效益 指标	质量 指标	参展企业 现场销售 金额增长 率	本年度参展企业成交额同比上年的增长比率	通用指标	该数量值超过或在合理波动范围内，得满分；低于合理波动范围，不得分。	制定预算时的计划数	现场评价时采集的实际数	以往年度的确定数		1、2、3	1、2	经济、展洽交流

广东省财政预算绩效管理指标库——经济类项目指标数据表

资金用途	指标名称			指标解释	指标出处	评分标准	指标取值				指标适用		关键字
	一级 指标	二级 指标	三级 指标				标准值	实际值	历史值	其他地区 参考值	层级	类型	
展洽交流	效益 指标	质量 指标	参展企业 现场签订 意向合同 金额增长 率	本年度参展企业签订 意向合同金额同比上 年的增长比率	通用指标	该数量值超过或在合 理波动范围内,得满 分; 低于合理波动范 围,不得分。	制定预算时的 计划数	现场评 价时采 集的实际 数	以往年 度的确 定数		1、2、3	1、2	经济、 展洽交 流
展洽交流	效益 指标	质量 指标	吸引外商 直接投资 自合同金 额增长率	吸引外商直接投资自 合同金额增长率	通用指标	该数量值超过或在合 理波动范围内,得满 分; 低于合理波动范 围,不得分。	制定预算时的 计划数	现场评 价时采 集的实际 数	以往年 度的确 定数		1、2、3	1、2	经济、 展洽交 流
指标数量说明：经济类指标涉及14个用途方向，其中小额担保贴息、风险补贴三级指标15个；县级征信中心；行政村金融服务站、乡村助农取款点建设指标9个；园区扩能增效指标9个；信息化和信息产业发展指标11个；技术改造事后奖补指标7个；生产服务业发展指标26个；中小企业发展指标18个；工业企业结构调整、转型升级22个；“外资”三级指标6个；“外贸”三级指标26个；“口岸”三级指标6个；“内贸”三级指标5个；“对外合作”三级指标7；展洽交流5个。													

广东省财政预算绩效管理指标库——市场监督管理类（质量技术监督项目）指标数据表

资金用途	指标名称			指标解释	指标出处	评分标准	指标取值				指标适用		关键字
	一级 指标	二级 指标	三级 指标				标准值	实际值	历史值	其他地区 参考值	层级	类型	
质量标准建设与质量监督管理	产出 指标	数量 指标	安全监察人员培训完成率（%）	反映实际完成安全监察人员培训情况	通用指标	实际培训人数/计划培训人数*指标分值	制定预算时的计划数	现场评价时采集的实际数	以往年度的确定数		1、2、3	1、2	质监、质量标准
质量标准建设与质量监督管理	产出 指标	数量 指标	消费服务维权站建站率（%）	反映消费服务维权站建设情况	通用指标	实际完成建设工作量/总建设情况工作量*指标分值	制定预算时的计划数	现场评价时采集的实际数	以往年度的确定数		1、2、3	1、2	质监、质量标准
质量标准建设与质量监督管理	产出 指标	数量 指标	质量教育公益平台搭建完成率（%）	反映质量教育公益平台建设情况	通用指标	实际完成的质量教育公益平台建设工作量/总建设情况工作量*指标分值	制定预算时的计划数	现场评价时采集的实际数	以往年度的确定数		1、2、3	1、2	质监、质量标准
质量标准建设与质量监督管理	产出 指标	数量 指标	质量信用平台建设完成率（%）	反映质量信用平台建设情况	通用指标	实际完成的质量信用平台建设工作量/总建设情况工作量*指标分值	制定预算时的计划数	现场评价时采集的实际数	以往年度的确定数		1、2、3	1、2	质监、质量标准
质量标准建设与质量监督管理	产出 指标	数量 指标	中小学质量教育社会实践基地建设完成率（%）	反映实际完成的国家级中小学质量教育社会实践基地建设情况	通用指标	实际建设完成数/计划建设完成数*指标分值	制定预算时的计划数	现场评价时采集的实际数	以往年度的确定数		1、2、3	1、2	质监、质量标准
质量标准建设与质量监督管理	产出 指标	数量 指标	本年度获省政府质量奖企业数增长率（%）	反映获得省政府质量奖荣誉称号的企业数增长情况	《广东省质量技术监督事业发展“十三五”规划》	（本年度获奖企业数-上年度获奖企业数）/上年度获奖企业数*指标分值	制定预算时的计划数	现场评价时采集的实际数	以往年度的确定数		1、2、3	1、2	质监、质量标准

广东省财政预算绩效管理指标库——市场监督管理类（质量技术监督项目）指标数据表

资金用途	指标名称			指标解释	指标出处	评分标准	指标取值				指标适用		关键字
	一级 指标	二级 指标	三级 指标				标准值	实际值	历史值	其他地区 参考值	层级	类型	
质量标准 建设与质量 监督管理	产出 指标	数量 指标	国家级知名品牌示范区建立完成率（%）	反映国家级知名品牌示范区建设情况	《广东省质量技术监督事业发展“十三五”规划》	实际建成示范区数/计划建成示范区数*指标分值	制定预算时的计划数	现场评价时采集的实际数	以往年度的确定数		1、2、3	1、2	质监、质量标准
质量标准 建设与质量 监督管理	产出 指标	数量 指标	获省名牌产品荣誉称号的产品增长率（%）	反映获得省名牌产品荣誉称号的企业增长情况	《广东省质量技术监督事业发展“十三五”规划》	（本年度获奖产品数-上年度获奖产品数）/上年度获奖产品数*指标分值	制定预算时的计划数	现场评价时采集的实际数	以往年度的确定数		1、2、3	1、2	质监、质量标准
质量标准 建设与质量 监督管理	产出 指标	数量 指标	地理标志保护产品增长率（%）	反映获得地理标志保护产品荣誉称号的企业数增长情况	《广东省质量技术监督事业发展“十三五”规划》	（本年度获奖产品数-上年度获奖产品数）/上年度获奖产品数*指标分值	制定预算时的计划数	现场评价时采集的实际数	以往年度的确定数		1、2、3	1、2	质监、质量标准
质量标准 建设与质量 监督管理	产出 指标	质量 指标	质量监管大数据信息平台建设完成率（%）	实际完成的质量监管大数据信息平台建设情况	《广东省质量技术监督事业发展“十三五”规划》	实际完成的质量监管大数据信息平台建设工作量/总建设情况工作量*指标分值	制定预算时的计划数	现场评价时采集的实际数	以往年度的确定数		1、2、3	1、2	质监、质量标准
质量标准 建设与质量 监督管理	产出 指标	质量 指标	质监数据仓库建设完成率（%）	实际完成的质监数据仓库建设情况占总建设情况的比值	《广东省质量技术监督事业发展“十三五”规划》	实际完成的质监数据仓库建设情况工作量/总建设情况工作量*指标分值	制定预算时的计划数	现场评价时采集的实际数	以往年度的确定数		1、2、3	1、2	质监、质量标准
质量标准 建设与质量 监督管理	产出 指标	质量 指标	BI决策分析平台建设情况（%）	实际完成的BI决策分析平台建设情况占总建设情况的比值	《广东省质量技术监督事业发展“十三五”规划》	实际完成的BI决策分析平台建设工作量÷总建设情况工作量	制定预算时的计划数	现场评价时采集的实际数	以往年度的确定数		1、2、3	1、2	质监、质量标准

广东省财政预算绩效管理指标库——市场监督管理类（质量技术监督项目）指标数据表

资金用途	指标名称			指标解释	指标出处	评分标准	指标取值				指标适用		关键字
	一级 指标	二级 指标	三级 指标				标准值	实际值	历史值	其他地区 参考值	层级	类型	
质量标准 建设与质量 监督管理	产出 指标	质量 指标	经营主体 两项基本 制度（进 货查验制 度、购销 台账制 度）落实 率（%）	反映已建立两项基本 制度经营主体数与食 品经营主体总数的比 值	《广东省质量技术监督事 业发展“十三五”规划》	已建立两项基本制度经营主 体数/食品经营主体总数*指 标分值	制定预算时的 计划数	现场评 价时采 集的实际 数	以往年 度的确 定数		1、2、3	1、2	质监、 质量标 准
质量标准 建设与质量 监督管理	产出 指标	质量 指标	监督检查 频次达标 率（次）	反映监督检查频次情 况	部门根据全年需要制定规 划	实际数/计划数*指标分值	制定预算时的 计划数	现场评 价时采 集的实际 数	以往年 度的确 定数		1、2、3	1、2	质监、 质量标 准
质量标准 建设与质量 监督管理	产出 指标	质量 指标	监督检 查任务完 成率（%）	实际完成的监督检查 次数占全年计划完成 的监督检查总次数的 比值	《广东省质量技术监督事 业发展“十三五”规划》	实际完成的监督检查次数/ 全年计划完成的监督检查总 次数*指标分值	制定预算时的 计划数	现场评 价时采 集的实际 数	以往年 度的确 定数		1、2、3	1、2	质监、 质量标 准
质量标准 建设与质量 监督管理	产出 指标	质量 指标	抽查批 次增长率 （%）	抽查批次同比去年抽 查批次增长情况	《广东省质量技术监督事 业发展“十三五”规划》	实际完成的抽查次数/全年 计划完成的抽查总次数*指 标分值	制定预算时的 计划数	现场评 价时采 集的实际 数	以往年 度的确 定数		1、2、3	1、2	质监、 质量标 准
质量标准 建设与质量 监督管理	产出 指标	质量 指标	抽查企 业数量增 长率（%）	抽查企业数量同比去 年抽查数量增长情况	《广东省质量技术监督事 业发展“十三五”规划》	今年实际完成的抽查企业数 量/去年实际完成的抽查企 业数量	制定预算时的 计划数	现场评 价时采 集的实际 数	以往年 度的确 定数		1、2、3	1、2	质监、 质量标 准

广东省财政预算绩效管理指标库——市场监督管理类（质量技术监督项目）指标数据表

资金用途	指标名称			指标解释	指标出处	评分标准	指标取值				指标适用		关键字
	一级 指标	二级 指标	三级 指标				标准值	实际值	历史值	其他地区 参考值	层级	类型	
质量标准 建设与质量 监督管理	产出 指标	质量 指标	抽查覆盖 率（%）	抽查对象的数量占计 划抽查对象总数量的 比值	《广东省质量技术监督事 业发展“十三五”规划》	实际完成的抽查次数/实有 企业总数*指标分值	制定预算时的 计划数	现场评 价时采 集的实际 数	以往年 度的确 定数		1、2、3	1、2	质监、 质量标 准
质量标准 建设与质量 监督管理	产出 指标	质量 指标	信息监测 覆盖率 （%）	信息监测已覆盖的单 位数量占实有单位总 数的比值	《广东省质量技术监督事 业发展“十三五”规划》	实际完成的信息监测企业数 /实有企业总数*指标分值	制定预算时的 计划数	现场评 价时采 集的实际 数	以往年 度的确 定数		1、2、3	1、2	质监、 质量标 准
质量标准 建设与质量 监督管理	产出 指标	质量 指标	执法（检 测）设备 完好率	反映于执法（检测） 仪器设备质量情况	部门根据全年需要制定规 划	完好的设备数/总设备数*指 标分值	制定预算时的 计划数	现场评 价时采 集的实际 数	以往年 度的确 定数		1、2、3	1、2	质监、 质量标 准
质量标准 建设与质量 监督管理	产出 指标	质量 指标	实验室和 检验机构 资质认定 数量 （个）	实际完成的实验室和 检验机构资质认定的 数量	部门根据全年需要制定规 划	实际认定实验室和检验机构 的数量	制定预算时的 计划数	现场评 价时采 集的实际 数	以往年 度的确 定数		1、2、3	1、2	质监、 质量标 准
质量标准 建设与质量 监督管理	产出 指标	质量 指标	案件办结 率（%）	办结案件数量占立案 案件总数的比值	部门根据全年需要制定规 划	实际办结的案件数/实有案 件总数*指标分值	制定预算时的 计划数	现场评 价时采 集的实际 数	以往年 度的确 定数		1、2、3	1、2	质监、 质量标 准
质量标准 建设与质量 监督管理	产出 指标	质量 指标	立案查处 率（%）	立案查处的问题数量 占发现问题数量的比 值	部门根据全年需要制定规 划	立案查处的问题数量/发现 问题数量*指标分值	制定预算时的 计划数	现场评 价时采 集的实际 数	以往年 度的确 定数		1、2、3	1、2	质监、 质量标 准

广东省财政预算绩效管理指标库——市场监督管理类（质量技术监督项目）指标数据表

资金用途	指标名称			指标解释	指标出处	评分标准	指标取值				指标适用		关键字
	一级 指标	二级 指标	三级 指标				标准值	实际值	历史值	其他地区 参考值	层级	类型	
质量标准 建设与质量 监督管理	产出 指标	质量 指标	本年度参与督办制售假案件达标率（%）	反映本年度参与督办制售假案件情况	《广东省质量技术监督事业发展“十三五”规划》	实际参与数/所有案件数*指标分值	制定预算时的计划数	现场评价时采集的实际数	以往年度的确定数		1、2、3	1、2	质监、质量标准
质量标准 建设与质量 监督管理	产出 指标	时效 指标	案件办理时限（月）	案件办理时间上限（反向指标）	《广东省质量技术监督事业发展“十三五”规划》	相关文件确定的案件办理时间上限	制定预算时的计划数	现场评价时采集的实际数	以往年度的确定数		1、2、3	1、2	质监、质量标准
质量标准 建设与质量 监督管理	效益 指标	社会效益 指标	不合格产品及企业曝光率（%）	曝光的不合格产品及企业数量占发现的不合格产品及企业数量的比值	通用指标	曝光的不合格产品及企业数量/发现的不合格产品及企业数量*指标分值	制定预算时的计划数	现场评价时采集的实际数	以往年度的确定数		1、2、3	1、2	质监、质量标准
质量标准 建设与质量 监督管理	效益 指标	社会效益 指标	违法企业处理率（%）	处理违法企业数量占查办违法企业数量的比值	通用指标	处理违法企业数量/查办违法企业数量*指标分值	制定预算时的计划数	现场评价时采集的实际数	以往年度的确定数		1、2、3	1、2	质监、质量标准
质量标准 建设与质量 监督管理	效益 指标	社会效益 指标	不合格产品查处率（%）	处置的不合格产品数量占检验不合格产品总数的比值	通用指标	处置的不合格产品数量/检验不合格产品总数*指标分值	制定预算时的计划数	现场评价时采集的实际数	以往年度的确定数		1、2、3	1、2	质监、质量标准
质量标准 建设与质量 监督管理	效益 指标	社会效益 指标	重大事故发生次数（次）	质量安全重大事故发生的次数（反向指标）	通用指标	实际发生的质量安全重大事故的次数	制定预算时的计划数	现场评价时采集的实际数	以往年度的确定数		1、2、3	1、2	质监、质量标准

广东省财政预算绩效管理指标库——市场监督管理类（质量技术监督项目）指标数据表

资金用途	指标名称			指标解释	指标出处	评分标准	指标取值				指标适用		关键字
	一级 指标	二级 指标	三级 指标				标准值	实际值	历史值	其他地区 参考值	层级	类型	
质量标准建设与质量监督管理	效益指标	社会效益指标	问题商品下架率（%）	下架的抽查问题商品数量占问题商品总数的比值	通用指标	下架的抽查问题商品数量/问题商品总数*指标分值	制定预算时的计划数	现场评价时采集的实际数	以往年度的确定数		1、2、3	1、2	质监、质量标准
质量标准建设与质量监督管理	效益指标	社会效益指标	制假售假案件下降率（%）	制假售假案件数量同比去年下降率	通用指标	（本年度制假售假案件数量-上年度制假售假案件数量）/上年度制假售假案件数量*指标分值	制定预算时的计划数	现场评价时采集的实际数	以往年度的确定数		1、2、3	1、2	质监、质量标准
质量标准建设与质量监督管理	效益指标	社会效益指标	群众投诉下降率（%）	反映投诉下降情况	通用指标	（本年度投诉数-上年度投诉数）/上年度投诉数*指标分值	制定预算时的计划数	现场评价时采集的实际数	以往年度的确定数		1、2、3	1、2	质监、质量标准
质量标准建设与质量监督管理	效益指标	社会效益指标	挽回经济损失（万元）	查处案件所挽回的经济损失金额	通用指标	实际查处案件所挽回的经济损失金额	制定预算时的计划数	现场评价时采集的实际数	以往年度的确定数		1、2、3	1、2	质监、质量标准
质量标准建设与质量监督管理	效益指标	可持续发展指标	本年度主导或参与制修订国际标准项数达标率（%）	反映本年度主导或参与制修订国际标准情况	《广东省质量技术监督事业发展“十三五”规划》	实际制定修订数/所有案件数*指标分值	制定预算时的计划数	现场评价时采集的实际数	以往年度的确定数		1、2、3	1、2	质监、质量标准

广东省财政预算绩效管理指标库——市场监督管理类（质量技术监督项目）指标数据表

资金用途	指标名称			指标解释	指标出处	评分标准	指标取值				指标适用		关键字
	一级 指标	二级 指标	三级 指标				标准值	实际值	历史值	其他地区 参考值	层级	类型	
质量标准建设与质量监督	效益指标	可持续发展指标	本年度主导获参与制修订行业标准/地方标准完成率（%）	反映本年度主导或参与制修订行业标准/地方标准的情况	《广东省质量技术监督事业发展“十三五”规划》	实际制定修订数/所有案件数*指标分值	制定预算时的计划数	现场评价时采集的实际数	以往年度的确定数		1、2、3	1、2	质监、质量标准
质量标准建设与质量监督	效益指标	可持续发展指标	全省企事业单位制定核心指标严于国际标准的企业数增长率（%）	反映已完成的全省企事业单位核心指标严于国际标准的企业数增加情况	《广东省质量技术监督事业发展“十三五”规划》	（本年度企事业数-上年度企事业企业数）/上年度获奖企业数*指标分值	制定预算时的计划数	现场评价时采集的实际数	以往年度的确定数		1、2、3	1、2	质监、质量标准
计量标准建设与计量器具监督管理	产出指标	数量指标	特种设备检定完成率（%）	反映本年应完成强制检定（验）台件数与本年实际完成强制检定（验）台件数的比值	《广东省质量技术监督事业发展“十三五”规划》	实际检测数/计划检测数*指标分值	制定预算时的计划数	现场评价时采集的实际数	以往年度的确定数		1、2、3	1、2	质监、计量标准
计量标准建设与计量器具监督管理	产出指标	数量指标	依法需强制检定的计量器具检定完成率（%）	反映本年应完成强制检定计量器具量与本年实际完成强制检定计量器具量的比值	《广东省质量技术监督事业发展“十三五”规划》	实际检测数/计划检测数*指标分值	制定预算时的计划数	现场评价时采集的实际数	以往年度的确定数		1、2、3	1、2	质监、计量标准
计量标准建设与计量器具监督管理	产出指标	数量指标	重点管理计量器具检定率（%）	重点管理计量器具检定实际完成情况占应完成情况的比率	通用指标	实际检定数量/应检定总量*指标分值	制定预算时的计划数	现场评价时采集的实际数	以往年度的确定数		1、2、3	1、2	质监、计量标准

广东省财政预算绩效管理指标库——市场监督管理类（质量技术监督项目）指标数据表

资金用途	指标名称			指标解释	指标出处	评分标准	指标取值				指标适用		关键字
	一级 指标	二级 指标	三级 指标				标准值	实际值	历史值	其他地区 参考值	层级	类型	
计量标准建设与计量器具监督管理	产出指标	数量指标	产品抽检率（%）	实际检验数量占检验产品总量的比率	通用指标	实际检验数量/检验产品总量*指标分值	制定预算时的计划数	现场评价时采集的实际数	以往年度的确定数		1、2、3	1、2	质监、计量标准
计量标准建设与计量器具监督管理	产出指标	数量指标	定检率（%）	反映定期检查的频率	《广东省质量技术监督事业发展“十三五”规划》	本年度完成的设备定期检查数/应完成检查的设备总数*指标分值	制定预算时的计划数	现场评价时采集的实际数	以往年度的确定数		1、2、3	1、2	质监、计量标准
计量标准建设与计量器具监督管理	产出指标	数量指标	检验工作覆盖率（%）	反应检验工作的覆盖率	《广东省质量技术监督事业发展“十三五”规划》	本年度完成的相关检验工作/应完成的相关检验工作*指标分值	制定预算时的计划数	现场评价时采集的实际数	以往年度的确定数		1、2、3	1、2	质监、计量标准
计量标准建设与计量器具监督管理	产出指标	质量指标	国家级产品质量监督检验中心建设完成率（%）	反映国家级质检中心建设情况	《广东省质量技术监督事业发展“十三五”规划》	实际建成的中心数/计划建成的中心数*指标分值	制定预算时的计划数	现场评价时采集的实际数	以往年度的确定数		1、2、3	1、2	质监、计量标准
计量标准建设与计量器具监督管理	产出指标	质量指标	省级授权质检机构建设完成率（%）	反映已建立的省级授权质检机构数与计划完成总数的比值	《广东省质量技术监督事业发展“十三五”规划》	已建立的省级授权质检机构数÷计划完成总数	制定预算时的计划数	现场评价时采集的实际数	以往年度的确定数		1、2、3	1、2	质监、计量标准
计量标准建设与计量器具监督管理	产出指标	质量指标	省级派驻实验室建设完成率（%）	已经完成的省级驻派实验室数与计划完成总数的比值	《广东省质量技术监督事业发展“十三五”规划》	已经建设完成的省级驻派实验室数/计划完成总数*指标分值	制定预算时的计划数	现场评价时采集的实际数	以往年度的确定数		1、2、3	1、2	质监、计量标准

广东省财政预算绩效管理指标库——市场监督管理类（质量技术监督项目）指标数据表

资金用途	指标名称			指标解释	指标出处	评分标准	指标取值				指标适用		关键字
	一级 指标	二级 指标	三级 指标				标准值	实际值	历史值	其他地区 参考值	层级	类型	
计量标准建设与计量器具监督管理	产出指标	质量指标	落户广东的国际级TC/SC/WG数增长率（%）	实际新增落户广东的国际级TC/SC/WG的个数	《广东省质量技术监督事业发展“十三五”规划》	（本年度数量-上年度数量）/上年度数量*指标分值	制定预算时的计划数	现场评价时采集的实际数	以往年度的确定数		1、2、3	1、2	质监、计量标准
计量标准建设与计量器具监督管理	产出指标	质量指标	检测能力扩项率（%）	反映实际检测能力扩项数与计划检测能力扩项数的比值	《广东省质量技术监督事业发展“十三五”规划》	实际扩项数/计划扩项数*指标分值	制定预算时的计划数	现场评价时采集的实际数	以往年度的确定数		1、2、3	1、2	质监、计量标准
计量标准建设与计量器具监督管理	产出指标	质量指标	产品伤害检测系统建设完成率（%）	反映实际完成的产品伤害检测系统建设情况	《广东省质量技术监督事业发展“十三五”规划》	实际完成的产品伤害检测系统建设工作量/总建设情况工作量*指标分值	制定预算时的计划数	现场评价时采集的实际数	以往年度的确定数		1、2、3	1、2	质监、计量标准
计量标准建设与计量器具监督管理	产出指标	质量指标	智慧质检APP建设完成率（%）	反映实际完成的智慧质检APP建设情况	《广东省质量技术监督事业发展“十三五”规划》	实际完成的智慧质检APP建设工作量/总建设情况工作量*指标分值	制定预算时的计划数	现场评价时采集的实际数	以往年度的确定数		1、2、3	1、2	质监、计量标准
计量标准建设与计量器具监督管理	产出指标	质量指标	检验检测人员培训完成率（%）	反映实际完成相关检验检测人员培训情况	《广东省质量技术监督事业发展“十三五”规划》	实际培训人数/计划培训人数*指标分值	制定预算时的计划数	现场评价时采集的实际数	以往年度的确定数		1、2、3	1、2	质监、计量标准
计量标准建设与计量器具监督管理	效益指标	社会效益指标	质检网站年度访问量达标率（%）	质检网站累计访问量情况	《广东省质量技术监督事业发展“十三五”规划》	实际访问量/计划访问量*指标分值	制定预算时的计划数	现场评价时采集的实际数	以往年度的确定数		1、2、3	1、2	质监、计量标准

广东省财政预算绩效管理指标库——市场监督管理类（质量技术监督项目）指标数据表

资金用途	指标名称			指标解释	指标出处	评分标准	指标取值				指标适用		关键字
	一级 指标	二级 指标	三级 指标				标准值	实际值	历史值	其他地区 参考值	层级	类型	
计量标准建设与计量器具监督管理	效益指标	社会效益指标	检验周期缩短率（%）	当年平均检验周期比去年平均检验周期的缩减比率	部门根据全年需要制定规划	当年平均检验周期比去年平均检验周期的缩减情况/去年平均检验周期情况*指标分值	制定预算时的计划数	现场评价时采集的实际数	以往年度的确定数		1、2、3	1、2	质监、计量标准
计量标准建设与计量器具监督管理	效益指标	社会效益指标	复检合格率（%）	复检合格的产品数量占抽检不合格产品数量的比率	部门根据全年需要制定规划	复检合格的产品数量/抽检不合格产品数量*指标分值	制定预算时的计划数	现场评价时采集的实际数	以往年度的确定数		1、2、3	1、2	质监、计量标准
计量标准建设与计量器具监督管理	效益指标	社会效益指标	抽检产品平均合格率（%）	合格产品批次占全部抽检批次的比率	部门根据全年需要制定规划	合格产品批次/全部抽检批次*指标分值	制定预算时的计划数	现场评价时采集的实际数	以往年度的确定数		1、2、3	1、2	质监、计量标准
计量标准建设与计量器具监督管理	效益指标	社会效益指标	产品不合格率降低率（%）	抽检产品不合格率同比降低情况（反向指标）	部门根据全年需要制定规划	抽检产品不合格率同比降低情况	制定预算时的计划数	现场评价时采集的实际数	以往年度的确定数		1、2、3	1、2	质监、计量标准
指标数量说明：质量技术监督项目指标主要涉及2个用途方向，其中质量标准建设与质量监督管理三级指标37个，计量标准建设与计量器具监督管理三级指标19个；													

广东省财政预算绩效管理指标库——市场监督管理类（食品药品监督管理项目）指标数据表

资金用途	指标名称			指标解释	指标出处	评分标准	指标取值				指标适用		关键字
	一级 指标	二级 指标	三级 指标				标准值	实际值	历史值	其它地区 参考值	层级	类型	
食品安全 监管	产出 指标	数量 指标	食品安全 风险监测 评估任务 完成率	对食品中主要污染物 和有害因素进行风险 监测	通用指标	监测份数实际完成总数/监 测份数计划总数*100%	制定预算时的 计划数	现场评 价时采 集的实际 数	100%		1、2、3	1、2	食药监 、食品 安全
食品安全 监管	产出 指标	数量 指标	食品安全 风险监测 点覆盖率	开展食品安全风险监 测的范围覆盖全省所 有县（市、区）	通用指标	开展食品安全风险监测的监 测点数÷全省县（市、区） 数*100%	制定预算时的 计划数	现场评 价时采 集的实际 数	100%		1、2、3	1、2	食药监 、食品 安全
食品安全 监管	产出 指标	数量 指标	食品安全 检查任务 完成率（%）	反映食品安全检查任 务的完成情况	《广东省食品药品安全 “十三五”规划（2016- 2020年）》	实际完成检查次数/计划完 成检查次数*指标分值	制定预算时的 计划数	现场评 价时采 集的实际 数	以往年 度的确 定数		1、2、3	1、2	食药监 、食品 安全
食品安全 监管	产出 指标	数量 指标	食品安全 检查频次 达标率（%）	反映进行食品安全检 查频次情况	《广东省食品药品安全 “十三五”规划（2016- 2020年）》	实际检查频率/计划检查频 率*指标分值	制定预算时的 计划数	现场评 价时采 集的实际 数	以往年 度的确 定数		1、2、3	1、2	食药监 、食品 安全
食品安全 监管	产出 指标	数量 指标	食品抽检 率（%）	实际检验数量占检验 食品总量的比率	《广东省食品药品安全 “十三五”规划（2016- 2020年）》	实际检验数量/检验食品总 量*指标分值	制定预算时的 计划数	现场评 价时采 集的实际 数	以往年 度的确 定数		1、2、3	1、2	食药监 、食品 安全
食品安全 监管	产出 指标	数量 指标	食品抽检 频次达标 率（%）	反映食品抽检频次达 标情况	《广东省食品药品安全 “十三五”规划（2016- 2020年）》	实际抽检频次/计划抽检频 次*指标分值	制定预算时的 计划数	现场评 价时采 集的实际 数	以往年 度的确 定数		1、2、3	1、2	食药监 、食品 安全
食品安全 监管	产出 指标	质量 指标	食品安全 抽检合格 率（%）	反映食品安全抽检的 合格情况	《广东省食品药品安全 “十三五”规划（2016- 2020年）》	合格的食品数/抽检的食品 总数*指标分值	制定预算时的 计划数	现场评 价时采 集的实际 数	以往年 度的确 定数		1、2、3	1、2	食药监 、食品 安全

广东省财政预算绩效管理指标库——市场监督管理类（食品药品监督管理项目）指标数据表

资金用途	指标名称			指标解释	指标出处	评分标准	指标取值				指标适用		关键字
	一级 指标	二级 指标	三级 指标				标准值	实际值	历史值	其它地区 参考值	层级	类型	
食品安全 监管	产出 指标	质量 指标	问题食品 经营主体 整改率 (%)	反映问题食品经营主 体整改情况	《广东省食品药品安全 “十三五”规划（2016- 2020年）》	已整改问题食品经营主体数 /问题食品经营主体数*指标 分值	制定预算时的 计划数	现场评 价时采 集的实际 数	以往年 度的确 定数		1、2、3	1、2	食药监 、食品 安全
食品安全 监管	产出 指标	质量 指标	省级餐饮 食品安全 示范街完 成率(%)	反映建立省级餐饮食 品安全示范街区情况	《广东省食品药品安全 “十三五”规划（2016- 2020年）》	已建立省级餐饮食品安全示 范街区的数量/应完成省级 餐饮食品安全示范街区改造 总数*指标分值	制定预算时的 计划数	现场评 价时采 集的实际 数	以往年 度的确 定数		1、2、3	1、2	食药监 、食品 安全
食品安全 监管	产出 指标	质量 指标	经营主体 两项基本 制度（进 货查验制 度、购销 台账制 度）落实 率(%)	反映建立两项基本制 度经营情况	《广东省食品药品安全 “十三五”规划（2016- 2020年）》	已建立两项基本制度经营主 体数/食品经营主体总数*指 标分值	制定预算时的 计划数	现场评 价时采 集的实际 数	以往年 度的确 定数		1、2、3	1、2	食药监 、食品 安全
食品安全 监管	产出 指标	质量 指标	重点经营 主体抽检 合格率 （剔除纯 标签不合 格）(%)	反映重点经营主体抽 检合格量与重点经营 主体抽检总量的比值	《广东省食品药品安全 “十三五”规划（2016- 2020年）》	重点经营主体抽检合格量 （剔除纯标签不合格）/重 点经营主体抽检总量*指标 分值	制定预算时的 计划数	现场评 价时采 集的实际 数	以往年 度的确 定数		1、2、3	1、2	食药监 、食品 安全
食品安全 监管	产出 指标	质量 指标	重大食品 安全事故 下降率 (%)	反映重大食品安全事 故下降情况	《广东省食品药品安全 “十三五”规划（2016- 2020年）》	（上年度事故数-本年度事 故数）/上年度事故数*指标 分值	制定预算时的 计划数	现场评 价时采 集的实际 数	以往年 度的确 定数		1、2、3	1、2	食药监 、食品 安全
食品安全 监管	产出 指标	质量 指标	执法行动 次数 (次)	实际执法行动的次数	通用指标	实际执法行动的次数	制定预算时的 计划数	现场评 价时采 集的实际 数	以往年 度的确 定数		1、2、3	1、2	食药监 、食品 安全

广东省财政预算绩效管理指标库——市场监督管理类（食品药品监督管理项目）指标数据表

资金用途	指标名称			指标解释	指标出处	评分标准	指标取值				指标适用		关键字
	一级 指标	二级 指标	三级 指标				标准值	实际值	历史值	其它地区 参考值	层级	类型	
食品安全 监管	产出 指标	质量 指标	案件办结 率（%）	办结案件数量占立案 案件总数的比值	通用指标	实际结案数量/全年案件总 量*指标分值	制定预算时的 计划数	现场评 价时采 集的实 际数	以往年 度的确 定数		1、2、3	1、2	食药监 、食品 安全
食品安全 监管	产出 指标	质量 指标	问题食品 下架率 （%）	问题产品下架情况	通用指标	问题产品下架数/发现问题 产品数*指标分值	制定预算时的 计划数	现场评 价时采 集的实 际数	以往年 度的确 定数		1、2、3	1、2	食药监 、食品 安全
食品安全 监管	产出 指标	时效 指标	案件办理 时限 （月）	案件办理时间上限 （反向指标）	通用指标	相关文件确定的案件办理时 间上限	制定预算时的 计划数	现场评 价时采 集的实 际数	以往年 度的确 定数		1、2、3	1、2	食药监 、食品 安全
食品安全 监管	效益 指标	社会 效益 指标	重大事故 发生次数 （次）	食品安全重大事故发 生的次数（反向指 标）	通用指标	全年辖区食品安全重大事故 发生的次数	制定预算时的 计划数	现场评 价时采 集的实 际数	以往年 度的确 定数		1、2、3	1、2	食药监 、食品 安全
食品安全 监管	效益 指标	社会 效益 指标	流通环节 重大食品 安全事故 下降率 （%）	反映每年流通环节重 大食品安全事故总次 数	《广东省食品药品安全 “十三五”规划（2016- 2020年）》	（上年度安全事故数-本年 度安全事故数）/上年度安 全事故数*指标分值	制定预算时的 计划数	现场评 价时采 集的实 际数	以往年 度的确 定数		1、2、3	1、2	食药监 、食品 安全
食品安全 监管	效益 指标	社会 效益 指标	重大食物 中毒事故 死亡人数 下降率 （%）	反映重大食物中毒总 人数	《广东省食品药品安全 “十三五”规划（2016- 2020年）》	（上年度死亡人数-本年度 死亡人数）/上年度死亡人 数*指标分值	制定预算时的 计划数	现场评 价时采 集的实 际数	以往年 度的确 定数		1、2、3	1、2	食药监 、食品 安全
食品安全 监管	效益 指标	社会 效益 指标	食品监管 网格覆盖 率（%）	反映食品监管网格覆 盖情况	《广东省食品药品安全 “十三五”规划（2016- 2020年）》	覆盖的片区数/总片区数*指 标分值	制定预算时的 计划数	现场评 价时采 集的实 际数	以往年 度的确 定数		1、2、3	1、2	食药监 、食品 安全

广东省财政预算绩效管理指标库——市场监督管理类（食品药品监督管理项目）指标数据表

资金用途	指标名称			指标解释	指标出处	评分标准	指标取值				指标适用		关键字
	一级 指标	二级 指标	三级 指标				标准值	实际值	历史值	其它地区 参考值	层级	类型	
食品安全 监管	效益 指标	社会 效益 指标	执法办案 行为投诉 率（%）	被投诉的执法办案行 为次数占执法办案总 数的比值	通用指标	被投诉的执法办案行为次数 /执法办案总数*指标分值	制定预算时的 计划数	现场评 价时采 集的实际 数	以往年 度的确 定数		1、2、3	1、2	食药监 、食品 安全
食品安全 监管	效益 指标	经济 效益 指标	挽回经济 损失（万 元）	查处案件所挽回的经 济损失金额	通用指标	实际查处案件所挽回的经济 损失金额	制定预算时的 计划数	现场评 价时采 集的实际 数	以往年 度的确 定数		1、2、3	1、2	食药监 、食品 安全
检验检疫 安全管理	产 出 指 标	数量 指标	农产品质 量安全检 测覆盖率 （%）	反映农产品质量安全 检测覆盖情况	通用指标	检测过的农产品数/所有农 产品数*指标分值	制定预算时的 计划数	现场评 价时采 集的实际 数	以往年 度的确 定数		2、3	1、2	食药监 、检验 检疫
检验检疫 安全管理	产 出 指 标	数量 指标	检验产品 批次达标 率（%）	反映检验产品的批次 合格情况	通用指标	达标的批次/总批次*指标分 值	制定预算时的 计划数	现场评 价时采 集的实际 数	以往年 度的确 定数		1、2、3	1、2	食药监 、检验 检疫
检验检疫 安全管理	产 出 指 标	数量 指标	认证产品 批次达标 率（%）	反映认证产品的批次 合格情况	通用指标	达标的批次/总批次*指标分 值	制定预算时的 计划数	现场评 价时采 集的实际 数	以往年 度的确 定数		1、2、3	1、2	食药监 、检验 检疫
检验检疫 安全管理	产 出 指 标	数量 指标	技术评价 产品批次 达标率 （%）	反映技术评价产品总 批次数	通用指标	达标的批次/总批次*指标分 值	制定预算时的 计划数	现场评 价时采 集的实际 数	以往年 度的确 定数		1、2、3	1、2	食药监 、检验 检疫

广东省财政预算绩效管理指标库——市场监督管理类（食品药品监督管理项目）指标数据表

资金用途	指标名称			指标解释	指标出处	评分标准	指标取值				指标适用		关键字
	一级 指标	二级 指标	三级 指标				标准值	实际值	历史值	其它地区 参考值	层级	类型	
检验检疫 安全管理	产出 指标	数量 指标	具备常规 检验能力 食品检验 检测机构 常规检项 能力参数 覆盖率 (%)	反映具备常规检项能力的食品检验机构能力情况	《广东省食品药品安全“十三五”规划》	具备常规检项能力的食品检验机构数/所有食品检验机构数*指标分值	制定预算时的计划数	现场评价时采集的实际数	以往年度的确定数		1、2、3	1、2	食药监、检验检疫
检验检疫 安全管理	产出 指标	数量 指标	农贸市场 指定食品 原料快速 检测覆盖率 (%)	反映快速检测食品情况	《广东省食品药品安全“十三五”规划》	实际抽样快速检测食品种类/可检测食品种类*指标分值	制定预算时的计划数	现场评价时采集的实际数	以往年度的确定数		2、3	1、2	食药监、检验检疫
检验检疫 安全管理	产出 指标	数量 指标	农贸市场 指定食品 原料快速 检测频次 达标率 (%)	反映指定食品原料快速检测频次情况	《广东省食品药品安全“十三五”规划》	实际频次/计划频次*指标分值	制定预算时的计划数	现场评价时采集的实际数	以往年度的确定数		2、3	1、2	食药监、检验检疫
检验检疫 安全管理	产出 指标	数量 指标	新增检测 项目开展 次数达标 率(%)	反映新增检测项目开展情况	《广东省食品药品安全“十三五”规划》	新增检测项目实际开展次数/计划开展次数*指标分值	制定预算时的计划数	现场评价时采集的实际数	以往年度的确定数		1、2、3	1、2	食药监、检验检疫
检验检疫 安全管理	产出 指标	数量 指标	作业人员 持证上岗 率(%)	反映持证作业人员达标情况	《广东省食品药品安全“十三五”规划》	持证作业人员数/作业人员总数*指标分值	制定预算时的计划数	现场评价时采集的实际数	以往年度的确定数		1、2、3	1、2	食药监、检验检疫

广东省财政预算绩效管理指标库——市场监督管理类（食品药品监督管理项目）指标数据表

资金用途	指标名称			指标解释	指标出处	评分标准	指标取值				指标适用		关键字
	一级 指标	二级 指标	三级 指标				标准值	实际值	历史值	其它地区 参考值	层级	类型	
检验检疫 安全管理	产出 指标	数量 指标	检测涵盖 的QS认证 种类数达 标率（%）	反映检测涵盖的QS认 证种类数达标情况	通用指标	涵盖的种类数/计划的种类 数*指标分值	制定预算时的 计划数	现场评 价时采 集的实 际数	以往年 度的确 定数		1、2、3	1、2	食药监 、检验 检疫
检验检疫 安全管理	产出 指标	质量 指标	检验检疫 合格率 （%）	反映检验检疫的产品 中符合相关标准的情 况	通用指标	检验检疫的产品中符合相关 标准的件数/总检验件数*指 标分值	制定预算时的 计划数	现场评 价时采 集的实 际数	以往年 度的确 定数		1、2、3	1、2	食药监 、检验 检疫
检验检疫 安全管理	产出 指标	质量 指标	抽检农产 品合格率 （%）	反映抽检的农产品符 合相关标准的件数情 况	《广东省食品药品安全 “十三五”规划（2016- 2020）》	农产品抽检合格量（剔除纯 标签不合格）/农产品抽检 总量	制定预算时的 计划数	现场评 价时采 集的实 际数	以往年 度的确 定数		1、2、3	1、2	食药监 、检验 检疫
检验检疫 安全管理	产出 指标	质量 指标	食品抽检 合格率 （剔除纯 标签不合 格）（%）	反映食品抽检合格量 情况	《广东省食品药品安全 “十三五”规划（2016- 2020）》	食品抽检合格量（剔除纯标 签不合格）/食品抽检总量* 指标分值	制定预算时的 计划数	现场评 价时采 集的实 际数	以往年 度的确 定数		1、2、3	1、2	食药监 、检验 检疫
检验检疫 安全管理	产出 指标	质量 指标	检验数据 准确度 （%）	检验准确数据量占总 检验数据量的比率	通用指标	检验准确数据量/总检验数 据量*指标分值	制定预算时的 计划数	现场评 价时采 集的实 际数	以往年 度的确 定数		1、2、3	1、2	食药监 、检验 检疫
检验检疫 安全管理	产出 指标	质量 指标	检验差错 率有效投 诉率（%）	反映检验报告差错情 况	通用指标	检验报告差错有效投诉量/ 当年检验机构出具检验报告 数量*指标分值	制定预算时的 计划数	现场评 价时采 集的实 际数	以往年 度的确 定数		1、2、3	1、2	食药监 、检验 检疫

广东省财政预算绩效管理指标库——市场监督管理类（食品药品监督管理项目）指标数据表

资金用途	指标名称			指标解释	指标出处	评分标准	指标取值				指标适用		关键字
	一级 指标	二级 指标	三级 指标				标准值	实际值	历史值	其它地区 参考值	层级	类型	
检验检疫安全管理	效益指标	经济、社会、生态效益指标	检测业务量增长率（%）	反映当年检验报告书增长情况	通用指标	（本年度检验报告书份数-上年度检验报告书份数）/上年度检验报告书数*指标分值	制定预算时的计划数	现场评价时采集的实际数	以往年度的确定数		1、2、3	1、2	食药监、检验检疫
检验检疫安全管理	效益指标	经济、社会、生态效益指标	检测业务收入增长率（%）	反映项目实施后的业务经济收入增长情况	通用指标	（项目实施后的业务经济收入-项目实施前的业务经济收入）/项目实施前的业务经济收入*指标分值	制定预算时的计划数	现场评价时采集的实际数	以往年度的确定数		1、2、3	1、2	食药监、检验检疫
药品医疗器械安全监管	产出指标	数量指标	药品检验检测机构常规检项能力参数覆盖率（%）	反映具备常规检项能力的药品检验机构数达标情况	通用指标	具备常规检项能力的药品检验机构数/所有药品检验机构数*指标分值	制定预算时的计划数	现场评价时采集的实际数	以往年度的确定数		1、2、3	1、2	食药监、药品医疗器械
药品医疗器械安全监管	产出指标	数量指标	药品生产企业不良反应报告检查合规	反映统计全年药品不良反应的报告次数合规情况	通用指标	检查合规的报告数/所有报告数*指标分值	制定预算时的计划数	现场评价时采集的实际数	以往年度的确定数		1、2、3	1、2	食药监、药品医疗器械
药品医疗器械安全监管	产出指标	数量指标	药品生产企业监测检查覆盖率（%）	反映监测药品生产企业情况	通用指标	全年已完成监测检查的药品生产企业数/所有药品生产企业数*指标分值	制定预算时的计划数	现场评价时采集的实际数	以往年度的确定数		1、2、3	1、2	食药监、药品医疗器械

广东省财政预算绩效管理指标库——市场监督管理类（食品药品监督管理项目）指标数据表

资金用途	指标名称			指标解释	指标出处	评分标准	指标取值				指标适用		关键字
	一级 指标	二级 指标	三级 指标				标准值	实际值	历史值	其它地区 参考值	层级	类型	
药品医疗器械安全监管	产出 指标	数量 指标	医疗机构制剂室抽查任务完成率（%）	抽查完成医疗机构制剂室的数量与全年计划完成医疗机构制剂室的数量的比值	通用指标	全年已完成的医疗机构制剂室抽查数/全年计划完成医疗机构制剂室数*指标分值	制定预算时的计划数	现场评价时采集的实际数	以往年度的确定数		1、2、3	1、2	食药监、药品医疗器械
药品医疗器械安全监管	产出 指标	数量 指标	医疗机构制剂室抽查合格率（%）	合格医疗机构制剂室的数量与全年已完成医疗机构制剂室的数量比值	通用指标	合格的医疗机构制剂室数/全年已完成医疗机构制剂室数*指标分值	制定预算时的计划数	现场评价时采集的实际数	以往年度的确定数		1、2、3	1、2	食药监、药品医疗器械
药品医疗器械安全监管	产出 指标	数量 指标	第三类医疗器械生产企业全项检查完成率（%）	实际抽查第三类医疗器械生产企业数与全部第三类医疗器械生产企业数的比值	通用指标	全年已完成的第三类医疗器械生产企业全项检查的企业数/所有第三类医疗器械生产企业全项检查的企业数*指标分值	制定预算时的计划数	现场评价时采集的实际数	以往年度的确定数		1、2、3	1、2	食药监、药品医疗器械
药品医疗器械安全监管	产出 指标	数量 指标	第二类医疗器械生产企业全项检查完成率（%）	实际抽查第二类医疗器械生产企业数与全部第二类医疗器械生产企业数的比值	通用指标	全年已完成的第二类医疗器械生产企业全项检查的企业数/所有第二类医疗器械生产企业全项检查的企业数*指标分值	制定预算时的计划数	现场评价时采集的实际数	以往年度的确定数		1、2、3	1、2	食药监、药品医疗器械
药品医疗器械安全监管	产出 指标	数量 指标	三级甲等医疗机构专项检查完成率（%）	专项检查完成三级甲等医疗机构的数量与计划检查三级甲等医疗机构的数量的比值	通用指标	全年已完成的三级甲等医疗机构抽查数/计划检查三级甲等医疗机构数*指标分值	制定预算时的计划数	现场评价时采集的实际数	以往年度的确定数		1、2、3	1、2	食药监、药品医疗器械

广东省财政预算绩效管理指标库——市场监督管理类（食品药品监督管理项目）指标数据表

资金用途	指标名称			指标解释	指标出处	评分标准	指标取值				指标适用		关键字
	一级 指标	二级 指标	三级 指标				标准值	实际值	历史值	其它地区 参考值	层级	类型	
药品医疗器械安全监管	产出 指标	数量 指标	三级甲等医疗机构跟踪检查完成率（%）	跟踪检查三级甲等医疗机构的统计情况	通用指标	全年已完成的三级甲等医疗机构抽查数/计划检查三级甲等医疗机构数*指标分值	制定预算时的计划数	现场评价时采集的实际数	以往年度的确定数		1、2、3	1、2	食药监、药品医疗器械
药品医疗器械安全监管	产出 指标	数量 指标	三级甲等医疗机构飞行检查完成率（%）	飞行检查三级甲等医疗机构的统计情况	通用指标	全年已完成的三级甲等医疗机构抽查数/计划检查三级甲等医疗机构数*指标分值	制定预算时的计划数	现场评价时采集的实际数	以往年度的确定数		1、2、3	1、2	食药监、药品医疗器械
药品医疗器械安全监管	产出 指标	数量 指标	大型医疗设备监督检查完成率（%）	大型医疗设备监督检查的统计情况	通用指标	已检查完成的设备/总数*指标分值	制定预算时的计划数	现场评价时采集的实际数	以往年度的确定数		1、2、3	1、2	食药监、药品医疗器械
药品医疗器械安全监管	产出 指标	数量 指标	体外诊断试剂监督检查完成率（%）	体外诊断试剂监督检查的统计情况	通用指标	已检查完成的试剂数/总数*指标分值数	制定预算时的计划数	现场评价时采集的实际数	以往年度的确定数		1、2、3	1、2	食药监、药品医疗器械
药品医疗器械安全监管	产出 指标	数量 指标	医疗机构高值耗材类监督检查完成率（%）	反映医疗机构高值耗材类监督检查情况	通用指标	按照实际发生情况进行统计	制定预算时的计划数	现场评价时采集的实际数	以往年度的确定数		1、2、3	1、2	食药监、药品医疗器械
药品医疗器械安全监管	产出 指标	数量 指标	大型医疗设备检查完成率（%）	检查合格大型医疗设备的数量与所有检查的大型医疗设备数量的比值	通用指标	实际检查的大型医疗设备数/计划检查的大型医疗设备数*指标分值	制定预算时的计划数	现场评价时采集的实际数	以往年度的确定数		1、2、3	1、2	食药监、药品医疗器械

广东省财政预算绩效管理指标库——市场监督管理类（食品药品监督管理项目）指标数据表

资金用途	指标名称			指标解释	指标出处	评分标准	指标取值				指标适用		关键字
	一级 指标	二级 指标	三级 指标				标准值	实际值	历史值	其它地区 参考值	层级	类型	
药品医疗器械安全监管	产出 指标	数量 指标	体外诊断试剂检查完成率（%）	检查合格的体外试剂的数量与所有检查的体外试剂数量的比值	通用指标	实际检查的体外试剂数/计划检查的体外试剂数*指标分值	制定预算时的计划数	现场评价时采集的实际数	以往年度的确定数		1、2、3	1、2	食药监、药品医疗器械
药品医疗器械安全监管	产出 指标	数量 指标	医疗机构高值耗材类检查完成率（%）	检查合格的医疗机构高值耗材的数量与所有检查的医疗机构高值耗材数量的比值	通用指标	实际检查的医疗机构高值耗材数/计划检查的医疗机构高值耗材数*指标分值	制定预算时的计划数	现场评价时采集的实际数	以往年度的确定数		1、2、3	1、2	食药监、药品医疗器械
药品医疗器械安全监管	产出 指标	数量 指标	医疗器械不良事件监测完成率（%）	反映医疗器械不良事件监测情况	通用指标	实际监测事件数/所有事件数*指标分值	制定预算时的计划数	现场评价时采集的实际数	以往年度的确定数		1、2、3	1、2	食药监、药品医疗器械
药品医疗器械安全监管	产出 指标	数量 指标	中药材外源性有毒有害物质监测微信平台完成率（%）	中药材外源性有毒有害物质监测微信平台统计情况	通用指标	完成的监测数/计划的监测数*指标分值	制定预算时的计划数	现场评价时采集的实际数	以往年度的确定数		1、2、3	1、2	食药监、药品医疗器械
药品医疗器械安全监管	产出 指标	数量 指标	中药材真伪鉴别微信平台完成率（%）	中药材外源性有毒有害物质监测微信服务平台的统计情况	通用指标	完成的监测数/计划的监测数*指标分值	制定预算时的计划数	现场评价时采集的实际数	以往年度的确定数		1、2、3	1、2	食药监、药品医疗器械
药品医疗器械安全监管	产出 指标	数量 指标	执法行动次数（次）	实际执法行动的次数	通用指标	实际执法行动的次数	制定预算时的计划数	现场评价时采集的实际数	以往年度的确定数		1、2、3	1、2	食药监、药品医疗器械

广东省财政预算绩效管理指标库——市场监督管理类（食品药品监督管理项目）指标数据表

资金用途	指标名称			指标解释	指标出处	评分标准	指标取值				指标适用		关键字
	一级 指标	二级 指标	三级 指标				标准值	实际值	历史值	其它地区 参考值	层级	类型	
药品医疗器械安全监管	产出 指标	数量 指标	办理案件 数（个）	实际办理案件数量	通用指标	实际办理的案件数	制定预算时的 计划数	现场评 价时采 集的实 际数	以往年 度的确 定数		1、2、3	1、2	食药监 、药品 医疗器 械
药品医疗器械安全监管	产出 指标	数量 指标	案件办结 率（%）	办结案件数量占立案 案件总数的比值	通用指标	实际结案数量/全年案件总 量*指标分值	制定预算时的 计划数	现场评 价时采 集的实 际数	以往年 度的确 定数		1、2、3	1、2	食药监 、药品 医疗器 械
药品医疗器械安全监管	产出 指标	数量 指标	审限结案 率（%）	法定审限内结案数占 结案总数的比值	通用指标	法定审限内结案数量/结案 总数*指标分值	制定预算时的 计划数	现场评 价时采 集的实 际数	以往年 度的确 定数		1、2、3	1、2	食药监 、药品 医疗器 械
药品医疗器械安全监管	产出 指标	数量 指标	案件办理 时限（月）	案件办理时间上限 （反向指标）	通用指标	相关文件确定的案件办理时 间上限	制定预算时的 计划数	现场评 价时采 集的实 际数	以往年 度的确 定数		1、2、3	1、2	食药监 、药品 医疗器 械
药品医疗器械安全监管	产出 指标	时效 指标	问题产品 下架率（%）	问题产品下架情况	《广东省食品药品安全 “十三五”规划（2016- 2020）》	问题产品下架数/发现问题 产品数*指标分值	制定预算时的 计划数	现场评 价时采 集的实 际数	以往年 度的确 定数		1、2、3	1、2	食药监 、药品 医疗器 械
药品医疗器械安全监管	效益 指标	社会 效益 指标	消费维权 服务站建 站率（%）	反映维权服务站建设 情况	《广东省食品药品安全 “十三五”规划（2016- 2020）》	实际建成数/计划建成数*指 标佛恩之	制定预算时的 计划数	现场评 价时采 集的实 际数	以往年 度的确 定数		1、2、3	1、2	食药监 、药品 医疗器 械
药品医疗器械安全监管	效益 指标	社会 效益 指标	宣传警示 发布频次 达标率（%）	反映每月宣传警示发 布情况	年度宣传警示发布频次/ 计划频次*指标分值	制定预算时确定的预期数	制定预算时的 计划数	现场评 价时采 集的实 际数	以往年 度的确 定数		1、2、3	1、2	食药监 、药品 医疗器 械

广东省财政预算绩效管理指标库——市场监督管理类（食品药品监督管理项目）指标数据表

资金用途	指标名称			指标解释	指标出处	评分标准	指标取值				指标适用		关键字
	一级指标	二级指标	三级指标				标准值	实际值	历史值	其它地区参考值	层级	类型	
药品医疗器械安全监管	效益指标	社会效益指标	重大事故发生次数（次）	药品医疗器械安全重大事故发生的次数（反向指标）	通用指标	实际辖区发生药品医疗器械安全重大事故发生的次数	制定预算时的计划数	现场评价时采集的实际数	以往年度的确定数		1、2、3	1、2	食药监、药品医疗器械
药品医疗器械安全监管	效益指标	社会效益指标	流通环节重大药品/医疗器械安全事故下降率	每年流通环节重大药品/医疗器械安全事故总次数	《广东省食品药品安全“十三五”规划（2016-2020）》	（本年度事故数-上年度事故数）/上年度事故数*指标分值	制定预算时的计划数	现场评价时采集的实际数	以往年度的确定数		1、2、3	1、2	食药监、药品医疗器械
药品医疗器械安全监管	效益指标	社会效益指标	重大药品/医疗器械不良反应人数下降率（%）	重大药品/医疗器械不良反应总人数	《广东省食品药品安全“十三五”规划（2016-2021）》	（本年度不良反应人数-上年度不良反应人数）/上年度不良反应人数*指标分值	制定预算时的计划数	现场评价时采集的实际数	以往年度的确定数		1、2、3	1、2	食药监、药品医疗器械
药品医疗器械安全监管	效益指标	社会效益指标	执法办案行为投诉率（%）	被投诉的执法办案行为次数占执法办案总数的比值	通用指标	被投诉的执法办案行为次数/执法办案总数*指标分值	制定预算时的计划数	现场评价时采集的实际数	以往年度的确定数		1、2、3	1、2	食药监、药品医疗器械
药品医疗器械安全监管	效益指标	社会效益指标	挽回经济损失（万元）	查处案件所挽回的经济损失金额	通用指标	实际查处案件所挽回的经济损失金额	制定预算时的计划数	现场评价时采集的实际数	以往年度的确定数		1、2、3	1、2	食药监、药品医疗器械
化妆品安全监管	产出指标	数量指标	化妆品安全治理示范区（街）建设完成率（%）	化妆品安全治理示范区（街）数	《广东省食品药品安全“十三五”规划（2016-2020）》	实际完成的示范区数/计划完成示范区数*指标分值	制定预算时的计划数	现场评价时采集的实际数	以往年度的确定数		1、2、3	1、2	食药监、化妆品
化妆品安全监管	产出指标	数量指标	执法行动次数（次）	实际执法行动的次数	通用指标	实际执法行动的次数	制定预算时的计划数	现场评价时采集的实际数	以往年度的确定数		1、2、3	1、2	食药监、化妆品

广东省财政预算绩效管理指标库——市场监督管理类（食品药品监督管理项目）指标数据表

资金用途	指标名称			指标解释	指标出处	评分标准	指标取值				指标适用		关键字
	一级 指标	二级 指标	三级 指标				标准值	实际值	历史值	其它地区 参考值	层级	类型	
化妆品安全监管	产出 指标	数量 指标	办理案件 数（个）	实际办理案件数量	通用指标	实际办理的案件数	制定预算时的 计划数	现场评价时采集的 实际数	以往年度 的确定数		1、2、3	1、2	食药监 、化妆品
化妆品安全监管	产出 指标	数量 指标	案件办结 率（%）	办结案件数量占立案 案件总数的比值	通用指标	实际结案数量/全年案件总 量*指标分值	制定预算时的 计划数	现场评价时采集的 实际数	以往年度 的确定数		1、2、3	1、2	食药监 、化妆品
化妆品安全监管	产出 指标	数量 指标	审限结案 率（%）	法定审限内结案数占 结案总数的比值	通用指标	法定审限内结案数量/结案 总数*指标分值	制定预算时的 计划数	现场评价时采集的 实际数	以往年度 的确定数		1、2、3	1、2	食药监 、化妆品
化妆品安全监管	产出 指标	数量 指标	案件办理 时限（月）	案件办理时间上限 （反向指标）	通用指标	相关文件确定的案件办理时 间上限	制定预算时的 计划数	现场评价时采集的 实际数	以往年度 的确定数		1、2、3	1、2	食药监 、化妆品
化妆品安全监管	产出 指标	时效 指标	问题产品 下架率（%）	问题产品下架情况	《广东省食品药品安全 “十三五”规划（2016- 2021）》	问题产品下架数/发现问题 产品数*指标分值	制定预算时的 计划数	现场评价时采集的 实际数	以往年度 的确定数		1、2、3	1、2	食药监 、化妆品
化妆品安全监管	效益 指标	社会 效益 指标	消费维权 服务站建 站率（%）	反映维权服务站建设 情况	《广东省食品药品安全 “十三五”规划（2016- 2021）》	实际建成数/计划建成数*指 标佛恩之	制定预算时的 计划数	现场评价时采集的 实际数	以往年度 的确定数		1、2、3	1、2	食药监 、化妆品
化妆品安全监管	效益 指标	社会 效益 指标	宣传警示 发布频次 达标率（%）	反映每月宣传警示发 布情况	年度宣传警示发布频次/ 计划频次*指标分值	制定预算时确定的预期数	制定预算时的 计划数	现场评价时采集的 实际数	以往年度 的确定数		1、2、3	1、2	食药监 、化妆品

广东省财政预算绩效管理指标库——市场监督管理类（食品药品监督管理项目）指标数据表

资金用途	指标名称			指标解释	指标出处	评分标准	指标取值				指标适用		关键字
	一级指标	二级指标	三级 指标				标准值	实际值	历史值	其它地区参考值	层级	类型	
化妆品安全监管	效益指标	社会效益指标	流通环节重大化妆品安全事故下降率（%）	每年流通环节重大化妆品安全事故总次数	《广东省食品药品安全“十三五”规划》	（本年度安全事故数-上年度安全事故数）/上年度安全事故数*指标分值	制定预算时的计划数	现场评价时采集的实际数	以往年度的确定数		1、2、3	1、2	食药监、化妆品
化妆品安全监管	效益指标	社会效益指标	重大化妆品不良反应人数下降率（%）	重大化妆品不良反应总人数	《广东省食品药品安全“十三五”规划》	（本年度不良反应人数-上年度不良反应人数）/上年度不良反应人数*指标分值	制定预算时的计划数	现场评价时采集的实际数	以往年度的确定数		1、2、3	1、2	食药监、化妆品
化妆品安全监管	效益指标	社会效益指标	执法办案行为投诉率（%）	被投诉的执法办案行为次数占执法办案总数的比值	通用指标	被投诉的执法办案行为次数/执法办案总数*指标分值	制定预算时的计划数	现场评价时采集的实际数	以往年度的确定数		1、2、3	1、2	食药监、化妆品
化妆品安全监管	效益指标	社会效益指标	挽回经济损失（万元）	查处案件所挽回的经济损失金额	通用指标	实际查处案件所挽回的经济损失金额	制定预算时的计划数	现场评价时采集的实际数	以往年度的确定数		1、2、3	1、2	食药监、化妆品
指标数量说明：食品药品监督管理项目主要涉及4个用途方向，其中食品安全指标31个；检验检疫安全管理三级指标22个；药品/医疗器械安全指标36个；化妆品安全指标17个。													

广东省财政预算绩效管理指标库——自然资源(可再生能源发展项目)指标数据表

资金用途	指标名称			指标解释	指标出处	评分标准	指标取值				指标适用		关键字
	一级 指标	二级 指标	三级 指标				标准值	实际值	历史值	其他地区 参考值	层级	类型	
可再生能源发展专项资金	产出 指标	数量 指标	页岩气补贴量	反映项目实施过程中对页岩气的补贴量	《可再生能源发展“十三五”规划》、广东省发展改革委关于印发《广东省“十三五”能源结构调整实施方案》的通知（粤发改能电函〔2017〕6733号）、可再生能源发展专项资金项目申报	实际补贴数量/计划补贴数量*指标分值	制定预算时的计划数	现场评价时采集的实际数	以往年度的确定数		1、2、3	1、2	资源、可再生能源
可再生能源发展专项资金	产出 指标	数量 指标	煤层气补贴量	反映项目实施过程中对煤层气的补贴量	《可再生能源发展“十三五”规划》、广东省发展改革委关于印发《广东省“十三五”能源结构调整实施方案》的通知（粤发改能电函〔2017〕6733号）、可再生能源发展专项资金项目申报	实际补贴数量/计划补贴数量*指标分值	制定预算时的计划数	现场评价时采集的实际数	以往年度的确定数		1、2、3	1、2	资源、可再生能源
可再生能源发展专项资金	产出 指标	数量 指标	生物燃料乙醇生产量	反映项目实施过程中对生物乙醇的生产量	《可再生能源发展“十三五”规划》、广东省发展改革委关于印发《广东省“十三五”能源结构调整实施方案》的通知（粤发改能电函〔2017〕6733号）、可再生能源发展专项资金项目申报	考核年度完成产量/上年度完成产量（大于1的情况下酌情给分）	制定预算时的计划数	现场评价时采集的实际数	以往年度的确定数		1、2、3	1、2	资源、可再生能源

广东省财政预算绩效管理指标库——自然资源(可再生能源发展项目)指标数据表

资金用途	指标名称			指标解释	指标出处	评分标准	指标取值				指标适用		关键字
	一级 指标	二级 指标	三级 指标				标准值	实际值	历史值	其他地区 参考值	层级	类型	
可再生能源发展专项资金	产出 指标	数量 指标	电站增效扩容改造累计开工数量	反映项目实施过程中对电站增效扩容的数量	《可再生能源发展“十三五”规划》、广东省发展改革委关于印发《广东省“十三五”能源结构调整实施方案》的通知（粤发改能电函〔2017〕6733号）、可再生能源发展专项资金项目申报	实际开工数量/计划开工数量*指标分值	8300个（年度1700个）	现场评价时采集的实际数	以往年度的确定数		1、2、3	1、2	资源、可再生能源
可再生能源发展专项资金	产出 指标	数量 指标	河流生态项目累计开工数量	反映项目实施过程中对河流生态项目开工的数量	《可再生能源发展“十三五”规划》、广东省发展改革委关于印发《广东省“十三五”能源结构调整实施方案》的通知（粤发改能电函〔2017〕6733号）、可再生能源发展专项资金项目申报	实际开工数量/计划开工数量*指标分值	2100个（年度1600个）	现场评价时采集的实际数	以往年度的确定数		1、2、3	1、2	资源、可再生能源
可再生能源发展专项资金	产出 指标	质量 指标	完工项目合格率	反映项目实施的质量	《可再生能源发展“十三五”规划》、广东省发展改革委关于印发《广东省“十三五”能源结构调整实施方案》的通知（粤发改能电函〔2017〕6733号）、可再生能源发展专项资金项目申报	合格项目数量/总项目数量	100%	现场评价时采集的实际数	100%		1、2、3	1、2	资源、可再生能源

广东省财政预算绩效管理指标库——自然资源(可再生能源发展项目)指标数据表

资金用途	指标名称			指标解释	指标出处	评分标准	指标取值				指标适用		关键字
	一级 指标	二级 指标	三级 指标				标准值	实际值	历史值	其他地区 参考值	层级	类型	
可再生能源发展专项资金	产出 指标	质量 指标	完工项目 安全性	反映完工项目安全性	《可再生能源发展“十三五”规划》、广东省发展改革委关于印发《广东省“十三五”能源结构调整实施方案》的通知（粤发改能电函〔2017〕6733号）、可再生能源发展专项资金项目申报	安全性能合格数量/总项目数量	100%	现场评价时采集的实际数	100%		1、2、3	1、2	资源、 可再生 能源
可再生能源发展专项资金	产出 指标	质量 指标	页岩气质量 达标率	反映页岩气项目的质量	《可再生能源发展“十三五”规划》、广东省发展改革委关于印发《广东省“十三五”能源结构调整实施方案》的通知（粤发改能电函〔2017〕6733号）、可再生能源发展专项资金项目申报	页岩气数量/达标数量（有机质含量 $\text{toc} \geq 1\%$ ，吸附气含量 $\geq 20\%$ ，夹层厚度不超过1米，夹层比例不超过气井目的层的20%）	100%	现场评价时采集的实际数	100%		1、2、3	1、2	资源、 可再生 能源
可再生能源发展专项资金	效益 指标	成本 指标	电站改造 平均成本	反映电站改造的成本	《可再生能源发展“十三五”规划》、广东省发展改革委关于印发《广东省“十三五”能源结构调整实施方案》的通知（粤发改能电函〔2017〕6733号）、可再生能源发展专项资金项目申报	投入资金总额/改造电站的总瓦数	≤ 3100 元/千瓦	现场评价时采集的实际数	以往年度的确定数		1、2、3	1、2	资源、 可再生 能源

广东省财政预算绩效管理指标库——自然资源(可再生能源发展项目)指标数据表

资金用途	指标名称			指标解释	指标出处	评分标准	指标取值				指标适用		关键字
	一级 指标	二级 指标	三级 指标				标准值	实际值	历史值	其他地区 参考值	层级	类型	
可再生能源发展专项资金	效益指标	成本指标	页岩气、煤层气等能源开发成本	反映页岩气、煤层气等能源的开发成本	《可再生能源发展“十三五”规划》、广东省发展改革委关于印发《广东省“十三五”能源结构调整实施方案》的通知（粤发改能电函〔2017〕6733号）、可再生能源发展专项资金项目申报	投入资金总额/页岩气、煤层气开发总量	制定预算时的计划数	现场评价时采集的实际数	以往年度的确定数		1、2、3	1、2	资源、可再生能源
可再生能源发展专项资金	效益指标	经济效益指标	是否带动电站改造和建设下游产业	反映电站改造的带动效应	《可再生能源发展“十三五”规划》、广东省发展改革委关于印发《广东省“十三五”能源结构调整实施方案》的通知（粤发改能电函〔2017〕6733号）、可再生能源发展专项资金项目申报	下游产业增加值	制定预算时的计划数	现场评价时采集的实际数	以往年度的确定数		1、2、3	1、2	资源、可再生能源
可再生能源发展专项资金	效益指标	社会效益指标	是否巩固和恢复库容	反映改造带来的库容变化	《可再生能源发展“十三五”规划》、广东省发展改革委关于印发《广东省“十三五”能源结构调整实施方案》的通知（粤发改能电函〔2017〕6733号）、可再生能源发展专项资金项目申报	改造后库容/改造前库容	制定预算时的计划数	现场评价时采集的实际数	以往年度的确定数		1、2、3	1、2	资源、可再生能源

广东省财政预算绩效管理指标库——自然资源(可再生能源发展项目)指标数据表

资金用途	指标名称			指标解释	指标出处	评分标准	指标取值				指标适用		关键字
	一级 指标	二级 指标	三级 指标				标准值	实际值	历史值	其他地区 参考值	层级	类型	
可再生能源发展专项资金	效益 指标		是否巩固和恢复灌溉	反映改造带来的灌溉面积的变化	《可再生能源发展“十三五”规划》、广东省发展改革委关于印发《广东省“十三五”能源结构调整实施方案》的通知（粤发改能电函〔2017〕6733号）、可再生能源发展专项资金项目申报	改造后灌溉面积/改造前灌溉面积	制定预算时的计划数	现场评价时采集的实际数	以往年度的确定数		1、2、3	1、2	资源、可再生能源
可再生能源发展专项资金	效益 指标	生态 效益 指标	减脱水河段修复率	反映减脱水河段数量变化	《可再生能源发展“十三五”规划》、广东省发展改革委关于印发《广东省“十三五”能源结构调整实施方案》的通知（粤发改能电函〔2017〕6733号）、可再生能源发展专项资金项目申报	改造后减脱水河段公里数减少数量（年度900公里）	项目申报时确定（年度900公里），但应大于0	现场评价时采集的实际数	以往年度的确定数		1、2、3	1、2	资源、可再生能源
可再生能源发展专项资金	效益 指标		巩固和新增可再生能源装机容量	反映可再生能源装机容量额变化	《可再生能源发展“十三五”规划》、广东省发展改革委关于印发《广东省“十三五”能源结构调整实施方案》的通知（粤发改能电函〔2017〕6733号）、可再生能源发展专项资金项目申报	本年度可再生能源装机容量/上一年度可再生能源装机容量	项目申报时确定，但应大于1	现场评价时采集的实际数	以往年度的确定数		1、2、3	1、2	资源、可再生能源

广东省财政预算绩效管理指标库——自然资源(可再生能源发展项目)指标数据表

资金用途	指标名称			指标解释	指标出处	评分标准	指标取值				指标适用		关键字
	一级 指标	二级 指标	三级 指标				标准值	实际值	历史值	其他地区 参考值	层级	类型	
可再生能源发展专项资金	效益 指标		巩固和新增可再生能源年发电量	反映可再生能源发电量的变化	《可再生能源发展“十三五”规划》、广东省发展改革委关于印发《广东省“十三五”能源结构调整实施方案》的通知（粤发改能电函〔2017〕6733号）、可再生能源发展专项资金项目申报	本年度可再生能源发电量/上一年度可再生能源年发电量	项目申报时确定，但应大于1	现场评价时采集的实际数	以往年度的确定数		1、2、3	1、2	资源、可再生能源
可再生能源发展专项资金	效益 指标	可持续影响指标	实施河流是否实现水量生态调度和电力梯级调度	反映实施河流水量和电力的管理情况	《可再生能源发展“十三五”规划》、广东省发展改革委关于印发《广东省“十三五”能源结构调整实施方案》的通知（粤发改能电函〔2017〕6733号）、可再生能源发展专项资金项目申报	是	制定预算时的计划数	现场评价时采集的实际数	以往年度的确定数		1、2、3	1、2	资源、可再生能源
可再生能源发展专项资金	效益 指标		改造电站是否达到无人值班、少人值班的自动化程度	反映电站改造后的自动化水平	《可再生能源发展“十三五”规划》、广东省发展改革委关于印发《广东省“十三五”能源结构调整实施方案》的通知（粤发改能电函〔2017〕6733号）、可再生能源发展专项资金项目申报	改造后值班人数-改造前值班人数	项目申报时确定，但应小于0	现场评价时采集的实际数	以往年度的确定数		1、2、3	1、2	资源、可再生能源

广东省财政预算绩效管理指标库——自然资源(可再生能源发展项目)指标数据表

资金用途	指标名称			指标解释	指标出处	评分标准	指标取值				指标适用		关键字
	一级 指标	二级 指标	三级 指标				标准值	实际值	历史值	其他地区 参考值	层级	类型	
可再生能源发展专项资金	效益 指标		可再生能源生产规模	反映可再生能源生产规模的变化	《可再生能源发展“十三五”规划》、广东省发展改革委关于印发《广东省“十三五”能源结构调整实施方案》的通知（粤发改能电函〔2017〕6733号）、可再生能源发展专项资金项目申报	项目是实施后-项目实施前	项目申报时确定，但应大于0	现场评价时采集的实际数	以往年度的确定数		1、2、3	1、2	资源、可再生能源
可再生能源发展专项资金	效益 指标		实施项目公示无异议率	反映项目公示有无异议情况	《可再生能源发展“十三五”规划》、广东省发展改革委关于印发《广东省“十三五”能源结构调整实施方案》的通知（粤发改能电函〔2017〕6733号）、可再生能源发展专项资金项目申报	无异议项目数量/项目总数量	100%	现场评价时采集的实际数	100%		1、2、3	1、2	资源、可再生能源
指标数量说明：自然资源类可再生能源发展涉及1个用途方向，其中可再生能源发展有三级指标20个。													

财政预算绩效管理指标——自然资源类(国土项目)

资金用途	指标名称			指标解释	指标出处	评分标准	指标取值				指标适用		关键字
	一级指标	二级指标	三级 指标				标准值	实际值	历史值	其他地区参考值	层级	类型	
地质灾害防治、铀矿风险勘察	产出指标	数量指标	重点发展区基础地质调查覆盖率（%）	反映重点发展区的覆盖完成面积与重点发展区面积的比例	《地质灾害调查规范(1:50000)实施细则(试行)》、《地质灾害危险性评估规范》、《地质灾害排查规范》、《地质灾害危险性评估技术规范》、《广东省地质灾害防治“十三五”规划》	重点发展区的覆盖完成面积/重点发展区面积*指标分值	制定预算时的计划数	现场评价时采集的实际数	100%		1、2、3	1、2	资源、地质灾害防治
地质灾害防治、铀矿风险勘察	产出指标	数量指标	地质灾害调查面积完成率（%）	反映完成地质灾害调查情况	《地质灾害调查规范(1:50000)实施细则(试行)》、《地质灾害危险性评估规范》、《地质灾害排查规范》、《地质灾害危险性评估技术规范》、《广东省地质灾害防治“十三五”规划》	实际完成面积/计划完成面积*指标分值	制定预算时的计划数	现场评价时采集的实际数	100%		1、2、3	1、2	资源、地质灾害防治
地质灾害防治、铀矿风险勘察	产出指标	数量指标	调查发现地质灾害隐患排查率（%）	反映地质灾害调查发现的地质灾害隐患点数情况	《地质灾害调查规范(1:50000)实施细则(试行)》、《地质灾害危险性评估规范》、《地质灾害排查规范》、《地质灾害危险性评估技术规范》、《广东省地质灾害防治“十三五”规划》	调查发现的地质灾害隐患点数/总的隐患点数*指标分值	制定预算时的计划数	现场评价时采集的实际数	100%		1、2、3	1、2	资源、地质灾害防治
地质灾害防治、铀矿风险勘察	产出指标	数量指标	地质灾害治理和搬迁避让示范工程完成率（%）	当年地质灾害治理和搬迁避让示范工程建立数	《地质灾害调查规范(1:50000)实施细则(试行)》、《地质灾害危险性评估规范》、《地质灾害排查规范》、《地质灾害危险性评估技术规范》、《广东省地质灾害防治“十三五”规划》	实际完成的工程量/总工程量*指标分值	制定预算时的计划数	现场评价时采集的实际数	15%（珠三角）、10%（广东其他地区）		1、2、3	1、2	资源、地质灾害防治

财政预算绩效管理指标——自然资源类(国土项目)

资金用途	指标名称			指标解释	指标出处	评分标准	指标取值				指标适用		关键字
	一级 指标	二级 指标	三级 指标				标准值	实际值	历史值	其他地区 参考值	层级	类型	
地质灾害防治、铀矿风险勘察	产出指标	数量指标	重点监测预报点建设完成率(%)	反映当年实际重点监测预报点建立情况	《地质灾害调查规范(1:50000)实施细则(试行)》、《地质灾害危险性评估规范》、《地质灾害排查规范》、《地质灾害危险性评估技术规范》、《广东省地质灾害防治“十三五”规划》	实际建成数/计划建成数*指标分值	制定预算时的计划数	现场评价时采集的实际数	100%		1、2、3	1、2	资源、地质灾害防治
地质灾害防治、铀矿风险勘察	产出指标	数量指标	地质灾害隐患点预告警示牌完成率(%)	当年实际建立地质灾害隐患点预告警示牌个数	《地质灾害调查规范(1:50000)实施细则(试行)》、《地质灾害危险性评估规范》、《地质灾害排查规范》、《地质灾害危险性评估技术规范》、《广东省地质灾害防治“十三五”规划》	实际建立的地质灾害隐患点预告警示牌/计划建立的警示牌数*指标分值	制定预算时的计划数	现场评价时采集的实际数	100%		1、2、3	1、2	资源、地质灾害防治
地质灾害防治、铀矿风险勘察	产出指标	数量指标	防灾演练次数达标率(%)	反映当年度开展的防灾演练次数	《地质灾害调查规范(1:50000)实施细则(试行)》、《地质灾害危险性评估规范》、《地质灾害排查规范》、《地质灾害危险性评估技术规范》、《广东省地质灾害防治“十三五”规划》	实际开展的防灾演练次数/计划开展的演练数*指标分值	制定预算时的计划数	现场评价时采集的实际数	100%		1、2、3	1、2	资源、地质灾害防治
地质灾害防治、铀矿风险勘察	产出指标	质量指标	地质灾害预报准确率(%)	反映当年实际成功预报地质灾害次数	《地质灾害调查规范(1:50000)实施细则(试行)》、《地质灾害危险性评估规范》、《地质灾害排查规范》、《地质灾害危险性评估技术规范》、《广东省地质灾害防治“十三五”规划》	实际成功预报地质灾害次数/总预报次数*指标分值	制定预算时的计划数	现场评价时采集的实际数	30%		1、2、3	1、2	资源、地质灾害防治

财政预算绩效管理指标——自然资源类(国土项目)

资金用途	指标名称			指标解释	指标出处	评分标准	指标取值				指标适用		关键字
	一级指标	二级指标	三级指标				标准值	实际值	历史值	其他地区参考值	层级	类型	
地质灾害防治、铀矿风险勘察	产出指标	质量指标	地质灾害治理项目合格率(%)	反映项目验收的合格率	《地质灾害调查规范(1:50000)实施细则(试行)》、《地质灾害危险性评估规范》、《地质灾害排查规范》、《地质灾害危险性评估技术规范》、《广东省地质灾害防治“十三五”规划》	已验收合格的项目合格数/验收项目总数*指标分值	制定预算时的计划数	现场评价时采集的实际数	100%		1、2、3	1、2	资源、地质灾害防治
地质灾害防治、铀矿风险勘察	产出指标	质量指标	地质灾害预测准确率(%)	反映已发生地质灾害是否与调查确认的点重合情况	《地质灾害调查规范(1:50000)实施细则(试行)》、《地质灾害危险性评估规范》、《地质灾害排查规范》、《地质灾害危险性评估技术规范》、《广东省地质灾害防治“十三五”规划》	已发生地质灾害点与调查发现的地质灾害隐患点吻合数/总调查数*指标分值	制定预算时的计划数	现场评价时采集的实际数	30%		1、2、3	1、2	资源、地质灾害防治
地质灾害防治、铀矿风险勘察	产出指标	质量指标	监测数据有效利用率(%)	反映监测数据的有效利用情况	《地质灾害调查规范(1:50000)实施细则(试行)》、《地质灾害危险性评估规范》、《地质灾害排查规范》、《地质灾害危险性评估技术规范》、《广东省地质灾害防治“十三五”规划》	有效利用的监测数据数/监测数据总数*指标分值	制定预算时的计划数	现场评价时采集的实际数	100%		1、2、3	1、2	资源、地质灾害防治
地质灾害防治、铀矿风险勘察	产出指标	质量指标	地质灾害治理率(%)	反映已完成治理面积与地质灾害面积的比例	《地质灾害调查规范(1:50000)实施细则(试行)》、《地质灾害危险性评估规范》、《地质灾害排查规范》、《地质灾害危险性评估技术规范》、《广东省地质灾害防治“十三五”规划》	已完成治理面积/地质灾害面积*指标分值	制定预算时的计划数	现场评价时采集的实际数	15%(珠三角)、10%(广东其他地区)		1、2、3	1、2	资源、地质灾害防治

财政预算绩效管理指标——自然资源类(国土项目)

资金用途	指标名称			指标解释	指标出处	评分标准	指标取值				指标适用		关键字
	一级指标	二级指标	三级指标				标准值	实际值	历史值	其他地区参考值	层级	类型	
地质灾害防治、铀矿风险勘察	效益指标	经济效益指标	经济损失下降率(%)	反映当年实际挽回的经济损失情况	《地质灾害调查规范(1:50000)实施细则(试行)》、《地质灾害危险性评估规范》、《地质灾害排查规范》、《地质灾害危险性评估技术规范》、《广东省地质灾害防治“十三五”规划》	(本年度经济损失-上年度经济损失)/上年度经济损失*指标分值	制定预算时的计划数	现场评价时采集的实际数	5%-10%		1、2、3	1、2	资源、地质灾害防治
地质灾害防治、铀矿风险勘察	效益指标	社会效益	次生灾害造成伤亡人数下降率(%)	[(往年次生灾害造成伤亡人数-当年次生灾害造成伤亡人数)/往年次生灾害造成伤亡人数]的比例	《地质灾害调查规范(1:50000)实施细则(试行)》、《地质灾害危险性评估规范》、《地质灾害排查规范》、《地质灾害危险性评估技术规范》、《广东省地质灾害防治“十三五”规划》	(本年度次生灾害造成伤亡人数-上年度次生灾害造成伤亡人数)/上年度次生灾害造成伤亡人数*指标分值	制定预算时的计划数	现场评价时采集的实际数	5%		1、2、3	1、2	资源、地质灾害防治
地质灾害防治、铀矿风险勘察	效益指标	社会效益	重大地质灾害事件下降率(%)	当年重大地质灾害事件数与往年重大地质灾害事件数的比例	《地质灾害调查规范(1:50000)实施细则(试行)》、《地质灾害危险性评估规范》、《地质灾害排查规范》、《地质灾害危险性评估技术规范》、《广东省地质灾害防治“十三五”规划》	(本年度重大地质灾害事件数-上年度重大地质灾害事件数)/上年度重大地质灾害事件数*指标分值	制定预算时的计划数	现场评价时采集的实际数	10%		1、2、3	1、2	资源、地质灾害防治
地质灾害防治、铀矿风险勘察	效益指标	社会效益	次生灾害下降率(%)	(往年次生灾害发生数-当年次生灾害发生数)/往年次生灾害发生数的比例	《地质灾害调查规范(1:50000)实施细则(试行)》、《地质灾害危险性评估规范》、《地质灾害排查规范》、《地质灾害危险性评估技术规范》、《广东省地质灾害防治“十三五”规划》	(本年度次生灾害发生数-上年度次生灾害发生数)/上年度次生灾害发生数*指标分值	制定预算时的计划数	现场评价时采集的实际数	5%		1、2、3	1、2	资源、地质灾害防治

财政预算绩效管理指标——自然资源类(国土项目)

资金用途	指标名称			指标解释	指标出处	评分标准	指标取值				指标适用		关键字
	一级指标	二级指标	三级 指标				标准值	实际值	历史值	其他地区参考值	层级	类型	
特大型地质灾害防治经费	产出指标	数量指标	受地质灾害威胁的群众搬迁率	反映通过项目实施，搬迁避让受地质灾害威胁群众搬迁数量	《广东省地质灾害防治十三五规划》、《广东省2017年度地质灾害防治方案》的通知（粤国土资地环发〔2017〕35号）	实际搬迁数量/计划搬迁数量*指标分值	≥30万人（年度≥3万人）	现场评价时采集的实际数	以往年度的确定数		6	1	资源、地质灾害防治
特大型地质灾害防治经费	产出指标	数量指标	地质灾害调查工作完成率（%）	反映地质灾害调查工作开展情况	《广东省地质灾害防治十三五规划》、《广东省2017年度地质灾害防治方案》的通知（粤国土资地环发〔2017〕35号）	实际数/计划数*指标分值	≥100个山区丘陵区（年度≥3300个隐患点）	现场评价时采集的实际数	以往年度的确定数		6	1	资源、地质灾害防治
特大型地质灾害防治经费	产出指标	数量指标	地质灾害隐患点治理率（%）	反映地质灾害隐患点治理情况	《广东省地质灾害防治十三五规划》、《广东省2017年度地质灾害防治方案》的通知（粤国土资地环发〔2017〕35号）	实际数/计划数*指标分值	≥3000个隐患点（年度云南、四川、湖南等重点省份全部地质灾害隐患点）	现场评价时采集的实际数	以往年度的确定数		6	1	资源、地质灾害防治
特大型地质灾害防治经费			监测预警避免财产损失	反映监测预警避免财产损失情况	《广东省地质灾害防治十三五规划》、《广东省2017年度地质灾害防治方案》的通知（粤国土资地环发〔2017〕35号）	监测预警避免财产损失值	≥30亿元（年度≥3亿元）	现场评价时采集的实际数	以往年度的确定数		6	1	资源、地质灾害防治

财政预算绩效管理指标——自然资源类(国土项目)

资金用途	指标名称			指标解释	指标出处	评分标准	指标取值				指标适用		关键字
	一级指标	二级指标	三级指标				标准值	实际值	历史值	其他地区参考值	层级	类型	
特大型地质灾害防治经费		社会效益	治理工程保护人员	反映治理工程保护人员数量	《广东省地质灾害防治十三五规划》、《广东省2017年度地质灾害防治方案》的通知（粤国土资地环发〔2017〕35号）	治理工程保护人员数量	≥150万人（年度≥12万人）	现场评价时采集的实际数	以往年度的确定数		6	1	资源、地质灾害防治
特大型地质灾害防治经费		社会效益	监测预警避免人员伤亡	反映监测预警避免人员伤亡情况	《广东省地质灾害防治十三五规划》、《广东省2017年度地质灾害防治方案》的通知（粤国土资地环发〔2017〕35号）	避免人员伤亡数量	≥30万人（年度≥6000人）	现场评价时采集的实际数	以往年度的确定数		6	1	资源、地质灾害防治
特大型地质灾害防治经费	产出指标	数量指标	受地质灾害威胁的群众搬迁率	反映通过项目实施，搬迁避让受地质灾害威胁群众搬迁数量	《广东省地质灾害防治十三五规划》、《广东省2017年度地质灾害防治方案》的通知（粤国土资地环发〔2017〕35号）	实际搬迁数量/计划搬迁数量*指标分值	≥30万人（年度≥3万人）	现场评价时采集的实际数	以往年度的确定数		6	1	资源、特大型地质灾害防治
地质勘查基金	产出指标	数量指标	填图面积完成率（%）	反映地质勘查过程中填图面积完成情况	《中华人民共和国矿产资源法》	实际完成数/计划完成数*指标分值	制定预算时的计划数	现场评价时采集的实际数	100%		1、2、3	1、2	资源、地质勘查
地质勘查基金	产出指标	数量指标	样品采集测试数量（个）	反映地质勘查过程中样品采集、测试完成情况	《中华人民共和国矿产资源法》	实际完成数/计划完成数*指标分值	制定预算时的计划数	现场评价时采集的实际数	100%		1、2、3	1、2	资源、地质勘查
地质勘查基金	产出指标	数量指标	样品采集测试完成率（%）	反映地质勘查过程中样品采集、测试完成情况	《中华人民共和国矿产资源法》	实际完成数/计划完成数*指标分值	制定预算时的计划数	现场评价时采集的实际数	100%		1、2、3	1、2	资源、地质勘查

财政预算绩效管理指标——自然资源类(国土项目)

资金用途	指标名称			指标解释	指标出处	评分标准	指标取值				指标适用		关键字
	一级指标	二级指标	三级 指标				标准值	实际值	历史值	其他地区参考值	层级	类型	
地质勘查基金	产出指标	数量指标	矿产勘查实施方案评审率（%）	反映地质勘查过程中矿产勘查实施方案评审情况	《中华人民共和国矿产资源法》	完成的评审方案数/申报的评审方案数*指标分值	制定预算时的计划数	现场评价时采集的实际数	100%		1、2、3	1、2	资源、地质勘查
地质勘查基金	产出指标	数量指标	地质遗迹保护率（%）	反映地质勘查过程中地质遗迹的保护情况	《中华人民共和国矿产资源法》	完成的地质遗迹、古生物化石保护项目数/年度部署的地质遗迹、古生物化石保护项目数*指标分值	制定预算时的计划数	现场评价时采集的实际数	100%		1、2、3	1、2	资源、地质勘查
地质勘查基金	产出指标	质量指标	工程合格率（%）	反映地质勘查中各项工程质量情况	《中华人民共和国矿产资源法》	合格的工程数/总工程数*指标分值	制定预算时的计划数	现场评价时采集的实际数	100%		1、2、3	1、2	资源、地质勘查
地质勘查基金	效益指标	经济效益	带动地质勘查社会资本投入量增长率（%）	反映地质勘查社会资本投入量增长情况	《中华人民共和国矿产资源法》	(本年度投入地质勘查的社会资本总额-上年度投入地质勘查的社会资本总额)/上年度投入地质勘查的社会资本总额*指标分值	制定预算时的计划数	现场评价时采集的实际数	10%		1、2、3	1、2	资源、地质勘查
地质勘查基金	效益指标	社会效益	矿产勘查成果转化 率（%）	反映财政投入的勘查成果进行市场化转化的比率	《中华人民共和国矿产资源法》	实际完成值/目标值*指标分值	制定预算时的计划数	现场评价时采集的实际数	10%		1、2、3	1、2	资源、地质勘查
地质勘查基金	效益指标	社会效益	重大矿业权权属纠纷有效处理率（%）	反映重大矿业权权属纠纷有效处理情况	《中华人民共和国矿产资源法》	重大矿业权权属纠纷有效处理数/重大矿业权权属纠纷总数*指标分值	制定预算时的计划数	现场评价时采集的实际数	100%		1、2、3	1、2	资源、地质勘查
指标数量说明：国土类财政资金主要涉及2个用途方向，其中地质灾害防治指标23个，地质勘查指标9个。													

广东省财政预算绩效管理指标库——节能环保类（环境保护项目）指标数据表

资金用途	指标名称			指标解释	指标出处	评分标准	指标取值			其他地区参考值	指标适用		关键字
	一级指标	二级指标	三级指标				标准值	实际值	历史值		层级	类型	
大气污染防治	产出指标	数量指标	重点企业大气污染自动实时监测系统覆盖率（%）	反映重点企业大气污染监测情况	《广东省环境保护“十三五”规划》、《大气污染防治行动计划》、《大气污染防治行动计划》；GB15097—2016；GB14622—2016；GB18176—2016；GB19755—2016；GB15581—2016	已覆盖的重点企业数量/所有重点企业数量*100%	制定预算时的计划数	现场评价采集的实际数	以往年度的确定数		1、2、3	1、2	环保、大气污染防治
大气污染防治	产出指标	数量指标	工业SO ₂ 排放总量控制计划完成率（%）	反映是否按期完成国家、省下发的工业SO ₂ 排放总量控制计划	《广东省环境保护“十三五”规划》、《大气污染防治行动计划》、《大气污染防治行动计划》；GB15097—2016；GB14622—2016；GB18176—2016；GB19755—2016；GB15581—2016	达到标准值满分；未达到标准值但不低于2016年水平得60%分数；低于2016年水平0分。	制定预算时的计划数	现场评价采集的实际数	以往年度的确定数		1、2、3	1、2	环保、大气污染防治
大气污染防治	产出指标	数量指标	机动车尾气排放达标率（%）	反映机动车尾气排放达标情况	《广东省环境保护“十三五”规划》、《大气污染防治行动计划》、《大气污染防治行动计划》；GB15097—2016；GB14622—2016；GB18176—2016；GB19755—2016；GB15581—2016	（年检尾气首检达标的机动车数/机动车在用数+抽检达标机动车数/抽检机动车数）*100%	制定预算时的计划数	现场评价采集的实际数	以往年度的确定数		1、2、3	1、2	环保、大气污染防治
大气污染防治	产出指标	质量指标	全年空气污染指数	（API）≤100的天数	《广东省环境保护“十三五”规划》、《大气污染防治行动计划》、《大气污染防治行动计划》；GB15097—2016；GB14622—2016；GB18176—2016；GB19755—2016；GB15581—2016	达到标准值满分；未达到标准值但不高于2016年年度污染指数得60%分数；高于2016年年度污染指数0分。（参考）	制定预算时的计划数	现场评价采集的实际数	以往年度的确定数		1、2、3	1、2	环保、大气污染防治

广东省财政预算绩效管理指标库——节能环保类（环境保护项目）指标数据表

资金用途	指标名称			指标解释	指标出处	评分标准	指标取值			其他地区 参考值	指标适用		关键字
	一级 指标	二级 指标	三级 指标				标准值	实际值	历史值		层级	类型	
大气污染防治	产出 指标	质量 指标	PM2.5年均 浓度	PM2.5年均浓度，单位 微克每立方米	《广东省环境保护“十三五”规划》、《大气污染防治行动计划》、《大气污染防治行动计划》； GB15097—2016； GB14622—2016；GB18176—2016；GB19755—2016； GB15581—2016	达到标准值满分；未达到标准值但不高于2016年年均浓度得60%分数；高于2016年年均浓度0分。（参考）	制定预算时的 计划数	现场评价采集 的实际数	以往年 度的确 定数		1、2、3	1、2	环保、大 气污 染防 治
大气污染防治	产出 指标	时效 指标	及时完成 大气污 染治 理任 务完 成率 (%)	各项指标都在规定期 限内完成	《广东省环境保护“十三五”规划》、《大气污染防治行动计划》、《大气污染防治行动计划》； GB15097—2016； GB14622—2016；GB18176—2016；GB19755—2016； GB15581—2016	达到标准值为100%；未达到标准值每推迟一个月扣除10%比例。（参考）	制定预算时的 计划数	现场评价采集 的实际数	以往年 度的确 定数		1、2、3	1、2	环保、大 气污 染防 治
大气污染防治	效益 指标	经济 效益 指标	单位G D P能耗降 低率(%)	反映单位G D P能耗 降低率	《广东省环境保护“十三五”规划》、《大气污染防治行动计划》、《大气污染防治行动计划》； GB15097—2016； GB14622—2016；GB18176—2016；GB19755—2016； GB15581—2016	（本期单位GDP能耗—上期单位GDP能耗）/上期单位GDP能耗*100%	制定预算时的 计划数	现场评价采集 的实际数	以往年 度的确 定数		1、2、3	1、2	环保、大 气污 染防 治
大气污染防治	效益 指标	社会 效益 指标	大气污 染治 理投 资总 额占GDP 的比重	大气污染治理投资总 额/当地当年的 GDP×100%	《广东省环境保护“十三五”规划》、《大气污染防治行动计划》、《大气污染防治行动计划》； GB15097—2016； GB14622—2016；GB18176—2016；GB19755—2016； GB15581—2016	达到标准值满分；未达到标准值但不低于2016年水平得60%分数；低于2016年水平0分。	制定预算时的 计划数	现场评价采集 的实际数	以往年 度的确 定数		1、2、3	1、2	环保、大 气污 染防 治

广东省财政预算绩效管理指标库——节能环保类（环境保护项目）指标数据表

资金用途	指标名称			指标解释	指标出处	评分标准	指标取值			其他地区参考值	指标适用		关键字
	一级指标	二级指标	三级 指标				标准值	实际值	历史值		层级	类型	
大气污染防治	效益指标	社会效益指标	环境污染与破坏事故处理率（%）	反映环境污染与破坏事故处理率	《广东省环境保护“十三五”规划》、《大气污染防治行动计划》、《大气污染防治行动计划》；GB15097—2016；GB14622—2016；GB18176—2016；GB19755—2016；GB15581—2016	环境污染与破坏事故处理的总数/环境污染与破坏事故总数*100%	制定预算时的计划数	现场评价采集的实际数	以往年度的确定数		1、2、3	1、2	环保、大气污染防治
大气污染防治	效益指标	生态效益指标	城市空气质量优良天数比例	城市空气质量达到优良天数占全年的比例	《广东省环境保护“十三五”规划》、《大气污染防治行动计划》、《大气污染防治行动计划》；GB15097—2016；GB14622—2016；GB18176—2016；GB19755—2016；GB15581—2016	达到标准值满分；未达到标准值但不低于2016年水平得60%分数；低于2016年水平0分。	制定预算时的计划数	现场评价采集的实际数	以往年度的确定数		1、2、3	1、2	环保、大气污染防治
大气污染防治	效益指标	可持续影响指标	大气污染事故变化率（%）	反映发生大气污染事故的变化情况。	《广东省环境保护“十三五”规划》、《大气污染防治行动计划》、《大气污染防治行动计划》；GB15097—2016；GB14622—2016；GB18176—2016；GB19755—2016；GB15581—2016	大气污染事故变化污染与破坏事故处理的总数/大气污染事故变化污染与破坏事故总数*100%	制定预算时的计划数	现场评价采集的实际数	以往年度的确定数		1、2、3	1、2	环保、大气污染防治
水污染防治	产出指标	数量指标	集污设计能力实现率（%）	水污染治理投资总额/当地当年的GDP×100%	《水污染防治计划》	建成后的截污工程集污能力/截污工程设计的集污能力*100%	制定预算时的计划数	现场评价采集的实际数	以往年度的确定数		1、2、3	1、2	环保、水污染防治
水污染防治	产出指标	数量指标	城市污水集中处理率（%）	城市污水量占城市污水总量的比例	《水污染防治计划》	城市污水集中处理量/城市污水排放总量*100%	制定预算时的计划数	现场评价采集的实际数	以往年度的确定数		1、2、3	1、2	环保、水污染防治

广东省财政预算绩效管理指标库——节能环保类（环境保护项目）指标数据表

资金用途	指标名称			指标解释	指标出处	评分标准	指标取值			其他地区参考值	指标适用		关键字
	一级指标	二级指标	三级 指标				标准值	实际值	历史值		层级	类型	
水污染防治	产出指标	数量指标	农村生活污水集中处理率（%）	农村污水量占农村污水总量的比例	《水污染防治计划》	农村污水集中处理量/农村污水排放总量*100%	制定预算时的计划数	现场评价采集的实际数	以往年度的确定数		1、2、3	1、2	环保、水污染防治
水污染防治	产出指标	数量指标	村庄饮用水卫生合格率（%）	村庄饮用水卫生改善情况	《水污染防治计划》	饮用水卫生合格的村庄数/计划达标的村庄数*100%	制定预算时的计划数	现场评价采集的实际数	以往年度的确定数		1、2、3	1、2	环保、水污染防治
水污染防治	产出指标	数量指标	万人城市（镇）污水处理厂、垃圾处理场数量	反映建成投运城镇污水处理厂、垃圾处理场情况	《水污染防治计划》	达到标准值满分；未达到标准值但不高于2016年年均浓度得60%分数；高于2016年年均浓度0分。（参考）	制定预算时的计划数	现场评价采集的实际数	以往年度的确定数		1、2、3	1、2	环保、水污染防治
水污染防治	产出指标	数量指标	工业用水循环利用率（%）	完成项目计划工作目标的实际节约成本与计划成本的比率，用以反映和考核项目的成本节约程度。	《水污染防治计划》	该项得分按照成本节约率乘以10分计算。成本节约率=[（计划成本-实际成本）/计划成本]*100%。实际成本：项目实施单位如期、保质、保量完成既定工作目标实际所耗费的支出。计划成本：项目实施单位为完成工作目标计划安排的支出，一般以项目预算为参考。	制定预算时的计划数	现场评价采集的实际数	以往年度的确定数		1、2、3	1、2	环保、水污染防治
水污染防治	产出指标	数量指标	工业废水排放达标率（%）	各工业企业达标排放的工业废水量/各工业企业排放的工业废水量×100%	《水污染防治计划》	达到标准值满分；未达到标准值但不低于2016年水平得60%分数；低于2016年水平0分。	制定预算时的计划数	现场评价采集的实际数	以往年度的确定数		1、2、3	1、2	环保、水污染防治
水污染防治	产出指标	数量指标	重点企业环保设施建设完备率（%）	反映重点企业环保设施（指水、气、噪声的治理设施）完备情况。	《水污染防治计划》	达到标准值满分；未达到标准值但不低于2016年水平得60%分数；低于2016年水平0分。	制定预算时的计划数	现场评价采集的实际数	以往年度的确定数		1、2、3	1、2	环保、水污染防治

广东省财政预算绩效管理指标库——节能环保类（环境保护项目）指标数据表

资金用途	指标名称			指标解释	指标出处	评分标准	指标取值			其他地区参考值	指标适用		关键字
	一级指标	二级指标	三级 指标				标准值	实际值	历史值		层级	类型	
水污染防治	产出指标	数量指标	国控重点工业污染源监督性监测完成率（%）	对国控重点工业污染源企业开展的监督性监测次数/应进行的国控重点工业污染源监督性监测频次×100%	《水污染防治计划》		制定预算时的计划数	现场评价采集的实际数	以往年度的确定数		1、2、3	1、2	环保、水污染防治
水污染防治	产出指标	数量指标	重点企业水污染自动实时监测系统覆盖率（%）	反映重点企业水污染监测情况	《水污染防治计划》	已覆盖的重点企业数量/所有重点企业数量*100%	制定预算时的计划数	现场评价采集的实际数	以往年度的确定数		1、2、3	1、2	环保、水污染防治
水污染防治	产出指标	数量指标	COD排放总量控制计划完成情况	反映是否按期完成国家、省下达的污染物排放总量控制计划。	《水污染防治计划》	达到标准值满分；未达到标准值但不高于2016年年均浓度得60%分数；高于2016年年均浓度0分。（参考）	制定预算时的计划数	现场评价采集的实际数	以往年度的确定数		1、2、3	1、2	环保、水污染防治
水污染防治	产出指标	质量指标	河流水质达标率（%）	全区主要河流水质达标断面占所有监测断面总数的百分比。	《水污染防治计划》	达到标准值为100%；未达到标准值但不高于2016年标准得60%酌情得分；高于2016年标准0%。（参考）	制定预算时的计划数	现场评价采集的实际数	以往年度的确定数		1、2、3	1、2	环保、水污染防治
水污染防治	产出指标	质量指标	流域内县级集中式饮用水源水质达到或优于III类比例	补助流域内县级集中式饮用水源水质达到或优于III类比例	《水污染防治计划》	达到标准值满分；未达到标准值但不低于2016年水平得60%分数；低于2016年水平0分。	制定预算时的计划数	现场评价采集的实际数	以往年度的确定数		1、2、3	1、2	环保、水污染防治
水污染防治	产出指标	质量指标	地表水水质优良（达到或优于III类）比例	水质断面达到优良占全部监测断面比例	《水污染防治计划》	达到标准值满分；未达到标准值但不低于2016年水平得60%分数；低于2016年水平0分。	制定预算时的计划数	现场评价采集的实际数	以往年度的确定数		1、2、3	1、2	环保、水污染防治
水污染防治	产出指标	质量指标	地表水丧失使用功能（劣于V类）水体断面比例	水质断面丧失使用功能占全部监测断面比例	《水污染防治计划》	达到标准值满分；未达到标准值但不高于2016年比例得60%分数；高于2016年比例0分。	制定预算时的计划数	现场评价采集的实际数	以往年度的确定数		1、2、3	1、2	环保、水污染防治

广东省财政预算绩效管理指标库——节能环保类（环境保护项目）指标数据表

资金用途	指标名称			指标解释	指标出处	评分标准	指标取值			其他地区参考值	指标适用		关键字
	一级指标	二级指标	三级指标				标准值	实际值	历史值		层级	类型	
水污染防治	效益指标	经济效益指标	生活污水处理后还田实施率（%）	能达到还田标准的生活污水情况	《水污染防治计划》	处理后能还田的生活污水量/计划处理能还田的生活污水量*100%	制定预算时的计划数	现场评价采集的实际数	以往年度的确定数		1、2、3	1、2	环保、水污染防治
水污染防治	效益指标	社会效益指标	水污染治理投资总额占GDP的比重	水污染治理投资总额/当地当年的GDP×100%	《水污染防治计划》	达到标准值满分；未达到标准值但不低于2016年水平得60%分数；低于2016年水平0分。	制定预算时的计划数	现场评价采集的实际数	以往年度的确定数		1、2、3	1、2	环保、水污染防治
水污染防治	效益指标	生态效益指标	水质环境得到改善的覆盖率（%）	得到改善的水质情况	《水污染防治计划》	得到改善的水质体积/当地污染的水质体积*100%	制定预算时的计划数	现场评价采集的实际数	以往年度的确定数		1、2、3	1、2	环保、水污染防治
土壤污染防治	产出指标	产出指标	土壤污染综合防治先行区建设完成率（%）	已经完成土壤污染综合防治先行区的情况	《广东省环境保护“十三五”规划》、广东省人民政府关于印发《广东省土壤污染综合防治行动计划实施方案》的通知（粤府〔2016〕145号）	已经完成土壤污染综合防治先行区个数/计划完成土壤污染综合防治先行区总数*100%	制定预算时的计划数	现场评价采集的实际数	以往年度的确定数		1、2、3	1、2	环保、土壤污染治理
土壤污染防治	产出指标	产出指标	分批实施土壤污染治理与修复技术应用率（%）	已经应用土壤污染治理与修复技术的情况	《广东省环境保护“十三五”规划》、广东省人民政府关于印发《广东省土壤污染综合防治行动计划实施方案》的通知（粤府〔2016〕145号）	已经应用土壤污染治理与修复技术的面积/计划应用土壤污染治理与修复技术的总面积*100%	制定预算时的计划数	现场评价采集的实际数	以往年度的确定数		1、2、3	1、2	环保、土壤污染治理
土壤污染防治	产出指标	产出指标	重点区域重金属污染治理率（%）	已经治理的重金属污染的情况	《广东省环境保护“十三五”规划》、广东省人民政府关于印发《广东省土壤污染综合防治行动计划实施方案》的通知（粤府〔2016〕145号）	已经治理的重金属污染面积/计划治理的重金属污染总面积*100%	制定预算时的计划数	现场评价采集的实际数	以往年度的确定数		1、2、3	1、2	环保、土壤污染治理

广东省财政预算绩效管理指标库——节能环保类（环境保护项目）指标数据表

资金用途	指标名称			指标解释	指标出处	评分标准	指标取值			其他地区参考值	指标适用		关键字
	一级指标	二级指标	三级 指标				标准值	实际值	历史值		层级	类型	
土壤污染防治	产出指标	产出指标	开展土壤污染状况调查率（%）	已经调查的污染土壤面积的情况	《广东省环境保护“十三五”规划》、广东省人民政府关于印发《广东省土壤污染防治行动计划实施方案》的通知（粤府〔2016〕145号）	已经调查的污染土壤面积/计划调查的污染土壤总面积*100%	制定预算时的计划数	现场评价采集的实际数	以往年度的确定数		1、2、3	1、2	环保、土壤污染治理
土壤污染防治	产出指标	质量指标	受污染耕地安全利用率（%）	可以安全利用的改善后的污染耕地的情况	《广东省环境保护“十三五”规划》、广东省人民政府关于印发《广东省土壤污染防治行动计划实施方案》的通知（粤府〔2016〕145号）	可以安全利用的改善后的污染耕地面积/计划改善的污染耕地总面积*100%	制定预算时的计划数	现场评价采集的实际数	以往年度的确定数		1、2、3	1、2	环保、土壤污染治理
土壤污染防治	产出指标		污染地块安全利用率（%）	可以安全利用的改善后的污染地块的情况	《广东省环境保护“十三五”规划》、广东省人民政府关于印发《广东省土壤污染防治行动计划实施方案》的通知（粤府〔2016〕145号）	可以安全利用的改善后的污染地块面积/计划改善的污染地块总面积*100%	制定预算时的计划数	现场评价采集的实际数	以往年度的确定数		1、2、3	1、2	环保、土壤污染治理
土壤污染防治	产出指标	时效指标	完成国务院与广东省（区、市）人民政府签订的土壤污染防治目标责任书相关目标按项目实施方案的计划进度实施完成率（%）	定时期的完成情况	《广东省环境保护“十三五”规划》、广东省人民政府关于印发《广东省土壤污染防治行动计划实施方案》的通知（粤府〔2016〕145号）	定时期的完成情况/计划该时期内应完成的情况*100%	制定预算时的计划数	现场评价采集的实际数	以往年度的确定数		1、2、3	1、2	环保、土壤污染治理
土壤污染防治	效益指标	经济效益指标	污染地块处理后还田实施率（%）	处理后能使用的污染耕地的情况	《广东省环境保护“十三五”规划》、广东省人民政府关于印发《广东省土壤污染防治行动计划实施方案》的通知（粤府〔2016〕145号）	处理后能使用的污染耕地面积/计划处理的污染耕地*100%	制定预算时的计划数	现场评价采集的实际数	以往年度的确定数		1、2、3	1、2	环保、土壤污染治理

广东省财政预算绩效管理指标库——节能环保类（环境保护项目）指标数据表

资金用途	指标名称			指标解释	指标出处	评分标准	指标取值			其他地区参考值	指标适用		关键字
	一级指标	二级指标	三级指标				标准值	实际值	历史值		层级	类型	
土壤污染防治	效益指标	社会效益指标	形成一批易推广、成本低、效果好的适用技术完成率	已研发使用的技术/计划研发使用的技术×100%	《广东省环境保护“十三五”规划》、广东省人民政府关于印发《广东省土壤污染防治行动计划实施方案》的通知（粤府〔2016〕145号）	已研发使用的技术/计划研发使用的技术*100%	制定预算时的计划数	现场评价采集的实际数	以往年度的确定数		1、2、3	1、2	环保、土壤污染治理
土壤污染防治	效益指标	社会效益指标	推动有条件的地区建设产业化示范基地完成率（%）	已经建成的产业化示范基地的情况	《广东省环境保护“十三五”规划》、广东省人民政府关于印发《广东省土壤污染防治行动计划实施方案》的通知（粤府〔2016〕145号）	已经建成的产业化示范基地/计划建成的产业化示范基地*100%	制定预算时的计划数	现场评价采集的实际数	以往年度的确定数		1、2、3	1、2	环保、土壤污染治理
土壤污染防治	效益指标	社会效益指标	建设土壤环境质量监测网络完成率（%）	已经完成的土壤环境质量监测网络进展情况	《广东省环境保护“十三五”规划》、广东省人民政府关于印发《广东省土壤污染防治行动计划实施方案》的通知（粤府〔2016〕145号）	已经完成的土壤环境质量监测网络进展/计划完成目标*100%	制定预算时的计划数	现场评价采集的实际数	以往年度的确定数		1、2、3	1、2	环保、土壤污染治理
土壤污染防治	效益指标	社会效益指标	土壤环境质量监测网络覆盖率（%）	已经完成的土壤环境质量监测网络覆盖情况	《广东省环境保护“十三五”规划》、广东省人民政府关于印发《广东省土壤污染防治行动计划实施方案》的通知（粤府〔2016〕145号）	已经完成的土壤环境质量监测网络覆盖面积/计划完成目标*100%	制定预算时的计划数	现场评价采集的实际数	以往年度的确定数		1、2、3	1、2	环保、土壤污染治理
土壤污染防治	效益指标	社会效益指标	重度污染耕地种植结构调整或退耕还林还草面积完成率	实际完成的重度污染耕地种植结构调整或退耕还林还草的情况	《广东省环境保护“十三五”规划》、广东省人民政府关于印发《广东省土壤污染防治行动计划实施方案》的通知（粤府〔2016〕145号）	实际完成的重度污染耕地种植结构调整或退耕还林还草面积/计划完成的面积*100%	制定预算时的计划数	现场评价采集的实际数	以往年度的确定数		1、2、3	1、2	环保、土壤污染治理
土壤污染防治	效益指标	社会效益指标	受污染耕地治理与修复面积完成率（%）	实际完成的受污染耕地治理与修复的情况	《广东省环境保护“十三五”规划》、广东省人民政府关于印发《广东省土壤污染防治行动计划实施方案》的通知（粤府〔2016〕145号）	实际完成的受污染耕地治理与修复面积/计划完成的面积*100%	制定预算时的计划数	现场评价采集的实际数	以往年度的确定数		1、2、3	1、2	环保、土壤污染治理

广东省财政预算绩效管理指标库——节能环保类（环境保护项目）指标数据表

资金用途	指标名称			指标解释	指标出处	评分标准	指标取值			其他地区参考值	指标适用		关键字
	一级指标	二级指标	三级指标				标准值	实际值	历史值		层级	类型	
土壤污染防治	效益指标	可持续影响指标	重点行业的重点重金属排放量	重点行业的重点重金属排放量情况	《广东省环境保护“十三五”规划》、广东省人民政府关于印发《广东省土壤污染防治行动计划实施方案》的通知（粤府〔2016〕145号）	重点行业的重点重金属排放量情况	制定预算时的计划数	现场评价采集的实际数	以往年度的确定数		1、2、3	1、2	环保、土壤污染治理
固体废物治理	产出指标	质量指标	工业固体废物综合利用率（%）	工业固体废物综合利用情况	《广东省固体废物污染环境防治条例（2012）》	各工业企业综合利用的工业固体废物量之和/各工业企业产生的工业固体废物之和*100%	制定预算时的计划数	现场评价采集的实际数	以往年度的确定数		1、2、3	1、2	环保、固体废物治理
固体废物治理	产出指标	质量指标	年生活垃圾定点存放清运率（%）	全年生活垃圾定点存放清运情况	《广东省固体废物污染环境防治条例（2012）》	全年清运定点存放生活垃圾站数量/计划清运垃圾站数量*100%	制定预算时的计划数	现场评价采集的实际数	以往年度的确定数		1、2、3	1、2	环保、固体废物治理
固体废物治理	产出指标	质量指标	年生活垃圾无害化处理率（%）	年生活垃圾无害化处理情况	《广东省固体废物污染环境防治条例（2012）》	无害化处理的生活垃圾量/生活垃圾产生总量*100%	制定预算时的计划数	现场评价采集的实际数	以往年度的确定数		1、2、3	1、2	环保、固体废物治理
固体废物治理	产出指标	质量指标	年处理垃圾能力	年处理垃圾能力	《广东省固体废物污染环境防治条例（2012）》	年实际焚烧垃圾量（吨）/计划焚烧垃圾量*100%	制定预算时的计划数	现场评价采集的实际数	以往年度的确定数		1、2、3	1、2	环保、固体废物治理
固体废物治理	产出指标	质量指标	年焚烧垃圾占比	年焚烧垃圾占比情况	《广东省固体废物污染环境防治条例（2012）》	年实际焚烧垃圾量/年垃圾总量*100%	制定预算时的计划数	现场评价采集的实际数	以往年度的确定数		1、2、3	1、2	环保、固体废物治理
固体废物治理	产出指标	质量指标	年焚烧垃圾发电量完成率（%）	年焚烧垃圾发电任务完成情况	《广东省固体废物污染环境防治条例（2012）》	年实际焚烧垃圾发电量/计划焚烧垃圾发电量*100%	制定预算时的计划数	现场评价采集的实际数	以往年度的确定数		1、2、3	1、2	环保、固体废物治理

广东省财政预算绩效管理指标库——节能环保类（环境保护项目）指标数据表

资金用途	指标名称			指标解释	指标出处	评分标准	指标取值			其他地区参考值	指标适用		关键字
	一级指标	二级指标	三级指标				标准值	实际值	历史值		层级	类型	
固体废物治理	产出指标	质量指标	年填埋垃圾占比	垃圾填埋完成情况	《广东省固体废物污染环境防治条例（2012）》	年实际填埋垃圾量（吨）/年垃圾总量*100%	制定预算时的计划数	现场评价采集的实际数	以往年度的确定数		1、2、3	1、2	环保、固体废物治理
固体废物治理	产出指标	质量指标	填埋垃圾渗滤液处理完成率（%）	渗滤液处理完成情况	《广东省固体废物污染环境防治条例（2012）》	年实际渗滤液处理量（吨）/计划渗滤液处理量*100%	制定预算时的计划数	现场评价采集的实际数	以往年度的确定数		1、2、3	1、2	环保、固体废物治理
固体废物治理	产出指标	质量指标	垃圾压缩转运完成率（%）	垃圾压缩转运完成情况	《广东省固体废物污染环境防治条例（2012）》	改造后垃圾压缩每天转运能力/改造前垃圾压缩每天转运能力*100%	制定预算时的计划数	现场评价采集的实际数	以往年度的确定数		1、2、3	1、2	环保、固体废物治理
固体废物治理	产出指标	质量指标	畜禽粪便综合利用率（%）	畜禽粪便综合利用情况	《广东省固体废物污染环境防治条例（2012）》	被综合利用的畜禽粪便数量/计划综合利用的畜禽粪便数量*100%	制定预算时的计划数	现场评价采集的实际数	以往年度的确定数		1、2、3	1、2	环保、固体废物治理
固体废物治理	效益指标	经济效益指标	固体废物合理处理后还田还林实施率（%）	可达到还田还林标准的固体废物情况	《广东省固体废物污染环境防治条例（2012）》	可达到还田还林标准的固体废物数量/计划达标的固体废物数量*100%	制定预算时的计划数	现场评价采集的实际数	以往年度的确定数		1、2、3	1、2	环保、固体废物治理
固体废物治理	效益指标	社会效益	城市生活垃圾分类处理占比	反应城市生活来及分类处理情况	《广东省固体废物污染环境防治条例（2012）》	分类处理的城市生活垃圾量/垃圾总量*100%	制定预算时的计划数	现场评价采集的实际数	以往年度的确定数		1、2、3	1、2	环保、固体废物治理
固体废物治理	效益指标	生态效益指标	固体废物合理处理后环境改善完成率（%）	固体废物合理处理后环境改善情况	《广东省固体废物污染环境防治条例（2012）》	固体废物合理处理后环境改善面积/计划改善的环境面积*100%	制定预算时的计划数	现场评价采集的实际数	以往年度的确定数		1、2、3	1、2	环保、固体废物治理

广东省财政预算绩效管理指标库——节能环保类（环境保护项目）指标数据表

资金用途	指标名称			指标解释	指标出处	评分标准	指标取值			其他地区参考值	指标适用		关键字
	一级指标	二级指标	三级 指标				标准值	实际值	历史值		层级	类型	
固体废物治理	效益指标	可持续影响指标	人口密度大的区域固体废物合理分类回收情况	人口密度大的区域固体废物合理分类回收情况	《广东省固体废物污染环境防治条例（2012）》	人口密度大的区域固体废物合理分类回收情况	制定预算时的计划数	现场评价采集的实际数	以往年度的确定数		1、2、3	1、2	环保、固体废物治理
噪音防治	产出指标	数量指标	城市噪音污染投诉处理率（%）	反映城市噪音污染投诉处理情况	《广东省环境保护“十三五”规划》、广东省实施《中华人民共和国环境噪声污染防治法》办法	达到标准值为100%；未达到标准值但不低于2016年水平酌情考虑；低于2016年水平0%。	制定预算时的计划数	现场评价采集的实际数	以往年度的确定数		1、2、3	1、2	环保、噪音防治
噪音防治	产出指标	质量指标	城市环境噪音达标区面积	在城市辖区内噪音控制在国家相关标准以内的区域面积总和。	《广东省环境保护“十三五”规划》、广东省实施《中华人民共和国环境噪声污染防治法》办法	达到标准值满分；未达到标准值但不低于2016年水平得60%分数；低于2016年水平1分。	制定预算时的计划数	现场评价采集的实际数	以往年度的确定数		1、2、3	1、2	环保、噪音防治
噪音防治	效益指标	经济效益指标	重点路段噪音防治实施率（%）	重点路段噪音防治情况	《广东省环境保护“十三五”规划》、广东省实施《中华人民共和国环境噪声污染防治法》办法	重点路段噪音防治实施面积/计划实施面积*100%	制定预算时的计划数	现场评价采集的实际数	以往年度的确定数		1、2、3	1、2	环保、噪音防治
噪音防治	效益指标	社会效益指标	重点路段隔音设施覆盖率（%）	反映经过居民楼的高架桥等路段隔音降噪设施覆盖情况	《广东省环境保护“十三五”规划》、广东省实施《中华人民共和国环境噪声污染防治法》办法	达到标准值满分；未达到标准值但不低于2016年水平得60%分数；低于2016年水平2分。	制定预算时的计划数	现场评价采集的实际数	以往年度的确定数		1、2、3	1、2	环保、噪音防治
噪音防治	效益指标	生态效益指标	噪音降低后环境改善完成率（%）	噪音降低后环境改善情况	《广东省环境保护“十三五”规划》、广东省实施《中华人民共和国环境噪声污染防治法》办法	噪音降低后环境改善覆盖面/计划降低噪音区域*100%	制定预算时的计划数	现场评价采集的实际数	以往年度的确定数		1、2、3	1、2	环保、噪音防治
指标数量说明：环保类项目资金涉及5个用途方向，其中大气污染防治指标11个；水污染防治指标18个；土壤污染防治指标15个；固体废物污染防治指标14个；噪音防治指标5个。													

广东省财政预算绩效管理指标库——节能环保类（低碳节能项目）指标数据表

资金用途	指标名称			指标解释	指标出处	评分标准	指标取值				指标适用		关键字
	一级 指标	二级 指标	三级 指标				标准值	实际值	历史值	其他地区 参考值	层级	类型	
低碳发展	产出 指标	数量 指标	重点企业 碳排放核 查率（%）	反映对企业碳排放信 息报告进行核查、抽 查和复查。	《广东省省级低碳发展专项 资金管理办法》（粤财工（ 2014）150号）	实际核查数/计划核查数 *指标分值	制定预算时的计 划数	现场评 价采集 的实际 数	以往年 度的确 定数		1、2、3	1、2	节能、 低碳
低碳发展	产出 指标	数量 指标	重点企业 碳排放抽 查率（%）	反映对企业碳排放信 息报告进行核查、抽 查和复查。	《广东省省级低碳发展专项 资金管理办法》（粤财工（ 2014）150号）	实际抽数/计划抽查数* 指标分值	制定预算时的计 划数	现场评 价采集 的实际 数	以往年 度的确 定数		1、2、3	1、2	节能、 低碳
低碳发展	产出 指标	数量 指标	重点企业 碳排放复 查率（%）	反映对企业碳排放信 息报告进行核查、抽 查和复查。	《广东省省级低碳发展专项 资金管理办法》（粤财工（ 2014）150号）	实际复查数/计划复查数 *指标分值	制定预算时的计 划数	现场评 价采集 的实际 数	以往年 度的确 定数		1、2、3	1、2	节能、 低碳
低碳发展	产出 指标	数量 指标	低碳城市 （县、区） 示范项目 建设完成 率（%）	反映低碳城市（县、 区）示范项目建设情况	《广东省“十三五”控制温 室气体排放工作 实施方案 》（粤府（2017）59号）	实际建成数/计划建成数 *指标分值	制定预算时的计 划数	现场评 价采集 的实际 数	以往年 度的确 定数		1、2、3	1、2	节能、 低碳
低碳发展	产出 指标	数量 指标	低碳园区 示范项目 建设完成 率（%）	反映低碳园区示范项 目建设情况	《广东省省级低碳发展专项 资金管理办法》（粤财工（ 2014）150号）	实际建成数/计划建成数 *指标分值	制定预算时的计 划数	现场评 价采集 的实际 数	以往年 度的确 定数		1、2、3	1、2	节能、 低碳
低碳发展	产出 指标	数量 指标	低碳社区 示范项目 建设完成 率（%）	反映低碳社区示范项 目建设情况	《广东省“十三五”控制温 室气体排放工作 实施方案 》（粤府（2017）59号）	实际建成数/计划建成数 *指标分值	制定预算时的计 划数	现场评 价采集 的实际 数	以往年 度的确 定数		1、2、3	1、2	节能、 低碳
低碳发展	产出 指标	数量 指标	低碳企业 示范项目 建设完成 率（%）	反映低碳企业示范项 目建设情况	《广东省“十三五”控制温 室气体排放工作 实施方案 》（粤府（2017）59号）	实际建成数/计划建成数 *指标分值	制定预算时的计 划数	现场评 价采集 的实际 数	以往年 度的确 定数		1、2、3	1、2	节能、 低碳

广东省财政预算绩效管理指标库——节能环保类（低碳节能项目）指标数据表

资金用途	指标名称			指标解释	指标出处	评分标准	指标取值				指标适用		关键字
	一级指标	二级指标	三级指标				标准值	实际值	历史值	其他地区参考值	层级	类型	
低碳发展	产出指标	数量指标	二氧化碳排放削减量	反映减少碳排放实际效果情况	《广东省“十三五”控制温室气体排放工作 实施方案》（粤府〔2017〕59号）	实际削减数/计划削减数*指标分值	实现到2020年单位GDP二氧化碳排放比2015年下降20.5%。	现场评价采集的实际数	2017年全省单位GDP二氧化碳排放同比下降4.48%以上的目标。		1、2、3	1、2	节能、低碳
低碳发展	产出指标	数量指标	低碳研究结项率（%）	反映低碳发展相关基础性研究项目结项情况	《广东省省级低碳发展专项资金管理办法》（粤财工〔2014〕150号）	实际结项数/计划结项数*指标分值	制定预算时的计划数	现场评价采集的实际数	以往年度的确定数		1、2、3	1、2	节能、低碳
低碳发展	产出指标	质量指标	碳排放达标率（%）	反映碳排放达标情况	《广东省“十三五”控制温室气体排放工作 实施方案》（粤府〔2017〕59号）	实际达标数/总数*指标分值	实现到2020年单位GDP二氧化碳排放比2015年下降20.5%。	现场评价采集的实际数	2017年全省单位GDP二氧化碳排放同比下降4.48%以上的目标。		1、2、3	1、2	节能、低碳
低碳发展	效益指标	经济效益指标	碳排放配额成交量增长率（%）	组织碳排放配额竞价发放、配额分配方案研究制定和评估。	《广东省省级低碳发展专项资金管理办法》（粤财工〔2014〕150号）	（本年度成交额-上年度成交额）/上年度成交额*指标分值	制定预算时的计划数	现场评价采集的实际数	以往年度的确定数		1、2、3	1、2	节能、低碳
低碳发展	效益指标	经济效益指标	产业低碳化	单位GDP二氧化碳排放强度	《广东省省级低碳发展专项资金管理办法》（粤财工〔2014〕150号）	（预期值/实际值）*指标分数	制定预算时的计划数	现场评价采集的实际数	以往年度的确定数		1、2、3	1、2	节能、低碳
低碳发展	效益指标	社会效益指标	低碳技术试点单位合格率（%）	反映开展低碳应用技术研发，推广应用低碳新技术，支持低碳城市（县、区）、园区、社区和企业等示范项目建设情况	《广东省省级低碳发展专项资金管理办法》（粤财工〔2014〕150号）	实际合格单位数/总单位数*指标分值	制定预算时的计划数	现场评价采集的实际数	以往年度的确定数		1、2、3	1、2	节能、低碳

广东省财政预算绩效管理指标库——节能环保类（低碳节能项目）指标数据表

资金用途	指标名称			指标解释	指标出处	评分标准	指标取值				指标适用		关键字
	一级指标	二级指标	三级指标				标准值	实际值	历史值	其他地区参考值	层级	类型	
低碳发展	效益指标	社会效益指标	低碳技术获奖率（%）	反映低碳技术获得奖励情况	《广东省省级低碳发展专项资金管理办法》（粤财工〔2014〕150号）	实际获奖技术数/总技术数*指标分值	制定预算时的计划数	现场评价采集的实际数	以往年度的确定数		1、2、3	1、2	节能、低碳
低碳发展	效益指标	社会效益指标	低碳技术推广率（%）	反映开展低碳应用技术研发，推广应用低碳新技术情况	《广东省省级低碳发展专项资金管理办法》（粤财工〔2014〕150号）	实际推广的技术数/总技术数*指标分值	制定预算时的计划数	现场评价采集的实际数	以往年度的确定数		1、2、3	1、2	节能、低碳
节能减排	效益指标	数量指标	新能源汽车推广量占本地区新增及更新汽车总量的比例（%）	反映新能源汽车推广量占本地区新增及更新汽车总量的情况	《国务院关于印发节能与新能源汽车产业发展规划（2012—2020年）的通知》（国发〔2012〕22号）、广东省发改委关于印发《广东省新能源汽车产业发展规划（2013-2020）》的通知、广东省发改委关于印发《广东省电动汽车充电基础设施规划(2016-2020年)》的通知	实际数/计划数*指标分值	稳定增长	现场评价采集的实际数	以往年度的确定数		1、2、3	1、2	节能、减排
节能减排	效益指标	质量指标	插电式混合动力乘用车纯电动续驶里程（千米）	反映插电式混合动力乘用车纯电动续驶情况	《国务院关于印发节能与新能源汽车产业发展规划（2012—2020年）的通知》（国发〔2012〕22号）、广东省发改委关于印发《广东省新能源汽车产业发展规划（2013-2020）》的通知、广东省发改委关于印发《广东省电动汽车充电基础设施规划(2016-2020年)》的通知	实际数/计划数*指标分值	持续增长	现场评价采集的实际数	以往年度的确定数		1、2、3	1、2	节能、减排

广东省财政预算绩效管理指标库——节能环保类（低碳节能项目）指标数据表

资金用途	指标名称			指标解释	指标出处	评分标准	指标取值				指标适用		关键字
	一级 指标	二级 指标	三级 指标				标准值	实际值	历史值	其他地区 参考值	层级	类型	
节能减排	产出 指标	质量 指标	纯电动汽车纯电动续航里程（千米）	反映纯电动汽车纯电动续驶情况	《国务院关于印发节能与新能源汽车产业发展规划（2012—2020年）的通知》（国发〔2012〕22号）、广东省发改委关于印发《广东省新能源汽车产业发展规划（2013-2020）》的通知、广东省发改委关于印发《广东省电动汽车充电基础设施规划(2016-2020年)》的通知	实际数/计划数*指标分值	持续增长	现场评价采集的实际数	以往年度的确定数		1、2、3	1、2	节能、减排
节能减排	产出 指标	质量 指标	综合燃料消耗量	反映综合燃料消耗情况	《国务院关于印发节能与新能源汽车产业发展规划（2012—2020年）的通知》（国发〔2012〕22号）、广东省发改委关于印发《广东省新能源汽车产业发展规划（2013-2020）》的通知、广东省发改委关于印发《广东省电动汽车充电基础设施规划(2016-2020年)》的通知	实际数/计划数*指标分值	稳定下降	现场评价采集的实际数	以往年度的确定数		1、2、3	1、2	节能、减排
节能减排	产出 指标	质量 指标	30分钟最高车速	反映30分钟最高车速情况	《国务院关于印发节能与新能源汽车产业发展规划（2012—2020年）的通知》（国发〔2012〕22号）、广东省发改委关于印发《广东省新能源汽车产业发展规划（2013-2020）》的通知、广东省发改委关于印发《广东省电动汽车充电基础设施规划(2016-2020年)》的通知	实际数/计划数*指标分值	基本稳定	现场评价采集的实际数	以往年度的确定数		1、2、3	1、2	节能、减排

广东省财政预算绩效管理指标库——节能环保类（低碳节能项目）指标数据表

资金用途	指标名称			指标解释	指标出处	评分标准	指标取值				指标适用		关键字
	一级 指标	二级 指标	三级 指标				标准值	实际值	历史值	其他地区 参考值	层级	类型	
节能减排	效益 指标	经济效益 指标	单位GDP能 耗	反映单位GDP能耗情况	《国务院关于印发节能与新能源汽车产业 发展规划（2012—2020年）的通知》 （国发〔2012〕22号）、广东省 发展改革委关于印发《广东省 新能源汽车产业 发展规划（2013-2020）》 的通知、广东省 发展改革委关于印发《广东省 电动汽车充电 基础设施规划 （2016-2020年）》的通知	实际数/计划数*指标分 值	稳定下降	现场评 价采集 的实际 数	以往年 度的确 定数		1、2、3	1、2	节能、 减排
节能减排	效益 指标	经济效益 指标	碳排放强 度	反映碳排放强度情况	《国务院关于印发节能与新能源汽车产业 发展规划（2012—2020年）的通知》 （国发〔2012〕22号）、广东省 发展改革委关于印发《广东省 新能源汽车产业 发展规划（2013-2020）》 的通知、广东省 发展改革委关于印发《广东省 电动汽车充电 基础设施规划 （2016-2020年）》的通知	实际数/计划数*指标分 值	稳定下降	现场评 价采集 的实际 数	以往年 度的确 定数		1、2、3	1、2	节能、 减排
节能减排	效益 指标	经济效益 指标	非化石能 源消费占 比	反映非化石能源占所有能源消费的比重	《国务院关于印发节能与新能源汽车产业 发展规划（2012—2020年）的通知》 （国发〔2012〕22号）、广东省 发展改革委关于印发《广东省 新能源汽车产业 发展规划（2013-2020）》 的通知、广东省 发展改革委关于印发《广东省 电动汽车充电 基础设施规划 （2016-2020年）》的通知	实际数/计划数*指标分 值	达到25%	现场评 价采集 的实际 数	20%		1、2、3	1、2	节能、 减排

广东省财政预算绩效管理指标库——节能环保类（低碳节能项目）指标数据表

资金用途	指标名称			指标解释	指标出处	评分标准	指标取值				指标适用		关键字
	一级 指标	二级 指标	三级 指标				标准值	实际值	历史值	其他地区 参考值	层级	类型	
节能减排	效益 指标	经济 效益 指标	煤炭消费 占比	反映煤炭消费占比情况	《国务院关于印发节能与新能源汽车产业发展规划（2012—2020年）的通知》（国发〔2012〕22号）、广东省发改委关于印发《广东省新能源汽车产业发展规划（2013-2020）》的通知、广东省发改委关于印发《广东省电动汽车充电基础设施规划(2016-2020年)》的通知	实际数/计划数*指标分 值	36.90%	现场评价采集的实际数	40.50%		1、2、3	1、2	节能、 减排
节能减排	效益 指标	经济 效益 指标	石油消费 占比	反映石油消费占比情况	《国务院关于印发节能与新能源汽车产业发展规划（2012—2020年）的通知》（国发〔2012〕22号）、广东省发改委关于印发《广东省新能源汽车产业发展规划（2013-2020）》的通知、广东省发改委关于印发《广东省电动汽车充电基础设施规划(2016-2020年)》的通知	实际数/计划数*指标分 值	21.10%	现场评价采集的实际数	24.60%		1、2、3	1、2	节能、 减排
节能减排	效益 指标	经济 效益 指标	天然气消 费占比	反映天然气消费占比情况	《国务院关于印发节能与新能源汽车产业发展规划（2012—2020年）的通知》（国发〔2012〕22号）、广东省发改委关于印发《广东省新能源汽车产业发展规划（2013-2020）》的通知、广东省发改委关于印发《广东省电动汽车充电基础设施规划(2016-2020年)》的通知	实际数/计划数*指标分 值	12.00%	现场评价采集的实际数	8.30%		1、2、3	1、2	节能、 减排

广东省财政预算绩效管理指标库——节能环保类（低碳节能项目）指标数据表

资金用途	指标名称			指标解释	指标出处	评分标准	指标取值				指标适用		关键字
	一级 指标	二级 指标	三级 指标				标准值	实际值	历史值	其他地区 参考值	层级	类型	
循环经济	产出 指标	数量 指标	区域性再生资源集散交易市场建成率	反映珠三角区域性再生资源集散交易市场建设情况	《广东省资源综合利用管理办法（粤府令第83号）》、《广东省再生资源回收行业发展规划(2010-2020)》	实际数/计划数*指标分 值	5-8个	现场评价采集的实际数	以往年度的确定数		1、2、3	1、2	节能、循环经济
循环经济	产出 指标	数量 指标	再生资源回收大型龙头企业数（个）	反映再生资源回收大型龙头企业数量情况	《广东省资源综合利用管理办法（粤府令第83号）》、《广东省再生资源回收行业发展规划(2010-2020)》	实际数/计划数*指标分 值	5-8个	现场评价采集的实际数	以往年度的确定数		1、2、3	1、2	节能、循环经济
循环经济	产出 指标	数量 指标	规模以上再生资源回收和初加工企业数（个）	反映规模以上回收企业数量达标情况	《广东省资源综合利用管理办法（粤府令第83号）》、《广东省再生资源回收行业发展规划(2010-2020)》	实际数/计划数*指标分 值	>200个	现场评价采集的实际数	以往年度的确定数		1、2、3	1、2	节能、循环经济
循环经济	产出 指标	质量 指标	回收人员规范化管理达标率	反映回收人员纳入规范化管理情况	《广东省资源综合利用管理办法（粤府令第83号）》、《广东省再生资源回收行业发展规划(2010-2020)》	实际数/计划数*指标分 值	>90%	现场评价采集的实际数	以往年度的确定数		1、2、3	1、2	节能、循环经济
循环经济	产出 指标	质量 指标	规范化回收站点建成率	反映规范化回收站点建设情况	《广东省资源综合利用管理办法（粤府令第83号）》、《广东省再生资源回收行业发展规划(2010-2020)》	实际数/计划数*指标分 值	>91%	现场评价采集的实际数	以往年度的确定数		1、2、3	1、2	节能、循环经济
循环经济	产出 指标	质量 指标	再生资源主要品种回收率	反映再生资源主要品种回收情况	《广东省资源综合利用管理办法（粤府令第83号）》、《广东省再生资源回收行业发展规划(2010-2020)》	实际数/计划数*指标分 值	90.00%	现场评价采集的实际数	以往年度的确定数		1、2、3	1、2	节能、循环经济
循环经济	产出 指标	质量 指标	农村再生资源回收点建成率	反映农村地区回收点建设情况	《广东省资源综合利用管理办法（粤府令第83号）》、《广东省再生资源回收行业发展规划(2010-2020)》	实际数/计划数*指标分 值	村村有再生资源回收点	现场评价采集的实际数	以往年度的确定数		1、2、3	1、2	节能、循环经济

广东省财政预算绩效管理指标库——节能环保类（低碳节能项目）指标数据表

资金用途	指标名称			指标解释	指标出处	评分标准	指标取值				指标适用		关键字
	一级 指标	二级 指标	三级 指标				标准值	实际值	历史值	其他地区 参考值	层级	类型	
循环经济	产出 指标	质量 指标	再生资源 回收量年 增长率	反映再生资源回收量 增长情况	《广东省资源综合利用 管理办法（粤府令第83号）》 、《广东省再生资源回收行 业发展规划(2010-2020)》	实际数/计划数*指标分 值	>10%	现场评 价采集 的实际 数	以往年 度的确 定数		1、2、3	1、2	节能、 循环经 济
循环经济	产出 指标	质量 指标	再生资源 回收与初 加工量 (万吨)	反映再生资源集聚能 力	《广东省资源综合利用 管理办法（粤府令第83号）》 、《广东省再生资源回收行 业发展规划(2010-2020)》	实际数/计划数*指标分 值	≧5000万吨/年	现场评 价采集 的实际 数	以往年 度的确 定数		1、2、3	1、2	节能、 循环经 济
循环经济	产出 指标	质量 指标	餐厨废弃 物资源化 利用能力 (万吨)	反映餐厨废弃物资源 化利用能力	《广东省资源综合利用 管理办法（粤府令第83号）》 、《广东省再生资源回收行 业发展规划(2010-2020)》	实际数/计划数*指标分 值	≧100万吨/年	现场评 价采集 的实际 数	以往年 度的确 定数		1、2、3	1、2	节能、 循环经 济
循环经济	产出 指标	质量 指标	低值废弃 物处理能 力(万 吨)	反映低值废弃物处理 能力	《广东省资源综合利用 管理办法（粤府令第83号）》 、《广东省再生资源回收行 业发展规划(2010-2020)》	实际数/计划数*指标分 值	≧500万吨/年	现场评 价采集 的实际 数	以往年 度的确 定数		1、2、3	1、2	节能、 循环经 济
循环经济	效益 指标	经济 效益	新增就业 岗位数 (万个)	反映再生资源回收行 业新增就业岗位情况	《广东省资源综合利用 管理办法（粤府令第83号）》 、《广东省再生资源回收行 业发展规划(2010-2020)》	实际数/计划数*指标分 值	80万个	现场评 价采集 的实际 数	以往年 度的确 定数		1、2、3	1、2	节能、 循环经 济
循环经济	效益 指标	社会 效益	主要污染 物排放量 下降率	反映主要污染物排放 情况	《广东省资源综合利用 管理办法（粤府令第83号）》 、《广东省再生资源回收行 业发展规划(2010-2020)》	实际数/计划数*指标分 值	显著减少	现场评 价采集 的实际 数	以往年 度的确 定数		1、2、3	1、2	节能、 循环经 济
指标数量说明：节能减排项目涉及3个用途方向，有低碳发展三级指标15个，节能减排三级指标13个、循环经济三级指标12个、													

广东省财政预算绩效管理指标库——医药卫生类(医疗保险项目)指标数据表

资金用途	指标名称			指标解释	指标出处	评分标准	指标取值				指标适用		关键字
	一级指标	二级指标	三级 指标				标准值	实际值	历史值	其他地区参考值	层级	类型	
城乡居民基本医疗保险	产出指标	数量指标	职工医保参保人数	职工医保参保人数	《国务院关于整合城乡居民基本医疗保险制度的意见》（国办发[2016]3号）	达到目标人数的得满分，没有达到目标人数的按比例扣分		根据当地人力资源社会保障部门的统计数据	2017年6月经财政部专员办核定广东省达到24837248人		1、2、3	1、2	卫生、医保
城乡居民基本医疗保险	产出指标	数量指标	城乡居民医保参保人数	城乡居民医保参保人数	《国务院关于整合城乡居民基本医疗保险制度的意见》（国办发[2016]3号）	达到目标人数的得满分，没有达到目标人数的按比例扣分		根据当地人力资源社会保障部门的统计数据	2017年6月经财政部专员办核定广东省达到63109451人		1、2、3	1、2	卫生、医保
城乡居民基本医疗保险	产出指标	时效指标	城乡居民医疗保险基金财政补助到位率(%)	考核各级财政对城乡居民医疗保险基金的补助是否及时足额拨付到地方财政专户	《转发财政部 人力资源社会保障部 国家卫生计生委关于修订城镇居民基本医疗保险和新型农村合作医疗中央财政补助资金拨付办法的通知》（粤财社	按要求时间到位的得分，不按要求时间到位的不得分	地方各级财政补助资金须于当年9月底前全部拨付到财政专户	根据资金安排文件及财政专户会计核算账册计算	以往年度的确定数		1、2、3	1、2	卫生、医保
城乡居民基本医疗保险	效益指标	社会效益指标	政策范围内住院费用支付比例	考核政策范围内住院费用支付比例是否满足政策要求	《国务院关于整合城乡居民基本医疗保险制度的意见》（国办发[2016]3号）	满足政策要求比例的得分，不满足政策要求的相应扣分	75%左右	根据当地人力资源社会保障部门的统	以往年度的确定数		1、2、3	1、2	卫生、医保
城乡居民基本医疗保险	效益指标	社会效益指标	城乡居民基本医疗保险覆盖率	考察城乡居民基本医疗保险是否实现应保尽保	城乡居民基本医疗保险实际参保人数÷符合条件的城乡居民医疗保险参保人数	城乡居民基本医疗保险实际参保人数÷符合条件的城乡居民医疗保险参保人数	应保尽保	根据当地人力资源社会保障部门的统	以往年度的确定数		1、2、3	1、2	卫生、医保

指标数量说明：卫计类涉及1个用途方向，其中城乡居民基本医疗保险三级指标5个。

广东省财政预算绩效管理指标库——医药卫生类(卫生健康项目)指标数据表

资金用途	指标名称			指标解释	指标出处	评分标准	指标取值				指标适用		关键字
	一级 指标	二级 指标	三级 指标				标准值	实际值	历史值	其他地区 参考值	层级	类型	
城镇独生子女父母计划生育奖、农村部分计划生育家庭奖励、计划生育家庭特别扶助	产出 指标	数量 指标	发放率	反映奖励金发放情况	广东省人民政府办公厅关于印发《广东省城镇独生子女父母计划生育奖励办法》的通知（粤府办〔2009〕129号）	实际发放人数/符合条件人数*100%	标准：≥90%， 《广东省城镇独生子女父母计划生育奖励通报制度》（粤人口计生委〔2011〕141号）	现场评价采集的实际数	以往年度的确定数		1、2、3	1、2	卫生、计划生育奖
县级医院远程医疗平台建设、粤东西北地区乡镇卫生院（村卫生站）远程医疗平台建设	产出 指标	数量 指标	远程医疗建设单位接入率（%）	远程医疗省级建设单位接入数占远程医疗省级建设单位总数比例	国家远程医疗信息系统基本功能规范、《“十三五”全民健康信息化和网络安全发展规划》、广东省人民政府关于印发《广东省医疗卫生服务体系规（2016-2020年）》的通知（粤府函〔2016〕128号）	远程医疗省级建设单位接入数/远程医疗省级建设单位总数*100%；	90%	现场评价采集的实际数	以往年度的确定数		3	1、2	卫生、远程医疗
县级医院远程医疗平台建设、粤东西北地区乡镇卫生院（村卫生站）远程医疗平台建设	产出 指标	数量 指标	远程医疗建设单位接入率（%）	远程医疗县级建设单位接入数占远程医疗县级建设单位总数比例	国家远程医疗信息系统基本功能规范、《“十三五”全民健康信息化和网络安全发展规划》、广东省人民政府关于印发《广东省医疗卫生服务体系规（2016-2020年）》的通知（粤府函〔2016〕128号）	远程医疗县级建设单位接入数/远程医疗县级建设单位总数*100%；	90%	现场评价采集的实际数	以往年度的确定数		3	1、2	卫生、远程医疗

广东省财政预算绩效管理指标库——医药卫生类(卫生健康项目)指标数据表

资金用途	指标名称			指标解释	指标出处	评分标准	指标取值				指标适用		关键字
	一级 指标	二级 指标	三级 指标				标准值	实际值	历史值	其他地区 参考值	层级	类型	
县级医院远程医疗平台建设、粤东西北地区乡镇卫生院（村卫生站）远程医疗平台建设	产出 指标	数量 指标	远程医疗建设单位接入率（%）	远程医疗镇村建设单位接入数占远程医疗镇村建设单位总数比例	国家远程医疗信息系统基本功能规范、《“十三五”全民健康信息化和网络安全发展规划》、广东省人民政府关于印发《广东省医疗卫生服务体系规（2016-2020年）》的通知（粤府函〔2016〕128号）	远程医疗镇村建设单位接入数/远程医疗镇村建设单位总数*100%；	90%	现场评价采集的实际数	以往年度的确定数		3	1、2	卫生、远程医疗
县级医院远程医疗平台建设、粤东西北地区乡镇卫生院（村卫生站）远程医疗平台建设	产出 指标	数量 指标	远程医疗系统使用率（%）	使用过远程医疗系统的省级县级建设单位数占省级县级建设单位总数比例	国家远程医疗信息系统基本功能规范、《“十三五”全民健康信息化和网络安全发展规划》、广东省人民政府关于印发《广东省医疗卫生服务体系规（2016-2020年）》的通知（粤府函〔2016〕128号）	使用过远程医疗系统的省级县级建设单位数/省级县级建设单位总数*100%；	50%	现场评价采集的实际数	以往年度的确定数		3	1、2	卫生、远程医疗
县级医院远程医疗平台建设、粤东西北地区乡镇卫生院（村卫生站）远程医疗平台建设	产出 指标	质量 指标	远程医疗建设标准符合度	按照互联互通要求，远程医疗平台符合相关建设标准	国家远程医疗信息系统基本功能规范、《“十三五”全民健康信息化和网络安全发展规划》、广东省人民政府关于印发《广东省医疗卫生服务体系规（2016-2020年）》的通知（粤府函〔2016〕128号）	若符合互联互通相关建设标准得满分，否则不得分。	制定预算时的计划数	现场评价采集的实际数	以往年度的确定数		3	1、2	卫生、远程医疗

广东省财政预算绩效管理指标库——医药卫生类(卫生健康项目)指标数据表

资金用途	指标名称			指标解释	指标出处	评分标准	指标取值				指标适用		关键字
	一级指标	二级指标	三级 指标				标准值	实际值	历史值	其他地区参考值	层级	类型	
县级医院远程医疗平台建设、粤东西北地区乡镇卫生院（村卫生站）远程医疗平台建设	产出指标	时效指标	项目按期完成率	项目按期完成情况	国家远程医疗信息系统基本功能规范、《“十三五”全民健康信息化和网络安全发展规划》、广东省人民政府关于印发《广东省医疗卫生服务体系规（2016-2020年）》的通知（粤府函〔2016〕128号）	（项目按期完工功能/总建设功能）*指标分值	制定预算时的计划数	现场评价采集的实际数	以往年度的确定数		3	1、2	卫生、远程医疗
县级医院远程医疗平台建设、粤东西北地区乡镇卫生院（村卫生站）远程医疗平台建设	效益指标	社会效益指标	远程医疗建设覆盖率	建设有远程医疗地市数占广东省地市总数比例	国家远程医疗信息系统基本功能规范、《“十三五”全民健康信息化和网络安全发展规划》、广东省人民政府关于印发《广东省医疗卫生服务体系规（2016-2020年）》的通知（粤府函〔2016〕128号）	建设有远程医疗地市数/广东省地市总数*100%；标准：70%	制定预算时的计划数	现场评价采集的实际数	以往年度的确定数		3	1、2	卫生、远程医疗
县级医院远程医疗平台建设、粤东西北地区乡镇卫生院（村卫生站）远程医疗平台建设	效益指标	可持续影响指标	远程医疗系统开放性	给外部系统预留接口，满足远程医疗系统开放性和可持续扩展需求	国家远程医疗信息系统基本功能规范、《“十三五”全民健康信息化和网络安全发展规划》、广东省人民政府关于印发《广东省医疗卫生服务体系规（2016-2020年）》的通知（粤府函〔2016〕128号）	远程医疗平台给外部系统预留的接口数量；	制定预算时的计划数	现场评价采集的实际数	以往年度的确定数		3	1、2	卫生、远程医疗

广东省财政预算绩效管理指标库——医药卫生类(卫生健康项目)指标数据表

资金用途	指标名称			指标解释	指标出处	评分标准	指标取值				指标适用		关键字
	一级指标	二级指标	三级 指标				标准值	实际值	历史值	其他地区参考值	层级	类型	
县级医院远程医疗平台建设、粤东西北地区乡镇卫生院（村卫生站）远程医疗平台建设	效益指标	可持续影响指标	远程医疗运营规范管理	远程医疗省级建设单位和远程医疗县级建设单位履行远程医疗运营规范	国家远程医疗信息系统基本功能规范、《“十三五”全民健康信息化和网络安全发展规划》、广东省人民政府关于印发《广东省医疗卫生服务体系规（2016-2020年）》的通知（粤府函〔2016〕128号）	符合远程医疗运营规范程度。	80%	现场评价采集的实际数	以往年度的确定数		3	1、2	卫生、远程医疗
基层医部卫生机构管理信息系统建设	产出指标	数量指标	基层医疗卫生机构建设单位完成率(%)	基层医疗卫生机构建设单位完成数占总数比例		基层医疗卫生机构建设单位完成数/建设单位总数*100%；	90%	现场评价采集的实际数	以往年度的确定数		3	1、2	卫生、信息系统
基层医部卫生机构管理信息系统建设	产出指标	数量指标	居民电子健康档案建档率(%)	辖区常住居民中，已经建立了电子健康档案的居民比例。反映电子健康档案建档工作进展。	国家基本公共卫生服务规范（第三版）	电子健康档案建档率≥75%（2015年指标值）	≥75%	辖区常住居民数，电子健康档案建档记录，电子健康档案。	以往年度的确定数		3	1、2	卫生、信息系统
基层医部卫生机构管理信息系统建设	产出指标	质量指标	居民电子健康档案合格率(%)	年度内已建立的居民健康档案中，按照国家规范要求，填写合格的档案份数。反映健康档案的质量。同时，核实健康档案的真实性。	国家基本公共卫生服务规范（第三版）	健康档案合格率≥90%（2015年指标值）	广东省国家基本公共卫生服务项目绩效评估指标体系2017年度目标	居民健康档案，以及现场入户调查走访或电话核实收集的信息。	以往年度的确定数		3	1、2	卫生、信息系统

广东省财政预算绩效管理指标库——医药卫生类(卫生健康项目)指标数据表

资金用途	指标名称			指标解释	指标出处	评分标准	指标取值				指标适用		关键字
	一级指标	二级指标	三级指标				标准值	实际值	历史值	其他地区参考值	层级	类型	
基层医部卫生机构管理信息系统建设	产出指标	时效指标	项目按期完成率(%)	项目按期完成情况	国家基本公共卫生服务规范(第三版)	(项目按期完工功能/总建设功能)*指标分值	制定预算时的计划数	现场评价采集的实际数	以往年度的确定数		3	1、2	卫生、信息系统
基层医部卫生机构管理信息系统建设	效益指标	社会效益指标	基层医疗卫生机构信息系统建设覆盖率(%)	建设有基卫系统基层医疗卫生机构数占广东省基层医疗卫生机构总数比例	国家基本公共卫生服务规范(第三版)	建设有基卫系统机构数/广东省基层医疗卫生机构总数*100%;	70%	现场评价采集的实际数	以往年度的确定数		3	1、2	卫生、信息系统
基层医部卫生机构管理信息系统建设	效益指标	可持续影响	健康档案动态使用率(%)	对辖区内的已建档人群,按照国家基本公共卫生服务规范要求,及时更新健康档案信息,推动档案使用的情况。重点评估基本公共卫生服务各类重点人群健康档案的管理、维护和更新。	国家基本公共卫生服务规范(第三版)	健康档案动态使用率≥50%(2015年指标值)	制定预算时的计划数	基层医疗卫生机构、其他相关服务提供机构居民健康档案,基层医疗卫生机构诊疗记录。	以往年度的确定数		3	1、2	卫生、信息系统

广东省财政预算绩效管理指标库——医药卫生类(卫生健康项目)指标数据表

资金用途	指标名称			指标解释	指标出处	评分标准	指标取值				指标适用		关键字
	一级指标	二级指标	三级 指标				标准值	实际值	历史值	其他地区参考值	层级	类型	
县级卫生监督机构建设专项	产出指标	数量指标	卫生计生监督快速检测设备、移动执法设备到位率(%)	反映本地区卫生计生监督快速检测设备、移动执法终端到位情况，到位率=已到位快速检测设备、移动执法终端数/应到位的快速检测设备、移动执法终端数	广东省人民政府关于印发《广东省医疗卫生服务体系规划（2016-2020年）》的通知（粤府函〔2016〕128号）、《广东省县级卫生监督所基本建设标准》	到位率=已到位移动执法终端数÷应到位移动执法终端数*100%	大于90%	现场评价采集的实际数	以往年度的确定数		3	1、2	卫生、监督机构
县级卫生监督机构建设专项	产出指标	数量指标	卫生计生监督省级培训基地基层人才培养完成率(%)	4个省级卫生计生监督培训基地完成区域内基层卫生计生监督人员培训情况。	广东省人民政府关于印发《广东省医疗卫生服务体系规划（2016-2020年）》的通知（粤府函〔2016〕128号）、《广东省县级卫生监督所基本建设标准》	人才培养完成率=实培训人数÷应培训人数*100%	制定预算时的计划数	现场评价采集的实际数	以往年度的确定数		3	1、2	卫生、监督机构
县级卫生监督机构建设专项	产出指标	时效指标	项目按期完成率(%)	项目按期完成情况	广东省人民政府关于印发《广东省医疗卫生服务体系规划（2016-2020年）》的通知（粤府函〔2016〕128号）、《广东省县级卫生监督所基本建设标准》	（项目按期完工功能/总建设功能）*指标分值	制定预算时的计划数	现场评价采集的实际数	以往年度的确定数		3	1、2	卫生、监督机构
县级卫生监督机构建设专项	效益指标	社会效益指标	举办服务相对人依法执业集中培训次数	各监督执法机构每年举办服务相对人依法执业集中培训班一次以上。	广东省人民政府关于印发《广东省医疗卫生服务体系规划（2016-2020年）》的通知（粤府函〔2016〕128号）、《广东省县级卫生监督所基本建设标准》	根据相关工作记录确定，举办一次以上服务相对人依法执业集中培训班。	制定预算时的计划数	现场评价采集的实际数	以往年度的确定数		3	1、2	卫生、监督机构

广东省财政预算绩效管理指标库——医药卫生类(卫生健康项目)指标数据表

资金用途	指标名称			指标解释	指标出处	评分标准	指标取值				指标适用		关键字
	一级 指标	二级 指标	三级 指标				标准值	实际值	历史值	其他地区 参考值	层级	类型	
突发事件 卫生应急 处置	产出 指标	数量 指标	突发事件 卫生应急 处置报告 率(%)	反映本地区突发事件 卫生应急报告情况, 报告率=已报告突发事 件卫生应急处置数/应 报告突发事件卫生应 急处置数	《突发公共卫生事件应急条 例》和《广东省突发公共卫 生事件应急办法》	突发事件卫生应急处 置报告率 $\geq 100\%$	《突发公共卫 生事件应急条 例》和《广东 省突发公共卫 生事件应急办 法》	突发事件 报告和处理 记录, 传染病报 告卡,中 国疾病预 防控制传 染病监测 信息系统 。	100%		1、2、3	1、2	卫生 、监 督机 构
突发事件 卫生应急 处置	产出 指标	质量 指标	突发事件 卫生应急 处置率	反映本地区突发事件 卫生应急处置情况, 处置率=已处置突发事 件卫生应急事件数/已 报告突发事件卫生应 急事件数	《突发公共卫生事件应急条 例》和《广东省突发公共卫 生事件应急办法》	突发事件卫生应急处 置率 $\geq 100\%$	《突发公共卫 生事件应急条 例》和《广东 省突发公共卫 生事件应急办 法》	突发事件 报告和处理 记录, 传染病报 告卡,中 国疾病预 防控制传 染病监测 信息系统 。	100%		1、2、3	1、2	卫生 、监 督机 构

广东省财政预算绩效管理指标库——医药卫生类(卫生健康项目)指标数据表

资金用途	指标名称			指标解释	指标出处	评分标准	指标取值				指标适用		关键字
	一级指标	二级指标	三级 指标				标准值	实际值	历史值	其他地区参考值	层级	类型	
突发事件卫生应急处置	产出指标	时效指标	突发事件卫生及时响应能力	反映本地区突发事件卫生及时响应情况应急处置情况	《突发公共卫生事件应急条例》和《广东省突发公共卫生事件应急办法》	突发事件卫生及时响应	《突发公共卫生事件应急条例》和《广东省突发公共卫生事件应急办法》	突发事件报告和处理记录，传染病报告卡，中国疾病预防控制中心传染病监测信息系统。	以往年度的确定数		1、2、3	1、2	卫生、监督机构
突发事件卫生应急处置	效益指标	可持续影响指标	突发公共卫生事件应急演练率	反映本地区为应对突发公共卫生事件应急处置所建立预案的情况。演练率=突发公共卫生事件应急演练次数/演练计划次数×100%	《突发公共卫生事件应急条例》和《广东省突发公共卫生事件应急办法》	突发事件卫生应急演练率≥100%	《突发公共卫生事件应急条例》和《广东省突发公共卫生事件应急办法》	突发事件报告和处理记录，传染病报告卡，中国疾病预防控制中心传染病监测信息系统。	以往年度的确定数		1、2、3	1、2	卫生、监督机构
县镇医联体建设补助	产出指标	数量指标	年度资金使用率达100%	年度资金使用100%	《广东省加强基层医疗卫生服务能力建设实施方案》	不达标降低一个百分点扣0.1分。	制定预算时的计划数	现场评价采集的实际数	以往年度的确定数		3	1、2	卫生、监督机构
县镇医联体建设补助	产出指标	数量指标	医联体内促进医疗资源整合和下沉的考核和激励机制完整（是/否）	反映制定相关考核和激励机制情况	《广东省加强基层医疗卫生服务能力建设实施方案》	是，得分，否，不得分	制定预算时的计划数	现场评价采集的实际数	以往年度的确定数		3	1、2	卫生、监督机构

广东省财政预算绩效管理指标库——医药卫生类(卫生健康项目)指标数据表

资金用途	指标名称			指标解释	指标出处	评分标准	指标取值				指标适用		关键字
	一级指标	二级指标	三级 指标				标准值	实际值	历史值	其他地区参考值	层级	类型	
县镇医联体建设补助	产出指标	数量指标	纵向合作的医联体实行医保总额付费（是/否）	推行“总额预付、结余留用、合理超支分担”；	《广东省加强基层医疗卫生服务能力建设实施方案》	是，得分，否，不得分	制定预算时的计划数	现场评价采集的实际数	以往年度的确定数		3	1、2	卫生、监督机构
县镇医联体建设补助	产出指标	数量指标	连续计算医保起付线（是/否）	反映医联体内部转诊住院患者可以连续计算起付线情况	《广东省加强基层医疗卫生服务能力建设实施方案》	是，得分，否，不得分	制定预算时的计划数	现场评价采集的实际数	以往年度的确定数		3	1、2	卫生、监督机构
县镇医联体建设补助	产出指标	数量指标	三级、二级公立医院参与县镇医联体建设率	三级、二级医院启动、参与医联体建设	《国务院关于推进医疗联合体建设和发展的指导意见》 《广东省推进医疗联合体建设和发展实施方案》	三级公立医院参与医联体建设占比不达标降低一个百分点扣0.1分。	制定预算时的计划数	现场评价采集的实际数	以往年度的确定数		3	1、2	卫生、监督机构
县镇医联体建设补助	产出指标	数量指标	拥有至少一个资源共享、分工协作、有明显成效的医联体情况	每个试点县至少建设一个有明显成效的医联体	《国务院关于推进医疗联合体建设和发展的指导意见》 《广东省推进医疗联合体建设和发展实施方案》	是，得分，否，不得分	制定预算时的计划数	现场评价采集的实际数	以往年度的确定数		3	1、2	卫生、监督机构
县镇医联体建设补助	产出指标	数量指标	立对口帮扶率（%）	与二、三级医院建立稳定的技术帮扶和分工协作关系的社区卫生服务中心、乡镇卫生院占比达100%。	《广东省推进医疗联合体建设和发展实施方案》和《加强基层医疗卫生服务能力建设实施方案》	实际数/计划数*指标分值；不达标降低一个百分点扣0.1分。	制定预算时的计划数	现场评价采集的实际数	以往年度的确定数		3	1、2	卫生、监督机构
县镇医联体建设补助	产出指标	数量指标	县级医院对县镇卫生院转诊患者提供优先接诊、优先检查、优先住院等服务实现率	上级医院对转诊患者提供优先接诊、优先检查、优先住院等服务。	《广东省推进医疗联合体建设和发展实施方案》和《加强基层医疗卫生服务能力建设实施方案》	实际数/计划数*指标分值	制定预算时的计划数	转诊协议等相关文件资料	以往年度的确定数		3	1、2	卫生、监督机构

广东省财政预算绩效管理指标库——医药卫生类(卫生健康项目)指标数据表

资金用途	指标名称			指标解释	指标出处	评分标准	指标取值				指标适用		关键字
	一级指标	二级指标	三级指标				标准值	实际值	历史值	其他地区参考值	层级	类型	
县镇医联体建设补助	产出指标	数量指标	医联体内检查检验结果互认率	县镇医联体内部检查结果互认	《国务院关于推进医疗联合体建设和发展的指导意见》《广东省推进医疗联合体建设和发展实施方案》	实际数/计划数*指标分值	制定预算时的计划数	现场评价采集的实际数	以往年度的确定数		3	1、2	卫生、监督机构
县镇医联体建设补助	产出指标	数量指标	基层医疗卫生机构诊疗量占比达标率	指统计时段内，基层医疗卫生机构诊疗人次占同期各级医疗机构总诊疗人次数的比例。	《广东省推进医疗联合体建设和发展实施方案》和《加强基层医疗卫生服务能力建设实施方案》	≥50%；不达标降低一个百分点扣0.1分。	制定预算时的计划数	现场评价采集的实际数	48.90%		3	1、2	卫生、监督机构
县镇医联体建设补助	产出指标	质量指标	县域内就诊率	县域内就诊率达到90%左右。	《广东省加快推进分级诊疗制度建设实施方案》	不达标降低一个百分点扣0.1分。	制定预算时的计划数	现场评价采集的实际数	以往年度的确定数		3	1、2	卫生、监督机构
县镇医联体建设补助	产出指标	质量指标	医联体内部下转患者年增长率	由县级医院向基层医疗卫生机构转诊的人数年增长率达到5%以上。	《广东省加快推进分级诊疗制度建设实施方案》	不达标降低一个百分点扣0.1分。	制定预算时的计划数	现场评价采集的实际数	以往年度的确定数		3	1、2	卫生、监督机构
公立医院综合改革补助	产出指标	数量指标	药占比(不含中药饮片)(%)	药占比(不含中药饮片)=医院药品收入/医疗收入×100%，不含中药饮片，用于反映医院药品费用水平和收入结构。	广东省人民政府关于印发广东省深化医药卫生体制综合改革实施方案的通知(粤府〔2017〕32号)	<30%	广东省深化医药卫生体制综合改革2018年目标	医改监测	34.8%		1、2、3	1、2	卫生、公立医院
公立医院综合改革补助	产出指标	质量指标	次均门诊费用增幅(%)	门诊病人次均医药费用增幅=(本年度门诊病人次均医药费用-上年度门诊病人次均医药费用)/上年度门诊病人次均医药费用×100%，用于反映医院门诊病人费用负担增长水平。	广东省人民政府关于印发广东省深化医药卫生体制综合改革实施方案的通知(粤府〔2017〕32号)	≤9%	广东省深化医药卫生体制综合改革2018年目标	医改监测	7.6%		1、2、3	1、2	卫生、公立医院

广东省财政预算绩效管理指标库——医药卫生类(卫生健康项目)指标数据表

资金用途	指标名称			指标解释	指标出处	评分标准	指标取值				指标适用		关键字
	一级指标	二级指标	三级 指标				标准值	实际值	历史值	其他地区参考值	层级	类型	
公立医院综合改革补助	产出指标	质量指标	人均住院费用增长幅度(%)	住院病人人均医药费用增幅=(本年度住院病人人均医药费用-上年度住院病人人均医药费用)/上年度住院病人人均医药费用×100%，用于反映医院住院病人费用负担增长水平。	广东省人民政府关于印发广东省深化医药卫生体制综合改革实施方案的通知（粤府〔2017〕32号）	≤8%	广东省深化医药卫生体制综合改革2018年目标	医改监测	6.1%		1、2、3	1、2	卫生、公立医院
公立医院综合改革补助	产出指标	质量指标	百元医疗收入（不含药品收入）中卫生耗材消耗（元）	百元医疗收入（不含药品收入）中卫生耗材消耗=(卫生材料支出/医疗收入)×100，用于反映医院卫生材料消耗程度和管理水平。	广东省人民政府关于印发广东省深化医药卫生体制综合改革实施方案的通知（粤府〔2017〕32号）	<18	广东省深化医药卫生体制综合改革2018年目标	医改监测	26.8		1、2、3	1、2	卫生、公立医院
公立医院综合改革补助	效益指标	社会效益	区域医疗费用增长幅度(%)	区域医疗费用增长即区域医疗机构医疗总收入增幅=〔（区域内医疗机构本年度住院收入+本年度门诊收入）-（区域内医疗机构上年度住院收入+上年度门诊收入）〕/（区域内医疗机构上年度住院收入+上年度门诊收入）×100%，用于反映区域医疗费用年度总体增长情况。	广东省人民政府关于印发广东省深化医药卫生体制综合改革实施方案的通知（粤府〔2017〕32号）	≤9%	广东省深化医药卫生体制综合改革2018年目标	医改监测	13.3%		1、2、3	1、2	卫生、公立医院
公立医院综合改革补助	效益指标	可持续影响	个人卫生支出占卫生总费用的比重(%)		广东省人民政府关于印发广东省深化医药卫生体制综合改革实施方案的通知（粤府〔2017〕32号）	<27%	广东省深化医药卫生体制综合改革2018年目标	医改监测	26.00%		1、2、3	1、2	卫生、公立医院

广东省财政预算绩效管理指标库——医药卫生类(卫生健康项目)指标数据表

资金用途	指标名称			指标解释	指标出处	评分标准	指标取值				指标适用		关键字
	一级 指标	二级 指标	三级 指标				标准值	实际值	历史值	其他地区 参考值	层级	类型	
计生考核 表彰奖励	产出 指标	数量 指标	计划生育 奖励扶助 足额率	卫生计生部门针对计划生育奖励扶助及时足额发放到位,对计划生育特殊困难家庭扶助工作落实到位	《广东省计划生育目标管理责任制考评办法》、年度重点工作	落实及时率 $\geq 95\%$; 建档率 $\geq 95\%$	年度计划生育目标管理责任制考核方案指标体系	现场评价采集的实际数	以往年度的确定数		1、2、3	1、2	卫生、 计生考核
计生考核 表彰奖励	产出 指标	质量 指标	坚持党政一把手亲自抓、负总责情况	党政一把手亲自抓、负总责,把计划生育工作纳入党委、政府重点工作督查内容,认真落实计划生育领导小组制度和兼职委员单位制度,严格落实计划生育“一票否决”制度	《广东省计划生育目标管理责任制考评办法》、年度重点工作	根据考核方案、评分细则严格要求评分。	年度计划生育目标管理责任制考核方案指标体系	现场评价采集的实际数	以往年度的确定数		1、2、3	1、2	卫生、 计生考核
计生考核 表彰奖励	产出 指标	质量 指标	全面两孩配套政策和措施的制定实施情况	相关责任部门全面两孩政策配套服务。根据生育服务需求和人口变动情况,制订相关规划,合理配置,满足新增公共服务需求	《广东省计划生育目标管理责任制考评办法》、年度重点工作	根据考核方案、评分细则严格要求评分。	年度计划生育目标管理责任制考核方案指标体系	现场评价采集的实际数	以往年度的确定数		1、2、3	1、2	卫生、 计生考核
计生考核 表彰奖励	效益 指标	社会效益 指标	计划生育目标管理责任制考核达标率(%)	年度计划生育目标管理责任制考核综合得分分为优秀等次	《广东省计划生育目标管理责任制考评办法》	年度综合考评得分90分以上为优秀等次	年度计划生育目标管理责任制考核方案指标体系	现场评价采集的实际数	以往年度的确定数		1、2、3	1、2	卫生、 计生考核

广东省财政预算绩效管理指标库——医药卫生类(卫生健康项目)指标数据表

资金用途	指标名称			指标解释	指标出处	评分标准	指标取值				指标适用		关键字
	一级指标	二级指标	三级指标				标准值	实际值	历史值	其他地区参考值	层级	类型	
村卫生站标准化、社区服务中心标准化建设	产出指标	数量指标	建设完成率(%)	反映建设完成情况	中共广东省委办公厅 广东省人民政府办公厅印发《关于加强基层医疗卫生服务能力建设的意见的通知》(粤办发〔2017〕2号)、《广东省人民政府办公厅关于印发广东省进一步加强乡村医生队伍建设实施方案的通知》(粤办函〔2015〕442号)	实际完成数/计划完成数*指标分值	制定预算时的计划数	现场评价采集的实际数	以往年度的确定数		1、2、3	1、2	卫生、标准化
村卫生站标准化、社区服务中心标准化建设建设	产出指标	质量指标	建设质量达标率(%)	反映建设完成质量情况	中共广东省委办公厅 广东省人民政府办公厅印发《关于加强基层医疗卫生服务能力建设的意见的通知》(粤办发〔2017〕2号)、《广东省人民政府办公厅关于印发广东省进一步加强乡村医生队伍建设实施方案的通知》(粤办函〔2015〕442号)	实际达标数/总数*指标分值	制定预算时的计划数	现场评价采集的实际数	以往年度的确定数		1、2、3	1、2	卫生、标准化
村卫生站标准化、社区服务中心标准化建设建设	产出指标	时效指标	建设按期完成率(%)	反映建设完成时效情况	中共广东省委办公厅 广东省人民政府办公厅印发《关于加强基层医疗卫生服务能力建设的意见的通知》(粤办发〔2017〕2号)、《广东省人民政府办公厅关于印发广东省进一步加强乡村医生队伍建设实施方案的通知》(粤办函〔2015〕442号)	按期完成项目数/总数*100%	制定预算时的计划数	现场评价采集的实际数	以往年度的确定数		1、2、3	1、2	卫生、标准化

广东省财政预算绩效管理指标库——医药卫生类(卫生健康项目)指标数据表

资金用途	指标名称			指标解释	指标出处	评分标准	指标取值				指标适用		关键字
	一级指标	二级指标	三级指标				标准值	实际值	历史值	其他地区参考值	层级	类型	
基本公共卫生服务补贴	产出指标	数量指标	发放率(%)	反映发放资金的覆盖情况	《关于印发国家基本公共卫生服务项目绩效考核指导方案的通知》(国卫办基层发〔2015〕35号)、《关于印发广东省基本公共卫生服务项目绩效评估方案的通知》(粤卫函〔2015〕1313号)	实际发放人数/计划发放人数*指标分值	制定预算时的计划数	现场评价采集的实际数	以往年度的确定数		3	1、2	卫生、服务补贴
计生服务技术经费	产出指标	数量指标	综合避孕率(%)	2016年全省已婚育龄妇女落实节育措施/2016年全省已婚育龄妇女人数	《广东省人口与计划生育条例》	>75%	制定预算时的计划数	全员人口信息系统	77.14%		1、2、3	1、2	卫生、技术经费
计生服务技术经费	产出指标	质量指标	计划生育手术并发症发生率小于1%	2016年计划生育手术并发症总数/2016年全省计划生育手术总数	《广东省人口与计划生育条例》	<1%	制定预算时的计划数	计划生育手术情况年报表	0.15%		1、2、3	1、2	卫生、技术经费
计生服务技术经费	效益指标	社会效益指标	政策生育率(%)	2016年政策内出生人数/2016年出生人口总数	《广东省人口与计划生育条例》	>85%	制定预算时的计划数	全员人口信息系统	88.65%		1、2、3	1、2	卫生、技术经费
国家免费孕前优生健康检查项目省级补助	产出指标	数量指标	孕前优生健康检查目标人群覆盖率(%)	参加孕前优生健康检查项目服务夫妇人数占符合生育政策、计划怀孕之夫妇人数的比率。	《广东省免费孕前优生健康检查项目实施方案》(粤人口计生委〔2012〕66号)	目标人群覆盖率≥80%得满分,每低1%扣该项分值的10%,扣完为止。	制定预算时的计划数	《国家免费孕前优生项目技术服务工作月统计报表》	99%以上		1、2、3	1、2	卫生、孕前检查

广东省财政预算绩效管理指标库——医药卫生类(卫生健康项目)指标数据表

资金用途	指标名称			指标解释	指标出处	评分标准	指标取值				指标适用		关键字
	一级 指标	二级 指标	三级 指标				标准值	实际值	历史值	其他地区 参考值	层级	类型	
国家免费孕 前优生健康 检查项目省 级补助	产出 指标	数量 指标	符合生育政策、计划怀孕之夫妇优生科学知识知晓率(%)	接受优生知识人数咨询指导人数占检查人数的比率。	《广东省免费孕前优生健康检查项目实施方案》(粤人口计生委〔2012〕66号)	优生科学知识知晓率≥95%得满分, 每低1%扣该项分值的10%, 扣完为止。	制定预算时的计划数	《国家免费孕前优生项目技术服务工作月统计表》	以往年度的确定数		1、2、3	1、2	卫生、孕 前检查
出生缺陷综合 防控专项	产出 指标	数量 指标	孕产妇产前筛查率(%)	参加出生缺陷防控项目筛查的孕妇人数占当年户籍围产儿数的比率。	《广东省出生缺陷综合防控项目管理方案》(粤卫〔2015〕22号)、《广东省加强生育全程基本医疗保健服务实施方案》	孕妇产前筛查率≥80%得满分。低于80%的, 按完成程度得分。	制定预算时的计划数	《广东省出生缺陷综合防控项目进展月报表》、《孕产妇保健和健康情况年报表》	以往年度的确定数		1、2、3	1、2	卫生、出生 缺陷
出生缺陷综合 防控专项	产出 指标	数量 指标	新生儿筛查率(%)	参加出生缺陷防控项目筛查的新生儿人数占当年活产数的比率。	《广东省出生缺陷综合防控项目管理方案》(粤卫〔2015〕22号)、《广东省加强生育全程基本医疗保健服务实施方案》	新生儿筛查率≥90%得满分。低于90%的, 按完成程度得分。	制定预算时的计划数	《广东省出生缺陷综合防控项目进展月报表》、《孕产妇保健和健康情况年报表》	以往年度的确定数		1、2、3	1、2	卫生、出生 缺陷
妇幼保健服 务机构能力 建设专项	产出 指标	数量 指标	支出完成率(%)	项目单位本年度实际支出数与财政下达资金数(包括年初预算数、年中追加数和上年结转数)的比率, 用以反映和考核部门(单位)支出完成程度。	《关于加强生育全程基本医疗保健服务的若干意见》(国卫妇幼发〔2016〕53号)、《广东省加强生育全程基本医疗保健服务实施方案》(粤卫函〔2018〕287号)	100%得满分, 未达标按比例得分	制定预算时的计划数	专项调查	不存在		1、2、3	1、2	卫生、妇 幼健康

广东省财政预算绩效管理指标库——医药卫生类(卫生健康项目)指标数据表

资金用途	指标名称			指标解释	指标出处	评分标准	指标取值				指标适用		关键字
	一级指标	二级指标	三级指标				标准值	实际值	历史值	其他地区参考值	层级	类型	
妇幼健康服务机构能力建设专项	效益指标	社会效益	门急诊服务人次增加率(%)	项目实施后,项目单位的门急诊服务人数比实施前增加的比率,反映机构服务能力的变化情况	《关于加强生育全程基本医疗保健服务的若干意见》(国卫妇幼发〔2016〕53号)、《广东省加强生育全程基本医疗保健服务实施方案》(粤卫函〔2018〕287号)	≥0得满分,未增加酌情扣分	制定预算时的计划数	专项调查	不存在		1、2、3	1、2	卫生、妇幼健康
疫病防控专项-重大公共卫生省级配套(妇幼项目)	产出指标	数量指标	农村妇女两癌检查任务完成率(%)	年度检查人数/年度任务×100%	《关于印发广东省地方病防治“十三五”规划的通知》(粤卫〔2017〕84号)	在项目执行年度内达到100%,得满分;未达标按比例得分	制定预算时的计划数	项目报表	100%		1、2、3	1、2	卫生、妇幼项目
疫病防控专项-重大公共卫生省级配套(妇幼项目)	产出指标	质量指标	住院分娩率(%)	住院分娩产妇数占产妇总数的比率。住院分娩产妇数/产妇总数×100%	《关于印发广东省地方病防治“十三五”规划的通知》(粤卫〔2017〕84号)	≥99%	制定预算时的计划数	妇幼卫生年报	99%		1、2、3	1、2	卫生、妇幼项目
疫病防控专项-重大公共卫生省级配套(妇幼项目)	效益指标	社会效益指标	神经管缺陷发生率(1/万)	监测地区的围产儿中神经管缺陷发生的比率	《关于印发广东省地方病防治“十三五”规划的通知》(粤卫〔2017〕84号)	目标人群覆盖率≥80%得满分,每低1%扣该项分值的10%,扣完为止。	制定预算时的计划数	监测数据	以往年度的确定数		1、2、3	1、2	卫生、妇幼项目
广东省产科儿科医师转岗培训项目(产科)	产出指标	数量指标	产科培训任务完成率(%)	年度培训人数/年度任务×100%	广东省人民政府关于印发《加强儿童医疗卫生服务改革与发展实施方案的通知》(粤府函〔2016〕424号)	≥95%得满分,未达标按比例得分	制定预算时的计划数	项目报表	——		1、2、3	1、2	卫生、转岗培训

广东省财政预算绩效管理指标库——医药卫生类(卫生健康项目)指标数据表

资金用途	指标名称			指标解释	指标出处	评分标准	指标取值				指标适用		关键字
	一级指标	二级指标	三级指标				标准值	实际值	历史值	其他地区参考值	层级	类型	
广东省产科儿科医师转岗培训项目（产科）	产出指标	质量指标	产科培训学员合格率（%）	培训合格人数/年度培训人数×100%	广东省人民政府关于印发《加强儿童医疗卫生服务改革与发展实施方案的通知》（粤府函〔2016〕424号）	≥90%得满分，未达标按比例得分	制定预算时的计划数	项目报表	——		1、2、3	1、2	卫生、转岗培训
广东省产科儿科医师转岗培训项目（产科）	效益指标	可持续影响指标	儿科医生配置率（%）	考核每万人儿科医生配置情况			制定预算时的计划数	项目报表	以往年度的确定数		1、2、3	1、2	卫生、转岗培训
县级公立医院升级建设项目—县级妇幼保健院升级建设	产出指标	数量指标	支出完成率（%）	项目单位本年度实际支出数与财政下达资金数（包括年初预算数、年中追加数和上年结转数）的比率，用以反映和考核部门（单位）支出完成程度。	《广东省人民政府关于印发广东省医疗卫生服务体系规划（2016-2020年）的通知》（粤府函〔2016〕128号）、《中共广东省委办公厅广东省人民政府办公厅印发〈关于加强基层医疗卫生服务能力建设的意见〉的通知》（粤办发〔2017〕2号）	100%得满分，未达标按比例得分	制定预算时的计划数	专项调查	不存在		3	1、2	保健院升级
县级公立医院升级建设项目—县级妇幼保健院升级建设	产出指标	质量指标	门急诊服务人次增加率（%）	项目实施后，项目单位的门急诊服务人数比实施前增加的比率，反映机构服务能力的变化情况	《广东省人民政府关于印发广东省医疗卫生服务体系规划（2016-2020年）的通知》（粤府函〔2016〕128号）、《中共广东省委办公厅广东省人民政府办公厅印发〈关于加强基层医疗卫生服务能力建设的意见〉的通知》（粤办发〔2017〕2号）	≥0得满分，未增加酌情扣分	制定预算时的计划数	专项调查	不存在		3	1、2	保健院升级

广东省财政预算绩效管理指标库——医药卫生类(卫生健康项目)指标数据表

资金用途	指标名称			指标解释	指标出处	评分标准	指标取值				指标适用		关键字
	一级指标	二级指标	三级指标				标准值	实际值	历史值	其他地区参考值	层级	类型	
县级公立医院升级建设项目-县级妇幼保健院升级建设	产出指标	时效指标	项目按期完成率(%)	项目按期完成情况	《广东省人民政府关于印发广东省医疗卫生服务体系规划(2016-2020年)的通知》(粤府函〔2016〕128号)、《中共广东省委办公厅广东省人民政府办公厅印发〈关于加强基层医疗卫生服务能力建设的意见〉的通知》(粤办发〔2017〕2号)	(项目按期完工功能/总建设功能)*指标分值	制定预算时的计划数	现场评价采集的实际数	以往年度的确定数		3	1、2	保健院升级
农村妇女“两癌”免费检查项目(精准扶贫)	产出指标	数量指标	本地居住户籍适龄妇女“两癌”筛查率(%)	年度检查人数/年度任务×100%	广东省卫生计生委、广东省扶贫开发办公室、广东省妇联《关于进一步做好农村妇女“两癌”免费检查宣传发动工作的通知》(粤卫函〔2018〕177号)	在项目执行年度内达到80%,得满分;未达标按比例得分	制定预算时的计划数	现场评价采集的实际数	——		3	1、2	卫生、“两癌”免费检查
农村妇女“两癌”免费检查项目(精准扶贫)	产出指标	数量指标	外出务工户籍适龄妇女“两癌”筛查率达到30%以上	年度检查人数/年度任务×100%	广东省卫生计生委、广东省扶贫开发办公室、广东省妇联《关于进一步做好农村妇女“两癌”免费检查宣传发动工作的通知》(粤卫函〔2018〕177号)	在项目执行年度内达到30%,得满分;未达标按比例得分	制定预算时的计划数	现场评价采集的实际数	——		3	1、2	卫生、“两癌”免费检查
农村妇女“两癌”免费检查项目(精准扶贫)	产出指标	质量指标	专业人员培训覆盖率(%)	三年培训人数/三年总培训计划人数×100%,衡量培训效果	广东省卫生计生委、广东省扶贫开发办公室、广东省妇联《关于进一步做好农村妇女“两癌”免费检查宣传发动工作的通知》(粤卫函〔2018〕177号)	≥90%得满分,未达标按比例得分	制定预算时的计划数	现场评价采集的实际数	——		3	1、2	卫生、“两癌”免费检查

广东省财政预算绩效管理指标库——医药卫生类(卫生健康项目)指标数据表

资金用途	指标名称			指标解释	指标出处	评分标准	指标取值				指标适用		关键字
	一级指标	二级指标	三级指标				标准值	实际值	历史值	其他地区参考值	层级	类型	
农村妇女“两癌”免费检查项目（精准扶贫）	效益指标	社会效益指标	“两癌”检查对象防治知识知晓率(%)	对检查对象进行抽查，核心知识知晓人数/抽查人数×100%，衡量宣传效果	广东省卫生计生委、广东省扶贫开发办公室、广东省妇联《关于进一步做好农村妇女“两癌”免费检查宣传发动工作的通知》（粤卫函〔2018〕177号）	≥80%得满分，未达标按比例得分	制定预算时的计划数	现场评价采集的实际数	——		3	1、2	卫生、“两癌”免费检查
公共卫生服务管理专项（爱卫专项）	产出指标	数量指标	落实“三个一”环境卫生整治制度的地级市比例（%）	落实“三个一”环境卫生整治制度的地级市占全省地级市的比例	《广东省人民政府关于全面深化爱国卫生运动的实施意见》（粤府〔2014〕73号）	所有地级市落实“三个一”环境卫生整治制度	广东省国家基本公共卫生服务项目绩效评估指标体系2017年度目标	现场评价采集的实际数	100%		1、2、3	1、2	卫生、服务管理
公共卫生服务管理专项（爱卫专项）	产出指标	数量指标	省级以上卫生城市覆盖率（%）	国家卫生城市、省卫生城市之和占全省城市数量的比例	《广东省人民政府关于全面深化爱国卫生运动的实施意见》（粤府〔2014〕73号）	完成当年工作计划确定的预期数	广东省国家基本公共卫生服务项目绩效评估指标体系2017年度目标	本年度省爱卫会命名文件	78.05%		1、2、3	1、2	卫生、服务管理
公共卫生服务管理专项（爱卫专项）	产出指标	数量指标	省级以上卫生镇（县城）覆盖率（%）	国家卫生乡镇（含县城）、省卫生乡镇（含县城）之和占全省可创建镇（含县城）数量的比例	《广东省人民政府关于全面深化爱国卫生运动的实施意见》（粤府〔2014〕73号）	完成当年工作计划确定的预期数	广东省国家基本公共卫生服务项目绩效评估指标体系2017年度目标	本年度省爱卫会命名文件	21.06%		1、2、3	1、2	卫生、服务管理
公共卫生服务管理专项（爱卫专项）	产出指标	数量指标	农村卫生厕所普及率（%）	指当年本地卫生厕所户数占当年本地农村总户数的百分比。	国家统计局《农村改水改厕年报表》	达93%	广东省国家基本公共卫生服务项目绩效评估指标体系2017年度目标	报送省统计局数据	93.74%		3	1、2	卫生、服务管理

广东省财政预算绩效管理指标库——医药卫生类(卫生健康项目)指标数据表

资金用途	指标名称			指标解释	指标出处	评分标准	指标取值				指标适用		关键字
	一级指标	二级指标	三级 指标				标准值	实际值	历史值	其他地区参考值	层级	类型	
公共卫生服务管理专项（爱卫专项）	产出指标	质量指标	国家卫生城市覆盖率（%）	国家卫生城市占全省城市数量的比例		完成当年工作计划确定的省级任务预期数	广东省国家基本公共卫生服务项目绩效评估指标体系2017年度目标	本年度全国爱卫会命名文件	36.58%		1、2、3	1、2	卫生、服务管理
公共卫生服务管理专项（爱卫专项）	产出指标	质量指标	国家卫生乡镇（县城）覆盖率（%）	国家卫生乡镇（含县城）占全省可创建乡镇（含县城）数量的比例		完成当年工作计划确定的省级任务预期数	广东省国家基本公共卫生服务项目绩效评估指标体系2017年度目标	本年度全国爱卫会命名文件	8.04%		3	1、2	卫生、服务管理
公共卫生服务管理专项（爱卫专项）	产出指标	质量指标	农村无害化卫生厕所普及率（%）	指当年本地无害化卫生厕所户数占当年本地农村总户数的百分比。（指农村户厕统计，不含公厕）	国家统计局《农村改水改厕年报表》	达88%	广东省国家基本公共卫生服务项目绩效评估指标体系2017年度目标	报送省统计局数据	90.30%		3	1、2	卫生、服务管理
公共卫生服务管理专项（爱卫专项）	效益指标	社会效益指标	城市城区病媒生物密度控制达到国家标准要求（个）	鼠、蝇、蟑、蚊密度水平达到国家标准要求的城市城区数	《广东省人民政府办公厅关于印发广东省全面深化新时期爱国卫生运动实施方案（2015-2020）的通知》（粤府办〔2015〕47号）	完成当年新创、复审城市的预期数	广东省国家基本公共卫生服务项目绩效评估指标体系2017年度目标	本年度省爱卫会确认文件	10		1、2、3	1、2	卫生、服务管理
公共卫生服务管理专项（爱卫专项）	效益指标	社会效益指标	卫生村受益人口覆盖率（%）	省卫生村和市卫生村人口占农村总人口比例		达到30%	广东省国家基本公共卫生服务项目绩效评估指标体系2017年度目标	基层报表	33.65%		3	1、2	卫生、服务管理
公共卫生服务管理专项（爱卫专项）	效益指标	社会效益指标	病媒生物预防控制有偿服务机构备案数	全省病媒生物预防控制有偿服务机构备案数量		完成当年工作计划确定的预期数	广东省国家基本公共卫生服务项目绩效评估指标体系2017年度目标	基层备案报表	335		1、2、3	1、2	卫生、服务管理

广东省财政预算绩效管理指标库——医药卫生类(卫生健康项目)指标数据表

资金用途	指标名称			指标解释	指标出处	评分标准	指标取值				指标适用		关键字
	一级指标	二级指标	三级 指标				标准值	实际值	历史值	其他地区参考值	层级	类型	
公共卫生服务管理专项（爱卫专项）	效益指标	可持续影响指标	健康城市试点数（个）	全省开展健康城市建设试点数	《关于开展健康城市健康村镇建设的实施意见》	6	广东省国家基本公共卫生服务项目绩效评估指标体系2017年度目标	报送全国爱卫办文件	6		1、2、3	1、2	卫生、服务管理
公共卫生服务管理专项（爱卫专项）	效益指标	可持续影响指标	健康镇试点数（个）	全省开展省级健康镇建设试点数	《关于开展健康城市健康村镇建设的实施意见》	22	广东省国家基本公共卫生服务项目绩效评估指标体系2017年度目标	报送全国爱卫办文件	22		3	1、2	卫生、服务管理
公共卫生服务管理专项（爱卫专项）	效益指标	可持续影响指标	健康村试点数（个）	全省开展省级健康村建设试点数	《关于开展健康城市健康村镇建设的实施意见》	54	广东省国家基本公共卫生服务项目绩效评估指标体系2017年度目标	报送全国爱卫办文件	54		3	1、2	卫生、服务管理
疫病防控专项（农村环境卫生监测）	产出指标	数量指标	行政村、农户和学校调查数量	本年度农村环境卫生监测项目调查行政村、农户和学校的数量	广东省爱卫会办公室关于印发《2016年广东省农村环境卫生监测项目技术方案》的通知（粤爱卫办函〔2016〕24号）	完成当年工作方案确定的调查数量	重大公共卫生省级配套绩效评估指标体系2017年度目标	项目县监测数据	共调查行政村480个，农户2400家，学校235所		3	1、2	卫生、疫病防控
疫病防控专项（农村环境卫生监测）	产出指标	数量指标	土壤样品采集检测数量	本年度农村环境卫生监测项目土壤样品采集检测的数量	广东省爱卫会办公室关于印发《2016年广东省农村环境卫生监测项目技术方案》的通知（粤爱卫办函〔2016〕24号）	完成当年工作方案确定的检测数量	重大公共卫生省级配套绩效评估指标体系2017年度目标	项目县监测数据	采集检测土壤480份		3	1、2	卫生、疫病防控
疫病防控专项（农村环境卫生监测）	产出指标	质量指标	有计划、有方案、有培训、有督导	指农村环境卫生监测项目工作方案、组织开展专项培训班、对项目县进行督导检查。	广东省爱卫会办公室关于印发《2016年广东省农村环境卫生监测项目技术方案》的通知（粤爱卫办函〔2016〕24号）	有计划、有方案、有培训、有督导	重大公共卫生省级配套绩效评估指标体系2017年度目标	项目县监测数据	完成		3	1、2	卫生、疫病防控

广东省财政预算绩效管理指标库——医药卫生类(卫生健康项目)指标数据表

资金用途	指标名称			指标解释	指标出处	评分标准	指标取值				指标适用		关键字
	一级指标	二级指标	三级 指标				标准值	实际值	历史值	其他地区参考值	层级	类型	
疫病防控专项（农村环境卫生监测）	产出指标	质量指标	编印工作手册，组织样品复核	指编印农村环境卫生监测项目工作手册，对土壤样品采集检测进行样品复核	广东省爱卫会办公室关于印发《2016年广东省农村环境卫生监测项目技术方案》的通知（粤爱卫办函（2016）24号）	有工作手册，完成样品复核	重大公共卫生省级配套绩效评估指标体系2017年度目标	项目县监测数据	完成		3	1、2	卫生、疫病防控
疫病防控专项（农村环境卫生监测）	产出指标	质量指标	农村环境卫生监测数据上报率（%）	各项目县及时上报监测数据比例	广东省爱卫会办公室关于印发《2016年广东省农村环境卫生监测项目技术方案》的通知（粤爱卫办函（2016）24号）	100%	重大公共卫生省级配套绩效评估指标体系2017年度目标	项目县监测数据	100%		3	1、2	卫生、疫病防控
疫病防控专项（农村环境卫生监测）	效益指标	社会效益指标	农村环境卫生监测工作总结	编制农村环境卫生监测工作总结	广东省爱卫会办公室关于印发《2016年广东省农村环境卫生监测项目技术方案》的通知（粤爱卫办函（2016）24号）	有总结	重大公共卫生省级配套绩效评估指标体系2017年度目标	《关于报送2016年广东省农村环境卫生监测总结的函》粤疾控函（2017）14号	完成		3	1、2	卫生、疫病防控
疫病防控专项（农村环境卫生监测）	效益指标	可持续影响指标	工作总结及时上报上级部门	农村环境卫生监测工作总结及时上报中国疾病预防控制中心农村改水技术指导中心	广东省爱卫会办公室关于印发《2016年广东省农村环境卫生监测项目技术方案》的通知（粤爱卫办函（2016）24号）	及时上报	重大公共卫生省级配套绩效评估指标体系2017年度目标	《关于报送2016年广东省农村环境卫生监测总结的函》粤疾控函（2017）14号	完成		3	1、2	卫生、疫病防控

广东省财政预算绩效管理指标库——医药卫生类(卫生健康项目)指标数据表

资金用途	指标名称			指标解释	指标出处	评分标准	指标取值				指标适用		关键字
	一级指标	二级指标	三级指标				标准值	实际值	历史值	其他地区参考值	层级	类型	
科研课题补助	产出指标	数量指标	项目过程管理率(省医学科研基金项目)	反映项目过程管理情况	《广东省医学科学技术研究基金管理办法》	纳入过程管理项目总数/在研项目总数*指标分值(项目过程管理率≥90%)	制定预算时的计划数	现场评价采集的实际数	以往年度的确定数		1、2、3	1、2	卫生、科研
科研课题补助	产出指标	数量指标	技术推广完成率(省适宜技术推广项目)	反映技术推广完成情况	《广东省医学科学技术研究基金管理办法》	当年完成技术推广的项目数/当年应完成技术推广的项目数*指标分值(技术推广完成率≥90%)	制定预算时的计划数	现场评价采集的实际数	以往年度的确定数		1、2、3	1、2	卫生、科研
科研课题补助	产出指标	质量指标	项目年度结题(含延期)率(省医学科研基金项目)	反映项目年度结题(含延期)情况	《广东省医学科学技术研究基金管理办法》	当年申报结题和延期的项目数/当年已到期应结题和延期的项目数(项目年度结题(含延期)申报率 ≥	制定预算时的计划数	现场评价采集的实际数	以往年度的确定数		1、2、3	1、2	卫生、科研
科研课题补助	产出指标	质量指标	项目年度结题通过率(省医学科研基金项目)	反映项目年度结题情况	《广东省医学科学技术研究基金管理办法》	当年通过结题的项目数÷当年已到期应结题的项目数(项目年度结题通过率≥85%)	制定预算时的计划数	现场评价采集的实际数	以往年度的确定数		1、2、3	1、2	卫生、科研
疫病防控专项	产出指标	数量指标	项目市(县)农村环境卫生监测调查完成率	6市24县农村环境卫生监测调查完成率	全国农村环境卫生监测工作方案	完成监测任务的监测点数/监测点任务数*指标分值	制定预算时的计划数	现场评价采集的实际数	100%		1、2、3	1、2	卫生、疫病防控
疫病防控专项	产出指标	数量指标	病媒生物抗药性监测完成率(%)	实际开展监测工作单位数达到计划开展监测工作单位数	广东省人民政府办公厅关于《加强传染病防治人员安全防护的实施意见》(粤办函〔2015〕668号)	实际开展监测工作单位数/应开展监测工作单位数*指标分值	制定预算时的计划数	现场评价采集的实际数	以往年度的确定数		1、2、3	1、2	卫生、疫病防控
疫病防控专项	产出指标	数量指标	公共卫生安全风险评估次数及任务完成率(%)	实际完成的风险评估期数达到计划完成的风险评估期数	广东省人民政府办公厅关于《加强传染病防治人员安全防护的实施意见》(粤办函〔2015〕668号)	实际完成的风险评估期数/应完成的风险评估期数*100%	制定预算时的计划数	现场评价采集的实际数	以往年度的确定数		1、2、3	1、2	卫生、疫病防控

广东省财政预算绩效管理指标库——医药卫生类(卫生健康项目)指标数据表

资金用途	指标名称			指标解释	指标出处	评分标准	指标取值				指标适用		关键字
	一级指标	二级指标	三级 指标				标准值	实际值	历史值	其他地区参考值	层级	类型	
疫病防控专项	产出指标	数量指标	传染病预警系统数据平台建设和功能扩展完成率(%)	预警平台的模块数达到计划需要开发的模块数	广东省人民政府办公厅关于《加强传染病防治人员安全防护的实施意见》(粤办函〔2015〕668号)	传染病预警平台的模块数/实际需要开发的模块数*指标分值	制定预算时的计划数	现场评价采集的实际数	以往年度的确定数		1、2、3	1、2	卫生、疫病防控
疫病防控专项	产出指标	数量指标	传染病暴发疫情处置率(%)	实际处置暴发疫情数达到计划应处置暴发疫情数	广东省人民政府办公厅关于《加强传染病防治人员安全防护的实施意见》(粤办函〔2015〕668号)	实际处置暴发疫情数/应处置暴发疫情数*100%	制定预算时的计划数	现场评价采集的实际数	以往年度的确定数		1、2、3	1、2	卫生、疫病防控
疫病防控专项	产出指标	数量指标	传染病督导病种覆盖率(%)	实际开展督导病种数达到计划应开展督导病种数	广东省人民政府办公厅关于《加强传染病防治人员安全防护的实施意见》(粤办函〔2015〕668号)	实际开展督导病种数/应开展督导病种数*100%	制定预算时的计划数	现场评价采集的实际数	以往年度的确定数		1、2、3	1、2	卫生、疫病防控
疫病防控专项	产出指标	数量指标	传染病监测病种覆盖率(%)	实际开展监测工作病种数达到计划应开展监测工作病种数	广东省人民政府办公厅关于《加强传染病防治人员安全防护的实施意见》(粤办函〔2015〕668号)	实际开展监测工作病种数/应开展监测工作病种数*100% 标准: 80%	《中共广东省委广东省人民政府关于建立卫生强省的决定》(粤发〔2015〕15号)	现场评价采集的实际数	以往年度的确定数		1、2、3	1、2	卫生、疫病防控
疫病防控专项	产出指标	数量指标	传染病监测分析病种覆盖率(%)	实际开展监测数据分析病种数达到计划应开展监测数据分析病种数	广东省人民政府办公厅关于《加强传染病防治人员安全防护的实施意见》(粤办函〔2015〕668号)	100%(实际开展监测工作病种数/应开展监测工作病种数)*100%	制定预算时的计划数	现场评价采集的实际数	以往年度的确定数		1、2、3	1、2	卫生、疫病防控
疫病防控专项	产出指标	数量指标	构建致病病菌识别网完成率(%)	完成率=完成致病病菌识别网实验室的数量/15*100	《广东省卫生计生委办公室关于做好国家致病病菌识别网实施有关工作的通知》(粤卫办函〔2017〕157号)	15个地市致病病菌识别网实验室的建设完成率=完成致病病菌识别网实验室的数量/15*指标分值, 标准: 100%	《广东省卫生计生委办公室关于做好国家致病病菌识别网实施有关工作的通知》(粤卫办函〔2017〕157号)	现场评价采集的实际数	以往年度的确定数		1、2、3	1、2	卫生、疫病防控

广东省财政预算绩效管理指标库——医药卫生类(卫生健康项目)指标数据表

资金用途	指标名称			指标解释	指标出处	评分标准	指标取值				指标适用		关键字
	一级 指标	二级 指标	三级 指标				标准值	实际值	历史值	其他地区 参考值	层级	类型	
疫病防控 专项	产出 指标	数量 指标	慢性病综合防控示范区建设和管理率(%)	以在现有基础上完成非珠三角地区至少要有1个慢非示范区的目标,全省至少需建设35个示范区。指标为截止当年底完成示范区建设任务数量。	国家卫计委《关于印发国家慢性病综合防控示范区建设管理办法的通知》(国卫办疾控发〔2016〕44号)和国务院《关于印发中国慢性病防治中长期规划(2017-2025年)的通知》(国办发〔2017〕12号)	截止当年底获得省级/国家级示范区称号的县区数/35。	以省/国家卫生及省委正式文件为准。	省/国家卫生计生委文件	23/35		1、2、3	1、2	卫生、疫病防控
疫病防控 专项	产出 指标	数量 指标	全民健康生活方式行动启动和干预活动地市覆盖率(%)	全省各地市和各县区中开展“三减三健”、健康支持性环境建设等全民健康生活方式行动的县区比例。	《中共广东省委广东省人民政府关于建立卫生强省的决定》(粤发〔2015〕15号)、《“健康中国2030”规划纲要》和《国务院关于印发“十三五”卫生与健康规划的通知》	按照国家卫生计生委办公厅《关于印发全民健康生活方式行动(2017-2025年)的通知》(国卫办疾控发〔2017〕16号)及全民健康生活方式行动国家行动办公室《关于印发全民健康生活方式行动健康支持性环境建设指导方案的通知》(中疾控社发〔2013〕227号)的要求开展“行动”,到2018年地市覆盖率100%,到2020年启动县区覆盖率达到90%。2018年地市覆盖率≥100%得满分,每相差1%扣1分。	全民健康生活方式行动信息系统数据	全民健康生活方式行动信息系统数据	地市覆盖率10%		1、2、3	1、2	卫生、疫病防控
疫病防控 专项	产出 指标	数量 指标	学校卫生年报表地市上报率(%)	全省21个地市中上报学校卫生年报表的地市比例		学校卫生年报表地市上报率≥90%	制定预算时的计划数	现场评价采集的实际数	90%		1、2、3	1、2	卫生、疫病防控
疫病防控 专项	产出 指标	数量 指标	学校卫生健康宣教地市开展率	全省21个地市中开展学生健康宣教活动的地市比例		学校卫生健康宣教地市开展率≥85%	制定预算时的计划数	现场评价采集的实际数	以往年度的确定数		1、2、3	1、2	卫生、疫病防控

广东省财政预算绩效管理指标库——医药卫生类(卫生健康项目)指标数据表

资金用途	指标名称			指标解释	指标出处	评分标准	指标取值				指标适用		关键字
	一级指标	二级指标	三级 指标				标准值	实际值	历史值	其他地区参考值	层级	类型	
疫病防控专项	产出指标	数量指标	艾滋病城市示范区数和县区示范区数	按财政部国家卫生计生委艾滋病防治工作任务要求建成国家级城市示范区和县区级示范区	《国家卫生计生委办公厅关于启动第三轮全国艾滋病综合防治示范区工作的通知》	建成城市级示范区2个、县区级示范区12个	财政部、国家卫生计生委下达重大公共卫生服务补助资金中艾滋病防治工作任务表	省内所建城市示范区数和县区示范区数	城市级示范区2个、县区级示范区12个		1、2、3	1、2	卫生、疫病防控
疫病防控专项	产出指标	数量指标	地方性氟中毒监测覆盖率(%)	监测覆盖辖区内省实施方案要求监测的饮水型地方性氟中毒病区村。反映监测工作开展情况。	年度项目实施方案	项目县实际监测病区村数/项目县应监测病区村数*指标分值, 标准: 100%	制定预算时的计划数	现场评价采集的实际数	100%		1、2、3	1、2	卫生、疫病防控
疫病防控专项	产出指标	数量指标	血吸虫病流动人口监测数	每年对监测点所在县的高危流动人口开展血吸虫病监测, 主动监测与被动监测相结合, 受检人数不少于200人。	全国血吸虫病监测方案(2014年版)	计算方法: 13个监测点, 每个监测点不少于200人, 全省不少于2600人	广东省血吸虫病监测方案(2014年版)	全国血吸虫病监测点流动人口监测调查表	1911人		1、2、3	1、2	卫生、疫病防控
疫病防控专项	产出指标	数量指标	血吸虫病动物监测数	县级疾病预防控制机构会同当地动物疫病防控机构, 对从其他血吸虫病流行区引进的牛、羊、猪、马属、狗等家畜为监测对象, 共检测家畜不少于100头。	全国血吸虫病监测方案(2014年版)	计算方法: 13个监测点, 每个监测点不少于100头, 全省不少于1300头	广东省血吸虫病监测方案(2014年版)	全国血吸虫病监测点流动人口监测调查表	调查大型家畜养殖户90户, 均未有购自疫区家畜		1、2、3	1、2	卫生、疫病防控

广东省财政预算绩效管理指标库——医药卫生类(卫生健康项目)指标数据表

资金用途	指标名称			指标解释	指标出处	评分标准	指标取值				指标适用		关键字
	一级 指标	二级 指标	三级 指标				标准值	实际值	历史值	其他地区 参考值	层级	类型	
疫病防控 专项	产出 指标	数量 指标	查螺面积	每年春季，采用系统抽样结合环境抽样法对监测点的历史有螺区、历史有螺区与无螺区的交界地带、钉螺输入风险较大的环境开展钉螺调查	全国血吸虫病监测方案（2014年版）	计算方法：13个监测点，每个监测点查螺不少3万平方米，全省不少于39万平方米。	制定预算时确定的预期数	现场评价采集的实际数	25.65万平方米		1、2、3	1、2	卫生、疫病防控
疫病防控 专项	产出 指标	数量 指标	预防接种建证率（%）	按照国家基本公共卫生服务规范要求，及时为辖区内所有0-6岁适龄儿童建立预防接种证和预防接种卡（册或预防接种信息个案）等儿童预防接种档案。包括适龄儿童建证率。	国家基本公共卫生服务规范（第三版）	建证率（%）=实际建证人数/应建证人数*100%。建证率要求达到100%。	广东省国家基本公共卫生服务项目绩效评估指标体系2017年度目标	现场评价采集的实际数	98.6% （2016年度广东省基本公共卫生服务绩效考核数据）		1、2、3	1、2	卫生、疫病防控

广东省财政预算绩效管理指标库——医药卫生类(卫生健康项目)指标数据表

资金用途	指标名称			指标解释	指标出处	评分标准	指标取值				指标适用		关键字
	一级 指标	二级 指标	三级 指标				标准值	实际值	历史值	其他地区 参考值	层级	类型	
疫病防控 专项	产出 指标	数量 指标	国家免疫 规划疫苗 接种率 (%)	按照国家基本公共卫 生服务规范要求, 提 供国家免疫规划疫苗 接种服务。包括所有 免疫规划疫苗的接种 率。	国家基本公共卫生服务规范 (第三版)	某疫苗(某剂次)接 种率(%)=某疫苗 (某剂次)实际受种 人数/该疫苗(该剂 次)应种人数*指标分 值。国家免疫规划疫 苗接种率≥90%。广东 省卫生强省的指标 为: 国家免疫规划疫 苗接种率≥95%。	广东省国家基 本公共卫生服 务项目绩效评 估指标体系 2017年度目标	现场评价 采集的实 际数	89.2%- 98.0% (2016年 度广东省 基本公共 卫生服务 绩效考核 数据, 考 核五种疫 苗, 接种 率最低的 为脊灰第 4剂 89.2%, 最高的为 乙肝第3 剂98%)		1、2、3	1、2	卫生 、疫 病防 控
疫病防控 专项	产出 指标	数量 指标	耐多药肺 结核高危 人群耐药 筛查率 (%)	耐多药肺结核高危人 群(可疑者)开展耐 药筛查的比例(耐药 筛查: 接受传统痰培 养, 并开展药敏试 验; 或者直接快速药 敏检测), 反映耐药 防治工作指标	广东省“十三五”结核病防 治规划	87%以上(以完成十三 五规划目标95%, 按照 年递增3%计算)	广东省“十三 五”结核病防 治规划规划目 标	结核病信 息专报系 统	84%		1、2、3	1、2	卫生 、疫 病防 控
疫病防控 专项	产出 指标	数量 指标	结核病分 级诊疗和 综合防治 服务模式 试点	务模式试点申报工作,	国家卫生计生委办公厅关于 开展结核病分级诊疗和综合 防治服务模式试点工作的通 知(国卫办疾控函(2016) 672号)	1个地市以上(以国家 卫生计生委要求每省 不少于一个地级市)	国家卫生计生 委办公厅关于 开展结核病分 级诊疗和综合 防治服务模式 试点工作的通 知(国卫办疾 控函(2016) 672号)	国家卫生 计生委办 公厅关于 确定结核 病分级诊 疗和综合 防治服务 模式试点 地区的函 (国卫办 疾控函(2 016) 1159号)	4个		1、2、3	1、2	卫生 、疫 病防 控

广东省财政预算绩效管理指标库——医药卫生类(卫生健康项目)指标数据表

资金用途	指标名称			指标解释	指标出处	评分标准	指标取值				指标适用		关键字
	一级指标	二级指标	三级 指标				标准值	实际值	历史值	其他地区参考值	层级	类型	
疫病防控专项	产出指标	数量指标	职业病诊断机构覆盖率(%)	设区的市至少确定1家医疗卫生机构承担本辖区内的职业病诊断工作	《广东省职业病防治规划(2017-2020)》	设置职业病诊断机构的设区的市数量/设区的市总数, 100%	《广东省职业病防治规划(2017-2020)》规划目标	考核时收集数据	77%		1、2、3	1、2	卫生、疫病防控
疫病防控专项	产出指标	数量指标	职业健康检查机构覆盖率(%)	各县(市、区)至少确定1家医疗卫生机构承担本辖区内的职业健康检查工作	《广东省职业病防治规划(2017-2020)》	设置职业健康机构的设区的市和县市区数量/设区的市和县市区总数, 100%	《广东省职业病防治规划(2017-2020)》规划目标	考核时收集数据	80%		1、2、3	1、2	卫生、疫病防控
疫病防控专项	产出指标	数量指标	严重精神障碍患者报告患病率(%)	按照国家基本公共卫生服务规范要求, 已经纳入管理服务的、辖区内常住居民中诊断明确、在家居住的严重精神障碍患者的比例, 反映严重精神障碍患者管理服务的数量	国家基本公共卫生服务规范(第三版)和关于印发广东省严重精神障碍管理治疗项目实施方案(2014年版)的通知(粤卫办函〔2014〕459号)	严重精神障碍患者报告患病率 $\geq 4\%$	广东省国家基本公共卫生服务项目绩效评估指标体系2017年度目标	国家严重精神障碍信息系统, 基层严重精神障碍患者管理记录和随访记录、健康管理档案。	以往年度的确定数		1、2、3	1、2	卫生、疫病防控
疫病防控专项	产出指标	数量指标	性病诊疗机构主动提供梅毒咨询检测服务的比例	性病诊疗机构为前来性病就诊者主动提供梅毒咨询检测服务的比例	《中国预防与控制梅毒规划(2010-2020年)》	到2020年达到90%	中国预防与控制梅毒规划(2010-2020年)	登录全国性病防治管理信息系统查询性病门诊就诊者梅毒筛查率	56.18%		1、2、3	1、2	卫生、疫病防控
疫病防控专项	产出指标	数量指标	学龄儿童窝沟封闭项目任务完成率(%)	学龄儿童窝沟封闭项目定点医疗机构已经完成封闭并已录入信息系统的牙齿数占任务数的百分比, 反映项目工作进展。	全国儿童口腔疾病综合干预项目工作规范	\geq 任务数90%	全国儿童口腔疾病综合干预项目工作规范	全国儿童口腔疾病综合干预工作信息管理系统	106.40%		1、2、3	1、2	卫生、疫病防控

广东省财政预算绩效管理指标库——医药卫生类(卫生健康项目)指标数据表

资金用途	指标名称			指标解释	指标出处	评分标准	指标取值				指标适用		关键字
	一级 指标	二级 指标	三级 指标				标准值	实际值	历史值	其他地区 参考值	层级	类型	
疫病防控 专项	产出 指标	数量 指标	学龄前儿童局部用氟项目任务完成率(%)	学龄前儿童局部用氟项目定点医疗机构已经完成儿童每年两次涂氟并已录入信息系统的儿童数占任务数的百分比,反映项目工作进展。	全国儿童口腔疾病综合干预项目工作规范	≧任务数90%	全国儿童口腔疾病综合干预项目工作规范	全国儿童口腔疾病综合干预工作信息管理系统	86.23%		1、2、3	1、2	卫生、疫病防控
疫病防控 专项	产出 指标	质量 指标	项目市(县)农村环境卫生监测数据上报、审核完成率(%)	6市24县农村环境卫生监测数据上报、审核完成率	全国农村环境卫生监测工作方案	完成上报审核调查表数/调查任务数	制定预算时的计划数	现场评价采集的实际数	100%		1、2、3	1、2	卫生、疫病防控
疫病防控 专项	产出 指标	质量 指标	饮用水水质卫生106项指标全分析能力	在106项生活饮用水卫生标准规定的指标中具备检测能力的项目数		通过资质认定的能力(项)÷106项指标*100% 标准: 90%	1、GB5749-2006生活饮用水卫生标准规定指标106项 2、通过资质认定的能力(项)	现场评价采集的实际数	100%		1、2、3	1、2	卫生、疫病防控
疫病防控 专项	产出 指标	质量 指标	传染病监测单位工作开展率(%)	实际开展监测工作单位数达到计划应开展监测工作单位数	国家卫生计生委办公厅关于开展结核病分级诊疗和综合防治服务模式试点工作的通知(国卫办疾控函〔2016〕672号)	实际开展监测工作单位数/应开展监测工作单位数*100%	制定预算时的计划数	现场评价采集的实际数	以往年度的确定数		1、2、3	1、2	卫生、疫病防控
疫病防控 专项	产出 指标	质量 指标	传染病监测工作任务完成率(%)	实际完成监测工作量达到计划应完成监测工作量	国家卫生计生委办公厅关于开展结核病分级诊疗和综合防治服务模式试点工作的通知(国卫办疾控函〔2016〕672号)	实际完成监测工作量/应完成监测工作量*100%	制定预算时的计划数	现场评价采集的实际数	以往年度的确定数		1、2、3	1、2	卫生、疫病防控

广东省财政预算绩效管理指标库——医药卫生类(卫生健康项目)指标数据表

资金用途	指标名称			指标解释	指标出处	评分标准	指标取值				指标适用		关键字
	一级指标	二级指标	三级 指标				标准值	实际值	历史值	其他地区参考值	层级	类型	
疫病防控专项	产出指标	质量指标	传染病监测任务完成及时率(%)	及时完成监测任务数达到实际完成监测任务数	国家卫生计生委办公厅关于开展结核病分级诊疗和综合防治服务模式试点工作的通知(国卫办疾控函〔2016〕672号)	及时完成监测任务数/实际完成监测任务数*指标分值	制定预算时的计划数	现场评价采集的实际数	以往年度的确定数		1、2、3	1、2	卫生、疫病防控
疫病防控专项	产出指标	质量指标	突发公共卫生事件监测分析材料完成率(%)	已完成的突发公共卫生事件监测分析材料期数/该完成的突发公共卫生事件监测分析材料期数×100%。该完成的突发公共卫生事件监测分析材料期数指的是周、月、年等定期分析材料的合计共65期	《突发事件公共卫生风险评估管理办法》(卫办应急发〔2012〕11号)、《突发事件公共卫生风险评估技术方案(试行)》(中疾控疾发〔2010〕35号)、《食品安全风险评估管理规定(试行)》(卫监督发〔2010〕8号)、《国家突发公共卫生事件应急预案》、《突发公共卫生事件与传染病疫情监测报告管理办法》及《风险管理风险评估技术》(GB/T 27921-2011)	已完成的突发公共卫生事件监测分析材料期数/该完成的突发公共卫生事件监测分析材料期数*指标分值,标准:100%	评估考核	评估时周、月、年等定期分析报告材料	100%		1、2、3	1、2	卫生、疫病防控
疫病防控专项	产出指标	质量指标	突发事件公共卫生风险评估报告完成率(%)	已完成的突发事件公共卫生风险评估报告期数/该完成的突发事件公共卫生风险评估报告期数*100%。该完成的突发事件公共卫生风险评估报告期数指每个月召集重大疾病联席会议机制成员单位共同参与的风险评估活动共12期	《突发事件公共卫生风险评估管理办法》(卫办应急发〔2012〕11号)、《突发事件公共卫生风险评估技术方案(试行)》(中疾控疾发〔2010〕35号)、《食品安全风险评估管理规定(试行)》(卫监督发〔2010〕8号)、《国家突发公共卫生事件应急预案》、《突发公共卫生事件与传染病疫情监测报告管理办法》及《风险管理风险评估技术》(GB/T 27921-2011)	已完成的突发事件公共卫生风险评估报告期数/该完成的突发事件公共卫生风险评估报告期数*指标分值,标准:100%	评估考核	评估时突发事件公共卫生风险评估报告材料	100%		1、2、3	1、2	卫生、疫病防控

广东省财政预算绩效管理指标库——医药卫生类(卫生健康项目)指标数据表

资金用途	指标名称			指标解释	指标出处	评分标准	指标取值				指标适用		关键字
	一级指标	二级指标	三级指标				标准值	实际值	历史值	其他地区参考值	层级	类型	
疫病防控专项	产出指标	质量指标	媒体监测快讯完成率	已完成的媒体监测快讯期数/该完成的媒体监测快讯期数*100%。该完成的媒体监测快讯期数指每个工作日完成的快讯至少250期	《突发事件公共卫生风险评估管理办法》（卫办应急发〔2012〕11号）、《突发事件公共卫生风险评估技术方案（试行）》（中疾控疾发〔2010〕35号）、《食品安全风险评估管理规定（试行）》（卫监督发〔2010〕8号）、《国家突发公共卫生事件应急预案》、《突发公共卫生事件与传染病疫情监测报告管理办法》及《风险管理风险评估技术》（GB/T 27921-2011）	已完成的媒体监测快讯期数/该完成的媒体监测快讯期数*指标分值，标准：100%	评估考核	评估时媒体监测快讯材料	100%		1、2、3	1、2	卫生、疫病防控
疫病防控专项	产出指标	质量指标	慢病示范区动态管理率	按照国家卫计委《关于印发国家慢性病综合防控示范区建设管理办法的通知》和示范区指标体系对省内已建成的示范区进行动态管理，对其上报数据和复核情况进行动态管理	国家卫计委《关于印发国家慢性病综合防控示范区建设管理办法的通知》（国卫办疾控发〔2016〕44号）	各示范区动态数据上报情况，以及每年通过省/国家复核的情况，标准100%	国家慢性病综合防控示范区信息平台	国家慢性病综合防控示范区信息平台	100%		1、2、3	1、2	卫生、疫病防控
疫病防控专项	产出指标	质量指标	全民健康启动信息上传合格率（%）	按照国家卫生计生委办公厅《关于印发全民健康生活方式行动（2017-2025年）的通知》（国卫办疾控发〔2017〕16号）要求启动信息上传全民健康生活方式行动信息系统的完整性	国家卫生计生委办公厅《关于印发全民健康生活方式行动（2017-2025年）的通知》（国卫办疾控发〔2017〕16号）	根据全民健康生活方式行动信息系统查询是否按要求上传相关信息	全民健康生活方式行动信息系统数据	全民健康生活方式行动信息系统数据	2017-2025年方案刚启动，故无基础值		1、2、3	1、2	卫生、疫病防控
疫病防控专项	产出指标	质量指标	伤害监测漏报率（%）	以监测点为单位	《卫生部办公厅关于开展全国伤害监测工作的通知》（卫办疾控发〔2005〕189号）	标准：≤10%	全国伤害监测工作手册	伤害监测督导考核数据	7.90%		1、2、3	1、2	卫生、疫病防控

广东省财政预算绩效管理指标库——医药卫生类(卫生健康项目)指标数据表

资金用途	指标名称			指标解释	指标出处	评分标准	指标取值				指标适用		关键字
	一级指标	二级指标	三级 指标				标准值	实际值	历史值	其他地区参考值	层级	类型	
疫病防控专项	产出指标	质量指标	艾滋病哨点监测完成率(%)	哨点完成艾滋病病毒(HIV)、梅毒和丙肝(HCV)监测检测占总哨点数的比例	《全国艾滋病哨点监测实施方案》	艾滋病哨点监测完成率 $\geq 95\%$	财政部、国家卫生计生委下达重大公共卫生服务补助资金中艾滋病防治工作任务表	省内各哨点监测完成情况	艾滋病哨点监测完成率 $\geq 95\%$		1、2、3	1、2	卫生、疫病防控
疫病防控专项	产出指标	质量指标	考评复核/抽查符合率(%)	“十三五”地方病防治规划中期考评,市级复核/省级抽查结果与县级自评结果符合的比例。反映县级中期考核自评的质量。	年度项目实施方案	市级复核或省级抽查考评结果与县级自查结果相符合的县数/实际复核或抽查的县数*指标分值,标准: $\geq 85\%$	制定预算时确定的预期数	考核时收集的数据	以往年度的确定数		1、2、3	1、2	卫生、疫病防控
疫病防控专项	产出指标	质量指标	重点寄生虫监测完成率(%)	完成中山、新会广东省肝吸虫病防治试点工作,和始兴国家土源性线虫监测点工作		2个省级肝吸虫病防治试点和1个国家土源性线虫病监测点,按有关方案要求,完成率 $\geq 100\%$	广东省肝吸虫病防治试点工作方案;广东省土源性线虫病监测方案	考核时收集的数据	100%		1、2、3	1、2	卫生、疫病防控
疫病防控专项	产出指标	质量指标	AFP病例14天内双份合格大便标本采集率	对AFP病例在麻痹出现后14天内采集双份大便标本;两份标本采集时间至少间隔24小时;每份标本重量 ≥ 5 克。	全国急性弛缓性麻痹(AFP)病例监测方案	合格大便标本采集率(%)=合格大便标本采集人数/应采集大便标本人数*100%。以地市为单位 $\geq 80\%$ 。	全国急性弛缓性麻痹(AFP)病例监测方案	AFP监测信息报告管理系统	94.60%		1、2、3	1、2	卫生、疫病防控
疫病防控专项	产出指标	质量指标	提高全省风险评估及传染病防控能力	提高全省风险评估及传染病防控能力	《广东省公共卫生创新平台建设项目实施方案(2017-2018年)》	提高率10%	制定预算时确定的预期数	现场评价采集的实际数	50%		1、2、3	1、2	卫生、疫病防控
疫病防控专项	产出指标	质量指标	提高全省蚊媒监测工作效率	提高全省蚊媒监测工作效率	《广东省公共卫生创新平台建设项目实施方案(2017-2018年)》	提高率10%	制定预算时确定的预期数	现场评价采集的实际数	50%		1、2、3	1、2	卫生、疫病防控

广东省财政预算绩效管理指标库——医药卫生类(卫生健康项目)指标数据表

资金用途	指标名称			指标解释	指标出处	评分标准	指标取值				指标适用		关键字
	一级指标	二级指标	三级指标				标准值	实际值	历史值	其他地区参考值	层级	类型	
疫病防控专项	产出指标	质量指标	肺结核患者成功治疗率(%)	成功治疗的肺结核患者数占同期肺结核患者总数的比例	广东省“十三五”结核病防治规划	90%以上(以十三五规划目标90%为要求)	广东省“十三五”结核病防治规划规划目标	病信息专报	93.60%		1、2、3	1、2	卫生、疫病防控
疫病防控专项	产出指标	质量指标	重点职业病监测地区工作覆盖率(%)	开展重点职业病监测工作的县(市、区)实现全覆盖	《广东省职业病防治规划(2017-2020)》	开展重点职业病监测工作的县(市、区)/县(市、区), 100%	《广东省职业病防治规划(2017-2020)》规划目标	现场评价采集的实际数	85%		1、2、3	1、2	卫生、疫病防控
疫病防控专项	产出指标	质量指标	医疗卫生机构放射工作人员个人剂量监测率	医疗卫生机构放射工作人员应进行个人剂量监测	《广东省职业病防治规划(2017-2020)》	实际监测人数/应监测人数, 90%以上	《广东省职业病防治规划(2017-2020)》规划目标	现场评价采集的实际数	95%		1、2、3	1、2	卫生、疫病防控
疫病防控专项	产出指标	质量指标	职业病诊断机构报告率	职业病诊断机构应按要求对确诊为职业病的案例向卫生行政部门等进行报告	《广东省职业病防治规划(2017-2020)》	报告数/诊断数, 100%	《广东省职业病防治规划(2017-2020)》规划目标	现场评价采集的实际数	100%		1、2、3	1、2	卫生、疫病防控
疫病防控专项	产出指标	质量指标	严重精神障碍患者规范管理率	所有登记在册的确诊严重精神障碍患者, 年度内获得符合国家基本公共卫生服务规范要求的管理服务的情况, 反映严重精神障碍患者管理的质量。 同时, 核实严重精神障碍患者管理服务的真实性。	国家基本公共卫生服务规范(第三版)以及广东省精神卫生工作规划(2016-2020年)(粤府办〔2016〕70号)	严重精神障碍患者规范管理率 $\geq 60\%$ (2015年指标值为50%)(注: 目前全省以国家严重精神障碍信息系统统计分析的规范管理率的要求是80%, 但信息缺乏现场的真实性的核实, 要求低于此处规范管理率)	广东省国家基本公共卫生服务项目绩效评估指标体系2017年度目标	国家严重精神障碍信息系统, 基层严重精神障碍患者管理记录和随访记录、健康管理档案, 以及现场入户调查走访或电话核实收集的信息。	以往年度的确定数		1、2、3	1、2	卫生、疫病防控

广东省财政预算绩效管理指标库——医药卫生类(卫生健康项目)指标数据表

资金用途	指标名称			指标解释	指标出处	评分标准	指标取值				指标适用		关键字
	一级 指标	二级 指标	三级 指标				标准值	实际值	历史值	其他地区 参考值	层级	类型	
疫病防控 专项	产出 指标	质量 指标	麻风病人 规则治疗 率	规则治疗的病人占应 接受治疗病人总数的 百分比	《全国消除麻风病危害规划 (2011-2020年)》及《广 东省麻风病防治规划 (2011-2020年)》	计算方法: 某年内接 受规则治疗的病人数/ 同期应接受治疗的病 人总数*指标分值 标准: 规则治疗率≥ 95%	《全国消除麻 风病危害规划 (2011- 2020年)》及 《广东省麻风 病防治规划 (2011- 2020年)》	全国麻风 病防治管 理信息系 统 (LEPMIS)疾病预 防控绩效 考核指 标之麻风 病患者规 则治疗率	97.40%		1、2、3	1、2	卫生 、疫 病防 控
疫病防控 专项	效益 指标	社会 效益 指标	新发突 发重大 传染病 不明原 因疫情 应对率	爆发疫情个数/疫情病 原确诊数×100	《广东省突发公共卫生事件 应急预案》	呼吸道疫情病原体确 诊率=爆发疫情个数/ 疫情病原确诊数 *100, 标准: 100%	制定预算时的 计划数	总结报告	100%		1、2、3	1、2	卫生 、疫 病防 控
疫病防控 专项	效益 指标	社会 效益 指标	虫媒病 毒爆发 疫情确 诊率	爆发疫情个数/疫情病 原确诊数×100	《广东省突发公共卫生事件 应急预案》	虫媒病毒爆发疫情病 原体确诊率=爆发疫情 个数/疫情病原确诊数 指标分值, 标准: 100%	制定预算时的 计划数	总结报告	100%		1、2、3	1、2	卫生 、疫 病防 控
疫病防控 专项	效益 指标	社会 效益 指标	无脊灰 野病毒 引起的 麻痹病 例	无脊灰野病毒引起的 麻痹病例	2003—2010年全国保持无脊 髓灰质炎状态行动计划	全省病例数为0	2003—2010年 全国保持无脊 髓灰质炎状态 行动计划	中国疾病 预防控 制信息系 统	0		1、2、3	1、2	卫生 、疫 病防 控
疫病防控 专项	效益 指标	社会 效益 指标	一期和 二期梅 毒年报 告发病 率增长	当地当年一期和二期 梅毒年报告发病率与 前一年报告发病率之 差与前一年报告发病 率的比值	中国预防与控制梅毒规划 (2010-2020年)	到2020年底, 一期和 二期梅毒年报告发病 率呈下降趋势	中国预防与控 制梅毒规划 (2010- 2020年)	登录中国 疾病预防 控制信息 系统, 下 载当地当 年及前一 年的全 年一期和 二期梅毒 报告发病 率	-27.90%		1、2、3	1、2	卫生 、疫 病防 控

广东省财政预算绩效管理指标库——医药卫生类(卫生健康项目)指标数据表

资金用途	指标名称			指标解释	指标出处	评分标准	指标取值				指标适用		关键字
	一级指标	二级指标	三级 指标				标准值	实际值	历史值	其他地区参考值	层级	类型	
疫病防控专项	效益指标	社会效益指标	牙防项目开展覆盖率（%）	有开展牙防项目的地市占我省21个地市的比例	广东省人民政府办公厅关于印发广东省防治慢性病中长期规划（2017—2025年）的通知（粤府办〔2017〕47号）		制定预算时的计划数		76.20%		1、2、3	1、2	卫生、疫病防控
疫病防控专项	效益指标	社会效益指标	学龄儿童口腔健康知识知晓率	学龄儿童窝沟封闭项目覆盖的学龄儿童口腔健康知识知晓情况，反映项目口腔健康教育工作开展情况	广东省人民政府办公厅关于印发广东省防治慢性病中长期规划（2017—2025年）的通知（粤府办〔2017〕47号）		制定预算时的计划数		60%		1、2、3	1、2	卫生、疫病防控
疫病防控专项	效益指标	社会效益指标	12岁儿童恒牙患龋率	12岁儿童恒牙患龋率是评价一个地区龋病患病状况的指标	广东省人民政府办公厅关于印发广东省防治慢性病中长期规划（2017—2025年）的通知（粤府办〔2017〕47号）	<35%(2025年)	制定预算时的计划数	流行病学调查	43.07%		1、2、3	1、2	卫生、疫病防控
疫病防控专项	效益指标	社会效益指标	公共卫生骨干培训任务完成率	培训考核任务数占培训总任务的比例	《广东省健康教育中心关于举办国家基本公共卫生服务项目广东省健康教育骨干培训班的通知》（粤健教〔2017〕40号）	计算方法：培训考核合格人数÷参加培训总人数*100% 标准：90%	制定预算时的计划数	现场评价采集的实际数	100%		1、2、3	1、2	卫生、疫病防控
疫病防控专项	效益指标	社会效益指标	公共卫生骨干受训学员考核合格率	培训考核合格人数占参加培训总人数的比例	《广东省健康教育中心关于举办国家基本公共卫生服务项目广东省健康教育骨干培训班的通知》（粤健教〔2017〕40号）	计算方法：培训满意人数÷参加培训总人数*100% 标准：90%	制定预算时的计划数	现场评价采集的实际数	100%		1、2、3	1、2	卫生、疫病防控
疫病防控专项	效益指标	社会效益指标	结核病发病率	是指当年新发肺结核患者人数占全省人口总数的比率	广东省“十三五”结核病防治规划	68/10万（以完成十三五规划目标58/10万，年递降率5.2%计算）	广东省“十三五”结核病防治规划规划目标	病信息管理	71.8/10万		1、2、3	1、2	卫生、疫病防控

广东省财政预算绩效管理指标库——医药卫生类(卫生健康项目)指标数据表

资金用途	指标名称			指标解释	指标出处	评分标准	指标取值				指标适用		关键字
	一级 指标	二级 指标	三级 指标				标准值	实际值	历史值	其他地区 参考值	层级	类型	
疫病防控 专项	效益 指标	社会 效益 指标	先天梅毒 年报告发 病率	当地当年新发先天梅毒 年报告发病率	中国预防与控制梅毒规划 (2010-2020年)	到2020年底, 先天梅毒 年报告发病率在 15/10万活产数以下	中国预防与控 制梅毒规划 (2010- 2020年)	登录中国 疾病预防 控制信息 系统, 下载当地当 年先天梅毒全年网 络直报的 报告病例 数, 从妇 幼部门取 得当地当 年活产数	28.88/10 万活产数		1、2、3	1、2	卫生 、疫 病防 控
药品集中 采购专项	产出 指标	质量 指标	集中采购 执行率	反应集中采购执行情况	《国务院办公厅关于完善公立 医院药品集中采购工作的 指导意见》(国办发〔2015〕 7号)、广东省卫生和计划 生育委员会 发《广东省医 疗机构药品交易暂行办法》 (粤卫〔2016〕75号)	实际数/计划数*指标 分值	药品及医用耗 材集中采购工 作2017年目标	现场评价 采集的实 际数	以往年度 的确定数		1、2、3	1、2	卫生 、药 品采 购
药品集中 采购专项	效益 指标	社会 效益 指标	药品耗材 降价率	反映药品及医用耗材 的降价率	《国务院办公厅关于完善公立 医院药品集中采购工作的 指导意见》(国办发〔2015〕 7号)、广东省卫生和计划 生育委员会 发《广东省医 疗机构药品交易暂行办法》 (粤卫〔2016〕75号)	实际数/计划数*指标 分值	上一轮交易数 据	现场评价 采集的实 际数	以往年度 的确定数		1、2、3	1、2	卫生 、药 品采 购

广东省财政预算绩效管理指标库——医药卫生类(卫生健康项目)指标数据表

资金用途	指标名称			指标解释	指标出处	评分标准	指标取值				指标适用		关键字
	一级 指标	二级 指标	三级 指标				标准值	实际值	历史值	其他地区 参考值	层级	类型	
基层医疗卫生机构实施国家基本药物制度和综合改革以奖代补专项	产出 指标	数量 指标	零差率销售药品政府办基层医疗卫生机构占比	零差率销售药品政府办基层医疗卫生机构数占政府办基层医疗卫生机构数的比例	《国家卫生计生委关于进一步加强基层医疗卫生机构药品配备使用管理工作的意见》（国卫药政发〔2014〕50号）	所有政府办基层医疗卫生机构均零差率销售药品（中药药品除外）	《国家卫生计生委关于进一步加强基层医疗卫生机构药品配备使用管理工作的意见》（国卫药政发〔2014〕50号）	现场评价采集的实际数	以往年度的确定数		3	1、2	卫生、以奖代补

广东省财政预算绩效管理指标库——医药卫生类(卫生健康项目)指标数据表

资金用途	指标名称			指标解释	指标出处	评分标准	指标取值				指标适用		关键字
	一级 指标	二级 指标	三级 指标				标准值	实际值	历史值	其他地区 参考值	层级	类型	
基层医疗卫生机构实施国家基本药物制度和综合改革以奖代补专项	产出 指标	数量 指标	政府办基层医疗卫生机构实施药品集中采购的覆盖率	实施药品集中采购的政府办基层医疗卫生机构数占政府办基层医疗卫生机构数的比例	《广东省卫生和计划生育委员会等九部门关于印发广东省医疗机构药品交易相关暂行办法的通知》（粤卫〔2016〕75号）	所有政府办基层医疗卫生机构实施药品集中采购（中药药品除外）	《广东省卫生和计划生育委员会等九部门关于印发广东省医疗机构药品交易相关暂行办法的通知》（粤卫〔2016〕75号）	现场评价采集的实际数	以往年度的确定数		3	1、2	卫生、以奖代补
基层医疗卫生机构实施国家基本药物制度和综合改革以奖代补专项	效益 指标	可持续影响指标	国家基本药物制度在基层持续实施	按照国家基本药物制度要求持续推动基本药物制度	《国务院办公厅关于巩固基本药物制度和基层运行新机制的意见》（国办发〔2013〕14号）	中长期	《国务院办公厅关于巩固基本药物制度和基层运行新机制的意见》（国办发〔2013〕14号）	现场评价采集的实际数	以往年度的确定数		3	1、2	卫生、以奖代补

广东省财政预算绩效管理指标库——医药卫生类(卫生健康项目)指标数据表

资金用途	指标名称			指标解释	指标出处	评分标准	指标取值				指标适用		关键字
	一级 指标	二级 指标	三级 指标				标准值	实际值	历史值	其他地区 参考值	层级	类型	
指标数量说明：医药卫计类涉及29个用途方向，其中城镇独生子女父母计生生育奖励、计划生育家庭特别扶助和农村部分计划生育家庭奖励资金三级指标1个；县级医院远程医疗平台建设与粤东西北地区乡镇卫生院（村卫生站）远程医疗平台建设三级指标9个、基层医部卫生机构管理信息系统建设三级指标6个、县级卫生监督机构建设专项三级指标4个、突发事件卫生应急处置三级指标4个、县镇医联体建设补助三级指标12个、公立医院综合改革补助三级指标6个、计生考核表彰奖励三级指标4个、村卫生站标准化建设三级指标3个、基本公共卫生服务补贴三级指标1个、计生服务技术经费三级指标3个、国家免费孕前优生健康检查项目省级补助三级指标2个、出生缺陷综合防控专项三级指标2个、妇幼健康服务机构能力建设专项三级指标2个、疫病防控专项-重大公共卫生省级配套（妇幼项目）三级指标3个、广东省产科儿科医师转岗培训项目（产科）三级指标3个、县级公立医院升级建设项目-县级妇幼保健院升级建设三级指标3个、农村妇女“两癌”免费检查项目（精准扶贫）三级指标4个、公共卫生服务管理专项（爱卫专项）三级指标13个、疫病防控专项（农村环境卫生监测）三级指标7个、全科医生三级指标4个、疫病防控专项三级指标62个、药品集中采购专项三级指标2个、基层医疗卫生机构实施国家基本药物制度和综合改革以奖代补专项三级指标3个。													

广东省财政预算绩效管理指标库——医药卫生类（中医药项目）指标数据表

资金用途	指标名称			指标解释	指标出处	评分标准	指标取值				指标适用		关键字
	一级指标	二级指标	三级指标				标准值	实际值	历史值	其他地区参考值	层级	类型	
中医药服务体系建设	产出指标	数量指标	中医药设备数量(台/件/辆)增长率(%)	反映中医药新增设备数量增长情况	《广东省人民政府办公厅关于印发广东省推进中医药强省建设行动纲要（2014-2018年）的通知》	（本年度设备数-上年度设备数）/上年度设备数*指标分值	制定预算时的计划数	现场评价采集的实际数	以往年度的确定数		1、2、3	1、2	中医药、服务体系
中医药服务体系建设	产出指标	质量指标	中医药设备到位率(%)	反映中医药设备到位的实际情况(%)	《广东省人民政府办公厅关于印发广东省推进中医药强省建设行动纲要（2014-2018年）的通知》	（实际到位设备数量 / 计划到位设备数量）*指标分值	制定预算时的计划数	现场评价采集的实际数	以往年度的确定数		1、2、3	1、2	中医药、服务体系
中医药服务体系建设	产出指标	质量指标	中医药设备使用率(%)	反映中医药新增设备使用情况	《广东省人民政府办公厅关于印发广东省推进中医药强省建设行动纲要（2014-2018年）的通知》	（实际使用的设备数/购置的设备总数）*指标分值	制定预算时的计划数	现场评价采集的实际数	以往年度的确定数		1、2、3	1、2	中医药、服务体系
中医药服务体系建设	产出指标	质量指标	中医药设备维修完成率(%)	反映中医药设备保修完成次数与设备保修次数的比例	《广东省人民政府办公厅关于印发广东省推进中医药强省建设行动纲要（2014-2018年）的通知》	（实际维修完成数/设备报修数）*指标分值	制定预算时的计划数	现场评价采集的实际数	以往年度的确定数		1、2、3	1、2	中医药、服务体系
中医药服务体系建设	效益指标	社会效益指标	住院病患疾病好转率(%)	反映中医药治疗效果情况	《广东省人民政府办公厅关于印发广东省推进中医药强省建设行动纲要（2014-2018年）的通知》	（实际好转病例/总病例）*指标分值	制定预算时的计划数	现场评价采集的实际数	以往年度的确定数		1、2、3	1、2	中医药、服务体系
中医药服务体系建设	效益指标	社会效益指标	疾病检出率(%)	反映中医设备诊断效果情况	《广东省人民政府办公厅关于印发广东省推进中医药强省建设行动纲要（2014-2018年）的通知》	（实际检出人数/总就医人数）*指标分值	制定预算时的计划数	现场评价采集的实际数	以往年度的确定数		1、2、3	1、2	中医药、服务体系
中医药服务体系建设	效益指标	社会效益指标	检查准确率(%)	反映中医设备诊断的准确性情况	《广东省人民政府办公厅关于印发广东省推进中医药强省建设行动纲要（2014-2018年）的通知》	（准确的检查结果/所有检查结果）*指标分值	制定预算时的计划数	现场评价采集的实际数	以往年度的确定数		1、2、3	1、2	中医药、服务体系

广东省财政预算绩效管理指标库——医药卫生类（中医药项目）指标数据表

资金用途	指标名称			指标解释	指标出处	评分标准	指标取值				指标适用		关键字
	一级指标	二级指标	三级指标				标准值	实际值	历史值	其他地区参考值	层级	类型	
中医药服务体系建设	效益指标	社会效益指标	病人检查时间缩短率（%）	反映新设备投入使用后，病患检查病时间缩短情况	《广东省人民政府办公厅关于印发广东省推进中医药强省建设行动纲要（2014-2018年）的通知》	（旧设备检查所需平均时间-新设备检查所需时间）/旧设备检查所需时间*指标分值	制定预算时的计划数	现场评价采集的实际数	以往年度的确定数		1、2、3	1、2	中医药、服务体系
中医药服务体系建设	效益指标	社会效益指标	医疗服务效率提高程度	设备投入后的医疗服务水平对比设备投入前的服务水平	《广东省人民政府办公厅关于印发广东省推进中医药强省建设行动纲要（2014-2018年）的通知》	（设备投入后单位时间服务的病患数-设备投入前单位时间服务的病患数）/设备投入前单位时间服务的病患数*指标分值	制定预算时的计划数	现场评价采集的实际数	以往年度的确定数		1、2、3	1、2	中医药、服务体系
中医药服务能力建设	产出指标	数量指标	国医大师学术思想传承项目完成率（%）	反映国医大师学术思想的研究性继承工作情况	《关于印发2016年度省级中医药建设专项资金国医大师学术思想传承项目实施方案的通知》	（已完成的项目数/计划的项目数）*指标分值	制定预算时的计划数	现场评价采集的实际数	以往年度的确定数		1、2、3	1、2	中医药、服务能力
中医药服务能力建设	产出指标	数量指标	名中医专家传承工作室项目完成率（%）	反映名老中医专家的临床资料整理分析传承工作	《广东省名中医传承工作室建设项目实施方案》	（已完成的项目数/计划的项目数）*指标分值	制定预算时的计划数	现场评价采集的实际数	以往年度的确定数		1、2、3	1、2	中医药、服务能力
中医药服务能力建设	产出指标	质量指标	名老中医专家发表学术论文完成率（%）	反映名老中医专家的临床资料整理分析工作	《广东省名中医传承工作室建设项目实施方案》	（已发表的论文数/计划的论文数）*指标分值	制定预算时的计划数	现场评价采集的实际数	以往年度的确定数		1、2、3	1、2	中医药、服务能力
中医药服务能力建设	产出指标	质量指标	名老中医专家出版学术著作完成率（%）	反映名老中医专家的临床资料整理分析工作	《广东省名中医传承工作室建设项目实施方案》	（已完成的著作数/计划的著作数）*指标分值	制定预算时的计划数	现场评价采集的实际数	以往年度的确定数		1、2、3	1、2	中医药、服务能力

广东省财政预算绩效管理指标库——医药卫生类（中医药项目）指标数据表

资金用途	指标名称			指标解释	指标出处	评分标准	指标取值				指标适用		关键字
	一级指标	二级指标	三级指标				标准值	实际值	历史值	其他地区参考值	层级	类型	
中医药服务能力建设	产出指标	质量指标	名老中医药专家学术经验继承人项目完成率（人）	反映名老中医药专家学术经验继承人培训项目完成情况	《广东省名中医传承工作室建设项目实施方案》	（实际培训人数/计划培训人数）*指标分值	制定预算时的计划数	现场评价采集的实际数	以往年度的确定数		1、2、3	1、2	中医药、服务能力
中医药服务能力建设	产出指标	质量指标	中医药特色技术传承人培训项目完成率（%）	反映中医药特色技术传承人才培养项目完成情况	《广东省人民政府办公厅关于印发广东省推进中医药强省建设行动纲要（2014-2018年）的通知》	（实际培训人数/计划培训人数）*指标分值	制定预算时的计划数	现场评价采集的实际数	以往年度的确定数		1、2、3	1、2	中医药、服务能力
中医药服务能力建设	产出指标	质量指标	中医类别全科医生转岗培训项目完成率（%）	反映中医类别全科医生转岗培训项目完成情况	《广东省人民政府办公厅关于印发广东省推进中医药强省建设行动纲要（2014-2018年）的通知》	（实际培训人数/计划培训人数）*指标分值	制定预算时的计划数	现场评价采集的实际数	以往年度的确定数		1、2、3	1、2	中医药、服务能力
中医药服务能力建设	产出指标	质量指标	县级中医临床技术骨干培训项目完成率（%）	反映县级中医临床技术骨干培训项目等中医药服务能力培训项目完成情况	《广东省人民政府办公厅关于印发广东省推进中医药强省建设行动纲要（2014-2018年）的通知》	（实际培训人数/计划培训人数）*指标分值	制定预算时的计划数	现场评价采集的实际数	以往年度的确定数		1、2、3	1、2	中医药、服务能力
中医药服务能力建设	产出指标	质量指标	中医治未病科医师专门培训完成率（%）	中医治未病科医师接受治未病服务专门培训情况	《广东省推进中医“治未病”工作三年行动计划》	（实际培训人数/计划培训人数）*指标分值	制定预算时的计划数	现场评价采集的实际数	以往年度的确定数		1、2、3	1、2	中医药、服务能力
中医药服务能力建设	产出指标	质量指标	获国家级中医治未病专项立项数达标率（%）	获得国家级中医治未病专项情况	《广东省推进中医“治未病”工作三年行动计划》	（实际立项数/计划立项数）*指标分值	制定预算时的计划数	现场评价采集的实际数	以往年度的确定数		1、2、3	1、2	中医药、服务能力

广东省财政预算绩效管理指标库——医药卫生类（中医药项目）指标数据表

资金用途	指标名称			指标解释	指标出处	评分标准	指标取值				指标适用		关键字
	一级指标	二级指标	三级指标				标准值	实际值	历史值	其他地区参考值	层级	类型	
中医药服务能力建设	效益指标	社会效益指标	中医治未病人才培养完成率（%）	反映中医治未病人才培养情况	《广东省推进中医“治未病”工作三年行动计划》	（实际培养才人数/计划培养人才数）*指标分值	制定预算时的计划数	现场评价采集的实际数	以往年度的确定数		1、2、3	1、2	中医药、服务能力
中医药服务能力建设	效益指标	社会效益指标	中医药适宜技术推广率（%）	反映中医药适宜技术在本地区的整理和推广情况	《广东省基层中医药适宜技术推广视频网络平台暨基地建设实施方案》、《基层中医药适宜技术手册》	（实际推广的技术数/计划推广的技术数）*指标分值	制定预算时的计划数	现场评价采集的实际数	以往年度的确定数		1、2、3	1、2	中医药、服务能力
中医药服务能力建设	效益指标	社会效益指标	住院病患疾病好转率（%）	反映中医药治疗效果情况	《广东省人民政府办公厅关于印发广东省推进中医药强省建设行动纲要（2014-2018年）的通知》	（实际好转病例/总病例）*指标分值	制定预算时的计划数	现场评价采集的实际数	以往年度的确定数		1、2、3	1、2	中医药、服务能力
中医药服务能力建设	效益指标	社会效益指标	危重病患抢救成功率（%）	反映中医院危重病人抢救能力	《广东省中医药发展“十三五”规划》	（危重病人抢救成功次数/危重病人抢救总次数）*指标分值	制定预算时的计划数	现场评价采集的实际数	以往年度的确定数		1、2、3	1、2	中医药、服务能力
中医药服务能力建设	效益指标	社会效益指标	入院确诊率（%）	反映中医院诊断能力	《广东省中医药发展“十三五”规划》	（入院确诊人数/入院总人数）*指标分值	制定预算时的计划数	现场评价采集的实际数	以往年度的确定数		1、2、3	1、2	中医药、服务能力
中医药服务能力建设	效益指标	社会效益指标	出入院诊断符合率（%）	反映中医院诊断能力	《广东省中医药发展“十三五”规划》	（年出入院诊断相符人数/年出入院总人数）*指标分值	制定预算时的计划数	现场评价采集的实际数	以往年度的确定数		1、2、3	1、2	中医药、服务能力
中医药研究建设发展	产出指标	数量指标	中医药传染病防治论文发表完成率（%）	反映关于中医药传染病防治的论文发表情况	《2016年度省级中医药建设专项资金传染病中医药防治研究项目实施方案》	（已发表的论文数/计划的论文数）*指标分值	制定预算时的计划数	现场评价采集的实际数	以往年度的确定数		1、2、3	1、2	中医药、研究

广东省财政预算绩效管理指标库——医药卫生类（中医药项目）指标数据表

资金用途	指标名称			指标解释	指标出处	评分标准	指标取值				指标适用		关键字
	一级指标	二级指标	三级指标				标准值	实际值	历史值	其他地区参考值	层级	类型	
中医药研究建设发展	产出指标	数量指标	中医药传染病防治课题获国家立项达标率（%）	反映关于中医药传染病防治的课题承担情况	《2016年度省级中医药建设专项资金传染病中医药防治研究项目实施方案》	（年度获国家立项的课题数/年度总课题数）*指标分值	制定预算时的计划数	现场评价采集的实际数	以往年度的确定数		1、2、3	1、2	中医药、研究
中医药研究建设发展	产出指标	质量指标	中医药参与传染病防治方案增长率（%）	反映中医药参与的传染病防治方案比率	《广东省中医药发展“十三五”规划》	（中医药参与的传染病防治方案数/全部治疗方案数）*指标分值	制定预算时的计划数	现场评价采集的实际数	以往年度的确定数		1、2、3	1、2	中医药、研究
中医药研究建设发展	产出指标	质量指标	中医药科研论文发表率（%）	反映中医药传染病防治、中医药单方验方、中医药特色技术等相关科研论文的发表情况	《广东省中医药发展“十三五”规划》	（实际发表数 / 计划发表数）*指标分值	制定预算时的计划数	现场评价采集的实际数	以往年度的确定数		1、2、3	1、2	中医药、研究
中医药研究建设发展	产出指标	质量指标	中医药科研项目立项率（%）	反映中医药传染病防治、中医药单方验方、中医药特色技术等相关科研项目的立项情况	《广东省中医药发展“十三五”规划》	（实际立项数 / 计划立项数）*指标分值	制定预算时的计划数	现场评价采集的实际数	以往年度的确定数		1、2、3	1、2	中医药、研究
中医药研究建设发展	产出指标	质量指标	中医药科研课题结题率（%）	反映中医药传染病防治、中医药单方验方、中医药特色技术等相关科研项目的结题情况	《广东省中医药发展“十三五”规划》	（实际结题数 / 计划结题数）*指标分值	制定预算时的计划数	现场评价采集的实际数	以往年度的确定数		1、2、3	1、2	中医药、研究

广东省财政预算绩效管理指标库——医药卫生类（中医药项目）指标数据表

资金用途	指标名称			指标解释	指标出处	评分标准	指标取值				指标适用		关键字
	一级 指标	二级 指标	三级 指标				标准值	实际值	历史值	其他地区 参考值	层级	类型	
中医药研究建设发展	产出 指标	质量 指标	中医药科研专著出版率（%）	反映中医药传染病防治、中医药单方验方、中医药特色技术等相关研究专著的出版情况	《广东省中医药发展“十三五”规划》	（实际出版数 / 计划出版数）*指标分值	制定预算时的计划数	现场评价采集的实际数	以往年度的确定数		1、2、3	1、2	中医药、研究
中医药研究建设发展	产出 指标	质量 指标	中医药单方验方整理完成率（%）	反映中医药单方验方的整理情况	《广东省人民政府办公厅关于印发广东省推进中医药强省建设行动纲要（2014-2018年）的通知》	（实际整理完成数 / 计划整理完成数）*指标分值	制定预算时的计划数	现场评价采集的实际数	以往年度的确定数		1、2、3	1、2	中医药、研究
中医药研究建设发展	产出 指标	质量 指标	中医药特色技术方法整理完成率（%）	反映中医药特色技术方法料的整理情况	《广东省人民政府办公厅关于印发广东省推进中医药强省建设行动纲要（2014-2018年）的通知》	（实际整理完成数 / 计划整理完成数）*指标分值	制定预算时的计划数	现场评价采集的实际数	以往年度的确定数		1、2、3	1、2	中医药、研究
中医药研究建设发展	效益 指标	社会效益 指标	中医药科研项目成果转化率（%）	反映中医药研究成果转化为社会效益的情况	《广东省人民政府办公厅关于印发广东省推进中医药强省建设行动纲要（2014-2018年）的通知》	（本年度已转化产生社会效益的中医药科研成果数 / 中医药科研成果总数）*指标分值	制定预算时的计划数	现场评价采集的实际数	以往年度的确定数		1、2、3	1、2	中医药、研究
中医药文化和中医药管理信息化	产出 指标	数量 指标	中医药宣传官方微信公众号关注人数增长率（%）	反映中医药宣传微信公众号的社会影响力	《广东省人民政府办公厅关于印发广东省推进中医药强省建设行动纲要（2014-2018年）的通知》	（本年度关注人数-上年度关注人数）/上年度关人数*指标分值	制定预算时的计划数	现场评价采集的实际数	以往年度的确定数		1、2、3	1、2	中医药、信息化
中医药文化和中医药管理信息化	产出 指标	数量 指标	中医药宣传官方微博文章阅读量增长率（%）	反映中医药宣传微博文章的社会影响力	《广东省人民政府办公厅关于印发广东省推进中医药强省建设行动纲要（2014-2018年）的通知》	（本年度阅读量-上年度阅读量）/上年度阅读量*指标分值	制定预算时的计划数	现场评价采集的实际数	以往年度的确定数		1、2、3	1、2	中医药、信息化

广东省财政预算绩效管理指标库——医药卫生类（中医药项目）指标数据表

资金用途	指标名称			指标解释	指标出处	评分标准	指标取值				指标适用		关键字
	一级指标	二级指标	三级指标				标准值	实际值	历史值	其他地区参考值	层级	类型	
中医药文化和中医药管理信息化	产出指标	数量指标	中医药文化传播与知识普及活动完成率（次）	反应中医药文化传播与知识普及活动的举办情况	《广东省人民政府办公厅关于印发广东省推进中医药强省建设行动纲要（2014-2018年）的通知》	实际完成活动量 / 计划完成活动量*指标分值	制定预算时的计划数	现场评价采集的实际数	以往年度的确定数		1、2、3	1、2	中医药、信息化
中医药文化和中医药管理信息化	产出指标	质量指标	中医药宣传平台建设项目完成率（%）	反映中医药宣传平台建设项目的完成情况	《广东省人民政府办公厅关于印发广东省推进中医药强省建设行动纲要（2014-2018年）的通知》	实际完成项目量 / 计划完成项目量*指标分值	制定预算时的计划数	现场评价采集的实际数	以往年度的确定数		1、2、3	1、2	中医药、信息化
中医药文化和中医药管理信息化	产出指标	质量指标	中医药宣传微信公众号信息推送频次达标率（%）	反映中医药宣传微信公众号的工作质量	《广东省人民政府办公厅关于印发广东省推进中医药强省建设行动纲要（2014-2018年）的通知》	（实际推送频次/计划推送频次）*指标分值	制定预算时的计划数	现场评价采集的实际数	以往年度的确定数		1、2、3	1、2	中医药、信息化
中医药文化和中医药管理信息化	产出指标	质量指标	中医药宣传网站内容每季更换率（%）	反映中医药宣传网站的维护质量	《广东省人民政府办公厅关于印发广东省推进中医药强省建设行动纲要（2014-2018年）的通知》	（实际更换内容数/计划更换内容数）*指标分值	制定预算时的计划数	现场评价采集的实际数	以往年度的确定数		1、2、3	1、2	中医药、信息化
中医药文化和中医药管理信息化	产出指标	质量指标	中医药管理标准化建设达标率（%）	反映中医药管理标准化的制度健全程度	《广东省人民政府办公厅关于印发广东省推进中医药强省建设行动纲要（2014-2018年）的通知》	（已实施标准化的项目数/全部项目数）*指标分值	制定预算时的计划数	现场评价采集的实际数	以往年度的确定数		1、2、3	1、2	中医药、信息化

广东省财政预算绩效管理指标库——医药卫生类（中医药项目）指标数据表

资金用途	指标名称			指标解释	指标出处	评分标准	指标取值				指标适用		关键字
	一级 指标	二级 指标	三级 指标				标准值	实际值	历史值	其他地区 参考值	层级	类型	
中医药文化和中医药管理信息化	产出 指标	质量 指标	中医药专题宣传完成率（%）	反映中医药专题宣传的完成情况	《广东省人民政府办公厅关于印发广东省推进中医药强省建设行动纲要（2014—2018年）的通知》	（已完成的专题宣传数/计划的专题宣传数）*指标分值	制定预算时的计划数	现场评价采集的实际数	以往年度的确定数		1、2、3	1、2	中医药、信息化
指标数量说明：省中医药项目涉及4个用途方向，其中中医药服务体系建设指标9个；中医药服务能力建设指标16个；中医药研究建设发展指标10个；中医药文化和管理信息化指标8个。													

广东省财政预算绩效管理指标库——应急管理类(安全生产监督项目)指标数据表

资金用途	指标名称			指标解释	指标出处	评分标准	指标取值				指标适用		关键字
	一级指标	二级指标	三级 指标				标准值	实际值	历史值	其他地区参考值	层级	类型	
安全生产监督检查	产出指标	数量指标	树立职业卫生标杆示范企业比率(%)	反映社会树立职业卫生标杆示范企业情况	关于印发《广东省安全生产“十三五”规划》的通知(粤安监〔2017〕83号)	(实际培育、树立的职业卫生标杆示范企业数量/计划培育、树立的职业卫生标杆示范企业数量)*指标分值	制定预算时的计划数	现场评价时采集的实际数	70%		1、2、3	1、2	安监、生产监督
安全生产监督检查	产出指标	数量指标	职业病危害专项治理企业占比数(%)	反映社会职业病危害专项治理企业情况	关于印发《广东省安全生产“十三五”规划》的通知(粤安监〔2017〕83号)	(开展粉尘危害治理工作的陶瓷生产和耐火材料制造企业数/陶瓷生产和耐火材料制造企业总数)*指标分值	制定预算时的计划数	现场评价时采集的实际数	70%		1、2、3	1、2	安监、生产监督
安全生产监督检查	产出指标	数量指标	重大危险源辨识、分级登记建档数(个)	反映重大危险源、分级登记建档完成情况	关于印发《广东省安全生产“十三五”规划》的通知(粤安监〔2017〕83号)	(实际完成的重大危险源辨识、分级登记建档的数量/计划完成的重大危险源辨识、分级登记建档的数量)*指标分值	制定预算时的计划数	现场评价时采集的实际数	以往年度的确定数		1、2、3	1、2	安监、生产监督
安全生产监督检查	产出指标	数量指标	重大危险源企业备案率(%)	反映年度重大危险源企业备案完成情况	关于印发《广东省安全生产“十三五”规划》的通知(粤安监〔2017〕83号)	(完成评估报告并备案的重大危险源的数量/计划完成评估报告并备案的重大危险源的数量)*指标分值	制定预算时的计划数	现场评价时采集的实际数	100%		1、2、3	1、2	安监、生产监督
安全生产监督检查	产出指标	数量指标	职业病危害项目申报复核企业数(家)	反映年度职业病危害项目申报复核企业情况	关于印发《广东省安全生产“十三五”规划》的通知(粤安监〔2017〕83号)	(完成职业病危害项目申报复核的企业数量/计划完成职业病危害项目申报复核的企业数量)*指标分值	制定预算时的计划数	现场评价时采集的实际数	16万家		1、2、3	1、2	安监、生产监督
安全生产监督检查	产出指标	数量指标	高危生产经营企业安全隐患排查数量(家)	反映高危生产经营企业安全隐患排查情况	关于印发《广东省安全生产“十三五”规划》的通知(粤安监〔2017〕83号)	(实际高危行业生产经营企业隐患排查的数量/计划高危行业生产经营企业隐患排查的数量)*指标分值	制定预算时的计划数	现场评价时采集的实际数	18000		1、2、3	1、2	安监、生产监督

广东省财政预算绩效管理指标库——应急管理类(安全生产监督项目)指标数据表

资金用途	指标名称			指标解释	指标出处	评分标准	指标取值				指标适用		关键字
	一级指标	二级指标	三级 指标				标准值	实际值	历史值	其他地区参考值	层级	类型	
安全生产监督检查	产出指标	数量指标	整治矿山数量(个)	反映整治矿山情况	关于印发《广东省安全生产“十三五”规划》的通知(粤安监〔2017〕83号)	(本年整治的矿山总数/计划整治的矿山总数)*指标分值	制定预算时的计划数	现场评价时采集的实际数	以往年度的确定数		1、2、3	1、2	安监、生产监督
安全生产监督检查	产出指标	数量指标	安全生产标准化达标率(%)	反映省内安全生产企业情况	关于印发《广东省安全生产“十三五”规划》的通知(粤安监〔2017〕83号)	(达标的省安全生产企业数/省安全生产企业总数)*指标分值	制定预算时的计划数	现场评价时采集的实际数	70%		1、2、3	1、2	安监、生产监督
安全生产监督检查	产出指标	数量指标	安全培训达标率(%)	反映省内安全培训达标情况	关于印发《广东省安全生产“十三五”规划》的通知(粤安监〔2017〕83号)	(全省安全人员培训、特种作业人员安全操作能力考试培训达标人数/培训总人数)*指标分值	制定预算时的计划数	现场评价时采集的实际数	100%		1、2、3	1、2	安监、生产监督
安全生产监督检查	产出指标	数量指标	诚信等级评定覆盖率(%)	反映全省诚信等级评定企业情况	关于印发《广东省安全生产“十三五”规划》的通知(粤安监〔2017〕83号)	(全省进行诚信等级评定的企业数量/全省企业总数)*指标分值	制定预算时的计划数	现场评价时采集的实际数	95%		1、2、3	1、2	安监、生产监督
安全生产监督检查	产出指标	数量指标	全省互联网+安全生产监管信息平台建设完成率(%)	反映全省互联网+安全生产监管信息平台建设情况	关于印发《广东省安全生产“十三五”规划》的通知(粤安监〔2017〕83号)	(本年度全省互联网+安全生产监管信息平台建设的完成数量/年初计划数量)*指标分值	制定预算时的计划数	现场评价时采集的实际数	30%(2018年度)		1、2、3	1、2	安监、生产监督
安全生产监督检查	产出指标	数量指标	商贸企业隐患排查数(家)	反映商贸企业隐患排查情况	关于印发《广东省安全生产“十三五”规划》的通知(粤安监〔2017〕83号)	(实际商贸行业生产经营企业隐患排查的数量/计划商贸行业生产经营企业隐患排查的数量)*指标分值	制定预算时的计划数	现场评价时采集的实际数	以往年度的确定数		1、2、3	1、2	安监、生产监督

广东省财政预算绩效管理指标库——应急管理类(安全生产监督项目)指标数据表

资金用途	指标名称			指标解释	指标出处	评分标准	指标取值				指标适用		关键字
	一级指标	二级指标	三级 指标				标准值	实际值	历史值	其他地区参考值	层级	类型	
安全生产监督检查	产出指标	数量指标	煤矿关停工作目标完成率(%)	反映煤矿关停工作情况	关于印发《广东省安全生产“十三五”规划》的通知(粤安监〔2017〕83号)	(关停煤矿数量/省政府下达的关停煤矿目标数量)*指标分值	制定预算时的计划数	现场评价时采集的实际数	100%		1、2、3	1、2	安监、生产监督
安全生产监督检查	产出指标	数量指标	铁路道口达标率(%)	反映铁路道口达标情况	关于印发《广东省安全生产“十三五”规划》的通知(粤安监〔2017〕83号)	(达标的铁路道口数/全省铁路道口总数)*指标分值	制定预算时的计划数	现场评价时采集的实际数	100%		1、2、3	1、2	安监、生产监督
安全生产监督检查	产出指标	数量指标	危库、险库的尾矿库存量下降达标率(%)	反映矿山尾矿库存情况	关于印发《广东省安全生产“十三五”规划》的通知(粤安监〔2017〕83号)	(上年度库存量-本年度库存量)/上年度库存量*指标分值	制定预算时的计划数	现场评价时采集的实际数	100%		1、2、3	1、2	安监、生产监督
安全生产监督检查	产出指标	数量指标	安全生产负责人、安全监管人员轮训率(%)	反映安全生产负责人、安全监管人员轮训率	关于印发《广东省安全生产“十三五”规划》的通知(粤安监〔2017〕83号)	(实际接受培训的人数/计划接受培训人数)*指标分值	制定预算时的计划数	现场评价时采集的实际数	100%		1、2、3	1、2	安监、生产监督
安全生产监督检查	产出指标	质量指标	生产经营单位执法检查率(%)	反映生产单位执法检查情况	关于印发《广东省安全生产“十三五”规划》的通知(粤安监〔2017〕83号)	(本年度实际执法检查的生产经营单位/应检查单位总数)*指标分值	制定预算时的计划数	现场评价时采集的实际数	以往年度的确定数		1、2、3	1、2	安监、生产监督
安全生产监督检查	产出指标	质量指标	行政处罚率(%)	反映省内行政处罚情况	关于印发《广东省安全生产“十三五”规划》的通知(粤安监〔2017〕83号)	(对违法行为实施行政处罚的条数/执法发现的违法行为总数)*指标分值	制定预算时的计划数	现场评价时采集的实际数	100%		1、2、3	1、2	安监、生产监督

广东省财政预算绩效管理指标库——应急管理类(安全生产监督项目)指标数据表

资金用途	指标名称			指标解释	指标出处	评分标准	指标取值				指标适用		关键字
	一级指标	二级指标	三级 指标				标准值	实际值	历史值	其他地区参考值	层级	类型	
安全生产监督检查	产出指标	质量指标	尾矿库关停工作目标完成率(%)	反映尾矿库关停工作目标完成情况	关于印发《广东省安全生产“十三五”规划》的通知(粤安监〔2017〕83号)	(2015年以来全省尾矿库生态恢复总量/省政府关于山水林田湖生态修复工作中确定的尾矿库生态修复任务)*指标分值	制定预算时的计划数	现场评价时采集的实际数	100%		1、2、3	1、2	安监、生产监督
安全生产监督检查	产出指标	质量指标	石膏矿关停取缔完成率(%)	反映石膏矿关停取缔完成情况	关于印发《广东省安全生产“十三五”规划》的通知(粤安监〔2017〕83号)	(实际关系取缔的石膏矿数量/全省现有石膏矿数量)*指标分值	制定预算时的计划数	现场评价时采集的实际数	100%		1、2、3	1、2	安监、生产监督
安全生产监督检查	产出指标	质量指标	十万就业人口生产安全事故死亡下降率(%)	反映工矿商贸就业人员安全事故死亡情况	关于印发《广东省安全生产“十三五”规划》的通知(粤安监〔2017〕83号)	(上年度死亡人数-本年度死亡人数)/上年度死亡人数*指标分值	制定预算时的计划数	现场评价时采集的实际数	19.00%		1、2、3	1、2	安监、生产监督
安全生产监督检查	产出指标	质量指标	十万就业人口年火灾死亡数	反映年度10万人口火灾死亡数	关于印发《广东省安全生产“十三五”规划》的通知(粤安监〔2017〕83号)	(因火灾死亡就业人口数/总就业人口数)*指标分值	制定预算时的计划数	现场评价时采集的实际数	0.24人		1、2、3	1、2	安监、生产监督
安全生产监督检查	产出指标	质量指标	万台特种设备事故发生数量(起)	反映万台特种设备事故发生情况	关于印发《广东省安全生产“十三五”规划》的通知(粤安监〔2017〕83号)	(发生事故设备数量/万台特种设备数量)*指标分值	制定预算时的计划数	现场评价时采集的实际数	0.2起		1、2、3	1、2	安监、生产监督
安全生产监督检查	产出指标	质量指标	万台特种设备事故死亡人数(人)	反映万台设备事故死亡人数情况	关于印发《广东省安全生产“十三五”规划》的通知(粤安监〔2017〕83号)	(年度设备事故死亡人数/就业总人数)*指标分值	制定预算时的计划数	现场评价时采集的实际数	0.19人		1、2、3	1、2	安监、生产监督

广东省财政预算绩效管理指标库——应急管理类(安全生产监督项目)指标数据表

资金用途	指标名称			指标解释	指标出处	评分标准	指标取值				指标适用		关键字
	一级指标	二级指标	三级 指标				标准值	实际值	历史值	其他地区参考值	层级	类型	
安全生产监督检查	产出指标	质量指标	万辆营运车辆安全事故死亡下降率(%)	反映万辆营运车辆因安全事故致就业人口死亡情况	关于印发《广东省安全生产“十三五”规划》的通知(粤安监〔2017〕83号)	(上年度死亡人数-本年度死亡人数)/上年度死亡人数*指标分值	制定预算时的计划数	现场评价时采集的实际数	6%		1、2、3	1、2	安监、生产监督
安全生产监督检查	产出指标	时效指标	应急救援平均响应及时率(%)	反映救援的效率	关于印发《广东省安全生产“十三五”规划》的通知(粤安监〔2017〕83号)	(突发事件的实际应急救援平均响应时间/计划突发事件的应急救援平均响应时间)*指标分值	制定预算时的计划数	现场评价时采集的实际数	100%		1、2、3	1、2	安监、生产监督
安全生产监督检查	效益指标	社会效益指标	重大安全事故次数(次)	反映重大安全事故发生情况	关于印发《广东省安全生产“十三五”规划》的通知(粤安监〔2017〕83号)	(本年度全省发生重大安全事故的总次数/上年度全省发生重大安全事故的总次数)*指标分值	制定预算时的计划数	现场评价时采集的实际数	36		1、2、3	1、2	安监、生产监督
安全生产监督检查	效益指标	社会效益指标	煤矿事故死亡人数(个)	反映煤矿事故死亡情况	关于印发《广东省安全生产“十三五”规划》的通知(粤安监〔2017〕83号)	(煤矿事故死亡人数/就业总人数)*指标分值	制定预算时的计划数	现场评价时采集的实际数	0		1、2、3	1、2	安监、生产监督
安全生产监督检查	效益指标	社会效益指标	隐患整改率(%)	反映隐患整改情况	关于印发《广东省安全生产“十三五”规划》的通知(粤安监〔2017〕83号)	(已整改隐患数/执法发现的隐患总数)*指标分值	制定预算时的计划数	现场评价时采集的实际数	80%		1、2、3	1、2	安监、生产监督
安全生产监督检查	效益指标	社会效益指标	生产经营单位合法率(%)	反映生产经营单位合法情况	关于印发《广东省安全生产“十三五”规划》的通知(粤安监〔2017〕83号)	(不存在违法行为的生产经营单位总数/本年度实际执法检查的生产经营单位总数)*指标分值	制定预算时的计划数	现场评价时采集的实际数	100%		1、2、3	1、2	安监、生产监督

广东省财政预算绩效管理指标库——应急管理类(安全生产监督项目)指标数据表

资金用途	指标名称			指标解释	指标出处	评分标准	指标取值				指标适用		关键字
	一级指标	二级指标	三级 指标				标准值	实际值	历史值	其他地区参考值	层级	类型	
安全生产监督检查	效益指标	社会效益指标	生产经营单位安全隐患率(%)	反映生产经营单位安全隐患情况	关于印发《广东省安全生产“十三五”规划》的通知(粤安监〔2017〕83号)	(存在安全隐患的生产经营单位总数/本年实际执法检查的生产经营单位总数)*指标分值	制定预算时的计划数	现场评价时采集的实际数	30%		1、2、3	1、2	安监、生产监督
安全生产监督检查	效益指标	社会效益指标	危险源点安全运行率(%)	反映危险源点安全运行情况	关于印发《广东省安全生产“十三五”规划》的通知(粤安监〔2017〕83号)	(安全运行危险源点数/危险源点总数)*指标分值	制定预算时的计划数	现场评价时采集的实际数	90%		1、2、3	1、2	安监、生产监督
安全生产监督检查	效益指标	社会效益指标	职工投诉数(次)	反映职工对生产安全满意情况	关于印发《广东省安全生产“十三五”规划》的通知(粤安监〔2017〕83号)	(本年度发生的职工投诉总次数/上年度发生的职工投诉总次数)*指标分值	制定预算时的计划数	现场评价时采集的实际数	2000		1、2、3	1、2	安监、生产监督
安全生产监督检查	效益指标	社会效益指标	群体性职业病危害事件发生次数(次)	反映职业病危害事件发生情况	关于印发《广东省安全生产“十三五”规划》的通知(粤安监〔2017〕83号)	(全省本年发生的群体性职业病危害事件总次数/全省去年发生的群体性职业病危害事件总次数)*指标分值	制定预算时的计划数	现场评价时采集的实际数	以往年度的确定数		1、2、3	1、2	安监、生产监督
安全生产监督检查	效益指标	社会效益指标	事故有效处理率(%)	反映事故有效处理情况	关于印发《广东省安全生产“十三五”规划》的通知(粤安监〔2017〕83号)	(本年有效处理的事故次数/事故总次数)*指标分值	制定预算时的计划数	现场评价时采集的实际数	100%		1、2、3	1、2	安监、生产监督
安全生产监督检查	效益指标	社会效益指标	安全质量标准化达标率(%)	反映安全质量标准达标情况	关于印发《广东省安全生产“十三五”规划》的通知(粤安监〔2017〕83号)	(达标矿井数量/需达标矿井总数)*指标分值	制定预算时的计划数	现场评价时采集的实际数	80%		1、2、3	1、2	安监、生产监督

广东省财政预算绩效管理指标库——应急管理类(安全生产监督项目)指标数据表

资金用途	指标名称			指标解释	指标出处	评分标准	指标取值				指标适用		关键字
	一级指标	二级指标	三级 指标				标准值	实际值	历史值	其他地区参考值	层级	类型	
安全生产监督检查	效益指标	社会效益指标	非煤矿山安全事故的减少量(起)	反映非煤矿山安全事故情况	关于印发《广东省安全生产“十三五”规划》的通知(粤安监〔2017〕83号)	(去年非煤矿山生产安全事故数-本年非煤矿山生产安全事故数)*指标分值	制定预算时的计划数	现场评价时采集的实际数	500(以2017年事故数乘以事故下降率)		1、2、3	1、2	安监、生产监督
安全生产监督检查	效益指标	社会效益指标	生产安全事故下降率(%)	反映全省安全生产事故发生情况	关于印发《广东省安全生产“十三五”规划》的通知(粤安监〔2017〕83号)	(上年度安全事故数-本年度安全事故数)/上年度安全事故数*指标分值	制定预算时的计划数	现场评价时采集的实际数	6%		1、2、3	1、2	安监、生产监督
安全生产监督检查	效益指标	经济效益指标	亿元国内生产总值生产安全事故死亡下降率(%)	反映每亿元国内生产总值生产安全事故死亡人数	关于印发《广东省安全生产“十三五”规划》的通知(粤安监〔2017〕83号)	(本年度每亿元国内生产总值生产安全事故死亡人数/去年每亿元国内生产总值生产安全事故死亡人数)*指标分值	制定预算时的计划数	现场评价时采集的实际数	30%		1、2、3	1、2	安监、生产监督
安全生产及预防专项资金	产出指标	数量指标	国家安全生产一体化信息系统区域覆盖率(%)	反映国家安全生产一体化信息系统建设完成情况	关于印发《安全生产预防及应急专项资金管理办法》的通知(财建〔2016〕280号)、安全生产及预防专项资金项目申报	(已建成国家安全生产一体化信息系统市县数量/总市县数量)*指标分值	100%(年度30%)	现场评价时采集的实际数	以往年度的确定数		1、2、3	1、2	安监、预防
安全生产及预防专项资金	产出指标	数量指标	国家安全生产一体化信息系统移动端装备配备数量(万套)	反映移动终端配备完成情况	关于印发《安全生产预防及应急专项资金管理办法》的通知(财建〔2016〕280号)、安全生产及预防专项资金项目申报	(已配备数量/应配备数量)*指标分值	≥6万套	现场评价时采集的实际数	以往年度的确定数		1、2、3	1、2	安监、预防

广东省财政预算绩效管理指标库——应急管理类(安全生产监督项目)指标数据表

资金用途	指标名称			指标解释	指标出处	评分标准	指标取值				指标适用		关键字
	一级 指标	二级 指标	三级 指标				标准值	实际值	历史值	其他地区 参考值	层级	类型	
安全生产及预防专项资金	产出指标	数量指标	油气管道隐患整改累计完成比例(%)	反映油气管理隐患整改完成情况	关于印发《安全生产预防及应急专项资金管理办法》的通知》(财建〔2016〕280号)、安全生产及预防专项资金项目申报	(已整改隐患数量/应整改隐患数量)*指标分值	100%	现场评价时采集的实际数	以往年度的确定数		1、2、3	1、2	安监、预防
安全生产及预防专项资金	产出指标	数量指标	头顶库安全隐患治理数量(座)	反映头顶库安全隐患治理完成秦光	关于印发《安全生产预防及应急专项资金管理办法》的通知》(财建〔2016〕280号)、安全生产及预防专项资金项目申报	(已完成数量/计划完成数量)*指标分值	130座(年度80座)	现场评价时采集的实际数	以往年度的确定数		1、2、3	1、2	安监、预防
安全生产及预防专项资金	产出指标	数量指标	煤矿印花排查治理工程完后数量(个)	反映煤矿隐患排查治理完成情况	关于印发《安全生产预防及应急专项资金管理办法》的通知》(财建〔2016〕280号)、安全生产及预防专项资金项目申报	(已完成数量/计划完成数量)*指标分值	≥50个(年度≥11个)	现场评价时采集的实际数	以往年度的确定数		1、2、3	1、2	安监、预防
安全生产及预防专项资金	产出指标	数量指标	建设国家级救援队基地数量(个)	反映国家救援队建设完成情况	关于印发《安全生产预防及应急专项资金管理办法》的通知》(财建〔2016〕280号)、安全生产及预防专项资金项目申报	(已完成数量/计划完成数量)*指标分值	≥25个(年度≥12个)	现场评价时采集的实际数	以往年度的确定数		1、2、3	1、2	安监、预防
安全生产及预防专项资金	产出指标	数量指标	保障国家级应急救援队(基地)正常运转数量(支)	反映保障国家级应急救援队运转情况	关于印发《安全生产预防及应急专项资金管理办法》的通知》(财建〔2016〕280号)、安全生产及预防专项资金项目申报	(已完成数量/计划完成数量)*指标分值	≥68支(年度≥21支)	现场评价时采集的实际数	以往年度的确定数		1、2、3	1、2	安监、预防

广东省财政预算绩效管理指标库——应急管理类(安全生产监督项目)指标数据表

资金用途	指标名称			指标解释	指标出处	评分标准	指标取值				指标适用		关键字
	一级指标	二级指标	三级指标				标准值	实际值	历史值	其他地区参考值	层级	类型	
安全生产及预防专项资金	产出指标	质量指标	油气输送管道安全隐患整改达标率(%)	反映油气管道整改达标情况	关于印发《安全生产预防及应急专项资金管理办法》的通知》(财建〔2016〕280号)、安全生产及预防专项资金项目申报	(实际达标数量/总数量)*指标分值	≥95%	现场评价时采集的实际数	以往年度的确定数		1、2、3	1、2	安监、预防
安全生产及预防专项资金	产出指标	时效指标	油气管道隐患整改完成及时率(%)	反映油气管道整改完成时间情况	关于印发《安全生产预防及应急专项资金管理办法》的通知》(财建〔2016〕280号)、安全生产及预防专项资金项目申报	(实际完成时间/计划完成时间)*指标分值	2019年9月底	现场评价时采集的实际数	以往年度的确定数		1、2、3	1、2	安监、预防
安全生产及预防专项资金	效益指标	社会效益指标	油气管道事故下降率(%)	反映油气管道事故数量的变化情况	关于印发《安全生产预防及应急专项资金管理办法》的通知》(财建〔2016〕280号)、安全生产及预防专项资金项目申报	(上年度油气管道事故数量-本年度油气管道事故数量)/上年度油气管道事故数量*指标分值	≥10%	现场评价时采集的实际数	以往年度的确定数		1、2、3	1、2	安监、预防
安全生产及预防专项资金	效益指标	可持续影响指标	国家安全一体化信息系统正常运行率	反映信息系统使用情况	关于印发《安全生产预防及应急专项资金管理办法》的通知》(财建〔2016〕280号)、安全生产及预防专项资金项目申报	(当期正常运行的系统/当期全部在用的系统)*指标分值	制定预算时的计划数	现场评价时采集的实际数	以往年度的确定数		1、2、3	1、2	安监、预防
安监类指标主要涉及安全生产监督检查、安全生产及预防等2个用途方向, 安全生产监督检查有三级指标39个, 安全生产及预防专项资金有三级指标11个。													

广东省财政预算绩效管理指标库——教育类指标数据表

资金用途	指标名称			指标解释	指标出处	评分标准	指标取值				指标适用		关键字
	一级指标	二级指标	三级 指标				标准值	实际值	历史值	其他地区参考值	层级	类型	
教育督导	产出指标	数量指标	教育现代化覆盖率（%）	指各地教育事业发展的总体评分是否达到我省推进教育现代化先进县（市、区）的验收标准	广东省人民政府办公厅关于《加快推进教育现代化工作》的通知（粤办函〔2016〕627号）	（教育现代化实际覆盖率/教育现代化预期覆盖率）*指标分值	85%，源于粤办函〔2016〕627号广东省人民政府办公厅关于加快教育现代化工作的通知；	现场评价采集的实际数	以往年度的确定数		1、2、3	1、2	教育、督导
教育督导	产出指标	数量指标	免收课本费覆盖率（%）	农村义务教育阶段学生免受课本费实施情况	广东省人民政府办公厅关于《加快推进教育现代化工作》的通知（粤办函〔2016〕627号）	（项目实施后农村免收课本费学生数/农村义务教育学生总数）*指标分值	制定预算时的计划数	现场评价采集的实际数	以往年度的确定数		1、2、3	1、2	教育、督导
教育督导	产出指标	数量指标	困难学生生活费补助发放率（%）	农村困难家庭义务教育阶段学生领取生活费补助情况	《广东省教育厅办公室关于做好我省义务教育学生生活费补助工作的通知》（粤教助办函〔2017〕45号）	（实际领取生活费补助的学生人数/预期应领取生活费补助的学生总数）*指标分值	制定预算时的计划数	现场评价采集的实际数	以往年度的确定数		1、2、3	1、2	教育、督导
教育督导	产出指标	数量指标	师资队伍职称结构达标率（%）	师资队伍职称结构分布情况	校方师资队伍职称计划	（正高、副高级职称教师数量/教师总人数）*指标分值	制定预算时的计划数	现场评价采集的实际数	以往年度的确定数		1、2、3	1、2	教育、督导
教育督导	产出指标	数量指标	教学设施设备的利用率（%）	教学设备仪器的利用情况	通用指标	（实际利用的设施设备数/总的设备设施数）*指标分值	制定预算时的计划数	现场评价采集的实际数	以往年度的确定数		1、2、3	1、2	教育、督导
教育督导	产出指标	数量指标	生均财政投入率（%）	生均财政资金投入情况	《广东省中长期教育改革和发展规划纲要（2010—2020年）》、《广东省教育发展“十三五”规划（2016—2020年）》	（教育支出/学生总数）*指标分值	制定预算时的计划数	现场评价采集的实际数	以往年度的确定数		1、2、3	1、2	教育、督导

广东省财政预算绩效管理指标库——教育类指标数据表

资金用途	指标名称			指标解释	指标出处	评分标准	指标取值				指标适用		关键字
	一级指标	二级指标	三级 指标				标准值	实际值	历史值	其他地区参考值	层级	类型	
教育督导	产出指标	数量指标	普通学校建设资源教室率（%）	反映普通学校建设资源教室的情况	《广东省中长期教育改革和发展规划纲要（2010—2020年）》、《广东省教育发展“十三五”规划（2016—2020年）》	（实际建设资源教室的普通学校数/总的普通学校数）*指标分值	制定预算时的计划数	现场评价采集的实际数	以往年度的确定数		1、2、3	1、2	教育、督导
教育督导	产出指标	数量指标	建设特殊教育资源中心增长率（%）	反映建设特殊教育资源中心的情况	《广东省中长期教育改革和发展规划纲要（2010—2020年）》、《广东省教育发展“十三五”规划（2016—2020年）》	（本年建设的特殊教育资源中心的个数-上年建设的特殊教育资源中心的个数/上年建设的特殊教育资源中心的个数）*指标分值	制定预算时的计划数	现场评价采集的实际数	以往年度的确定数		1、2、3	1、2	教育、督导
教育督导	产出指标	数量指标	薄弱特殊教育学校改造率（%）	反映薄弱特殊教育学校改造情况	《广东省中长期教育改革和发展规划纲要（2010—2020年）》、《广东省教育发展“十三五”规划（2016—2020年）》	（实际改造的薄弱特殊教育学校个数/应改造的薄弱特殊教育学校个数）*指标分值	制定预算时的计划数	现场评价采集的实际数	以往年度的确定数		1、2、3	1、2	教育、督导
教育督导	产出指标	数量指标	学校校舍改扩建面积完成率（%）	反映学校校舍改扩建情况	《广东省中长期教育改革和发展规划纲要（2010—2020年）》、《广东省教育发展“十三五”规划（2016—2020年）》	（实际完成的学校校舍改扩建面积/预期应完成的学校校舍改扩建面积）*指标分值	制定预算时的计划数	现场评价采集的实际数	以往年度的确定数		1、2、3	1、2	教育、督导
教育督导	产出指标	数量指标	图书购置完成率（%）	反映图书购置情况	《广东省中长期教育改革和发展规划纲要（2010—2020年）》、《广东省教育发展“十三五”规划（2016—2020年）》	（实际购置的图书数/预期购置的图书数）*指标分值	制定预算时的计划数	现场评价采集的实际数	以往年度的确定数		1、2、3	1、2	教育、督导
教育督导	产出指标	数量指标	教学仪器设备购置完成率（%）	反映教学仪器设备购置情况	《广东省中长期教育改革和发展规划纲要（2010—2020年）》、《广东省教育发展“十三五”规划（2016—2020年）》	（教学仪器设备实际购置数/教学仪器设备预期购置数）*指标分值	制定预算时的计划数	现场评价采集的实际数	以往年度的确定数		1、2、3	1、2	教育、督导

广东省财政预算绩效管理指标库——教育类指标数据表

资金用途	指标名称			指标解释	指标出处	评分标准	指标取值				指标适用		关键字
	一级指标	二级指标	三级 指标				标准值	实际值	历史值	其他地区参考值	层级	类型	
教育督导	产出指标	数量指标	体育运动场改造面积完成率（%）	反映体育运动场改造情况	《广东省中长期教育改革和发展规划纲要（2010—2020年）》、《广东省教育发展“十三五”规划（2016—2020年）》	（体育运动场地的实际改造面积/体育运动场的预期改造面积）*指标分值	制定预算时的计划数	现场评价采集的实际数	以往年度的确定数		1、2、3	1、2	教育、督导
教育督导	产出指标	数量指标	专任教师比率（%）	专任教师情况	《广东省中长期教育改革和发展规划纲要（2010—2020年）》、《广东省教育发展“十三五”规划（2016—2020年）》	（专任教师数量/教职工总数）*指标分值	制定预算时的计划数	现场评价采集的实际数	以往年度的确定数		1、2、3	1、2	教育、督导
教育督导	产出指标	质量指标	九年义务教育巩固率（%）	受九年义务教育入学人数与毕业人数的百分比	《国家中长期教育改革和发展规划纲要（2010—2020年）》、《国家教育事业发展规划“十三五”规划》	[实际毕业人数/入学总人数(含正常流动生)]*指标分值	《国家教育事业发展规划“十三五”规划》	现场评价采集的实际数	以往年度的确定数		1、2、3	1、2	教育、督导
教育督导	产出指标	质量指标	进城务工人员随迁子女入学提高率（%）	进城务工人员随迁子女受教育改善情况	《国家中长期教育改革和发展规划纲要（2010—2020年）》、《国家教育事业发展规划“十三五”规划》	[(项目实施后外来人口子女入学率-项目实施前外来人口子女入学率)/项目实施前外来人口子女入学率]*指标分值	制定预算时的计划数	现场评价采集的实际数	以往年度的确定数		1、2、3	1、2	教育、督导
教育督导	产出指标	质量指标	残疾学生入学巩固率（%）	残疾学生接受教育改善情况	《国家中长期教育改革和发展规划纲要（2010—2020年）》、《国家教育事业发展规划“十三五”规划》	（本时间段残疾学生入学人数/上时间段残疾学生入学人数）*指标分值	制定预算时的计划数	现场评价采集的实际数	以往年度的确定数		1、2、3	1、2	教育、督导
教育督导	产出指标	质量指标	信息化教育资源共享特色科目占特色科目的占比（%）	共享信息化教育特色科目占总特色科目数量的占比情况	《广东省人民政府办公厅关于加快 推进教育现代化工作的通知》（粤办函〔2016〕627号）	（共享信息化教育特色科目/总特色科目数量）*指标分值	制定预算时的计划数	现场评价采集的实际数	以往年度的确定数		1、2、3	1、2	教育、督导
教育督导	产出指标	质量指标	师资队伍信息技术应用能力考核达标率（%）	师资队伍信息技术应用能力提高情况	《广东省人民政府办公厅关于加快 推进教育现代化工作的通知》（粤办函〔2016〕627号）	（教师队伍信息技术应用考核达标人数/教师队伍总人数）*指标分值	制定预算时的计划数	现场评价采集的实际数	以往年度的确定数		1、2、3	1、2	教育、督导

广东省财政预算绩效管理指标库——教育类指标数据表

资金用途	指标名称			指标解释	指标出处	评分标准	指标取值				指标适用		关键字
	一级指标	二级指标	三级 指标				标准值	实际值	历史值	其他地区参考值	层级	类型	
教育督导	产出指标	质量指标	高等教育毛入学率（%）	指各地高等教育水平所处阶段	《广东省人民政府办公厅关于加快 推进教育现代化工作的通知》（粤办函〔2016〕627号）	[某学年本省生源的高等教育在学实际人数/某年本省籍(18-22)岁人口总数]*指标分值	50%以上，源于《广东省人民政府办公厅关于加快推进教育现代化工作的通知》【粤办函〔2016〕627号】	现场评价采集的实际数	以往年度的确定数		1、2、3	1、2	教育、督导
教育督导	产出指标	质量指标	学前三年毛入园率（%）	反映学前幼儿入园情况	《广东省人民政府办公厅关于加快 推进教育现代化工作的通知》（粤办函〔2016〕627号）	（实际入园幼儿数/应入园幼儿数）*指标分值	制定预算时的计划数	现场评价采集的实际数	以往年度的确定数		1、2、3	1、2	教育、督导
教育督导	产出指标	质量指标	普惠性学前教育覆盖率（%）	反映普惠性学前教育的覆盖情况	《广东省人民政府办公厅关于加快 推进教育现代化工作的通知》（粤办函〔2016〕627号）	（普惠性学前教育实际覆盖率/普惠性学前教育预期覆盖率）*指标分值	制定预算时的计划数	现场评价采集的实际数	以往年度的确定数		1、2、3	1、2	教育、督导
教育督导	产出指标	质量指标	新增幼儿园率（%）	反映新增幼儿园的情况	《广东省人民政府办公厅关于加快 推进教育现代化工作的通知》（粤办函〔2016〕627号）	（实际新增的幼儿园个数/预期新增的幼儿园个数）*指标分值	制定预算时的计划数	现场评价采集的实际数	以往年度的确定数		1、2、3	1、2	教育、督导
教育督导	产出指标	质量指标	支持地方扶持企事业单位、集体办园和普惠性民办园的受益儿童数	反映支持地方扶持企事业单位、集体办园和普惠性民办园的受益儿童情况	《广东省人民政府办公厅关于加快 推进教育现代化工作的通知》（粤办函〔2016〕627号）	（实际支持地方扶持企事业单位、集体办园和普惠性民办园的受益儿童数/预期支持地方扶持企事业单位、集体办园和普惠性民办园的受益儿童数）*指标分值	制定预算时的计划数	现场评价采集的实际数	以往年度的确定数		1、2、3	1、2	教育、督导
教育督导	产出指标	质量指标	资助家庭经济困难幼儿入园率（%）	反映资助家庭经济困难幼儿入园情况	《广东省人民政府办公厅关于加快 推进教育现代化工作的通知》（粤办函〔2016〕627号）	（实际资助的家庭经济困难幼儿入园个数/预期资助的家庭经济困难幼儿入园个数）*指标分值	制定预算时的计划数	现场评价采集的实际数	以往年度的确定数		1、2、3	1、2	教育、督导
教育督导	产出指标	质量指标	改扩建校舍质量达标率（%）	反映改扩建校舍质量达标情况	《广东省人民政府办公厅关于加快 推进教育现代化工作的通知》（粤办函〔2016〕627号）	（改扩建校舍质量达标个数/改扩建校舍总数）*指标分值	制定预算时的计划数	现场评价采集的实际数	以往年度的确定数		1、2、3	1、2	教育、督导

广东省财政预算绩效管理指标库——教育类指标数据表

资金用途	指标名称			指标解释	指标出处	评分标准	指标取值				指标适用		关键字
	一级指标	二级指标	三级 指标				标准值	实际值	历史值	其他地区参考值	层级	类型	
教育督导	产出指标	质量指标	图书使用验收通过率（%）	反映图书使用验收通过情况	《广东省人民政府办公厅关于加快 推进教育现代化工作的通知》（粤办函〔2016〕627号）	（图书使用验收通过个数/图书使用验收总数）*指标分值	制定预算时的计划数	现场评价采集的实际数	以往年度的确定数		1、2、3	1、2	教育、督导
教育督导	产出指标	质量指标	购置教学仪器设备质量达标率（%）	反映购置教学仪器设备质量达标情况	《广东省人民政府办公厅关于加快 推进教育现代化工作的通知》（粤办函〔2016〕627号）	（购置教学仪器设备质量达标个数/购置教学仪器设备总数）*指标分值	制定预算时的计划数	现场评价采集的实际数	以往年度的确定数		1、2、3	1、2	教育、督导
教育督导	产出指标	质量指标	体育运动场验收合格率（%）	反映体育运动场验收合格情况	《广东省人民政府办公厅关于加快 推进教育现代化工作的通知》（粤办函〔2016〕627号）	（体育运动场验收合格个数/体育运动场验收总数）*指标分值	制定预算时的计划数	现场评价采集的实际数	以往年度的确定数		1、2、3	1、2	教育、督导
教育督导	产出指标	质量指标	全日制理工类本专科生占比（%）	全日制理工类本专科生占当年全日制本砖科学生总数比例	《广东省人民政府办公厅关于加快 推进教育现代化工作的通知》（粤办函〔2016〕627号）	（高校理工类本专科生人数/某年全日制本专科生总数）*指标分值	40%以上，源于《广东省人民政府办公厅关于加快推进教育现代化工作的通知》（粤办函〔2016〕627号）	现场评价采集的实际数	以往年度的确定数		1、2、3	1、2	教育、督导
教育督导	效益指标	社会效益指标	学生辍学率（%）	辍学学生的人数情况	《广东省人民政府办公厅关于加快 推进教育现代化工作的通知》（粤办函〔2016〕627号）	（实际辍学的学生人数/应在学学生人数）*指标分值	制定预算时的计划数	现场评价采集的实际数	以往年度的确定数		1、2、3	1、2	教育、督导
教育督导	效益指标	社会效益指标	学生就业率（%）	毕业学生就业情况	《广东省人民政府办公厅关于加快 推进教育现代化工作的通知》（粤办函〔2016〕627号）	（当期学生就业人数/当期学生毕业人数）*指标分值	制定预算时的计划数	现场评价采集的实际数	以往年度的确定数		1、2、3	1、2	教育、督导
教育督导	效益指标	社会效益指标	升学率（%）	考入上一级学校继续学习的学生情况	《广东省人民政府办公厅关于加快 推进教育现代化工作的通知》（粤办函〔2016〕642号）	（考入上一级学校的学生数/本期毕业的学生数）*指标分值	制定预算时的计划数	现场评价采集的实际数	以往年度的确定数		1、2、3	1、2	教育、督导

广东省财政预算绩效管理指标库——教育类指标数据表

资金用途	指标名称			指标解释	指标出处	评分标准	指标取值				指标适用		关键字
	一级指标	二级指标	三级 指标				标准值	实际值	历史值	其他地区参考值	层级	类型	
教育督导	效益指标	社会效益指标	专任教师合格率(%)	专任教师的合格情况	《广东省人民政府办公厅关于加快 推进教育现代化工作的通知》（粤办函〔2016〕642号）	（教师学历达标人数/全部教师总数）*指标分值	制定预算时的计划数	现场评价采集的实际数	以往年度的确定数		1、2、3	1、2	教育、督导
农村幼儿园骨干教师、中小学教师骨干教师&校长省级培训	产出指标	数量指标	组织培训班次（次）	组织培训的班次情况	《广东省教育厅关于开展2016年幼儿园教师（园长）省级培训工作的通知》（粤教继函〔2016〕23号）、《广东省教育厅办公室关于加快2016年中小学教师、校（园）省级培训项目实施进度和做好项目绩效评估工作的通知》（粤教继办函〔2016〕28号）	组织培训的班次	制定预算时的计划数	现场评价采集的实际数	以往年度的确定数		1、2、3	1、2	教育、农村
农村幼儿园骨干教师、中小学教师骨干教师&校长省级培训	产出指标	数量指标	培训参加人次（次）	参加培训人数情况	《广东省教育厅关于开展2016年幼儿园教师（园长）省级培训工作的通知》（粤教继函〔2016〕23号）、《广东省教育厅办公室关于加快2016年中小学教师、校（园）省级培训项目实施进度和做好项目绩效评估工作的通知》（粤教继办函〔2016〕28号）	参加培训的人次	制定预算时的计划数	现场评价采集的实际数	以往年度的确定数		1、2、3	1、2	教育、农村

广东省财政预算绩效管理指标库——教育类指标数据表

资金用途	指标名称			指标解释	指标出处	评分标准	指标取值				指标适用		关键字
	一级指标	二级指标	三级指标				标准值	实际值	历史值	其他地区参考值	层级	类型	
农村幼儿园骨干教师、中小学教师骨干教师&校长省级培训	产出指标	数量指标	培训天数（天）	培训持续天数情况	《广东省教育厅关于开展2016年幼儿园教师（园长）省级培训工作的通知》（粤教继函〔2016〕23号）、《广东省教育厅办公室关于加快2016年中小学教师、校（园）省级培训项目实施进度和做好项目绩效评估工作的通知》（粤教继办函〔2016〕28号）	参加培训的人次	制定预算时的计划数	现场评价采集的实际数	以往年度的确定数		1、2、3	1、2	教育、农村
农村幼儿园骨干教师、中小学教师骨干教师&校长省级培训	产出指标	数量指标	开设课程数量（门）	培训开设课程数量情况	《广东省教育厅关于开展2016年幼儿园教师（园长）省级培训工作的通知》（粤教继函〔2016〕23号）、《广东省教育厅办公室关于加快2016年中小学教师、校（园）省级培训项目实施进度和做好项目绩效评估工作的通知》（粤教继办函〔2016〕28号）	培训开设的课程数量	制定预算时的计划数	现场评价采集的实际数	以往年度的确定数		1、2、3	1、2	教育、农村

广东省财政预算绩效管理指标库——教育类指标数据表

资金用途	指标名称			指标解释	指标出处	评分标准	指标取值				指标适用		关键字
	一级指标	二级指标	三级指标				标准值	实际值	历史值	其他地区参考值	层级	类型	
农村幼儿园骨干教师、中小学教师&校长省级培训	产出指标	数量指标	参训率（%）	认真规划招生目标，积极联系各学校教师参加培训，完成培训计划人数	《广东省教育厅关于开展2016年幼儿园教师（园长）省级培训工作的通知》（粤教继函〔2016〕23号）、《广东省教育厅办公室关于加快2016年中小学教师、校（园）省级培训项目实施进度和做好项目绩效评估工作的通知》（粤教继办函〔2016〕28号）	（实际参训人数/预期应参训人数）*指标分值	《广东省教育厅关于开展2016年幼儿园教师（园长）省级培训工作的通知》（粤教继函〔2016〕23号）、《广东省教育厅办公室关于加快2016年中小学教师、校（园）省级培训项目实施进度和做好项目绩效评估工作的通知》（粤教继办函〔2016〕28号）	现场评价采集的实际数	以往年度的确定数		1、2、3	1、2	教育、农村
农村幼儿园骨干教师、中小学教师&校长省级培训	产出指标	数量指标	学员出勤率（%）	参加培训的学员出勤情况	《广东省教育厅关于开展2016年幼儿园教师（园长）省级培训工作的通知》（粤教继函〔2016〕23号）、《广东省教育厅办公室关于加快2016年中小学教师、校（园）省级培训项目实施进度和做好项目绩效评估工作的通知》（粤教继办函〔2016〕28号）	（实际出勤人数/预期应出勤人数）*指标分值	制定预算时的计划数	现场评价采集的实际数	以往年度的确定数		1、2、3	1、2	教育、农村

广东省财政预算绩效管理指标库——教育类指标数据表

资金用途	指标名称			指标解释	指标出处	评分标准	指标取值				指标适用		关键字
	一级指标	二级指标	三级 指标				标准值	实际值	历史值	其他地区参考值	层级	类型	
农村幼儿园骨干教师、中小学教师骨干教师&校长省级培训	产出指标	数量指标	培训合格率（%）	参加培训的学员合格情况	《广东省教育厅关于开展2016年幼儿园教师（园长）省级培训工作的通知》（粤教继函〔2016〕23号）、《广东省教育厅办公室关于加快2016年中小学教师、校（园）省级培训项目实施进度和做好项目绩效评估工作的通知》（粤教继办函〔2016〕28号）	（实际培训合格学员数量/参加培训总学员数量）*指标分值	制定预算时的计划数	现场评价采集的实际数	以往年度的确定数		1、2、3	1、2	教育、农村
农村幼儿园骨干教师、中小学教师骨干教师&校长省级培训	产出指标	数量指标	培训乡村教师完成率（%）	反映培训乡村教师的情况	《广东省教育厅关于开展2016年幼儿园教师（园长）省级培训工作的通知》（粤教继函〔2016〕23号）、《广东省教育厅办公室关于加快2016年中小学教师、校（园）省级培训项目实施进度和做好项目绩效评估工作的通知》（粤教继办函〔2016〕28号）	（实际培训乡村教师人数/预期培训乡村教师人数）*指标分值	制定预算时的计划数	现场评价采集的实际数	以往年度的确定数		1、2、3	1、2	教育、农村
农村幼儿园骨干教师、中小学教师骨干教师&校长省级培训	产出指标	数量指标	乡村教师培训团队置换脱产研修人次完成率（%）	反映乡村教师培训团队置换脱产研修人次情况	《广东省教育厅关于开展2016年幼儿园教师（园长）省级培训工作的通知》（粤教继函〔2016〕23号）、《广东省教育厅办公室关于加快2016年中小学教师、校（园）省级培训项目实施进度和做好项目绩效评估工作的通知》（粤教继办函〔2016〕28号）	（乡村教师培训团队置换脱产研修实际人次/乡村教师培训团队置换脱产研修预期人次）*指标分值	制定预算时的计划数	现场评价采集的实际数	以往年度的确定数		1、2、3	1、2	教育、农村

广东省财政预算绩效管理指标库——教育类指标数据表

资金用途	指标名称			指标解释	指标出处	评分标准	指标取值				指标适用		关键字
	一级指标	二级指标	三级 指标				标准值	实际值	历史值	其他地区参考值	层级	类型	
农村幼儿园骨干教师、中小学教师骨干教师&校长省级培训	产出指标	数量指标	送教下乡培训人次完成率（%）	反映送教下乡培训人次完成情况	《广东省教育厅关于开展2016年幼儿园教师（园长）省级培训工作的通知》（粤教继函〔2016〕23号）、《广东省教育厅办公室关于加快2016年中小学教师、校（园）省级培训项目实施进度和做好项目绩效评估工作的通知》（粤教继办函〔2016〕28号）	（实际送教下乡培训人次/预期送教下乡培训人次）*指标分值	制定预算时的计划数	现场评价采集的实际数	以往年度的确定数		1、2、3	1、2	教育、农村
农村幼儿园骨干教师、中小学教师骨干教师&校长省级培训	产出指标	数量指标	乡村教师网络研修人次完成率（%）	反映乡村教师网络研修人次情况	《广东省教育厅关于开展2016年幼儿园教师（园长）省级培训工作的通知》（粤教继函〔2016〕23号）、《广东省教育厅办公室关于加快2016年中小学教师、校（园）省级培训项目实施进度和做好项目绩效评估工作的通知》（粤教继办函〔2016〕28号）	（乡村教师网络研修实际人次/乡村教师网络研修预期人次）*指标分值	制定预算时的计划数	现场评价采集的实际数	以往年度的确定数		1、2、3	1、2	教育、农村
农村幼儿园骨干教师、中小学教师骨干教师&校长省级培训	产出指标	数量指标	乡村教师访名校培训人次完成率（%）	反映乡村教师访名校培训人次完成情况	《广东省教育厅关于开展2016年幼儿园教师（园长）省级培训工作的通知》（粤教继函〔2016〕23号）、《广东省教育厅办公室关于加快2016年中小学教师、校（园）省级培训项目实施进度和做好项目绩效评估工作的通知》（粤教继办函〔2016〕28号）	（乡村教师访名校培训实际人次/乡村教师访名校培训预期人次）*指标分值	制定预算时的计划数	现场评价采集的实际数	以往年度的确定数		1、2、3	1、2	教育、农村

广东省财政预算绩效管理指标库——教育类指标数据表

资金用途	指标名称			指标解释	指标出处	评分标准	指标取值				指标适用		关键字
	一级指标	二级指标	三级 指标				标准值	实际值	历史值	其他地区参考值	层级	类型	
农村幼儿园骨干教师、中小学教师骨干教师&校长省级培训	产出指标	数量指标	乡村校园长培训人次完成率（%）	反映乡村校园长培训人次完成情况	《广东省教育厅关于开展2016年幼儿园教师（园长）省级培训工作的通知》（粤教继函〔2016〕23号）、《广东省教育厅办公室关于加快2016年中小学教师、校（园）省级培训项目实施进度和做好项目绩效评估工作的通知》（粤教继办函〔2016〕28号）	（乡村校园长培训实际人次/乡村校园长培训预期人次）*指标分值	制定预算时的计划数	现场评价采集的实际数	以往年度的确定数		1、2、3	1、2	教育、农村
农村幼儿园骨干教师、中小学教师骨干教师&校长省级培训	产出指标	数量指标	培训计划按期完成率（%）	培训计划按期完成情况	《广东省教育厅关于开展2016年幼儿园教师（园长）省级培训工作的通知》（粤教继函〔2016〕23号）、《广东省教育厅办公室关于加快2016年中小学教师、校（园）省级培训项目实施进度和做好项目绩效评估工作的通知》（粤教继办函〔2016〕28号）	（实际按期完成的培训计划的次数/总培训计划的次数）*指标分值	制定预算时的计划数	现场评价采集的实际数	以往年度的确定数		1、2、3	1、2	教育、农村
农村幼儿园骨干教师、中小学教师骨干教师&校长省级培训	产出指标	数量指标	人均培训成本达标率（%）	用于培训师资队伍的人均成本达标情况	《广东省教育厅关于开展2016年幼儿园教师（园长）省级培训工作的通知》（粤教继函〔2016〕23号）、《广东省教育厅办公室关于加快2016年中小学教师、校（园）省级培训项目实施进度和做好项目绩效评估工作的通知》（粤教继办函〔2016〕28号）	（实际年度人均培训成本/预期年度人均培训成本）*指标分值	制定预算时的计划数	现场评价采集的实际数	以往年度的确定数		1、2、3	1、2	教育、农村

广东省财政预算绩效管理指标库——教育类指标数据表

资金用途	指标名称			指标解释	指标出处	评分标准	指标取值				指标适用		关键字
	一级指标	二级指标	三级 指标				标准值	实际值	历史值	其他地区参考值	层级	类型	
农村幼儿园骨干教师、中小学教师骨干教师&校长省级培训	产出指标	数量指标	年度教师培训费用占教育支出比重达标率（%）	年度用于师资队伍教学素质培训情况占年度教育总支出的占比	《广东省教育厅关于开展2016年幼儿园教师（园长）省级培训工作的通知》（粤教继函〔2016〕23号）、《广东省教育厅办公室关于加快2016年中小学教师、校（园）省级培训项目实施进度和做好项目绩效评估工作的通知》（粤教继办函〔2016〕28号）	（学校年度用于教师培训的实际费用/学校年度教育总支出）/（学校年度用于教师培训的预期费用/学校年度教育总支出）*指标分值	制定预算时的计划数	现场评价采集的实际数	以往年度的确定数		1、2、3	1、2	教育、农村
农村幼儿园骨干教师、中小学教师骨干教师&校长省级培训	产出指标	质量指标	乡村教师培训团队置换脱产研修班结业率（%）	反映乡村教师培训团队置换脱产研修班结业情况	《广东省教育厅关于开展2016年幼儿园教师（园长）省级培训工作的通知》（粤教继函〔2016〕23号）、《广东省教育厅办公室关于加快2016年中小学教师、校（园）省级培训项目实施进度和做好项目绩效评估工作的通知》（粤教继办函〔2016〕28号）	（乡村教师培训团队置换脱产研修班结业人次/乡村教师培训团队置换脱产研修班总人次）*指标分值	制定预算时的计划数	现场评价采集的实际数	以往年度的确定数		1、2、3	1、2	教育、农村
农村幼儿园骨干教师、中小学教师骨干教师&校长省级培训	产出指标	质量指标	送教下乡培训结业率（%）	反映送教下乡培训结业情况	《广东省教育厅关于开展2016年幼儿园教师（园长）省级培训工作的通知》（粤教继函〔2016〕23号）、《广东省教育厅办公室关于加快2016年中小学教师、校（园）省级培训项目实施进度和做好项目绩效评估工作的通知》（粤教继办函〔2016〕28号）	（送教下乡培训结业人次/送教下乡培训总人次）*指标分值	制定预算时的计划数	现场评价采集的实际数	以往年度的确定数		1、2、3	1、2	教育、农村

广东省财政预算绩效管理指标库——教育类指标数据表

资金用途	指标名称			指标解释	指标出处	评分标准	指标取值				指标适用		关键字
	一级指标	二级指标	三级 指标				标准值	实际值	历史值	其他地区参考值	层级	类型	
农村幼儿园骨干教师、中小学教师骨干教师&校长省级培训	产出指标	质量指标	乡村教师网络研修结业率（%）	反映乡村教师网络研修结业情况	《广东省教育厅关于开展2016年幼儿园教师（园长）省级培训工作的通知》（粤教继函〔2016〕23号）、《广东省教育厅办公室关于加快2016年中小学教师、校（园）省级培训项目实施进度和做好项目绩效评估工作的通知》（粤教继办函〔2016〕28号）	（乡村教师网络研修结业人次/乡村教师网络研修总人次）*指标分值	制定预算时的计划数	现场评价采集的实际数	以往年度的确定数		1、2、3	1、2	教育、农村
农村幼儿园骨干教师、中小学教师骨干教师&校长省级培训	产出指标	质量指标	乡村教师访名校培训结业率（%）	反映乡村教师访名校培训结业情况	《广东省教育厅关于开展2016年幼儿园教师（园长）省级培训工作的通知》（粤教继函〔2016〕23号）、《广东省教育厅办公室关于加快2016年中小学教师、校（园）省级培训项目实施进度和做好项目绩效评估工作的通知》（粤教继办函〔2016〕28号）	（乡村教师访名校培训结业人次/. 乡村教师访名校培训总人次）*指标分值	制定预算时的计划数	现场评价采集的实际数	以往年度的确定数		1、2、3	1、2	教育、农村
农村幼儿园骨干教师、中小学教师骨干教师&校长省级培训	产出指标	质量指标	乡村校园长培训结业率（%）	反映乡村校园长培训结业情况	《广东省教育厅关于开展2016年幼儿园教师（园长）省级培训工作的通知》（粤教继函〔2016〕23号）、《广东省教育厅办公室关于加快2016年中小学教师、校（园）省级培训项目实施进度和做好项目绩效评估工作的通知》（粤教继办函〔2016〕28号）	（乡村校园长培训结业人次/乡村校园长培训总人次）*指标分值	制定预算时的计划数	现场评价采集的实际数	以往年度的确定数		1、2、3	1、2	教育、农村

广东省财政预算绩效管理指标库——教育类指标数据表

资金用途	指标名称			指标解释	指标出处	评分标准	指标取值				指标适用		关键字
	一级指标	二级指标	三级指标				标准值	实际值	历史值	其他地区参考值	层级	类型	
农村幼儿园骨干教师、中小学教师骨干教师&校长省级培训	产出指标	质量指标	目标定位	培训目标符合总体要求，满足学员需求，清晰具体，	《广东省教育厅关于开展2016年幼儿园教师（园长）省级培训工作的通知》（粤教继函〔2016〕23号）、《广东省教育厅办公室关于加快2016年中小学教师、校（园）省级培训项目实施进度和做好项目绩效评估工作的通知》（粤教继办函〔2016〕28号）	完成目标预期值的，得满分；未能完成预期值的，按完成比例计分或者不得分。	制定预算时的计划数	现场评价采集的实际数	以往年度的确定数		1、2、3	1、2	教育、农村
农村幼儿园骨干教师、中小学教师骨干教师&校长省级培训	产出指标	质量指标	课程设置	课程设置科学有效，突出实践性培训，注重实践能力培养，课程资源丰富，课程安排合理	《广东省教育厅关于开展2016年幼儿园教师（园长）省级培训工作的通知》（粤教继函〔2016〕23号）、《广东省教育厅办公室关于加快2016年中小学教师、校（园）省级培训项目实施进度和做好项目绩效评估工作的通知》（粤教继办函〔2016〕28号）	完成目标预期值的，得满分；未能完成预期值的，按完成比例计分或者不得分。	制定预算时的计划数	现场评价采集的实际数	以往年度的确定数		1、2、3	1、2	教育、农村
农村幼儿园骨干教师、中小学教师骨干教师&校长省级培训	产出指标	质量指标	方案设计	培训方案设计有特色和创新之处，针对性强，可行性强	《广东省教育厅关于开展2016年幼儿园教师（园长）省级培训工作的通知》（粤教继函〔2016〕23号）、《广东省教育厅办公室关于加快2016年中小学教师、校（园）省级培训项目实施进度和做好项目绩效评估工作的通知》（粤教继办函〔2016〕28号）	完成目标预期值的，得满分；未能完成预期值的，按完成比例计分或者不得分。	制定预算时的计划数	现场评价采集的实际数	以往年度的确定数		1、2、3	1、2	教育、农村

广东省财政预算绩效管理指标库——教育类指标数据表

资金用途	指标名称			指标解释	指标出处	评分标准	指标取值				指标适用		关键字
	一级指标	二级指标	三级 指标				标准值	实际值	历史值	其他地区参考值	层级	类型	
农村幼儿园骨干教师、中小学教师骨干教师&校长省级培训	产出指标	质量指标	专家配备	培训专家团队符合省级规定水平较高，对学员的反馈建议能及时做出调整	《广东省教育厅关于开展2016年幼儿园教师（园长）省级培训工作的通知》（粤教继函〔2016〕23号）、《广东省教育厅办公室关于加快2016年中小学教师、校（园）省级培训项目实施进度和做好项目绩效评估工作的通知》（粤教继办函〔2016〕28号）	省域外教学专家不少于三分之一；一线校长与教师占有30%以上；	制定预算时的计划数	现场评价采集的实际数	以往年度的确定数		1、2、3	1、2	教育、农村
农村幼儿园骨干教师、中小学教师骨干教师&校长省级培训	产出指标	社会效益指标	受训学员教育理念更新率（%）	学员的教育理念得到更新	《广东省人民政府办公厅关于加快 推进教育现代化工作的通知》（粤办函〔2016〕627号）	（项目覆盖范围内受调查学员认可的人数/项目覆盖范围内受调查学员总人数）* 指标分值权重	制定预算时的计划数	现场评价采集的实际数	以往年度的确定数		1、2、3	1、2	教育、农村
农村幼儿园骨干教师、中小学教师骨干教师&校长省级培训	产出指标	社会效益指标	受训学员教学能力率（%）	学员的教育教学能力获得提高	《广东省人民政府办公厅关于加快 推进教育现代化工作的通知》（粤办函〔2016〕627号）	（项目覆盖范围内受调查学员认可的人数/项目覆盖范围内受调查学员总人数）* 指标分值权重	制定预算时的计划数	现场评价采集的实际数	以往年度的确定数		1、2、3	1、2	教育、农村
农村幼儿园骨干教师、中小学教师骨干教师&校长省级培训	产出指标	社会效益指标	受训学员专业能力提高率（%）	学员的专业发展能力获得提高	《广东省人民政府办公厅关于加快 推进教育现代化工作的通知》（粤办函〔2016〕627号）	（项目覆盖范围内受调查学员认可的人数/项目覆盖范围内受调查学员总人数）* 指标分值权重	制定预算时的计划数	现场评价采集的实际数	以往年度的确定数		1、2、3	1、2	教育、农村
农村幼儿园骨干教师、中小学教师骨干教师&校长省级培训	产出指标	可持续指标	特色与创新	在培训方式、方法、管理上有显著特色，且取得了明显效果。	《广东省人民政府办公厅关于加快 推进教育现代化工作的通知》（粤办函〔2016〕627号）	完成目标预期值的，得满分；未能完成预期值的，按完成比例计分或者不得分。	制定预算时的计划数	现场评价采集的实际数	以往年度的确定数		1、2、3	1、2	教育、农村

广东省财政预算绩效管理指标库——教育类指标数据表

资金用途	指标名称			指标解释	指标出处	评分标准	指标取值				指标适用		关键字
	一级指标	二级指标	三级 指标				标准值	实际值	历史值	其他地区参考值	层级	类型	
职业学校骨干教师升省级培训	产出指标	数量指标	组织培训班次（次）	组织培训的班次情况	广东省教育体制改革领导小组办公室关于印发《广东省现代职业教育体系建设规划（2015-2020年）》的通知（粤教改办〔2015〕11号）	组织培训的班次	制定预算时的计划数	现场评价采集的实际数	以往年度的确定数		1、2、3	1、2	教育、职业学校
职业学校骨干教师升省级培训	产出指标	数量指标	培训参加人次（次）	参加培训人数情况	广东省教育体制改革领导小组办公室关于印发《广东省现代职业教育体系建设规划（2015-2020年）》的通知（粤教改办〔2015〕11号）	参加培训的人次	制定预算时的计划数	现场评价采集的实际数	以往年度的确定数		1、2、3	1、2	教育、职业学校
职业学校骨干教师升省级培训	产出指标	数量指标	培训天数（天）	培训持续天数情况	广东省教育体制改革领导小组办公室关于印发《广东省现代职业教育体系建设规划（2015-2020年）》的通知（粤教改办〔2015〕11号）	参加培训的天次	制定预算时的计划数	现场评价采集的实际数	以往年度的确定数		1、2、3	1、2	教育、职业学校
职业学校骨干教师升省级培训	产出指标	数量指标	开设课程数量（门）	培训开设课程数量情况	广东省教育体制改革领导小组办公室关于印发《广东省现代职业教育体系建设规划（2015-2020年）》的通知（粤教改办〔2015〕11号）	培训开设的课程数量	制定预算时的计划数	现场评价采集的实际数	以往年度的确定数		1、2、3	1、2	教育、职业学校
职业学校骨干教师升省级培训	产出指标	数量指标	学员出勤率（%）	参加培训的学员出勤情况	广东省教育体制改革领导小组办公室关于印发《广东省现代职业教育体系建设规划（2015-2020年）》的通知（粤教改办〔2015〕11号）	（实际出勤人数/预期应出勤人数）*指标分值	制定预算时的计划数	现场评价采集的实际数	以往年度的确定数		1、2、3	1、2	教育、职业学校

广东省财政预算绩效管理指标库——教育类指标数据表

资金用途	指标名称			指标解释	指标出处	评分标准	指标取值				指标适用		关键字
	一级指标	二级指标	三级 指标				标准值	实际值	历史值	其他地区参考值	层级	类型	
职业学校骨干教师升省级培训	产出指标	数量指标	参训率（%）	认真规划招生目标，积极联系各学校教师参加培训，完成培训计划人数	《关于开展2016年职业院校教师素质提升工程“中高职衔接”专项培训工作的通知（粤教继函〔2016〕3号）	（实际参训学人数/预期应培训人数）*指标分值	《关于开展2016年职业院校教师素质提升工程“中高职衔接”专项培训工作的通知（粤教继函〔2016〕3号）	现场评价采集的实际数	以往年度的确定数		1、2、3	1、2	教育、职业学校
职业学校骨干教师升省级培训	产出指标	数量指标	培训计划按期完成率（%）	培训计划按期完成情况	《关于开展2016年职业院校教师素质提升工程“中高职衔接”专项培训工作的通知（粤教继函〔2016〕3号）	（实际按期完成的培训计划的次数/总培训计划的次数）*指标分值	制定预算时的计划数	现场评价采集的实际数	以往年度的确定数		1、2、3	1、2	教育、职业学校
职业学校骨干教师升省级培训	产出指标	数量指标	培训结果认可率（%）	学员作品、作业优秀，考证率通过率高、社会影响力大	《关于开展2016年职业院校教师素质提升工程“中高职衔接”专项培训工作的通知（粤教继函〔2016〕3号）	（项目覆盖范围内受调查学员认可的人数/项目覆盖范围内受调查学员总人数）*指标分值权重	制定预算时的计划数	现场评价采集的实际数	以往年度的确定数		1、2、3	1、2	教育、职业学校
职业学校骨干教师升省级培训	产出指标	质量指标	计划执行率（%）	认真编制和执行培训计划并与申报方案一致，不删减培训环节，不压缩学时和天数，教学过程管理和质量监控规范、严格	《关于开展2016年职业院校教师素质提升工程“中高职衔接”专项培训工作的通知（粤教继函〔2016〕3号）	（实际完成任务/预期应完成的任务）*指标分值	制定预算时的计划数	现场评价采集的实际数	以往年度的确定数		1、2、3	1、2	教育、职业学校
职业学校骨干教师升省级培训	产出指标	质量指标	理论与技能教学	教学内容具有针对性、实用性、可操作性。注重理论联系实际。实训教学任务明确、管理规范、内容充实	《关于开展2016年职业院校教师素质提升工程“中高职衔接”专项培训工作的通知（粤教继函〔2016〕3号）	完成目标预期值的，得满分；未能完成预期值的，按完成比例计分或者不得分。	制定预算时的计划数	现场评价采集的实际数	以往年度的确定数		1、2、3	1、2	教育、职业学校

广东省财政预算绩效管理指标库——教育类指标数据表

资金用途	指标名称			指标解释	指标出处	评分标准	指标取值				指标适用		关键字
	一级指标	二级指标	三级 指标				标准值	实际值	历史值	其他地区参考值	层级	类型	
职业学校骨干教师升省级培训	产出指标	质量指标	考核组织管理率（%）	考核结构合理、环节完整，采用适合职教师资培训的多种考核形式，能够有效的检验培训教学成果	《关于开展2016年职业院校教师素质提升工程“中高职衔接”专项培训工作的通知（粤教继函〔2016〕3号）	（实际执行的考核组织管理次数/预期应执行的考核组织管理次数）*指标分值	制定预算时的计划数	现场评价采集的实际数	以往年度的确定数		1、2、3	1、2	教育、职业学校
职业学校骨干教师升省级培训	产出指标	质量指标	培训场所和设备保障率（%）	教学、实训和后勤设施完备，保障良好，适应教与学双方的需要，实训企业行业代表性强。	《关于开展2016年职业院校教师素质提升工程“中高职衔接”专项培训工作的通知（粤教继函〔2016〕3号）	（培训场所和设备实际正常开放、运行天数/培训场所和设备预期应正常开放、运行天数）*指标分值	制定预算时的计划数	现场评价采集的实际数	以往年度的确定数		1、2、3	1、2	教育、职业学校
职业学校骨干教师升省级培训	产出指标	质量指标	学员生活与服务保障率（%）	为学员提供良好的培训食宿，营造良好的培训氛围和培训环境,建设基地培训文化	《关于开展2016年职业院校教师素质提升工程“中高职衔接”专项培训工作的通知（粤教继函〔2016〕3号）	（学员生活与服务设施完好的数量/学员生活与服务设施的总数量）*指标分值	制定预算时的计划数	现场评价采集的实际数	以往年度的确定数		1、2、3	1、2	教育、职业学校
职业学校骨干教师升省级培训	产出指标	质量指标	师资队伍适用率（%）	培训教师教学能力强，专业对口，具有企业经验的讲师或者来自企业、行业的讲师具有一定比例。	《关于开展2016年职业院校教师素质提升工程“中高职衔接”专项培训工作的通知（粤教继函〔2016〕3号）	（教学能力强，专业对口，具有企业经验的讲师或者来自企业、行业的讲师人数/总培训讲师人数）*指标分值	制定预算时的计划数	现场评价采集的实际数	以往年度的确定数		1、2、3	1、2	教育、职业学校
职业学校骨干教师升省级培训	产出指标	可持续指标	师资培训率（%）	有计划地组织从事师资培训的教师到企业或职业院校实践或参加培训	《关于开展2016年职业院校教师素质提升工程“中高职衔接”专项培训工作的通知（粤教继函〔2016〕3号）	从事师资培训的教师到企业或职业院校实践或参加培训的总人数/预期应到企业或职业院校实践或参加培训的总教师人数*指标分值	制定预算时的计划数	现场评价采集的实际数	以往年度的确定数		1、2、3	1、2	教育、职业学校

广东省财政预算绩效管理指标库——教育类指标数据表

资金用途	指标名称			指标解释	指标出处	评分标准	指标取值				指标适用		关键字
	一级指标	二级指标	三级 指标				标准值	实际值	历史值	其他地区参考值	层级	类型	
高水平大学建设	产出指标	质量指标	国家级教学成果奖（项）	国家级教学成果获奖情况	国务院《统筹推进世界一流大学和一流学科建设总体方案》、教育部、财政部、国家发展改革委制定了《统筹推进世界一流大学和一流学科建设实施办法（暂行）》（教研〔2017〕2号）	国家级教学成果奖（项）；省级教学成果奖（项）；国家级教学科研团队数（个）；省级教学科研团队数（个）；国家级精品开放课程（门）；广东省精品开放课程（门）；学生参加国家级大赛获奖（项）；学生参加省级大赛获奖（项）；在校专业学位研究生数以及占研究生总数比例；	制定预算时的计划数	现场评价采集的实际数	以往年度的确定数		1、2、3	1、2	教育、大学
高水平大学建设	产出指标	质量指标	省级教学成果奖（项）	省级教学成果获奖情况	国务院《统筹推进世界一流大学和一流学科建设总体方案》、教育部、财政部、国家发展改革委制定了《统筹推进世界一流大学和一流学科建设实施办法（暂行）》（教研〔2017〕2号）	国家级教学成果奖（项）；省级教学成果奖（项）；国家级教学科研团队数（个）；省级教学科研团队数（个）；国家级精品开放课程（门）；广东省精品开放课程（门）；学生参加国家级大赛获奖（项）；学生参加省级大赛获奖（项）；在校专业学位研究生数以及占研究生总数比例；	制定预算时的计划数	现场评价采集的实际数	以往年度的确定数		1、2、3	1、2	教育、大学

广东省财政预算绩效管理指标库——教育类指标数据表

资金用途	指标名称			指标解释	指标出处	评分标准	指标取值				指标适用		关键字
	一级指标	二级指标	三级 指标				标准值	实际值	历史值	其他地区参考值	层级	类型	
高水平大学建设	产出指标	质量指标	国家级教学科研团队数（个）	国家级教学科研团队建设情况	国务院《统筹推进世界一流大学和一流学科建设总体方案》、教育部、财政部、国家发展改革委制定了《统筹推进世界一流大学和一流学科建设实施办法（暂行）》（教研〔2017〕2号）	国家级教学成果奖（项）；省级教学成果奖（项）；国家级教学科研团队数（个）；省级教学科研团队数（个）；国家级精品开放课程（门）；广东省精品开放课程（门）；学生参加国家级大赛获奖（项）；学生参加省级大赛获奖（项）；在校专业学位研究生数以及占研究生总数比例；	制定预算时的计划数	现场评价采集的实际数	以往年度的确定数		1、2、3	1、2	教育、大学
高水平大学建设	产出指标	质量指标	省级教学科研团队数（个）	省级教学科研团队建设情况	国务院《统筹推进世界一流大学和一流学科建设总体方案》、教育部、财政部、国家发展改革委制定了《统筹推进世界一流大学和一流学科建设实施办法（暂行）》（教研〔2017〕2号）	国家级教学成果奖（项）；省级教学成果奖（项）；国家级教学科研团队数（个）；省级教学科研团队数（个）；国家级精品开放课程（门）；广东省精品开放课程（门）；学生参加国家级大赛获奖（项）；学生参加省级大赛获奖（项）；在校专业学位研究生数以及占研究生总数比例；	制定预算时的计划数	现场评价采集的实际数	以往年度的确定数		1、2、3	1、2	教育、大学

广东省财政预算绩效管理指标库——教育类指标数据表

资金用途	指标名称			指标解释	指标出处	评分标准	指标取值				指标适用		关键字
	一级指标	二级指标	三级 指标				标准值	实际值	历史值	其他地区参考值	层级	类型	
高水平大学建设	产出指标	质量指标	国家级精品开放课程（门）	国家级精品开放课程（门）建设情况	国务院《统筹推进世界一流大学和一流学科建设总体方案》、教育部、财政部、国家发展改革委制定了《统筹推进世界一流大学和一流学科建设实施办法（暂行）》（教研〔2017〕2号）	国家级教学成果奖（项）；省级教学成果奖（项）；国家级教学科研团队数（个）；省级教学科研团队数（个）；国家级精品开放课程（门）；广东省精品开放课程（门）；学生参加国家级大赛获奖（项）；学生参加省级大赛获奖（项）；在校专业学位研究生数以及占研究生总数比例；	制定预算时的计划数	现场评价采集的实际数	以往年度的确定数		1、2、3	1、2	教育、大学
高水平大学建设	产出指标	质量指标	广东省精品开放课程（门）	广东省精品开放课程（门）建设情况	国务院《统筹推进世界一流大学和一流学科建设总体方案》、教育部、财政部、国家发展改革委制定了《统筹推进世界一流大学和一流学科建设实施办法（暂行）》（教研〔2017〕2号）	国家级教学成果奖（项）；省级教学成果奖（项）；国家级教学科研团队数（个）；省级教学科研团队数（个）；国家级精品开放课程（门）；广东省精品开放课程（门）；学生参加国家级大赛获奖（项）；学生参加省级大赛获奖（项）；在校专业学位研究生数以及占研究生总数比例；	制定预算时的计划数	现场评价采集的实际数	以往年度的确定数		1、2、3	1、2	教育、大学

广东省财政预算绩效管理指标库——教育类指标数据表

资金用途	指标名称			指标解释	指标出处	评分标准	指标取值				指标适用		关键字
	一级指标	二级指标	三级 指标				标准值	实际值	历史值	其他地区参考值	层级	类型	
高水平大学建设	产出指标	质量指标	学生参加国家级大赛获奖（项）	学生参加国家级大赛获奖（项）情况	国务院《统筹推进世界一流大学和一流学科建设总体方案》、教育部、财政部、国家发展改革委制定了《统筹推进世界一流大学和一流学科建设实施办法（暂行）》（教研〔2017〕2号）	国家级教学成果奖（项）；省级教学成果奖（项）；国家级教学科研团队数（个）；省级教学科研团队数（个）；国家级精品开放课程（门）；广东省精品开放课程（门）；学生参加国家级大赛获奖（项）；学生参加省级大赛获奖（项）；在校专业学位研究生数以及占研究生总数比例；	制定预算时的计划数	现场评价采集的实际数	以往年度的确定数		1、2、3	1、2	教育、大学
高水平大学建设	产出指标	质量指标	学生参加省级大赛获奖（项）	学生参加省级大赛获奖（项）情况	国务院《统筹推进世界一流大学和一流学科建设总体方案》、教育部、财政部、国家发展改革委制定了《统筹推进世界一流大学和一流学科建设实施办法（暂行）》（教研〔2017〕2号）	国家级教学成果奖（项）；省级教学成果奖（项）；国家级教学科研团队数（个）；省级教学科研团队数（个）；国家级精品开放课程（门）；广东省精品开放课程（门）；学生参加国家级大赛获奖（项）；学生参加省级大赛获奖（项）；在校专业学位研究生数以及占研究生总数比例；	制定预算时的计划数	现场评价采集的实际数	以往年度的确定数		1、2、3	1、2	教育、大学

广东省财政预算绩效管理指标库——教育类指标数据表

资金用途	指标名称			指标解释	指标出处	评分标准	指标取值				指标适用		关键字
	一级指标	二级指标	三级 指标				标准值	实际值	历史值	其他地区参考值	层级	类型	
高水平大学建设	产出指标	质量指标	在校专业学位研究生数以及占研究生总数比例（%）	在校专业学位研究生数以及占研究生总数比例	国务院《统筹推进世界一流大学和一流学科建设总体方案》、教育部、财政部、国家发展改革委制定了《统筹推进世界一流大学和一流学科建设实施办法（暂行）》（教研〔2017〕2号）	国家级教学成果奖（项）；省级教学成果奖（项）；国家级教学科研团队数（个）；省级教学科研团队数（个）；国家级精品开放课程（门）；广东省精品开放课程（门）；学生参加国家级大赛获奖（项）；学生参加省级大赛获奖（项）；在校专业学位研究生数以及占研究生总数比例；	制定预算时的计划数	现场评价采集的实际数	以往年度的确定数		1、2、3	1、2	教育、大学
高水平大学建设	产出指标	质量指标	学科排名	学科建设是否达到国际前沿或国内前列。	国务院《统筹推进世界一流大学和一流学科建设总体方案》、教育部、财政部、国家发展改革委制定了《统筹推进世界一流大学和一流学科建设实施办法（暂行）》（教研〔2017〕2号）	入选ESI前1%的学科数（个）；	制定预算时的计划数	现场评价采集的实际数	以往年度的确定数		1、2、3	1、2	教育、大学
高水平大学建设	产出指标	质量指标	综合评价		国务院《统筹推进世界一流大学和一流学科建设总体方案》、教育部、财政部、国家发展改革委制定了《统筹推进世界一流大学和一流学科建设实施办法（暂行）》（教研〔2017〕2号）	国内外权威第三方评价进步幅度情况；	制定预算时的计划数	现场评价采集的实际数	以往年度的确定数		1、2、3	1、2	教育、大学

广东省财政预算绩效管理指标库——教育类指标数据表

资金用途	指标名称			指标解释	指标出处	评分标准	指标取值				指标适用		关键字
	一级指标	二级指标	三级 指标				标准值	实际值	历史值	其他地区参考值	层级	类型	
高水平大学建设	产出指标	质量指标	国家级科研奖励（项）	获得国家级科研奖励情况	国务院《统筹推进世界一流大学和一流学科建设总体方案》、教育部、财政部、国家发展改革委制定了《统筹推进世界一流大学和一流学科建设实施办法（暂行）》（教研〔2017〕2号）	国家级科研奖励（项）；省部级科研奖励（项）；承担国家级科研项目数（项）；国家级科研项目总经费（万元）；承担省部级科研项目数（项）；省部级科研项目总经费（万元）；被SCI、EI、SSCI、CSSCI等收录论文数（篇）；国家级科研平台数（个）；省部级级科研平台数（个）	制定预算时的计划数	现场评价采集的实际数	以往年度的确定数		1、2、3	1、2	教育、大学
高水平大学建设	产出指标	质量指标	省部级科研奖励（项）	活的省部级科研奖励（项）情况	国务院《统筹推进世界一流大学和一流学科建设总体方案》、教育部、财政部、国家发展改革委制定了《统筹推进世界一流大学和一流学科建设实施办法（暂行）》（教研〔2017〕2号）	国家级科研奖励（项）；省部级科研奖励（项）；承担国家级科研项目数（项）；国家级科研项目总经费（万元）；承担省部级科研项目数（项）；省部级科研项目总经费（万元）；被SCI、EI、SSCI、CSSCI等收录论文数（篇）；国家级科研平台数（个）；省部级级科研平台数（个）	制定预算时的计划数	现场评价采集的实际数	以往年度的确定数		1、2、3	1、2	教育、大学
高水平大学建设	产出指标	质量指标	承担国家级科研项目数（项）；	承担国家级科研项目情况	国务院《统筹推进世界一流大学和一流学科建设总体方案》、教育部、财政部、国家发展改革委制定了《统筹推进世界一流大学和一流学科建设实施办法（暂行）》（教研〔2017〕2号）	国家级科研奖励（项）；省部级科研奖励（项）；承担国家级科研项目数（项）；国家级科研项目总经费（万元）；承担省部级科研项目数（项）；省部级科研项目总经费（万元）；被SCI、EI、SSCI、CSSCI等收录论文数（篇）；国家级科研平台数（个）；省部级级科研平台数（个）	制定预算时的计划数	现场评价采集的实际数	以往年度的确定数		1、2、3	1、2	教育、大学

广东省财政预算绩效管理指标库——教育类指标数据表

资金用途	指标名称			指标解释	指标出处	评分标准	指标取值				指标适用		关键字
	一级指标	二级指标	三级 指标				标准值	实际值	历史值	其他地区参考值	层级	类型	
高水平大学建设	产出指标	质量指标	国家级科研项目总经费（万元）	获得国家级科研项目总经费情况	国务院《统筹推进世界一流大学和一流学科建设总体方案》、教育部、财政部、国家发展改革委制定了《统筹推进世界一流大学和一流学科建设实施办法（暂行）》（教研〔2017〕2号）	国家级科研奖励（项）；省部级科研奖励（项）；承担国家级科研项目数（项）；国家级科研项目总经费（万元）；承担省部级科研项目数（项）；省部级科研项目总经费（万元）；被SCI、EI、SSCI、CSSCI等收录论文数（篇）；国家级科研平台数（个）；省部级级科研平台数（个）	制定预算时的计划数	现场评价采集的实际数	以往年度的确定数		1、2、3	1、2	教育、大学
高水平大学建设	产出指标	质量指标	承担省部级科研项目数（项）	承担省部级科研项目情况	国务院《统筹推进世界一流大学和一流学科建设总体方案》、教育部、财政部、国家发展改革委制定了《统筹推进世界一流大学和一流学科建设实施办法（暂行）》（教研〔2017〕2号）	国家级科研奖励（项）；省部级科研奖励（项）；承担国家级科研项目数（项）；国家级科研项目总经费（万元）；承担省部级科研项目数（项）；省部级科研项目总经费（万元）；被SCI、EI、SSCI、CSSCI等收录论文数（篇）；国家级科研平台数（个）；省部级级科研平台数（个）	制定预算时的计划数	现场评价采集的实际数	以往年度的确定数		1、2、3	1、2	教育、大学
高水平大学建设	产出指标	质量指标	省部级科研项目总经费（万元）	获得省部级科研项目总经费情况	国务院《统筹推进世界一流大学和一流学科建设总体方案》、教育部、财政部、国家发展改革委制定了《统筹推进世界一流大学和一流学科建设实施办法（暂行）》（教研〔2017〕2号）	国家级科研奖励（项）；省部级科研奖励（项）；承担国家级科研项目数（项）；国家级科研项目总经费（万元）；承担省部级科研项目数（项）；省部级科研项目总经费（万元）；被SCI、EI、SSCI、CSSCI等收录论文数（篇）；国家级科研平台数（个）；省部级级科研平台数（个）	制定预算时的计划数	现场评价采集的实际数	以往年度的确定数		1、2、3	1、2	教育、大学

广东省财政预算绩效管理指标库——教育类指标数据表

资金用途	指标名称			指标解释	指标出处	评分标准	指标取值				指标适用		关键字
	一级指标	二级指标	三级指标				标准值	实际值	历史值	其他地区参考值	层级	类型	
高水平大学建设	产出指标	质量指标	国家级科研平台数（个）	国家级科研平台建设情况	国务院《统筹推进世界一流大学和一流学科建设总体方案》、教育部、财政部、国家发展改革委制定了《统筹推进世界一流大学和一流学科建设实施办法（暂行）》（教研〔2017〕2号）	国家级科研奖励（项）；省部级科研奖励（项）；承担国家级科研项目数（项）；国家级科研项目总经费（万元）；承担省部级科研项目数（项）；省部级科研项目总经费（万元）；被SCI、EI、SSCI、CSSCI等收录论文数（篇）；国家级科研平台数（个）；省部级科研平台数（个）	制定预算时的计划数	现场评价采集的实际数	以往年度的确定数		1、2、3	1、2	教育、大学
高水平大学建设	产出指标	质量指标	省部级科研平台数（个）	省部级科研平台建设情况	国务院《统筹推进世界一流大学和一流学科建设总体方案》、教育部、财政部、国家发展改革委制定了《统筹推进世界一流大学和一流学科建设实施办法（暂行）》（教研〔2017〕2号）	国家级科研奖励（项）；省部级科研奖励（项）；承担国家级科研项目数（项）；国家级科研项目总经费（万元）；承担省部级科研项目数（项）；省部级科研项目总经费（万元）；被SCI、EI、SSCI、CSSCI等收录论文数（篇）；国家级科研平台数（个）；省部级科研平台数（个）	制定预算时的计划数	现场评价采集的实际数	以往年度的确定数		1、2、3	1、2	教育、大学
高水平大学建设	产出指标	质量指标	被SCI、EI、SSCI、CSSCI等收录论文数（篇）；	被SCI、EI、SSCI、CSSCI等收录论文情况	国务院《统筹推进世界一流大学和一流学科建设总体方案》、教育部、财政部、国家发展改革委制定了《统筹推进世界一流大学和一流学科建设实施办法（暂行）》（教研〔2017〕2号）	国家级科研奖励（项）；省部级科研奖励（项）；承担国家级科研项目数（项）；国家级科研项目总经费（万元）；承担省部级科研项目数（项）；省部级科研项目总经费（万元）；被SCI、EI、SSCI、CSSCI等收录论文数（篇）；国家级科研平台数（个）；省部级科研平台数（个）	制定预算时的计划数	现场评价采集的实际数	以往年度的确定数		1、2、3	1、2	教育、大学

广东省财政预算绩效管理指标库——教育类指标数据表

资金用途	指标名称			指标解释	指标出处	评分标准	指标取值				指标适用		关键字
	一级指标	二级指标	三级 指标				标准值	实际值	历史值	其他地区参考值	层级	类型	
高水平大学建设	产出指标	质量指标	国家级高层次人才数（人）	国家级高层次人才引进、培育情况	国务院《统筹推进世界一流大学和一流学科建设总体方案》、教育部、财政部、国家发展改革委制定了《统筹推进世界一流大学和一流学科建设实施办法（暂行）》（教研〔2017〕2号）	国家级高层次人才数（人）；省级高层次人才数（个）；国家级教学科研团队数（个）；省部级教学科研团队数（个）；	制定预算时的计划数	现场评价采集的实际数	以往年度的确定数		1、2、3	1、2	教育、大学
高水平大学建设	产出指标	质量指标	省级高层次人才数（人）	省级高层次人才引进、培育情况	国务院《统筹推进世界一流大学和一流学科建设总体方案》、教育部、财政部、国家发展改革委制定了《统筹推进世界一流大学和一流学科建设实施办法（暂行）》（教研〔2017〕2号）	国家级高层次人才数（人）；省级高层次人才数（个）；国家级教学科研团队数（个）；省部级教学科研团队数（个）；	制定预算时的计划数	现场评价采集的实际数	以往年度的确定数		1、2、3	1、2	教育、大学
高水平大学建设	产出指标	质量指标	国家级教学科研团队数（个）	国家级教学科研团队建设情况	国务院《统筹推进世界一流大学和一流学科建设总体方案》、教育部、财政部、国家发展改革委制定了《统筹推进世界一流大学和一流学科建设实施办法（暂行）》（教研〔2017〕2号）	国家级高层次人才数（人）；省级高层次人才数（个）；国家级教学科研团队数（个）；省部级教学科研团队数（个）；	制定预算时的计划数	现场评价采集的实际数	以往年度的确定数		1、2、3	1、2	教育、大学
高水平大学建设	产出指标	质量指标	省部级教学科研团队数（个）	省部级教学科研团队建设情况	国务院《统筹推进世界一流大学和一流学科建设总体方案》、教育部、财政部、国家发展改革委制定了《统筹推进世界一流大学和一流学科建设实施办法（暂行）》（教研〔2017〕2号）	国家级高层次人才数（人）；省级高层次人才数（个）；国家级教学科研团队数（个）；省部级教学科研团队数（个）；	制定预算时的计划数	现场评价采集的实际数	以往年度的确定数		1、2、3	1、2	教育、大学

广东省财政预算绩效管理指标库——教育类指标数据表

资金用途	指标名称			指标解释	指标出处	评分标准	指标取值				指标适用		关键字
	一级指标	二级指标	三级 指标				标准值	实际值	历史值	其他地区参考值	层级	类型	
高水平大学建设	产出指标	质量指标	主办或承办国际学术会议（次）；	主办或承办国际学术会议情况	国务院《统筹推进世界一流大学和一流学科建设总体方案》、教育部、财政部、国家发展改革委制定了《统筹推进世界一流大学和一流学科建设实施办法（暂行）》（教研〔2017〕2号）	主办或承办国际学术会议（次）；承担国际合作科研项目（项）；-派出国（境）外访学教师人数（人）	制定预算时的计划数	现场评价采集的实际数	以往年度的确定数		1、2、3	1、2	教育、大学
高水平大学建设	产出指标	质量指标	承担国际合作科研项目（项）	承担国际合作科研项目情况	国务院《统筹推进世界一流大学和一流学科建设总体方案》、教育部、财政部、国家发展改革委制定了《统筹推进世界一流大学和一流学科建设实施办法（暂行）》（教研〔2017〕2号）	主办或承办国际学术会议（次）；承担国际合作科研项目（项）；-派出国（境）外访学教师人数（人）	制定预算时的计划数	现场评价采集的实际数	以往年度的确定数		1、2、3	1、2	教育、大学
高水平大学建设	产出指标	质量指标	派出国（境）外访学教师人数（人）	国际交流合作是否自成效显著	国务院《统筹推进世界一流大学和一流学科建设总体方案》、教育部、财政部、国家发展改革委制定了《统筹推进世界一流大学和一流学科建设实施办法（暂行）》（教研〔2017〕2号）	主办或承办国际学术会议（次）；承担国际合作科研项目（项）；-派出国（境）外访学教师人数（人）	制定预算时的计划数	现场评价采集的实际数	以往年度的确定数		1、2、3	1、2	教育、大学
高水平大学建设	产出指标	数量指标	国际知名大学特聘教授执教时长（%）	聘期内的国际知名大学特聘教授在校任教时间长短情况	教育部关于印发《“长江学者奖励计划”实施办法》的通知（教人〔2011〕10号）	（本年度聘期内来自国际知名大学特聘教授在校执教的实际时间/预期应执教的时间）*指标分值	制定预算时的计划数	现场评价采集的实际数	以往年度的确定数		1、2、3	1、2	教育、大学
高水平大学建设	产出指标	数量指标	两院院士特聘教授执教时长（%）	聘期内的两院院士特聘教授在校任教时间长短情况	教育部关于印发《“长江学者奖励计划”实施办法》的通知（教人〔2011〕10号）	（本年度聘期内来自两院院士中的特聘教授在校执教的实际时间/预期应执教的时间）*指标分值	制定预算时的计划数	现场评价采集的实际数	以往年度的确定数		1、2、3	1、2	教育、大学

广东省财政预算绩效管理指标库——教育类指标数据表

资金用途	指标名称			指标解释	指标出处	评分标准	指标取值				指标适用		关键字
	一级指标	二级指标	三级 指标				标准值	实际值	历史值	其他地区参考值	层级	类型	
高水平大学建设	产出指标	数量指标	长江学者特聘教授执教时长（%）	聘期内的长江学者特聘教授在校任教时间长短情况	教育部关于印发《“长江学者奖励计划”实施办法》的通知（教人〔2011〕10号）	（本年度聘期内拥有的长江学者特聘教授在校执教的实际时间/预期应执教的时间）*指标分值	关于印发《“长江学者奖励计划”实施办法》的通知	现场评价采集的实际数	以往年度的确定数		1、2、3	1、2	教育、大学
高水平大学建设	产出指标	数量指标	教学名师占比（%）	获得全国教学名师称号的老师数量	教育部办公厅 中央组织部办公厅 《关于组织开展2017年国家“万人计划”教学名师遴选工作的通知》（教师厅函〔2017〕2号）	（本年度聘期内拥有的全国教学名师的数量/总教师数量）*指标分值	教育部、中央组织部 关于组织开展2017年国家“万人计划”教学名师遴选工作的通知教师厅函（2017）	现场评价采集的实际数	以往年度的确定数		1、2、3	1、2	教育、大学
高水平大学建设	产出指标	数量指标	全国优秀博士论文占比（%）	获得全国优秀博士论文奖励的数量	关于印发《全国优秀博士学位论文评选办法》的通知（教研〔1999〕2号）	（本年度获得全国优秀博士学位论文的数量/本年度博士学位论文总数）*指标分值	关于印发《全国优秀博士学位论文评选办法》的通知，教研〔1999〕2号	现场评价采集的实际数	以往年度的确定数		1、2、3	1、2	教育、大学
高水平大学建设	产出指标	数量指标	科研成果获奖率（%）	获得国内外大奖的科研成果的数量	关于印发《全国优秀博士学位论文评选办法》的通知（教研〔1999〕2号）	（本年度获得国际、国内知名奖项的科研成果的数量/科研成果总数量）*指标分值	制定预算时的计划数	现场评价采集的实际数	以往年度的确定数		1、2、3	1、2	教育、大学
高水平大学建设	产出指标	数量指标	科研成果转化率（%）	科研成果成功转化，取得社会经济效益情况	关于印发《全国优秀博士学位论文评选办法》的通知（教研〔1999〕2号）	（本年度已转化产生社会效益的科研成果的数量/本年度科研成果总数量）*指标分值	制定预算时的计划数	现场评价采集的实际数	以往年度的确定数		1、2、3	1、2	教育、大学
高水平大学建设	产出指标	数量指标	与国外知名大学交换学生增长率（%）	与国际知名大学交换学生数量的增长情况	关于印发《全国优秀博士学位论文评选办法》的通知（教研〔1999〕2号）	（本年度与国外知名大学交换学生的数量/本年度总交换学生数量）*指标分值	制定预算时的计划数	现场评价采集的实际数	以往年度的确定数		1、2、3	1、2	教育、大学
高水平大学建设	产出指标	数量指标	与国外知名大学联合培养的毕业生增长率（%）	与国际知名大学联合培养的毕业生数量的增长情况	关于印发《全国优秀博士学位论文评选办法》的通知（教研〔1999〕2号）	（本年度与国外知名大学联合培养的毕业生的数量/联合培养的毕业生总数量）*指标分值	制定预算时的计划数	现场评价采集的实际数	以往年度的确定数		1、2、3	1、2	教育、大学

广东省财政预算绩效管理指标库——教育类指标数据表

资金用途	指标名称			指标解释	指标出处	评分标准	指标取值				指标适用		关键字
	一级指标	二级指标	三级 指标				标准值	实际值	历史值	其他地区参考值	层级	类型	
高水平大学建设	效益指标	社会效益指标	科技成果转化项目数（项）	科技成果转化项目情况	广东省教育厅、广东省财政厅印发《广东省高等教育“创新强校工程”实施方案（试行）》的通知粤教高函（2014）8号	科技成果转化项目数及转化经费数（万元）；申请和授权的发明专利（件）；咨询报告等智库成果被省级以上领导批复篇数；	制定预算时的计划数	现场评价采集的实际数	以往年度的确定数		1、2、3	1、2	教育、大学
高水平大学建设	效益指标	社会效益指标	科技成果转化项目经费数（万元）	科技成果转化项目经费情况	广东省教育厅、广东省财政厅印发《广东省高等教育“创新强校工程”实施方案（试行）》的通知粤教高函（2014）8号	科技成果转化项目数及转化经费数（万元）；申请和授权的发明专利（件）；咨询报告等智库成果被省级以上领导批复篇数；	制定预算时的计划数	现场评价采集的实际数	以往年度的确定数		1、2、3	1、2	教育、大学
高水平大学建设	效益指标	社会效益指标	申请和授权的发明专利数（件）	申请和授权的发明专利情况	广东省教育厅、广东省财政厅印发《广东省高等教育“创新强校工程”实施方案（试行）》的通知粤教高函（2014）8号	科技成果转化项目数及转化经费数（万元）；申请和授权的发明专利（件）；咨询报告等智库成果被省级以上领导批复篇数；	制定预算时的计划数	现场评价采集的实际数	以往年度的确定数		1、2、3	1、2	教育、大学
高水平大学建设	效益指标	社会效益指标	智库成果被省级以上领导批复篇数（篇）	智库成果被省级以上领导批复情况	广东省教育厅、广东省财政厅印发《广东省高等教育“创新强校工程”实施方案（试行）》的通知粤教高函（2014）8号	（当年本校智库成果被省级以上领导批复数/当年所有高校里智库成果被省级以上领导批复数中的最高值）*指标分值	制定预算时的计划数	现场评价采集的实际数	以往年度的确定数		1、2、3	1、2	教育、大学
创新强效工程	产出指标	数量指标	生师比（%）	学生与老师的比例	广东省教育厅、广东省财政厅印发《广东省高等教育“创新强校工程”实施方案（试行）》的通知粤教高函（2014）8号	（实际的生师比/预期应达到的生师比）*指标分值	制定预算时的计划数	现场评价采集的实际数	以往年度的确定数		1、2、3	1、2	教育、创新
创新强效工程	产出指标	数量指标	学历结构（%）	学校现有的各层次人才学历结构情况	《广东省人民政府办公厅关于加快 推进教育现代化工作的通知》（粤办函〔2016〕628号）	（实际的学历结构比例/预期应达到的学历结构比例）*指标分值	制定预算时的计划数	现场评价采集的实际数	以往年度的确定数		1、2、3	1、2	教育、创新

广东省财政预算绩效管理指标库——教育类指标数据表

资金用途	指标名称			指标解释	指标出处	评分标准	指标取值				指标适用		关键字
	一级指标	二级指标	三级 指标				标准值	实际值	历史值	其他地区参考值	层级	类型	
创新强效工程	产出指标	数量指标	报到率（%）	学生报到率	《广东省人民政府办公厅关于加快 推进教育现代化工作的通知》（粤办函〔2016〕628号）	（实际的报到率/预期的报到率）*指标分值	制定预算时的计划数	现场评价采集的实际数	以往年度的确定数		1、2、3	1、2	教育、创新
创新强效工程	产出指标	数量指标	考研率（%）	比本科毕业生考研比例	《广东省人民政府办公厅关于加快 推进教育现代化工作的通知》（粤办函〔2016〕628号）	（实际的考研率/预期的考研率）*指标分值	制定预算时的计划数	现场评价采集的实际数	以往年度的确定数		1、2、3	1、2	教育、创新
创新强效工程	产出指标	数量指标	实践（实训）教学学分（学时）数占比（%）	实践教学情况	《广东省人民政府办公厅关于加快 推进教育现代化工作的通知》（粤办函〔2016〕628号）	构建科学合理的应用型人才培养课程体系，专业实践（实训）教学学分数（学时）占比达到本科教学合格评估标准的满分（其中，人文社科类专业实践教学占总学分（学时）比例不低于20%，理工农医类专业实践教学占总学分（学时）比例不低于25%，师范类专业教育实习不少于12周），未达标的不得分；	制定预算时的计划数	现场评价采集的实际数	以往年度的确定数		1、2、3	1、2	教育、创新
创新强效工程	产出指标	数量指标	毕业设计（论文）选题来源于生产与社会实践课题率（%）	毕业论文选题理论联系实际情况	《广东省人民政府办公厅关于加快 推进教育现代化工作的通知》（粤办函〔2016〕628号）	来源于生产与社会实践课题数/学生毕业设计（论文）选题总数的比例达75%以上	制定预算时的计划数	现场评价采集的实际数	以往年度的确定数		1、2、3	1、2	教育、创新
创新强效工程	产出指标	数量指标	校企共建专业	学校与企业共同建设学科专业情况	《广东省人民政府办公厅关于加快 推进教育现代化工作的通知》（粤办函〔2016〕628号）	若有，按照实际情况相应给分；若无，不得分。	制定预算时的计划数	现场评价采集的实际数	以往年度的确定数		1、2、3	1、2	教育、创新

广东省财政预算绩效管理指标库——教育类指标数据表

资金用途	指标名称			指标解释	指标出处	评分标准	指标取值				指标适用		关键字
	一级指标	二级指标	三级 指标				标准值	实际值	历史值	其他地区参考值	层级	类型	
创新强效工程	产出指标	数量指标	校内外实验（实践）教学平台建设	实践教学平台建设情况	《广东省人民政府办公厅关于加快 推进教育现代化工作的通知》（粤办函〔2016〕628号）	年度新增国家级实验教学示范中心、实践教学基地、实践教育平台、虚拟仿真实验室1项及以上者满分或者年度通过以上项目省级验收每项得分；校企共建实践教学基地情况；	制定预算时的计划数	现场评价采集的实际数	以往年度的确定数		1、2、3	1、2	教育、创新
创新强效工程	产出指标	数量指标	高层次人才引培数（人）	学校引进、培养的的高层次人才情况	《广东省人民政府办公厅关于加快 推进教育现代化工作的通知》（粤办函〔2016〕628号）	年度引进或入选省部级及以上高层次人才项目人数： （1）院士； （2）长江学者、国家杰青、千人（不含青年千人）、万人（不含青年万人）、国家教学名师等国家级高层次人才项目及其他相应层次人才项目； （3）国家青年千人、国家青年万人及省级高层次人才项目及其他相应层次人才项目。	制定预算时的计划数	现场评价采集的实际数	以往年度的确定数		1、2、3	1、2	教育、创新
创新强效工程	产出指标	数量指标	入选“广东省优秀青年教师培养计划”率（%）	学校教师培养情况	《广东省人民政府办公厅关于加快 推进教育现代化工作的通知》（粤办函〔2016〕628号）	（年度入选“广东省优秀青年教师培养计划”人数/年度本校青年教师总人数）* 指标分值	制定预算时的计划数	现场评价采集的实际数	以往年度的确定数		1、2、3	1、2	教育、创新

广东省财政预算绩效管理指标库——教育类指标数据表

资金用途	指标名称			指标解释	指标出处	评分标准	指标取值				指标适用		关键字
	一级指标	二级指标	三级 指标				标准值	实际值	历史值	其他地区参考值	层级	类型	
创新强效工程	产出指标	数量指标	双师双能教师引育	双师双能型教师的引进和培育情况	国务院、教育部《面向21世纪教育振兴行动计划》（国发〔1999〕4号）	（1）具有企业、行业工作经历的新聘教师比例占年度新聘教师比例20%； （2）年度选送教师到企业、行业接受培训、挂职和实践锻炼人数比例达到10%； （3）双师双能教师占专任教师比例达到年度标准；每高2%，加分；每低2%，减分；	制定预算时的计划数	现场评价采集的实际数	以往年度的确定数		1、2、3	1、2	教育、创新
创新强效工程	产出指标	数量指标	教师交流访学	教师国内外交流情况	国务院、教育部《面向21世纪教育振兴行动计划》（国发〔1999〕4号）	（1）具有国（境）外教育背景或国（境）外高校、科研机构连续工作1年以上经历的专任教师（不含外籍人士）比例达到5%，得分。每低1%，减分。较前一年每增长1%，加分。 （2）年度选派中青年教師到国内外访学进修（3个月以上）、在职攻读博士学位：达到5%得分。每高1%，加分；每低1%，减分；。 （3）年度选派教师参加国际学术交流比例：达到10%得分。每高1%，加分；每低1%，减分。	制定预算时的计划数	现场评价采集的实际数	以往年度的确定数		1、2、3	1、2	教育、创新

广东省财政预算绩效管理指标库——教育类指标数据表

资金用途	指标名称			指标解释	指标出处	评分标准	指标取值				指标适用		关键字
	一级指标	二级指标	三级 指标				标准值	实际值	历史值	其他地区参考值	层级	类型	
创新强效工程	产出指标	质量指标	优质专业和课程建设	优质专业课程建设情况	国务院、教育部《面向21世纪教育振兴行动计划》（国发〔1999〕4号）	学校年度内获国家级和省级优质专业（含重点、特色、品牌专业、综合改革试点专业、卓越人才培养专业、示范专业等）称号专业占学校所有专业比例最高者满分，其他高校按比例得分；学校年度内获国家级、省级精品开放课程（含精品资源共享课和精品视频公开课）称号课程数最高者满分，其他高校按比例得分。其中，国家级项目按1：2折合成省级项目计算，同一专业或课程只计算一次。	制定预算时的计划数	现场评价采集的实际数	以往年度的确定数		1、2、3	1、2	教育、创新
创新强效工程	产出指标	质量指标	创新创业教育	创新创业教育情况	国务院、教育部《面向21世纪教育振兴行动计划》（国发〔1999〕4号）	学校有面向全体学生开设创新思维、方法训练类课程；获得省级以上创新创业教育示范校称号；	制定预算时的计划数	现场评价采集的实际数	以往年度的确定数		1、2、3	1、2	教育、创新
创新强效工程	产出指标	质量指标	校企协同育人（次）	校企协同培育人才情况	国务院、教育部《面向21世纪教育振兴行动计划》（国发〔1999〕4号）	学校有开展政校行企协同育人举措和成效；学校获得省级协同育人平台称号的数量	制定预算时的计划数	现场评价采集的实际数	以往年度的确定数		1、2、3	1、2	教育、创新
创新强效工程	产出指标	质量指标	获得教学成果奖率（%）	各类教学成果奖获得情况	国务院、教育部《面向21世纪教育振兴行动计划》（国发〔1999〕4号）	（当年本校获得的省级高等教育教学成果奖数量/当年所有高校里获得省级高等教育教学成果奖数量的最高值）*指标分值	制定预算时的计划数	现场评价采集的实际数	以往年度的确定数		1、2、3	1、2	教育、创新

广东省财政预算绩效管理指标库——教育类指标数据表

资金用途	指标名称			指标解释	指标出处	评分标准	指标取值				指标适用		关键字
	一级指标	二级指标	三级 指标				标准值	实际值	历史值	其他地区参考值	层级	类型	
创新强效工程	产出指标	质量指标	学科、技能竞赛	学生参加各类科技竞赛及获奖情况	国务院、教育部《面向21世纪教育振兴行动计划》（国发〔1999〕4号）	学生当年参加省级及以上学科技能竞赛(当年教育厅发文公布的赛项)获奖情况。获得国家级及以上奖项每项得分，省级奖项每项得分。	制定预算时的计划数	现场评价采集的实际数	以往年度的确定数		1、2、3	1、2	教育、创新
创新强效工程	产出指标	质量指标	省级重点学科的增量(或层次提升)	省级重点学科提升情况	国务院、教育部《面向21世纪教育振兴行动计划》（国发〔1999〕4号）	省（部）级重点学科包括广东省重点学科及国家部委公开遴选的重点学科。层次提升是指同一类别中不同层次的提升，不同类别间不为提升。当年有新增或提升层次的省(部)级重点学科的得分，当年没有而往年有新增或提升层次的省（部级）重点学科每个得分，近2年没有新增或提升层次的得分为0。超过满分的按满分计。	制定预算时的计划数	现场评价采集的实际数	以往年度的确定数		1、2、3	1、2	教育、创新
创新强效工程	产出指标	质量指标	现有或新增高层次科研创新平台及建设成效	现有科创平台建设情况	国务院、教育部《面向21世纪教育振兴行动计划》（国发〔1999〕4号）	当年获批厅级以上科研平台1项及以上的，该指标得满分；平台建设成效采取倒扣分制，当年评估或验收不合格的平台每个扣分。	制定预算时的计划数	现场评价采集的实际数	以往年度的确定数		1、2、3	1、2	教育、创新
创新强效工程	产出指标	质量指标	学术不端行为	学术不端情况	国务院、教育部《面向21世纪教育振兴行动计划》（国发〔1999〕4号）	学校当年存在学术失范、学术不端行为的采取倒扣分制，每确认一例按比例扣分，扣完为止。	制定预算时的计划数	现场评价采集的实际数	以往年度的确定数		1、2、3	1、2	教育、创新

广东省财政预算绩效管理指标库——教育类指标数据表

资金用途	指标名称			指标解释	指标出处	评分标准	指标取值				指标适用		关键字
	一级指标	二级指标	三级指标				标准值	实际值	历史值	其他地区参考值	层级	类型	
创新强效工程	产出指标	质量指标	师均高水平论文率（%）	教师发表高水平论文情况	国务院、教育部《面向21世纪教育振兴行动计划》（国发〔1999〕4号）	[当年本校教师人均被SCI、EI、CPCI（ISTP）、SSCI、CSSCI等收录论文数/当年所有高校里教师人均被SCI、EI、CPCI（ISTP）、SSCI、CSSCI等收录论文数中的最高值]*指标分值，计分点数最高的高校得满分，其余学校按比例计算相应得分。	制定预算时的计划数	现场评价采集的实际数	以往年度的确定数		1、2、3	1、2	教育、创新
创新强效工程	产出指标	质量指标	师均科技项目经费、社科项目经费或综合科研项目经费	教师获得纵向科研项目经费情况	国务院、教育部《面向21世纪教育振兴行动计划》（国发〔1999〕4号）	（本校教师的人均项目经费数/当年所有高校里教师人均项目经费数中的最高值）*指标分值	制定预算时的计划数	现场评价采集的实际数	以往年度的确定数		1、2、3	1、2	教育、创新
创新强效工程	效益指标	社会效益指标	新型研发机构和新型智库建设率（%）	学校新型智库建设情况	《国务院办公厅关于深化高等学校创新创业教育改革的实施意见》（国办发〔2015〕36号）	（本年度本校的新型研发机构和新型智库数/本年度所有高校新型研发机构和新型智库数中的最高值）*指标分值	制定预算时的计划数	现场评价采集的实际数	以往年度的确定数		1、2、3	1、2	教育、创新
创新强效工程	效益指标	社会效益指标	发明专利申报授权及专利奖	师生申请的发明专利及获奖情况	《国务院办公厅关于深化高等学校创新创业教育改革的实施意见》（国办发〔2015〕36号）	若学校当年获得国家或省专利奖1项以上的，本项得满分； 否则计算得分：计分点数=Σ（当年发明专利申报数+当年发明专利授权数*0.5），计分点数最高的学校得满分，其余学校按比例计算相应得分。	制定预算时的计划数	现场评价采集的实际数	以往年度的确定数		1、2、3	1、2	教育、创新

广东省财政预算绩效管理指标库——教育类指标数据表

资金用途	指标名称			指标解释	指标出处	评分标准	指标取值				指标适用		关键字
	一级指标	二级指标	三级 指标				标准值	实际值	历史值	其他地区参考值	层级	类型	
创新强效工程	效益指标	社会效益指标	软件著作权、鉴定的科技成果	师生软件著作权成果情况	《国务院办公厅关于深化高等学校创新创业教育改革的实施意见》（国办发〔2015〕36号）	计分点数=Σ（当年软件著作权数+当年鉴定的科技成果数），计分点数最高的学校得满分，其余学校按比例计算相应得分。	制定预算时的计划数	现场评价采集的实际数	以往年度的确定数		1、2、3	1、2	教育、创新
创新强效工程	效益指标	社会效益指标	横向合作经费获得率（%）	教师获得横向科研项目经费情况	《国务院办公厅关于深化高等学校创新创业教育改革的实施意见》（国办发〔2015〕36号）	（当年本校人均横向经费/当年所有高校人均横向经费中的最高值）*指标分值；横向经费指非财政性资金来源的委托项目经费。	制定预算时的计划数	现场评价采集的实际数	以往年度的确定数		1、2、3	1、2	教育、创新
创新强效工程	效益指标	社会效益指标	成果转化经费率（%）	科研成果转化情况	《国务院办公厅关于深化高等学校创新创业教育改革的实施意见》（国办发〔2015〕36号）	（当年本校人均成果转化经费/当年所有高校的人均成果转化经费中的最高值）*指标分值	制定预算时的计划数	现场评价采集的实际数	以往年度的确定数		1、2、3	1、2	教育、创新
创新强效工程	效益指标	社会效益指标	咨政建言	科研报告获得政府部门采纳情况	《国务院办公厅关于深化高等学校创新创业教育改革的实施意见》（国办发〔2015〕36号）	积极针对经济社会发展现实问题开展政策研究，形成高质量、有影响的咨询报告，得到政府采纳得分。	制定预算时的计划数	现场评价采集的实际数	以往年度的确定数		1、2、3	1、2	教育、创新
创新强效工程	效益指标	社会效益指标	科研成果转化应用典型案例	科研成果转化情况	《国务院办公厅关于深化高等学校创新创业教育改革的实施意见》（国办发〔2015〕36号）	学校在科研成果转化应用方面有取得良好效益和示范效应的典型案例，且该案例要求是没有体现在其他考核指标当中的。	制定预算时的计划数	现场评价采集的实际数	以往年度的确定数		1、2、3	1、2	教育、创新

广东省财政预算绩效管理指标库——教育类指标数据表

资金用途	指标名称			指标解释	指标出处	评分标准	指标取值				指标适用		关键字
	一级指标	二级指标	三级指标				标准值	实际值	历史值	其他地区参考值	层级	类型	
创新强效工程	效益指标	社会效益指标	学校统筹力度和支出结构	学校支出结构合理情况	《国务院办公厅关于深化高等学校创新创业教育改革的实施意见》（国办发〔2015〕36号）	（1）教学经费支出符合教育部教学评估要求得分。 （2）人力成本占学费收入的比例： 占比>40%得分，35%≤占比<40%得一半分，占比<35%不得分。 （3）其他资本性支出占教育事业支出比例：占比≥20%得分，10%≤占比<20%得一半分，占比<10%不得分。 （4）发现抽逃资金或挪用办学经费情况扣分。	制定预算时的计划数	现场评价采集的实际数	以往年度的确定数		1、2、3	1、2	教育、创新
创新强效工程	效益指标	社会效益指标	学校年检合格率	学校通过年检情况	《国务院办公厅关于深化高等学校创新创业教育改革的实施意见》（国办发〔2015〕36号）	年检合格得分，基本合格的得一半分，不合格得0分。	制定预算时的计划数	现场评价采集的实际数	以往年度的确定数		1、2、3	1、2	教育、创新
创新强效工程	效益指标	社会效益指标	学校获得中央或省的专项资助项目及绩效评价工作	学校获得各类资助项目及绩效表现	教育部、财政部、国家发展改革委文件，教研〔2017〕8号	（1）获得一项资助项目的按照比例计分，未能获得中央或省的专项资助项目不得分。 （2）按时上报绩效评价资料的按比例计分，绩效评价资料质量高的按比例加分。	制定预算时的计划数	现场评价采集的实际数	以往年度的确定数		1、2、3	1、2	教育、创新

广东省财政预算绩效管理指标库——教育类指标数据表

资金用途	指标名称			指标解释	指标出处	评分标准	指标取值				指标适用		关键字
	一级指标	二级指标	三级 指标				标准值	实际值	历史值	其他地区参考值	层级	类型	
创新强效工程	效益指标	社会效益指标	国际、港澳台交流与合作	学校与国际、港澳台地区的学校交流合作情况	教育部、财政部、国家发展改革委文件，教研〔2017〕8号	学校与国（境）外合作办学、国（境）外优秀教学资源的利用（如教学标准、课程的引进和改造）、学生出国（境）交流学习及接收留学生的举措和成效	制定预算时的计划数	现场评价采集的实际数	以往年度的确定数		1、2、3	1、2	教育、创新
指标数量说明：教育类资金涉及5个用途方向，其中教育督导三级指标34个；农村幼儿园骨干教师、中小学骨干教师&校长省级培训三级指标29个；职业学校骨干教师升省级培训三级指标15个；高水平大学建设三级指标40个；创新强效工程三级指标33个。													

广东省财政预算绩效管理指标库——科技类指标数据表

资金用途	指标名称			指标解释	指标出处	评分标准	指标取值				指标适用		关键字
	一级指标	二级指标	三级 指标				标准值	实际值	历史值	其他地区参考值	层级	类型	
基础与应用基础类	产出指标	数量指标	省自科/社科受理申报项目数量	省自科/社科受理申报项目数量	《“十三五”广东省科技创新规划（2016-2020年）》（粤科规财字〔2017〕38号）	该数量值超过或在合理波动范围内,得满分；低于合理波动范围，不得分。	制定预算时的计划数	现场评价采集的实际数	以往年度的确定数		1、2、3	1、2	科技、应用基础
基础与应用基础类	产出指标	数量指标	省自科/社科资助申报单位数量	省自科/社科资助申报单位数量	《“十三五”广东省科技创新规划（2016-2020年）》（粤科规财字〔2017〕38号）	该数量值超过或在合理波动范围内,得满分；低于合理波动范围，不得分。	制定预算时的计划数	现场评价采集的实际数	以往年度的确定数		1、2、3	1、2	科技、应用基础
基础与应用基础类	产出指标	数量指标	立项单位机构分布比例（大学）	本年度立项单位中大学数量/总立项单位数量	《“十三五”广东省科技创新规划（2016-2020年）》（粤科规财字〔2017〕38号）	该数量值超过或在合理波动范围内,得满分；低于合理波动范围，不得分。	制定预算时的计划数	现场评价采集的实际数	以往年度的确定数		1、2、3	1、2	科技、应用基础
基础与应用基础类	产出指标	数量指标	通过基金类项目，总发表论文篇数	通过基金类项目，总发表论文篇数	《“十三五”广东省科技创新规划（2016-2020年）》（粤科规财字〔2017〕38号）	该数量值超过或在合理波动范围内,得满分；低于合理波动范围，不得分。	制定预算时的计划数	现场评价采集的实际数	以往年度的确定数		1、2、3	1、2	科技、应用基础
基础与应用基础类	产出指标	数量指标	通过基金类项目，总申请专利个数	通过基金类项目，总申请专利个数	《“十三五”广东省科技创新规划（2016-2020年）》（粤科规财字〔2017〕38号）	该数量值超过或在合理波动范围内,得满分；低于合理波动范围，不得分。	制定预算时的计划数	现场评价采集的实际数	以往年度的确定数		1、2、3	1、2	科技、应用基础
基础与应用基础类	产出指标	数量指标	通过基金类项目，举办国际会议次数	通过基金类项目，举办国际会议次数	《“十三五”广东省科技创新规划（2016-2020年）》（粤科规财字〔2017〕38号）	该数量值超过或在合理波动范围内,得满分；低于合理波动范围，不得分。	制定预算时的计划数	现场评价采集的实际数	以往年度的确定数		1、2、3	1、2	科技、应用基础
基础与应用基础类	产出指标	质量指标	省自科/社科资助项目比例	资助项目数量/申报项目数量	《“十三五”广东省科技创新规划（2016-2020年）》（粤科规财字〔2017〕38号）	该数量值超过或在合理波动范围内,得满分；低于合理波动范围，不得分。	制定预算时的计划数	现场评价采集的实际数	以往年度的确定数		1、2、3	1、2	科技、应用基础
基础与应用基础类	产出指标	质量指标	省自科/社科立项单位比例	立项单位数量/申报单位数量	《“十三五”广东省科技创新规划（2016-2020年）》（粤科规财字〔2017〕38号）	该数量值超过或在合理波动范围内,得满分；低于合理波动范围，不得分。	制定预算时的计划数	现场评价采集的实际数	以往年度的确定数		1、2、3	1、2	科技、应用基础

广东省财政预算绩效管理指标库——科技类指标数据表

资金用途	指标名称			指标解释	指标出处	评分标准	指标取值				指标适用		关键字
	一级指标	二级指标	三级 指标				标准值	实际值	历史值	其他地区参考值	层级	类型	
基础与应用基础类	产出指标	质量指标	通过基金类项目培养博士生人数	通过基金类项目培养博士生人数	《“十三五”广东省科技创新规划（2016-2020年）》（粤科规财字〔2017〕38号）	该数量值超过或在合理波动范围内,得满分；低于合理波动范围，不得分。	制定预算时的计划数	现场评价采集的实际数	以往年度的确定数		1、2、3	1、2	科技、应用基础
基础与应用基础类	产出指标	质量指标	通过基金类项目晋升正高人数	通过基金类项目晋升正高人数	《“十三五”广东省科技创新规划（2016-2020年）》（粤科规财字〔2017〕38号）	该数量值超过或在合理波动范围内,得满分；低于合理波动范围，不得分。	制定预算时的计划数	现场评价采集的实际数	以往年度的确定数		1、2、3	1、2	科技、应用基础
基础与应用基础类	产出指标	质量指标	通过基金类项目，授权专利个数	通过基金类项目，授权专利个数，比如发明专利、实用新型、软件著作权、外观专利等	《“十三五”广东省科技创新规划（2016-2020年）》（粤科规财字〔2017〕38号）	该数量值超过或在合理波动范围内,得满分；低于合理波动范围，不得分。	制定预算时的计划数	现场评价采集的实际数	以往年度的确定数		1、2、3	1、2	科技、应用基础
基础与应用基础类	产出指标	质量指标	通过基金类项目，出版著作篇数	通过基金类项目，出版著作篇数	《“十三五”广东省科技创新规划（2016-2020年）》（粤科规财字〔2017〕38号）	该数量值超过或在合理波动范围内,得满分；低于合理波动范围，不得分。	制定预算时的计划数	现场评价采集的实际数	以往年度的确定数		1、2、3	1、2	科技、应用基础
基础与应用基础类	产出指标	质量指标	重点资助项目优良结项率	本年度结项的重点资助项目中，达到预期研究结果或取得重大突破的项目比例	《“十三五”广东省科技创新规划（2016-2020年）》（粤科规财字〔2017〕38号）	该数量值超过或在合理波动范围内,得满分；低于合理波动范围，不得分。	制定预算时的计划数	现场评价采集的实际数	以往年度的确定数		1、2、3	1、2	科技、应用基础
基础与应用基础类	产出指标	质量指标	获得省部级以上国家奖励项目数量	获得省部级以上国家奖励项目数量	《“十三五”广东省科技创新规划（2016-2020年）》（粤科规财字〔2017〕38号）	该数量值超过或在合理波动范围内,得满分；低于合理波动范围，不得分。	制定预算时的计划数	现场评价采集的实际数	以往年度的确定数		1、2、3	1、2	科技、应用基础
基础与应用基础类	效益指标	时效指标	省自科/社科按期结项比例	按照项目资助期限，本年度已按期结项项目数量/本年度应结项项目数量	《“十三五”广东省科技创新规划（2016-2020年）》（粤科规财字〔2017〕38号）	该数量值超过或在合理波动范围内,得满分；低于合理波动范围，不得分。	制定预算时的计划数	现场评价采集的实际数	以往年度的确定数		1、2、3	1、2	科技、应用基础
基础与应用基础类	效益指标	社会效益指标	立项企业盈利情况	受资助企业年度盈利情况，增长，持平或降低	《“十三五”广东省科技创新规划（2016-2020年）》（粤科规财字〔2017〕38号）	该数量值超过或在合理波动范围内,得满分；低于合理波动范围，不得分。	制定预算时的计划数	现场评价采集的实际数	以往年度的确定数		1、2、3	1、2	科技、应用基础

广东省财政预算绩效管理指标库——科技类指标数据表

资金用途	指标名称			指标解释	指标出处	评分标准	指标取值				指标适用		关键字
	一级指标	二级指标	三级 指标				标准值	实际值	历史值	其他地区参考值	层级	类型	
基础与应用基础类	效益指标	可持续影响指标	项目资助发表三大检索论文总引用次数	该年度结项资助发表的三大论文的总引用次数	《“十三五”广东省科技创新规划（2016-2020年）》（粤科规财字〔2017〕38号）	该数量值超过或在合理波动范围内,得满分；低于合理波动范围，不得分。	制定预算时的计划数	现场评价采集的实际数	以往年度的确定数		1、2、3	1、2	科技、应用基础
应用研究	产出指标	数量指标	重大科技专项中中期检查（或结项）优良项目数量	重大科技专项中中期检查（或结项）优良项目数量	《广东省人民政府关于加快科技创新的若干政策意见》（粤府〔2015〕1号）、往年部门绩效评价报告	该数量值超过或在合理波动范围内,得满分；低于合理波动范围，不得分。	制定预算时的计划数	现场评价采集的实际数	以往年度的确定数		1、2、3	1、2	科技、应用研究
应用研究	产出指标	数量指标	重大科技专项项目应用实现新增产品销售收入金额	重大科技专项项目应用实现新增产品销售收入金额	《广东省人民政府关于加快科技创新的若干政策意见》（粤府〔2015〕1号）、往年部门绩效评价报告	该数量值超过或在合理波动范围内,得满分；低于合理波动范围，不得分。	制定预算时的计划数	现场评价采集的实际数	以往年度的确定数		1、2、3	1、2	科技、应用研究
应用研究	产出指标	数量指标	重大科技专项项目应用实现新增利税金额	重大科技专项项目应用实现新增利税金额	《广东省人民政府关于加快科技创新的若干政策意见》（粤府〔2015〕1号）、往年部门绩效评价报告	该数量值超过或在合理波动范围内,得满分；低于合理波动范围，不得分。	制定预算时的计划数	现场评价采集的实际数	以往年度的确定数		1、2、3	1、2	科技、应用研究
应用研究	产出指标	质量指标	制定新工艺（新模式、新标准）数量	制定新工艺（新模式、新标准）数量	《广东省人民政府关于加快科技创新的若干政策意见》（粤府〔2015〕1号）、往年部门绩效评价报告	该数量值超过或在合理波动范围内,得满分；低于合理波动范围，不得分。	制定预算时的计划数	现场评价采集的实际数	以往年度的确定数		1、2、3	1、2	科技、应用研究
应用研究	产出指标	质量指标	研发新产品数量	研发新产品数量	《广东省人民政府关于加快科技创新的若干政策意见》（粤府〔2015〕1号）、往年部门绩效评价报告	该数量值超过或在合理波动范围内,得满分；低于合理波动范围，不得分。	制定预算时的计划数	现场评价采集的实际数	以往年度的确定数		1、2、3	1、2	科技、应用研究
应用研究	效益指标	时效指标	新产品的技术前沿性	研发新产品是否位于技术前沿	《广东省人民政府关于加快科技创新的若干政策意见》（粤府〔2015〕1号）	专家评判技术前沿性达到计划，得满分；前沿性未达到计划，不得分；部分达到计划，根据定性程度，适当得分。	制定预算时的计划数	现场评价采集的实际数	以往年度的确定数		1、2、3	1、2	科技、应用研究

广东省财政预算绩效管理指标库——科技类指标数据表

资金用途	指标名称			指标解释	指标出处	评分标准	指标取值				指标适用		关键字
	一级指标	二级指标	三级 指标				标准值	实际值	历史值	其他地区参考值	层级	类型	
应用研究	效益指标	社会效益指标	受益企业经济效益情况	受益企业经济效益是否提升	《广东省人民政府关于加快科技创新的若干政策意见》（粤府〔2015〕1号）	该数量值超过或在合理波动范围内,得满分；低于合理波动范围，不得分。	制定预算时的计划数	现场评价采集的实际数	以往年度的确定数		1、2、3	1、2	科技、应用研究
应用研究	效益指标	可持续影响指标	是否带动产业链健康正常发展	是否带动产业链健康正常发展	《广东省人民政府关于加快科技创新的若干政策意见》（粤府〔2015〕1号）	专家评判产业链健康发展达到计划，得满分；未达到计划，不得分；部分达到计划，根据定性程度，适当得分。	制定预算时的计划数	现场评价采集的实际数	以往年度的确定数		1、2、3	1、2	科技、应用研究
技术与研究与开发	产出指标	数量指标	全省研发投入占GDP比重	年度全省研发投入占GDP比重同比情况	《广东省科学技术奖励办法》（粤府令第61号）、往年部门绩效评价报告	该数量值超过或在合理波动范围内,得满分；低于合理波动范围，不得分。	制定预算时的计划数	现场评价采集的实际数	0.0252		1、2、3	1、2	科技、研究开发
技术与研究与开发	产出指标	数量指标	发明专利申请量和PCT国际专利申请量	年度发明专利申请量和PCT国际专利申请量同比情况	《广东省科学技术奖励办法》（粤府令第61号）、往年部门绩效评价报告	该数量值超过或在合理波动范围内,得满分；低于合理波动范围，不得分。	制定预算时的计划数	现场评价采集的实际数	同比增长超过50%		1、2、3	1、2	科技、研究开发
技术与研究与开发	产出指标	数量指标	高新技术产值	年度高新技术产值同比情况	《广东省科学技术奖励办法》（粤府令第61号）、往年部门绩效评价报告	该数量值超过或在合理波动范围内,得满分；低于合理波动范围，不得分。	制定预算时的计划数	现场评价采集的实际数	超过6万亿元		1、2、3	1、2	科技、研究开发
技术与研究与开发	产出指标	数量指标	产学研合作财政投入	年度产学研合作财政投入同比情况	《广东省科学技术奖励办法》（粤府令第61号）、往年部门绩效评价报告	该数量值超过或在合理波动范围内,得满分；低于合理波动范围，不得分。	制定预算时的计划数	现场评价采集的实际数	以往年度的确定数		1、2、3	1、2	科技、研究开发
技术与研究与开发	产出指标	数量指标	研发费用抵扣税额	年度研发费用抵扣税额同比情况	《广东省科学技术奖励办法》（粤府令第61号）、往年部门绩效评价报告	该数量值超过或在合理波动范围内,得满分；低于合理波动范围，不得分。	制定预算时的计划数	现场评价采集的实际数	以往年度的确定数		1、2、3	1、2	科技、研究开发
技术与研究与开发	产出指标	数量指标	工业技术改造投资额	报告期内各地市工业企业开展技术改造的固定资产投资额	《广东省科学技术厅关于新型研发机构管理的暂行办法》的通知（粤科产学研字〔2017〕69号）、粤自创办函〔2017〕9号	达到年度计划数量，得满分；未达到年度计划目标，不得分。	粤自创办函〔2017〕9号	现场评价采集的实际数	以往年度的确定数		1、2、3	1、2	科技、研究开发

广东省财政预算绩效管理指标库——科技类指标数据表

资金用途	指标名称			指标解释	指标出处	评分标准	指标取值				指标适用		关键字
	一级指标	二级指标	三级 指标				标准值	实际值	历史值	其他地区参考值	层级	类型	
技术研究 与开发	产出 指标	数量 指标	实施技术改造规上工业企业数	报告期内各地市开展技术改造的主营业收入超2000万元的工业企业数量	《广东省科学技术厅关于新型研发机构管理的暂行办法》的通知（粤科产学研字〔2017〕69号）、粤自创办函〔2017〕9号	达到年度计划数量，得满分；未达到年度计划目标，不得分。	粤自创办函〔2017〕9号	现场评价采集的实际数	以往年度的确定数		1、2、3	1、2	科技、研究开发
技术研究 与开发	产出 指标	数量 指标	智能化技术改造示范企业数	报告期内，各地市在全省技术改造投资备案系统中备案，完成技术改造投资，达到计划技术经济效益，并符合国家和省智能制造试点示范评价指标体系要求的企业数量	《广东省科学技术厅关于新型研发机构管理的暂行办法》的通知（粤科产学研字〔2017〕69号）、粤自创办函〔2017〕9号	达到年度计划数量，得满分；未达到年度计划目标，不得分。	粤自创办函〔2017〕9号	现场评价采集的实际数	以往年度的确定数		1、2、3	1、2	科技、研究开发
技术研究 与开发	产出 指标	数量 指标	新增机器人应用数量	工业自动化中使用的，固定式或移动式、具有三轴及三轴以上可重复编程，多用途的自动控制操作机及工厂用AGV运输车。工业机器人包括机器人本体、数控系统、应用集成、机器人零部件、机器人维修与服务等	《广东省科学技术厅关于新型研发机构管理的暂行办法》的通知（粤科产学研字〔2017〕69号）、粤自创办函〔2017〕9号	达到年度计划数量，得满分；未达到年度计划目标，不得分。	粤自创办函〔2017〕9号	现场评价采集的实际数	以往年度的确定数		1、2、3	1、2	科技、研究开发
技术研究 与开发	产出 指标	质量 指标	获高层次科研奖励数	科研成果获得省、厅级以上科研奖励情况	《广东省科学技术厅关于新型研发机构管理的暂行办法》的通知（粤科产学研字〔2017〕69号）、粤自创办函〔2017〕9号	达到或超过上年水平，得满分；未达到上年水平，目标实现率=（实际值/计划值）*权重	制定预算时的计划数	现场评价采集的实际数	以往年度的确定数		1、2、3	1、2	科技、研究开发
技术研究 与开发	产出 指标	质量 指标	区域创新能力在全国综合排名情况	年度区域创新能力在全国综合排名同比情况	往年部门绩效报告	达到年度计划数量，得满分；未达到年度计划目标，不得分。	制定预算时的计划数	现场评价采集的实际数	至2016年，已连续9年全国第二		1、2、3	1、2	科技、研究开发

广东省财政预算绩效管理指标库——科技类指标数据表

资金用途	指标名称			指标解释	指标出处	评分标准	指标取值				指标适用		关键字
	一级指标	二级指标	三级指标				标准值	实际值	历史值	其他地区参考值	层级	类型	
技术与开发	产出指标	质量指标	技术自给率	年度技术自给率同比情况	往年部门绩效报告	该数量值超过或在合理波动范围内,得满分;低于合理波动范围,不得分。	制定预算时的计划数	现场评价采集的实际数	0.71		1、2、3	1、2	科技、研究开发
技术与开发	效益指标	时效指标	产学研合作示范基地(省级实验室)按期建设率	按期建设数量/总建设数量	往年部门绩效报告	达到年度计划数量,得满分;未达到年度计划目标,不得分。	制定预算时的计划数	现场评价采集的实际数	以往年度的确定数		1、2、3	1、2	科技、研究开发
技术与开发	效益指标	社会效益指标	产学研合作带动社会及企业投入金额	产学研合作带动社会及企业投入金额	往年部门绩效报告	该数量值超过或在合理波动范围内,得满分;低于合理波动范围,不得分。	制定预算时的计划数	现场评价采集的实际数	以往年度的确定数		1、2、3	1、2	科技、研究开发
科技条件与服务	产出指标	数量指标	省部企业科技特派员数量	省部企业科技特派员数量增长情况	往年部门绩效报告	该数量值超过或在合理波动范围内,得满分;低于合理波动范围,不得分。	制定预算时的计划数	现场评价采集的实际数	以往年度的确定数		1、2、3	1、2	科技、服务
科技条件与服务	产出指标	数量指标	新增广东省级实验室数量	新增广东省级实验室数量	往年部门绩效报告	达到年度计划数量,得满分;未达到年度计划目标,不得分。	制定预算时的计划数	现场评价采集的实际数	以往年度的确定数		1、2、3	1、2	科技、服务
科技条件与服务	产出指标	数量指标	新增建设省部产学研合作示范基地数量	新增建设省部产学研合作示范基地数量	往年部门绩效报告	达到年度计划数量,得满分;未达到年度计划目标,不得分。	制定预算时的计划数	现场评价采集的实际数	以往年度的确定数		1、2、3	1、2	科技、服务
科技条件与服务	产出指标	数量指标	新建实验室中新购设备使用人次	新建实验室中新购设备使用人次	国内常用指标	达到年度计划数量,得满分;未达到年度计划目标,不得分。	制定预算时的计划数	现场评价采集的实际数	以往年度的确定数		1、2、3	1、2	科技、服务
科技条件与服务	产出指标	数量指标	高新企业培育补助经费	高新企业培育补助经费	《“十三五”广东省科技创新规划(2016-2020年)》(粤科规财字〔2017〕38号)、《广东省高新技术企业培育工作实施细则》、往年部门绩效报告	该数量值超过或在合理波动范围内,得满分;低于合理波动范围,不得分。	制定预算时的计划数	现场评价采集的实际数	以往年度的确定数		1、2、3	1、2	科技、服务

广东省财政预算绩效管理指标库——科技类指标数据表

资金用途	指标名称			指标解释	指标出处	评分标准	指标取值				指标适用		关键字
	一级指标	二级指标	三级 指标				标准值	实际值	历史值	其他地区参考值	层级	类型	
科技条件与服务	产出指标	数量指标	对企业发放研发费后补助金额	对企业发放研发费后补助金额	《“十三五”广东省科技创新规划（2016-2020年）》（粤科规财字〔2017〕38号）、《广东省高新技术企业培育工作实施细则》、往年部门绩效报告	该数量值超过或在合理波动范围内,得满分；低于合理波动范围，不得分。未足额发放，或未及时发放，不得分。	制定预算时的计划数	现场评价采集的实际数	以往年度的确定数		1、2、3	1、2	科技、服务
科技条件与服务	产出指标	数量指标	新增科技企业孵化器数量	科技企业孵化器数量	《“十三五”广东省科技创新规划（2016-2020年）》（粤科规财字〔2017〕38号）、《广东省高新技术企业培育工作实施细则》、往年部门绩效报告	该数量值超过或在合理波动范围内,得满分；低于合理波动范围，不得分。	制定预算时的计划数	现场评价采集的实际数	以往年度的确定数		1、2、3	1、2	科技、服务
科技条件与服务	产出指标	数量指标	新认定省级工程技术研发中心数量	新认定省级工程技术研发中心数量	《“十三五”广东省科技创新规划（2016-2020年）》（粤科规财字〔2017〕38号）、《广东省高新技术企业培育工作实施细则》、往年部门绩效报告	达到年度计划数量，得满分；未达到年度计划目标，不得分。	制定预算时的计划数	现场评价采集的实际数	以往年度的确定数		1、2、3	1、2	科技、服务
科技条件与服务	产出指标	质量指标	高新技术企业申报数量	高新技术企业申报数量	《“十三五”广东省科技创新规划（2016-2020年）》（粤科规财字〔2017〕38号）、《广东省高新技术企业培育工作实施细则》、往年部门绩效报告	该数量值超过或在合理波动范围内,得满分；低于合理波动范围，不得分。	制定预算时的计划数	现场评价采集的实际数	以往年度的确定数		1、2、3	1、2	科技、服务
科技条件与服务	产出指标	质量指标	高新企业培育企业数量	高新企业培育企业数量	《“十三五”广东省科技创新规划（2016-2020年）》（粤科规财字〔2017〕38号）、《广东省高新技术企业培育工作实施细则》、往年部门绩效报告	该数量值超过或在合理波动范围内,得满分；低于合理波动范围，不得分。	制定预算时的计划数	现场评价采集的实际数	以往年度的确定数		1、2、3	1、2	科技、服务
科技条件与服务	产出指标	质量指标	新三板挂牌企业数量	新三板挂牌企业数量	《“十三五”广东省科技创新规划（2016-2020年）》（粤科规财字〔2017〕38号）、《广东省高新技术企业培育工作实施细则》、往年部门绩效报告	该数量值超过或在合理波动范围内,得满分；低于合理波动范围，不得分。	制定预算时的计划数	现场评价采集的实际数	以往年度的确定数		1、2、3	1、2	科技、服务

广东省财政预算绩效管理指标库——科技类指标数据表

资金用途	指标名称			指标解释	指标出处	评分标准	指标取值				指标适用		关键字
	一级指标	二级指标	三级 指标				标准值	实际值	历史值	其他地区参考值	层级	类型	
科技条件与服务	产出指标	质量指标	国家级科技企业孵化器数量	国家级科技企业孵化器数量	《“十三五”广东省科技创新规划（2016-2020年）》（粤科规财字〔2017〕38号）、《广东省高新技术企业培育工作实施细则》、往年部门绩效报告	该数量值超过或在合理波动范围内,得满分；低于合理波动范围，不得分。	制定预算时的计划数	现场评价采集的实际数	以往年度的确定数		1、2、3	1、2	科技、服务
科技条件与服务	产出指标	质量指标	新增国家级工程中心数量	新增国家级工程中心数量	《“十三五”广东省科技创新规划（2016-2020年）》（粤科规财字〔2017〕38号）、《广东省高新技术企业培育工作实施细则》、往年部门绩效报告	达到年度计划数量，得满分；未达到年度计划目标，不得分。	制定预算时的计划数	现场评价采集的实际数	以往年度的确定数		1、2、3	1、2	科技、服务
科技条件与服务	效益指标	社会效益指标	带动企业科技人才培养	是否对企业科技人才培养有带动作用	《“十三五”广东省科技创新规划（2016-2020年）》（粤科规财字〔2017〕38号）、《广东省高新技术企业培育工作实施细则》、往年部门绩效报告	专家评判人才培养的带动作用达到计划，得满分；未达到计划，不得分；部分达到计划，根据定性程度，适当得分。	制定预算时的计划数	现场评价采集的实际数	以往年度的确定数		1、2、3	1、2	科技、服务
科技条件与服务	效益指标	可持续影响指标	原始创新能力提升	对基础研究和战略性高技术的研发能力的提升情况	《“十三五”广东省科技创新规划（2016-2020年）》（粤科规财字〔2017〕38号）、《广东省高新技术企业培育工作实施细则》、往年部门绩效报告	专家评判对创新能力提升达到计划，得满分；未达到计划，不得分；部分达到预期，根据定性程度，适当得分。	制定预算时的计划数	现场评价采集的实际数	以往年度的确定数		1、2、3	1、2	科技、服务
科学技术普及	产出指标	数量指标	年度接待观众人次（比如广东科学中心等公益性科普展馆）	比如广东科学中心等公益性科普展馆的年度接待观众人次	往年部门绩效报告	该数量值超过或在合理波动范围内,得满分；低于合理波动范围，不得分。	制定预算时的计划数	现场评价采集的实际数	以往年度的确定数		1、2、3	1、2	科技、普及
科学技术普及	产出指标	质量指标	公益展馆异常次数	比如广东科学中心等公益性科普展馆的年度异常次数，例如设备故障、非正常闭馆等	往年部门绩效报告	该数量值高于合理波动范围，不得分；在合理波动范围内,部分得分；低于合理波动范围，得满分。	制定预算时的计划数	现场评价采集的实际数	以往年度的确定数		1、2、3	1、2	科技、普及

广东省财政预算绩效管理指标库——科技类指标数据表

资金用途	指标名称			指标解释	指标出处	评分标准	指标取值				指标适用		关键字
	一级指标	二级指标	三级 指标				标准值	实际值	历史值	其他地区参考值	层级	类型	
科学技术普及	效益指标	社会效益指标	公益展馆内容无差错	公益展馆展示内容是否存在错误、误导或重大失误，导致负面社会影响	往年部门绩效报告	有内容错误，产生严重负面影响，不得分；无负面影响，得满分。	制定预算时的计划数	现场评价采集的实际数	以往年度的确定数		1、2、3	1、2	科技、普及
科学技术普及	效益指标	可持续影响指标	公益展馆的访问量同比增长	该公益展馆访问量同比是否增长	往年部门绩效报告	该数量值超过或在合理波动范围内,得满分；低于合理波动范围，不得分。	制定预算时的计划数	现场评价采集的实际数	以往年度的确定数		1、2、3	1、2	科技、普及
科技交流合作	产出指标	数量指标	新增入驻广东的高层次人才（高层次团队）数量	新增入驻广东的高层次人才（高层次团队）数量	往年部门绩效报告	达到年度计划数量，得满分；未达到年度计划目标，不得分。	制定预算时的计划数	现场评价采集的实际数	以往年度的确定数		1、2、3	1、2	科技、交流合作
科技交流合作	产出指标	数量指标	举办国际会议等国际交流场次	举办国际会议等国际交流场次	往年部门绩效报告	达到年度计划数量，得满分；未达到年度计划目标，不得分。	制定预算时的计划数	现场评价采集的实际数	以往年度的确定数		1、2、3	1、2	科技、交流合作
科技交流合作	产出指标	质量指标	新增重大国际科技合作项目数量	新增重大国际科技合作项目数量	往年部门绩效报告	该数量值超过或在合理波动范围内,得满分；低于合理波动范围，不得分。	制定预算时的计划数	现场评价采集的实际数	以往年度的确定数		1、2、3	1、2	科技、交流合作
科技交流合作	产出指标	时效指标	国际交流是否按时开展	是否存在国际会议等延期或临时终止等情况	往年部门绩效报告	非特殊原因导致延期或终止国际交流，不得分；特殊原因导致延期或终止，部分得分；全部按预期举办，得满分。	制定预算时的计划数	现场评价采集的实际数	以往年度的确定数		1、2、3	1、2	科技、交流合作
科技交流合作	效益指标	社会效益指标	国际交流中参与企业（或高校、科研机构）数量	国际交流中参与企业（或高校、科研机构）数量	往年部门绩效报告	达到年度计划数量，得满分；未达到年度计划目标，不得分。	制定预算时的计划数	现场评价采集的实际数	以往年度的确定数		1、2、3	1、2	科技、交流合作
大学生科技创新实践项目	产出指标	数量指标	科技发明制作项目完成数（项）	反应项目完成情况	《关于加快建设创新驱动发展先行省的意见》（粤发〔2015〕10号）、《广东大学生科技创新培育专项资金管理暂行办法》	实际完成的项目数/计划完成的项目数*指标分值	制定预算时的计划数	现场评价采集的实际数	攀登计划重点项目50项，一般项目530项		1、2、3	1、2	科技、大学生

广东省财政预算绩效管理指标库——科技类指标数据表

资金用途	指标名称			指标解释	指标出处	评分标准	指标取值				指标适用		关键字
	一级指标	二级指标	三级 指标				标准值	实际值	历史值	其他地区参考值	层级	类型	
大学生科技创新实践项目	产出指标	数量指标	自然科学学术研究项目完成数（项）	反应项目完成情况	《关于全面深化科技体制改革加快创新驱动发展的决定》（粤发〔2014〕12号）、《关于加快建设创新驱动发展先行省的意见》（粤发〔2015〕10号）	实际完成的项目数/计划完成的项目数*指标分值	制定预算时的计划数	现场评价采集的实际数	攀登计划重点项目30项，一般项目210项		1、2、3	1、2	科技、大学生
大学生科技创新实践项目	产出指标	数量指标	哲学社会科学类社会调查完成数（项）	反应项目完成情况	《关于全面深化科技体制改革加快创新驱动发展的决定》（粤发〔2014〕12号）、《广东大学生科技创新培育专项资金管理暂行办法》	实际完成的调查数/计划完成的调查数*指标分值	制定预算时的计划数	现场评价采集的实际数	攀登计划重点项目45项，一般计划315项		1、2、3	1、2	科技、大学生
大学生科技创新实践项目	产出指标	质量指标	自然科学学术研究项目发表论文数（篇）	反映发表论文情况	《关于全面深化科技体制改革加快创新驱动发展的决定》（粤发〔2014〕12号）、《关于加快建设创新驱动发展先行省的意见》（粤发〔2015〕10号）	实际发表论文数/计划发表论文数*指标分值	制定预算时的计划数	现场评价采集的实际数	攀登计划重点项目在核心期刊或SCI、EI发表1篇学术论文，一般项目发表一篇学术论文		1、2、3	1、2	科技、大学生

广东省财政预算绩效管理指标库——科技类指标数据表

资金用途	指标名称			指标解释	指标出处	评分标准	指标取值				指标适用		关键字
	一级指标	二级指标	三级指标				标准值	实际值	历史值	其他地区参考值	层级	类型	
大学生科技创新实践项目	产出指标	质量指标	哲学社会科学类社会调查发表论文数（篇）	反映发表论文情况	《关于加快建设创新驱动发展先行省的意见》（粤发〔2015〕10号）、《广东大学生科技创新培育专项资金管理暂行办法》	实际发表论文数/计划发表论文数*指标分值	制定预算时的计划数	现场评价采集的实际数	攀登计划重点项目在核心期刊或SCI、EI发表1篇学术论文，一般项目发表一篇学术论文		1、2、3	1、2	科技、大学生
大学生科技创新实践项目	产出指标	质量指标	科技发明制作项目专利申请数（篇）	反映各项目申请专利情况	《关于全面深化科技体制改革加快创新驱动发展的决定》（粤发〔2014〕12号）、《关于加快建设创新驱动发展先行省的意见》（粤发〔2015〕10号）、《广东大学生科技创新培育专项资金管理暂行办法》	实际申请专利数/计划申请专利数*指标分值	制定预算时的计划数	现场评价采集的实际数	攀登计划重点项目在核心期刊或SCI、EI发表1篇学术论文，一般项目发表一篇学术论文		1、2、3	1、2	科技、大学生
大学生科技创新实践项目	产出指标	质量指标	科技发明制作项目结项率（%）	反映项目结项情况	《关于全面深化科技体制改革加快创新驱动发展的决定》（粤发〔2014〕12号）、《关于加快建设创新驱动发展先行省的意见》（粤发〔2015〕10号）、《广东大学生科技创新培育专项资金管理暂行办法》	实际结项的项目数/计划结项的项目数*指标分值	制定预算时的计划数	现场评价采集的实际数	以往年度的确定数		1、2、3	1、2	科技、大学生

广东省财政预算绩效管理指标库——科技类指标数据表

资金用途	指标名称			指标解释	指标出处	评分标准	指标取值				指标适用		关键字
	一级指标	二级指标	三级 指标				标准值	实际值	历史值	其他地区参考值	层级	类型	
大学生科技创新实践项目	产出指标	质量指标	科技发明制作项目获奖率（%）	反映项目结项情况	《关于全面深化科技体制改革加快创新驱动发展的决定》（粤发〔2014〕12号）、《关于加快建设创新驱动发展先行省的意见》（粤发〔2015〕10号）、《广东大学生科技创新培育专项资金管理暂行办法》	实际获奖的项目数/所有项目数*指标分值	制定预算时的计划数	现场评价采集的实际数	以往年度的确定数		1、2、3	1、2	科技、大学生
大学生科技创新实践项目	产出指标	质量指标	自然科学学术研究项目获奖率（%）	反映项目结项情况	《关于加快建设创新驱动发展先行省的意见》（粤发〔2015〕10号）、《广东大学生科技创新培育专项资金管理暂行办法》	实际获奖的项目数/所有项目数*指标分值	制定预算时的计划数	现场评价采集的实际数	以往年度的确定数		1、2、3	1、2	科技、大学生
科技创新对接平台建设、评审和培训	产出指标	数量指标	平台建设完成率（%）	反映平台建设情况	《关于全面深化科技体制改革加快创新驱动发展的决定》（粤发〔2014〕12号）、《关于加快建设创新驱动发展先行省的意见》（粤发〔2015〕10号）、《广东大学生科技创新培育专项资金管理暂行办法》	实际建成的平台数/计划建成的平台数*指标分值	制定预算时的计划数	现场评价采集的实际数	以往年度的确定数		1、2、3	1、2	科技、平台

广东省财政预算绩效管理指标库——科技类指标数据表

资金用途	指标名称			指标解释	指标出处	评分标准	指标取值				指标适用		关键字
	一级指标	二级指标	三级 指标				标准值	实际值	历史值	其他地区参考值	层级	类型	
科技创新对接平台建设、评审和培训	产出指标	数量指标	平台评审完成率（%）	反映评审情况	《关于全面深化科技体制改革加快创新驱动发展的决定》（粤发〔2014〕12号）、《关于加快建设创新驱动发展先行省的意见》（粤发〔2015〕10号）、《广东大学生科技创新培育专项资金管理暂行办法》	实际及时评审完成的平台数/计划评审的平台数*指标分值	制定预算时的计划数	现场评价采集的实际数	以往年度的确定数		1、2、3	1、2	科技、平台
科技创新对接平台建设、评审和培训	产出指标	数量指标	评审专家培训完成率（%）	反映评审专家培训完成情况	《关于全面深化科技体制改革加快创新驱动发展的决定》（粤发〔2014〕12号）、《关于加快建设创新驱动发展先行省的意见》（粤发〔2015〕10号）、《广东大学生科技创新培育专项资金管理暂行办法》	实际培训完成人数/计划培训人数*指标分值	制定预算时的计划数	现场评价采集的实际数	以往年度的确定数		1、2、3	1、2	科技、平台
指标数量说明：科技类项目资金涉及8个用途方向，其中“基础与应用基础类”三级指标17个；“应用研究”三级指标8个、“技术与研究与开发”三级指标14个、“科技条件与服务”三级指标15个、“科学技术普及”三级指标4个、“科技交流合作”三级指标7个；大学生科技创新实践项目指标9个；科技创新对接平台建设、评审和培训指标3个。													

广东省财政预算绩效管理指标库——住房与城乡建设类指标数据表

资金用途	指标名称			指标解释	指标出处	评分标准	指标取值				指标适用		关键字
	一级 指标	二级 指标	三级 指标				标准值	实际值	历史值	其他地区 参考值	层级	类型	
城镇保障性安居工程	产出 指标	质量 指标	工程质量	考核保障性安居工程质量完成情况	财政部《城镇保障性安居工程财政资金绩效评价量化指标表》	工程质量符合标准的，得满分；通过住房城乡建设、监察等部门检查存在工程质量问题，或经群众举报、新闻媒体曝光，经查实存在工程质量问题的，每发现1项扣相应分数。	制定预算时的计划数	现场评价采集的实际数			1、2、3	1、2	住建、安居工程
城镇保障性安居工程	产出 指标	数量 指标	开工目标完成率	考核保障性安居工程开工目标完成情况	财政部《城镇保障性安居工程财政资金绩效评价量化指标表》	项目实际开工量大于或等于年度责任目标的，得满分；未达到目标的，每低一个百分点扣相应分数。	制定预算时的计划数	现场评价采集的实际数			1、2、3	1、2	住建、安居工程
城镇保障性安居工程	产出 指标	数量 指标	租赁补贴发放目标完成率	考核保障性安居工程租赁补贴发放目标完成情况	财政部《城镇保障性安居工程财政资金绩效评价量化指标表》	实际发放补贴户数大于或等于计划发放数量的，得满分；未完成目标的，每低一个百分点扣相应分数。通过审计、财政等部门检查，或经群众举报、新闻媒体曝光，经查实存在违规发放补贴的，根据情节严重程度酌情扣分。	制定预算时的计划数	现场评价采集的实际数			1、2、3	1、2	住建、安居工程
城镇保障性安居工程	产出 指标	数量 指标	分配目标完成率	考核保障性安居工程分配目标完成情况	财政部《城镇保障性安居工程财政资金绩效评价量化指标表》	地区实际分配比例大于或等于年度责任目标的，得满分；未达到目标的，每低一个百分点扣相应分数。	制定预算时的计划数	现场评价采集的实际数			1、2、3	1、2	住建、安居工程
城镇保障性安居工程	产出 指标	时效 指标	项目按期完成率	考核保障性安居工程按期完成情况	财政部《城镇保障性安居工程财政资金绩效评价量化指标表》	（项目按期完工面积/总建筑面积）*权重	制定预算时的计划数	现场评价采集的实际数			1、2、3	1、2	住建、安居工程

广东省财政预算绩效管理指标库——住房与城乡建设类指标数据表

资金用途	指标名称			指标解释	指标出处	评分标准	指标取值				指标适用		关键字
	一级指标	二级指标	三级 指标				标准值	实际值	历史值	其他地区参考值	层级	类型	
城镇保障性安居工程	产出指标	成本指标	城镇保障安居工程实际成本与计划成本超出/节约率	考核保障性工程成本费用情况	财政部《城镇保障性安居工程财政资金绩效评价量化指标表》	(实际成本-计划成本)/计划成本	制定预算时的计划数	现场评价采集的实际数			1、2、3	1、2	住建、安居工程
城镇保障性安居工程	效益指标	经济效益	土地出让金净收益	考核保障性安居工程土地出让金净收益情况	财政部《城镇保障性安居工程财政资金绩效评价量化指标表》	净收益达到10%以上的，得满分；低于10%的，每低一个百分点扣相应分数。	制定预算时的计划数	现场评价采集的实际数			1、2、3	1、2	住建、安居工程
城镇保障性安居工程	效益指标	社会效益	保障性安居工程任务完成率	考核保障性安居工程建设任务完成情况	财政部《城镇保障性安居工程财政资金绩效评价量化指标表》	(完成建设户数/任务数)*权重	制定预算时的计划数	现场评价采集的实际数			1、2、3	1、2	住建、安居工程
城镇保障性安居工程	效益指标	生态效益	项目对改善生态、节约资源的强度	反映项目实施后对保护生态环境、节约资源的作用	财政部绩效指标模版	对保护生态环境、节约资源的作用，强：*分；较强：*分；一般：*分；弱：0分	制定预算时的计划数	现场评价采集的实际数			1、2、3	1、2	住建、安居工程
城镇保障性安居工程	效益指标	生态效益	建设过程中有无发生环境事故，项目建成后有无对周边带来环境影响（空气、水、声）	反映项目实施后对周边环境带来的影响	财政部绩效指标模版	建设过程每发生1项环境事故的扣相应分数；建设中每带来一个单方面短期影响的扣相应分数，建成后有单方面短期环境影响，经一定时间可恢复的扣分，带来多方面影响或影响无法恢复的扣相应分数。	制定预算时的计划数	现场评价采集的实际数			1、2、3	1、2	住建、安居工程
城镇保障性安居工程	效益指标	可持续影响指标	建设过程中实现水生态、水安全、水环境、水灾害治理方面可持续发展目标	反映项目实施后对周边环境带来的影响	财政部绩效指标模版	建设过程中实现水生态、水安全、水环境、水灾害治理方面可持续发展目标	制定预算时的计划数	现场评价采集的实际数			1、2、3	1、2	住建、安居工程

广东省财政预算绩效管理指标库——住房与城乡建设类指标数据表

资金用途	指标名称			指标解释	指标出处	评分标准	指标取值				指标适用		关键字
	一级指标	二级指标	三级 指标				标准值	实际值	历史值	其他地区参考值	层级	类型	
新型城镇化“2511”试点建设资金	产出指标	质量指标	年度重点工作任务完成率(%)	年度重点工作任务是否完成	《广东省住房和城乡建设厅关于报送新型城镇化“2511”试点2017年工作计划的函》(粤建规函〔2017〕676号)	年度重点工作任务完成率100%，得满分，否则不得分。	各试点年度重点工作任务监测情况	现场评价采集的实际数			1、2、3	1、2	住建、新型城镇化
新型城镇化“2512”试点建设资金	产出指标	数量指标	常住人口城镇化率	考核常住人口城镇化水平提升情况	《广东省新型城镇化规划(2016-2020)》	完成目标预期值的，得满分；未能完成预期值的，按完成比例计分或者不得分；与上年水平相比保障水平降低的，不得分。	《广东省新型城镇化规划(2016-2020)》	现场评价采集的实际数			1、2、3	1、2	住建、新型城镇化
新型城镇化“2513”试点建设资金	产出指标	成本指标	新型城镇化“2511”试点建设实际成本与计划成本超出/节约率	新型城镇化“2511”试点建设成本情况	《广东省新型城镇化规划(2016-2020)》	(实际成本-计划成本)/计划成本	《广东省新型城镇化规划(2016-2020)》	现场评价采集的实际数			1、2、3	1、2	住建、新型城镇化
新型城镇化“2514”试点建设资金	产出指标	时效指标	核心指标数据平均目标实现程度	项目按期完成情况	项目实施方案	(项目按期完工面积/总建筑面积)*权重	制定预算时的计划数	现场评价采集的实际数			1、2、3	1、2	住建、新型城镇化
少数民族自治县、乡、村建设发展	产出指标	数量指标	城乡公用基础设施工程建设完成率(%)	反映重大基础设施工程项目建设情况	《广东省少数民族特色村镇保护与发展规划(2016-2020年)》、广东省民族宗教事务委员会《关于扶持民族地区加快发展的意见》	实际完成工程量/计划工程量*指标分值	制定预算时的计划数	现场评价采集的实际数	100%		1、2、3	1、2	住建、少数民族

广东省财政预算绩效管理指标库——住房与城乡建设类指标数据表

资金用途	指标名称			指标解释	指标出处	评分标准	指标取值				指标适用		关键字
	一级指标	二级指标	三级 指标				标准值	实际值	历史值	其他地区参考值	层级	类型	
少数民族自治县、乡、村建设发展	产出指标	数量指标	农村饮水安全保障率（%）	反映少数民族地区农村安全饮水情况	《广东省少数民族特色村镇保护与发展规划(2016-2020年)》、 广东省民族宗教事务委员会《关于扶持民族地区加快发展的意见》	已通自来水的少数民族村落数/总的少数民族村落数*指标分值	制定预算时的计划数	现场评价采集的实际数			1、2、3	1、2	住建、少数民族
少数民族自治县、乡、村建设发展	产出指标	数量指标	农村公路新改建工程完成率（%）	用以反映特色产业园区和示范基地的水平	《广东省少数民族特色村镇保护与发展规划(2016-2020年)》、 广东省民族宗教事务委员会《关于扶持民族地区加快发展的意见》	实际新改建完成的农村公路里程/计划新改建完成的农村公路里程*指标分值	制定预算时的计划数	现场评价采集的实际数			1、2、3	1、2	住建、少数民族
少数民族自治县、乡、村建设发展	产出指标	数量指标	公益性水利基础设施工程完成率（%）	用以反映项目是否按期完成	《广东省少数民族特色村镇保护与发展规划(2016-2020年)》、 广东省民族宗教事务委员会《关于扶持民族地区加快发展的意见》	实际完成的工程量/计划工程量*指标分值	制定预算时的计划数	现场评价采集的实际数			1、2、3	1、2	住建、少数民族
少数民族自治县、乡、村建设发展	产出指标	数量指标	新增特色产业企业数量（个）	反映少数民族地区特色产业发展情况	《广东省少数民族特色村镇保护与发展规划(2016-2020年)》、 广东省民族宗教事务委员会《关于扶持民族地区加快发展的意见》	不低于标准值得满分，否则不得分	制定预算时的计划数	现场评价采集的实际数			1、2、3	1、2	住建、少数民族
少数民族自治县、乡、村建设发展	产出指标	数量指标	少数民族特色村镇保护与发展资金到位率（%）	反映资金到位情况	《广东省少数民族特色村镇保护与发展规划(2016-2020年)》、 广东省民族宗教事务委员会《关于扶持民族地区加快发展的意见》	实际到位资金额/计划到位资金额*指标分值	制定预算时的计划数	现场评价采集的实际数			1、2、3	1、2	住建、少数民族

广东省财政预算绩效管理指标库——住房与城乡建设类指标数据表

资金用途	指标名称			指标解释	指标出处	评分标准	指标取值				指标适用		关键字
	一级指标	二级指标	三级 指标				标准值	实际值	历史值	其他地区参考值	层级	类型	
少数民族自治县、乡、村建设发展	产出指标	数量指标	特困地区帮扶次数（次）	反映特困地区帮扶开展情况	《广东省少数民族特色村镇保护与发展规划(2016-2020年)》、 广东省民族宗教事务委员会《关于扶持民族地区加快发展的意见》	不低于标准值得满分，否则不得分	制定预算时的计划数	现场评价采集的实际数			1、2、3	1、2	住建、少数民族
少数民族自治县、乡、村建设发展	产出指标	数量指标	民族统计工作次数（次）	反映民族统计工作的开展情况	《广东省少数民族特色村镇保护与发展规划(2016-2020年)》、 广东省民族宗教事务委员会《关于扶持民族地区加快发展的意见》	不低于标准值得满分，否则不得分	制定预算时的计划数	现场评价采集的实际数			1、2、3	1、2	住建、少数民族
少数民族自治县、乡、村建设发展	产出指标	数量指标	特困地区帮扶覆盖率（%）	反映特困地区帮扶覆盖情况	《广东省少数民族特色村镇保护与发展规划(2016-2020年)》、 广东省民族宗教事务委员会《关于扶持民族地区加快发展的意见》	帮扶特困地区数/全部特困地区数*指标分值	制定预算时的计划数	现场评价采集的实际数			1、2、3	1、2	住建、少数民族
少数民族自治县、乡、村建设发展	产出指标	数量指标	培养参加民运会合格运动员和教练员数量（人）	反映符合参加民运会要求的运动员和教练员的培养情况	《广东省少数民族特色村镇保护与发展规划(2016-2020年)》、 广东省民族宗教事务委员会《关于扶持民族地区加快发展的意见》	不低于标准值得满分，否则不得分	制定预算时的计划数	现场评价采集的实际数			1、2、3	1、2	住建、少数民族
少数民族自治县、乡、村建设发展	产出指标	数量指标	参加民运会获得奖牌数量（枚）	反映运动员参加民运会获得奖牌情况	《广东省少数民族特色村镇保护与发展规划(2016-2020年)》、 广东省民族宗教事务委员会《关于扶持民族地区加快发展的意见》	不低于标准值得满分，否则不得分	制定预算时的计划数	现场评价采集的实际数			1、2、3	1、2	住建、少数民族

广东省财政预算绩效管理指标库——住房与城乡建设类指标数据表

资金用途	指标名称			指标解释	指标出处	评分标准	指标取值				指标适用		关键字
	一级指标	二级指标	三级 指标				标准值	实际值	历史值	其他地区参考值	层级	类型	
少数民族自治县、乡、村建设发展	产出指标	数量指标	培养参加民族文艺会演合格演职人员数量（人）	反映培养符合参加民族文艺会演要求的演职人员的情况	《广东省少数民族特色村镇保护与发展规划(2016-2020年)》、 广东省民族宗教事务委员会《关于扶持民族地区加快发展的意见》	不低于标准值得满分，否则不得分	制定预算时的计划数	现场评价采集的实际数			1、2、3	1、2	住建、少数民族
少数民族自治县、乡、村建设发展	产出指标	数量指标	译制少数民族语言作品数量（个）	反映译制少数民族作品情况	《广东省少数民族特色村镇保护与发展规划(2016-2020年)》、 广东省民族宗教事务委员会《关于扶持民族地区加快发展的意见》	不低于标准值得满分，否则不得分	制定预算时的计划数	现场评价采集的实际数			1、2、3	1、2	住建、少数民族
少数民族自治县、乡、村建设发展	产出指标	质量指标	城乡基础设施工程验收合格率（%）	反映和考核工程建设的合格程度	《广东省少数民族特色村镇保护与发展规划(2016-2020年)》、 广东省民族宗教事务委员会《关于扶持民族地区加快发展的意见》	项目中通过验收的工程个数/项目中参与验收数量*指标分值	制定预算时的计划数	现场评价采集的实际数	100%		1、2、3	1、2	住建、少数民族
少数民族自治县、乡、村建设发展	产出指标	质量指标	国家级特色产业园区和示范基地数量（个）	反映国家级特色产业园区和示范基地建设情况	《广东省少数民族特色村镇保护与发展规划(2016-2020年)》、 广东省民族宗教事务委员会《关于扶持民族地区加快发展的意见》	不低于标准值得满分，否则不得分	制定预算时的计划数	现场评价采集的实际数			1、2、3	1、2	住建、少数民族
少数民族自治县、乡、村建设发展	产出指标	质量指标	省级特色产业园区和示范基地数量（个）	反映省级特色产业园区和示范基地建设情况	《广东省少数民族特色村镇保护与发展规划(2016-2020年)》、 广东省民族宗教事务委员会《关于扶持民族地区加快发展的意见》	不低于标准值得满分，否则不得分	制定预算时的计划数	现场评价采集的实际数			1、2、3	1、2	住建、少数民族

广东省财政预算绩效管理指标库——住房与城乡建设类指标数据表

资金用途	指标名称			指标解释	指标出处	评分标准	指标取值				指标适用		关键字
	一级 指标	二级 指标	三级 指标				标准值	实际值	历史值	其他地区 参考值	层级	类型	
少数民族自治县、乡、村建设发展	产出指标	质量指标	特色村镇建设数量（个）	反映少数民族特色村镇建设情况	《广东省少数民族特色村镇保护与发展规划(2016-2020年)》、 广东省民族宗教事务委员会《关于扶持民族地区加快发展的意见》	不低于标准值得满分，否则不得分	制定预算时的计划数	现场评价采集的实际数			1、2、3	1、2	住建、少数民族
少数民族自治县、乡、村建设发展	产出指标	质量指标	特色村镇保护与发展项目质量达标率（%）	反映特色村镇保护与发展质量目标的实现程度	《广东省少数民族特色村镇保护与发展规划(2016-2020年)》、 广东省民族宗教事务委员会《关于扶持民族地区加快发展的意见》	质量达标数/全部总数*指标分值	制定预算时的计划数	现场评价采集的实际数	100%		1、2、3	1、2	住建、少数民族
少数民族自治县、乡、村建设发展	产出指标	质量指标	特色传统民居保护率（%）	反映特色传统民居的保护情况	《广东省少数民族特色村镇保护与发展规划(2016-2020年)》、 广东省民族宗教事务委员会《关于扶持民族地区加快发展的意见》	已落实保护措施的特色传统民居数/所有特色传统民居数*指标分值	制定预算时的计划数	现场评价采集的实际数	100%		1、2、3	1、2	住建、少数民族
少数民族自治县、乡、村建设发展	产出指标	质量指标	民族文化艺术活动举办率（%）	反映民族文化艺术活动开展情况	《广东省少数民族特色村镇保护与发展规划(2016-2020年)》、 广东省民族宗教事务委员会《关于扶持民族地区加快发展的意见》	实际举办的活动数/计划举办的活动数*指标分值	制定预算时的计划数	现场评价采集的实际数			1、2、3	1、2	住建、少数民族
少数民族自治县、乡、村建设发展	产出指标	质量指标	民族文化艺术场馆补贴资金到位率（%）	反映民族文化艺术场馆运营情况	《广东省少数民族特色村镇保护与发展规划(2016-2020年)》、 广东省民族宗教事务委员会《关于扶持民族地区加快发展的意见》	实际到位资金/计划到位资金*指标分值	制定预算时的计划数	现场评价采集的实际数			1、2、3	1、2	住建、少数民族

广东省财政预算绩效管理指标库——住房与城乡建设类指标数据表

资金用途	指标名称			指标解释	指标出处	评分标准	指标取值				指标适用		关键字
	一级指标	二级指标	三级指标				标准值	实际值	历史值	其他地区参考值	层级	类型	
少数民族自治县、乡、村建设发展	产出指标	质量指标	少数民族大学生资助率（%）	反映帮扶少数民族大学生情况	《广东省少数民族特色村镇保护与发展规划（2016-2020年）》、广东省民族宗教事务委员会《关于扶持民族地区加快发展的意见》	实际资助的少数民族大学生数/计划资助的少数民族大学生数*指标分值	制定预算时的计划数	现场评价采集的实际数			1、2、3	1、2	住建、少数民族
少数民族自治县、乡、村建设发展	效益指标	经济效益指标	少数民族地区GDP增长率（%）	反映少数民族地区经济发展情况	中共广东省委、广东省人民政府关于《新时期精准扶贫精准脱贫三年攻坚的实施意见》、《广东省少数民族特色村镇保护与发展规划（2016-2020年）》、广东省民族宗教事务委员会《关于扶持民族地区加快发展的意见》	（项目实施后GDP-项目实施前的GDP）/项目实施前的GDP*指标分值	制定预算时的计划数	现场评价采集的实际数	100%		1、2、3	1、2	住建、少数民族
少数民族自治县、乡、村建设发展	效益指标	经济效益指标	特殊困难群众帮扶率（%）	反映对少数民族群众生活的帮扶情况	中共广东省委、广东省人民政府关于《新时期精准扶贫精准脱贫三年攻坚的实施意见》、《广东省少数民族特色村镇保护与发展规划（2016-2020年）》、广东省民族宗教事务委员会《关于扶持民族地区加快发展的意见》	实际帮扶的特殊困难群众数/特殊困难群众总数*指标分值	制定预算时的计划数	现场评价采集的实际数			1、2、3	1、2	住建、少数民族
少数民族自治县、乡、村建设发展	效益指标	经济效益指标	少数民族群众贫困家庭脱贫率（%）	反映贫困家庭脱贫情况	中共广东省委、广东省人民政府关于《新时期精准扶贫精准脱贫三年攻坚的实施意见》、《广东省少数民族特色村镇保护与发展规划（2016-2020年）》、广东省民族宗教事务委员会《关于扶持民族地区加快发展的意见》	实际脱贫的家庭数/总贫困家庭数*指标分值	制定预算时的计划数	现场评价采集的实际数			1、2、3	1、2	住建、少数民族

广东省财政预算绩效管理指标库——住房与城乡建设类指标数据表

资金用途	指标名称			指标解释	指标出处	评分标准	指标取值				指标适用		关键字
	一级指标	二级指标	三级指标				标准值	实际值	历史值	其他地区参考值	层级	类型	
少数民族自治县、乡、村建设发展	效益指标	经济效益指标	特色农业产值增长率（%）	用以反映市政设施有用程度	中共广东省委、广东省人民政府关于《新时期精准扶贫精准脱贫三年攻坚的实施意见》、《广东省少数民族特色村镇保护与发展规划（2016-2020年）》、广东省民族宗教事务委员会《关于扶持民族地区加快发展的意见》	$(\text{本年度产值}-\text{上年度产值})/\text{上年度产值} \times \text{指标分值}$	制定预算时的计划数	现场评价采集的实际数			1、2、3	1、2	住建、少数民族
少数民族自治县、乡、村建设发展	效益指标	经济效益指标	特色林业产值增长率（%）	反映特色林业增产增收情况	中共广东省委、广东省人民政府关于《新时期精准扶贫精准脱贫三年攻坚的实施意见》、《广东省少数民族特色村镇保护与发展规划（2016-2020年）》、广东省民族宗教事务委员会《关于扶持民族地区加快发展的意见》	$(\text{本年度产值}-\text{上年度产值})/\text{上年度产值} \times \text{指标分值}$	制定预算时的计划数	现场评价采集的实际数	100%		1、2、3	1、2	住建、少数民族
少数民族自治县、乡、村建设发展	效益指标	经济效益指标	种养业小额信贷发放率（%）	反映种养业小额贷款落实情况	中共广东省委、广东省人民政府关于《新时期精准扶贫精准脱贫三年攻坚的实施意见》、《广东省少数民族特色村镇保护与发展规划（2016-2020年）》、广东省民族宗教事务委员会《关于扶持民族地区加快发展的意见》	$\text{实际发放数}/\text{计划发放数} \times \text{指标分值}$	制定预算时的计划数	现场评价采集的实际数			1、2、3	1、2	住建、少数民族

广东省财政预算绩效管理指标库——住房与城乡建设类指标数据表

资金用途	指标名称			指标解释	指标出处	评分标准	指标取值				指标适用		关键字
	一级指标	二级指标	三级指标				标准值	实际值	历史值	其他地区参考值	层级	类型	
少数民族自治县、乡、村建设发展	效益指标	经济效益指标	少数民族地区人均年收入增长率（%）	反映少数民族地区人均年收入增长情况	中共广东省委、广东省人民政府关于《新时期精准扶贫精准脱贫三年攻坚的实施意见》、《广东省少数民族特色村镇保护与发展规划（2016-2020年）》、广东省民族宗教事务委员会《关于扶持民族地区加快发展的意见》	（本年度人均年收入-上年度人均年收入）/上年度人均年收入*指标分值	制定预算时的计划数	现场评价采集的实际数			1、2、3	1、2	住建、少数民族
少数民族自治县、乡、村建设发展	效益指标	经济效益指标	就业人数增长率（%）	反映少数民族地区就业增长情况	中共广东省委、广东省人民政府关于《新时期精准扶贫精准脱贫三年攻坚的实施意见》、《广东省少数民族特色村镇保护与发展规划（2016-2020年）》、广东省民族宗教事务委员会《关于扶持民族地区加快发展的意见》	（项目实施后的就业人数-项目实施前的就业人数）/项目实施前的就业人数*指标分值	制定预算时的计划数	现场评价采集的实际数			1、2、3	1、2	住建、少数民族
少数民族自治县、乡、村建设发展	效益指标	效益指标	涉及民族关系的问题、案件办结率（%）	反映涉及民族关系的问题、案件的办结情况	《广东省少数民族特色村镇保护与发展规划（2016-2020年）》、广东省民族宗教事务委员会《关于扶持民族地区加快发展的意见》	实际办结涉及民族关系的问题、案件数量/全部登记数量*指标分值	制定预算时的计划数	现场评价采集的实际数			1、2、3	1、2	住建、少数民族
少数民族自治县、乡、村建设发展	效益指标	效益指标	少数民族地区特殊困难和问题有效解决率（%）	反映少数民族地区特殊困难和问题解决情况	《广东省少数民族特色村镇保护与发展规划（2016-2020年）》、广东省民族宗教事务委员会《关于扶持民族地区加快发展的意见》	实际解决的少数民族地区特殊困难和问题数量/总的特殊困难和问题数量*指标分值	制定预算时的计划数	现场评价采集的实际数			1、2、3	1、2	住建、少数民族

广东省财政预算绩效管理指标库——住房与城乡建设类指标数据表

资金用途	指标名称			指标解释	指标出处	评分标准	指标取值				指标适用		关键字
	一级指标	二级指标	三级指标				标准值	实际值	历史值	其他地区参考值	层级	类型	
少数民族自治县、乡、村建设发展	效益指标	效益指标	环评通过率（%）	反映工程建设项目对生态环境的影响	《广东省少数民族特色村镇保护与发展规划(2016-2020年)》、广东省民族宗教事务委员会《关于扶持民族地区加快发展的意见》	通过环评的项目数/总项目数*指标分值	制定预算时的计划数	现场评价采集的实际数			1、2、3	1、2	住建、少数民族
少数民族自治县、乡、村建设发展	效益指标	效益指标	生态文化旅游线路开发率（%）	用以反映项目对少数民族聚居村经济的改善情况	《广东省少数民族特色村镇保护与发展规划(2016-2020年)》、广东省民族宗教事务委员会《关于扶持民族地区加快发展的意见》	实际开发的生态文化旅游线路数/计划开发的线路数*指标分值	制定预算时的计划数	现场评价采集的实际数			1、2、3	1、2	住建、少数民族
少数民族自治县、乡、村建设发展	效益指标	可持续发展指标	民族地区贫困户劳动力转移就业培训覆盖率（%）	反映贫困户劳动力就业培训情况	《广东省少数民族特色村镇保护与发展规划(2016-2020年)》、广东省民族宗教事务委员会《关于扶持民族地区加快发展的意见》	实际接受培训的人数/总贫困户劳动力人数*指标分值	制定预算时的计划数	现场评价采集的实际数			1、2、3	1、2	住建、少数民族
少数民族自治县、乡、村建设发展	效益指标	可持续发展指标	贫困户子女技能培训覆盖率（%）	反映针对贫困户子女的职业技术培训情况	《广东省少数民族特色村镇保护与发展规划(2016-2020年)》、广东省民族宗教事务委员会《关于扶持民族地区加快发展的意见》	实际接受培训的人数/总贫困自子女人数*指标分值	制定预算时的计划数	现场评价采集的实际数			1、2、3	1、2	住建、少数民族
少数民族自治县、乡、村建设发展	效益指标	可持续发展指标	初高中未就业毕业生职业技术培训覆盖率（%）	反映少数民族地区职业技术培训情况	《广东省少数民族特色村镇保护与发展规划(2016-2020年)》、广东省民族宗教事务委员会《关于扶持民族地区加快发展的意见》	实际接受培训的毕业生数/所有毕业生数*指标分值	制定预算时的计划数	现场评价采集的实际数			1、2、3	1、2	住建、少数民族

广东省财政预算绩效管理指标库——住房与城乡建设类指标数据表

资金用途	指标名称			指标解释	指标出处	评分标准	指标取值				指标适用		关键字
	一级指标	二级指标	三级指标				标准值	实际值	历史值	其他地区参考值	层级	类型	
少数民族自治县、乡、村建设发展	效益指标	可持续发展指标	从事支农、支教、支医和扶贫工作的新增大学生数(个)	反应支援少数民族地区农业、教育、医疗工作, 及帮扶脱贫情况	《广东省少数民族特色村镇保护与发展规划(2016-2020年)》、 广东省民族宗教事务委员会《关于扶持民族地区加快发展的意见》	每年增加100名, 达到标准值得满分, 低于标准值的不得分	制定预算时的计划数	现场评价采集的实际数			1、2、3	1、2	住建、少数民族
新型城镇化“2511”试点建设资金	效益指标	经济效益指标	第三产业产值比重	考核第三展业产值比重提升情况	《广东省新型城镇化“2511”试点方案》	完成目标预期值的, 得满分; 未能完成预期值的, 按完成比例计分或者不得分; 与上年水平相比保障水平降低的, 不得分。	《广东省新型城镇化“2511”试点方案》	现场评价采集的实际数			1、2、3	1、2	住建、新型城镇化
新型城镇化“2512”试点建设资金	效益指标	社会效益指标	户籍人口城镇化率(%)	考核户籍人口城镇化水平提升情况	《广东省新型城镇化“2511”试点方案》	完成目标预期值的, 得满分; 未能完成预期值的, 按完成比例计分或者不得分; 与上年水平相比保障水平降低的, 不得分。	《广东省新型城镇化“2511”试点方案》	现场评价采集的实际数			1、2、3	1、2	住建、新型城镇化
新型城镇化“2513”试点建设资金	效益指标	生态效益指标	建成区绿地率	考核建成区绿地提升情况	《广东省城市基础设施建设“十三五”规划(2016-2020年)》	建成区内各类城市绿地面积之和/建成区面积*100%, 预期2020年达到38.9%。同比增长或已达到目标的, 得分; 否则不得分。	《广东省城市基础设施建设“十三五”规划(2016-2020年)》	现场评价采集的实际数			1、2、3	1、2	住建、新型城镇化
新型城镇化“2514”试点建设资金	效益指标	可持续影响指标	建设过程中实现水生态、水安全、水环境、水灾害治理方面可持续发展目标	反映项目实施后对周边环境带来的影响	《广东省城市基础设施建设“十三五”规划(2016-2020年)》	建设过程中实现水生态、水安全、水环境、水灾害治理方面可持续发展目标	《广东省城市基础设施建设“十三五”规划(2016-2020年)》	现场评价采集的实际数			1、2、3	1、2	住建、新型城镇化

广东省财政预算绩效管理指标库——住房与城乡建设类指标数据表

资金用途	指标名称			指标解释	指标出处	评分标准	指标取值				指标适用		关键字
	一级 指标	二级 指标	三级 指标				标准值	实际值	历史值	其他地区 参考值	层级	类型	
古驿道建设工作（绿道网规划建设）	产出 指标	数量 指标	古驿道保护修复公里数	考核古驿道保护修复完成情况	《南粤古驿道保护利用2017年工作要点》《广东省住房和城乡建设厅关于规范2016年古驿道保护利用补助地市工作经费使用的通知》	完成目标预期值的，得满分；未能完成预期值的，按完成比例计分或者不得分。	《南粤古驿道保护利用2017年工作要点》《广东省住房和城乡建设厅关于规范2016年古驿道保护利用补助地市工作经费使用的通知》	现场评价采集的实际数			1、2、3	1、2	住建、绿道
古驿道建设工作（绿道网规划建设）	产出 指标	数量 指标	标识系统设计制作安装数	考核标识系统设计制作安装完成情况	《南粤古驿道保护利用2017年工作要点》《广东省住房和城乡建设厅关于规范2016年古驿道保护利用补助地市工作经费使用的通知》	完成目标预期值的，得满分；未能完成预期值的，按完成比例计分或者不得分。	《南粤古驿道保护利用2017年工作要点》《广东省住房和城乡建设厅关于规范2016年古驿道保护利用补助地市工作经费使用的通知》	现场评价采集的实际数			1、2、3	1、2	住建、绿道
古驿道建设工作（绿道网规划建设）	产出 指标	数量 指标	是否组织古驿道相关活动	考核组织古驿道保护活动完成情况	《南粤古驿道保护利用2017年工作要点》《广东省住房和城乡建设厅关于规范2016年古驿道保护利用补助地市工作经费使用的通知》	有组织1场活动得满分，否则不得分。	《南粤古驿道保护利用2017年工作要点》《广东省住房和城乡建设厅关于规范2016年古驿道保护利用补助地市工作经费使用的通知》	现场评价采集的实际数			1、2、3	1、2	住建、绿道

广东省财政预算绩效管理指标库——住房与城乡建设类指标数据表

资金用途	指标名称			指标解释	指标出处	评分标准	指标取值				指标适用		关键字
	一级 指标	二级 指标	三级 指标				标准值	实际值	历史值	其他地区 参考值	层级	类型	
古驿道建设工作（绿道网规划建设）	产出 指标	质量 指标	规划编制是否完成	考核古驿道规划编制完成情况	《南粤古驿道保护利用2017年工作要点》《广东省住房和城乡建设厅关于规范2016年古驿道保护利用补助地市工作经费使用的通知》	规划编制完成得满分，否则不得分。	《南粤古驿道保护利用2017年工作要点》《广东省住房和城乡建设厅关于规范2016年古驿道保护利用补助地市工作经费使用的通知》	现场评价采集的实际数			1、2、3	1、2	住建、绿道
古驿道建设工作（绿道网规划建设）	产出 指标	成本 指标	古驿道建设工作（绿道网规划建设）实际成本与计划成本超出/节约率	古驿道建设工作（绿道网规划建设）成本情况	《南粤古驿道保护利用2017年工作要点》《广东省住房和城乡建设厅关于规范2016年古驿道保护利用补助地市工作经费使用的通知》	（实际成本-计划成本）/计划成本	《南粤古驿道保护利用2017年工作要点》《广东省住房和城乡建设厅关于规范2016年古驿道保护利用补助地市工作经费使用的通知》	现场评价采集的实际数			1、2、3	1、2	住建、绿道
古驿道建设工作（绿道网规划建设）	产出 指标	时效 指标	古驿道修复按期完成率	项目按期完成情况	项目实施方案	（项目按期完工面积/总建筑面积）*指标分值	制定预算时的计划数	现场评价采集的实际数			1、2、3	1、2	住建、绿道

广东省财政预算绩效管理指标库——住房与城乡建设类指标数据表

资金用途	指标名称			指标解释	指标出处	评分标准	指标取值				指标适用		关键字
	一级指标	二级指标	三级指标				标准值	实际值	历史值	其他地区参考值	层级	类型	
古驿道建设工作（绿道网规划建设）	效益指标	社会效益指标	古驿道沿线重要节点打造数量	考核古驿道沿线重要节点打造情况	《南粤古驿道保护利用2017年工作要点》《广东省住房和城乡建设厅关于规范2016年古驿道保护利用补助地市工作经费使用的通知》	完成目标预期值的，得满分；未能完成预期值的，按完成比例计分或者不得分。	《南粤古驿道保护利用2017年工作要点》《广东省住房和城乡建设厅关于规范2016年古驿道保护利用补助地市工作经费使用	现场评价采集的实际数			1、2、3	1、2	住建、绿道
古驿道建设工作（绿道网规划建设）	效益指标	可持续影响指标	建设过程中实现水生态、水安全、水环境、水灾害治理方面可持续发展目标	反映项目实施后对周边环境带来的影响	《南粤古驿道保护利用2017年工作要点》《广东省住房和城乡建设厅关于规范2016年古驿道保护利用补助地市工作经费使用的通知》	建设过程中实现水生态、水安全、水环境、水灾害治理方面可持续发展目标	《南粤古驿道保护利用2017年工作要点》《广东省住房和城乡建设厅关于规范2016年古驿道保护利用补助地市工作经费使用的通知》	现场评价采集的实际数			1、2、3	1、2	住建、绿道
古驿道建设工作（绿道网规划建设）	效益指标	经济效益指标	古驿道建设工作（绿道网规划建设）	古驿道建设工作（绿道网规划建设）给周边环境带来的经济效益	《南粤古驿道保护利用2017年工作要点》《广东省住房和城乡建设厅关于规范2016年古驿道保护利用补助地市工作经费使用的通知》	完成建设后给周边的群众带来经济效益	制定预算时的计划数	现场评价采集的实际数			1、2、3	1、2	住建、绿道

广东省财政预算绩效管理指标库——住房与城乡建设类指标数据表

资金用途	指标名称			指标解释	指标出处	评分标准	指标取值				指标适用		关键字
	一级指标	二级指标	三级指标				标准值	实际值	历史值	其他地区参考值	层级	类型	
古驿道建设工作（绿道网规划建设）	效益指标	生态效益指标	古驿道沿线农村环境综合整治数量	考核古驿道沿线农村环境综合治理情况	《南粤古驿道保护利用2017年工作要点》《广东省住房和城乡建设厅关于规范2016年古驿道保护利用补助地市工作经费使用的通知》	完成目标预期值的，得满分；未能完成预期值的，按完成比例计分或者不得分。	《南粤古驿道保护利用2017年工作要点》《广东省住房和城乡建设厅关于规范2016年古驿道保护利用补助地市工作经费使用的通知》	现场评价采集的实际数			1、2、3	1、2	住建、绿道
市县扩容提质补助	产出指标	质量指标	城市起步区道路建设里程（公里）	考核该指标的目标实现程度	《加快推进粤东西北地级市中心城区扩容提质的情况报告》	实现目标程度排名前4的城市，得满分；排名5-8的城市，得50%分值；否则不得分。	《加快推进粤东西北地级市中心城区扩容提质的情况报告》	现场评价采集的实际数（新区管委会）			2	1、2	住建、扩容提质
市县扩容提质补助	产出指标	质量指标	城市起步区地下综合管廊建设里程（公里）	考核该指标的目标实现程度	《加快推进粤东西北地级市中心城区扩容提质的情况报告》	实现目标程度排名前4的城市，得满分；排名5-8的城市，得50%分值；否则不得分。	《加快推进粤东西北地级市中心城区扩容提质的情况报告》	现场评价采集的实际数（新区管委会）			2	1、2	住建、扩容提质
市县扩容提质补助	产出指标	数量指标	城市起步区建成区规模（平方公里）	考核该指标的目标实现程度	《加快推进粤东西北地级市中心城区扩容提质的情况报告》	实现目标程度排名前4的城市，得满分；排名5-8的城市，得50%分值；否则不得分。	《加快推进粤东西北地级市中心城区扩容提质的情况报告》	现场评价采集的实际数（住房城乡建设部新城新区			2	1、2	住建、扩容提质

广东省财政预算绩效管理指标库——住房与城乡建设类指标数据表

资金用途	指标名称			指标解释	指标出处	评分标准	指标取值				指标适用		关键字
	一级指标	二级指标	三级指标				标准值	实际值	历史值	其他地区参考值	层级	类型	
市县扩容提质补助	产出指标	数量指标	新区固定资产投资额（亿元）	考核该指标的目标实现程度	《加快推进粤东西北地级市中心城区扩容提质的情况报告》	实现目标程度排名前4的城市，得满分；排名5-8的城市，得50%分值；否则不得分。	《加快推进粤东西北地级市中心城区扩容提质的情况报告》	现场评价采集的实际数（新区管委会）			2	1、2	住建、扩容提质
市县扩容提质补助	产出指标	成本指标	市县扩容提质补助所花费的实际成本与计划成本超出/节约率	市县扩容提质补助成本的花费情况	《加快推进粤东西北地级市中心城区扩容提质的情况报告》		制定预算时的计划数	现场评价采集的实际数			2	1、2	住建、扩容提质
市县扩容提质补助	产出指标	时效指标	核心指标数据平均目标实现程度	项目按期完成情况	项目实施方案	（项目按期建设目标面积/总建设目标）*指标分值	制定预算时的计划数	现场评价采集的实际数			2	1、2	住建、扩容提质
市县扩容提质补助	效益指标	经济效益指标	中心城区地区生产总值（亿元）	考核该指标的目标实现程度	《加快推进粤东西北地级市中心城区扩容提质的情况报告》	实现目标程度排名前4的城市，得满分；排名5-8的城市，得50%分值；否则不得分。	《加快推进粤东西北地级市中心城区扩容提质的情况报告	现场评价采集的实际数（统计局			2	1、2	住建、扩容提质
市县扩容提质补助	效益指标	经济效益指标	城市和县城人均建设用地控制率	反映建设用地控制情况	《加快推进粤东西北地级市中心城区扩容提质的情况报告》	市县建设用地面积/市县人口数*指标分值	制定预算时的计划数	根据政府工作报告提供的相关数据测定	100平方米以内；《中国建设报》		1、2、3	1、2	住建、扩容提质
市县扩容提质补助	效益指标	经济效益指标	户籍人口城镇化率	反映人口城镇化情况	《加快推进粤东西北地级市中心城区扩容提质的情况报告》	城镇人口/总人口*指标分值	制定预算时的计划数	根据政府工作报告提供的相关数据测定	38%；《中国建设报》		1、2、3	1、2	住建、扩容提质

广东省财政预算绩效管理指标库——住房与城乡建设类指标数据表

资金用途	指标名称			指标解释	指标出处	评分标准	指标取值				指标适用		关键字
	一级指标	二级指标	三级 指标				标准值	实际值	历史值	其他地区参考值	层级	类型	
市县扩容提质补助	效益指标	经济效益指标	常住人口城镇化率	反映常住人口城镇化情况	《加快推进粤东西北地级市中心城区扩容提质的情况报告》	城镇人口/总人口*指标分值	制定预算时的计划数	根据政府工作报告提供的相关数据测定	54%；《中国建设报》		1、2、3	1、2	住建、扩容提质
市县扩容提质补助	效益指标	社会效益指标	中心城区年末常住人口（万人）	考核该指标的目标实现程度	《加快推进粤东西北地级市中心城区扩容提质的情况报告》	实现目标程度排名前4的城市，得满分；排名5-8的城市，得50%分值；否则不得分。	《加快推进粤东西北地级市中心城区扩容提质的情况报告	根据政府工作报告提供的相关数据测定			2	1、2	住建、扩容提质
市县扩容提质补助	效益指标	可持续影响指标	市县扩容提质补助对村民的可持续性影响	考核该指标的目标实现程度	《加快推进粤东西北地级市中心城区扩容提质的情况报告》		制定预算时的计划数	根据政府工作报告提供的相关数据测定			2	1、2	住建、扩容提质
市县扩容提质补助	效益指标	生态效益指标	中心城区城市人均公园绿地面积（平方米）	考核该指标的目标实现程度	《加快推进粤东西北地级市中心城区扩容提质的情况报告》	中心城区公园绿地面积（平方米）/中心城区年末常住人口；实现目标程度排名前4的城市，得满分；排名5-8的城市，得50%分值；否则不得分。	《加快推进粤东西北地级市中心城区扩容提质的情况报告》	现场评价采集的实际数（住房城乡建设部门）			2	1、2	住建、扩容提质
村庄规划	产出指标	质量指标	规划项目阶段成果评审通过率	考核项目实施后所形成的村庄规划方案是否到达预计质量	《加快推进粤东西北地级市中心城区扩容提质的情况报告》	规划项目阶段成果评审通过的成果数目/提交的成果数量*100%；项目实施后所形成的村庄规划方案是否到达预计的质量，达到得满分，否则不得分。	制定预算时的计划数	现场评价采集的实际数	/		1、2、3	1、2	住建、村庄规划
村庄规划	产出指标	数量指标	村庄规划覆盖率	考核项目实施后是否到达预计的村庄规划覆盖率	住房城乡建设部编印的《中国城乡建设统计年鉴》	已编制村庄规划的行政村个数/全省需单独编制村庄规划的行政村总数*100%；项目实施后，达到预计的村庄规划覆盖率的，得满分，否则不得分。	制定预算时的计划数	各地统计上报的村庄规划编制数量	59.56%		1、2、3	1、2	住建、村庄规划

广东省财政预算绩效管理指标库——住房与城乡建设类指标数据表

资金用途	指标名称			指标解释	指标出处	评分标准	指标取值				指标适用		关键字
	一级指标	二级指标	三级指标				标准值	实际值	历史值	其他地区参考值	层级	类型	
农村生活垃圾	产出指标	质量指标	垃圾无害化处理覆盖率	垃圾无害化处理覆盖率是否达到预期目标	《加快推进粤东西北地区新一轮生活垃圾和污水处理基础设施建设实施方案》（粤建城〔2015〕242号）	完成目标预期值的，得满分；未能完成预期值的，按完成比例计分或者不得分；与上年水平相比保障水平降低的，不得分。	制定预算时的计划数	各地统计上报数据	/		1、2、3	1、2	住建、生活垃圾
农村生活垃圾	产出指标	质量指标	垃圾处理设施工程质量	垃圾处理设施工程质量是否达到预期目标	《加快推进粤东西北地区新一轮生活垃圾和污水处理基础设施建设实施方案》（粤建城〔2015〕242号）	工程质量符合标准的，得满分；通过住房城乡建设、监察等部门检查存在工程质量问题，或经群众举报、新闻媒体曝光，经查实存在工程质量问题的，扣分。	制定预算时的计划数	各地上报工作完成情况	/		1、2、3	1、2	住建、生活垃圾
农村生活垃圾	产出指标	数量指标	新增垃圾处理能力	新增垃圾处理能力是否达到预期目标	《加快推进粤东西北地区新一轮生活垃圾和污水处理基础设施建设实施方案》（粤建城〔2015〕242号）	完成目标预期值的，得满分；未能完成预期值的，按完成比例计分或者不得分；与上年水平相比保障水平降低的，不得分。	制定预算时的计划数	各地统计上报数据	/		1、2、3	1、2	住建、生活垃圾
农村生活垃圾	产出指标	成本指标	农村生活垃圾所花费的实际成本与计划成本超出/节约率	农村生活垃圾处理成本	《加快推进粤东西北地区新一轮生活垃圾和污水处理基础设施建设实施方案》（粤建城〔2015〕242号）	完成目标预期值的，得满分；未能完成预期值的，按完成比例计分或者不得分；与上年水平相比保障水平降低的，不得分。	制定预算时的计划数	各地统计上报数据			1、2、3	1、2	住建、生活垃圾
农村生活垃圾	产出指标	时效指标	项目按期完成率	项目按期完成情况	《加快推进粤东西北地区新一轮生活垃圾和污水处理基础设施建设实施方案》（粤建城〔2015〕242号）	（项目按期建设任务/总建设任务）*指标分值	制定预算时的计划数	考核时收集的数据			2	1、2	住建、生活垃圾

广东省财政预算绩效管理指标库——住房与城乡建设类指标数据表

资金用途	指标名称			指标解释	指标出处	评分标准	指标取值				指标适用		关键字
	一级指标	二级指标	三级指标				标准值	实际值	历史值	其他地区参考值	层级	类型	
农村生活垃圾	效益指标	可持续影响指标	农村生活垃圾处理措施的延续性	考核该指标的目标实现程度	《加快推进粤东西北地区新一轮生活垃圾和污水处理基础设施建设实施方案》（粤建城〔2015〕242号）	实际延续时长/计划延续时长*指标分值	制定预算时的计划数	考核时收集的数据			2	1、2	住建、生活垃圾
农村生活垃圾	效益指标	社会效益指标	农村村庄保洁覆盖率	考核农村村庄保洁覆盖情况	《加快推进粤东西北地区新一轮生活垃圾和污水处理基础设施建设实施方案》（粤建城〔2015〕242号）	完成目标预期值的，得满分；未能完成预期值的，按完成比例计分或者不得分；与上年水平相比保障水平降低的，不得分。	制定预算时的计划数	各地统计上报数据	98.01%		1、2、3	1、2	住建、生活垃圾
农村生活垃圾	效益指标	生态效益指标	农村生活垃圾有效处理率	考核农村生活垃圾有效处理情况	《加快推进粤东西北地区新一轮生活垃圾和污水处理基础设施建设实施方案》（粤建城〔2015〕242号）	农村生活垃圾有效处理率=有效处理量÷产生量。（有效处理量=县无害化处理量+乡村泥沙等有机惰性垃圾就地填埋处理量+有机易腐垃圾有效处理量+供销社系统废品回收量。）完成目标预期值的，得满分；未能完成预期值的，按完成比例计分或者不得分；与上年水平相比保障水平降低的，不得分。	制定预算时的计划数	各地统计上报数据	89.08%		1、2、3	1、2	住建、生活垃圾
农村生活垃圾	效益指标	生态效益指标	分类减量率	考核农村生活垃圾分类减量情况	《加快推进粤东西北地区新一轮生活垃圾和污水处理基础设施建设实施方案》（粤建城〔2015〕242号）	分类减量率=分类减量÷产生量。（分类减量=乡村泥沙等无机惰性垃圾就地填埋处理量+有机易腐垃圾有效处理量+供销社系统废品回收量。）完成目标预期值的，得满分；未能完成预期值的，按完成比例计分或者不得分；与上年水平相比保障水平降低的，不得分。	制定预算时的计划数	各地统计上报数据	37.49%		1、2、3	1、2	住建、生活垃圾

广东省财政预算绩效管理指标库——住房与城乡建设类指标数据表

资金用途	指标名称			指标解释	指标出处	评分标准	指标取值				指标适用		关键字
	一级 指标	二级 指标	三级 指标				标准值	实际值	历史值	其他地区 参考值	层级	类型	
农村危房改造	产出 指标	质量 指标	农村危房改造工程 质量	考核农村危房改造工程 质量情况	《加快推进粤东西北地区新一轮生活垃圾和污水处理基础设施建设实施方案》（粤建城〔2015〕242号）	工程质量符合标准的，得满；通过住房城乡建设、监察等部门检查存在工程质量问题，或经群众举报、新闻媒体曝光，经查实存在工程质量问题的，扣分。	制定预算时的计划数	各地上报工作完成情况	/		1、2、3	1、2	住建、危房改造
农村危房改造	产出 指标	质量 指标	危房认定及程序不合格的农户所占比例	考核完成情况	住房城乡建设部、发展改革委、财政部《关于2015年农村危房改造绩效评价结果及相关问题的通报》（建村〔2016〕103号）	项目实施后，是否达到工作目标，完成目标预期值的，得满分；未能完成预期值的，按完成比例计分或者不得分；与上年水平相比保障水平降低的，不得分。	制定预算时的计划数	各地上报工作完成情况			1、2、3	1、2	住建、危房改造
农村危房改造	产出 指标	质量 指标	改造后房屋面积不符合规定农户所占比例	考核完成情况	住房城乡建设部、发展改革委、财政部《关于2015年农村危房改造绩效评价结果及相关问题的通报》（建村〔2016〕103号）	项目实施后，是否达到工作目标，完成目标预期值的，得满分；未能完成预期值的，按完成比例计分或者不得分；与上年水平相比保障水平降低的，不得分。	制定预算时的计划数	各地上报工作完成情况			1、2、3	1、2	住建、危房改造
农村危房改造	产出 指标	质量 指标	被索要回扣、好处费的农户数	考核完成情况	住房城乡建设部、发展改革委、财政部《关于2015年农村危房改造绩效评价结果及相关问题的通报》（建村〔2016〕103号）	项目实施后，是否达到工作目标，完成目标预期值的，得满分；未能完成预期值的，按完成比例计分或者不得分；与上年水平相比保障水平降低的，不得分。	制定预算时的计划数	各地上报工作完成情况			1、2、3	1、2	住建、危房改造

广东省财政预算绩效管理指标库——住房与城乡建设类指标数据表

资金用途	指标名称			指标解释	指标出处	评分标准	指标取值				指标适用		关键字
	一级 指标	二级 指标	三级 指标				标准值	实际值	历史值	其他地区 参考值	层级	类型	
农村危房改造	产出 指标	质量 指标	农户档案 录入率	考核完成情况	住房和城乡建设部、发展改革委、财政部《关于2015年农村危房改造绩效评价结果及相关问题的通报》（建村〔2016〕103号）	项目实施后，是否达到工作目标，完成目标预期值的，得满分；未能完成预期值的，按完成比例计分或者不得分；与上年水平相比保障水平降低的，不得分。	制定预算时的计划数	各地上报工作完成情况			1、2、3	1、2	住建、危房改造
农村危房改造	产出 指标	质量 指标	农户档案 数据错误率	考核完成情况	住房和城乡建设部、发展改革委、财政部《关于2015年农村危房改造绩效评价结果及相关问题的通报》（建村〔2016〕103号）	项目实施后，是否达到工作目标，完成目标预期值的，得满分；未能完成预期值的，按完成比例计分或者不得分；与上年水平相比保障水平降低的，不得分。	制定预算时的计划数	各地上报工作完成情况			1、2、3	1、2	住建、危房改造
农村危房改造	产出 指标	质量 指标	农户档案 数据存疑率	考核完成情况	住房和城乡建设部、发展改革委、财政部《关于2015年农村危房改造绩效评价结果及相关问题的通报》（建村〔2016〕103号）	项目实施后，是否达到工作目标，完成目标预期值的，得满分；未能完成预期值的，按完成比例计分或者不得分；与上年水平相比保障水平降低的，不得分。	制定预算时的计划数	各地上报工作完成情况			1、2、3	1、2	住建、危房改造
农村危房改造	产出 指标	质量 指标	农户档案 不真实项所占比例	考核完成情况	住房和城乡建设部、发展改革委、财政部《关于2015年农村危房改造绩效评价结果及相关问题的通报》（建村〔2016〕103号）	项目实施后，是否达到工作目标，完成目标预期值的，得满分；未能完成预期值的，按完成比例计分或者不得分；与上年水平相比保障水平降低的，不得分。	制定预算时的计划数	各地上报工作完成情况			1、2、3	1、2	住建、危房改造

广东省财政预算绩效管理指标库——住房与城乡建设类指标数据表

资金用途	指标名称			指标解释	指标出处	评分标准	指标取值				指标适用		关键字
	一级 指标	二级 指标	三级 指标				标准值	实际值	历史值	其他地区 参考值	层级	类型	
农村危房改造	产出 指标	质量 指标	选址存在安全隐患农户所占比例	考核完成情况	住房城乡建设部、发展改革委、财政部《关于2015年农村危房改造绩效评价结果及相关问题的通报》（建村〔2016〕103号）	项目实施后，是否达到工作目标，完成目标预期值的，得满分；未能完成预期值的，按完成比例计分或者不得分；与上年水平相比保障水平降低的，不得分。	制定预算时的计划数	各地上报工作完成情况			1、2、3	1、2	住建、危房改造
农村危房改造	产出 指标	质量 指标	未得到技术指导农户所占比例	考核完成情况	住房城乡建设部、发展改革委、财政部《关于2015年农村危房改造绩效评价结果及相关问题的通报》（建村〔2016〕103号）	项目实施后，是否达到工作目标，完成目标预期值的，得满分；未能完成预期值的，按完成比例计分或者不得分；与上年水平相比保障水平降低的，不得分。	制定预算时的计划数	各地上报工作完成情况			1、2、3	1、2	住建、危房改造
农村危房改造	产出 指标	质量 指标	不符合抗震安全基本要求农户所占比例	考核完成情况	住房城乡建设部、发展改革委、财政部《关于2015年农村危房改造绩效评价结果及相关问题的通报》（建村〔2016〕103号）	项目实施后，是否达到工作目标，完成目标预期值的，得满分；未能完成预期值的，按完成比例计分或者不得分；与上年水平相比保障水平降低的，不得分。	制定预算时的计划数	各地上报工作完成情况			1、2、3	1、2	住建、危房改造
农村危房改造	产出 指标	数量 指标	开工目标完成率	考核完成情况	农村危房改造年度任务	是否完成年度农村危房改造任务，完成目标预期值的，得满分；未能完成预期值的，按完成比例计分或者不得分；与上年水平相比保障水平降低的，不得分。	制定预算时的计划数	各地上报工作完成情况	100%		1、2、3	1、2	住建、危房改造

广东省财政预算绩效管理指标库——住房与城乡建设类指标数据表

资金用途	指标名称			指标解释	指标出处	评分标准	指标取值				指标适用		关键字
	一级 指标	二级 指标	三级 指标				标准值	实际值	历史值	其他地区 参考值	层级	类型	
农村危房改造	产出 指标	数量 指标	竣工目标 完成率	考核完成情况	农村危房改造年度任务	是否完成年度农村危房改造任务，完成目标预期值的，得满分；未能完成预期值的，按完成比例计分或者不得分；与上年水平相比保障水平降低的，不得分。	制定预算时的计划数	各地上报工作完成情况			1、2、3	1、2	住建、危房改造
农村危房改造	产出 指标	数量 指标	历年累计 竣工率	考核完成情况	住房城乡建设部、发展改革委、财政部《关于2015年农村危房改造绩效评价结果及相关问题的通报》（建村〔2016〕103号）	项目实施后，是否达到工作目标，完成目标预期值的，得满分；未能完成预期值的，按完成比例计分或者不得分；与上年水平相比保障水平降低的，不得分。	制定预算时的计划数	各地上报工作完成情况			1、2、3	1、2	住建、危房改造
农村危房改造	产出 指标	数量 指标	未开工户数	考核完成情况	住房城乡建设部、发展改革委、财政部《关于2015年农村危房改造绩效评价结果及相关问题的通报》（建村〔2016〕103号）	项目实施后，是否达到工作目标，完成目标预期值的，得满分；未能完成预期值的，按完成比例计分或者不得分；与上年水平相比保障水平降低的，不得分。	制定预算时的计划数	各地上报工作完成情况			1、2、3	1、2	住建、危房改造
农村危房改造	产出 指标	数量 指标	自建率	考核完成情况	住房城乡建设部、发展改革委、财政部《关于2015年农村危房改造绩效评价结果及相关问题的通报》（建村〔2016〕103号）	项目实施后，是否达到工作目标，完成目标预期值的，得满分；未能完成预期值的，按完成比例计分或者不得分；与上年水平相比保障水平降低的，不得分。	制定预算时的计划数	各地上报工作完成情况			1、2、3	1、2	住建、危房改造

广东省财政预算绩效管理指标库——住房与城乡建设类指标数据表

资金用途	指标名称			指标解释	指标出处	评分标准	指标取值				指标适用		关键字
	一级指标	二级指标	三级指标				标准值	实际值	历史值	其他地区参考值	层级	类型	
农村危房改造	产出指标	数量指标	异地相对集中新建比例	考核完成情况	住房城乡建设部、发展改革委、财政部《关于2015年农村危房改造绩效评价结果及相关问题的通报》（建村〔2016〕103号）	项目实施后，是否达到工作目标，完成目标预期值的，得满分；未能完成预期值的，按完成比例计分或者不得分；与上年水平相比保障水平降低的，不得分。	制定预算时的计划数	各地上报工作完成情况			1、2、3	1、2	住建、危房改造
农村危房改造	产出指标	数量指标	五保户低保户所占比例	考核完成情况	住房城乡建设部、发展改革委、财政部《关于2015年农村危房改造绩效评价结果及相关问题的通报》（建村〔2016〕103号）	项目实施后，是否达到工作目标，完成目标预期值的，得满分；未能完成预期值的，按完成比例计分或者不得分；与上年水平相比保障水平降低的，不得分。	制定预算时的计划数	各地上报工作完成情况			1、2、3	1、2	住建、危房改造
农村危房改造	产出指标	成本指标	农村危房改造实际成本与计划成本超出/节约率	农村危房改造所花费的成本	住房城乡建设部、发展改革委、财政部《关于2015年农村危房改造绩效评价结果及相关问题的通报》（建村〔2016〕103号）	项目实施后，是否达到工作目标，完成目标预期值的，得满分；未能完成预期值的，按完成比例计分或者不得分；与上年水平相比保障水平降低的，不得分。	制定预算时的计划数	各地上报工作完成情况			1、2、3	1、2	住建、危房改造
农村危房改造	产出指标	时效指标	项目按期完成率	项目按期完成情况	《加快推进粤东西北地区新一轮生活垃圾和污水处理基础设施建设实施方案》（粤建城〔2015〕242号）	（项目按期建设任务/总建设任务）*指标分值	制定预算时的计划数	现场评价采集的实际数			2	1、2	住建、危房改造

广东省财政预算绩效管理指标库——住房与城乡建设类指标数据表

资金用途	指标名称			指标解释	指标出处	评分标准	指标取值				指标适用		关键字
	一级指标	二级指标	三级指标				标准值	实际值	历史值	其他地区参考值	层级	类型	
农村危房改造	效益指标	社会效益指标	改造任务完成率	完成改造户数/任务数	农村危房改造年度任务	是否完成年度农村危房改造任务，完成目标预期值的，得满分；未能完成预期值的，按完成比例计分或者不得分；与上年水平相比保障水平降低的，不得分。	制定预算时的计划数	各地上报工作完成情况	100%		1、2、3	1、2	住建、危房改造
污染治理设施	产出指标	数量指标	项目建设数量	纳入财政专项资金补助的污染治理设施建设年度计划是否完成	年度污染治理设施建设任务	纳入财政专项资金补助的污染治理设施项目建设进度达到或超过年度建设任务的得满分，否则不得分。	年度纳入财政专项资金补助的污染治理设施项目建设任务	现场评价采集的实际数	/		1、2、3	1、2	住建、污染
污染治理设施	产出指标	数量指标	新增污染物处理能力	新增污染物能力是否达到预期目标	年度污染治理设施建设任务	项目实施后，是否达到工作目标，完成目标预期值的，得满分；未能完成预期值的，按完成比例计分或者不得分；与上年水平相比保障水平降低的，不得分。	制定预算时的计划数	各地统计上报数据	/		1、2、3	1、2	住建、污染
污染治理设施	产出指标	质量指标	污染物无害化处理覆盖率	垃圾无害化处理覆盖率是否达到预期目标	年度污染治理设施建设任务	项目实施后，是否达到工作目标，完成目标预期值的，得满分；未能完成预期值的，按完成比例计分或者不得分；与上年水平相比保障水平降低的，不得分。	制定预算时的计划数	各地统计上报数据			1、2、3	1、2	住建、污染
污染治理设施	产出指标	质量指标	垃圾处理设施工程质量	考核完成情况	《加快推进粤东西北地区新一轮生活垃圾和污水处理基础设施建设实施方案》（粤建城〔2015〕242号）	工程质量符合标准的，得满；通过住房城乡建设、监察等部门检查存在工程质量问题，或经群众举报、新闻媒体曝光，经查实存在工程质量问题的，扣分。	制定预算时的计划数	各地上报工作完成情况	/		2	1、2	住建、污染

广东省财政预算绩效管理指标库——住房与城乡建设类指标数据表

资金用途	指标名称			指标解释	指标出处	评分标准	指标取值				指标适用		关键字
	一级指标	二级指标	三级指标				标准值	实际值	历史值	其他地区参考值	层级	类型	
污染治理设施	产出指标	成本指标	污染治理设施实际成本与计划成本超出/节约率	考核完成情况	《加快推进粤东西北地区新一轮生活垃圾和污水处理基础设施建设实施方案》（粤建城〔2015〕242号）	工程质量符合标准的，得满；通过住房城乡建设、监察等部门检查存在工程质量问题，或经群众举报、新闻媒体曝光，经查实存在工程质量问题的，扣分。	制定预算时的计划数	各地上报工作情况			2	1、2	住建、污染
污染治理设施	产出指标	时效指标	项目按期完成率	项目按期完成情况	《加快推进粤东西北地区新一轮生活垃圾和污水处理基础设施建设实施方案》（粤建城〔2015〕242号）	（项目按期建设任务/总建设任务）*指标分值	制定预算时的计划数	考核时收集的数据			2	1、2	住建、污染
污染治理设施	效益指标	社会效益指标	污染治理覆盖率	污染治理覆盖率=实施污染治理地区数量÷地区总数	年度污染治理设施建设任务	项目实施后，是否达到工作目标，完成目标预期值的，得满分；未能完成预期值的，按完成比例计分或者不得分；与上年水平相比保障水平降低的，不得分。	制定预算时的计划数	各地统计上报数据	/		1、2、3	1、2	住建、污染
污染治理设施	效益指标	可持续影响指标	污染治理设施的可持续影响	考核完成情况	年度污染治理设施建设任务	项目实施后，是否达到工作目标，完成目标预期值的，得满分；未能完成预期值的，按完成比例计分或者不得分；与上年水平相比保障水平降低的，不得分。	制定预算时的计划数	各地统计上报数据			1、2、3	1、2	住建、污染

广东省财政预算绩效管理指标库——住房与城乡建设类指标数据表

资金用途	指标名称			指标解释	指标出处	评分标准	指标取值				指标适用		关键字
	一级 指标	二级 指标	三级 指标				标准值	实际值	历史值	其他地区 参考值	层级	类型	
污染治理设施	效益指标	生态效益指标	城市/县城污水处理率，城市生活垃圾无害化处理率	项目实施后所带来的效益	水污染防治行动计划	城市/县城污水处理率，城市生活垃圾无害化处理率是否达到国家、省相关考核要求	水污染防治行动计划	《中国城市统计年鉴》	城市污水处理率83.99%，县城污水处理率85.4%，城市生活垃圾无害化处理率99.5%		1、2、3	1、2	住建、污染
指标数量说明：住房与城乡建设类资金涉及8个用途方向，其中城镇保障性安居工程有三级指标11个、新型城镇化“2511”试点建设资金三级指标8个、少数民族自治县、乡、村建设发展38个、古驿道建设工作（绿道网规划建设）三级指标10个、市县扩容提质补助三级指标13个、村庄规划三级指标2个、农村生活垃圾三级指标9个、农村危房改造三级指标21个、污染治理设施三级指标9个。													

广东省财政预算绩效管理指标库——农业类指标数据表

资金用途	指标名称			指标解释	指标出处	评分标准	指标取值				指标适用		关键字
	一级指标	二级指标	三级 指标				标准值	实际值	历史值	其他地区参考值	层级	类型	
高标准农田建设、基本农田保护、土地整理、灾毁基本农田垦复	产出指标	数量指标	高标准农田建设面积完成率（%）	反映高标准农田建设完成情况	《高标准农田建设评价规范》（GB / T 33130-2016）、《广东省高标准基本农田建设规范(试行)》、《高标准农田建设通则》(GBT30600-2014)	实际完成数/计划完成数*指标分值	制定预算时的计划数	现场评价时采集的实际数	100%(按省下达的年度任务)		1、2、3	1、2	农业、农田
高标准农田建设、基本农田保护、土地整理、灾毁基本农田垦复	产出指标	数量指标	灌溉渠建设完成率（%）	反映灌溉渠建设完成情况	《高标准农田建设评价规范》（GB / T 33130-2016）、《广东省高标准基本农田建设规范(试行)》、《高标准农田建设通则》(GBT30600-2014)	实际完成数/计划完成数*指标分值	制定预算时的计划数	现场评价时采集的实际数	100%（按县、区年度工作方案）		1、2、3	1、2	农业、农田
高标准农田建设、基本农田保护、土地整理、灾毁基本农田垦复	产出指标	数量指标	灌溉渠建设质量达标率（%）	反映灌溉渠建设质量达标情况	《高标准农田建设评价规范》（GB / T 33130-2016）、《广东省高标准基本农田建设规范(试行)》、《高标准农田建设通则》(GBT30600-2014)	质量达标的灌溉渠数/总渠数*指标分值	制定预算时的计划数	现场评价时采集的实际数	100%		1、2、3	1、2	农业、农田
高标准农田建设、基本农田保护、土地整理、灾毁基本农田垦复	产出指标	数量指标	农田道路完成率（%）	反映道路建设完成情况	《高标准农田建设评价规范》（GB / T 33130-2016）、《广东省高标准基本农田建设规范(试行)》、《高标准农田建设通则》(GBT30600-2014)	实际完成数/计划完成数*指标分值	制定预算时的计划数	现场评价时采集的实际数	100%（按县、区年度工作方案）		1、2、3	1、2	农业、农田

广东省财政预算绩效管理指标库——农业类指标数据表

资金用途	指标名称			指标解释	指标出处	评分标准	指标取值				指标适用		关键字
	一级指标	二级指标	三级 指标				标准值	实际值	历史值	其他地区参考值	层级	类型	
高标准农田建设、基本农田保护、土地整理、灾毁基本农田垦复	产出指标	数量指标	土地整理面积完成率（%）	反映土地整理完成情况	《高标准农田建设评价规范》（GB / T 33130-2016）、《广东省高标准基本农田建设规范(试行)》、《高标准农田建设通则》(GBT30600-2014)	实际完成数/计划完成数*指标分值	制定预算时的计划数	现场评价时采集的实际数	100%（按县、区年度工作方案）		1、2、3	1、2	农业、农田
高标准农田建设、基本农田保护、土地整理、灾毁基本农田垦复	产出指标	数量指标	地下水监测网建设完成率（%）	反映地下水监测网建设情况	《高标准农田建设评价规范》（GB / T 33130-2016）、《广东省高标准基本农田建设规范(试行)》、《高标准农田建设通则》(GBT30600-2014)	实际完成数/计划完成数*指标分值	制定预算时的计划数	现场评价时采集的实际数	100%（按县、区年度工作方案）		1、2、3	1、2	农业、农田
高标准农田建设、基本农田保护、土地整理、灾毁基本农田垦复	产出指标	数量指标	地下水监测率（%）	反映地下水监测情况	《高标准农田建设评价规范》（GB / T 33130-2016）、《广东省高标准基本农田建设规范(试行)》、《高标准农田建设通则》(GBT30600-2014)	实际完成数/计划完成数*指标分值	制定预算时的计划数	现场评价时采集的实际数	100%（按县、区年度工作方案）		1、2、3	1、2	农业、农田
高标准农田建设、基本农田保护、土地整理、灾毁基本农田垦复	产出指标	数量指标	地面沉降监测率（%）	反映地面沉降监测情况	《高标准农田建设评价规范》（GB / T 33130-2016）、《广东省高标准基本农田建设规范(试行)》、《高标准农田建设通则》(GBT30600-2014)	实际完成数/计划完成数*指标分值	制定预算时的计划数	现场评价时采集的实际数	100%（按县、区年度工作方案）		1、2、3	1、2	农业、农田

广东省财政预算绩效管理指标库——农业类指标数据表

资金用途	指标名称			指标解释	指标出处	评分标准	指标取值				指标适用		关键字
	一级指标	二级指标	三级 指标				标准值	实际值	历史值	其他地区参考值	层级	类型	
高标准农田建设、基本农田保护、土地整理、灾毁基本农田垦复	产出指标	数量指标	灾毁基本农田垦复率（%）	反映灾毁基本农田垦复情况	《高标准农田建设评价规范》（GB / T 33130-2016）、《广东省高标准基本农田建设规范(试行)》、《高标准农田建设通则》(GBT30600-2014)	实际完成数/计划完成数*指标分值	制定预算时的计划数	现场评价时采集的实际数	100%(按省下达的年度任务)		1、2、3	1、2	农业、农田
高标准农田建设、基本农田保护、土地整理、灾毁基本农田垦复	产出指标	质量指标	高标准农田建设质量达标率（%）	反映土层厚度、地面坡度、土壤有机质含量、灌溉设计功能、排水标准等要素质量达标情况		质量达标面积数/总面积数*指标分值	制定预算时的计划数	现场评价时采集的实际数	100%		1、2、3	1、2	农业、农田
高标准农田建设、基本农田保护、土地整理、灾毁基本农田垦复	产出指标	质量指标	建筑设施设计使用年限达标率（%）	反映灌溉、排水设施使用年限		符合设计年限设施数/所有建筑设施数	制定预算时的计划数	现场评价时采集的实际数	100%		1、2、3	1、2	农业、农田
高标准农田建设、基本农田保护、土地整理、灾毁基本农田垦复	产出指标	质量指标	农田道路通达度（%）	反映农田道路通达情况		实际通达度/计划通达度*指标分值	制定预算时的计划数	现场评价时采集的实际数	平原区应达到100%，丘陵区应不低于90%		1、2、3	1、2	农业、农田

广东省财政预算绩效管理指标库——农业类指标数据表

资金用途	指标名称			指标解释	指标出处	评分标准	指标取值				指标适用		关键字
	一级指标	二级指标	三级 指标				标准值	实际值	历史值	其他地区参考值	层级	类型	
高标准农田建设、基本农田保护、土地整理、灾毁基本农田垦复	产出指标	质量指标	农田道路设计使用年限达标率（%）	反映道路使用年限		符合设计年限道路长度/所有道路总长度*指标分值	制定预算时的计划数	现场评价时采集的实际数	100%		1、2、3	1、2	农业、农田
高标准农田建设、基本农田保护、土地整理、灾毁基本农田垦复	效益指标	经济效益	粮食产能增长率（%）	反映高标准农田建设完成后，新增粮食产能增长情况	《高标准农田建设评价规范》（GB / T 33130-2016）、《广东省高标准基本农田建设规范(试行)》、《高标准农田建设通则》（GBT30600-2014）	（项目实施后平均亩产量-项目实施前平均亩产量）/项目实施前平均亩产量*指标分值	制定预算时的计划数	现场评价时采集的实际数	按县、区年度工作方案		1、2、3	1、2	农业、农田
高标准农田建设、基本农田保护、土地整理、灾毁基本农田垦复	效益指标	经济效益	粮食产值增长率（%）	反映高标准农田建设完成后，新增粮食产值增长情况	《高标准农田建设评价规范》（GB / T 33130-2016）、《广东省高标准基本农田建设规范(试行)》、《高标准农田建设通则》（GBT30600-2014）	（项目实施后农田亩产值-项目实施前农田亩产值）/项目实施前农田亩产值*指标分值	制定预算时的计划数	现场评价时采集的实际数	按县、区年度工作方案		1、2、3	1、2	农业、农田
高标准农田建设、基本农田保护、土地整理、灾毁基本农田垦复	效益指标	经济效益	单位成本下降率（%）	反映高标准农田建设完成后，每亩减少农业生产成本	《高标准农田建设评价规范》（GB / T 33130-2016）、《广东省高标准基本农田建设规范(试行)》、《高标准农田建设通则》（GBT30600-2014）	（项目实施后单位成本-项目实施前单位成本）/项目实施前单位成本*指标分值	制定预算时的计划数	现场评价时采集的实际数	按县、区年度工作方案		1、2、3	1、2	农业、农田

广东省财政预算绩效管理指标库——农业类指标数据表

资金用途	指标名称			指标解释	指标出处	评分标准	指标取值				指标适用		关键字
	一级指标	二级指标	三级 指标				标准值	实际值	历史值	其他地区参考值	层级	类型	
高标准农田建设、基本农田保护、土地整理、灾毁基本农田垦复	效益指标	社会效益	农业综合机械化生产率（%）	反映高标准农田建设完成后，农业综合机械化率提高情况	《高标准农田建设评价规范》（GB / T 33130-2016）、《广东省高标准基本农田建设规范(试行)》、《高标准农田建设通则》(GBT30600-2014)	实际完成综合机械化生产的农田面积/总面积*指标分值	制定预算时的计划数	现场评价时采集的实际数	50%		1、2、3	1、2	农业、农田
高标准农田建设、基本农田保护、土地整理、灾毁基本农田垦复	效益指标	社会效益	农民年均收入增长率（%）	反映高标准农田建设农民年均增加收入情况	《高标准农田建设评价规范》（GB / T 33130-2016）、《广东省高标准基本农田建设规范(试行)》、《高标准农田建设通则》(GBT30600-2014)	（项目实施后均农民年均收入-项目实施前农民年均收入）/项目实施前农民年均收入*指标分值	制定预算时的计划数	现场评价时采集的实际数	按县、区年度工作方案		1、2、3	1、2	农业、农田
高标准农田建设、基本农田保护、土地整理、灾毁基本农田垦复	效益指标	生态效益	农田灌溉面积增长率（%）	反映新增农田灌溉达标情况	《高标准农田建设评价规范》（GB / T 33130-2016）、《广东省高标准基本农田建设规范(试行)》、《高标准农田建设通则》(GBT30600-2014)	（项目实施后灌溉面积-项目实施前灌溉面积）/项目实施前灌溉面积*指标分值	制定预算时的计划数	现场评价时采集的实际数	100%（按县、区年度工作方案）		1、2、3	1、2	农业、农田
高标准农田建设、基本农田保护、土地整理、灾毁基本农田垦复	效益指标	生态效益	农田排水面积增长率（%）	反映新增农田排水达标情况	《高标准农田建设评价规范》（GB / T 33130-2016）、《广东省高标准基本农田建设规范(试行)》、《高标准农田建设通则》(GBT30600-2014)	（项目实施后排水面积-项目实施前排水面积）/项目实施前灌溉面积*指标分值	制定预算时的计划数	现场评价时采集的实际数	100%（按县、区年度工作方案）		1、2、3	1、2	农业、农田
动植物疫病防控	产出指标	数量指标	禽流感群体免疫率	反映疫苗使用效果	《广东省动物防疫条例》	（实际接受免疫畜禽数量/预期应免疫畜禽总数）*指标分值	制定预算时的计划数	现场评价时采集的实际数	以往年度的确定数		1、2、3	1、2	农业、疫病

广东省财政预算绩效管理指标库——农业类指标数据表

资金用途	指标名称			指标解释	指标出处	评分标准	指标取值				指标适用		关键字
	一级指标	二级指标	三级 指标				标准值	实际值	历史值	其他地区参考值	层级	类型	
动植物疫病防控	产出指标	数量指标	口蹄疫群体免疫率	反映疫苗使用效果	《广东省动物防疫条例》	（实际接受免疫偶蹄动物数量/预期应免疫偶蹄动物总数）*指标分值	制定预算时的计划数	现场评价时采集的实际数	以往年度的确定数		1、2、3	1、2	农业、疫病
动植物疫病防控	产出指标	数量指标	高致病性蓝耳病群体免疫率	反映疫苗使用效果	《广东省动物防疫条例》	（实际接受免疫家禽数量/预期应免疫家禽总数）*指标分值	制定预算时的计划数	现场评价时采集的实际数	以往年度的确定数		1、2、3	1、2	农业、疫病
动植物疫病防控	产出指标	数量指标	重大动物疫病扑杀补助发放率	反映应对重大动物疫病扑杀后的补贴发放率	《广东省动物防疫条例》	（实际收到重大动物疫病扑杀的补贴的农户数/预期应收到重大动物疫病扑杀的补贴的总农户数）*指标分值	制定预算时的计划数	现场评价时采集的实际数	以往年度的确定数		1、2、3	1、2	农业、疫病
动植物疫病防控	产出指标	数量指标	应免动物强制免疫密度	反映应免动物强制免疫密度	《广东省动物防疫条例》	实际数、计划数*指标分值	制定预算时的计划数	现场评价时采集的实际数	≥90%		1、2、3	1、2	农业、疫病
动植物疫病防控	产出指标	数量指标	对报告的突发重大动物疫情，强制扑杀的畜禽补助率	反映对报告的突发重大动物疫情，强制扑杀的畜禽补助情况	《广东省动物防疫条例》	（实际对报告的突发重大动物疫情，强制扑杀的畜禽补助/预期对报告的突发重大动物疫情，强制扑杀的畜禽补助）*指标分值	制定预算时的计划数	现场评价时采集的实际数	100%		1、2、3	1、2	农业、疫病
动植物疫病防控	产出指标	数量指标	平均免疫抗体合格率	反映平均免疫抗体合格情况	《广东省动物防疫条例》	（平均免疫抗体实际合格数量/平均免疫抗体总量）*指标分值	制定预算时的计划数	现场评价时采集的实际数	≥70%		1、2、3	1、2	农业、疫病
动植物疫病防控	产出指标	质量指标	生猪养殖无害化处理补贴发放率	生猪养殖无害化处理补贴发放情况	《广东省动物防疫条例》	（实际收到生猪养殖无害化处理补贴的养殖场数/预期应收到生猪养殖无害化处理补贴的养殖场总数）*指标分值	制定预算时的计划数	现场评价时采集的实际数	以往年度的确定数		1、2、3	1、2	农业、疫病

广东省财政预算绩效管理指标库——农业类指标数据表

资金用途	指标名称			指标解释	指标出处	评分标准	指标取值				指标适用		关键字
	一级指标	二级指标	三级 指标				标准值	实际值	历史值	其他地区参考值	层级	类型	
动植物疫病防控	产出指标	质量指标	基层动物防疫站工作补贴发放率	反映基层动物防疫站工作补贴发放率	《广东省动物防疫条例》	（实际收到工作补贴的基层动物防疫站数/预期应收到工作补贴的基层动物防疫站总数）*指标分值	制定预算时的计划数	现场评价时采集的实际数	以往年度的确定数		1、2、3	1、2	农业、疫病
动植物疫病防控	产出指标	质量指标	畜禽耳标和识别器使用率	反映畜禽耳标和识别器使用情况	《广东省动物防疫条例》	（实际佩戴畜禽耳标和识别器的畜禽/预期应佩耳标和识别器的畜禽总数）*指标分值	制定预算时的计划数	现场评价时采集的实际数	以往年度的确定数		1、2、3	1、2	农业、疫病
动植物疫病防控	产出指标	质量指标	屠宰场视频监控系統使用率	反映屠宰场视频监控系統使用情况	《广东省动物防疫条例》	（屠宰场实际正常使用的视频监控系統数/屠宰场预期应使用视频监控系統总数）*指标分值	制定预算时的计划数	现场评价时采集的实际数	以往年度的确定数		1、2、3	1、2	农业、疫病
动植物疫病防控	产出指标	质量指标	口蹄疫、高致病性禽流感、布病等有限防治病种防治工作	反映口蹄疫、高致病性禽流感、布病等有限防治病种防治工作	《广东省动物防疫条例》	完全落实，得分为1*指标分值； 基本落实，得分为0.7-0.85*指标分值； 未落实，低于0.5*指标分值。	制定预算时的计划数	现场评价时采集的实际数	不发生大规模疫情		1、2、3	1、2	农业、疫病
动植物疫病防控	效益指标	社会效益指标	及时阻止病害畜禽流入市场	反映动植物疫情防控措施对居健康的影响	《广东省动物防疫条例》	根据及时阻止病害畜禽流入市场情况是否符合预期目标计分	制定预算时的计划数	现场评价时采集的实际数	以往年度的确定数		1、2、3	1、2	农业、疫病

广东省财政预算绩效管理指标库——农业类指标数据表

资金用途	指标名称			指标解释	指标出处	评分标准	指标取值				指标适用		关键字
	一级指标	二级指标	三级 指标				标准值	实际值	历史值	其他地区参考值	层级	类型	
动植物疫病防控	效益指标	社会效益指标	无规定动物疫病生物安全隔离区建设工作	反映无规定动物疫病生物安全隔离区建设工作	《广东省动物防疫条例》	完全落实，得分为1*指标分值； 基本落实，得分为0.7-0.85*指标分值； 未落实，低于0.5*指标分值。	制定预算时的计划数	现场评价时采集的实际数	取得进展		1、2、3	1、2	农业、疫病
动植物疫病防控	效益指标	社会效益指标	大规模随意抛弃病死猪事件发生情况	反映大规模随意抛弃病死猪事件发生情况	《广东省动物防疫条例》	不发生，得分为1*指标分值； 发生，低于0.5*指标分值。	制定预算时的计划数	现场评价时采集的实际数	不发生		1、2、3	1、2	农业、疫病
动植物疫病防控	效益指标	经济效益指标	及时指导防控禽流感疫情，总体经济损失减少率	通过监测，指导禽流感疫情防控工作，总体经济损失减少情况	《广东省动物防疫条例》	（禽流感爆发实际经济损失数/禽流感爆发预期经济损失数）*指标权重分值	制定预算时的计划数	现场评价时采集的实际数	以往年度的确定数		1、2、3	1、2	农业、疫病
动植物疫病防控	效益指标	经济效益指标	监测后及时指导防止农作物虫害，总体经济损失减少率	通过监测，指导农作物病虫害防控工作，总体经济损失减少情况	《广东省动物防疫条例》	（农作物虫害肆虐的实际经济损失数/农作物虫害肆虐的预期经济损失数）*指标分值	制定预算时的计划数	现场评价时采集的实际数	以往年度的确定数		1、2、3	1、2	农业、疫病
动植物疫病防控	效益指标	可持续影响指标	动植物疫情基础知识普及率	反映动植物疫情基础知识普及程度	《广东省动物防疫条例》	（实际接受相关科普教育的人口数/预期接受相关科普教育的人口数）*指标分值	制定预算时的计划数	现场评价时采集的实际数	以往年度的确定数		1、2、3	1、2	农业、疫病

广东省财政预算绩效管理指标库——农业类指标数据表

资金用途	指标名称			指标解释	指标出处	评分标准	指标取值				指标适用		关键字
	一级指标	二级指标	三级 指标				标准值	实际值	历史值	其他地区参考值	层级	类型	
动植物疫病防控	效益指标	可持续影响指标	应急物资储备达标率	各种应急物资存储情况	《广东省动物防疫条例》	（各种疫情实际应急储备数/各种疫情预期应急储备数）*指标分值	制定预算时的计划数	现场评价时采集的实际数	以往年度的确定数		1、2、3	1、2	农业、疫病
动植物疫病防控	效益指标	可持续影响指标	强制免疫制度健全性	强制免疫制度健全情况	《广东省动物防疫条例》	（实际制定的强制制度标准数/预期制定的强制制度标准数）*指标分值	制定预算时的计划数	现场评价时采集的实际数	以往年度的确定数		1、2、3	1、2	农业、疫病
现代农业基础设施建设用途	产出指标	数量指标	草食动物示范基地草食动物养殖数量增长率	项目实施后与实施前，项目单位草食动物养殖数量增长比率	《关于下达2015年省级现代农业“五位一体”示范基地项目建设计划的通知》（粤农计〔2015〕70号）、《2016年省级现代农业“五位一体”示范基地项目建设实施方案》、《广东省人民政府办公厅关于加快转变农业发展方式的实施意见》粤府办〔2016〕72号	增长率10%（含）以上得满分，增长率5%（含）以上得一半分，其余按实际增长比例计分	制定预算时的计划数	现场评价时采集的实际数	以往年度的确定数		1、2、3	1、2	农业、基础设施
现代农业基础设施建设用途	产出指标	数量指标	省级以上畜禽遗传资源保种场地方品种资源保种群数量增长率	项目实施后与实施前，项目单位地方品种资源保种群数量增长比率	《关于下达2015年省级现代农业“五位一体”示范基地项目建设计划的通知》（粤农计〔2015〕70号）、《2016年省级现代农业“五位一体”示范基地项目建设实施方案》、《广东省人民政府办公厅关于加快转变农业发展方式的实施意见》粤府办〔2016〕72号	增长率2%（含）以上得满分，维持项目实施前数量的得一半分，低于项目实施前数量不得分（注：对省级保种场为生产补助，目的是保护地方品种资源种群）	制定预算时的计划数	现场评价时采集的实际数	以往年度的确定数		1、2、3	1、2	农业、基础设施

广东省财政预算绩效管理指标库——农业类指标数据表

资金用途	指标名称			指标解释	指标出处	评分标准	指标取值				指标适用		关键字
	一级指标	二级指标	三级 指标				标准值	实际值	历史值	其他地区参考值	层级	类型	
现代农业基础设施建设用途	产出指标	数量指标	种畜禽场种畜禽数量增长率	项目实施后与实施前，项目单位种畜禽养殖数量增长比率	《关于下达2015年省级现代农业“五位一体”示范基地项目建设计划的通知》（粤农计〔2015〕70号）、《2016年省级现代农业“五位一体”示范基地项目建设实施方案》、《广东省人民政府办公厅关于加快转变农业发展方式的实施意见》粤府办〔2016〕72号	增长率10%（含）以上得满分，增长率5%（含）以上得一半分，其余按实际增长比例相应计分	制定预算时的计划数	现场评价时采集的实际数	以往年度的确定数		1、2、3	1、2	农业、基础设施
现代农业基础设施建设用途	产出指标	质量指标	示范基地硬件设施达标率	反映场地建设情况	《关于下达2015年省级现代农业“五位一体”示范基地项目建设计划的通知》（粤农计〔2015〕70号）、《2016年省级现代农业“五位一体”示范基地项目建设实施方案》、《广东省人民政府办公厅关于加快转变农业发展方式的实施意见》粤府办〔2016〕72号	（示范基地硬件设施实际达标数/示范基地硬件设施预期应达标数）*指标分值	制定预算时的计划数	现场评价时采集的实际数	以往年度的确定数		1、2、3	1、2	农业、基础设施
现代农业基础设施建设用途	产出指标	质量指标	畜禽保种场硬件设施达标率	反映场地建设情况	《关于下达2015年省级现代农业“五位一体”示范基地项目建设计划的通知》（粤农计〔2015〕70号）、《2016年省级现代农业“五位一体”示范基地项目建设实施方案》、《广东省人民政府办公厅关于加快转变农业发展方式的实施意见》粤府办〔2016〕72号	（畜禽保种场硬件设施实际达标数/畜禽保种场硬件设施预期应达标数）*指标分值	制定预算时的计划数	现场评价时采集的实际数	以往年度的确定数		1、2、3	1、2	农业、基础设施

广东省财政预算绩效管理指标库——农业类指标数据表

资金用途	指标名称			指标解释	指标出处	评分标准	指标取值				指标适用		关键字
	一级指标	二级指标	三级 指标				标准值	实际值	历史值	其他地区参考值	层级	类型	
现代农业基础设施建设用途	效益指标	社会效益指标	从业带动能力	项目带动周边林农从事相关行业的情况	《关于下达2015年省级现代农业“五位一体”示范基地项目建设计划的通知》（粤农计〔2015〕70号）、《2016年省级现代农业“五位一体”示范基地项目建设实施方案》、《广东省人民政府办公厅关于加快转变农业发展方式的实施意见》粤府办〔2016〕72号	（单位区域项目带动周边林农从事相关生产的实际户数/单位区域项目带动周边林农从事相关生产的预期户数）*指标分值	制定预算时的计划数	现场评价时采集的实际数	以往年度的确定数		1、2、3	1、2	农业、基础设施
现代农业基础设施建设用途	效益指标	经济效益指标	增收带动能力	项目带动周边林农增收情况	《关于下达2015年省级现代农业“五位一体”示范基地项目建设计划的通知》（粤农计〔2015〕70号）、《2016年省级现代农业“五位一体”示范基地项目建设实施方案》、《广东省人民政府办公厅关于加快转变农业发展方式的实施意见》粤府办〔2016〕72号	（单位区域项目带动周边林农增收的实际户数/单位区域项目带动周边林农增收的预期户数）*指标分值	制定预算时的计划数	现场评价时采集的实际数	以往年度的确定数		1、2、3	1、2	农业、基础设施
现代农业基础设施建设用途	效益指标	可持续影响指标	单位田地节水达标率	项目后农业用水量与项目前农业用水量的差，反映了项目设施后的节水量	《关于下达2015年省级现代农业“五位一体”示范基地项目建设计划的通知》（粤农计〔2015〕70号）、《2016年省级现代农业“五位一体”示范基地项目建设实施方案》、《广东省人民政府办公厅关于加快转变农业发展方式的实施意见》粤府办〔2016〕72号	单位田地用水量实际节约率〔（项目实施之前单位田地用水量-项目实施之后单位田地用水量）/项目实施之前单位田地用水量〕/单位田地用水量预期节约率*指标分值	制定预算时的计划数	现场评价时采集的实际数	以往年度的确定数		1、2、3	1、2	农业、基础设施

广东省财政预算绩效管理指标库——农业类指标数据表

资金用途	指标名称			指标解释	指标出处	评分标准	指标取值				指标适用		关键字
	一级指标	二级指标	三级 指标				标准值	实际值	历史值	其他地区参考值	层级	类型	
屠宰环节病害猪无害化处理	产出指标	数量指标	屠宰企业对病害猪无害化处理率达100%	屠宰企业对病害猪无害化处理的情况	《农业部办公厅关于做好2017年屠宰行业管理工作的通知》	(实际完成的无害化处理数/预期完成的无害化处理数)*指标分值	制定预算时的计划数	现场评价时采集的实际数	以往年度的确定数		1、2、3	1、2	农业、屠宰
屠宰环节病害猪无害化处理	产出指标	数量指标	农牧部门监管面达100%	农牧部门监管监管力度	《农业部办公厅关于做好2017年屠宰行业管理工作的通知》	(实际的监管面覆盖比例/预期的监管面覆盖比例)*指标分值	制定预算时的计划数	现场评价时采集的实际数	以往年度的确定数		1、2、3	1、2	农业、屠宰
屠宰环节病害猪无害化处理	产出指标	质量指标	病害猪按规定进行无害化处理达标率	检验病害猪按规定进行无害化处理的达标情况	《农业部办公厅关于做好2017年屠宰行业管理工作的通知》	(实际完成的无害化处理达标率/预期完成的无害化处理达标率)*指标分值	制定预算时的计划数	现场评价时采集的实际数	以往年度的确定数		1、2、3	1、2	农业、屠宰
屠宰环节病害猪无害化处理	产出指标	质量指标	屠宰企业出厂肉品经检验检疫达标率	屠宰企业出厂肉品经检验检疫达标情况	《农业部办公厅关于做好2017年屠宰行业管理工作的通知》	(实际的肉产品检验检疫达标率/预期的肉产品检验检疫达标率)*指标分值	制定预算时的计划数	现场评价时采集的实际数	以往年度的确定数		1、2、3	1、2	农业、屠宰
屠宰环节病害猪无害化处理	效益指标	社会效益	无病害猪流入市场达标率	无病害猪流入市场消费环节情况	《农业部办公厅关于做好2017年屠宰行业管理工作的通知》	(无病害的生猪流入市场消费环节实际达标率/无病害的生猪流入市场消费环节预期达标率)*指标分值	制定预算时的计划数	现场评价时采集的实际数	以往年度的确定数		1、2、3	1、2	农业、屠宰
屠宰环节病害猪无害化处理	效益指标	社会效益	因食用病害猪致病人数的下降率	因食用病害猪肉致病人数的下降情况	《农业部办公厅关于做好2017年屠宰行业管理工作的通知》	(本年度因食用病害猪致病人数-上年度因食用病害猪致病人数)/上年度因食用病害猪致病人数*指标分值	制定预算时的计划数	现场评价时采集的实际数	以往年度的确定数		1、2、3	1、2	农业、屠宰

广东省财政预算绩效管理指标库——农业类指标数据表

资金用途	指标名称			指标解释	指标出处	评分标准	指标取值				指标适用		关键字
	一级指标	二级指标	三级 指标				标准值	实际值	历史值	其他地区参考值	层级	类型	
屠宰环节 病害猪无害化处理	效益 指标	经济效益 指标	降低病害 猪肉致病 医疗费用 支出下降 率	因食用病害猪肉 导致居民医疗费 用支出降低情况	《农业部办公厅关于做好 2017年屠宰行业管理工作的 通知》	（本年度因食用病害猪致病 医疗费用支出-上年度因食用 病害猪致病医疗费用支出）/ 上年度因食用病害猪致病医 疗费用支出*指标分值	制定预算时的 计划数	现场评 价时采 集的实际 数	以往年度 的确定数		1、2、3	1、2	农业、 屠宰
屠宰环节 病害猪无害化处理	效益 指标	可持 续影响 指标	病害猪流 入市场新 闻报道下 降率	无屠宰病害猪或 病害猪流入市场 见报情况	《农业部办公厅关于做好 2017年屠宰行业管理工作的 通知》	（本年度病害猪流入市场相 关新闻报道次数-上年度病害 猪流入市场相关新闻报道次 数）/上年度病害猪流入市场 相关新闻报道次数*指标分值	制定预算时的 计划数	现场评 价时采 集的实际 数	以往年度 的确定数		1、2、3	1、2	农业、 屠宰
屠宰环节 病害猪无害化处理	效益 指标	可持 续影响 指标	上市前生 猪产品质 量监测不 合格率下 降	生猪产品质量安 全提升情况	《农业部办公厅关于做好 2017年屠宰行业管理工作的 通知》	（本年度生猪产品质量监测 不合格率-上年度生猪产品质 量监测不合格率）/上年度生 猪产品质量监测不合格率*指 标分值	制定预算时的 计划数	现场评 价时采 集的实际 数	以往年度 的确定数		1、2、3	1、2	农业、 屠宰
农业生产 与农产品 质量安全 体系建设	产出 指标	数量 指标	农产品品 牌数量增 长率	反应入库的广东 省农产品品牌数 量增长情况	《关于2017年省级农业发 展和农村工作专项资金-农业 生产与农产品质量安全体系 建设安排情况的公示》	实际增长率[（本年度农产品 品牌数量-上年度农产品品牌 数量）/上年度农产品品牌数 量]/预期增长率*指标分值	制定预算时的 计划数	现场评 价时采 集的实际 数	1646个		1、2、3	1、2	农业、 质量安 全
农业生产 与农产品 质量安全 体系建设	产出 指标	数量 指标	农产品生 产企业抽 查覆盖率	抽查农产品生产 企业情况	《关于2018年省级农业发 展和农村工作专项资金-农业 生产与农产品质量安全体系 建设安排情况的公示》	实际抽查农产品生产企业比 例/预期抽查农产品生产企业 比例*指标分值	制定预算时的 计划数	现场评 价时采 集的实际 数	以往年度 的确定数		1、2、3	1、2	农业、 质量安 全

广东省财政预算绩效管理指标库——农业类指标数据表

资金用途	指标名称			指标解释	指标出处	评分标准	指标取值				指标适用		关键字
	一级指标	二级指标	三级 指标				标准值	实际值	历史值	其他地区参考值	层级	类型	
农业生产与农产品质量安全体系建设	产出指标	数量指标	农产品抽检频次（次/月）	每个月农产品抽查的次数	《关于2019年省级农业发展和农村工作专项资金-农业生产与农产品质量安全体系建设安排情况的公示》	（全年农产品实际抽检总次数/12个月）/（全年农产品预期际抽检总次数/12个月）*指标分值	制定预算时的计划数	现场评价时采集的实际数	以往年度的确定数		1、2、3	1、2	农业、质量安全
农业生产与农产品质量安全体系建设	产出指标	质量指标	农产品安全检查任务完成率	实际完成检查次数与计划完成检查次数的比值	《关于2020年省级农业发展和农村工作专项资金-农业生产与农产品质量安全体系建设安排情况的公示》	（实际完成检查次数/预期完成检查次数）*指标分值	制定预算时的计划数	现场评价时采集的实际数	以往年度的确定数		1、2、3	1、2	农业、质量安全
农业生产与农产品质量安全体系建设	产出指标	质量指标	制度健全性	制度健全情况	《关于2020年省级农业发展和农村工作专项资金-农业生产与农产品质量安全体系建设安排情况的公示》	（实际制定的标准制度数/预期应制定的标准制度数）*指标分值	制定预算时的计划数	现场评价时采集的实际数	以往年度的确定数		1、2、3	1、2	农业、质量安全
农业生产与农产品质量安全体系建设	产出指标	质量指标	新增标准化生产的农产品企业增长率	新增标准化生产的农产品企业数量增长情况，用于反映标准化生产的规模	《关于2020年省级农业发展和农村工作专项资金-农业生产与农产品质量安全体系建设安排情况的公示》	实际增长率[（本年度标准化生产的农产品企业数量-上年度标准化生产的农产品企业数量）/上年度标准化生产的农产品企业数量]/预期增长率*指标分值	制定预算时的计划数	现场评价时采集的实际数	以往年度的确定数		1、2、3	1、2	农业、质量安全
农业生产与农产品质量安全体系建设	效益指标	社会效益指标	突发农产品安全事故下降率	突发农产品安全事故减少情况	《关于2020年省级农业发展和农村工作专项资金-农业生产与农产品质量安全体系建设安排情况的公示》	（本年度突发农产品安全事故次数-上年度突发农产品安全事故次数）/上年度突发农产品安全事故次数*指标分值	制定预算时的计划数	现场评价时采集的实际数	以往年度的确定数		1、2、3	1、2	农业、质量安全
农业生产与农产品质量安全体系建设	效益指标	社会效益指标	重大食物中毒事件下降率	重大食物中毒事件减少情况	《关于2020年省级农业发展和农村工作专项资金-农业生产与农产品质量安全体系建设安排情况的公示》	（本年度重大食物中毒事件数-上年度重大食物中毒事件数）/上年度重大食物中毒事件数*指标分值	制定预算时的计划数	现场评价时采集的实际数	以往年度的确定数		1、2、3	1、2	农业、质量安全

广东省财政预算绩效管理指标库——农业类指标数据表

资金用途	指标名称			指标解释	指标出处	评分标准	指标取值				指标适用		关键字
	一级指标	二级指标	三级 指标				标准值	实际值	历史值	其他地区参考值	层级	类型	
农业生产与农产品质量安全体系建设	效益指标	社会效益指标	重大食物中毒人数下降率	重大食物中毒事件总人数减少情况	《关于2020年省级农业发展和农村工作专项资金-农业生产与农产品质量安全体系建设安排情况的公示》	(本年度重大食物中毒人数-上年度重大食物中毒人数)/上年度重大食物中毒人数*指标分值	制定预算时的计划数	现场评价时采集的实际数	以往年度的确定数		1、2、3	1、2	农业、质量安全
农业生产与农产品质量安全体系建设	效益指标	经济效益指标	重大食物中毒医疗费用支出下降率	反映重大食物中毒事件医疗费用支出较往年下降情况	《关于2020年省级农业发展和农村工作专项资金-农业生产与农产品质量安全体系建设安排情况的公示》	(本年度重大食物中毒医疗费用支出-上年度重大食物中毒医疗费用支出)/上年度重大食物中毒医疗费用支出*指标分值	制定预算时的计划数	现场评价时采集的实际数	以往年度的确定数		1、2、3	1、2	农业、质量安全
农业生产与农产品质量安全体系建设	效益指标	可持续影响指标	警报准确率	准确预报农产品质量安全情况	《关于2020年省级农业发展和农村工作专项资金-农业生产与农产品质量安全体系建设安排情况的公示》	(警报发布的准确次数/警报发布的总次数)*指标分值	制定预算时的计划数	现场评价时采集的实际数	以往年度的确定数		1、2、3	1、2	农业、质量安全
农业信息化	产出指标	数量指标	用户使用率	系统使用用户数量情况	《农业部关于进一步加强农业信息化建设的意见》	新建系统，需要在线上运营后一年开始考核此项指标。计算方法：(实际用户人数/预期用户人数)*指标分值；	制定预算时的计划数	现场评价时采集的实际数	以往年度的确定数		1、2、3	1、2	农业、信息化
农业信息化	产出指标	数量指标	服务覆盖率	年度服务人数占比情况	《农业部关于进一步加强农业信息化建设的意见》	(实际服务人数/预期应服务人数)*指标权重；	制定预算时的计划数	现场评价时采集的实际数	以往年度的确定数		1、2、3	1、2	农业、信息化

广东省财政预算绩效管理指标库——农业类指标数据表

资金用途	指标名称			指标解释	指标出处	评分标准	指标取值				指标适用		关键字
	一级指标	二级指标	三级 指标				标准值	实际值	历史值	其他地区参考值	层级	类型	
农业信息化	产出指标	质量指标	数据共享度	项目建成后，对提升共享数据量方面的影响	《农业部关于进一步加强农业信息化建设的意见》	可共享数据量增长比率≥80%得分为1*指标分值； 80%>比率≥60%得分为0.8*指标分值； 60%>比率≥40%得分为0.6*指标分值； 40%>比率≥20%得分为0.3*指标分值； 20%>比率得0分	制定预算时的计划数	现场评价时采集的实际数	以往年度的确定数		1、2、3	1、2	农业、信息化
农业信息化	产出指标	质量指标	基础设施支撑度	基础设施支撑业务系统的不间断服务情况	《农业部关于进一步加强农业信息化建设的意见》	完成目标预期值的，得满分；未能完成预期值的，按完成比例计分或者不得分	制定预算时的计划数	现场评价时采集的实际数	以往年度的确定数		1、2、3	1、2	农业、信息化
农业信息化	产出指标	质量指标	系统稳定性	系统提供不间断服务的稳定性情况	《农业部关于进一步加强农业信息化建设的意见》	稳定性≥99.99%得分为1*指标权重权重； 99.99%>稳定性≥99.9%得分为0.8*指标权重权重； 99.9%>稳定性≥99%得分为0.6*指标权重权重； 99%>比率得0分	制定预算时的计划数	现场评价时采集的实际数	以往年度的确定数		1、2、3	1、2	农业、信息化
农业信息化	产出指标	质量指标	系统响应时间	系统服务的响应时间	《农业部关于进一步加强农业信息化建设的意见》	完成目标预期值的，得满分；未能完成预期值的，按完成比例计分或者不得分 符合项目预期要求得分为0.8*指标权重分值； 略低于项目预期要求得分为0.5*指标分值； 远低于项目预期要求得分为0分	制定预算时的计划数	现场评价时采集的实际数	以往年度的确定数		1、2、3	1、2	农业、信息化

广东省财政预算绩效管理指标库——农业类指标数据表

资金用途	指标名称			指标解释	指标出处	评分标准	指标取值				指标适用		关键字
	一级指标	二级指标	三级 指标				标准值	实际值	历史值	其他地区参考值	层级	类型	
农业信息化	效益指标	社会效益指标	提高审批效率	项目建成后，对提高审批效率方面的影响	《农业部关于进一步加强农业信息化建设的意见》	40%>提前率≥30%得分为1*指标分值； 30%>提前率≥20%得分为0.6*指标分值； 20%>提前率≥10%得分为0.3*指标分值； 10%>提前率得分为0分	制定预算时的计划数	现场评价时采集的实际数	以往年度的确定数		1、2、3	1、2	农业、信息化
农业信息化	效益指标	社会效益指标	提供政务公开水平	项目建成后，对促进政务信息公开方面的影响。	《农业部关于进一步加强农业信息化建设的意见》	网上公开审批事项增加数比率≥80%得分为1*指标分值； 80%>比率≥60%得0.8*指标分值； 60%>比率≥40%得0.6*指标分值； 40%>比率≥20%得0.3*指标分值； 20%>比率得0分	制定预算时的计划数	现场评价时采集的实际数	以往年度的确定数		1、2、3	1、2	农业、信息化
农业信息化	效益指标	社会效益指标	社会关注度	通过宣传推广运营等手段实现的社会关注度	《农业部关于进一步加强农业信息化建设的意见》	新建系统，需要在线上运营后一年开始考核：完成目标预期值的，得满分；未能完成预期值的，按完成比例计分或者不得分。 取得广泛社会关注得分为1*指标分值； 取得一定社会关注得分为0.8*指标分值； 取得小范围社会关注得分为0.3*指标分值； 未取得社会关注得0分	制定预算时的计划数	现场评价时采集的实际数	以往年度的确定数		1、2、3	1、2	农业、信息化

广东省财政预算绩效管理指标库——农业类指标数据表

资金用途	指标名称			指标解释	指标出处	评分标准	指标取值				指标适用		关键字
	一级指标	二级指标	三级 指标				标准值	实际值	历史值	其他地区参考值	层级	类型	
农业信息化	效益指标	经济效益指标	行政成本下降率	反映行政办公成本较信息化之前下降情况	《农业部关于进一步加强农业信息化建设的意见》	(本年度行政成本-上年度行政成本)/上年度行政成本*指标分值	制定预算时的计划数	现场评价时采集的实际数	以往年度的确定数		1、2、3	1、2	农业、信息化
农业信息化	效益指标	可持续影响指标	软件的可拓展性与兼容性	邀请第三方机构对目前系统软件的可拓展性进行评价。(包括与第三方接口拓展情况、系统升级能力、系统兼容性等方面)	《农业部关于进一步加强农业信息化建设的意见》	完成目标预期值的,得满分;未能完成预期值的,按完成比例计分或者不得分;情况一般得0.6*指标分值;情况较差得0分	制定预算时的计划数	现场评价时采集的实际数	以往年度的确定数		1、2、3	1、2	农业、信息化
农业信息化	效益指标	可持续影响指标	系统配置的灵活性	邀请第三方机构对目前系统配置的灵活性进行评价。	《农业部关于进一步加强农业信息化建设的意见》	完成目标预期值的,得满分;未能完成预期值的,按完成比例计分或者不得分;灵活性较一般0.6*指标分值;灵活性差得0分	制定预算时的计划数	现场评价时采集的实际数	以往年度的确定数		1、2、3	1、2	农业、信息化
农业信息化	效益指标	可持续影响指标	系统移交情况	系统管理权限移交情况	《农业部关于进一步加强农业信息化建设的意见》	完成目标预期值的,得满分;未能完成预期值的,按完成比例计分或者不得分;未移交得0分	制定预算时的计划数	现场评价时采集的实际数	以往年度的确定数		1、2、3	1、2	农业、信息化
农业信息化	效益指标	可持续影响指标	数据标准符合情况	系统符合农业大数据标准情况	《农业部关于进一步加强农业信息化建设的意见》	完成目标预期值的,得满分;未能完成预期值的,按完成比例计分或者不得分;部分符合农业大数据标准得0.5*指标分值;未按农业大数据标准进行开发得0分	制定预算时的计划数	现场评价时采集的实际数	以往年度的确定数		1、2、3	1、2	农业、信息化

广东省财政预算绩效管理指标库——农业类指标数据表

资金用途	指标名称			指标解释	指标出处	评分标准	指标取值				指标适用		关键字
	一级指标	二级指标	三级 指标				标准值	实际值	历史值	其他地区参考值	层级	类型	
农业信息化	效益指标	可持续影响指标	服务反馈情况	所面向服务人群的满意度反馈情况	《农业部关于进一步加强农业信息化建设的意见》	根据群众对信息化工作的调查满意度评分，达到预期目标值的得满分；未达到目标预期值的，按完成比例计分，或者不得分	制定预算时的计划数	现场评价时采集的实际数	以往年度的确定数		1、2、3	1、2	农业、信息化
农业生产救灾及特大防汛抗旱	产出指标	数量指标	病虫害危害总体损失下降率	反映病虫害危害总体损失情况	关于印发《中央财政农业生产救灾及特大防汛抗旱补助资金管理办法》的通知 财农〔2017〕91号	（本年度病虫害危害总体损失金额-上年度病虫害危害总体损失金额/上年度病虫害危害总体损失金额）*指标分值	制定预算时的计划数	现场评价时采集的实际数	≤5%		1、2、3	1、2	农业、救灾
农业生产救灾及特大防汛抗旱	产出指标	数量指标	建设防火隔离带增加率	反映防火隔离带建设情况	关于印发《中央财政农业生产救灾及特大防汛抗旱补助资金管理办法》的通知 财农〔2017〕91号	（本年度建设防火隔离带面积-上年度建设防火隔离带面积/上年度建设防火隔离带面积）*指标分值	制定预算时的计划数	现场评价时采集的实际数	长2750公里、宽50米以上		1、2、3	1、2	农业、救灾
农业生产救灾及特大防汛抗旱	产出指标	数量指标	完成草原鼠害应急防控面积	反映完成草原鼠害应急防控面积	关于印发《中央财政农业生产救灾及特大防汛抗旱补助资金管理办法》的通知 财农〔2017〕91号	（实际草原鼠害应急防控面积/预期草原鼠害应急防控面积）*指标分值	制定预算时的计划数	现场评价时采集的实际数	8700万亩		1、2、3	1、2	农业、救灾
农业生产救灾及特大防汛抗旱	产出指标	成本指标	防火隔离带平均每公里建设成本下降率	反映防火隔离带平均每公里建设成本下降情况	关于印发《中央财政农业生产救灾及特大防汛抗旱补助资金管理办法》的通知 财农〔2017〕91号	（本年度防火隔离带平均每公里建设成本-上年度防火隔离带平均每公里建设成本）/上年度防火隔离带平均每公里建设成本*指标分值	制定预算时的计划数	现场评价时采集的实际数	≤7000元		1、2、3	1、2	农业、救灾

广东省财政预算绩效管理指标库——农业类指标数据表

资金用途	指标名称			指标解释	指标出处	评分标准	指标取值				指标适用		关键字
	一级指标	二级指标	三级 指标				标准值	实际值	历史值	其他地区参考值	层级	类型	
农业生产救灾及特大防汛抗旱	效益指标	经济效益指标	农业、农民因灾损失下降率	反映农业、农民因灾损失情况	关于印发《中央财政农业生产救灾及特大防汛抗旱补助资金管理办法》的通知 财农〔2017〕91号	（本年度农业、农民因灾损失金额-上年度农业、农民因灾损失金额）/上年度农业、农民因灾损失金额*指标分值	制定预算时的计划数	现场评价时采集的实际数	年度同比降低		1、2、3	1、2	农业、救灾
农业生产救灾及特大防汛抗旱	效益指标	社会效益指标	有效降低灾害损失下降率	反映有效降低灾害损失情况	关于印发《中央财政农业生产救灾及特大防汛抗旱补助资金管理办法》的通知 财农〔2017〕91号	（本年度灾害损失金额-上年度灾害损失金额）/上年度灾害损失金额*指标分值	制定预算时的计划数	现场评价时采集的实际数	及时恢复生产生活		1、2、3	1、2	农业、救灾
农业生产救灾及特大防汛抗旱	效益指标	生态效益指标	草原火灾阻隔效果	反映草原火灾阻隔效果	关于印发《中央财政农业生产救灾及特大防汛抗旱补助资金管理办法》的通知 财农〔2017〕91号	（实际草原火灾阻隔面积/预期草原火灾阻隔面积）*指标分值	制定预算时的计划数	现场评价时采集的实际数	有效防止外火入境、内火蔓延90%以上		1、2、3	1、2	农业、救灾
农业生产救灾及特大防汛抗旱	效益指标	可持续影响指标	统防通知覆盖率	反映统防通知覆盖情况	关于印发《中央财政农业生产救灾及特大防汛抗旱补助资金管理办法》的通知 财农〔2017〕91号	（统防通知户数/总户数）*指标分值	制定预算时的计划数	现场评价时采集的实际数	≥65%		1、2、3	1、2	农业、救灾
农业生产救灾及特大防汛抗旱	效益指标	可持续影响指标	绿色防控覆盖率	反映绿色防控覆盖情况	关于印发《中央财政农业生产救灾及特大防汛抗旱补助资金管理办法》的通知 财农〔2017〕91号	（绿色防控面积/总面积）*指标分值	制定预算时的计划数	现场评价时采集的实际数	≥28%		1、2、3	1、2	农业、救灾
农业生产发展	产出指标	数量指标	粮食产能增加率	反映粮食产能增加情况	《关于做好2017年中央农业生产发展资金项目有关工作的通知》粤农财〔2017〕38号	（本年度粮食产能-上年度粮食产能）/上年度粮食产能*指标分值	制定预算时的计划数	现场评价时采集的实际数	≥11000亿斤		1、2、3	1、2	农业、生产

广东省财政预算绩效管理指标库——农业类指标数据表

资金用途	指标名称			指标解释	指标出处	评分标准	指标取值				指标适用		关键字
	一级指标	二级指标	三级 指标				标准值	实际值	历史值	其他地区参考值	层级	类型	
农业生产发展	产出指标	数量指标	农机购置补贴机具数增加率	反映农机购置补贴机具数增加情况	《关于做好2017年中央农业生产发展资金项目有关工作的通知》粤农财〔2017〕38号	（本年度农机购置补贴机具数-上年度农机购置补贴机具数）/上年度农机购置补贴机具数*指标分值	制定预算时的计划数	现场评价时采集的实际数	720万台（套）		1、2、3	1、2	农业、生产
农业生产发展	产出指标	数量指标	报废更新补贴机具数增加率	反映报废更新补贴机具数增加情况	《关于做好2017年中央农业生产发展资金项目有关工作的通知》粤农财〔2017〕38号	（本年度报废更新补贴机具数-上年度报废更新补贴机具数）/上年度报废更新补贴机具数*指标分值	制定预算时的计划数	现场评价时采集的实际数	8万台（套）		1、2、3	1、2	农业、生产
农业生产发展	产出指标	数量指标	认定、创建国家级现代农业产业园数量增加率	反映认定、创建国家级现代农业产业园数量增加情况	《关于做好2017年中央农业生产发展资金项目有关工作的通知》粤农财〔2017〕38号	（本年度认定、创建国家级现代农业产业园数量-上年度认定、创建国家级现代农业产业园数量）/上年度认定、创建国家级现代农业产业园数量*指标分值	制定预算时的计划数	现场评价时采集的实际数	200个左右		1、2、3	1、2	农业、生产
农业生产发展	产出指标	数量指标	扶持合作示范社数量增加率	反映扶持合作示范社数量增加情况	《关于做好2017年中央农业生产发展资金项目有关工作的通知》粤农财〔2017〕38号	（本年度扶持合作示范社数量-上年度扶持合作示范社数量）/上年扶持合作示范社数量*指标分值	制定预算时的计划数	现场评价时采集的实际数	900家		1、2、3	1、2	农业、生产
农业生产发展	产出指标	数量指标	推动建立的省级农业信贷担保机构数量增加率	反映推动建立的省级农业信贷担保机构数量增加情况	《关于做好2017年中央农业生产发展资金项目有关工作的通知》粤农财〔2017〕38号	（本年度粮食产能-上年度粮食产能）/上年度粮食产能*指标分值	制定预算时的计划数	现场评价时采集的实际数	≥30个		1、2、3	1、2	农业、生产

广东省财政预算绩效管理指标库——农业类指标数据表

资金用途	指标名称			指标解释	指标出处	评分标准	指标取值				指标适用		关键字
	一级指标	二级指标	三级 指标				标准值	实际值	历史值	其他地区参考值	层级	类型	
农业生产发展	产出指标	数量指标	旱作农业技术推广面积增加率	反映旱作农业技术推广面积增加情况	《关于做好2017年中央农业生产发展资金项目有关工作的通知》粤农财〔2017〕38号	（本年度旱作农业技术推广面积-上年度旱作农业技术推广面积）/上年度旱作农业技术推广面积*指标分值	制定预算时的计划数	现场评价时采集的实际数	≥2000万亩		1、2、3	1、2	农业、生产
农业生产发展	产出指标	数量指标	农机深松整地作业面积增加率	反映农机深松整地作业面积增加情况	《关于做好2017年中央农业生产发展资金项目有关工作的通知》粤农财〔2017〕38号	（本年度粮食产能-上年度粮食产能）/上年度粮食产能*指标分值	制定预算时的计划数	现场评价时采集的实际数	5亿亩		1、2、3	1、2	农业、生产
农业生产发展	产出指标	数量指标	耕地休耕面积变化率	反映耕地休耕面积变化情况	《关于做好2017年中央农业生产发展资金项目有关工作的通知》粤农财〔2017〕38号	（本年度耕地休耕面积-上年度耕地休耕面积）/上年度耕地休耕面积*指标分值	制定预算时的计划数	现场评价时采集的实际数	200万亩		1、2、3	1、2	农业、生产
农业生产发展	产出指标	数量指标	粮豆轮作	反映粮豆轮作情况	《关于做好2017年中央农业生产发展资金项目有关工作的通知》粤农财〔2017〕38号		制定预算时的计划数	现场评价时采集的实际数	1000万亩		1、2、3	1、2	农业、生产
农业生产发展	产出指标	数量指标	粮改饲增加率	反映粮改饲增加情况	《关于做好2017年中央农业生产发展资金项目有关工作的通知》粤农财〔2017〕38号	（本年度粮改饲数量-上年度粮改饲数量）/上年度粮改饲数量*指标分值	制定预算时的计划数	现场评价时采集的实际数	1000万亩		1、2、3	1、2	农业、生产
农业生产发展	产出指标	数量指标	畜禽粪污染资源化利用试点县数量增加率	反映畜禽粪污染资源化利用试点县数量增加情况	《关于做好2017年中央农业生产发展资金项目有关工作的通知》粤农财〔2017〕38号	（本年度畜禽粪污染资源化利用试点县数量-上年度畜禽粪污染资源化利用试点县数量）/上年度畜禽粪污染资源化利用试点县数量*指标分值	制定预算时的计划数	现场评价时采集的实际数	150个		1、2、3	1、2	农业、生产

广东省财政预算绩效管理指标库——农业类指标数据表

资金用途	指标名称			指标解释	指标出处	评分标准	指标取值				指标适用		关键字
	一级指标	二级指标	三级 指标				标准值	实际值	历史值	其他地区参考值	层级	类型	
农业生产发展	产出指标	质量指标	耕地可利用率	反映耕地可利用情况	《关于做好2017年中央农业生产发展资金项目有关工作的通知》粤农财〔2017〕38号	(实际可用耕地面积/耕地总面积)*指标分值	制定预算时的计划数	现场评价时采集的实际数	逐步提升		1、2、3	1、2	农业、生产
农业生产发展	产出指标	质量指标	南方草坡可食鲜草产量增加率	反映南方草坡可食鲜草产量增加情况	《关于做好2017年中央农业生产发展资金项目有关工作的通知》粤农财〔2017〕38号	(本年度南方草坡可食鲜草产量-上年度南方草坡可食鲜草产量)/上年度南方草坡可食鲜草产量*指标分值	制定预算时的计划数	现场评价时采集的实际数	≥10%		1、2、3	1、2	农业、生产
农业生产发展	产出指标	质量指标	粮食绿色高产高效创建和模式攻关项目区核心技术到位率	反映粮食绿色高产高效创建和模式攻关项目区核心技术到位情况	《关于做好2017年中央农业生产发展资金项目有关工作的通知》粤农财〔2017〕38号	(粮食绿色高产高效创建和模式攻关项目区核心技术实际到位数量/粮食绿色高产高效创建和模式攻关项目区核心技术预期到位数量)*指标分值	制定预算时的计划数	现场评价时采集的实际数	100%		1、2、3	1、2	农业、生产
农业生产发展	产出指标	成本指标	粮食绿色高产高效创建和模式攻关技术物化成本下降率	反映粮食绿色高产高效创建和模式攻关技术物化成本下降情况	《关于做好2017年中央农业生产发展资金项目有关工作的通知》粤农财〔2017〕38号	(本年度粮食绿色高产高效创建和模式攻关技术物化成本-上年度粮食绿色高产高效创建和模式攻关技术物化成本)/上年度粮食绿色高产高效创建和模式攻关技术物化成本*指标分值	制定预算时的计划数	现场评价时采集的实际数	比上年下降		1、2、3	1、2	农业、生产
农业生产发展	产出指标	成本指标	旱作农业物化成本	反映旱作农业物化成本	《关于做好2017年中央农业生产发展资金项目有关工作的通知》粤农财〔2017〕38号	(本年度旱作农业物化成本-上年度旱作农业物化成本)/上年度旱作农业物化成本*指标分值	制定预算时的计划数	现场评价时采集的实际数	逐步下降		1、2、3	1、2	农业、生产

广东省财政预算绩效管理指标库——农业类指标数据表

资金用途	指标名称			指标解释	指标出处	评分标准	指标取值				指标适用		关键字
	一级指标	二级指标	三级 指标				标准值	实际值	历史值	其他地区参考值	层级	类型	
农业生产发展	效益指标	经济效益指标	农作物耕种收综合机械化率	反映农作物耕种收综合机械化情况	《关于做好2017年中央农业生产发展资金项目有关工作的通知》粤农财〔2017〕38号	（农作物耕种收综合机械化面积/农作物耕种收总面积）*指标分值	制定预算时的计划数	现场评价时采集的实际数	≥68%		1、2、3	1、2	农业、生产
农业生产发展	效益指标	社会效益指标	促进农民增收	反映促进农民增收情况	《关于做好2017年中央农业生产发展资金项目有关工作的通知》粤农财〔2017〕38号	（本年度农业生产发展促进收入-上年度农业生产发展促进收入）/上年度农业生产发展促进收入*指标分值	制定预算时的计划数	现场评价时采集的实际数	逐步提升		1、2、3	1、2	农业、生产
农业生产发展	效益指标	生态效益指标	畜禽粪污染资源化利用率	反映畜禽粪污染资源化利用情况	《关于做好2017年中央农业生产发展资金项目有关工作的通知》粤农财〔2017〕38号	（实际利用畜禽粪污染资源/畜禽粪污染资源总量）*指标分值	制定预算时的计划数	现场评价时采集的实际数	逐步提升		1、2、3	1、2	农业、生产
农业生产发展	效益指标	生态效益指标	旱作农业技术推广项目区残膜回收增加率	反映旱作农业技术推广项目区残膜回收增加情况	《关于做好2017年中央农业生产发展资金项目有关工作的通知》粤农财〔2017〕38号	（本年度旱作农业技术推广项目区残膜回收量-上年度旱作农业技术推广项目区残膜回收量）/上年度旱作农业技术推广项目区残膜回收量*指标分值	制定预算时的计划数	现场评价时采集的实际数	逐步提高		1、2、3	1、2	农业、生产
农业生产发展	效益指标	生态效益指标	地下水超采区农业治理项目区农业用水量下降率	反映地下水超采区农业治理项目区农业用水量下降情况	《关于做好2017年中央农业生产发展资金项目有关工作的通知》粤农财〔2017〕38号	（本年度地下水超采区农业治理项目区农业用水量-上年度地下水超采区农业治理项目区农业用水量）/上年度地下水超采区农业治理项目区农业用水量*指标分值	制定预算时的计划数	现场评价时采集的实际数	逐步下降		1、2、3	1、2	农业、生产

广东省财政预算绩效管理指标库——农业类指标数据表

资金用途	指标名称			指标解释	指标出处	评分标准	指标取值				指标适用		关键字
	一级指标	二级指标	三级 指标				标准值	实际值	历史值	其他地区参考值	层级	类型	
农业生产发展	效益指标	可持续影响指标	农业面污染防治水平	反映农业面污染防治水平	《关于做好2017年中央农业生产发展资金项目有关工作的通知》粤农财〔2017〕38号	水平高，得分为0.85-1*指标分值； 水平良好，得分为0.7-0.85*指标分值； 水平一般，得分为0.5-0.7*指标分值； 水平较差，低于0.5*指标分值。	制定预算时的计划数	现场评价时采集的实际数	逐步提高		1、2、3	1、2	农业、生产
农业生产发展	效益指标		农机购置补贴年度内资金兑付率	反映农机购置补贴年度内资金兑付情况	《关于做好2017年中央农业生产发展资金项目有关工作的通知》粤农财〔2017〕38号	（实际农机购置补贴年度内资金兑付金额/农机购置补贴年度内可兑付资金总额）*指标分值	制定预算时的计划数	现场评价时采集的实际数	≥80%		1、2、3	1、2	农业、生产
农村土地承包经营权确权登记颁证	产出指标	数量指标	农村土地承包经营权确权登记颁证整省试点数量增加率	反映农村土地承包经营权确权登记颁证整省试点数量增加情况	关于印发《广东省农村土地承包经营权确权登记颁证实施方案》的通知粤农〔2014〕275号	（本年度农村土地承包经营权确权登记颁证整省试点数量-上年度农村土地承包经营权确权登记颁证整省试点数量）/上年度农村土地承包经营权确权登记颁证整省试点数量*指标分值	制定预算时的计划数	现场评价时采集的实际数	6个		1、2、3	1、2	农业、确权登记
农村土地承包经营权确权登记颁证	产出指标	数量指标	农村土地承包经营权确权登记颁证整省试点数据	反映农村土地承包经营权确权登记颁证整省试点数据	关于印发《广东省农村土地承包经营权确权登记颁证实施方案》的通知粤农〔2014〕275号		制定预算时的计划数	现场评价时采集的实际数	≥300个		1、2、3	1、2	农业、确权登记

广东省财政预算绩效管理指标库——农业类指标数据表

资金用途	指标名称			指标解释	指标出处	评分标准	指标取值				指标适用		关键字
	一级指标	二级指标	三级 指标				标准值	实际值	历史值	其他地区参考值	层级	类型	
农村土地承包经营权确权登记颁证	产出指标	数量指标	农垦国有土地使用权确权登记发证整体推进垦区数量增加率	反映农垦国有土地使用权确权登记发证整体推进垦区数量增加情况	关于印发《广东省农村土地承包经营权确权登记颁证实施方案》的通知粤农〔2014〕275号	（本年度农垦国有土地使用权确权登记发证整体推进垦区数量-上年度农垦国有土地使用权确权登记发证整体推进垦区数量）/上年度农垦国有土地使用权确权登记发证整体推进垦区数量*指标分值	制定预算时的计划数	现场评价时采集的实际数	32个		1、2、3	1、2	农业、确权登记
农村土地承包经营权确权登记颁证	产出指标	质量指标	农村土地承包经营权确权登记颁证实测面积增加率	反映农村土地承包经营权确权登记颁证实测面积增加情况	关于印发《广东省农村土地承包经营权确权登记颁证实施方案》的通知粤农〔2014〕275号	（本年度农村土地承包经营权确权登记颁证实测面积-上年度农村土地承包经营权确权登记颁证实测面积）/上年度农村土地承包经营权确权登记颁证实测面积*指标分值	制定预算时的计划数	现场评价时采集的实际数	2.5亩		1、2、3	1、2	农业、确权登记
农村土地承包经营权确权登记颁证	产出指标	质量指标	农村土地承包经营权确权登记颁证确权面积增加率	反映农村土地承包经营权确权登记颁证确权面积增加情况	关于印发《广东省农村土地承包经营权确权登记颁证实施方案》的通知粤农〔2014〕275号	（本年度农村土地承包经营权确权登记颁证确权面积-上年度农村土地承包经营权确权登记颁证确权面积）/上年度农村土地承包经营权确权登记颁证确权面积*指标分值	制定预算时的计划数	现场评价时采集的实际数	3亿亩		1、2、3	1、2	农业、确权登记
农村土地承包经营权确权登记颁证	产出指标	质量指标	农垦国有土地权属调查面积增加率	反映农垦国有土地权属调查面积增加情况	关于印发《广东省农村土地承包经营权确权登记颁证实施方案》的通知粤农〔2014〕275号	（本年度农垦国有土地权属调查面积-上年度农垦国有土地权属调查面积）/上年度农垦国有土地权属调查面积*指标分值	制定预算时的计划数	现场评价时采集的实际数	2.4亿亩		1、2、3	1、2	农业、确权登记

广东省财政预算绩效管理指标库——农业类指标数据表

资金用途	指标名称			指标解释	指标出处	评分标准	指标取值				指标适用		关键字
	一级指标	二级指标	三级 指标				标准值	实际值	历史值	其他地区参考值	层级	类型	
农村土地承包经营权确权登记颁证	产出指标	质量指标	农垦国有土地申请土地使用权登记发证面积增加率	反映农垦国有土地申请土地使用权登记发证面积增加情况	关于印发《广东省农村土地承包经营权确权登记颁证实施方案》的通知粤农〔2014〕275号	（本年度农垦国有土地申请土地使用权登记发证面积-上年度农垦国有土地申请土地使用权登记发证面积）/上年度农垦国有土地申请土地使用权登记发证面积*指标分值	制定预算时的计划数	现场评价时采集的实际数	2.2亩		1、2、3	1、2	农业、确权登记
农村土地承包经营权确权登记颁证	产出指标	质量指标	农垦国有耕地申请土地使用权登记发证面积增加率	反映农垦国有耕地申请土地使用权登记发证面积增加情况	关于印发《广东省农村土地承包经营权确权登记颁证实施方案》的通知粤农〔2014〕275号	（本年度农垦国有耕地申请土地使用权登记发证面积-上年度农垦国有耕地申请土地使用权登记发证面积）/上年度农垦国有耕地申请土地使用权登记发证面积*指标分值	制定预算时的计划数	现场评价时采集的实际数	1200万亩		1、2、3	1、2	农业、确权登记
农村土地承包经营权确权登记颁证	产出指标	成本指标	农村土地承包经营权确权登记颁证亩均确权成本增加率	反映农村土地承包经营权确权登记颁证亩均确权成本增加情况	关于印发《广东省农村土地承包经营权确权登记颁证实施方案》的通知粤农〔2014〕275号	（本年度农村土地承包经营权确权登记颁证亩均确权成本-上年度农村土地承包经营权确权登记颁证亩均确权成本）/上年度农村土地承包经营权确权登记颁证亩均确权成本*指标分值	制定预算时的计划数	现场评价时采集的实际数	10元		1、2、3	1、2	农业、确权登记
农村土地承包经营权确权登记颁证	效益指标	社会效益指标	承包地物权保护和农垦土地使用权保护	反映承包地物权保护和农垦土地使用权保护情况	关于印发《广东省农村土地承包经营权确权登记颁证实施方案》的通知粤农〔2014〕275号		制定预算时的计划数	现场评价时采集的实际数	清晰稳定，具有法律效力		1、2、3	1、2	农业、确权登记
农村土地承包经营权确权登记颁证	效益指标	可持续影响指标	稳定农村土地承包关系	反映稳定农村土地承包关系	关于印发《广东省农村土地承包经营权确权登记颁证实施方案》的通知粤农〔2014〕275号		制定预算时的计划数	现场评价时采集的实际数	≥30年		1、2、3	1、2	农业、确权登记

广东省财政预算绩效管理指标库——农业类指标数据表

资金用途	指标名称			指标解释	指标出处	评分标准	指标取值				指标适用		关键字
	一级指标	二级指标	三级 指标				标准值	实际值	历史值	其他地区参考值	层级	类型	
农业资源及生态保护	产出指标	数量指标	项目区秸秆综合利用率	反映项目区秸秆综合利用情况	关于印发《中央财政农业资源及生态保护补助资金管理办法》的通知（财农〔2014〕32号）、广东省人民政府办公厅印发《关于建立广东省粮食生产功能区和重要农产品生产保护区实施方案的通知》（粤办函〔2017〕639号）、	（实际项目区秸秆综合利用量/项目区秸秆总量）*指标分值	制定预算时的计划数	现场评价时采集的实际数	提高5%或达90%以上		1、2、3	1、2	农业、生态
农业资源及生态保护	产出指标	数量指标	水生生物增殖放流数量增加率	反映水生生物增殖放流数量增加情况	关于印发《中央财政农业资源及生态保护补助资金管理办法》的通知（财农〔2014〕32号）、广东省人民政府办公厅印发《关于建立广东省粮食生产功能区和重要农产品生产保护区实施方案的通知》（粤办函〔2017〕639号）、	（本年度水生生物增殖放流数量-上年度水生生物增殖放流数量）/上年度水生生物增殖放流数量*指标分值	制定预算时的计划数	现场评价时采集的实际数	≥900亿尾		1、2、3	1、2	农业、生态
农业资源及生态保护	产出指标	时效指标	生态保护资金发放到位时间	反映生态保护资金发放到位时间	关于印发《中央财政农业资源及生态保护补助资金管理办法》的通知（财农〔2014〕32号）、广东省人民政府办公厅印发《关于建立广东省粮食生产功能区和重要农产品生产保护区实施方案的通知》（粤办函〔2017〕639号）、	按文件规定时间	制定预算时的计划数	现场评价时采集的实际数	10月底前		1、2、3	1、2	农业、生态

广东省财政预算绩效管理指标库——农业类指标数据表

资金用途	指标名称			指标解释	指标出处	评分标准	指标取值				指标适用		关键字
	一级指标	二级指标	三级 指标				标准值	实际值	历史值	其他地区参考值	层级	类型	
农业资源及生态保护	效益指标	经济效益指标	生态政策项目户均政策性收入增加率	反映生态政策项目户均政策性收入增加情况	关于印发《中央财政农业资源及生态保护补助资金管理办法》的通知（财农〔2014〕32号）、广东省人民政府办公厅印发《关于建立广东省粮食生产功能区和重要农产品生产保护区实施方案的通知》（粤办函〔2017〕639号）、	（本年度生态政策项目户均政策性收入-上年度生态政策项目户均政策性收入）/上年度生态政策项目户均政策性收入*指标分值	制定预算时的计划数	现场评价时采集的实际数	带动发展		1、2、3	1、2	农业、生态
农业资源及生态保护	效益指标	生态效益指标	基本实现秸秆焚烧率	反映基本实现秸秆焚烧情况	关于印发《中央财政农业资源及生态保护补助资金管理办法》的通知（财农〔2014〕32号）、广东省人民政府办公厅印发《关于建立广东省粮食生产功能区和重要农产品生产保护区实施方案的通知》（粤办函〔2017〕639号）、	（秸秆焚烧实际数量/秸秆总量）*指标分值	制定预算时的计划数	现场评价时采集的实际数	无污染及安全事故		1、2、3	1、2	农业、生态
农业资源及生态保护	效益指标	生态效益指标	水域生态环境	反映水域生态环境	关于印发《中央财政农业资源及生态保护补助资金管理办法》的通知（财农〔2014〕32号）、广东省人民政府办公厅印发《关于建立广东省粮食生产功能区和重要农产品生产保护区实施方案的通知》（粤办函〔2017〕639号）、	（本年度水域生态环境改善面积-上年度水域生态环境改善面积）/上年度水域生态环境改善面积*指标分值	制定预算时的计划数	现场评价时采集的实际数	改善		1、2、3	1、2	农业、生态

广东省财政预算绩效管理指标库——农业类指标数据表

资金用途	指标名称			指标解释	指标出处	评分标准	指标取值				指标适用		关键字
	一级指标	二级指标	三级 指标				标准值	实际值	历史值	其他地区参考值	层级	类型	
农业资源及生态保护	效益指标	生态效益指标	渔业资源衰退情形	反映渔业资源衰退情形	关于印发《中央财政农业资源及生态保护补助资金管理办法》的通知（财农〔2014〕32号）、广东省人民政府办公厅印发《关于建立广东省粮食生产功能区和重要农产品生产保护区实施方案的通知》（粤办函〔2017〕639号）、	（本年度渔业资源衰退面积-上年度渔业资源衰退面积）/上年度渔业资源衰退面积*指标分值	制定预算时的计划数	现场评价时采集的实际数	减缓		1、2、3	1、2	农业、生态
农业资源及生态保护	效益指标	可持续影响指标	项目区耕地土壤有机含量增加率	反映项目区耕地土壤有机含量增加情况	关于印发《中央财政农业资源及生态保护补助资金管理办法》的通知（财农〔2014〕32号）、广东省人民政府办公厅印发《关于建立广东省粮食生产功能区和重要农产品生产保护区实施方案的通知》（粤办函〔2017〕639号）、	（本年度项目区耕地土壤有机含量-上年度项目区耕地土壤有机含量）/上年度项目区耕地土壤有机含量*指标分值	制定预算时的计划数	现场评价时采集的实际数	比上年增长		1、2、3	1、2	农业、生态
重要物资储备	产出指标	数量指标	储备化肥数量完成率	反映储备化肥数量完成情况	省农业厅部门统计各个农业部门统计	（实际储备化肥数量/预测储备化肥数量）*指标分值	制定预算时的计划数	现场评价时采集的实际数	完成任务		1、2、3	1、2	农业、物资储备
重要物资储备	产出指标	数量指标	储存粮食数量完成率	反映储存粮食数量完成情况	省农业厅部门统计各个农业部门统计	（实际储存粮食数量/预测储存粮食数量）*指标分值	制定预算时的计划数	现场评价时采集的实际数	完成任务		1、2、3	1、2	农业、物资储备

广东省财政预算绩效管理指标库——农业类指标数据表

资金用途	指标名称			指标解释	指标出处	评分标准	指标取值				指标适用		关键字
	一级指标	二级指标	三级 指标				标准值	实际值	历史值	其他地区参考值	层级	类型	
重要物资储备	产出指标	质量指标	储备化肥和储存石糖质量	反映储备化肥和储存石糖质量	省农业厅部门统计 各个农业部门统计	质量很好，得分为1*指标分值； 质量不错，得分为0.7-0.85*指标分值； 质量一般，得分为0.6-0.7*指标分值； 质量差，低于0.5*指标分值。	制定预算时的计划数	现场评价时采集的实际数	符合标准		1、2、3	1、2	农业、物资储备
重要物资储备	产出指标	成本指标	化肥和食糖补贴利息按半年期银行贷款基准利率确定	反映化肥和食糖补贴利息按半年期银行贷款基准利率确定情况	省农业厅部门统计 各个农业部门统计		制定预算时的计划数	现场评价时采集的实际数	100%		1、2、3	1、2	农业、物资储备
重要物资储备	产出指标	成本指标	化肥贴息成本按化肥出厂价加上合理运杂费确定	反映化肥贴息成本按化肥出厂价加上合理运杂费确定情况	省农业厅部门统计 各个农业部门统计	（实际化肥贴息成本按化肥出厂价加上合理运杂费/预测化肥贴息成本按化肥出厂价加上合理运杂费）*指标分值	制定预算时的计划数	现场评价时采集的实际数	100%		1、2、3	1、2	农业、物资储备
重要物资储备	产出指标	成本指标	食糖贴息成本按相关部核定的主产区制糖企业平均生产成本确定	反映食糖贴息成本按相关部核定的主产区制糖企业平均生产成本确定情况	省农业厅部门统计 各个农业部门统计	（实际食糖贴息成本按相关部核定的主产区制糖企业平均生产成本/预测食糖贴息成本按相关部核定的主产区制糖企业平均生产成本）*指标分值	制定预算时的计划数	现场评价时采集的实际数	100%		1、2、3	1、2	农业、物资储备

广东省财政预算绩效管理指标库——农业类指标数据表

资金用途	指标名称			指标解释	指标出处	评分标准	指标取值				指标适用		关键字
	一级指标	二级指标	三级 指标				标准值	实际值	历史值	其他地区参考值	层级	类型	
重要物资储备	效益指标	经济效益指标	化肥和食糖市场价格	反映化肥和食糖市场价格	省农业厅部门统计 各个农业部门统计	完全稳定，得分为1*指标分值； 基本稳定，得分为0.7-0.85*指标分值； 比较稳定，得分为0.5-0.7*指标分值； 不稳定，低于0.5*指标分值。	制定预算时的计划数	现场评价时采集的实际数	平稳		1、2、3	1、2	农业、物资储备
重要物资储备	效益指标	社会效益指标	农民对化肥和食糖市场价格预测	反映农民对化肥和食糖市场价格预测	省农业厅部门统计 各个农业部门统计	完全稳定，得分为1*指标分值； 基本稳定，得分为0.7-0.85*指标分值； 比较稳定，得分为0.5-0.7*指标分值； 不稳定，低于0.5*指标分值。	制定预算时的计划数	现场评价时采集的实际数	稳定		1、2、3	1、2	农业、物资储备
粮食风险基金	产出指标	质量指标	专户管理	反映专户管理情况	《广东省省级粮食风险基金管理办法》（粤府〔1995〕3号）、省农业厅部门统计 各个农业部门统计	根据相关文件规定标准	制定预算时的计划数	现场评价时采集的实际数	是		1、2、3	1、2	农业、风险基金
粮食风险基金	产出指标	时效指标	资金下达情况	反映资金下达情况	《广东省省级粮食风险基金管理办法》（粤府〔1995〕3号）、省农业厅部门统计 各个农业部门统计	根据相关文件规定时间	制定预算时的计划数	现场评价时采集的实际数	及时		1、2、3	1、2	农业、风险基金

广东省财政预算绩效管理指标库——农业类指标数据表

资金用途	指标名称			指标解释	指标出处	评分标准	指标取值				指标适用		关键字
	一级指标	二级指标	三级 指标				标准值	实际值	历史值	其他地区参考值	层级	类型	
粮食风险基金	产出指标	时效指标	地方配套资金到位率	反映地方配套资金到位情况	《广东省省级粮食风险基金管理办法》（粤府〔1995〕3号）、省农业厅部门统计 各个农业部门统计	（实际地方配套资金到位金额/地方配套资金总量）*指标分值	制定预算时的计划数	现场评价时采集的实际数	100%		1、2、3	1、2	农业、风险基金
粮食风险基金	效益指标	社会效益指标	地方粮食工作	反映地方粮食工作	《广东省省级粮食风险基金管理办法》（粤府〔1995〕3号）、省农业厅部门统计 各个农业部门统计	完全落实，得分为1*指标分值； 基本落实，得分为0.7-0.85*指标分值； 未落实，低于0.5*指标分值。	制定预算时的计划数	现场评价时采集的实际数	支持落实		1、2、3	1、2	农业、风险基金
粮食风险基金	效益指标	可持续影响指标	保障国家和区域粮食安全	反映保障国家和区域粮食安全	《广东省省级粮食风险基金管理办法》（粤府〔1995〕3号）、省农业厅部门统计 各个农业部门统计	储备十分充足，得分为1*指标分值； 储备勉强够，得分为0.7-0.85*指标分值； 储备不足，低于0.5*指标分值。	制定预算时的计划数	现场评价时采集的实际数	储备充足		1、2、3	1、2	农业、风险基金
集体产权制度改革	产出指标	数量指标	耕地确权登记领证完成率（%）	年度内耕地确权登记领证的耕地面积数占全部耕地面积的比率	中共中央办公厅国务院办公厅《关于引导农村土地经营权有序流转发展农业适度规模经营的意见》（中办发〔2014〕61号）	（年度内耕地确权登记领证的耕地面积数/全部耕地面积）*指标分值	2020年耕地确权登记领证完成率达85%以上	侨办统计年鉴中的数据测定	年度内耕地确权登记领证的耕地面积数占全部耕地面积的比率不低于60%		1、2、3	1、2	农业、产权制度

广东省财政预算绩效管理指标库——农业类指标数据表

资金用途	指标名称			指标解释	指标出处	评分标准	指标取值				指标适用		关键字
	一级指标	二级指标	三级 指标				标准值	实际值	历史值	其他地区参考值	层级	类型	
集体产权制度改革	产出指标	数量指标	建设县级农村产权流转交易平台数量（个）	当年县级农村产权流转交易平台建设完成数量	中共中央办公厅国务院办公厅《关于引导农村土地经营权有序流转发展农业适度规模经营的意见》（中办发〔2014〕61号）	（当年县级农村实际产权流转交易平台建设完成数量/计划县级农村产权流转交易平台建设完成数量）*指标分值	2021年建设县级农村产权流转交易平台数量显著增加	侨办统计年鉴中的数据测定	县级农村产权流转交易平台建设达成数量的比率不低于60%		1、2、3	1、2	农业、产权制度
构建新型农业经营体系	产出指标	数量指标	示范社新增数量（个）	年度内示范社新增数量	《关于加快构建政策体系培育新型农业经营主体的意见》、广东“十三五”侨务工作规划	（年度内示范社实际新增数量/计划示范社新增数量）*指标分值	2021年示范社新增数量显著增加	侨办统计年鉴中的数据测定	示范社新增数量的比率不低于60%		1、2、3	1、2	农业、经营
构建新型农业经营体系	产出指标	数量指标	登记注册合作社数量（万家）	当年登记注册合作社数量	《关于加快构建政策体系培育新型农业经营主体的意见》、广东“十三五”侨务工作规划	（当年实际登记注册合作社数量/计划登记注册合作社数量）*指标分值	2021年登记注册合作社数量显著增加	侨办统计年鉴中的数据测定	登记注册合作社数量的比率不低于60%		1、2、3	1、2	农业、经营
构建新型农业经营体系	产出指标	数量指标	农村集体“三资”管理制度建立健全完成率（%）	年度内农村集体“三资”管理制度建立健全完成情况	《关于加快构建政策体系培育新型农业经营主体的意见》、广东“十三五”侨务工作规划	（年度内农村集体“三资”管理制度建立健全完成情况/计划农村集体“三资”管理制度建立健全完成情况）*指标分值	2020年农村集体“三资”管理制度建立健全完成率达85%以上	侨办统计年鉴中的数据测定	农村集体“三资”管理制度建立健全达成情况不低于60%		1、2、3	1、2	农业、经营

广东省财政预算绩效管理指标库——农业类指标数据表

资金用途	指标名称			指标解释	指标出处	评分标准	指标取值				指标适用		关键字
	一级指标	二级指标	三级 指标				标准值	实际值	历史值	其他地区参考值	层级	类型	
构建新型农业经营体系	产出指标	数量指标	试点村农宅合作社改造任务完成率(%)	完成农宅合作社改造任务的试点村占有所有试点村的比率	《关于加快构建政策体系培育新型农业经营主体的意见》、广东“十三五”侨务工作规划	(实际完成农宅合作社改造任务的试点村/计划完成农宅合作社改造任务的试点村)*指标分值	2020年点村农宅合作社改造任务完成率达85%以上	侨办统计年鉴中的数据测定	农宅合作社改造任务的比率不低于60%		1、2、3	1、2	农业、经营
农村经济发展	产出指标	数量指标	农村经济指标监测与评价工作完成率(%)	农村经济指标监测与评价工作完成情况与计划完成情况的比率	《广东省国民经济和社会发展规划十三五规划纲要》(粤府〔2016〕35号)	(农村经济指标监测与评价工作完成情况/计划完成情况)*指标分值	2020年农村经济指标监测与评价工作完成率达85%以上	侨办统计年鉴中的数据测定	农村经济指标监测与评价工作的比率不低于60%		1、2、3	1、2	农业、农村经济
农村经济发展	产出指标	数量指标	提出农村经济运行分析报告和专项分析报告数量(个)	提出农村经济运行分析报告和专项分析报告的数量	《广东省国民经济和社会发展规划十三五规划纲要》(粤府〔2016〕35号)	(实际提出农村经济运行分析报告和专项分析报告的数量/计划提出农村经济运行分析报告和专项分析报告的数量)*指标分值	2021年提出农村经济运行分析报告和专项分析报告数量显著增加	侨办统计年鉴中的数据测定	农村经济运行分析报告和专项分析报告的数量的比率不低于60%		1、2、3	1、2	农业、农村经济
农村经济发展	效益指标	质量指标	政策措施建议采用率(%)	采纳的政策措施建议数量占提交的总数量的比率	《广东省国民经济和社会发展规划十三五规划纲要》(粤府〔2016〕35号)	(采纳的政策措施建议数量/提交的总数量)*指标分值	2020年政策措施建议采用率达80%以上	侨办统计年鉴中的数据测定	采纳的政策措施建议比率不低于60%		1、2、3	1、2	农业、农村经济

广东省财政预算绩效管理指标库——农业类指标数据表

资金用途	指标名称			指标解释	指标出处	评分标准	指标取值				指标适用		关键字
	一级指标	二级指标	三级 指标				标准值	实际值	历史值	其他地区参考值	层级	类型	
新农村建 设	产出 指标	数量 指标	改造提升 重点村数 量（个）	当年完成建设任 务的重点村数量	《广东省省级新农村连片示 范建设工程专项资金管理办 法》 （粤财农〔2015〕12号）	（当年实际完成建设任务的 重点村数量/计划完成建设任 务的重点村数量）*指标分值	2021年改造提 升重点村数量 显著增加	侨办统 计年鉴 中的数据 测定	完成建设 任务的重 点村数量 的比率不 低于60%		1、2、3	1、2	农业、 新农村
新农村建 设	产出 指标	数量 指标	新启动中 心村示范 点开工率 （%）	当年按规定要求 完成开工任务的 中心村示范点占 全部新启动中心 村示范点的比率	《广东省省级新农村连片示 范建设工程专项资金管理办 法》 （粤财农〔2015〕12号）	（当年按规定要求完成开工 任务的中心村示范点/全部新 启动中心村示范点）*指标分 值	2020年新启动 中心村示范点 开工率达81% 以上	侨办统 计年鉴 中的数据 测定	完成开工 任务的中心 村示范点占全部 新启动中心 村示范点的比率 不低于 60%		1、2、3	1、2	农业、 新农村
新农村建 设	产出 指标	数量 指标	新民居中 心村示范 县任务完 成率（%）	当年按规定要求 完成建设任务的 新民居中心村示 范点占全部示范 县的比率	《广东省省级新农村连片示 范建设工程专项资金管理办 法》 （粤财农〔2015〕12号）	（当年按规定要求完成建设 任务的新民居中心村示范点/ 全部示范县）*指标分值	2020年新民居 中心村示范县 任务完成率达 81%以上	侨办统 计年鉴 中的数据 测定	完成建设 任务的新 民居中心 村示范点 占全部示 范县的 不低于60%		1、2、3	1、2	农业、 新农村

广东省财政预算绩效管理指标库——农业类指标数据表

资金用途	指标名称			指标解释	指标出处	评分标准	指标取值				指标适用		关键字
	一级指标	二级指标	三级 指标				标准值	实际值	历史值	其他地区参考值	层级	类型	
新农村建 设	产出 指标	数量 指标	试点村农 宅合作社 改造任务 完成率 (%)	完成农宅合作社 改造任务的试点 村占有试点村 的比率	《广东省省级新农村连片示 范建设工程专项资金管理办 法》 (粤财农〔2015〕12号)	(完成农宅合作社改造任务 的试点村占/所有试点村)* 指标分值	2020年试点村 农宅合作社改 造任务完成率 达80%以上	侨办统 计年鉴 中的数 据测定	完成农宅 合作社改 造任务的 试点村占 所有试点 村的比率 不低于 60%		1、2、3	1、2	农业、 新农村
新农村建 设	效益 指标	质量 指标	美丽乡村 建设达标 率(%)	达标的美丽乡村 数占年度建设任 务的比率	《广东省省级新农村连片示 范建设工程专项资金管理办 法》 (粤财农〔2015〕12号)	(达标的美丽乡村数/年度建 设任务)*指标分值	2020年美丽乡 村建设达标率 达80%以上	侨办统 计年鉴 中的数 据测定	达标的美 丽乡村数 占年度建 设任务的 比率不低 于60%		1、2、3	1、2	农业、 新农村
土地治理	产出 指标	数量 指标	高标准农 田建设面 积(万 亩)	当年新增高标准 农田建设面积	《广东省环境保护“十三 五”规划》(粤环〔2016〕 51号)、广东“十三五”侨 务工作规划	(当年实际新增高标准农田 建设面积/计划新增高标准农 田建设面积)*指标分值	2021年高标准 农田建设面积 显著增加	侨办统 计年鉴 中的数 据测定	新增高标 准农田建 设面积的 比率不低 于60%		1、2、3	1、2	农业、 治理
土地治理	产出 指标	数量 指标	生态综合 治理面积 (万亩)	当年新增生态综 合治理面积	《广东省环境保护“十三 五”规划》(粤环〔2016〕 51号)、广东“十三五”侨 务工作规划	(当年实际新增生态综合治 理面积/计划新增生态综合治 理面积)*指标分值	2021年生态综 合治理面积显 著增加	侨办统 计年鉴 中的数 据测定	新增生态 综合治理 面积不低 于60%		1、2、3	1、2	农业、 治理

广东省财政预算绩效管理指标库——农业类指标数据表

资金用途	指标名称			指标解释	指标出处	评分标准	指标取值				指标适用		关键字
	一级指标	二级指标	三级 指标				标准值	实际值	历史值	其他地区参考值	层级	类型	
土地治理	产出指标	数量指标	新增水利设施	当年新增农田水利设施工程	《广东省环境保护“十三五”规划》（粤环〔2016〕51号）、广东“十三五”侨务工作规划	（当年实际新增农田水利设施工程/计划新增农田水利设施工程）*指标分值	2021年新增水利设施数显著增加	侨办统计年鉴中的数据测定	新增农田水利设施工程的比率不低于60%		1、2、3	1、2	农业、治理
土地治理	产出指标	数量指标	新增建筑物工程	当年新增田间建筑物工程	《广东省环境保护“十三五”规划》（粤环〔2016〕51号）、广东“十三五”侨务工作规划	（当年新增田间建筑物工程/计划新增田间建筑物工程）*指标分值	2021年新增建筑物工程数量显著增加	侨办统计年鉴中的数据测定	新增田间建筑物工程的比率不低于60%		1、2、3	1、2、4	农业、治理
土地治理	产出指标	数量指标	新增田间道路（公里）	当年新增田间道路长度	《广东省环境保护“十三五”规划》（粤环〔2016〕51号）、广东“十三五”侨务工作规划	（当年实际新增田间道路长度/计划新增田间道路长度）*指标分值	2021年新增田间道路数量显著增加	侨办统计年鉴中的数据测定	新增田间道路长度的比率不低于60%		1、2、3	1、2	农业、治理
土地治理	产出指标	数量指标	新增农田林间（万株）	当年新增农田防护林间数量	《广东省环境保护“十三五”规划》（粤环〔2016〕51号）、广东“十三五”侨务工作规划	（当年实际新增农田防护林间数量/计划新增农田防护林间数量）*指标分值	2021年新增农田林间数量显著增加	侨办统计年鉴中的数据测定	新增农田防护林间数量的比率不低于60%		1、2、3	1、2	农业、治理

广东省财政预算绩效管理指标库——农业类指标数据表

资金用途	指标名称			指标解释	指标出处	评分标准	指标取值				指标适用		关键字
	一级指标	二级指标	三级 指标				标准值	实际值	历史值	其他地区参考值	层级	类型	
土地治理	产出指标	数量指标	项目验收通过率（%）	通过验收的农业综合开发土地治理项目占年度申报和实施的治理项目总数的比率	《广东省环境保护“十三五”规划》（粤环〔2016〕51号）、广东“十三五”侨务工作规划	（通过验收的农业综合开发土地治理项目/年度申报和实施的治理项目总数）*指标分值	2020年项目验收通过率达80%以上	侨办统计年鉴中的数据测定	通过验收的农业综合开发土地治理项目占比不低于60%		1、2、3	1、2	农业、治理
土地治理	效益指标	质量指标	新增粮食作物和其他作物产能（万公斤）	经建设前后比较项目区内新增农作物产能	《广东省环境保护“十三五”规划》（粤环〔2016〕51号）、广东“十三五”侨务工作规划	经建设前后项目区内新增农作物产能比较	2021年新增粮食作物和其他作物产能显著提高	侨办统计年鉴中的数据测定	比较情况优于去年		1、2、3	1、2	农业、治理
土地治理	效益指标	质量指标	亩均增收（元）	项目建成后节支与增收总额	《广东省环境保护“十三五”规划》（粤环〔2016〕51号）、广东“十三五”侨务工作规划	项目建成后节支与增收总额比较	2021年亩均增收显著提高	侨办统计年鉴中的数据测定	比较情况优于去年		1、2、3	1、2	农业、治理
土地治理	效益指标	质量指标	良种推广率（%）	项目区优良作物品种推广率	《广东省环境保护“十三五”规划》（粤环〔2016〕51号）、广东“十三五”侨务工作规划	（项目区优良作物品种推广数量/项目区作物品种推广总数量）*指标分值	2020年良种推广率达90%以上	侨办统计年鉴中的数据测定	项目区优良作物品种推广数量占比不低于60%		1、2、3	1、2	农业、治理

广东省财政预算绩效管理指标库——农业类指标数据表

资金用途	指标名称			指标解释	指标出处	评分标准	指标取值				指标适用		关键字
	一级指标	二级指标	三级 指标				标准值	实际值	历史值	其他地区参考值	层级	类型	
土地治理	效益指标	质量指标	受益总人数（人）	项目实施后项目区内直接受益人口总数	《广东省环境保护“十三五”规划》（粤环〔2016〕51号）、广东“十三五”侨务工作规划	（项目实施后项目区内直接受益人口总数/项目建设后项目区内人口总数）*指标分值	2021年受益总人数显著增加	侨办统计年鉴中的数据测定	项目实施后项目区内直接受益人口总数占项目建设后比不低于60%		1、2、3	1、2	农业、治理
土地治理	效益指标	质量指标	亩均节水量（吨）	通过水利措施项目区亩均涌水量减少量	《广东省环境保护“十三五”规划》（粤环〔2016〕51号）、广东“十三五”侨务工作规划	（通过水利措施项目区亩均涌水量实际减少量/水利措施项目区亩均涌水量预计减少量）*指标分值	2021年亩均节水量显著增加	侨办统计年鉴中的数据测定	水利措施项目区亩均涌水量达预计减少量高于去年		1、2、3	1、2	农业、治理
土地治理	效益指标	质量指标	工程利用情况	已建成工程利用情况	《广东省环境保护“十三五”规划》（粤环〔2016〕51号）、广东“十三五”侨务工作规划	（已建成工程实际利用数量/已建成工程总数量）*指标分值	2021年工程利用情况明显提高	侨办统计年鉴中的数据测定	已建成工程实际利用数量占比不低于60%		1、2、3	1、2	农业、治理
土地治理	效益指标	质量指标	管护主体责任落实	项目竣工移交后办理移交手续，与项目监管单位签署管护协议	《广东省环境保护“十三五”规划》（粤环〔2016〕51号）、广东“十三五”侨务工作规划	（项目监管单位实际签署管护协议数量/项目监管单位计划签署管护协议数量）*指标分值	2021年管护主体责任落实情况明显提高	侨办统计年鉴中的数据测定	项目监管单位实际签署管护协议数量占比不低于60%		1、2、3	1、2	农业、治理

广东省财政预算绩效管理指标库——农业类指标数据表

资金用途	指标名称			指标解释	指标出处	评分标准	指标取值				指标适用		关键字
	一级指标	二级指标	三级 指标				标准值	实际值	历史值	其他地区参考值	层级	类型	
产业化经营	产出指标	数量指标	扶持产业化经营项目个数（个）	当年项目立项个数	《广东省环境保护“十三五”规划》（粤环〔2016〕51号）、广东“十三五”侨务工作规划	（当年项目立项个数/计划项目立项个数）*指标分值	2020年扶持产业化经营项目个数显著增加	侨办统计年鉴中的数据测定	立项个数的比率不低于60%		1、2、3	1、2	农业、产业化
产业化经营	产出指标	数量指标	新增蔬菜、果品等生产能力（万公斤）	种植类项目年新增农产品产量	《广东省环境保护“十三五”规划》（粤环〔2016〕51号）、广东“十三五”侨务工作规划	（种植类项目年实际新增农产品产量/种植类项目年计划新增农产品产量）*指标分值	2020年新增蔬菜、果品等生产能力显著提升	侨办统计年鉴中的数据测定	实际数占种植类项目年计划新增农产品产量的比率不低于60%		1、2、3	1、2	农业、产业化
产业化经营	产出指标	数量指标	新增肉、蛋、奶、水产品等生产能力（万公顷）	颜值类项目年新增农产品产量	《广东省环境保护“十三五”规划》（粤环〔2016〕51号）、广东“十三五”侨务工作规划	（颜值类项目年实际新增农产品产量/颜值类项目年计划新增农产品产量）*指标分值	2020年新增肉、蛋、奶、水产品等生产能力显著提升	侨办统计年鉴中的数据测定	实际数占颜值类项目年计划新增农产品产量不低于60%		1、2、3	1、2	农业、产业化
产业化经营	产出指标	数量指标	新增加工转化农产品的生产呢能力（万公顷）	加工类项目年新增转化农产品能力	《广东省环境保护“十三五”规划》（粤环〔2016〕51号）、广东“十三五”侨务工作规划	（加工类项目年实际新增转化农产品能力/加工类项目年计划新增转化农产品能力）*指标分值	2020年新增加工转化农产品的生产呢能力显著提升	侨办统计年鉴中的数据测定	加工类项目年实际新增转化农产品能力占比不低于60%		1、2、3	1、2	农业、产业化

广东省财政预算绩效管理指标库——农业类指标数据表

资金用途	指标名称			指标解释	指标出处	评分标准	指标取值				指标适用		关键字
	一级指标	二级指标	三级 指标				标准值	实际值	历史值	其他地区参考值	层级	类型	
产业化经营	产出指标	数量指标	新增农产品储藏保鲜能力（万公顷）	储藏保险类项目年农产品储存量	《广东省环境保护“十三五”规划》（粤环〔2016〕51号）、广东“十三五”侨务工作规划	（储藏保险类项目年农产品实际储存量/储藏保险类项目年农产品计划储存量）*指标分值	2020年新增农产品储藏保鲜能力显著提升	侨办统计年鉴中的数据测定	实际数占储藏保险类项目年农产品计划储存量的比率不低于60%		1、2、3	1、2	农业、产业化
产业化经营	产出指标	数量指标	项目验收通过率（%）	当年通过验收项目个数占应验收项目总数的比率	《广东省环境保护“十三五”规划》（粤环〔2016〕51号）、广东“十三五”侨务工作规划	（当年通过验收项目个数/应验收项目总数）*指标分值	2020年项目验收通过率达80%以上	侨办统计年鉴中的数据测定	当年通过验收项目个数占应验收项目总数的比率不低于60%		1、2、3	1、2、4	农业、产业化
产业化经营	效益指标	质量指标	新增总产值（万元）	通过项目实施，年新增的产品总价值	《广东省环境保护“十三五”规划》（粤环〔2016〕51号）、广东“十三五”侨务工作规划	（年实际新增的产品总价值/年预计新增的产品总价值）*指标分值	2020年新增总产值显著增加	侨办统计年鉴中的数据测定	年实际新增的产品总价值占年预计新增的产品总价值的比率不低于60%		1、2、3	1、2、4	农业、产业化

广东省财政预算绩效管理指标库——农业类指标数据表

资金用途	指标名称			指标解释	指标出处	评分标准	指标取值				指标适用		关键字
	一级指标	二级指标	三级 指标				标准值	实际值	历史值	其他地区参考值	层级	类型	
产业化经营	效益指标	质量指标	直接带动农户（户）	通过项目实施，新增加直接受益农户数量	《广东省环境保护“十三五”规划》（粤环〔2016〕51号）、广东“十三五”侨务工作规划	（实际新增加直接受益农户数量/计划新增加直接受益农户数量）*指标分值	2020年直接带动农户数显著增加	侨办统计年鉴中的数据测定	实际新增加直接受益农户数量占计划新增加直接受益农户数量的比率不低于60%		1、2、3	1、2	农业、产业化
产业化经营	效益指标	质量指标	直接带动基地面积（亩）	通过项目实施，直接带动种植基地面积	《广东省环境保护“十三五”规划》（粤环〔2016〕51号）、广东“十三五”侨务工作规划	（实际直接带动种植基地面积/计划直接带动种植基地面积）*指标分值	2020年直接带动基地面积显著增加	侨办统计年鉴中的数据测定	实际直接带动种植基地面积占计划直接带动种植基地面积的比率不低于60%		1、2、3	1、2	农业、产业化

广东省财政预算绩效管理指标库——农业类指标数据表

资金用途	指标名称			指标解释	指标出处	评分标准	指标取值				指标适用		关键字
	一级指标	二级指标	三级 指标				标准值	实际值	历史值	其他地区参考值	层级	类型	
产业化经营	效益指标	质量指标	直接带动农民增加额（万元）	直接带动农户通过项目实施增加的收入	《广东省环境保护“十三五”规划》（粤环〔2016〕51号）、广东“十三五”侨务工作规划	（实际直接带动农户通过项目实施增加的收入/计划直接带动农户通过项目实施增加的收入）*指标分值	2020年直接带动农民增加额显著增加	侨办统计年鉴中的数据测定	实际直接带动农户通过项目实施增加的收入占计划直接带动农户通过项目实施增加的收入的不低于60%		1、2、3	1、2	农业、产业化
产业化经营	效益指标	质量指标	新增就业人数（人）	项目实施后新增的从业人员数量	《广东省环境保护“十三五”规划》（粤环〔2016〕51号）、广东“十三五”侨务工作规划	（以项目实施增加的从业人员数量/项目计划增加的从业人员数量）*指标分值	2020年新增就业人数显著增加	侨办统计年鉴中的数据测定	项目实施后增加的从业人员数量占计划增加的从业人员数量的比率不低于60%		1、2、3	1、2	农业、产业化
产业化经营	效益指标	质量指标	调动社会投资额（万元）	通过产业化经营项目带动的社会投资额	《广东省环境保护“十三五”规划》（粤环〔2016〕51号）、广东“十三五”侨务工作规划	（通过产业化经营项目实际带动的社会投资额/通过产业化经营项目计划带动的社会投资额）*指标分值	2020年调动社会投资额显著增加	侨办统计年鉴中的数据测定	通过产业化经营项目实际带动的社会投资额占比不低于60%		1、2、3	1、2	农业、产业化

广东省财政预算绩效管理指标库——农业类指标数据表

资金用途	指标名称			指标解释	指标出处	评分标准	指标取值				指标适用		关键字
	一级指标	二级指标	三级 指标				标准值	实际值	历史值	其他地区参考值	层级	类型	
农田水利	产出指标	数量指标	水渠利用率（%）	反映渠系水利用情况	广东省实施《中华人民共和国水法》办法（2014修订）、《广东省水利工程管理条例》、广东“十三五”侨务工作规划	(实际运行的水渠数/总水渠数)*指标分值	2020年水渠利用率达80%以上	侨办统计年鉴中的数据测定	实际运行的水渠数占总水渠数的比率不低于60%		1、2、3	1、2	农业、水利
农田水利	产出指标	数量指标	新建渠道数完成率（%）	反映当年新建渠道情况	广东省实施《中华人民共和国水法》办法（2014修订）、《广东省水利工程管理条例》、广东“十三五”侨务工作规划	(实际建成渠道数/计划建成渠道数)*指标分值	2020年新建渠道数完成率达80%以上	侨办统计年鉴中的数据测定	实际建成渠道数占计划建成渠道数的比率不低于60%		1、2、3	1、2	农业、水利
农田水利	产出指标	数量指标	乡办水电站利用率（%）	反映本年乡办水电站数量	广东省实施《中华人民共和国水法》办法（2014修订）、《广东省水利工程管理条例》、广东“十三五”侨务工作规划	(实际运行的乡办水电站数/总乡办水电站数)*指标佛恩之	2020年乡办水电站利用率达80%以上	侨办统计年鉴中的数据测定	实际运行的乡办水电站数占总乡办水电站数的比率不低于60%		1、2、3	1、2	农业、水利
农田水利	产出指标	数量指标	新建输水管道长度达标率（%）	反映当年新建输水管道长度情况	广东省实施《中华人民共和国水法》办法（2014修订）、《广东省水利工程管理条例》、广东“十三五”侨务工作规划	(实际新建的输水管道长度/计划新建的管道长度)*指标分值	2020年新建输水管道长度达标率达80%以上	侨办统计年鉴中的数据测定	实际新建的输水管道长度占计划新建的管道长度的比率不低于60%		1、2、3	1、2	农业、水利

广东省财政预算绩效管理指标库——农业类指标数据表

资金用途	指标名称			指标解释	指标出处	评分标准	指标取值				指标适用		关键字
	一级指标	二级指标	三级 指标				标准值	实际值	历史值	其他地区参考值	层级	类型	
农田水利	产出指标	数量指标	工程勘测次数达标率（%）	反映工程勘测次数情况	广东省实施《中华人民共和国水法》办法（2014修订）、《广东省水利工程管理条例》、广东“十三五”侨务工作规划	(实际勘测次数/计划勘测次数)*指标分值	2020年工程勘测次数达标率达80%以上	侨办统计年鉴中的数据测定	实际勘测次数占计划勘测次数的比率不低于60%		1、2、3	1、2	农业、水利
农田水利	产出指标	质量指标	工程达标率（%）	反映工程建设质量情况	广东省实施《中华人民共和国水法》办法（2014修订）、《广东省水利工程管理条例》、广东“十三五”侨务工作规划	(经检验合格工程个数/纳入检验的工程个数)*指标分值	2020年工程达标率达80%以上	侨办统计年鉴中的数据测定	经检验合格工程个数占纳入检验的工程个数的比率不低于60%		1、2、3	1、2	农业、水利
农田水利	产出指标	质量指标	提水量增长率（%）	反映当年增加提水量情况	广东省实施《中华人民共和国水法》办法（2014修订）、《广东省水利工程管理条例》、广东“十三五”侨务工作规划	(本年度提水量-上年度提水量)/上年度提水量*指标分值	2020年提水量增长率达30%以上	侨办统计年鉴中的数据测定	当年增加提水量情况不低于去年		1、2、3	1、2	农业、水利
农田水利	产出指标	质量指标	蓄水量提高率（%）	反映改造维修小塘坝增加蓄水量情况。	广东省实施《中华人民共和国水法》办法（2014修订）、《广东省水利工程管理条例》、广东“十三五”侨务工作规划	[（改造后蓄水量-改造蓄水量）/改造前蓄水量]*指标分值	2020年蓄水量提高率达30%以上	侨办统计年鉴中的数据测定	改造维修小塘坝增加蓄水量情况不低于去年		1、2、3	1、2	农业、水利
农田水利	产出指标	质量指标	水利设施覆盖的农田面积达标率（%）	反映水利设施完善覆盖的农田面积情况	广东省实施《中华人民共和国水法》办法（2014修订）、《广东省水利工程管理条例》、广东“十三五”侨务工作规划	(实际覆盖的农田面积/计划覆盖的农田面积)*指标分值	2020年水利设施覆盖的农田面积达标率达80%以上	侨办统计年鉴中的数据测定	实际覆盖的农田面积占计划覆盖的农田面积的比率不低于60%		1、2、3	1、2	农业、水利

广东省财政预算绩效管理指标库——农业类指标数据表

资金用途	指标名称			指标解释	指标出处	评分标准	指标取值				指标适用		关键字
	一级指标	二级指标	三级 指标				标准值	实际值	历史值	其他地区参考值	层级	类型	
农田水利	产出指标	质量指标	新建高效节水面积达标率(%)	反映本年新建高效节水面积。	广东省实施《中华人民共和国水法》办法（2014修订）、《广东省水利工程管理条例》、广东“十三五”侨务工作规划	(实际建成的高效节水面积/计划建成的节水面积)*指标分值	2020年新建高效节水面积达标率达80%以上	侨办统计年鉴中的数据测定	实际建成的高效节水面积占计划建成的节水面积的比率不低于60%		1、2、3	1、2	农业、水利
农田水利	产出指标	质量指标	水利工程测量检查完成率(%)	反映水利工程定期的检查情况	广东省实施《中华人民共和国水法》办法（2014修订）、《广东省水利工程管理条例》、广东“十三五”侨务工作规划	(实际检测维护次数/计划检测维护次数)*指标分值	2020年水利工程测量检查完成率达80%以上	侨办统计年鉴中的数据测定	实际检测维护次数占计划检测维护次数的比率不低于60%		1、2、3	1、2	农业、水利
农田水利	产出指标	质量指标	水利工程事故处理完成率(%)	反映水利工程事故处理情况	广东省实施《中华人民共和国水法》办法（2014修订）、《广东省水利工程管理条例》、广东“十三五”侨务工作规划	(已经处理完毕事故数/总事故数)*指标分值	2020年水利工程事故处理完成率达80%以上	侨办统计年鉴中的数据测定	已经处理完毕事故数占总事故数的比率不低于60%		1、2、3	1、2	农业、水利
农田水利	产出指标	质量指标	金属结构安全性	反映闸门启闭机的安全运行情况	广东省实施《中华人民共和国水法》办法（2014修订）、《广东省水利工程管理条例》、广东“十三五”侨务工作规划	(能够安全运行的闸门启闭机数/总数)*指标分值	2020年金属结构安全性显著提高	侨办统计年鉴中的数据测定	能够安全运行的闸门启闭机数占总数的比率不低于60%		1、2、3	1、2	农业、水利

广东省财政预算绩效管理指标库——农业类指标数据表

资金用途	指标名称			指标解释	指标出处	评分标准	指标取值				指标适用		关键字
	一级指标	二级指标	三级 指标				标准值	实际值	历史值	其他地区参考值	层级	类型	
农田水利	产出指标	质量指标	勘测合格率（%）	反映勘测合格情况	广东省实施《中华人民共和国水法》办法（2014修订）、《广东省水利工程管理条例》、广东“十三五”侨务工作规划	（勘测合格的项目数/总勘测项目数）*指标分值	2020年勘测合格率达80%以上	侨办统计年鉴中的数据测定	勘测合格的项目数占总勘测项目数的比率不低于60%		1、2、3	1、2	农业、水利
农田水利	产出指标	质量指标	工程质检完成率（%）	反映工程质量检查情况	广东省实施《中华人民共和国水法》办法（2014修订）、《广东省水利工程管理条例》、广东“十三五”侨务工作规划	（当年实际工程质量情况进行全面测量检查次数/计划工程质量情况进行全面测量检查次数）*指标分值	2020年工程质检完成率达80%以上	侨办统计年鉴中的数据测定	当年实际工程质量情况进行全面测量检查次数占计划工程质量情况进行全面测量检查次数的比率不低于60%		1、2、3	1、2	农业、水利
农田水利	效益指标	经济效益指标	人均纯收入增长率（%）	反映项目覆盖范围内人均纯收入增长情况	广东省实施《中华人民共和国水法》办法（2014修订）、《广东省水利工程管理条例》、广东“十三五”侨务工作规划	[（项目实施后项目区内农民人均纯收入-项目实施前项目区内农民人均纯收入）/项目实施前项目区内农民人均纯收入]*指标分值	2020年人均纯收入增长率达15%以上	侨办统计年鉴中的数据测定	项目覆盖范围内人均纯收入增长高于去年		1、2、3	1、2	农业、水利
农田水利	效益指标	社会效益指标	规范就业的农民人数增长率（%）	反映农民就业增长情况	广东省实施《中华人民共和国水法》办法（2014修订）、《广东省水利工程管理条例》、广东“十三五”侨务工作规划	（当年规范就业的农民人数-往年规范就业的农民人数）/当年规范就业的农民人数*指标分值	2020年规范就业的农民人数增长率达30%以上	侨办统计年鉴中的数据测定	农民就业增长情况高于去年		1、2、3	1、2	农业、水利

广东省财政预算绩效管理指标库——农业类指标数据表

资金用途	指标名称			指标解释	指标出处	评分标准	指标取值				指标适用		关键字
	一级指标	二级指标	三级 指标				标准值	实际值	历史值	其他地区参考值	层级	类型	
农田水利	效益指标	社会效益指标	节水工程项目节约水量达标率（%）	反映了节水工程项目节约水量情况	广东省实施《中华人民共和国水法》办法（2014修订）、《广东省水利工程管理条例》、广东“十三五”侨务工作规划	（实际节水量/计划节水）量*指标分值	2020年节水工程项目节约水量达标率达40%以上	侨办统计年鉴中的数据测定	实际节水量占计划节水的比率不低于60%		1、2、3	1、2	农业、水利
农田水利	效益指标	社会效益指标	供水能力增长率（%）	反映供水能力增长情况	广东省实施《中华人民共和国水法》办法（2014修订）、《广东省水利工程管理条例》、广东“十三五”侨务工作规划	（当年实际供水能力-往年供水能力）/往年供水能力*指标分值	2020年供水能力增长率达70%以上	侨办统计年鉴中的数据测定	达成供水能力增长情况高于去年		1、2、3	1、2	农业、水利
农田水利	效益指标	社会效益指标	蓄水能力提高率（%）	反映蓄水能力提高情况	广东省实施《中华人民共和国水法》办法（2014修订）、《广东省水利工程管理条例》、广东“十三五”侨务工作规划	〔（当年蓄水能力-往年蓄水能力）/往年蓄水能力〕*指标分值	2020年蓄水能力提高率达30%以上	侨办统计年鉴中的数据测定	蓄水能力提高情况高于去年		1、2、3	1、2	农业、水利
农田水利	效益指标	社会效益指标	水利工程的合格率（%）	反映水利工程的合格情况	广东省实施《中华人民共和国水法》办法（2014修订）、《广东省水利工程管理条例》、广东“十三五”侨务工作规划	（合格的水利工程数/总的水利工程数）*指标分值	2020年水利工程的合格率达80%以上	侨办统计年鉴中的数据测定	合格的水利工程数占总的水利工程数的比率不低于60%		1、2、3	1、2	农业、水利
农田水利	效益指标	生态效益指标	通过环评率（%）	反映项目实施对生态环境所带来的直接或间接影响情况。	广东省实施《中华人民共和国水法》办法（2014修订）、《广东省水利工程管理条例》、广东“十三五”侨务工作规划	（通过环评水利工程数/所有水利工程数）*指标分值	2020年通过环评率达80%以上	侨办统计年鉴中的数据测定	通过环评水利工程数占所有水利工程数的比率不低于60%		1、2、3	1、2	农业、水利

广东省财政预算绩效管理指标库——农业类指标数据表

资金用途	指标名称			指标解释	指标出处	评分标准	指标取值				指标适用		关键字
	一级指标	二级指标	三级 指标				标准值	实际值	历史值	其他地区参考值	层级	类型	
农田水利	效益指标	可持续影响指标	水利工程维护率（%）	反映水利工程维护情况	广东省实施《中华人民共和国水法》办法（2014修订）、《广东省水利工程管理条例》、广东“十三五”侨务工作规划	（实际维护的工程数/工程总数）*指标分值	2020年水利工程维护率达80%以上	侨办统计年鉴中的数据测定	实际维护的工程数占工程总数的不低于60%		1、2、3	1、2	农业、水利
农田水利	效益指标	可持续影响指标	工程运行无故障率（%）	反映工程运行情况	广东省实施《中华人民共和国水法》办法（2014修订）、《广东省水利工程管理条例》、广东“十三五”侨务工作规划	（无故障天数/365天）*指标分值	2020年工程运行无故障率达80%以上	侨办统计年鉴中的数据测定	无故障天数占365天的比率不低于60%		1、2、3	1、2	农业、水利
设施维护管理	产出指标	质量指标	管网维修质量达标率（%）	反映管网维修质量情况	《广东省基本公共服务均等化规划纲要》（粤财办〔2017〕22号）	（维修后实际达标的管网长度/计划维修的管网长度）*指标分值	2020年管网维修质量达标率达80%以上	侨办统计年鉴中的数据测定	维修后实际达标的管网长度占计划维修的管网长度的比率不低于60%		1、2、3	1、2	农业、设施维护
设施维护管理	产出指标	数量指标	管网维修任务完成率（%）	反映管网维修完成情况	《广东省基本公共服务均等化规划纲要》（粤财办〔2017〕22号）	（实际完成的维修管网长度/计划维修的管网长度）*指标分值	2020年管网维修任务完成率达80%以上	侨办统计年鉴中的数据测定	实际达成的维修管网长度占计划维修的管网长度的比率不低于60%		1、2、3	1、2	农业、设施维护

广东省财政预算绩效管理指标库——农业类指标数据表

资金用途	指标名称			指标解释	指标出处	评分标准	指标取值				指标适用		关键字
	一级指标	二级指标	三级 指标				标准值	实际值	历史值	其他地区参考值	层级	类型	
设施维护管理	效益指标	经济效益指标	维护成本控制率（%）	反映维护成本控制情况	《广东省基本公共服务均等化规划纲要》（粤财办〔2017〕22号）	（实际维护成本/计划维护成本）*指标分值	2020年维护成本控制率达80%以上	侨办统计年鉴中的数据测定	实际维护成本占计划维护成本的比率不低于60%		1、2、3	1、2	农业、设施维护
设施维护管理	效益指标	社会效益指标	设计功能实现率（%）	反映设计功能实现情况	《广东省基本公共服务均等化规划纲要》（粤财办〔2017〕22号）	（实际达到设计功能的管网数/所有管网数）*指标分值	2020年设计功能实现率达80%以上	侨办统计年鉴中的数据测定	实际达到设计功能的管网数占所有管网数的比率不低于60%		1、2、3	1、2	农业、设施维护
设施维护管理	效益指标	生态效益指标	通过环评率（%）	项目实施对生态环境所带来的直接或间接影响情况。	《广东省基本公共服务均等化规划纲要》（粤财办〔2017〕22号）	（实际通过环评的工程数/总工程数）*指标分值	通过环评率达80%以上	侨办统计年鉴中的数据测定	实际通过环评的工程数占总工程数的比率不低于60%		1、2、3	1、2	农业、设施维护
灌溉设施	产出指标	数量指标	灌溉工程数完成率（%）	反映建设灌溉工程情况	广东省实施《中华人民共和国水法》办法（2014修订）、《广东省水利工程管理条例》、广东“十三五”侨务工作规划	（实际建成的灌溉工程数/计划建成数）*指标分值	2020年灌溉工程数完成率达80%以上	侨办统计年鉴中的数据测定	实际建成的灌溉工程数占计划建成数的比率不低于60%		1、2、3	1、2	农业、灌溉

广东省财政预算绩效管理指标库——农业类指标数据表

资金用途	指标名称			指标解释	指标出处	评分标准	指标取值				指标适用		关键字
	一级指标	二级指标	三级 指标				标准值	实际值	历史值	其他地区参考值	层级	类型	
灌溉设施	产出指标	数量指标	灌溉面积达标率（%）	反映灌溉面积达标情况	广东省实施《中华人民共和国水法》办法（2014修订）、《广东省水利工程管理条例》、广东“十三五”侨务工作规划	（实际灌溉面积/计划灌溉面积）*指标分值	2020年灌溉面积达标率达80%以上	侨办统计年鉴中的数据测定	实际灌溉面积占计划灌溉面积的比率不低于60%		1、2、3	1、2	农业、灌溉
灌溉设施	产出指标	数量指标	电灌站工程完成率（%）	反映建设完成大小电灌站等水源工程数目情况	广东省实施《中华人民共和国水法》办法（2014修订）、《广东省水利工程管理条例》、广东“十三五”侨务工作规划	（实际建成的电灌数/计划建成的电灌站数）*指标分值	2020年电灌站工程完成率达80%以上	侨办统计年鉴中的数据测定	实际建成的电灌数占计划建成的电灌站数的比率不低于60%		1、2、3	1、2	农业、灌溉
灌溉设施	产出指标	数量指标	新建节水灌溉设施完成率（%）	反映新建节水灌溉设施（含水柜）的完成情况	广东省实施《中华人民共和国水法》办法（2014修订）、《广东省水利工程管理条例》、广东“十三五”侨务工作规划	（实际建成的节水灌溉设施数/计划建成的设施数）*指标分值	2020年新建节水灌溉设施完成率达80%以上	侨办统计年鉴中的数据测定	实际建成的节水灌溉设施数占计划建成的设施数的比率不低于60%		1、2、3	1、2	农业、灌溉
灌溉设施	产出指标	质量指标	改善灌溉条件的农田面积达标率（%）	反映改善灌溉条件的农田面积达标情况	广东省实施《中华人民共和国水法》办法（2014修订）、《广东省水利工程管理条例》、广东“十三五”侨务工作规划	（实际改善灌溉条件的农田面积/计划改善灌溉条件的农田面积）*指标分值	2020年改善灌溉条件的农田面积达标率达80%以上	侨办统计年鉴中的数据测定	实际改善灌溉条件的农田面积占计划改善灌溉条件的农田面积的比率不低于60%		1、2、3	1、2	农业、灌溉

广东省财政预算绩效管理指标库——农业类指标数据表

资金用途	指标名称			指标解释	指标出处	评分标准	指标取值				指标适用		关键字
	一级指标	二级指标	三级 指标				标准值	实际值	历史值	其他地区参考值	层级	类型	
灌溉设施	产出指标	质量指标	供水量达标率（%）	反映供水量达标情况	广东省实施《中华人民共和国水法》办法（2014修订）、《广东省水利工程管理条例》、广东“十三五”侨务工作规划	（实际供水量/计划供水量）*指标分值	2020年供水量达标率达80%以上	侨办统计年鉴中的数据测定	实际供水量占计划供水量的比率不低于60%		1、2、3	1、2	农业、灌溉
灌溉设施	产出指标	质量指标	灌溉保证率（%）	反映灌溉用水量全部获得满足的年数与观察总年数的比例	广东省实施《中华人民共和国水法》办法（2014修订）、《广东省水利工程管理条例》、广东“十三五”侨务工作规划	（灌溉用水量全部获得满足的年数/观察总年数）*指标分值	2020年灌溉保证率达80%以上	侨办统计年鉴中的数据测定	灌溉用水量全部获得满足的年数占观察总年数的比率不低于60%		1、2、3	1、2	农业、灌溉
灌溉设施	效益指标	经济效益指标	新增排灌面积达标率（%）	反映新增排灌面积达标情况	广东省实施《中华人民共和国水法》办法（2014修订）、《广东省水利工程管理条例》、广东“十三五”侨务工作规划	（合格的新增排灌面积/所有的新增排灌面积）*指标分值	2020年新增排灌面积达标率达80%以上	侨办统计年鉴中的数据测定	合格的新增排灌面积占所有的新增排灌面积的比率不低于60%		1、2、3	1、2	农业、灌溉
灌溉设施	效益指标	经济效益指标	新增灌溉面积完成率（%）	反映新增灌溉面积完成情况	广东省实施《中华人民共和国水法》办法（2014修订）、《广东省水利工程管理条例》、广东“十三五”侨务工作规划	（当年实际新增灌溉面积/计划新增面积数）*指标分值	2020年新增灌溉面积完成率达80%以上	侨办统计年鉴中的数据测定	当年实际新增灌溉面积占计划新增面积数的比率不低于60%		1、2、3	1、2	农业、灌溉

广东省财政预算绩效管理指标库——农业类指标数据表

资金用途	指标名称			指标解释	指标出处	评分标准	指标取值				指标适用		关键字
	一级指标	二级指标	三级 指标				标准值	实际值	历史值	其他地区参考值	层级	类型	
防洪排涝	产出指标	数量指标	排水泵站建设完成率（%）	反映当年建设完成大小排涝泵站情况	《中华人民共和国防洪法》、《广东省水利工程管理条例》、广东“十三五”侨务工作规划	(实际建成排涝泵站数/计划建成数)*指标分值	2020年排水泵站建设完成率 达80%以上	侨办统计年鉴中的数据测定	实际建成排涝泵站数占计划建成数的比率不低于60%		1、2、3	1、2	农业、防洪
防洪排涝	产出指标	质量指标	排涝面积改善达标率（%）	反映改善排涝面积情况	《中华人民共和国防洪法》、《广东省水利工程管理条例》、广东“十三五”侨务工作规划	(实际改善排涝面积/计划改善排涝面积)*指标分值	2020年排涝面积改善达标率 达80%以上	侨办统计年鉴中的数据测定	实际改善排涝面积占计划改善排涝面积的比率不低于60%		1、2、3	1、2	农业、防洪
防洪排涝	产出指标	质量指标	河涌综合整治任务完成率（%）	反映整治任务完成情况	《中华人民共和国防洪法》、《广东省水利工程管理条例》、广东“十三五”侨务工作规划	(实际已经完成整治的河涌数/计划整治河涌数)*指标分值	2020年河涌综合整治任务完成率 达80%以上	侨办统计年鉴中的数据测定	实际已经达成整治的河涌数占计划整治河涌数的比率不低于60%		1、2、3	1、2	农业、防洪
防洪排涝	效益指标	社会效益指标	河道整治综合防洪排涝能力达标率（%）	反映河道整治综合防洪排涝能力达标情况	《中华人民共和国防洪法》、《广东省水利工程管理条例》、广东“十三五”侨务工作规划	(达到防洪标准河道长度/各级各类河道总长度)*指标分值	2020年河道整治综合防洪排涝能力达标率 达80%以上	侨办统计年鉴中的数据测定	达到防洪标准河道长度占各级各类河道总长度的比率不低于60%		1、2、3	1、2	农业、防洪

广东省财政预算绩效管理指标库——农业类指标数据表

资金用途	指标名称			指标解释	指标出处	评分标准	指标取值				指标适用		关键字
	一级指标	二级指标	三级 指标				标准值	实际值	历史值	其他地区参考值	层级	类型	
防洪排涝	效益指标	社会效益指标	河道及其滩涂资源综合利用率（%）	反映河道及其滩涂资源综合利用情况	《中华人民共和国防洪法》、《广东省水利工程管理条例》、广东“十三五”侨务工作规划	（全省河道管理范围内得到合理保护、开发利用面积/全省各级各类河道管理范围总面积）*指标分值	2020年河道及其滩涂资源综合利用率达80%以上	侨办统计年鉴中的数据测定	全省河道管理范围内得到合理保护、开发利用面积占全省各级各类河道管理范围总面积的比率不低于60%		1、2、3	1、2	农业、防洪
防洪排涝	效益指标	社会效益指标	新增排涝面积达标率（%）	当年实际新增排涝面积	《中华人民共和国防洪法》、《广东省水利工程管理条例》、广东“十三五”侨务工作规划	（当年实际新增排涝面积/计划新增排涝面积数）*指标分值	2020年新增排涝面积达标率达80%以上	侨办统计年鉴中的数据测定	达成当年实际新增排涝面积占计划新增排涝面积数的比率不低于60%		1、2、3	1、2	农业、防洪
农村饮水安全	产出指标	数量指标	监测任务完成率（%）	反映完成监测任务情况	印发《农村饮水安全工程建设管理办法》（发改农经〔2013〕2673号）、《关于印发广东省农村饮水安全工程建设及资金管理实施细则的通知》（粤水农〔2008〕51号）	（实际已经完成监测任务数/计划完成监测任务数）*指标分值	2020年监测任务完成率达80%以上	侨办统计年鉴中的数据测定	实际已经达成监测任务数占计划达成监测任务数的比率不低于60%		1、2、3	1、2	农业、饮水

广东省财政预算绩效管理指标库——农业类指标数据表

资金用途	指标名称			指标解释	指标出处	评分标准	指标取值				指标适用		关键字
	一级指标	二级指标	三级 指标				标准值	实际值	历史值	其他地区参考值	层级	类型	
农村饮水安全	产出指标	数量指标	监测覆盖率（%）	反映监测点覆盖应监测面积情况	印发《农村饮水安全工程建设管理办法》（发改农经〔2013〕2673号）、《关于印发广东省农村饮水安全工程建设及资金管理实施细则的通知》（粤水农〔2008〕51号）	（纳入监测的水资源面积/所有水资源面积）*指标分值	2020年监测覆盖率达80%以上	侨办统计年鉴中的数据测定	纳入监测的水资源面积占有所有水资源面积的比率不低于60%		1、2、3	1、2	农业、饮水
农村饮水安全	产出指标	数量指标	监测频次达标率（%）	反映监测频率情况	印发《农村饮水安全工程建设管理办法》（发改农经〔2013〕2673号）、《关于印发广东省农村饮水安全工程建设及资金管理实施细则的通知》（粤水农〔2008〕51号）	（实际监测频次/计划监测频次）*指标分值	2020年监测频次达标率达80%以上	侨办统计年鉴中的数据测定	实际监测频次占计划监测频次的比率不低于60%		1、2、3	1、2	农业、饮水
农村饮水安全	产出指标	质量指标	水质达标率（%）	反映水质达标情况	印发《农村饮水安全工程建设管理办法》（发改农经〔2013〕2673号）、《关于印发广东省农村饮水安全工程建设及资金管理实施细则的通知》（粤水农〔2008〕51号）	（抽检达标的水质样本数/抽检水质样本总数）*指标分值	2020年水质达标率达80%以上	侨办统计年鉴中的数据测定	抽检达标的水质样本数占抽检水质样本总数的比率不低于60%		1、2、3	1、2	农业、饮水
农村饮水安全	效益指标	经济效益指标	水质检验监测成本控制率（%）	反映水质检验、监测费用是否与市场行价相符	印发《农村饮水安全工程建设管理办法》（发改农经〔2013〕2673号）、《关于印发广东省农村饮水安全工程建设及资金管理实施细则的通知》（粤水农〔2008〕51号）	（实际检验监测成本/计划检验监测成本）*指标分值	2020年水质检验监测成本控制率达80%以上	侨办统计年鉴中的数据测定	实际检验监测成本占计划检验监测成本的比率不低于60%		1、2、3	1、2	农业、饮水

广东省财政预算绩效管理指标库——农业类指标数据表

资金用途	指标名称			指标解释	指标出处	评分标准	指标取值				指标适用		关键字
	一级指标	二级指标	三级 指标				标准值	实际值	历史值	其他地区参考值	层级	类型	
农村饮水安全	效益指标	社会效益指标	农村饮水安全覆盖率（%）	反映农村饮水安全情况	印发《农村饮水安全工程建设管理办法》（发改农经〔2013〕2673号）、《关于印发广东省农村饮水安全工程建设及资金管理实施细则的通知》（粤水农〔2008〕51号）	（安全饮水人口数/项目覆盖范围内的总人口数）*指标分值	农村饮水安全覆盖率达80%以上	侨办统计年鉴中的数据测定	安全饮水人口数占项目覆盖范围内的总人口数的比率不低于60%		1、2、3	1、2	农业、饮水
病险水库加固	产出指标	数量指标	病险水库修复完成率（%）	反映病险水库修复完成情况	《重点小型病险水库除险加固项目管理办法》的通知（财建〔2007〕1025号）、《关于加强广东省病险水库除险加固项目建设管理的若干指导意见》的通知（粤水建管〔2008〕280号）	（实际已经完成投资/用病险水库修复规划、设计总投资）×100%	2020年病险水库修复完成率达80%以上	侨办统计年鉴中的数据测定	实际已经达成投资占用病险水库修复规划、设计总投资的比率不低于60%		1、2、3	1、2	农业、水库
病险水库加固	产出指标	质量指标	病险水库修复面积达标率（%）	反映病险水库修复面积达标情况	《重点小型病险水库除险加固项目管理办法》的通知（财建〔2007〕1025号）、《关于加强广东省病险水库除险加固项目建设管理的若干指导意见》的通知（粤水建管〔2008〕280号）	病险水库修复面积达到预期或者超过预期为满分，每降低10%扣1分。	2020年病险水库修复面积达标率达80%以上	侨办统计年鉴中的数据测定	达成病险水库修复面积达标情况不低于预期的60%		1、2、3	1、2	农业、水库

广东省财政预算绩效管理指标库——农业类指标数据表

资金用途	指标名称			指标解释	指标出处	评分标准	指标取值				指标适用		关键字
	一级指标	二级指标	三级 指标				标准值	实际值	历史值	其他地区参考值	层级	类型	
公共基础设施建设	产出指标	数量指标	公共设施建设完成率（%）	反映完成公共设施建设	《国务院关于加强城市基础设施建设的意见》（国发〔2013〕36号）、《广东省公共基础设施建设考核办法（试行）》（粤办函〔2011〕54号）、《广东省推进基础设施供给侧结构性改革实施方案》（粤府〔2017〕70号）	（实际完成的设施数/计划完成的设施数）*指标分值	2020年公共设施建设完成率 达80%以上	侨办统计年鉴中的数据测定	实际达成的设施数占计划达成的设施数的不低于60%		1、2、3	1、2	农业、基础设施
公共基础设施建设	产出指标	质量指标	工程项目质量达标率（%）	反映工程项目质量管理情况	《国务院关于加强城市基础设施建设的意见》（国发〔2013〕36号）、《广东省公共基础设施建设考核办法（试行）》（粤办函〔2011〕54号）、《广东省推进基础设施供给侧结构性改革实施方案》（粤府〔2017〕70号）	（实际达标工程项目数/所有工程项目数）*指标分值	2020年工程项目质量达标率 达80%以上	侨办统计年鉴中的数据测定	实际达标工程项目数占所有工程项目数的比率不低于60%		1、2、3	1、2	农业、基础设施
公共基础设施建设		可持续影响指标	后续管理到位率（%）	后续管理人员到位情况	《国务院关于加强城市基础设施建设的意见》（国发〔2013〕36号）、《广东省公共基础设施建设考核办法（试行）》（粤办函〔2011〕54号）、《广东省推进基础设施供给侧结构性改革实施方案》（粤府〔2017〕70号）	（实际到位的管理人员/计划到位的管理人员）*指标分值	2020年后续管理到位率 达80%以上	侨办统计年鉴中的数据测定	实际到位的管理人员占计划到位的管理人员的比率不低于60%		1、2、3	1、2	农业、基础设施

广东省财政预算绩效管理指标库——农业类指标数据表

资金用途	指标名称			指标解释	指标出处	评分标准	指标取值				指标适用		关键字
	一级指标	二级指标	三级指标				标准值	实际值	历史值	其他地区参考值	层级	类型	
公共基础设施建设		可持续影响指标	环评通过率（%）	公共基础设施项目投资建设后对生态可持续发展的影响	《国务院关于加强城市基础设施建设的意见》（国发〔2013〕36号）、《广东省公共基础设施建设考核办法（试行）》（粤办函〔2011〕54号）、《广东省推进基础设施供给侧结构性改革实施方案》（粤府〔2017〕70号）	（实际通过环评数/总工程数）*指标分值	2020年环评通过率达80%以上	侨办统计年鉴中的数据测定	实际通过环评数占总工程数的比率不低于60%		1、2、3	1、2	农业、基础设施
产业结构调整优化	产出指标	数量指标	产业比重调整完成率（%）	反映产业优化程度	《国务院关于加强城市基础设施建设的意见》（国发〔2013〕36号）、《广东省公共基础设施建设考核办法（试行）》（粤办函〔2011〕54号）、《广东省推进基础设施供给侧结构性改革实施方案》（粤府〔2017〕70号）	（调整后的第一、二、三产业实际比重/计划比重）*指标分值	2020年产业比重调整完成率达80%以上	侨办统计年鉴中的数据测定	调整后的第一、二、三产业实际比重占计划的比率不低于60%		1、2、3	1、2	农业、产业结构
产业结构调整优化	效益指标	经济效益指标	人均GDP增长率（%）	反映单位GDP提高率	《国务院关于加强城市基础设施建设的意见》（国发〔2013〕36号）、《广东省公共基础设施建设考核办法（试行）》（粤办函〔2011〕54号）、《广东省推进基础设施供给侧结构性改革实施方案》（粤府〔2017〕70号）	（项目覆盖范围内的本年度人均GDP—上年度该地区人均GDP）/上年度人均GDP*指标分值	2020年人均GDP增长率达10%以上	侨办统计年鉴中的数据测定	单位GDP提高率高于去年		1、2、3	1、2	农业、产业结构

广东省财政预算绩效管理指标库——农业类指标数据表

资金用途	指标名称			指标解释	指标出处	评分标准	指标取值				指标适用		关键字
	一级指标	二级指标	三级 指标				标准值	实际值	历史值	其他地区参考值	层级	类型	
三农综合服务平台建设	产出指标	数量指标	信息化网络覆盖率（%）	反映农村信息化网络站点数量情况	《广东省供给侧结构性改革总体方案》、《广东省供销合作社“十三五”发展规划》、《关于报送为农服务综合平台项目的通知》、关于印发《广东省供销社综合改革及惠农服务专项资金管理试行办法》的通知（粤财工（2017）132号）	已覆盖村落数/总村落数*指标分值	预计到2018年底，信息化网络覆盖率达100%	根据现场搜集整理的测定	不低于60%		1、2、3	1、2	农业、平台
三农综合服务平台建设	产出指标	数量指标	农副产品抽检频次达标率（%）	反映农副产品抽查频次情况	《广东省供给侧结构性改革总体方案》、《广东省供销合作社“十三五”发展规划》、《关于报送为农服务综合平台项目的通知》、关于印发《广东省供销社综合改革及惠农服务专项资金管理试行办法》的通知（粤财工（2017）132号）	实际抽检频次/计划抽检频次*指标分值	预计到2020年，达标率实现100%	根据农业部门连续制定的规划结合现场收集的数据测定	不低于60%		1、2、3	1、2	农业、平台
三农综合服务平台建设	产出指标	数量指标	问题农副产品下架率（%）	反映问题农副产品的下架情况	《广东省供给侧结构性改革总体方案》、《广东省供销合作社“十三五”发展规划》、《关于报送为农服务综合平台项目的通知》、关于印发《广东省供销社综合改革及惠农服务专项资金管理试行办法》的通知（粤财工（2017）132号）	问题农副产品下架数/问题农产品数*指标分值	预计到2020年，下架率实现100%	根据现场搜集整理的测定	不低于60%		1、2、3	1、2	农业、平台

广东省财政预算绩效管理指标库——农业类指标数据表

资金用途	指标名称			指标解释	指标出处	评分标准	指标取值				指标适用		关键字
	一级指标	二级指标	三级 指标				标准值	实际值	历史值	其他地区参考值	层级	类型	
三农综合服务平台建设	产出指标	数量指标	农副产品安全抽检批次合格率（%）	反映农副产品安全抽检情况	《广东省供给侧结构性改革总体方案》、《广东省供销合作社“十三五”发展规划》、《关于报送为农服务综合平台项目的通知》、关于印发《广东省供销社综合改革及惠农服务专项资金管理试行办法》的通知（粤财工（2017）132号）	实际合格批次/总抽检批次*指标分值	预计到2020年，合格率实现100%	根据农业部门连续制定的规划结合现场收集的数据测定	不低于60%		1、2、3	1、2	农业、平台
三农综合服务平台建设	产出指标	数量指标	支持开展冷链物流建设的市（县）	反映市（县）冷链物流建设情况	《广东省供给侧结构性改革总体方案》、《广东省供销合作社“十三五”发展规划》、《关于报送为农服务综合平台项目的通知》、关于印发《广东省供销社综合改革及惠农服务专项资金管理试行办法》的通知（粤财工（2017）132号）	开展冷链物流建设的市（县）的数目	90%供销社所在市（县）均开展冷链物流建设	根据现场搜集整理的的数据测定	不低于50%		1、2、3	1、2	农业、平台
三农综合服务平台建设	产出指标	数量指标	支持市（县）的冷链流通率	反映冷链流通率的提升情况	《广东省供给侧结构性改革总体方案》、《广东省供销合作社“十三五”发展规划》、《关于报送为农服务综合平台项目的通知》、关于印发《广东省供销社综合改革及惠农服务专项资金管理试行办法》的通知（粤财工（2017）132号）	（本年度流通率-上年度流通率）/上年度流通率*指标分值	大幅提高	根据农业部门连续制定的规划结合现场收集的数据测定	初步提高		1、2、3	1、2	农业、平台

广东省财政预算绩效管理指标库——农业类指标数据表

资金用途	指标名称			指标解释	指标出处	评分标准	指标取值				指标适用		关键字
	一级指标	二级指标	三级指标				标准值	实际值	历史值	其他地区参考值	层级	类型	
三农综合服务平台建设	产出指标	质量指标	网上答疑率（%）	反映线上答疑情况	《广东省供给侧结构性改革总体方案》、《广东省供销合作社“十三五”发展规划》、《关于报送为农服务综合平台项目的通知》、关于印发《广东省供销社综合改革及惠农服务专项资金管理试行办法》的通知（粤财工〔2017〕132号）	线上答疑数/线上总咨询数*指标分值	预计到2020年，答疑率实现100%	根据现场搜集整理的测定	不低于60%		1、2、3	1、2	农业、平台
三农综合服务平台建设	产出指标	质量指标	电话热线答疑率（%）	反映电话答疑情况	《广东省供给侧结构性改革总体方案》、《广东省供销合作社“十三五”发展规划》、《关于报送为农服务综合平台项目的通知》、关于印发《广东省供销社综合改革及惠农服务专项资金管理试行办法》的通知（粤财工〔2017〕132号）	热线答疑数/总咨询数*指标分值	预计到2020年，答疑率实现100%	根据现场搜集整理的测定	不低于60%		1、2、3	1、2	农业、平台
三农综合服务平台建设	产出指标	质量指标	农产品安全检查任务完成率（%）	反映完成检查情况	《广东省供给侧结构性改革总体方案》、《广东省供销合作社“十三五”发展规划》、《关于报送为农服务综合平台项目的通知》、关于印发《广东省供销社综合改革及惠农服务专项资金管理试行办法》的通知（粤财工〔2017〕132号）	实际完成检查次数/计划完成检查次数指标分值	预计到2020年，完成率实现100%	根据农业部门连续制定的规划结合现场收集的数据测定	不低于60%		1、2、3	1、2	农业、平台

广东省财政预算绩效管理指标库——农业类指标数据表

资金用途	指标名称			指标解释	指标出处	评分标准	指标取值				指标适用		关键字
	一级指标	二级指标	三级指标				标准值	实际值	历史值	其他地区参考值	层级	类型	
三农综合服务平台建设	效益指标	经济效益指标	农副产品抽检合格率(%) (剔除纯标签不合格)	农副产品抽检合格量与农产品抽检总量的比值	《广东省供给侧结构性改革总体方案》、《广东省供销合作社“十三五”发展规划》、《关于报送为农服务综合平台项目的通知》、关于印发《广东省供销社综合改革及惠农服务专项资金管理试行办法》的通知(粤财工(2017)132号)	农副产品抽检合格量(剔除纯标签不合格)/农副产品抽检总量×100%	预计到2020年,抽检合格率实现100%	根据农业部门连续制定的规划结合现场收集的数据测定	不低于60%		1、2、3	1、2	农业、平台
三农综合服务平台建设	效益指标	经济效益指标	供应链成本降低程度	供应链成本与效率情况	《广东省供给侧结构性改革总体方案》、《广东省供销合作社“十三五”发展规划》、《关于报送为农服务综合平台项目的通知》、关于印发《广东省供销社综合改革及惠农服务专项资金管理试行办法》的通知(粤财工(2017)132号)	(上年度成本-本年度成本)/上年度成本*指标分值	20%	根据农业部门连续制定的规划结合现场收集的数据测定	10%		1、2、3	1、2	农业、平台
三农综合服务平台建设	效益指标	经济效益指标	冷链流通现代化水平	冷链流通与现代化的接轨	《广东省供给侧结构性改革总体方案》、《广东省供销合作社“十三五”发展规划》、《关于报送为农服务综合平台项目的通知》、关于印发《广东省供销社综合改革及惠农服务专项资金管理试行办法》的通知(粤财工(2017)132号)	现代化技术运用的程度	大幅提高	根据农业部门连续制定的规划结合现场收集的数据测定	初步提高		1、2、3	1、2	农业、平台

广东省财政预算绩效管理指标库——农业类指标数据表

资金用途	指标名称			指标解释	指标出处	评分标准	指标取值				指标适用		关键字
	一级指标	二级指标	三级 指标				标准值	实际值	历史值	其他地区参考值	层级	类型	
三农综合服务平台建设	效益指标	社会效益指标	新增项目受惠人数达标率(%)	项目完成后年新增项目受惠人数，用以反映和考核项目的实施效果	《广东省供给侧结构性改革总体方案》、《广东省供销合作社“十三五”发展规划》、《关于报送为农服务综合平台项目的通知》、关于印发《广东省供销社综合改革及惠农服务专项资金管理试行办法》的通知（粤财工（2017）132号）	实际新增受惠人数/计划新增受惠人数*指标分值	预计到2020年，达标率实现100%	根据现场搜集整理的测定	不低于60%		1、2、3	1、2	农业、平台
三农综合服务平台建设	效益指标	可持续发展指标	服务平台无故障运行率(%)	自给自足、自我发展能力	《广东省供给侧结构性改革总体方案》、《广东省供销合作社“十三五”发展规划》、《关于报送为农服务综合平台项目的通知》、关于印发《广东省供销社综合改革及惠农服务专项资金管理试行办法》的通知（粤财工（2017）132号）	无故障运行天数/365天*指标佛恩之	预计到2020年，满意度实现100%	根据现场搜集整理的测定	不低于60%		1、2、3	1、2	农业、平台
农资仓储基地建设	产出指标	数量指标	冷藏库容积增长率(%)	反映新增的冷藏容积增长情况	《广东省供销合作社“十三五”发展规划》	(本年度容积-上年度容积)/上年度容积*指标分值	预计到2020年，达到8%	根据统计年鉴中的数据测定	不低于60%		1、2、3	1、2	农业、仓储
农资仓储基地建设	产出指标	数量指标	农用物资储备库容积增长率(%)	反映新增的粮油储备库情况	《广东省供销合作社“十三五”发展规划》	(本年度容积-上年度容积)/上年度容积*指标分值	预计到2020年，达到8%	根据统计年鉴中的数据测定	不低于60%		1、2、3	1、2	农业、仓储

广东省财政预算绩效管理指标库——农业类指标数据表

资金用途	指标名称			指标解释	指标出处	评分标准	指标取值				指标适用		关键字
	一级指标	二级指标	三级 指标				标准值	实际值	历史值	其他地区参考值	层级	类型	
农资仓储基地建设	产出指标	数量指标	新增日用消费品储备库容积增长率(%)	新增日用消费品储备库的实际占地面积	《广东省供销合作社“十三五”发展规划》	(本年度容积-上年度容积)/上年度容积*指标分值	预计到2020年,达到8%	根据统计年鉴中的数据测定	不低于5%		1、2、3	1、2	农业、仓储
农资仓储基地建设	产出指标	质量指标	冷冻冷藏农产品质量合格率	冷冻冷藏的农产品质量情况	《广东省供销合作社“十三五”发展规划》	合格冷冻冷藏农产品数/冷冻冷藏总产品数*指标分值	预计到2020年,达到100%	根据统计年鉴中的数据测定	不低于85%		1、2、3	1、2	农业、仓储
农资仓储基地建设	产出指标	质量指标	仓储基地建设的任务完成率(%)	实际完成基地建设数与计划完成基地建设数的比值	《广东省供销合作社“十三五”发展规划》	实际完成基地建设数/计划完成基地建设数*指标分值	预计到2020年,完成率实现100%	根据现场搜集整理的测定	不低于60%		1、2、3	1、2	农业、仓储
农资仓储基地建设	效益指标	经济效益指标	年销售额增长率(%)	反映本年度销售收入增长情况	《广东省供销合作社“十三五”发展规划》	(本年度销售额-上年度销售额)/上年度销售额*指标分值	预计到2020年,增长率达到13%	根据统计年鉴中的数据测定	不低于6%		1、2、3	1、2	农业、仓储
农资仓储基地建设	效益指标	经济效益指标	年利润增长率(%)	反映本年度利润增长情况	《广东省供销合作社“十三五”发展规划》	(本年度利润-上年度利润)/上年度利润*指标分值	预计到2020年,增长率达到12%	根据统计年鉴中的数据测定	不低于5%		1、2、3	1、2	农业、仓储
农资仓储基地建设	效益指标	社会效益指标	新增项目受惠人群达标率(%)	反映项目完成后年新增项目受惠人数,用以反映和考核项目的实施效果	《广东省供销合作社“十三五”发展规划》	新增受惠人口数/计划新增受惠人口数*指标分值	预计到2020年,达标率实现100%	根据现场搜集整理的测定	不低于70%		1、2、3	1、2	农业、仓储

广东省财政预算绩效管理指标库——农业类指标数据表

资金用途	指标名称			指标解释	指标出处	评分标准	指标取值				指标适用		关键字
	一级指标	二级指标	三级 指标				标准值	实际值	历史值	其他地区参考值	层级	类型	
电商平台二期建设	产出指标	数量指标	农副产品上线品种数达标率(%)	反映新增的农副产品的上线品种数达标情况	《广东省供销合作社“十三五”发展规划》、《关于开展2015年电子商务进农村综合示范工作的通知》(财办建〔2015〕60号)、《广东省电子商务进农村综合示范资金项目管理细则》	实际品种数/计划品种数*指标分值	预计到2020年,达标率实现100%	根据农业部门连续制定的规划结合现场收集的数据测定	不低于70%		1、2、3	1、2	农业、电商
电商平台二期建设	产出指标	数量指标	线上商品销售额同比增长率(%)	反映线上商品本年销售增长情况	《广东省供销合作社“十三五”发展规划》、《关于开展2015年电子商务进农村综合示范工作的通知》(财办建〔2015〕60号)、《广东省电子商务进农村综合示范资金项目管理细则》	线上商品本年销售额-上年销售额)/上年销售额*指标分值	预计到2020年,同比增长率达到10%	根据统计年鉴中的数据测定	不低于8%		1、2、3	1、2	农业、电商
电商平台二期建设	产出指标	数量指标	新建物流分拣配送中心达标数	新建反映的物流分拣配送中心情况	《广东省供销合作社“十三五”发展规划》、《关于开展2015年电子商务进农村综合示范工作的通知》(财办建〔2015〕60号)、《广东省电子商务进农村综合示范资金项目管理细则》	实际建成的物流分拣配送中心数/计划建成的中心数*指标分值	到2020年,全省系统建成重点物流基地20个左右,重点区域配送中心260个左右,电子商务交易规模占系统销售总额比重达到30%左右。	根据农业部门连续制定的规划结合现场收集的数据测定	“十二五”时期,年均增长7.34		1、2、3	1、2	农业、电商

广东省财政预算绩效管理指标库——农业类指标数据表

资金用途	指标名称			指标解释	指标出处	评分标准	指标取值				指标适用		关键字
	一级指标	二级指标	三级 指标				标准值	实际值	历史值	其他地区参考值	层级	类型	
电商平台二期建设	产出指标	质量指标	农副产品线上成交额增长率(%)	反映农副产品线上成交额增长情况	《广东省供销合作社“十三五”发展规划》、《关于开展2015年电子商务进农村综合示范工作的通知》(财办建〔2015〕60号)、《广东省电子商务进农村综合示范资金项目管理细则》	(本年度线上成交额-上年度成交额)/上年度成交额*指标分值	预计到2020年,增长率达到12%	根据统计年鉴中的数据测定	不低于8%		1、2、3	1、2	农业、电商
电商平台二期建设	效益指标	经济效益指标	年销售额增长率(%)	反映本年度销售收入增长情况	《广东省供销合作社“十三五”发展规划》、《关于开展2015年电子商务进农村综合示范工作的通知》(财办建〔2015〕60号)、《广东省电子商务进农村综合示范资金项目管理细则》	(本年度销售额-上年度销售额)/上年度销售额*指标分值	2020年,全省系统实现销售总额1100亿元,年均增长12%	根据统计年鉴中的数据测定	“十二五”时期,全省系统销售总额年均增长11.1%		1、2、3	1、2	农业、电商
电商平台二期建设	效益指标	经济效益指标	年利润增长率(%)	反映本年度利润增长情况	《广东省供销合作社“十三五”发展规划》、《关于开展2015年电子商务进农村综合示范工作的通知》(财办建〔2015〕60号)、《广东省电子商务进农村综合示范资金项目管理细则》	(本年度利润-上年度利润)/上年度利润*指标分值	2020年,全省系统实现利润总额9.5亿元,年均增长10%	根据统计年鉴中的数据测定	“十二五”时期,全省系统利润总额年均增长6.6%		1、2、3	1、2	农业、电商
电商平台二期建设	效益指标	社会效益指标	新增项目受惠人群达标率(%)	反映项目完成后年新增项目受惠人数,用以反映和考核项目的实施效果	《广东省供销合作社“十三五”发展规划》、《关于开展2015年电子商务进农村综合示范工作的通知》(财办建〔2015〕60号)、《广东省电子商务进农村综合示范资金项目管理细则》	新增受惠人口数/计划新增受惠人口数*指标分值	预计到2020年,达标率实现100%	根据现场搜集整理的测定	不低于70%		1、2、3	1、2	农业、电商

广东省财政预算绩效管理指标库——农业类指标数据表

资金用途	指标名称			指标解释	指标出处	评分标准	指标取值				指标适用		关键字
	一级 指标	二级 指标	三级 指标				标准值	实际值	历史值	其他地区 参考值	层级	类型	
指标数量说明：农业农村类项目资金涉及29个用途方向，其中高标准农田建设指标20个；动植物疫病防控三级指标20个；现代农业基础设施建设用途三级指标8个；屠宰环节病害猪无害化处理三级指标9个；农业生产与农产品质量安全体系建设三级指标11个；农业信息化三级指标15个；农业生产救灾及特大防汛抗旱有三级指标9个；农业生产发展有三级指标24个；农村土地承包经营权确权登记领证有三级指标11个；农业资源及生态保护有三级指标8个；重要物资储备有三级指标8个；粮食风险基金有三级指标5个；集体产权制度改革有三级指标2个；构建新型农业经营体系有三级指标4个；农村经济发展有三级指标3个；新农村建设有三级指标5个；土地治理有三级指标14个；产业化经营有三级指标12个；农田水利有三级指标24个；设施维护管理有三级指标5个；灌溉设施有三级指标9个；防洪排涝有三级指标6个；农村饮水安全有三级指标6个；病险水库加固有三级指标2个；公共基础设施建设有三级指标4个；产业结构优化调整有三级指标2个；三农综合服务平台建设有三级指标14个；农资仓储基地建设有三级指标8个；电商平台二期建设有三级指标7个。													

广东省财政预算绩效管理指标库——林业类指标数据表

资金用途	指标名称			指标解释	指标出处	评分标准	指标取值				历史值来源	指标适用		关键字
	一级指标	二级指标	三级指标				标准值	实际值	历史值	其他地区参考		层级	类型	
营林工作	产出指标	数量指标	古树名木保护覆盖率(%)	反映古树名木保护覆盖的情况	《广东省林业发展“十三五”规划》	(实际保护的古树名木数/预期应保护的古树名木数)*指标分值	《广东省林业发展“十三五”规划》	根据上年度农业厅的相关工作报告的相关数据测定	以往年度的确定数			1、2、3		林业、营林
营林工作	产出指标	数量指标	植树造林面积	反映植树造林的情况	《广东省林业发展“十三五”规划》	(实际植树造林面积/预期植树造林面积)*指标分值	《广东省林业发展“十三五”规划》	根据上年度林业综合统计年报分析报告的相关数据测定	100658公顷		《2016年广东省林业综合统计年报分析报告》	1、2、3		林业、营林
营林工作	产出指标	数量指标	退耕还林达标率(%)	反映退耕还林的情况	《广东省林业发展“十三五”规划》	(实际退耕还林面积/预期退耕还林面积)*指标分值	《广东省林业发展“十三五”规划》	根据上年度林业综合统计年报分析报告的相关数据测定	以往年度的确定数			1、2、3	1、2	林业、营林
营林工作	产出指标	数量指标	封山育林面积	反映封山育林的情况	《广东省林业发展“十三五”规划》	(实际封山育林面积/预期封山育林面积)*指标分值	《广东省林业发展“十三五”规划》	根据上年度林业综合统计年报分析报告的相关数据测定	97347公顷		《2016年广东省林业综合统计年报分析报告》	1、2、3	1、2	林业、营林
营林工作	产出指标	数量指标	生态公益林建设达标率(%)	反映生态公益林建设情况	《广东省林业发展“十三五”规划》	(实际生态公益林建设面积/预期生态公益林建设面积)*指标分值	《广东省林业发展“十三五”规划》	根据上年度农业厅的相关工作报告的相关数据测定	以往年度的确定数			1、2、3	1、2	林业、营林
营林工作	产出指标	数量指标	林业种苗成活率(%)	反映林业种苗成活情况	《广东省林业发展“十三五”规划》	(实际成活的林业种苗数/林业种苗总数)*指标分值	《广东省林业发展“十三五”规划》	根据上年度农业厅的相关工作报告的相关数据测定	以往年度的确定数			1、2、3	1、2	林业、营林

广东省财政预算绩效管理指标库——林业类指标数据表

资金用途	指标名称			指标解释	指标出处	评分标准	指标取值				历史值来源	指标适用		关键字
	一级指标	二级指标	三级指标				标准值	实际值	历史值	其他地区参考		层级	类型	
营林工作	产出指标	数量指标	林木种苗生产示范基地建成数	反映林木种苗生产示范基地建情况	《广东省林业发展“十三五”规划》	（林木种苗生产示范基地实际建成个数/林木种苗生产示范基地预期建成个数）*指标分值	《广东省林业发展“十三五”规划》	根据上年度农业厅的相关工作报告的相关数据测定	9个		《广东省林业发展“十三五”规划》	1、2、3	1、2	林业、营林
营林工作	产出指标	数量指标	森林碳汇重点生态工程完成率(%)	反映森林碳汇重点生态工程完成情况	《广东省林业发展“十三五”规划》	（实际完成的森林碳汇重点生态工程面积/预期应完成的森林碳汇重点生态工程面积）*指标分值	《广东省林业发展“十三五”规划》	根据上年度农业厅的相关工作报告的相关数据测定	以往年度的确定数			1、2、3	1、2	林业、营林
营林工作	产出指标	数量指标	森林碳汇林抚育完成率(%)	反映森林碳汇林抚育完成情况	《广东省林业发展“十三五”规划》	（实际完成的森林碳汇林抚育面积/预期应完成的森林碳汇林抚育面积）*指标分值	《广东省林业发展“十三五”规划》	根据上年度农业厅的相关工作报告的相关数据测定	以往年度的确定数			1、2、3	1、2	林业、营林
营林工作	产出指标	数量指标	生态景观林带工程面积	反映生态景观林带工程完成情况	《广东省林业发展“十三五”规划》	（实际完成的生态景观林带工程面积/预期应完成的生态景观林带工程面积）*指标分值	《广东省林业发展“十三五”规划》	根据上年度林业综合统计年报分析报告的相关数据测定	1657.9公里		《2016年广东省林业综合统计年报分析报告》	1、2、3	1、2	林业、营林
营林工作	产出指标	数量指标	防护林工程面积	反映防护林工程完成情况	《广东省林业发展“十三五”规划》	（实际完成的防护林工程面积/预期应完成的防护林工程面积）*指标分值	《广东省林业发展“十三五”规划》	根据上年度林业综合统计年报分析报告的相关数据测定	56378公顷		《2016年广东省林业综合统计年报分析报告》	1、2、3	1、2	林业、营林
营林工作	产出指标	数量指标	乡村绿化美化工程完成率(%)	反映乡村绿化美化工程完成情况	《广东省林业发展“十三五”规划》	（实际完成的乡村绿化美化工程面积/预期应完成的乡村绿化美化工程面积）*指标分值	《广东省林业发展“十三五”规划》	根据上年度农业厅的相关工作报告的相关数据测定	以往年度的确定数			1、2、3	1、2	林业、营林

广东省财政预算绩效管理指标库——林业类指标数据表

资金用途	指标名称			指标解释	指标出处	评分标准	指标取值				历史值来源	指标适用		关键字
	一级指标	二级指标	三级指标				标准值	实际值	历史值	其他地区参考		层级	类型	
营林工作	产出指标	数量指标	森林植被恢复费支付率（%）	反映森林植被恢复费支付情况	《广东省林业发展“十三五”规划》	（实际支付的森林植被恢复费用/预期应支付森林植被恢复费用）*指标分值	《广东省林业发展“十三五”规划》	根据上年度农业厅的相关工作报告的相关数据测定	以往年度的确定数			1、2、3	1、2	林业、营林
营林工作	产出指标	质量指标	野生动物种群数量稳定率（%）	反映野生动物种群数量稳定情况	《广东省林业发展“十三五”规划》	（实际野生动物种群数量/预期野生动物种群数量）*指标分值	《广东省林业发展“十三五”规划》	根据上年度农业厅的相关工作报告的相关数据测定	以往年度的确定数			1、2、3	1、2	林业、营林
营林工作	产出指标	质量指标	湿地面积稳定率（%）	反映湿地面积稳定情况	《广东省林业发展“十三五”规划》	（实际的湿地面积/预期的湿地面积）*指标分值	《广东省林业发展“十三五”规划》	根据上年度农业厅的相关工作报告的相关数据测定	以往年度的确定数			1、2、3	1、2	林业、营林
营林工作	产出指标	质量指标	自然保护区面积	反映自然保护区面积稳定情况	《广东省林业发展“十三五”规划》	（实际的自然保护区面积/预期的自然保护区面积）*指标分值	《广东省林业发展“十三五”规划》	根据上年度林业综合统计年报分析报告的相关数据测定	124.8万公顷		《2016年广东省林业综合统计年报分析报告》	1、2、3	1、2	林业、营林
营林工作	产出指标	质量指标	商品林培育达标率（%）	反映商品林培育情况	《广东省林业发展“十三五”规划》	（实际商品林培育面积/预期生态商品林培育面积）*指标分值	《广东省林业发展“十三五”规划》	根据上年度农业厅的相关工作报告的相关数据测定	以往年度的确定数			1、2、3	1、2	林业、营林
营林工作	产出指标	质量指标	林业病虫害面积下降率（%）	反映林业病虫害面积下降情况	《广东省林业发展“十三五”规划》	（上年度林业病虫害面积-本年度林业病虫害面积）/上年度林业病虫害面积*指标分值	《广东省林业发展“十三五”规划》	根据上年度农业厅的相关工作报告的相关数据测定	以往年度的确定数			1、2、3	1、2	林业、营林

广东省财政预算绩效管理指标库——林业类指标数据表

资金用途	指标名称			指标解释	指标出处	评分标准	指标取值				历史值来源	指标适用		关键字
	一级指标	二级指标	三级指标				标准值	实际值	历史值	其他地区参考		层级	类型	
营林工作	产出指标	质量指标	林木采伐监管覆盖率（%）	反映林木采伐监管覆盖情况	《广东省林业发展“十三五”规划》	（实际监管的林木采伐面积/预期应监管的林木采伐面积）*指标分值	《广东省林业发展“十三五”规划》	根据上年度农业厅的相关工作报告的相关数据测定	以往年度的确定数			1、2、3	1、2	林业、营林
营林工作	产出指标	质量指标	出省木材运输证核发率（%）	反映出省木材运输证核发情况	《广东省林业发展“十三五”规划》	（实际核发的出省木材运输证数/预期应核发的出省木材运输证数）*指标分值	《广东省林业发展“十三五”规划》	根据上年度农业厅的相关工作报告的相关数据测定	以往年度的确定数			1、2、3	1、2	林业、营林
营林工作	产出指标	质量指标	征占用林地审核率（%）	反映征占用林地审核情况	《广东省林业发展“十三五”规划》	（实际审核的征占用林地面积/预期应审核的征占用林地面积）*指标分值	《广东省林业发展“十三五”规划》	根据上年度农业厅的相关工作报告的相关数据测定	以往年度的确定数			1、2、3	1、2	林业、营林
林政管理	产出指标	数量指标	森林资源调查覆盖率（%）	反映森林资源调查覆盖情况	《广东省林业发展“十三五”规划》	（实际调查的森林资源面积/预期应调查的森林资源面积）*指标分值	《广东省林业发展“十三五”规划》	根据上年度农业厅的相关工作报告的相关数据测定	以往年度的确定数			1、2、3	1、2	林业、林政
林政管理	产出指标	数量指标	林地林木权属审核率（%）	反映林地林木权属审核情况	《广东省林业发展“十三五”规划》	（实际审核的林地林木权属面积/预期应审核的林地林木权属面积）*指标分值	《广东省林业发展“十三五”规划》	根据上年度农业厅的相关工作报告的相关数据测定	以往年度的确定数			1、2、3	1、2	林业、林政
林政管理	产出指标	数量指标	种畜禽场种畜禽数量增长率（%）	项目实施后与实施前，项目单位种畜禽养殖数量增长比率	《广东省林业发展“十三五”规划》	增长率10%（含）以上得满分，增长率5%（含）以上得一半分，其余按实际增长比例相应计分	《广东省林业发展“十三五”规划》	根据上年度农业厅的相关工作报告的相关数据测定	以往年度的确定数			1、2、3	1、2	林业、林政

广东省财政预算绩效管理指标库——林业类指标数据表

资金用途	指标名称			指标解释	指标出处	评分标准	指标取值				历史值来源	指标适用		关键字
	一级指标	二级指标	三级指标				标准值	实际值	历史值	其他地区参考		层级	类型	
林政管理	产出指标	质量指标	示范基地硬件设施达标率（%）	反映场地建设情况	《广东省林业发展“十三五”规划》	（示范基地硬件设施实际达标数/示范基地硬件设施预期应达标数）*指标分值	《广东省林业发展“十三五”规划》	根据上年度农业厅的相关工作报告的相关数据测定	以往年度的确定数			1、2、3	1、2	林业、林政
林政管理	产出指标	质量指标	畜禽保种场硬件设施达标率（%）	反映场地建设情况	《广东省林业发展“十三五”规划》	（畜禽保种场硬件设施实际达标数/畜禽保种场硬件设施预期应达标数）*指标分值	《广东省林业发展“十三五”规划》	根据上年度农业厅的相关工作报告的相关数据测定	以往年度的确定数			1、2、3	1、2	林业、林政
林政管理	效益指标	经济效益指标	从业带动能力	项目带动周边林农从事相关行业的情况	《广东省林业发展“十三五”规划》	（单位区域项目带动周边林农从事相关生产的实际户数/单位区域项目带动周边林农从事相关生产的预期户数）*指标分值	《广东省林业发展“十三五”规划》	根据上年度农业厅的相关工作报告的相关数据测定	以往年度的确定数			1、2、3	1、2	林业、林政
林政管理	效益指标	经济效益指标	增收带动能力	项目带动周边林农增收情况	《广东省林业发展“十三五”规划》	（单位区域项目带动周边林农增收的实际户数/单位区域项目带动周边林农增收的预期户数）*指标分值	《广东省林业发展“十三五”规划》	根据上年度农业厅的相关工作报告的相关数据测定	以往年度的确定数			1、2、3	1、2	林业、林政
林政管理	效益指标	社会效益指标	林地、林木权属争议调处率（%）	因食用病害猪肉导致居民医疗费用支出降低情况	《广东省林业发展“十三五”规划》	（林地、林木权属争议调处实际完成数/林地、林木权属争议调处预案完成数）*指标分值	《广东省林业发展“十三五”规划》	根据上年度农业厅的相关工作报告的相关数据测定	以往年度的确定数			1、2、3	1、2	林业、林政
林业技术推广	产出指标	数量指标	建设示范基地数量（个）	当年建设示范基地的数量	《广东省林业发展“十三五”规划》	达到预期目标值的得满分；未达到目标预期值的，按完成比例计分，或者不得分	《广东省林业发展“十三五”规划》	根据上年度农业厅的相关工作报告的相关数据测定	20个		《广东省林业发展“十三五”规划》	1、2、3	1、2	林业、技术

广东省财政预算绩效管理指标库——林业类指标数据表

资金用途	指标名称			指标解释	指标出处	评分标准	指标取值				历史值来源	指标适用		关键字
	一级指标	二级指标	三级指标				标准值	实际值	历史值	其他地区参考		层级	类型	
林业技术推广	产出指标	数量指标	推广国家和省级技术项目数量（个）	当年推广国家和省级技术项目数量	《广东省林业发展“十三五”规划》	达到预期目标值的得满分；未达到目标预期值的，按完成比例计分，或者不得分	《广东省林业发展“十三五”规划》	根据上年度农业厅的相关工作报告的相关数据测定	以往年度的确定数			1、2、3	1、2	林业、技术
林业技术推广	产出指标	数量指标	培训林产品农人数	当年项目实施培训林产品农的数量	《广东省林业发展“十三五”规划》	达到预期目标值的得满分；未达到目标预期值的，按完成比例计分，或者不得分	《广东省林业发展“十三五”规划》	根据上年度农业厅的相关工作报告的相关数据测定	以往年度的确定数			1、2、3	1、2	林业、技术
林业技术推广	效益指标	质量指标	主要农产品优质率	主要优质农产品产量与农产品产量的比率	《广东省林业发展“十三五”规划》	（主要优质农产品产量/农产品产量）*指标分值	《广东省林业发展“十三五”规划》	根据上年度农业厅的相关工作报告的相关数据测定	以往年度的确定数			1、2、3	1、2	林业、技术
森林生态效益补偿	产出指标	数量指标	已界定的国家和省级公益林核查面积	核查比例	《广东省林业发展“十三五”规划》	（已界定的国家和省级公益林核查面积/已界定的国家和省级公益林总面积）*指标分值	《广东省林业发展“十三五”规划》	根据上年度农业厅的相关工作报告的相关数据测定	以往年度的确定数			1、2、3	1、2	林业、生态
森林生态效益补偿	产出指标	数量指标	天然林商业性采伐落界核定任务完成率（%）	停止天然林商业性采伐落界核定面积与总任务的比率	《广东省林业发展“十三五”规划》	（停止天然林商业性采伐落界核定面积/总任务）*指标分值	《广东省林业发展“十三五”规划》	根据上年度农业厅的相关工作报告的相关数据测定	以往年度的确定数			1、2、3	1、2	林业、生态

广东省财政预算绩效管理指标库——林业类指标数据表

资金用途	指标名称			指标解释	指标出处	评分标准	指标取值				历史值来源	指标适用		关键字
	一级指标	二级指标	三级指标				标准值	实际值	历史值	其他地区参考		层级	类型	
森林生态效益补偿	效益指标	质量指标	面积合适率	核查合格面积与区划界定面积的比例	《广东省林业发展“十三五”规划》	(核查合格面积/区划界定面积)*指标分值	《广东省林业发展“十三五”规划》	根据上年度农业厅的相关工作报告的相关数据测定	以往年度的确定数			1、2、3	1、2	林业、生态
动植物保护	产量指标	数量指标	新增动植物物种(种)	当年利用项目资金引进或者发现新动植物物种数目	《广东省林业发展“十三五”规划》	当年实际利用项目资金引进或者发现新动植物物种数目	《广东省林业发展“十三五”规划》	根据上年度农业厅的相关工作报告的相关数据测定	以往年度的确定数			1、2、3	1、2	林业、动植物
动植物保护	产量指标	数量指标	新增、改善自然保护区数目(个)	当年实际新增、改善自然保护区数目	《广东省林业发展“十三五”规划》	达到预期目标值的得满分;未达到目标预期值的,按完成比例计分,或者不得分	《广东省林业发展“十三五”规划》	根据上年度农业厅的相关工作报告的相关数据测定	以往年度的确定数			1、2、3	1、2	林业、动植物
动植物保护	产量指标	数量指标	国家重点动植物保护区占比(%)	国家重点动植物保护区数目与保护区总数目的比率	《广东省林业发展“十三五”规划》	(国家重点动植物保护区数目/保护区总数目)*指标分值	《广东省林业发展“十三五”规划》	根据上年度农业厅的相关工作报告的相关数据测定	以往年度的确定数			1、2、3	1、2	林业、动植物
动植物保护	效益指标	质量指标	一级保护动植物增长量	当年一级保护动植物增加的数量	《广东省林业发展“十三五”规划》	当年一级保护动植物实际增加的数量	《广东省林业发展“十三五”规划》	根据上年度农业厅的相关工作报告的相关数据测定	以往年度的确定数			1、2、3	1、2	林业、动植物
动植物保护	效益指标	质量指标	二级保护动植物增长量	当年二级保护动植物增加的数量	《广东省林业发展“十三五”规划》	当年二级保护动植物实际增加的数量	《广东省林业发展“十三五”规划》	根据上年度农业厅的相关工作报告的相关数据测定	以往年度的确定数			1、2、3	1、2	林业、动植物

广东省财政预算绩效管理指标库——林业类指标数据表

资金用途	指标名称			指标解释	指标出处	评分标准	指标取值				历史值来源	指标适用		关键字
	一级指标	二级指标	三级指标				标准值	实际值	历史值	其他地区参考		层级	类型	
动植物保护	效益指标	质量指标	被调查地区野生动植物资源状况	所调查地区野生动植物分布及数量情况	《广东省林业发展“十三五”规划》	完成目标预期值的，得满分；未能完成预期值的，按完成比例计分或者不得分。	《广东省林业发展“十三五”规划》	根据上年度农业厅的相关工作报告的相关数据测定	以往年度的确定数			1、2、3	1、2	林业、动植物
林业自然保护区及湿地保护	产出指标	数量指标	建设森林公园数量	当年建设森林公园的数量	《广东省林业发展“十三五”规划》	达到预期目标值的得满分；未达到目标预期值的，按完成比例计分，或者不得分	《广东省林业发展“十三五”规划》	根据上年度林业综合统计年报分析报告的相关数据测定	265个		《2016年广东省林业综合统计年报分析报告》	1、2、3	1、2	林业、湿地
林业自然保护区及湿地保护	产出指标	数量指标	新增监测湿地保护面积（万公顷）	当年新增监测湿地保护的面积	《广东省林业发展“十三五”规划》	达到预期目标值的得满分；未达到目标预期值的，按完成比例计分，或者不得分	《广东省林业发展“十三五”规划》	根据上年度农业厅的相关工作报告的相关数据测定	以往年度的确定数			1、2、3	1、2	林业、湿地
林业自然保护区及湿地保护	产出指标	数量指标	重要湿地监测数量（处）	当年检查重要湿地数量	《广东省林业发展“十三五”规划》	达到预期目标值的得满分；未达到目标预期值的，按完成比例计分，或者不得分	《广东省林业发展“十三五”规划》	根据上年度农业厅的相关工作报告的相关数据测定	以往年度的确定数			1、2、3	1、2	林业、湿地
林业自然保护区及湿地保护	产出指标	数量指标	国家重要湿地确认数量（处）	当年确认国家重要湿地数量	《广东省林业发展“十三五”规划》	达到预期目标值的得满分；未达到目标预期值的，按完成比例计分，或者不得分	《广东省林业发展“十三五”规划》	根据上年度农业厅的相关工作报告的相关数据测定	以往年度的确定数			1、2、3	1、2	林业、湿地
林业自然保护区及湿地保护	产出指标	数量指标	省级重要湿地确认数量（处）	当年确认省级重要湿地数量	《广东省林业发展“十三五”规划》	达到预期目标值的得满分；未达到目标预期值的，按完成比例计分，或者不得分	《广东省林业发展“十三五”规划》	根据上年度农业厅的相关工作报告的相关数据测定	以往年度的确定数			1、2、3	1、2	林业、湿地

广东省财政预算绩效管理指标库——林业类指标数据表

资金用途	指标名称			指标解释	指标出处	评分标准	指标取值				历史值来源	指标适用		关键字
	一级指标	二级指标	三级指标				标准值	实际值	历史值	其他地区参考		层级	类型	
林业自然保护区及湿地保护	产出指标	数量指标	新建国家湿地公园数量（个）	当年新建国家湿地公园数量	《广东省林业发展“十三五”规划》	达到预期目标值的得满分；未达到目标预期值的，按完成比例计分，或者不得分	《广东省林业发展“十三五”规划》	根据上年度林业综合统计年报分析报告的相关数据测定	12个		《广东省林业发展“十三五”规划》	1、2、3	1、2	林业、湿地
林业自然保护区及湿地保护	产出指标	数量指标	国家湿地公园验收数量（个）	当年验收国家湿地公园数量	《广东省林业发展“十三五”规划》	达到预期目标值的得满分；未达到目标预期值的，按完成比例计分，或者不得分	《广东省林业发展“十三五”规划》	根据上年度农业厅的相关工作报告的相关数据测定	以往年度的确定数			1、2、3	1、2	林业、湿地
林业自然保护区及湿地保护	产出指标	数量指标	新建省级湿地公园数量（个）	当年新建省级湿地公园数量	《广东省林业发展“十三五”规划》	达到预期目标值的得满分；未达到目标预期值的，按完成比例计分，或者不得分	《广东省林业发展“十三五”规划》	根据上年度农业厅的相关工作报告的相关数据测定	2个		《广东省林业发展“十三五”规划》	1、2、3	1、2	林业、湿地
林业自然保护区及湿地保护	产出指标	数量指标	建设湿地公园数量（个）	当年建设湿地公园数量	《广东省林业发展“十三五”规划》	达到预期目标值的得满分；未达到目标预期值的，按完成比例计分，或者不得分	《广东省林业发展“十三五”规划》	根据上年度林业综合统计年报分析报告的相关数据测定	36个		《2016年广东省林业综合统计年报分析报告》	1、2、3	1、2	林业、湿地
林业自然保护区及湿地保护	产出指标	数量指标	新增退耕还湿面积（亩）	当年新增退耕还湿的湿地面积	《广东省林业发展“十三五”规划》	达到预期目标值的得满分；未达到目标预期值的，按完成比例计分，或者不得分	《广东省林业发展“十三五”规划》	根据上年度农业厅的相关工作报告的相关数据测定	以往年度的确定数			1、2、3	1、2	林业、湿地
林业自然保护区及湿地保护	效益指标	效果指标	自然湿地保护率（%）	受保护的天然湿地面积占全部自然湿地面积的比率	《广东省林业发展“十三五”规划》	（受保护的天然湿地面积/全部自然湿地面积）*指标分值	《广东省林业发展“十三五”规划》	根据上年度林业综合统计年报分析报告的相关数据测定	50%		《广东省林业发展“十三五”规划》	1、2、3	1、2	林业、湿地

广东省财政预算绩效管理指标库——林业类指标数据表

资金用途	指标名称			指标解释	指标出处	评分标准	指标取值				历史值来源	指标适用		关键字
	一级指标	二级指标	三级指标				标准值	实际值	历史值	其他地区参考		层级	类型	
林业自然保护区及湿地保护	效益指标	效果指标	湿地恢复面积增长率(%)	湿地恢复面积的周期同期增长比率	《广东省林业发展“十三五”规划》	(本年度湿地恢复面积-上年度湿地恢复面积)/上年度湿地恢复面积*指标分值	《广东省林业发展“十三五”规划》	根据上年度农业厅的相关工作报告的相关数据测定	以往年度的确定数			1、2、3	1、2	林业、湿地
林业产业	产出指标	数量指标	森林公园建成数	反映森林公园建设的情况	《广东省林业发展“十三五”规划》	(实际建成的森林公园数/预期应建成的森林公园数)*指标分值	《广东省林业发展“十三五”规划》	根据上年度林业综合统计年报分析报告的相关数据测定	1351处		《新快报》《广东有森林公园1351个,全国最多!》	1、2、3	1、2	林业、产业
林业产业	产出指标	数量指标	森林生态旅游开发率(%)	反映森林生态旅游开发的情况	《广东省林业发展“十三五”规划》	(实际开发的森林生态旅游面积/预期应开发的森林生态旅游面积)*指标分值	《广东省林业发展“十三五”规划》	根据上年度农业厅的相关工作报告的相关数据测定	以往年度的确定数			1、2、3	1、2	林业、产业
林业产业	效益指标	质量指标	用材林基地建成率(%)	反映用材林基地建成的情况	《广东省林业发展“十三五”规划》	(用材林基地实际建设面积/用材林基地预期建设面积)*指标分值	《广东省林业发展“十三五”规划》	根据上年度农业厅的相关工作报告的相关数据测定	以往年度的确定数			1、2、3	1、2	林业、产业
林业产业	效益指标	质量指标	经济林基地建成率(%)	反映经济林基地建成的情况	《广东省林业发展“十三五”规划》	(经济林基地实际建设面积/经济林基地预期建设面积)*指标分值	《广东省林业发展“十三五”规划》	根据上年度农业厅的相关工作报告的相关数据测定	以往年度的确定数			1、2、3	1、2	林业、产业
林业产业	效益指标	质量指标	林业工作站数量	反映林业工作站运行的情况	《广东省林业发展“十三五”规划》	(实际有效运行的工作站/总的工作站)*指标分值	《广东省林业发展“十三五”规划》	根据上年度农业厅的相关工作报告的相关数据测定	500个		《广东省林业发展“十三五”规划》	1、2、3	1、2	林业、产业

广东省财政预算绩效管理指标库——林业类指标数据表

资金用途	指标名称			指标解释	指标出处	评分标准	指标取值				历史值来源	指标适用		关键字
	一级指标	二级指标	三级指标				标准值	实际值	历史值	其他地区参考		层级	类型	
林业产业	效益指标	质量指标	木材检查站数量	反映木材检查站运行的情况	《广东省林业发展“十三五”规划》	（实际有效运行的木材检查站/总的工作站）*指标分值	《广东省林业发展“十三五”规划》	根据上年度农业厅的相关工作报告的相关数据测定	100个		《广东省林业发展“十三五”规划》	1、2、3	1、2	林业、产业
森林防火	产出指标	数量指标	森林防火安全检查覆盖率（%）	反映森林防火安全检查覆盖的情况	《广东省林业发展“十三五”规划》	（森林防火安全检查实际面积/森林防火安全检查预期面积）*指标分值	《广东省林业发展“十三五”规划》	根据上年度农业厅的相关工作报告的相关数据测定	以往年度的确定数			1、2、3	1、2	林业、防火
森林防火	产出指标	数量指标	森林消防队伍配置达标率（%）	反映森林消防队伍配置达标率情况	《广东省林业发展“十三五”规划》	（森林消防队伍配置实际达标数/森林消防队伍预期应达标数）*指标分值	《广东省林业发展“十三五”规划》	根据上年度农业厅的相关工作报告的相关数据测定	以往年度的确定数			1、2、3	1、2	林业、防火
森林防火	产出指标	数量指标	森林防火应急预案完成率（%）	反映森林防火应急预案完成情况	《广东省林业发展“十三五”规划》	（森林防火应急预案实际完成数/森林防火应急预案预期完成数）*指标分值	《广东省林业发展“十三五”规划》	根据上年度农业厅的相关工作报告的相关数据测定	以往年度的确定数			1、2、3	1、2	林业、防火
森林防火	产出指标	数量指标	日常巡查次数（次）	当年实际日常巡查次数	《广东省林业发展“十三五”规划》	达到预期目标值的得满分；未达到目标预期值的，按完成比例计分，或者不得分	《广东省林业发展“十三五”规划》	根据上年度农业厅的相关工作报告的相关数据测定	以往年度的确定数			1、2、3	1、2	林业、防火
森林防火	产出指标	数量指标	日常巡查覆盖率（%）	日常巡查平均面积占管理范围总面积的比例	《广东省林业发展“十三五”规划》	（日常巡查平均面积/管理范围总面积）*指标分值	《广东省林业发展“十三五”规划》	根据上年度农业厅的相关工作报告的相关数据测定	以往年度的确定数			1、2、3	1、2	林业、防火

广东省财政预算绩效管理指标库——林业类指标数据表

资金用途	指标名称			指标解释	指标出处	评分标准	指标取值				历史值来源	指标适用		关键字
	一级指标	二级指标	三级指标				标准值	实际值	历史值	其他地区参考		层级	类型	
森林防火 火灾	产出 指标	数量 指标	林业有害生物防治面积（亩）	当年防止有害生物的林木面积	《广东省林业发展“十三五”规划》	达到预期目标值的得满分；未达到目标预期值的，按完成比例计分，或者不得分	《广东省林业发展“十三五”规划》	根据上年度农业厅的相关工作报告的相关数据测定	146.67万公顷		《广东省林业发展“十三五”规划》	1、2、3	1、2	林业、 防灾
森林防火 火灾	效益 指标	质量 指标	林火远程视频监控 系统有效性	反映林火远程视频监控 系统是否有效	《广东省林业发展“十三五”规划》	（林火远程视频监控系统有效监测数/林火远程视频监控 系统预期监测数）*指标分值	《广东省林业发展“十三五”规划》	根据上年度农业厅的相关工作报告的相关数据测定	以往年度的确定数			1、2、3	1、2	林业、 防灾
森林防火 火灾	效益 指标	质量 指标	森林火灾下降率（%）	反映森林火灾发生的情况 情况	《广东省林业发展“十三五”规划》	（上年度森林火灾次数-本年度森林火灾次数）/ 上年度森林火灾次数*指标分值	《广东省林业发展“十三五”规划》	根据上年度农业厅的相关工作报告的相关数据测定	以往年度的确定数			1、2、3	1、2	林业、 防灾
森林防火 火灾	效益 指标	质量 指标	火灾案件查处率（%）	火宅案件查处占火宅发生次 数的比例	《广东省林业发展“十三五”规划》	（火宅案件查处/火宅发生次 数）*指标分值	《广东省林业发展“十三五”规划》	根据上年度农业厅的相关工作报告的相关数据测定	以往年度的确定数			1、2、3	1、2	林业、 防灾
森林防火 火灾	效益 指标	质量 指标	8小时火灾扑灭率（%）	8小时火宅扑灭占火灾发生次 数的比例	《广东省林业发展“十三五”规划》	（8小时火宅扑灭/火灾发生次 数）*指标分值	《广东省林业发展“十三五”规划》	根据上年度农业厅的相关工作报告的相关数据测定	以往年度的确定数			1、2、3	1、2	林业、 防灾
森林防火 火灾	效益 指标	质量 指标	森林航空消防有效性	反映森林航空消防是否有效	《广东省林业发展“十三五”规划》	（林火航空消防实际有效数/ 森林航空消防有效数）*指标分值	《广东省林业发展“十三五”规划》	根据上年度农业厅的相关工作报告的相关数据测定	以往年度的确定数			1、2、3	1、2	林业、 防灾

广东省财政预算绩效管理指标库——林业类指标数据表

资金用途	指标名称			指标解释	指标出处	评分标准	指标取值				历史值来源	指标适用		关键字
	一级指标	二级指标	三级指标				标准值	实际值	历史值	其他地区参考		层级	类型	
森林防火 防火	效益 指标	质量 指标	林业有害生物成灾率（%）	林业有害生物灾害发生面积占全省森林总面积的比例	《广东省林业发展“十三五”规划》	（林业有害生物灾害发生面积/全省森林总面积）*指标分值	《广东省林业发展“十三五”规划》	根据上年度农业厅的相关工作报告的相关数据测定	4‰		《广东省林业发展“十三五”规划》	1、2、3	1、2	林业、 防火
林产品质量 安全监督	产出 指标	数量 指标	林产品品牌数量增长率（%）	反应广东省林产品品牌数量增长情况	省农业厅部门统计	（本年度林产品品牌数量-上年度林产品品牌数量）/上年度林产品品牌数量*指标分值	《广东省林业发展“十三五”规划》	根据上年度农业厅的相关工作报告的相关数据测定	以往年度的确定数			1、2、3	1、2	林业、 监督
林产品质量 安全监督	产出 指标	数量 指标	林产品生产企业抽查覆盖率（%）	抽查林产品生产企业情况	省农业厅部门统计	实际抽查林产品生产企业比例/预期抽查林产品生产企业比例*指标分值	《广东省林业发展“十三五”规划》	根据上年度农业厅的相关工作报告的相关数据测定	以往年度的确定数			1、2、3	1、2	林业、 监督
林产品质量 安全监督	产出 指标	数量 指标	林产品抽检频次（次/月）	每年林产品抽查的次数	省农业厅部门统计	（全年林产品实际抽检总次数/12个月）/（全年林产品预期抽检总次数/12个月）*指标分值	《广东省林业发展“十三五”规划》	根据上年度农业厅的相关工作报告的相关数据测定	以往年度的确定数			1、2、3	1、2	林业、 监督
林产品质量 安全监督	产出 指标	质量 指标	林产品安全检査任务完成率（%）	实际完成检查次数与计划完成检查次数的比值	省农业厅部门统计	（实际完成检查次数/预期完成检查次数）*指标分值	《广东省林业发展“十三五”规划》	根据上年度农业厅的相关工作报告的相关数据测定	以往年度的确定数			1、2、3	1、2	林业、 监督
林产品质量 安全监督	产出 指标	质量 指标	制度健全性	制度健全情况	省农业厅部门统计	（实际制定的标准制度数/预期应制定的标准制度数）*指标分值	《广东省林业发展“十三五”规划》	根据上年度农业厅的相关工作报告的相关数据测定	以往年度的确定数			1、2、3	1、2	林业、 监督

广东省财政预算绩效管理指标库——林业类指标数据表

资金用途	指标名称			指标解释	指标出处	评分标准	指标取值				历史值来源	指标适用		关键字
	一级指标	二级指标	三级指标				标准值	实际值	历史值	其他地区参考		层级	类型	
林产品质量安全监督	产出指标	质量指标	新增标准化生产的林产品企业增长率(%)	新增标准化生产的林产品企业数量增长情况,用于反映标准化生产的规模	省农业厅部门统计	(本年度标准化生产的农产品企业数量-上年度标准化生产的农产品企业数量)/上年度标准化生产的农产品企业数量*指标分值	《广东省林业发展“十三五”规划》	根据上年度农业厅的相关工作报告的相关数据测定	以往年度的确定数			1、2、3	1、2	林业、监督
林产品质量安全监督	效益指标	经济效益指标	林业科技成果转化增长率(%)	反映林业科技成果转化增长情况	《广东省林业发展“十三五”规划》	(本年度林业科技成果转化产值-上年度林业科技成果转化产值)/上年度林业科技成果转化产值*指标分值	《广东省林业发展“十三五”规划》	根据上年度农业厅的相关工作报告的相关数据测定	70%		《广东省林业发展“十三五”规划》	1、2、3	1、2	林业、监督
林产品质量安全监督	效益指标	社会效益指标	林产品质量监督覆盖率(%)	反映林产品质量监督覆盖情况	《广东省林业发展“十三五”规划》	(林产品质量监督的实际面积/预期应开发的森林生态旅游面积)*指标分值	《广东省林业发展“十三五”规划》	根据上年度农业厅的相关工作报告的相关数据测定	以往年度的确定数			1、2、3	1、2	林业、监督
林业信息化	产出指标	数量指标	用户使用率(%)	系统使用用户数量情况	省农业厅部门统计	新建系统,需要在线上运营后一年开始考核此项指标。 计算方法:(实际用户人数/预期用户人数)*指标分值;	《广东省林业发展“十三五”规划》	根据上年度农业厅的相关工作报告的相关数据测定	以往年度的确定数			1、2、3	1、2	林业、信息化
林业信息化	产出指标	数量指标	林业科技服务覆盖率(%)	年度服务人数占比情况	省农业厅部门统计	(实际服务人数/预期应服务人数)*指标权重;	《广东省林业发展“十三五”规划》	根据上年度农业厅的相关工作报告的相关数据测定	以往年度的确定数			1、2、3	1、2	林业、信息化

广东省财政预算绩效管理指标库——林业类指标数据表

资金用途	指标名称			指标解释	指标出处	评分标准	指标取值				历史值来源	指标适用		关键字
	一级指标	二级指标	三级指标				标准值	实际值	历史值	其他地区参考		层级	类型	
林业信息化	产出指标	质量指标	地市林业数据共享度(%)	反映项目建成后,对提升共享数据量方面的影响	省农业厅部门统计	可共享数据量增长比率≥80%得分为1*指标分值; 80%>比率≥60%得分为0.8*指标分值; 60%>比率≥40%得分为0.6*指标分值; 40%>比率≥20%得分为0.3*指标分值; 20%>比率得0分	《广东省林业发展“十三五”规划》	根据上年度农业厅的相关工作报告的相关数据测定	以往年度的确定数			1、2、3	1、2	林业、信息化
林业信息化	产出指标	质量指标	林业系统基础设施支撑度(%)	反映基础设施支撑业务系统的不间断服务情况	省农业厅部门统计	完成目标预期值的,得满分;未能完成预期值的,按完成比例计分或者不得分	《广东省林业发展“十三五”规划》	根据上年度农业厅的相关工作报告的相关数据测定	以往年度的确定数			1、2、3	1、2	林业、信息化
林业信息化	产出指标	质量指标	林业信息系统稳定性	反映系统提供不间断服务的稳定性情况	省农业厅部门统计	稳定性≥99.99%得分为1*指标权重权重; 99.99%>稳定性≥99.9%得分为0.8*指标权重权重; 99.9%>稳定性≥99%得分为0.6*指标权重权重; 99%>比率得0分	《广东省林业发展“十三五”规划》	根据上年度农业厅的相关工作报告的相关数据测定	以往年度的确定数			1、2、3	1、2	林业、信息化
林业信息化	产出指标	时效指标	系统响应时间(秒)	反映系统服务的响应时间	省农业厅部门统计各个农业部门统计	完成目标预期值的,得满分;未能完成预期值的,按完成比例计分或者不得分 符合项目预期要求得分为0.8*指标权重分值; 略低于项目预期要求得分为0.5*指标分值; 远低于项目预期要求得分为0分	《广东省林业发展“十三五”规划》	根据上年度农业厅的相关工作报告的相关数据测定	以往年度的确定数			1、2、3	1、2	林业、信息化

广东省财政预算绩效管理指标库——林业类指标数据表

资金用途	指标名称			指标解释	指标出处	评分标准	指标取值				历史值来源	指标适用		关键字
	一级指标	二级指标	三级指标				标准值	实际值	历史值	其他地区参考		层级	类型	
林业信息化	效益指标	经济效益指标	行政成本下降率(%)	反映行政办公成本较信息化之前下降情况	省农业厅部门统计各个农业部门统计	(上年度行政成本-本年度行政成本)/上年度行政成本*指标分值	《广东省林业发展“十三五”规划》	根据上年度农业厅的相关工作报告的相关数据测定	以往年度的确定数			1、2、3	1、2	林业、信息化
林业信息化	效益指标	社会效益指标	提高审批效率	反映项目建成后,对提高审批效率方面的影响	省农业厅部门统计各个农业部门统计	40%>提前率≥30%得分为1*指标分值; 30%>提前率≥20%得分为0.6*指标分值; 20%>提前率≥10%得分为0.3*指标分值; 10%>提前率得分为0分	《广东省林业发展“十三五”规划》	根据上年度农业厅的相关工作报告的相关数据测定	以往年度的确定数			1、2、3	1、2	林业、信息化
林业信息化	效益指标	社会效益指标	提供政务公开水平	反映项目建成后,对促进政务公开方面的影响。	省农业厅部门统计各个农业部门统计	网上公开审批事项增加数比率≥80%得分为1*指标分值; 80%>比率≥60%得0.8*指标分值; 60%>比率≥40%得0.6*指标分值; 40%>比率≥20%得0.3*指标分值; 20%>比率得0分	《广东省林业发展“十三五”规划》	根据上年度农业厅的相关工作报告的相关数据测定	以往年度的确定数			1、2、3	1、2	林业、信息化

广东省财政预算绩效管理指标库——林业类指标数据表

资金用途	指标名称			指标解释	指标出处	评分标准	指标取值				历史值来源	指标适用		关键字
	一级指标	二级指标	三级指标				标准值	实际值	历史值	其他地区参考		层级	类型	
林业信息化	效益指标	社会效益指标	社会关注度(%)	反映通过宣传推广运营等手段实现的社会关注度	省农业厅部门统计 各个农业部门统计	新建系统，需要在线运营后一年开始考核：完成目标预期值的，得满分；未能完成预期值的，按完成比例计分或者不得分。取得广泛社会关注得分为1*指标分值；取得一定社会关注得分为0.8*指标分值；取得小范围社会关注得分为0.3*指标分值；未取得社会关注得0分	《广东省林业发展“十三五”规划》	根据上年度农业厅的相关工作报告的相关数据测定	以往年度的确定数			1、2、3	1、2	林业、信息化
林业信息化	效益指标	可持续发展指标	软件的可拓展性与兼容性	邀请第三方机构对目前系统软件的可拓展性进行评价。（包括与第三方接口拓展情况、系统升级能力、系统兼容性等方面）	省农业厅部门统计 各个农业部门统计	完成目标预期值的，得满分；未能完成预期值的，按完成比例计分或者不得分； 情况一般得0.6*指标分值； 情况较差得0分	《广东省林业发展“十三五”规划》	根据上年度农业厅的相关工作报告的相关数据测定	以往年度的确定数			1、2、3	1、2	林业、信息化
林业信息化	效益指标	可持续发展指标	系统配置的灵活性	邀请第三方机构对目前系统配置的灵活性进行评价。	省农业厅部门统计 各个农业部门统计	完成目标预期值的，得满分；未能完成预期值的，按完成比例计分或者不得分 灵活性较一般0.6*指标分值； 灵活性差得0分	《广东省林业发展“十三五”规划》	根据上年度农业厅的相关工作报告的相关数据测定	以往年度的确定数			1、2、3	1、2	林业、信息化
林业信息化	效益指标	可持续发展指标	系统移交情况	系统管理权限移交情况	省农业厅部门统计 各个农业部门统计	完成目标预期值的，得满分；未能完成预期值的，按完成比例计分或者不得分 未移交得0分	《广东省林业发展“十三五”规划》	根据上年度农业厅的相关工作报告的相关数据测定	以往年度的确定数			1、2、3	1、2	林业、信息化

广东省财政预算绩效管理指标库——林业类指标数据表

资金用途	指标名称			指标解释	指标出处	评分标准	指标取值				历史值来源	指标适用		关键字
	一级指标	二级指标	三级指标				标准值	实际值	历史值	其他地区参考		层级	类型	
林业信息化	效益指标	可持续发展指标	数据标准符合情况	系统符合农业大数据标准情况	省农业厅部门统计各个农业部门统计	完成目标预期值的，得满分；未能完成预期值的，按完成比例计分或者不得分；部分符合农业大数据标准得0.5*指标分值；未按农业大数据标准进行开发得0分	《广东省林业发展“十三五”规划》	根据上年度农业厅的相关工作报告的相关数据测定	以往年度的确定数			1、2、3	1、2	林业、信息化
林业生态保护恢复	产出指标	数量指标	国有林增长数	反映国有林增长情况	省农业厅部门统计各个农业部门统计	（本年度国有林面积-上年度国有林面积）/上年度国有林面积*指标分值	《广东省林业发展“十三五”规划》	根据上年度农业厅的相关工作报告的相关数据测定	87700万亩			1、2、3	1、2	林业、恢复
林业生态保护恢复	产出指标	数量指标	集体和个人地方公益林增长数	反映集体和个人地方公益林增长情况	省农业厅部门统计各个农业部门统计	（本年度集体和个人地方公益林面积-上年度集体和个人地方公益林面积）/上年度集体和个人地方公益林面积*指标分值	《广东省林业发展“十三五”规划》	根据上年度农业厅的相关工作报告的相关数据测定	36510万亩			1、2、3	1、2	林业、恢复
林业生态保护恢复	产出指标	数量指标	国有林国家级公益林增长数	反映国有林国家级公益林增长情况	省农业厅部门统计各个农业部门统计	（本年度国有林国家级公益林面积-上年度国有林国家级公益林面积）/上年度国有林国家级公益林面积*指标分值	《广东省林业发展“十三五”规划》	根据上年度农业厅的相关工作报告的相关数据测定	54918万亩			1、2、3	1、2	林业、恢复
林业生态保护恢复	产出指标	数量指标	集体和个人所有国家级地方公益林增长数	反映集体和个人所有国家级地方公益林增长情况	省农业厅部门统计各个农业部门统计	（本年度集体和个人所有国家级地方公益林面积-上年度集体和个人所有国家级地方公益林面积）/上年度集体和个人所有国家级地方公益林面积*指标分值	《广东省林业发展“十三五”规划》	根据上年度农业厅的相关工作报告的相关数据测定	79697万亩			1、2、3	1、2	林业、恢复

广东省财政预算绩效管理指标库——林业类指标数据表

资金用途	指标名称			指标解释	指标出处	评分标准	指标取值				历史值来源	指标适用		关键字
	一级指标	二级指标	三级指标				标准值	实际值	历史值	其他地区参考		层级	类型	
林业生态保护恢复	产出指标	数量指标	林木良种培育增长数量	反映林木良种培育数量增长情况	省农业厅部门统计 各个农业部门统计	（本年度林木良种培育数量-上年度林木良种培育数量）/上年度林木良种培育数量*指标分值	《广东省林业发展“十三五”规划》	根据上年度农业厅的相关工作报告的相关数据测定	81万株			1、2、3	1、2	林业、恢复
林业生态保护恢复	产出指标	数量指标	造林增长面积	反映造林面积增长情况	省农业厅部门统计 各个农业部门统计	（本年度造林面积-上年度造林面积）/上年度造林面积*指标分值	《广东省林业发展“十三五”规划》	根据上年度农业厅的相关工作报告的相关数据测定	4200万亩			1、2、3	1、2	林业、恢复
林业生态保护恢复	产出指标	数量指标	森林抚育增长面积	反映森林抚育面积增长情况	省农业厅部门统计 各个农业部门统计	（本年度森林抚育面积-上年度森林抚育面积）/上年度森林抚育面积*指标分值	《广东省林业发展“十三五”规划》	根据上年度农业厅的相关工作报告的相关数据测定	15000万亩			1、2、3	1、2	林业、恢复
林业生态保护恢复	产出指标	数量指标	沙土化土地封禁保护区增长数量	反映沙土化土地封禁保护区数量增长情况	省农业厅部门统计 各个农业部门统计	（本年度沙土化土地封禁保护区数量-上年度沙土化土地封禁保护区数量）/上年度沙土化土地封禁保护区数量*指标分值	《广东省林业发展“十三五”规划》	根据上年度农业厅的相关工作报告的相关数据测定	30个			1、2、3	1、2	林业、恢复
林业生态保护恢复	产出指标	数量指标	边境森林防火隔离带建设和维护长度/折合面积	反映边境森林防火隔离带建设和维护长度情况	省农业厅部门统计 各个农业部门统计	（本年度边境森林防火隔离带建设和维护长度（折合面积）-上年度边境森林防火隔离带建设和维护长度（折合面积）/上年度边境森林防火隔离带建设和维护长度（折合面积））*指标分值	《广东省林业发展“十三五”规划》	根据上年度农业厅的相关工作报告的相关数据测定	54万亩			1、2、3	1、2	林业、恢复

广东省财政预算绩效管理指标库——林业类指标数据表

资金用途	指标名称			指标解释	指标出处	评分标准	指标取值				历史值来源	指标适用		关键字
	一级指标	二级指标	三级指标				标准值	实际值	历史值	其他地区参考		层级	类型	
林业生态保护恢复	产出指标	数量指标	完成航空护林飞行时间下降数	反映完成航空护林飞行时间下降情况	省农业厅部门统计各个农业部门统计	(本年度完成航空护林飞行时间-上年度完成航空护林飞行时间)/上年度完成航空护林飞行时间*指标分值	《广东省林业发展“十三五”规划》	根据上年度农业厅的相关工作报告的相关数据测定	4800小时			1、2、3	1、2	林业、恢复
林业生态保护恢复	产出指标	数量指标	林业贷款贴息的贷款额下降数	反映林业贷款贴息的贷款额下降情况	省农业厅部门统计各个农业部门统计	(本年度林业贷款贴息的贷款额-上年度林业贷款贴息的贷款额)/上年度林业贷款贴息的贷款额*指标分值	《广东省林业发展“十三五”规划》	根据上年度农业厅的相关工作报告的相关数据测定	702亿			1、2、3	1、2	林业、恢复
林业生态保护恢复	产出指标	数量指标	纳入国有林场改革的林地面积增长数	反映纳入国有林场改革的林地面积增长情况	省农业厅部门统计各个农业部门统计	(本年度纳入国有林场改革的林地面积-上年度纳入国有林场改革的林地面积)/上年度纳入国有林场改革的林地面积*指标分值	《广东省林业发展“十三五”规划》	根据上年度农业厅的相关工作报告的相关数据测定	2.6万亩			1、2、3	1、2	林业、恢复
林业生态保护恢复	产出指标	数量指标	纳入国有林场改革的职工人数增长数	反映纳入国有林场改革的职工人数增长情况	省农业厅部门统计各个农业部门统计	(本年度纳入国有林场改革的职工人数-上年度纳入国有林场改革的职工人数)/上年度纳入国有林场改革的职工人数*指标分值	《广东省林业发展“十三五”规划》	根据上年度农业厅的相关工作报告的相关数据测定	24万人			1、2、3	1、2	林业、恢复
林业生态保护恢复	产出指标	数量指标	培育的优良种子达标率	反映培育的优良种子达标情况	省农业厅部门统计各个农业部门统计	(实际培育的优良种子数量/预期培育的优良种子数量)*指标分值	《广东省林业发展“十三五”规划》	根据上年度农业厅的相关工作报告的相关数据测定	≥90%			1、2、3	1、2	林业、恢复

广东省财政预算绩效管理指标库——林业类指标数据表

资金用途	指标名称			指标解释	指标出处	评分标准	指标取值				历史值来源	指标适用		关键字
	一级指标	二级指标	三级指标				标准值	实际值	历史值	其他地区参考		层级	类型	
林业生态保护恢复	产出指标	数量指标	培育的良种苗木达标率	反映培育的良种苗木达标情况	省农业厅部门统计 各个农业部门统计	（实际培育的良种苗木数量/预期培育的良种苗木数量）*指标分值	《广东省林业发展“十三五”规划》	根据上年度农业厅的相关工作报告的相关数据测定	≥90%			1、2、3	1、2	林业、恢复
林业生态保护恢复	产出指标	数量指标	造林合格面积完成率	反映造林合格面积完成情况	省农业厅部门统计 各个农业部门统计	（实际造林合格面积/预期造林合格面积）*指标分值	《广东省林业发展“十三五”规划》	根据上年度农业厅的相关工作报告的相关数据测定	≥85%			1、2、3	1、2	林业、恢复
林业生态保护恢复	产出指标	质量指标	森林抚育作业设计合格率	反映森林抚育作业设计合格情况	省农业厅部门统计 各个农业部门统计	（实际森林抚育作业设计面积/预期森林抚育作业设计面积）*指标分值	《广东省林业发展“十三五”规划》	根据上年度农业厅的相关工作报告的相关数据测定	≥90%			1、2、3	1、2	林业、恢复
林业生态保护恢复	产出指标	质量指标	森林抚育质量合格率	反映森林抚育质量合格情况	省农业厅部门统计 各个农业部门统计	（实际森林抚育质量达标面积/预期森林抚育质量达标面积）*指标分值	《广东省林业发展“十三五”规划》	根据上年度农业厅的相关工作报告的相关数据测定	≥90%			1、2、3	1、2	林业、恢复
林业生态保护恢复	产出指标	质量指标	健康湿地面积增长率（非人为因素）	反映健康湿地面积增长情况（非人为因素）	省农业厅部门统计 各个农业部门统计	（本年度健康湿地面积-上年度健康湿地面积）/上年度健康湿地面积*指标分值	《广东省林业发展“十三五”规划》	根据上年度农业厅的相关工作报告的相关数据测定	≥0			1、2、3	1、2	林业、恢复
林业生态保护恢复	产出指标	质量指标	林业国家级自然保护区有效管护率	反映林业国家级自然保护区有效管护情况	省农业厅部门统计 各个农业部门统计	（实际林业国家级自然保护区有效管护面积/林业国家级自然保护区管护总面积）*指标分值	《广东省林业发展“十三五”规划》	根据上年度农业厅的相关工作报告的相关数据测定	≥90%			1、2、3	1、2	林业、恢复

广东省财政预算绩效管理指标库——林业类指标数据表

资金用途	指标名称			指标解释	指标出处	评分标准	指标取值				历史值来源	指标适用		关键字
	一级指标	二级指标	三级指标				标准值	实际值	历史值	其他地区参考		层级	类型	
林业生态保护恢复	产出指标	质量指标	沙化土地封禁保护区封禁合格率	反映沙化土地封禁保护区封禁合格情况	省农业厅部门统计 各个农业部门统计	（沙化土地封禁保护区封禁合格面积/沙化土地封禁保护区封禁总面积）*指标分值	《广东省林业发展“十三五”规划》	根据上年度农业厅的相关工作报告的相关数据测定	≥90%			1、2、3	1、2	林业、恢复
林业生态保护恢复	产出指标	质量指标	边境森林防火隔离验收合格率	反映边境森林防火隔离验收合格情况	省农业厅部门统计 各个农业部门统计	（边境森林防火隔离验收合格面积/边境森林防火隔离验收总面积）*指标分值	《广东省林业发展“十三五”规划》	根据上年度农业厅的相关工作报告的相关数据测定	≥80%			1、2、3	1、2	林业、恢复
林业生态保护恢复	产出指标	质量指标	森林航空消防任务完成率	反映森林航空消防任务完成情况	省农业厅部门统计 各个农业部门统计	（实际森林航空消防任务完成量/预期森林航空消防任务完成量）*指标分值	《广东省林业发展“十三五”规划》	根据上年度农业厅的相关工作报告的相关数据测定	≥80%			1、2、3	1、2	林业、恢复
林业生态保护恢复	产出指标	质量指标	改革的国有林场职工参保率	反映改革的国有林场职工参保情况	省农业厅部门统计 各个农业部门统计	（实际改革的国有林场职工参保人数/预期改革的国有林场职工参保人数）*指标分值	《广东省林业发展“十三五”规划》	根据上年度农业厅的相关工作报告的相关数据测定	≥90%			1、2、3	1、2	林业、恢复
林业生态保护恢复	产出指标	时效指标	管护当期任务完成率	管护当期任务完成情况	省农业厅部门统计 各个农业部门统计	（实际管护当期任务完成量/预期管护当期任务完成量）*指标分值	《广东省林业发展“十三五”规划》	根据上年度农业厅的相关工作报告的相关数据测定	≥90%			1、2、3	1、2	林业、恢复
林业生态保护恢复	产出指标	时效指标	森林生态效益当期任务完成率	森林生态效益当期任务完成情况	省农业厅部门统计 各个农业部门统计	（实际森林生态效益当期任务完成量/预期森林生态效益当期任务完成量）*指标分值	《广东省林业发展“十三五”规划》	根据上年度农业厅的相关工作报告的相关数据测定	≥90%			1、2、3	1、2	林业、恢复

广东省财政预算绩效管理指标库——林业类指标数据表

资金用途	指标名称			指标解释	指标出处	评分标准	指标取值				历史值来源	指标适用		关键字
	一级指标	二级指标	三级指标				标准值	实际值	历史值	其他地区参考		层级	类型	
林业生态保护恢复	产出指标	时效指标	林木良种培育当期任务完成率	林木良种培育当期任务完成情况	省农业厅部门统计 各个农业部门统计	(实际林木良种培育当期任务完量/预期林木良种培育当期任务完量)*指标分值	《广东省林业发展“十三五”规划》	根据上年度农业厅的相关工作报告的相关数据测定	≥90%			1、2、3	1、2	林业、恢复
林业生态保护恢复	产出指标	时效指标	造林当期任务完成率	造林当期任务完成情况	省农业厅部门统计 各个农业部门统计	(实际造林当期任务完成量/预期造林当期任务完成量)*指标分值	《广东省林业发展“十三五”规划》	根据上年度农业厅的相关工作报告的相关数据测定	≥80%			1、2、3	1、2	林业、恢复
林业生态保护恢复	产出指标	时效指标	森林抚育当期任务完成率	森林抚育当期任务完成情况	省农业厅部门统计 各个农业部门统计	(实际森林抚育当期任务完成量/预期森林抚育当期任务完成量)*指标分值	《广东省林业发展“十三五”规划》	根据上年度农业厅的相关工作报告的相关数据测定	≥80%			1、2、3	1、2	林业、恢复
林业生态保护恢复	产出指标	时效指标	林业贷款贴息到位率	林业贷款贴息到位情况	省农业厅部门统计 各个农业部门统计	(实际林业贷款贴息到位金额/预期林业贷款贴息到位金额)*指标分值	《广东省林业发展“十三五”规划》	根据上年度农业厅的相关工作报告的相关数据测定	≥90%			1、2、3	1、2	林业、恢复
林业生态保护恢复	产出指标	时效指标	国有林场改革当期任务完成率	国有林场改革当期任务完成情况	省农业厅部门统计 各个农业部门统计	(实际国有林场改革当期任务完量/预期国有林场改革当期任务完量)*指标分值	《广东省林业发展“十三五”规划》	根据上年度农业厅的相关工作报告的相关数据测定	≥80%			1、2、3	1、2	林业、恢复
林业生态保护恢复	产出指标	成本指标	管护中央财政补助标准	反映管护中央财政补助标准	省农业厅部门统计 各个农业部门统计	按相关文件规定标准	《广东省林业发展“十三五”规划》	根据上年度农业厅的相关工作报告的相关数据测定	3-10元/亩. 人			1、2、3	1、2	林业、恢复

广东省财政预算绩效管理指标库——林业类指标数据表

资金用途	指标名称			指标解释	指标出处	评分标准	指标取值				历史值来源	指标适用		关键字
	一级指标	二级指标	三级指标				标准值	实际值	历史值	其他地区参考		层级	类型	
林业生态保护恢复	产出指标	成本指标	国家级公益中央财政补助标准	反映国家级公益中央财政补助标准	省农业厅部门统计各个农业部门统计	按相关文件规定标准	《广东省林业发展“十三五”规划》	根据上年度农业厅的相关工作报告的相关数据测定	10-15元/亩.人			1、2、3	1、2	林业、恢复
林业生态保护恢复	产出指标	成本指标	林木良种基地中央财政补助标准	反映林木良种基地中央财政补助标准	省农业厅部门统计各个农业部门统计	按相关文件规定标准	《广东省林业发展“十三五”规划》	根据上年度农业厅的相关工作报告的相关数据测定	100-600元/亩			1、2、3	1、2	林业、恢复
林业生态保护恢复	产出指标	成本指标	良种苗木中央财政补助标准	反映良种苗木中央财政补助标准	省农业厅部门统计各个农业部门统计	按相关文件规定标准	《广东省林业发展“十三五”规划》	根据上年度农业厅的相关工作报告的相关数据测定	0.2/株			1、2、3	1、2	林业、恢复
林业生态保护恢复	产出指标	成本指标	造林中央财政补助标准	反映造林中央财政补助标准	省农业厅部门统计各个农业部门统计	按相关文件规定标准	《广东省林业发展“十三五”规划》	根据上年度农业厅的相关工作报告的相关数据测定	100-200元/亩			1、2、3	1、2	林业、恢复
林业生态保护恢复	产出指标	成本指标	森林抚育中央财政补助标准	反映森林抚育中央财政补助标准	省农业厅部门统计各个农业部门统计	按相关文件规定标准	《广东省林业发展“十三五”规划》	根据上年度农业厅的相关工作报告的相关数据测定	100-200元/亩			1、2、3	1、2	林业、恢复
林业生态保护恢复	产出指标	成本指标	退耕还湿中央财政补助标准	反映退耕还湿中央财政补助标准	省农业厅部门统计各个农业部门统计	按相关文件规定标准	《广东省林业发展“十三五”规划》	根据上年度农业厅的相关工作报告的相关数据测定	1000元/亩			1、2、3	1、2	林业、恢复

广东省财政预算绩效管理指标库——林业类指标数据表

资金用途	指标名称			指标解释	指标出处	评分标准	指标取值				历史值来源	指标适用		关键字
	一级指标	二级指标	三级指标				标准值	实际值	历史值	其他地区参考		层级	类型	
林业生态保护恢复	产出指标	成本指标	沙化土地封禁保护区封禁中央财政补助标准	反映沙化土地封禁保护区封禁中央财政补助标准	省农业厅部门统计 各个农业部门统计	按相关文件规定标准	《广东省林业发展“十三五”规划》	根据上年度农业厅的相关工作报告的相关数据测定	1000-2000万元/个			1、2、3	1、2	林业、恢复
林业生态保护恢复	产出指标	成本指标	林业贷款贴息额	反映林业贷款贴息情况	省农业厅部门统计 各个农业部门统计	按相关文件规定标准	《广东省林业发展“十三五”规划》	根据上年度农业厅的相关工作报告的相关数据测定	3%左右			1、2、3	1、2	林业、恢复
林业生态保护恢复	效益指标	经济效益指标	优良种子（穗条）产值增长数	反映优良种子（穗条）产值增长情况	省农业厅部门统计 各个农业部门统计	（本年度优良种子（穗条）产值-上年度优良种子（穗条）产值）/上年度优良种子（穗条）产值*指标分值	《广东省林业发展“十三五”规划》	根据上年度农业厅的相关工作报告的相关数据测定	2500元/亩			1、2、3	1、2	林业、恢复
林业生态保护恢复	效益指标	经济效益指标	优良苗木产值增长数	反映优良苗木产值增长情况	省农业厅部门统计 各个农业部门统计	（本年度优良苗木产值-上年度优良苗木产值）/上年度优良苗木产值*指标分值	《广东省林业发展“十三五”规划》	根据上年度农业厅的相关工作报告的相关数据测定	3000元/亩			1、2、3	1、2	林业、恢复
林业生态保护恢复	效益指标	经济效益指标	林业有害生物防治挽回经济损失下降数	反映林业有害生物防治挽回经济损失下降情况	省农业厅部门统计 各个农业部门统计	（本年度林业有害生物防治挽回经济损失金额-上年度林业有害生物防治挽回经济损失金额）/林业有害生物防治挽回经济损失金额*指标分值	《广东省林业发展“十三五”规划》	根据上年度农业厅的相关工作报告的相关数据测定	300亿元			1、2、3	1、2	林业、恢复

广东省财政预算绩效管理指标库——林业类指标数据表

资金用途	指标名称			指标解释	指标出处	评分标准	指标取值				历史值来源	指标适用		关键字
	一级指标	二级指标	三级指标				标准值	实际值	历史值	其他地区参考		层级	类型	
林业生态保护恢复	效益指标	社会效益指标	提供管护岗位增长率	反映提供管护岗位增长情况	省农业厅部门统计各个农业部门统计	（本年度提供管护岗位数量-上年度提供管护岗位数量）/上年度提供管护岗位数量*指标分值	《广东省林业发展“十三五”规划》	根据上年度农业厅的相关工作报告的相关数据测定	以往年度的确定数			1、2、3	1、2	林业、恢复
林业生态保护恢复	效益指标	社会效益指标	国家级公益林提供管护岗位增长率	反映国家级公益林提供管护岗位增长情况	省农业厅部门统计各个农业部门统计	（本年度国家级公益林提供管护岗位数量-上年度国家级公益林提供管护岗位数量）/上年度国家级公益林提供管护岗位数量*指标分值	《广东省林业发展“十三五”规划》	根据上年度农业厅的相关工作报告的相关数据测定	以往年度的确定数			1、2、3	1、2	林业、恢复
林业生态保护恢复	效益指标	社会效益指标	造林带动就业人数增长率	反映造林带动就业人数增长情况	省农业厅部门统计各个农业部门统计	（本年度提供管护岗位数量-上年度提供管护岗位数量）/上年度提供管护岗位数量*指标分值	《广东省林业发展“十三五”规划》	根据上年度农业厅的相关工作报告的相关数据测定	以往年度的确定数			1、2、3	1、2	林业、恢复
林业生态保护恢复	效益指标	生态效益指标	管护生态环境改善情况	反映管护生态环境改善情况	省农业厅部门统计各个农业部门统计	（实际管护生态环境改善面积/预期管护生态环境改善面积）*指标分值	《广东省林业发展“十三五”规划》	根据上年度农业厅的相关工作报告的相关数据测定	以往年度的确定数			1、2、3	1、2	林业、恢复
林业生态保护恢复	效益指标	生态效益指标	国家级公益林区生态环境改善情况	反映国家级公益林区生态环境改善情况	省农业厅部门统计各个农业部门统计	（实际国家级公益林区生态环境改善面积/预期国家级公益林区生态环境改善面积）*指标分值	《广东省林业发展“十三五”规划》	根据上年度农业厅的相关工作报告的相关数据测定	以往年度的确定数			1、2、3	1、2	林业、恢复
林业生态保护恢复	效益指标	生态效益指标	造林绿化面积增加率	反映造林绿化面积增加情况	省农业厅部门统计各个农业部门统计	〔（本年度造林绿化面积-上年度造林绿化面积）/上年度造林绿化面积〕*指标分值	《广东省林业发展“十三五”规划》	根据上年度农业厅的相关工作报告的相关数据测定	以往年度的确定数			1、2、3	1、2	林业、恢复

广东省财政预算绩效管理指标库——林业类指标数据表

资金用途	指标名称			指标解释	指标出处	评分标准	指标取值				历史值来源	指标适用		关键字
	一级指标	二级指标	三级指标				标准值	实际值	历史值	其他地区参考		层级	类型	
林业生态保护恢复	效益指标	生态效益指标	通过森林富有改善林分结构	反映通过森林富有改善林分结构	省农业厅部门统计 各个农业部门统计	(实际通过森林富有改善林分结构/预期通过森林富有改善林分结构)*指标分值	《广东省林业发展“十三五”规划》	根据上年度农业厅的相关工作报告的相关数据测定	以往年度的确定数			1、2、3	1、2	林业、恢复
林业生态保护恢复	效益指标	可持续影响指标	天然林保护工程维护林区稳定	反映天然林保护工程维护林区稳定性	省农业厅部门统计 各个农业部门统计	完全稳定，得分为1*指标分值； 基本稳定，得分为0.7-0.85*指标分值； 比较稳定，得分为0.5-0.7*指标分值； 不稳定，低于0.5*指标分值。	《广东省林业发展“十三五”规划》	根据上年度农业厅的相关工作报告的相关数据测定	以往年度的确定数			1、2、3	1、2	林业、恢复
林业生态保护恢复	效益指标	可持续影响指标	天然林保护工程保障经济可持续发展	反映天然林保护工程保障经济可持续发展情况	省农业厅部门统计 各个农业部门统计	完全可持续，得分为1*指标分值； 基本可持续，得分为0.7-0.85*指标分值； 初步可持续，得分为0.5-0.7*指标分值； 未达可持续，低于0.5*指标分值。	《广东省林业发展“十三五”规划》	根据上年度农业厅的相关工作报告的相关数据测定	以往年度的确定数			1、2、3	1、2	林业、恢复
林业生态保护恢复	效益指标	可持续影响指标	国家级公益林维护林区稳定	反映国家级公益林维护林区稳定情况	省农业厅部门统计 各个农业部门统计		《广东省林业发展“十三五”规划》	根据上年度农业厅的相关工作报告的相关数据测定	以往年度的确定数			1、2、3	1、2	林业、恢复

广东省财政预算绩效管理指标库——林业类指标数据表

资金用途	指标名称			指标解释	指标出处	评分标准	指标取值				历史值来源	指标适用		关键字
	一级指标	二级指标	三级指标				标准值	实际值	历史值	其他地区参考		层级	类型	
林业生态保护恢复	效益指标	可持续影响指标	国家级公益林保障经济可持续发展	反映国家级公益林保障经济可持续发展情况	省农业厅部门统计 各个农业部门统计	完全可持续，得分为1*指标分值； 基本可持续，得分为0.7-0.85*指标分值； 初步可持续，得分为0.5-0.7*指标分值； 未达可持续，低于0.5*指标分值。	《广东省林业发展“十三五”规划》	根据上年度农业厅的相关工作报告的相关数据测定	以往年度的确定数			1、2、3	1、2	林业、恢复
林业生态保护恢复	效益指标	可持续影响指标	使用良种使用材林生长量增长率	反映使用良种使用材林生长量增长情况	省农业厅部门统计 各个农业部门统计	（本年度使用良种使用材林生长量数量-上年度使用良种使用材林生长量）/上年度使用良种使用材林生长量*指标分值	《广东省林业发展“十三五”规划》	根据上年度农业厅的相关工作报告的相关数据测定	以往年度的确定数			1、2、3	1、2	林业、恢复
林业生态保护恢复	效益指标	可持续影响指标	造林推进林业可持续发展	反映造林推进林业可持续发展情况	省农业厅部门统计 各个农业部门统计	完全可持续，得分为1*指标分值； 基本可持续，得分为0.7-0.85*指标分值； 初步可持续，得分为0.5-0.7*指标分值； 未达可持续，低于0.5*指标分值。	《广东省林业发展“十三五”规划》	根据上年度农业厅的相关工作报告的相关数据测定	以往年度的确定数			1、2、3	1、2	林业、恢复
林业生态保护恢复	效益指标	可持续影响指标	森林抚育构建稳定森林生态系统	反映森林抚育构建稳定森林生态系统情况	省农业厅部门统计 各个农业部门统计	完全稳定，得分为1*指标分值； 基本稳定，得分为0.7-0.85*指标分值； 比较稳定，得分为0.5-0.7*指标分值； 不稳定，低于0.5*指标分值。	《广东省林业发展“十三五”规划》	根据上年度农业厅的相关工作报告的相关数据测定	以往年度的确定数			1、2、3	1、2	林业、恢复

广东省财政预算绩效管理指标库——林业类指标数据表

资金用途	指标名称			指标解释	指标出处	评分标准	指标取值				历史值来源	指标适用		关键字
	一级指标	二级指标	三级指标				标准值	实际值	历史值	其他地区参考		层级	类型	
林业生态保护恢复	效益指标	可持续影响指标	湿地的项目区生态效益可持续	反映湿地的项目区生态效益可持续情况	省农业厅部门统计 各个农业部门统计	完全可持续，得分为1*指标分值； 基本可持续，得分为0.7-0.85*指标分值； 初步可持续，得分为0.5-0.7*指标分值； 未达可持续，低于0.5*指标分值。	《广东省林业发展“十三五”规划》	根据上年度农业厅的相关工作报告的相关数据测定	以往年度的确定数			1、2、3	1、2	林业、恢复
林业生态保护恢复	效益指标	可持续影响指标	林业自然保护区的自然生态系统保持完整	反映林业自然保护区的自然生态系统保持完整性	省农业厅部门统计 各个农业部门统计	十分完整，得分为1*指标分值； 基本完整，得分为0.7-0.85*指标分值； 比较完整，得分为0.5-0.7*指标分值； 不完整，低于0.5*指标分值。	《广东省林业发展“十三五”规划》	根据上年度农业厅的相关工作报告的相关数据测定	以往年度的确定数			1、2、3	1、2	林业、恢复
林业生态保护恢复	效益指标	可持续影响指标	森林公安对林区保持社会治安稳定	反映森林公安对林区保持社会治安稳定情况	省农业厅部门统计 各个农业部门统计	完全稳定，得分为1*指标分值； 基本稳定，得分为0.7-0.85*指标分值； 比较稳定，得分为0.5-0.7*指标分值； 不稳定，低于0.5*指标分值。	《广东省林业发展“十三五”规划》	根据上年度农业厅的相关工作报告的相关数据测定	以往年度的确定数			1、2、3	1、2	林业、恢复
林业生态保护恢复	效益指标	可持续影响指标	国家林场改革对维护林区稳定	反映国家林场改革对维护林区稳定情况	省农业厅部门统计 各个农业部门统计	完全稳定，得分为1*指标分值； 基本稳定，得分为0.7-0.85*指标分值； 比较稳定，得分为0.5-0.7*指标分值； 不稳定，低于0.5*指标分值。	《广东省林业发展“十三五”规划》	根据上年度农业厅的相关工作报告的相关数据测定	以往年度的确定数			1、2、3	1、2	林业、恢复

广东省财政预算绩效管理指标库——林业类指标数据表

资金用途	指标名称			指标解释	指标出处	评分标准	指标取值				历史值来源	指标适用		关键字
	一级指标	二级指标	三级指标				标准值	实际值	历史值	其他地区参考		层级	类型	
指标数量说明：林业类项目资金涉及11个用途方向，其中包括营林指标21个、林政管理指标8个、林业技术推广指标4个、森林生态效益补偿指标3个、动植物保护指标6个、林业自然保护区及湿地保护指标12个、林业产业指标6个、森林防火防灾指标12个、林产品质量安全监督指标8个、林业信息化指标14个、林业生态保护恢复有三级指标61个。														

广东省财政预算绩效管理指标库——海洋与渔业类指标数据表

资金用途	指标名称			指标解释	指标出处	评分标准	指标取值				指标适用		关键字
	一级 指标	二级 指标	三级 指标				标准值	实际值	历史值	其他地区 参考值	层级	类型	
渔港视频监控 系统建设	产出 指标	数量 指标	硬件设备 达标率 (%)	反映监控硬件设 备达标情况	《广东省海洋经济发展“十三 五”规划》、《广东省现代渔 业发展“十三五”规划》	(实际达标的硬件数量/计 划应达标的硬件设备总数) *指标分值	预计到 2020年, 实现 100%	根据海洋 与渔业厅 连续制定 的规划结 合现场收 集的数据 测定	不低于 60%		1、2、3	1、2	海洋渔 业、监 控
渔港视频监控 系统建设	产出 指标	质量 指标	硬件设备 使用率 (%)	反映监控硬件设 备利用情况	《广东省海洋经济发展“十三 五”规划》、《广东省现代渔 业发展“十三五”规划》	(实际使用硬件数量/计划 应使用的硬件设备总数)* 指标分值	预计到 2020年, 实现 100%	根据海洋 与渔业厅 连续制定 的规划结 合现场收 集的数据 测定	不低于 60%		1、2、3	1、2	海洋渔 业、监 控
渔港视频监控 系统建设	产出 指标	质量 指标	硬件设备 运行无故 障率(%)	反映监控硬件设 备使用情况	《广东省海洋经济发展“十三 五”规划》、《广东省现代渔 业发展“十三五”规划》	(无故障运行时间/总运行 时间)*指标分值	预计到 2020年, 实现 100%	根据海洋 与渔业厅 连续制定 的规划结 合现场收 集的数据 测定	不低于 60%		1、2、3	1、2	海洋渔 业、监 控
渔港视频监控 系统建设	产出 指标	质量 指标	系统故障 排除率 (%)	反映系统故障排 除情况	《广东省海洋经济发展“十三 五”规划》、《广东省现代渔 业发展“十三五”规划》	(已排除故障次数/故障总 次数)*指标分值	预计到 2020年, 实现 100%	根据海洋 与渔业厅 连续制定 的规划结 合现场收 集的数据 测定	不低于 60%		1、2、3	1、2	海洋渔 业、监 控

广东省财政预算绩效管理指标库——海洋与渔业类指标数据表

资金用途	指标名称			指标解释	指标出处	评分标准	指标取值				指标适用		关键字
	一级 指标	二级 指标	三级 指标				标准值	实际值	历史值	其他地区 参考值	层级	类型	
渔港视频监控 系统建设	产出 指标	时效 指标	系统故障 平均处理 时间（小 时）	反映及时处理故 障情况	《广东省海洋经济发展“十三 五”规划》、《广东省现代渔 业发展“十三五”规划》	（故障处理总时间/故障次 数）*指标分值	制定预算时的 计划数	根据海洋 与渔业厅 连续制定 的规划结 合现场收 集的数据 测定	以往年 度的确 定数		1、2、3	1、2	海洋渔 业、监 控
渔港视频 监控系统 建设	效益 指标	经济 效益 指标	后期系统 维护费率 （%）	反映系统维护情 况	《广东省海洋经济发展“十三 五”规划》、《广东省现代渔 业发展“十三五”规划》	（本系统后期维护费/市场 同类系统平均维护费）*指 标分值	制定预算时的 计划数	根据海洋 与渔业厅 连续制定 的规划结 合现场收 集的数据 测定	以往年 度的确 定数		1、2、3	1、2	海洋渔 业、监 控
渔港养护 管理	产出 指标	数量 指标	渔港防污 设施质量 达标率 （%）	项目实施后与实 施前，项目单位 草食动物养殖数 量增长比率	《广东省海洋经济发展“十三 五”规划》、《广东省现代渔 业发展“十三五”规划》	（实际质量达标的防污设施 种类数量/计划应达标的种 类数量）*指标分值	预计到 2020年，实现 100%	根据海洋 与渔业厅 连续制定 的规划结 合现场收 集的数据 测定	不低于 60%		1、2、3	1、2	海洋渔 业、渔 港养护
渔港养护 管理	产出 指标	数量 指标	航标灯完 好率（%）	项目实施后与实 施前，项目单位 地方品种资源保 种群数量增长比 率	《广东省海洋经济发展“十三 五”规划》、《广东省现代渔 业发展“十三五”规划》	（实际完好的航标灯数量/ 航标灯总数量）*指标分值	预计到 2020年，实现 100%	根据海洋 与渔业厅 连续制定 的规划结 合现场收 集的数据 测定	不低于 60%		1、2、3	1、2	海洋渔 业、渔 港养护

广东省财政预算绩效管理指标库——海洋与渔业类指标数据表

资金用途	指标名称			指标解释	指标出处	评分标准	指标取值				指标适用		关键字
	一级 指标	二级 指标	三级 指标				标准值	实际值	历史值	其他地区 参考值	层级	类型	
渔港养护管理	产出 指标	数量 指标	渔港消防设施完好率（%）	项目实施后与实施前，项目单位种畜禽养殖数量增长比率	《广东省海洋经济发展“十三五”规划》、《广东省现代渔业发展“十三五”规划》	（实际完好的消防设施数量/消防设施总数量）*指标分值	预计到2020年，实现100%	根据海洋与渔业厅连续制定的规划结合现场收集的数据测定	不低于60%		1、2、3	1、2	海洋渔业、渔港养护
渔港养护管理	产出 指标	质量 指标	渔港道路良好率（%）	反映场地建设情况	《广东省海洋经济发展“十三五”规划》、《广东省现代渔业发展“十三五”规划》	（实际完好的渔港道路里程/鱼港道路总里程）*指标分值	预计到2020年，实现100%	根据海洋与渔业厅连续制定的规划结合现场收集的数据测定	不低于60%		1、2、3	1、2	海洋渔业、渔港养护
渔港养护管理	效益 指标	可持续影响指标	受损码头路面、防波堤、护岸修复率（%）	反映灾后渔港修复情况	《广东省海洋经济发展“十三五”规划》、《广东省现代渔业发展“十三五”规划》	（实际修复的数量/计划应修复的总数）*指标分值	预计到2020年，实现100%	根据海洋与渔业厅连续制定的规划结合现场收集的数据测定	不低于60%		1、2、3	1、2	海洋渔业、渔港养护
海洋渔业救灾复产	产出 指标	数量 指标	救灾补助发放率（%）	反映救灾款项发放情况	《广东省海洋经济发展“十三五”规划》、《广东省现代渔业发展“十三五”规划》	（实际发放的补助金额数/计划应发放的补助金额）*指标分值	预计到2020年，实现100%	根据海洋与渔业厅连续制定的规划结合现场收集的数据测定	不低于60%		1、2、3	1、2	海洋渔业、救灾

广东省财政预算绩效管理指标库——海洋与渔业类指标数据表

资金用途	指标名称			指标解释	指标出处	评分标准	指标取值				指标适用		关键字
	一级 指标	二级 指标	三级 指标				标准值	实际值	历史值	其他地区 参考值	层级	类型	
海洋渔业 救灾复产	产出 指标	数量 指标	救灾补助 覆盖率 (%)	反映救灾款项发 放情况	《广东省海洋经济发展“十三 五”规划》、《广东省现代渔 业发展“十三五”规划》	(实际覆盖的受灾渔民人口 数/计划应覆盖的受灾渔民 口数)*指标分值	预计到 2020年, 实现 100%	根据海洋 与渔业厅 连续制定 的规划结 合现场收 集的数据 测定	不低于 60%		1、2、3	1、2	海洋渔 业、救 灾
海洋渔业 救灾复产	产出 指标	质量 指标	受灾水产 养殖面积 恢复率 (%)	反映恢复生产情 况	《广东省海洋经济发展“十三 五”规划》、《广东省现代渔 业发展“十三五”规划》	(实际恢复的水产养殖面积 /计划应恢复的水产养殖面 积)*指标分值	预计到 2020年, 实现 95%	根据海洋 与渔业厅 连续制定 的规划结 合现场收 集的数据 测定	不低于 60%		1、2、3	1、2	海洋渔 业、救 灾
海洋渔业 救灾复产	产出 指标	质量 指标	因灾死亡 水产无害 化处理率 (%)	无病害水产入市 场消费环节情况	《广东省海洋经济发展“十三 五”规划》、《广东省现代渔 业发展“十三五”规划》	(实际无害化处理的水产数 量/计划应进行无害化处理 的水产数量)*指标分值	预计到 2020年, 实现 100%	根据海洋 与渔业厅 连续制定 的规划结 合现场收 集的数据 测定	不低于 60%		1、2、3	1、2	海洋渔 业、救 灾
水产良种 体系建设	产出 指标	数量 指标	提高良种 生产力的 设备购置 率 (%)	反映硬件设备购 置情况	《广东省海洋经济发展“十三 五”规划》、《广东省现代渔 业发展“十三五”规划》	(实际购置的设备/计划应 购置的设备)*指标分值	预计到 2020年, 实现 100%	根据海洋 与渔业厅 连续制定 的规划结 合现场收 集的数据 测定	不低于 60%		1、2、3	1、2	海洋渔 业、良 种

广东省财政预算绩效管理指标库——海洋与渔业类指标数据表

资金用途	指标名称			指标解释	指标出处	评分标准	指标取值				指标适用		关键字
	一级 指标	二级 指标	三级 指标				标准值	实际值	历史值	其他地区 参考值	层级	类型	
水产良种 体系建设	产出 指标	数量 指标	提高良种 生产能力的 配套设施达 标率（%）	反映配套设 备情况	《广东省海洋 经济发展“十三 五”规划》、 《广东省现代渔 业发展“十三 五”规划》	（实际达标的 配套设施数量 /计划应达标的 配套设施数量） *指标分值	预计到 2020年，实现 100%	根据海洋与 渔业厅连续制 定的规划结合 现场收集的数 据测定	不低于 60%		1、2、3	1、2	海洋渔 业、良 种
水产良种 体系建设	产出 指标	数量 指标	亲本购置 率（%）	反映水产良 种亲本购置 情况	《广东省海洋 经济发展“十三 五”规划》、 《广东省现代渔 业发展“十三 五”规划》	（实际购置的 亲本种类数量 /计划应购置的 亲本种类数量） *指标分值	预计到 2020年，实现 100%	根据海洋与 渔业厅连续制 定的规划结合 现场收集的数 据测定	不低于 60%		1、2、3	1、2	海洋渔 业、良 种
水产良种 体系建设	产出 指标	质量 指标	水产良种 养殖面积达 标率（%）	反映水产良 种养殖情况	《广东省海洋 经济发展“十三 五”规划》、 《广东省现代渔 业发展“十三 五”规划》	（实际达标的 水产良种养殖 面积/计划应达 标的良种养殖 面积）*指标分 值	预计到 2020年，实现 100%	根据海洋与 渔业厅连续制 定的规划结合 现场收集的数 据测定	不低于 60%		1、2、3	1、2	海洋渔 业、良 种
水产良种 体系建设	产出 指标	质量 指标	水产良种 选育成活率 （%）	反映水产良 种选育情况	《广东省海洋 经济发展“十三 五”规划》、 《广东省现代渔 业发展“十三 五”规划》	（实际存活 的良种养殖面 积/计划应存活 的良种养殖面 积）*指标分 值	预计到 2020年，实现 98%	根据海洋与 渔业厅连续制 定的规划结合 现场收集的数 据测定	不低于 60%		1、2、3	1、2	海洋渔 业、良 种

广东省财政预算绩效管理指标库——海洋与渔业类指标数据表

资金用途	指标名称			指标解释	指标出处	评分标准	指标取值				指标适用		关键字
	一级 指标	二级 指标	三级 指标				标准值	实际值	历史值	其他地区 参考值	层级	类型	
水产良种体系建设	效益指标	经济效益指标	良种养殖企业营业收入增长率（%）	反映水产良种养殖企业增收情况	《广东省海洋经济发展“十三五”规划》、《广东省现代渔业发展“十三五”规划》	（本年度良种养殖企业收入-上年度良种养殖企业收入）/上年度良种养殖企业收入*指标分值	预计到2020年，实现10%	根据海洋与渔业厅连续制定的规划结合现场收集的数据测定	不低于7%		1、2、3	1、2	海洋渔业、良种
海洋渔业科技推广	产出指标	数量指标	推广站基础设施达标率（%）	反映推广站建设情况	《广东省海洋经济发展“十三五”规划》、《广东省现代渔业发展“十三五”规划》	（实际达标的推广站/计划达标的推广站）*指标分值	预计到2020年，实现100%	根据海洋与渔业厅连续制定的规划结合现场收集的数据测定	不低于60%		1、2、3	1、2	海洋渔业、科技
海洋渔业科技推广	产出指标	数量指标	服务覆盖率（%）	年度服务人数占比情况	《广东省海洋经济发展“十三五”规划》、《广东省现代渔业发展“十三五”规划》	（实际服务人数/计划应服务人数）*指标权重；	预计到2020年，实现100%	根据海洋与渔业厅连续制定的规划结合现场收集的数据测定	不低于60%		1、2、3	1、2	海洋渔业、科技
海洋渔业科技推广	产出指标	质量指标	节能技术有效率（%）	反映节能技术有效性	《广东省海洋经济发展“十三五”规划》、《广东省现代渔业发展“十三五”规划》	（实际节能量/计划应达到的节能量）*指标分值	预计到2020年，实现100%	根据海洋与渔业厅连续制定的规划结合现场收集的数据测定	不低于60%		1、2、3	1、2	海洋渔业、科技

广东省财政预算绩效管理指标库——海洋与渔业类指标数据表

资金用途	指标名称			指标解释	指标出处	评分标准	指标取值				指标适用		关键字
	一级 指标	二级 指标	三级 指标				标准值	实际值	历史值	其他地区 参考值	层级	类型	
海洋渔业科技推广	产出指标	质量指标	先进实用加工技术推广率（%）	反映实用加工技术推广情况	《广东省海洋经济发展“十三五”规划》、《广东省现代渔业发展“十三五”规划》	（实际推广的养殖面积/计划应达到的推广养殖面积）*指标分值	预计到2020年，实现100%	根据海洋与渔业厅连续制定的规划结合现场收集的数据测定	不低于60%		1、2、3	1、2	海洋渔业、科技
海洋渔业科技推广	效益指标	经济效益指标	养殖户增收率（%）	反映养殖户增收情况	《广东省海洋经济发展“十三五”规划》、《广东省现代渔业发展“十三五”规划》	（本年度养殖户收入-上年度养殖户收入）/上年度养殖户收入*指标分值	预计到2020年，实现12%	根据海洋与渔业厅连续制定的规划结合现场收集的数据测定	不低于8%		1、2、3	1、2	海洋渔业、科技
水产品质量安全	产出指标	数量指标	水产品质量安全示范点建成率（%）	反应水产品质量安全示范点建设情况	《广东省海洋经济发展“十三五”规划》、《广东省现代渔业发展“十三五”规划》	（实际建成的示范点数量/计划应建成的示范点数量）*指标分值	预计到2020年，实现100%	根据海洋与渔业厅连续制定的规划结合现场收集的数据测定	不低于60%		1、2、3	1、2	海洋渔业、质量安全
水产品质量安全	产出指标	数量指标	水产品质量安全示范点有效运行率（%）	反应水产品质量安全示范点运行情况	《广东省海洋经济发展“十三五”规划》、《广东省现代渔业发展“十三五”规划》	（实际有效运行的示范点数量/计划应有效运行示范点数量）*指标分值	预计到2020年，实现100%	根据海洋与渔业厅连续制定的规划结合现场收集的数据测定	不低于60%		1、2、3	1、2	海洋渔业、质量安全

广东省财政预算绩效管理指标库——海洋与渔业类指标数据表

资金用途	指标名称			指标解释	指标出处	评分标准	指标取值				指标适用		关键字
	一级 指标	二级 指标	三级 指标				标准值	实际值	历史值	其他地区 参考值	层级	类型	
水产品质量安全	产出 指标	质量 指标	水产品质量安全执法示范单位建成率(%)	反应水产品质量安全执法示范单位建设情况	《广东省海洋经济发展“十三五”规划》、《广东省现代渔业发展“十三五”规划》	(实际建成的示范单位数量/计划应建成的示范单位数量)*指标分值	预计到2020年,实现100%	根据海洋与渔业厅连续制定的规划结合现场收集的数据测定	不低于60%		1、2、3	1、2	海洋渔业、质量安全
水产品质量安全	产出 指标	质量 指标	水产品质量安全监管体系有效性	反应水产品质量安全监管体系有效性情况	《广东省海洋经济发展“十三五”规划》、《广东省现代渔业发展“十三五”规划》	(实际质量达标的水产品/计划质量应达标的水产品数量)*指标分值	预计到2020年,实现100%	根据海洋与渔业厅连续制定的规划结合现场收集的数据测定	不低于60%		1、2、3	1、2	海洋渔业、质量安全
水产品质量安全	产出 指标	质量 指标	水产品抽检频次(次/月)	每个月/季度水产品抽查的次数	《广东省海洋经济发展“十三五”规划》、《广东省现代渔业发展“十三五”规划》	(全年水产品实际抽检总次数/12个月)/(全年水农产品预期际抽检总次数/12个月)*指标分值	制定预算时的计划数	根据海洋与渔业厅连续制定的规划结合现场收集的数据测定	以往年度的确定数		1、2、3	1、2	海洋渔业、质量安全
鱼病防治	产出 指标	数量 指标	水生动物病害监测网络覆盖率(%)	反映水生动物检测网络覆盖情况	《广东省海洋经济发展“十三五”规划》、《广东省现代渔业发展“十三五”规划》	(实际覆盖的面积/计划应覆盖的面积)*指标分值	预计到2020年,实现100%	根据海洋与渔业厅连续制定的规划结合现场收集的数据测定	不低于60%		1、2、3	1、2	海洋渔业、鱼病

广东省财政预算绩效管理指标库——海洋与渔业类指标数据表

资金用途	指标名称			指标解释	指标出处	评分标准	指标取值				指标适用		关键字
	一级 指标	二级 指标	三级 指标				标准值	实际值	历史值	其他地区 参考值	层级	类型	
鱼病防治	产出 指标	质量 指标	水产苗种 产地检疫 合格率 (%)	反映水产苗种检 疫情况	《广东省海洋经济发展“十三 五”规划》、《广东省现代渔 业发展“十三五”规划》	(实际检疫合格的苗种数量 /所有苗种数量)*指标分值	预计到 2020年, 实现 100%	根据海洋 与渔业厅 连续制定 的规划结 合现场收 集的数据 测定	不低于 60%		1、2、3	1、2	海洋渔 业、鱼 病
鱼病防治	效益 指标	经济 效益 指标	水生动物 免疫防病 示范推广 率(%)	反映水生动物免 疫推广情况	《广东省海洋经济发展“十三 五”规划》、《广东省现代渔 业发展“十三五”规划》	(实际推广面积/预期推广 面积)*指标分值	预计到 2020年, 实现 100%	根据海洋 与渔业厅 连续制定 的规划结 合现场收 集的数据 测定	不低于 60%		1、2、3	1、2	海洋渔 业、鱼 病
鱼病防治	效益 指标	经济 效益 指标	水产养殖 用药规范 率(%)	反映水产养殖用 药情况	《广东省海洋经济发展“十三 五”规划》、《广东省现代渔 业发展“十三五”规划》	(实际规范使用药物的养殖 面积/总养殖面积)*指标分 值	预计到 2020年, 实现 100%	根据海洋 与渔业厅 连续制定 的规划结 合现场收 集的数据 测定	不低于 60%		1、2、3	1、2	海洋渔 业、鱼 病
鱼病防治	效益 指标	经济 效益 指标	水生物病 害应急处 理率(%)	反应水产养殖病 害处理情况	《广东省海洋经济发展“十三 五”规划》、《广东省现代渔 业发展“十三五”规划》	(实际及时处理的水生物病 害面积/总养殖面积)*指标 分值	预计到 2020年, 实现 100%	根据海洋 与渔业厅 连续制定 的规划结 合现场收 集的数据 测定	不低于 60%		1、2、3	1、2	海洋渔 业、鱼 病

广东省财政预算绩效管理指标库——海洋与渔业类指标数据表

资金用途	指标名称			指标解释	指标出处	评分标准	指标取值				指标适用		关键字
	一级 指标	二级 指标	三级 指标				标准值	实际值	历史值	其他地区 参考值	层级	类型	
渔业机械化	产出 指标	数量 指标	机械化循环水育苗示范场达标率(%)	反映示范场建设情况	《广东省海洋经济发展“十三五”规划》、《广东省现代渔业发展“十三五”规划》	(实际达标的示范场数/计划应达标的示范场数)*指标分值	预计到2020年,实现100%	根据海洋与渔业厅连续制定的规划结合现场收集的数据测定	不低于60%		1、2、3	1、2	海洋渔业、机械化
渔业机械化	产出 指标	质量 指标	水产养殖机械化示范场达标率(%)	反映示范场建设情况	《广东省海洋经济发展“十三五”规划》、《广东省现代渔业发展“十三五”规划》	(实际达标的示范场数/计划应达标的示范场数)*指标分值	预计到2020年,实现100%	根据海洋与渔业厅连续制定的规划结合现场收集的数据测定	不低于60%		1、2、3	1、2	海洋渔业、机械化
渔业机械化	产出 指标	质量 指标	工厂化生产示范场达标率(%)	反映示范场建设情况	《广东省海洋经济发展“十三五”规划》、《广东省现代渔业发展“十三五”规划》	(实际达标的示范场数/计划应达标的示范场数)*指标分值	预计到2020年,实现100%	根据海洋与渔业厅连续制定的规划结合现场收集的数据测定	不低于60%		1、2、3	1、2	海洋渔业、机械化
渔业机械化	效益 指标	经济效益 指标	示范场增收率(%)	反映示范场增收情况	《广东省海洋经济发展“十三五”规划》、《广东省现代渔业发展“十三五”规划》	(建成后总收入-建设前总收入)/建设前总收入*指标分值	预计到2020年,实现100%	根据海洋与渔业厅连续制定的规划结合现场收集的数据测定	不低于60%		1、2、3	1、2	海洋渔业、机械化

广东省财政预算绩效管理指标库——海洋与渔业类指标数据表

资金用途	指标名称			指标解释	指标出处	评分标准	指标取值				指标适用		关键字
	一级 指标	二级 指标	三级 指标				标准值	实际值	历史值	其他地区 参考值	层级	类型	
白海豚保护	产出 指标	数量 指标	白海豚保 育基地建 设硬件达 标率(%)	反映保育基地建 设情况	《中华人民共和国海洋环境保 护法》、《广东省实施〈中华 人民共和国海洋环境保护法〉 办法》、关于印发《广东省海 洋功能区划（2011—2020年） 》的通知（粤府〔2013〕 9号）	（实际达标的硬件设施/计 划应达标的硬件设施）*指 标分值	预计到 2020年，实现 100%	根据海洋 与渔业厅 连续制定 的规划结 合现场收 集的数据 测定	不低于 60%		1、2、3	1、2	海洋渔 业、白 海豚
白海豚保护	产出 指标	质量 指标	白海豚种 群数量增 长率(%)	反映保护效果	《中华人民共和国海洋环境保 护法》、《广东省实施〈中华 人民共和国海洋环境保护法〉 办法》	（保育基地建成后总数量- 保育基地建设前总数量）/ 保育基地建设前总数量*指 标分值	预计到 2020年，实现 8%	根据海洋 与渔业厅 连续制定 的规划结 合现场收 集的数据 测定	不低于 5%		1、2、3	1、2	海洋渔 业、白 海豚
海洋生物 保护	产量 指标	数量 指标	新增海洋 生物物种 （种）	当年利用项目资 金引进或者发现 新海洋生物物种 种数目	《广东省实施〈中华人民共和 国海洋环境保护法〉办法》、 《广东省渔业管理条例》、关 于印发《广东省海洋功能区划 （2011—2020年）》的通知 （粤府〔2013〕9号）	当年利用项目资金引进或者 发现新海洋生物物种种数目 /去年利用项目资金引进或 者发现新海洋生物物种种数 目*指标分值	制定预算时的 计划数	根据海洋 与渔业厅 连续制定 的规划结 合现场收 集的数据 测定	以往年 度的确 定数		1、2、3	1、2	海洋渔 业、海 洋生物
海洋生物 保护	产量 指标	数量 指标	新增、改 善海洋保 护区数目 （个）	当年实际新增、 改善海洋保护区 数目	《中华人民共和国海洋环境保 护法》、《广东省实施〈中华 人民共和国海洋环境保护法〉 办法》、关于印发《广东省海 洋功能区划（2011—2020年） 》的通知（粤府〔2013〕 9号）	达到计划目标值的得满分； 未达到目标计划值的，按完 成比例计分，或者不得分	制定预算时的 计划数	根据海洋 与渔业厅 连续制定 的规划结 合现场收 集的数据 测定	“十二 五”期 末，共 建成 108个 海洋渔 业保护 区		1、2、3	1、2	海洋渔 业、海 洋生物

广东省财政预算绩效管理指标库——海洋与渔业类指标数据表

资金用途	指标名称			指标解释	指标出处	评分标准	指标取值				指标适用		关键字
	一级 指标	二级 指标	三级 指标				标准值	实际值	历史值	其他地区 参考值	层级	类型	
海洋生物 保护	产量 指标	数量 指标	国家重点 海洋生物 保护区占 比（%）	国家重点海洋生 物保护区数目与 保护区总数目的 比率	《中华人民共和国海洋环境保 护法》、《广东省实施〈中华 人民共和国海洋环境保护法〉 办法》、《广东省渔业管理条 例》	（国家重点海洋生物保护区 数目/保护区总数目）*指标 分值	制定预算时的 计划数	根据海洋 与渔业厅 连续制定 的规划结 合现场收 集的数据 测定	以往年 度的确 定数		1、2、3	1、2	海洋渔 业、海 洋生物
渔业基地 建设	产出 指标	数量 指标	改造提升 重点渔业 基地数量 （个）	当年完成建设任 务的重点渔业基 地数量	《广东省海洋经济发展“十三 五”规划》、《广东省现代渔 业发展“十三五”规划》	（当年实际完成建设任务的 重点渔业基地数量/计划完 成建设任务的重点渔业基地 数量）*指标分值	制定预算时的 计划数	根据海洋 与渔业厅 连续制定 的规划结 合现场收 集的数据 测定	以往年 度的确 定数		1、2、3	1、2	海洋渔 业、基 地
渔业基地 建设	产出 指标	数量 指标	新启动渔 业示范基 地建设开 工率（%）	当年按规定要求 完成开工任务的 渔业示范基地占 全部新启动渔业 示范基地的比率	《广东省海洋经济发展“十三 五”规划》、《广东省现代渔 业发展“十三五”规划》	（当年按规定要求完成开工 任务的渔业示范基地/全部 新启动渔业示范基地）*指 标分值	预计到 2020年，实现 100%	根据海洋 与渔业厅 连续制定 的规划结 合现场收 集的数据 测定	不低于 60%		1、2、3	1、2	海洋渔 业、基 地
渔业基地 建设	产出 指标	数量 指标	新渔业示 范基地建 设任务完 成率（%）	当年按规定要求 完成建设任务的 渔业示范基地数 量占全部渔业示 范基地的比率	《广东省海洋经济发展“十三 五”规划》、《广东省现代渔 业发展“十三五”规划》	（当年按规定要求完成建设 任务的渔业示范基地数量/ 全部渔业示范基地）*指标 分值	预计到 2020年，实现 100%	根据海洋 与渔业厅 连续制定 的规划结 合现场收 集的数据 测定	不低于 60%		1、2、3	1、2	海洋渔 业、基 地

广东省财政预算绩效管理指标库——海洋与渔业类指标数据表

资金用途	指标名称			指标解释	指标出处	评分标准	指标取值				指标适用		关键字
	一级 指标	二级 指标	三级 指标				标准值	实际值	历史值	其他地区 参考值	层级	类型	
渔业基地建设	效益 指标	质量 指标	渔业示范 基地建设 达标率 (%)	达标的渔业示范 基地数量占年度 建设任务的比率	《广东省海洋经济发展“十三 五”规划》、《广东省现代渔 业发展“十三五”规划》	(达标的渔业示范基地数量 /年度建设任务)*指标分值	预计到 2020年, 实现 100%	根据海洋 与渔业厅 连续制定 的规划结 合现场收 集的数据 测定	不低于 60%		1、2、3	1、2	海洋渔 业、基 地
产业化经营	产出 指标	数量 指标	扶持产业 化经营项 目个数 (个)	当年项目立项个 数	《广东省海洋经济发展“十三 五”规划》、《广东省现代渔 业发展“十三五”规划》	(当年项目立项个数/计划 项目立项个数)*指标分值	制定预算时的 计划数	根据海洋 与渔业厅 连续制定 的规划结 合现场收 集的数据 测定	以往年 度的确 定数		1、2、3	1、2	海洋渔 业、产 业化
产业化经营	产出 指标	数量 指标	新增海产 品种数量 (万公 顷)	养殖类项目年新 增海产品产量	《广东省海洋经济发展“十三 五”规划》、《广东省现代渔 业发展“十三五”规划》	(养殖类项目年实际新增海 产品产量/养殖类项目年计 划新增海产品产量)*指标 分值	制定预算时的 计划数	根据海洋 与渔业厅 连续制定 的规划结 合现场收 集的数据 测定	以往年 度的确 定数		1、2、3	1、2	海洋渔 业、产 业化
产业化经营	产出 指标	数量 指标	新增加工 转化海产 品的生产 呢能力 (万公 顷)	加工类项目年新 增转化海产品能 力	《广东省海洋经济发展“十三 五”规划》、《广东省现代渔 业发展“十三五”规划》	(加工类项目年实际新增转 化海产品能力/加工类项目 年计划新增转化海产品能 力)*指标分值	制定预算时的 计划数	根据海洋 与渔业厅 连续制定 的规划结 合现场收 集的数据 测定	以往年 度的确 定数		1、2、3	1、2	海洋渔 业、产 业化

广东省财政预算绩效管理指标库——海洋与渔业类指标数据表

资金用途	指标名称			指标解释	指标出处	评分标准	指标取值				指标适用		关键字
	一级 指标	二级 指标	三级 指标				标准值	实际值	历史值	其他地区 参考值	层级	类型	
产业化经营	产出 指标	数量 指标	新增海产品储藏保鲜能力（万公顷）	储藏保险类项目年海产品储存量	《广东省海洋经济发展“十三五”规划》、《广东省现代渔业发展“十三五”规划》	（储藏保险类项目年实际海产品储存量/储藏保险类项目年计划海产品储存量）*指标分值	制定预算时的计划数	根据海洋与渔业厅连续制定的规划结合现场收集的数据测定	以往年度的确定数		1、2、3	1、2	海洋渔业、产业化
产业化经营	产出 指标	数量 指标	项目验收通过率（%）	当年通过验收项目个数占应验收项目总数的比率	《广东省海洋经济发展“十三五”规划》、《广东省现代渔业发展“十三五”规划》	（当年通过验收项目个数/应验收项目总数）*指标分值	制定预算时的计划数	根据海洋与渔业厅连续制定的规划结合现场收集的数据测定	以往年度的确定数		1、2、3	1、2	海洋渔业、产业化
产业化经营	效益 指标	质量 指标	新增总产值（万元）	通过项目实施，年新增的产品总价值	《广东省海洋经济发展“十三五”规划》、《广东省现代渔业发展“十三五”规划》	（年实际新增的产品总价值/年计划新增的产品总价值）*指标分值	制定预算时的计划数	根据海洋与渔业厅连续制定的规划结合现场收集的数据测定	以往年度的确定数		1、2、3	1、2	海洋渔业、产业化
产业化经营	效益 指标	质量 指标	直接带动渔户（户）	通过项目实施，新增加直接受益渔户数量	《广东省海洋经济发展“十三五”规划》、《广东省现代渔业发展“十三五”规划》	（实际新增加直接受益渔户数量/计划新增加直接受益渔户数量）*指标分值	制定预算时的计划数	根据海洋与渔业厅连续制定的规划结合现场收集的数据测定	以往年度的确定数		1、2、3	1、2	海洋渔业、产业化

广东省财政预算绩效管理指标库——海洋与渔业类指标数据表

资金用途	指标名称			指标解释	指标出处	评分标准	指标取值				指标适用		关键字
	一级 指标	二级 指标	三级 指标				标准值	实际值	历史值	其他地区 参考值	层级	类型	
产业化经营	效益 指标	质量 指标	直接带动 渔民增加 额（万元）	直接带动渔户通过项目实施增加的收入	《广东省海洋经济发展“十三五”规划》、《广东省现代渔业发展“十三五”规划》	（实际直接带动渔户通过项目实施增加的收入/计划直接带动渔户通过项目实施增加的收入）*指标分值	制定预算时的计划数	根据海洋与渔业厅连续制定的规划结合现场收集的数据测定	以往年度的确定数		1、2、3	1、2	海洋渔业、产业化
产业化经营	效益 指标	质量 指标	新增就业 人数（人）	以项目实施增加的从业人员数量	《广东省海洋经济发展“十三五”规划》、《广东省现代渔业发展“十三五”规划》	（以项目实施增加的从业人员数量/项目计划增加的从业人员数量）*指标分值	制定预算时的计划数	根据海洋与渔业厅连续制定的规划结合现场收集的数据测定	以往年度的确定数		1、2、3	1、2	海洋渔业、产业化
产业化经营	效益 指标	质量 指标	调动社会 投资额（万元）	通过产业化经营项目带动的社会投资额	《广东省海洋经济发展“十三五”规划》、《广东省现代渔业发展“十三五”规划》	（通过产业化经营项目实际带动的社会投资额/通过产业化经营项目计划带动的社会投资额）*指标分值	制定预算时的计划数	根据海洋与渔业厅连续制定的规划结合现场收集的数据测定	以往年度的确定数		1、2、3	1、2	海洋渔业、产业化
战略性新兴产业发展	产出 指标	数量 指标	龙头企业 增加量	反映龙头企业增加情况	《广东省海洋经济发展“十三五”规划》、《广东省现代渔业发展“十三五”规划》	（本年度龙头企业数量-上年度龙头企业数量）/上年度龙头企业数量*指标分值	预计到2020年增长率达5%-10%	根据海洋与渔业厅连续制定的规划结合现场收集的数据测定	6家		1、2、3	1、2	海洋渔业、新兴产业

广东省财政预算绩效管理指标库——海洋与渔业类指标数据表

资金用途	指标名称			指标解释	指标出处	评分标准	指标取值				指标适用		关键字
	一级 指标	二级 指标	三级 指标				标准值	实际值	历史值	其他地区 参考值	层级	类型	
战略性新兴产业发展	产出 指标	数量 指标	上市企业 增加量	反映上市企业增 加情况	《广东省海洋经济发展“十三 五”规划》、《广东省现代渔 业发展“十三五”规划》	（本年度上市企业数量-上 年度上市企业数量）/上年 度上市企业数量*指标分值	预计到2020年 增长率达5%- 10%	根据海洋 与渔业厅 连续制定 的规划结 合现场收 集的数据 测定	6家		1、2、3	1、2	海洋渔 业、新 兴产业
战略性新兴产业发展	产出 指标	数量 指标	省级及以 上高新技 术企业增 加量	反映省级及以上 高新技术企业增 加情况	《广东省海洋经济发展“十三 五”规划》、《广东省现代渔 业发展“十三五”规划》	（本年度省级及以上高新技 术企业数量-上年度省级及 以上高新技术企业数量）/ 上年度省级及以上高新技术 企业数量*指标分值	预计到2020年 增长率达5%- 10%	根据海洋 与渔业厅 连续制定 的规划结 合现场收 集的数据 测定	79家		1、2、3	1、2	海洋渔 业、新 兴产业
战略性新兴产业发展	产出 指标	质量 指标	建成或改 造生产 线增加量	反映建成或改造 生产线增加情况	《广东省海洋经济发展“十三 五”规划》、《广东省现代渔 业发展“十三五”规划》	（本年度建成或改造生产 线数量-上年度建成或改 造生产线数量）/上年度建 成或改造生产线数量*指 标分值	预计到2020年 增长率达5%- 10%	根据海洋 与渔业厅 连续制定 的规划结 合现场收 集的数据 测定	45条		1、2、3	1、2	海洋渔 业、新 兴产业
战略性新兴产业发展	产出 指标	数量 指标	公共服 务平台增 加量	反映公共服 务平台增加情况	《广东省海洋经济发展“十三 五”规划》、《广东省现代渔 业发展“十三五”规划》	（本年度公共服务平台数 量-上年度公共服务平台 数量）/上年度公共服 务平台数量*指标分值	预计到2020年 增长率达5%- 10%	根据海洋 与渔业厅 连续制定 的规划结 合现场收 集的数据 测定	15个		1、2、3	1、2	海洋渔 业、新 兴产业

广东省财政预算绩效管理指标库——海洋与渔业类指标数据表

资金用途	指标名称			指标解释	指标出处	评分标准	指标取值				指标适用		关键字
	一级 指标	二级 指标	三级 指标				标准值	实际值	历史值	其他地区 参考值	层级	类型	
战略性新兴产业发展	产出 指标	时效 指标	立项行业 增加量	反映立项行业增 加情况	《广东省海洋经济发展“十三 五”规划》、《广东省现代渔 业发展“十三五”规划》	（本年度立项行业数量-上 年度立项行业数量）/上年 度立项行业数量*指标分值	预计到2020年 增长率达5%- 10%	根据海洋 与渔业厅 连续制定 的规划结 合现场收 集的数据 测定	12项		1、2、3	1、2	海洋渔 业、新 兴产业
战略性新兴产业发展	产出 指标	数量 指标	品牌增加 量	反映品牌增加情 况	《广东省海洋经济发展“十三 五”规划》、《广东省现代渔 业发展“十三五”规划》	（本年度品牌数量-上年度 品牌数量）/上年度品牌数 量*指标分值	预计到2020年 增长率达5%- 10%	根据海洋 与渔业厅 连续制定 的规划结 合现场收 集的数据 测定	3个		1、2、3	1、2	海洋渔 业、新 兴产业
战略性新兴产业发展	产出 指标	质量 指标	省级及以 上产品增 加量	反映省级及以上 产品增加情况	《广东省海洋经济发展“十三 五”规划》、《广东省现代渔 业发展“十三五”规划》	（本年度省级及以上产品数 量-上年度省级及以上产品 数量）/上年度省级及以上 产品数量*指标分值	预计到2020年 增长率达5%- 10%	根据海洋 与渔业厅 连续制定 的规划结 合现场收 集的数据 测定	35项		1、2、3	1、2	海洋渔 业、新 兴产业
战略性新兴产业发展	产出 指标	质量 指标	有效发明 专利增加 量	反映有效发明专 利增加情况	《广东省海洋经济发展“十三 五”规划》、《广东省现代渔 业发展“十三五”规划》	（本年度有效发明专利数量 -上年度有效发明专利数 量）/上年度有效发明专利 数量*指标分值	预计到2020年 增长率达5%- 10%	根据海洋 与渔业厅 连续制定 的规划结 合现场收 集的数据 测定	300项		1、2、3	1、2	海洋渔 业、新 兴产业

广东省财政预算绩效管理指标库——海洋与渔业类指标数据表

资金用途	指标名称			指标解释	指标出处	评分标准	指标取值				指标适用		关键字
	一级 指标	二级 指标	三级 指标				标准值	实际值	历史值	其他地区 参考值	层级	类型	
战略性新兴产业发展	产出 指标	成本 指标	企业研发中心增加量	反映企业研发中心增加情况	《广东省海洋经济发展“十三五”规划》、《广东省现代渔业发展“十三五”规划》	(本年度企业研发中心数量-上年度企业研发中心数量)/上年度企业研发中心数量*指标分值	预计到2020年 增长率达5%-10%	根据海洋与渔业厅连续制定的规划结合现场收集的数据测定	9个		1、2、3	1、2	海洋渔业、新兴产业
战略性新兴产业发展	产出 指标	成本 指标	材料投入增加量	反映材料投入增加情况	《广东省海洋经济发展“十三五”规划》、《广东省现代渔业发展“十三五”规划》	(本年度材料投入资金-上年度龙头企业资金)/上年度材料投入资金*指标分值	预计到2020年 增长率达5%-10%	根据海洋与渔业厅连续制定的规划结合现场收集的数据测定	20000万元		1、2、3	1、2	海洋渔业、新兴产业
战略性新兴产业发展	效益 指标	经济效益 指标	产值增加量	反映产值增加情况	《广东省海洋经济发展“十三五”规划》、《广东省现代渔业发展“十三五”规划》	(本年度产值-上年度产值)/上年度产值*指标分值	预计到2020年 增长率达5%-10%	根据海洋与渔业厅连续制定的规划结合现场收集的数据测定	1823000亿元		1、2、3	1、2	海洋渔业、新兴产业
战略性新兴产业发展	效益 指标	经济效益 指标	出口额增加量	反映出口额增加情况	《广东省海洋经济发展“十三五”规划》、《广东省现代渔业发展“十三五”规划》	(本年度出口额-上年度出口额)/上年度出口额*指标分值	预计到2020年 增长率达5%-10%	根据海洋与渔业厅连续制定的规划结合现场收集的数据测定	326000万元		1、2、3	1、2	海洋渔业、新兴产业

广东省财政预算绩效管理指标库——海洋与渔业类指标数据表

资金用途	指标名称			指标解释	指标出处	评分标准	指标取值				指标适用		关键字
	一级 指标	二级 指标	三级 指标				标准值	实际值	历史值	其他地区 参考值	层级	类型	
战略性新兴产业发展	效益 指标	经济 效益 指标	税收变化 量	反映税收变化情 况	《广东省海洋经济发展“十三 五”规划》、《广东省现代渔 业发展“十三五”规划》	(本年度税收金额-上年度 税收金额)/上年度税收金 额*指标分值	预计到2020年 增长率达5%- 10%	根据海洋 与渔业厅 连续制定 的规划结 合现场收 集的数据 测定	66000 亿元		1、2、3	1、2	海洋渔 业、新 兴产业
战略性新兴产业发展	效益 指标	社会 效益 指标	就业人数 增加量	反映就业人数增 加情况	《广东省海洋经济发展“十三 五”规划》、《广东省现代渔 业发展“十三五”规划》	(本年度就业人数-上年度 就业人数)/上年度就业人 数*指标分值	预计到2020年 增长率达5%- 10%	根据海洋 与渔业厅 连续制定 的规划结 合现场收 集的数据 测定	10000 人		1、2、3	1、2	海洋渔 业、新 兴产业
战略性新兴产业发展	效益 指标	可持 续影 响指 标	获批省级 及以上产 业基地、 园区个数 增加量	反映获批省级及 以上产业基地、 园区个数增加情 况	《广东省海洋经济发展“十三 五”规划》、《广东省现代渔 业发展“十三五”规划》	(本年度获批省级及以上产 业基地、园区个数-上年度 获批省级及以上产业基地、 园区个数)/上年度获批省 级及以上产业基地、园区个 数*指标分值	预计到2020年 增长率达5%- 10%	根据海洋 与渔业厅 连续制定 的规划结 合现场收 集的数据 测定	1个		1、2、3	1、2	海洋渔 业、新 兴产业
战略性新兴产业发展	效益 指标	可持 续影 响指 标	孵化器个 数增加量	反映孵化器个数 增加情况	《广东省海洋经济发展“十三 五”规划》、《广东省现代渔 业发展“十三五”规划》	(本年度孵化器个数-上年 度孵化器个数)/上年度孵 化器个数*指标分值	预计到2020年 增长率达5%- 10%	根据海洋 与渔业厅 连续制定 的规划结 合现场收 集的数据 测定	3个		1、2、3	1、2	海洋渔 业、新 兴产业

广东省财政预算绩效管理指标库——海洋与渔业类指标数据表

资金用途	指标名称			指标解释	指标出处	评分标准	指标取值				指标适用		关键字
	一级 指标	二级 指标	三级 指标				标准值	实际值	历史值	其他地区 参考值	层级	类型	
战略性新兴产业发展	效益 指标	可持 续影 响指 标	形成较完整的产业链个数增加量	反映形成较完整的产业链个数增加情况	《广东省海洋经济发展“十三五”规划》、《广东省现代渔业发展“十三五”规划》	（本年度形成较完整的产业链个数-上年度形成较完整的产业链个数）/上年度形成较完整的产业链个数*指标分值	预计到2020年增长率达5%-10%	根据海洋与渔业厅连续制定的规划结合现场收集的数据测定	5个		1、2、3	1、2	海洋渔业、新兴产业
指标数量说明：海洋渔业类项目资金涉及13个用途方向，包括其中渔港视频监控系统三级指标6个、渔港养护管理三级指标5个、渔业救灾复产三级指标4个、水产良种体系建设体系建设三级指标6个、海洋渔业科技推广三级指标5个、水产品质量安全三级指标5个、鱼病防治三级指标5个、渔业机械化三级指标4个、白海豚保育三级指标2个、海洋生物保护指标3个、渔业基地建设指标4个、产业化经营指标10个、战略性新兴产业发展有三级指标18个。													

广东省财政预算绩效管理指标库——水利类指标数据表

资金用途	指标名称			指标解释	指标出处	评分标准	指标取值				指标适用		关键字
	一级 指标	二级 指标	三级 指标				标准值	实际值	历史值	其他地区 参考值	层级	类型	
灌区改造、小型农田水利重点县	产出指标	数量指标	新增、恢复灌溉面积	新增、恢复灌溉面积是否达到计划目标。	《关于进一步明确小型农田水利重点县建设关键环节有关事项的通知》（粤水农水〔2014〕41）	（实际新增、恢复灌溉面积/计划新增、恢复灌溉面积）*指标分值	制定预算时的计划数	现场评价时采集的实际数	以往年度的确定数		1、2、3	1、2	水利、农田
灌区改造、小型农田水利重点县	产出指标	数量指标	改善灌溉面积	改善灌溉面积是否达到计划目标。	《关于进一步明确小型农田水利重点县建设关键环节有关事项的通知》（粤水农水〔2014〕41）	（实际改善灌溉面积/计划改善灌溉面积）*指标分值	制定预算时的计划数	现场评价时采集的实际数	以往年度的确定数		1、2、3	1、2	水利、农田
灌区改造、小型农田水利重点县	产出指标	数量指标	新增供水能力	新增供水能力是否达到计划目标。	《关于进一步明确小型农田水利重点县建设关键环节有关事项的通知》（粤水农水〔2014〕41）	（实际供水设备数量/计划供水设备数量）*指标分值	制定预算时的计划数	现场评价时采集的实际数	以往年度的确定数		1、2、3	1、2	水利、农田
灌区改造、小型农田水利重点县	产出指标	数量指标	新增节水能力	新增节水能力是否达到计划目标。	《关于进一步明确小型农田水利重点县建设关键环节有关事项的通知》（粤水农水〔2014〕41）	（实际节水系统数量/计划节水系统数量）*指标分值	制定预算时的计划数	现场评价时采集的实际数	以往年度的确定数		1、2、3	1、2	水利、农田
灌区改造、小型农田水利重点县	效益指标	经济效益指标	新增产值	新增产值是否达到计划目标。	《中央财政小型农田水利重点县建设管理办法》（财农〔2009〕336号）	（实际产值/计划产值）*指标分值	制定预算时的计划数	现场评价时采集的实际数	以往年度的确定数		1、2、3	1、2	水利、农田
灌区改造、小型农田水利重点县	效益指标	社会效益指标	提高渠系水利用系数	渠系水利用系数提高值是否达到计划目标。	《中央财政小型农田水利重点县建设管理办法》（财农〔2009〕336号）	（实际渠系水利用系数/计划渠系水利用系数）*指标分值	制定预算时的计划数	现场评价时采集的实际数	以往年度的确定数		1、2、3	1、2	水利、农田

广东省财政预算绩效管理指标库——水利类指标数据表

资金用途	指标名称			指标解释	指标出处	评分标准	指标取值				指标适用		关键字
	一级 指标	二级 指标	三级 指标				标准值	实际值	历史值	其他地区 参考值	层级	类型	
排灌泵站工程	产出 指标	质量 指标	设计标准 达标情况	项目完成后设计排涝、灌溉标准实际值与目标值比较,是否达到计划目标。	《中央财政小型农田水利重点县建设管理办法》(财农〔2009〕336号)	项目完成后达到设计排涝标准的得满分,未达到不得分。	制定预算时的计划数	现场评价时采集的实际数	以往年度的确定数		1、2、3	1、2	水利、排灌
排灌泵站工程	产出 指标	数量 指标	受益面积	项目完成后受益面积实际值与目标值比较,是否达到计划目标。	《广东省水利厅关于水利工程建设质量管理的实施规定》粤水安监〔2014〕16号	达到或超过计划,得满分;未达到计划,(实际受益面积/计划受益面积)*指标分值	制定预算时的计划数	现场评价时采集的实际数	以往年度的确定数		1、2、3	1、2	水利、排灌
排灌泵站工程	产出 指标	数量 指标	受益人口	项目完成后受益人口实值与目标值比较,是否达到计划目标。	《广东省水利厅关于水利工程建设质量管理的实施规定》粤水安监〔2014〕16号	达到或超过计划,得满分;未达到计划,(实际收益人口数/计划收益人口数)*指标分值	制定预算时的计划数	现场评价时采集的实际数	以往年度的确定数		1、2、3	1、2	水利、排灌
排灌泵站工程	效益 指标	经济效益 指标	捍卫产值 情况	项目完成后捍卫产值实值与目标值比较,是否达到计划目标。	《广东省水利厅关于水利工程建设质量管理的实施规定》粤水安监〔2014〕16号	达到或超过计划,得满分;未达到计划,(实际捍卫产值/计划捍卫产值)*指标分值	制定预算时的计划数	现场评价时采集的实际数	以往年度的确定数		1、2、3	1、2	水利、排灌
排灌泵站工程	效益 指标	社会效益 指标	改善农村 灌排条件和区域环境	项目实施后有效改善农村灌排条件和区域居住环境、生态环境及投资环境,促进农业增产、农民增收和社会和谐稳定发展。	《广东省水利厅关于水利工程建设质量管理的实施规定》粤水安监〔2014〕16号	根据社会公众调查满意度评分,优秀率达到90%以上得满分,每减少10%的扣1分,扣完为止。	制定预算时的计划数	现场评价时采集的实际数	以往年度的确定数		1、2、3	1、2	水利、排灌
中小河流	产出 指标	数量 指标	综合治理 河长	综合治理河长是否达到计划目标	《广东省水利厅 广东省财政厅关于加强山区五市中小河流治理项目和资金管理的意见》粤水建管〔2015〕77号	达到或超过计划,得满分;未达到计划,(实际治理河长/计划治理河长)*指标分值	制定预算时的计划数	现场评价时采集的实际数	以往年度的确定数		1、2、3	1、2	水利、河流

广东省财政预算绩效管理指标库——水利类指标数据表

资金用途	指标名称			指标解释	指标出处	评分标准	指标取值				指标适用		关键字
	一级 指标	二级 指标	三级 指标				标准值	实际值	历史值	其他地区 参考值	层级	类型	
中小河流	产出 指标	时效 指标	工程按期 完成率	工程完成情况是否达到计划目标。	《广东省水利厅 广东省财政厅关于加强山区五市中小河流治理项目和资金管理的意见》粤水建管〔2015〕77号	（实际工程完成期限/计划工程完成期限）*指标分值	制定预算时的计划数	现场评价时采集的实际数	以往年度的确定数		1、2、3	1、2	水利、河流
中小河流	效益 指标	社会效益 指标	防洪减灾 效益	包括捍卫耕地和人口是否达到计划目标。	《广东省水利厅 广东省财政厅关于加强山区五市中小河流治理项目和资金管理的意见》粤水建管〔2015〕77号	达到或超过计划，得满分；未达到计划，（实际捍卫耕地和人口数/计划捍卫耕地和人口数）*指标分值	制定预算时的计划数	现场评价时采集的实际数	以往年度的确定数		1、2、3	1、2	水利、河流
小流域治理、水土保持	产出 指标	数量 指标	治理水土 流失面积	治理水土流失面积是否达到计划目标	《中华人民共和国水土保持法》、《广东省水土保持条例》	（实际治理水土流失面积/计划治理水土流失面积）*指标分值	制定预算时的计划数	现场评价时采集的实际数	以往年度的确定数		1、2、3	1、2	水利、水土保持
小流域治理、水土保持	效益 指标	生态 效益	林草覆盖 率	林草覆盖率是否达到计划目标。	《广东省水土保持条例》、《广东省水利厅开发建设项目水土保持设施验收管理规定》（粤水水保〔2010〕126号）	（实际林草覆盖面积/计划林草覆盖面积）*指标分值	制定预算时的计划数	现场评价时采集的实际数	以往年度的确定数		1、2、3	1、2	水利、水土保持
病险水库（水闸）除险加固	产出 指标	数量 指标	捍卫耕地 和人口	捍卫耕地和人口是否达到计划目标。	《广东省小型病险水库除险加固项目管理办法》、《关于加强广东省病险水库除险加固项目建设管理的若干指导意见》（粤水建管〔2008〕280号）	捍卫耕地和人口规模达到计划目标得满分，其它情况不得分。	制定预算时的计划数	现场评价时采集的实际数	以往年度的确定数		1、2、3	1、2	水利、水库

广东省财政预算绩效管理指标库——水利类指标数据表

资金用途	指标名称			指标解释	指标出处	评分标准	指标取值				指标适用		关键字
	一级 指标	二级 指标	三级 指标				标准值	实际值	历史值	其他地区 参考值	层级	类型	
病险水库（水闸）除险加固	产出 指标	数量 指标	恢复防洪库容	恢复防洪库容是否达到计划目标。	《广东省小型病险水库除险加固项目管理办法》、《关于加强广东省病险水库除险加固项目建设管理的若干指导意见》 （粤水建管〔2008〕280号）	恢复防洪库容达到计划目标得满分，其它情况不得分。	制定预算时的计划数	现场评价时采集的实际数	以往年度的确定数		1、2、3	1、2	水利、水库
病险水库（水闸）除险加固	产出 指标	数量 指标	恢复和新增灌溉面积	恢复和新增灌溉面积是否达到计划目标。	《广东省小型病险水库除险加固项目管理办法》、《关于加强广东省病险水库除险加固项目建设管理的若干指导意见》 （粤水建管〔2008〕280号）	恢复和新增灌溉面积达到或超过设计标准的得满分，每降低10%扣1分，扣完为止。	制定预算时的计划数	现场评价时采集的实际数	以往年度的确定数		1、2、3	1、2	水利、水库
病险水库（水闸）除险加固	效益 指标	经济效益 指标	恢复和新增发电效益	恢复和新增发电效益是否达到计划目标。	《广东省小型病险水库除险加固项目管理办法》、《关于加强广东省病险水库除险加固项目建设管理的若干指导意见》 （粤水建管〔2008〕280号）	指标达到或超过设计标准的得满分，指标未达到的不得分。	制定预算时的计划数	现场评价时采集的实际数	以往年度的确定数		1、2、3	1、2	水利、水库
江海堤围工程	产出 指标	数量 指标	捍卫耕地和人口	捍卫耕地和人口是否达到计划目标。	《中华人民共和国防洪法》、《中华人民共和国河道管理条例》、《广东省河道堤防管理条例》	捍卫耕地和人口规模达到计划目标得满分，其它情况不得分。	制定预算时的计划数	现场评价时采集的实际数	以往年度的确定数		1、2、3	1、2	水利、堤围

广东省财政预算绩效管理指标库——水利类指标数据表

资金用途	指标名称			指标解释	指标出处	评分标准	指标取值				指标适用		关键字
	一级指标	二级指标	三级 指标				标准值	实际值	历史值	其他地区参考值	层级	类型	
江海堤围工程	产出指标	数量指标	建设堤围长度	建设堤围长度是否达到计划目标。	《中华人民共和国防洪法》、《广东省河道堤防管理条例》、《广东省堤围防护费征收使用管理办法》（粤府办〔2009〕29号）	达到或超过计划，得满分；未达到计划，（实际建设堤围长度/计划建设堤围长度）*指标分值。	制定预算时的计划数	现场评价时采集的实际数	以往年度的确定数		1、2、3	1、2	水利、堤围
江海堤围工程	效益指标	社会效益指标	防洪（潮）效益	防洪（潮）标准是否达到计划目标。	《中华人民共和国防洪法》、《中华人民共和国河道管理条例》、《广东省河道堤防管理条例》	捍卫耕地和人口规模，保护城市、工业区和第二、三产业聚集区以及防洪（潮）标准达到计划目标得满分，其他情况不得分。	制定预算时的计划数	现场评价时采集的实际数	以往年度的确定数		1、2、3	1、2	水利、堤围
江海堤围工程	效益指标	经济效益指标	恢复和新增灌溉效益	恢复和新增灌溉效益是否达到计划目标。	《中华人民共和国河道管理条例》、《广东省河道堤防管理条例》、《广东省堤围防护费征收使用管理办法》（粤府办〔2009〕29号）	指标达到或超过设计标准的得满分，指标未达到不得分。	制定预算时的计划数	现场评价时采集的实际数	以往年度的确定数		1、2、3	1、2	水利、堤围
江海堤围工程	效益指标	生态效益指标	环保评估	环保评估是否达到计划目标。	《中华人民共和国防洪法》、《中华人民共和国河道管理条例》、《广东省河道堤防管理条例》	通过环评并取得环评意见表或环评评估书的满分，未取得环评意见表或环评评估书的不得分	制定预算时的计划数	现场评价时采集的实际数	以往年度的确定数		1、2、3	1、2	水利、堤围

广东省财政预算绩效管理指标库——水利类指标数据表

资金用途	指标名称			指标解释	指标出处	评分标准	指标取值				指标适用		关键字
	一级 指标	二级 指标	三级 指标				标准值	实际值	历史值	其他地区 参考值	层级	类型	
饮水（供水）、村村通自来水工程	产出 指标	质量 指标	供水水质标准	供水水质标准是否达到计划目标。	《广东省村村通自来水工程建设方案》（粤府办〔2011〕62号）、《加快推进村村通自来水工程建设工作方案（2016-2018年）》	项目实施后是否符合国家规定的各项标准，达到或超过规划标准的得满分，否则不得分。	2007 年实施的中华人民共和国自来水水质国家标准。	现场评价时采集的实际数	以往年度的确定数		1、2、3	1、2	水利、自来水
饮水（供水）、村村通自来水工程	产出 指标	数量 指标	人均综合日用水量	人均综合日用水量是否达到计划目标。	《加快推进村村通自来水工程建设工作方案（2016-2018年）》、《广东省村村通自来水工程信息监控系统技术指引（试行）》（粤水农水〔2013〕15号）	人均综合日用水量是否符合国家规定的各项标准，达到或超过规划标准的得满分，否则不得分。	2002 年实施的中华人民共和国城市居民生活用水量标准。	现场评价时采集的实际数	以往年度的确定数		1、2、3	1、2	水利、自来水
饮水（供水）、村村通自来水工程	产出 指标	数量 指标	新增或更新改造管网受益人数	项目实施后新增或更新改造管网受益人数。	《加快推进村村通自来水工程建设工作方案（2016-2018年）》、《广东省村村通自来水工程信息监控系统技术指引（试行）》（粤水农水〔2013〕15号）	项目实施新增或更新改造管网受益人数达到或超过计划数量的得满分，否则不得分。	制定预算时的计划数	现场评价时采集的实际数	以往年度的确定数		1、2、3	1、2	水利、自来水
小水电、电气化增效扩容	产出 指标	数量 指标	新增电站装机容量	新增电站装机容量是否达到计划目标。	《广东省小水电管理办法》	（实际新增电站装机容量/计划新增电站装机容量）* 指标分值	制定预算时的计划数	现场评价时采集的实际数	以往年度的确定数		1、2、3	1、2	水利、小水电

广东省财政预算绩效管理指标库——水利类指标数据表

资金用途	指标名称			指标解释	指标出处	评分标准	指标取值				指标适用		关键字
	一级 指标	二级 指标	三级 指标				标准值	实际值	历史值	其他地区 参考值	层级	类型	
小水电、电气化增效扩容	产出指标	数量指标	新增发电量	新增发电量是否达到计划目标	《广东省小水电管理办法》	（实际新增发电量/计划新增发电量）*指标分值	制定预算时的计划数	现场评价时采集的实际数	以往年度的确定数		1、2、3	1、2	水利、小水电
小水电、电气化增效扩容	效益指标	时效指标	项目建成投产率	项目建成投产率是否达到计划目标。	《广东省小水电管理办法》	（实际项目建成投产量/计划项目建成投产量）*指标分值	制定预算时的计划数	现场评价时采集的实际数	以往年度的确定数		1、2、3	1、2	水利、小水电
小水电、电气化增效扩容	效益指标	经济效益指标	静态投资回收期	静态投资回收期（项目总投资/年均净增收益）是否等于或低于计划目标（10年）	《广东省小水电管理办法》	等于或低于计划目标的得满分；未达到计划，（实际静态投资回收期/计划静态投资回收期）*指标分值。	制定预算时的计划数	现场评价时采集的实际数	以往年度的确定数		1、2、3	1、2	水利、小水电
小水电、电气化增效扩容	效益指标	经济效益指标	集体增加收入或当地农村发展	集体增加收入或当地农村经济发展是否达到计划目标。	《广东省小水电管理办法》	（实际集体收入增加量或当地农村经济增长量/计划集体收入增加量或当地农村经济增长量）*指标分值	制定预算时的计划数	现场评价时采集的实际数	以往年度的确定数		1、2、3	1、2	水利、小水电
小水电、电气化增效扩容	效益指标	社会效益指标	改善农村灌溉及供水条件	项目实施后有效改善农村灌溉及供水条件，促进农业增产和农民增收，有利于开展其他更高附加值生产活动。	《广东省小水电管理办法》	根据社会公众调查满意度评分，优秀率达到90%以上得满分，每减少10% 的扣1分，扣完为止。	制定预算时的计划数	现场评价时采集的实际数	以往年度的确定数		1、2、3	1、2	水利、小水电

广东省财政预算绩效管理指标库——水利类指标数据表

资金用途	指标名称			指标解释	指标出处	评分标准	指标取值				指标适用		关键字
	一级指标	二级指标	三级 指标				标准值	实际值	历史值	其他地区参考值	层级	类型	
小水电、电气化增效扩容	效益指标	社会效益指标	改善当地居住环境	项目实施后有效改善当地居住环境、生态环境和投资环境，促进人水和谐和社会稳定。	《广东省小水电管理办法》	根据社会公众调查满意度评分，优秀率达到90%以上得满分，每减少10% 的扣1分，扣完为止。	制定预算时的计划数	现场评价时采集的实际数	以往年度的确定数		1、2、3	1、2	水利、小水电
水毁工程修复	产出指标	数量指标	修复完成率	修复完成情况是否达到计划目标。	省水利厅《转发水利部关于做好2017年水利设施水毁修复工作的通知》（粤水汛办函〔2017〕2720号）	（实际完成修复工程数量/计划完成修复工程数量）*指标分值	制定预算时的计划数	现场评价时采集的实际数	以往年度的确定数		1、2、3	1、2	水利、工程修复
水毁工程修复	效益指标	可持续发展指标	修复后设施功能稳定运行	修复后水利设施功能达到计划目标，设施稳定运行。	省水利厅《转发水利部关于做好2017年水利设施水毁修复工作的通知》（粤水汛办函〔2017〕2720号）	（实际修复后运行稳定水利设施数量/计划修复后运行稳定水利设施数量）*指标分值	制定预算时的计划数	现场评价时采集的实际数	以往年度的确定数		1、2、3	1、2	水利、工程修复
水毁工程修复	效益指标	社会效益指标	安全度汛情况	修复后安全度汛情况是否达到计划目标。	省水利厅《转发水利部关于做好2017年水利设施水毁修复工作的通知》（粤水汛办函〔2017〕2720号）	安全度汛得满分。	制定预算时的计划数	现场评价时采集的实际数	以往年度的确定数		1、2、3	1、2	水利、工程修复
抗旱	产出指标	数量指标	人畜饮水保障程度	人畜饮水保障情况是否达到计划目标。	《广东省防汛防旱防风条例》、《广东省节约用水办法》	（实际保障的人畜饮水量/计划值保障的人畜饮水量）*指标分值	制定预算时的计划数	现场评价时采集的实际数	以往年度的确定数		1、2、3	1、2	水利、抗旱
抗旱	效益指标	经济效益指标	农作物安全保障程度	农作物安全保障程度是否达到计划目标。	《广东省防汛防旱防风条例》、《广东省节约用水办法》	（实际安全保障的农作物数量/计划安全保障的农作物数量）*指标分值	制定预算时的计划数	现场评价时采集的实际数	以往年度的确定数		1、2、3	1、2	水利、抗旱

广东省财政预算绩效管理指标库——水利类指标数据表

资金用途	指标名称			指标解释	指标出处	评分标准	指标取值				指标适用		关键字
	一级指标	二级指标	三级指标				标准值	实际值	历史值	其他地区参考值	层级	类型	
水库移民扶持	产出指标	数量指标	发放人次增长量	反映发放人次	《广东省大中型水库农村移民后期扶持人口核定登记办法》（粤水规范字〔2017〕1号）、《广东省面上水库移民议案专项资金管理办法》	（本年度发放人次-上年度发放人次）/上年度发放人次*指标分值指标分值	制定预算时的计划数	现场评价时采集的实际数	7278万次		1、2、3	1、2	水利、移民
水库移民扶持	产出指标	质量指标	提高移民收入水平	提高移民收入水平是否达到计划目标。	《广东省大中型水库农村移民后期扶持人口核定登记办法》（粤水规范字〔2017〕1号）、《广东省面上水库移民议案专项资金管理办法》	（实际移民收入/计划移民收入）*指标分值	制定预算时的计划数	现场评价时采集的实际数	以往年度的确定数		1、2、3	1、2	水利、移民
水库移民扶持	产出指标	质量指标	改善移民住房条件	改善移民住房条件是否达到计划目标。	《广东省大中型水库农村移民后期扶持人口核定登记办法》（粤水规范字〔2017〕1号）、《广东省面上水库移民议案专项资金管理办法》	（实际改善移民住房条件个数/计划改善移民住房条件个数）*指标分值	制定预算时的计划数	现场评价时采集的实际数	以往年度的确定数		1、2、3	1、2	水利、移民
水库移民扶持	产出指标	成本指标	发放标准	反映发放成本	《广东省大中型水库农村移民后期扶持人口核定登记办法》（粤水规范字〔2017〕1号）、《广东省面上水库移民议案专项资金管理办法》	按相关文件规定标准	制定预算时的计划数	现场评价时采集的实际数	150元/人/季		1、2、3	1、2	水利、移民
水库移民扶持	效益指标	社会效益指标	改善移民村基础设施	改善移民村基础设施的情况。	《广东省大中型水库农村移民后期扶持人口核定登记办法》（粤水规范字〔2017〕1号）、《广东省面上水库移民议案专项资金管理办法》	根据社会公众调查满意	制定预算时的计划数	现场评价时采集的实际数	以往年度的确定数		1、2、3	1、2	水利、移民

广东省财政预算绩效管理指标库——水利类指标数据表

资金用途	指标名称			指标解释	指标出处	评分标准	指标取值				指标适用		关键字
	一级指标	二级指标	三级 指标				标准值	实际值	历史值	其他地区参考值	层级	类型	
水库移民扶持	效益指标	可持续影响指标	提高移民生产能力	提高移民生产能力的情况。	《广东省大中型水库农村移民后期扶持人口核定登记办法》（粤水规范字〔2017〕1号）、《广东省面上水库移民议案专项资金管理办法》	根据社会公众调查满意度评分，优秀率达到90%以上得满分，每减少10% 的扣1分，扣完	制定预算时的计划数	现场评价时采集的实际数	以往年度的确定数		1、2、3	1、2	水利、移民
农业生产救灾及特大防汛抗旱	产出指标	数量指标	病虫害危害总体损失率	反映病虫害危害总体损失情况	关于印发《中央财政农业生产救灾及特大防汛抗旱补助资金管理办法》的通知财农〔2017〕91号	（本年度病虫害危害总体损失金额-上年度病虫害危害总体损失金额/上年度病虫害危害总体损失金额）*指标分值指标分值	制定预算时的计划数	现场评价时采集的实际数	≤5%		1、2、3	1、2	水利、救灾
农业生产救灾及特大防汛抗旱	产出指标	数量指标	建设防火隔离带面积	反映防火隔离带建设情况	关于印发《中央财政农业生产救灾及特大防汛抗旱补助资金管理办法》的通知财农〔2017〕91号	（本年度建设防火隔离带面积-上年度建设防火隔离带面积/上年度建设防火隔离带面积）*指标分值指标分值	制定预算时的计划数	现场评价时采集的实际数	长2750公里、宽50米以上		1、2、3	1、2	水利、救灾
农业生产救灾及特大防汛抗旱	产出指标	数量指标	完成草原鼠害应急防控面积	反映完成草原鼠害应急防控面积	关于印发《中央财政农业生产救灾及特大防汛抗旱补助资金管理办法》的通知财农〔2017〕91号	（实际草原鼠害应急防控面积/计划草原鼠害应急防控面积）*指标分值指标分值	制定预算时的计划数	现场评价时采集的实际数	8700万亩		1、2、3	1、2	水利、救灾

广东省财政预算绩效管理指标库——水利类指标数据表

资金用途	指标名称			指标解释	指标出处	评分标准	指标取值				指标适用		关键字
	一级指标	二级指标	三级指标				标准值	实际值	历史值	其他地区参考值	层级	类型	
农业生产救灾及特大防汛抗旱	产出指标	成本指标	防火隔离带平均每公里建设成本下降量	反映防火隔离带平均每公里建设成本下降情况	关于印发《中央财政农业生产救灾及特大防汛抗旱补助资金管理办法》的通知 财农〔2017〕91号	（上年度防火隔离带平均每公里建设成本-本年度防火隔离带平均每公里建设成本）/上年度防火隔离带平均每公里建设成本*指标分值	制定预算时的计划数	现场评价时采集的实际数	≤7000元		1、2、3	1、2	水利、救灾
农业生产救灾及特大防汛抗旱	效益指标	经济效益	农业、农民因灾损失率	反映农业、农民因灾损失情况	关于印发《中央财政农业生产救灾及特大防汛抗旱补助资金管理办法》的通知 财农〔2017〕91号	（上年度农业、农民因灾损失金额-本年度农业、农民因灾损失金额）/上年度农业、农民因灾损失金额*指标分值	制定预算时的计划数	现场评价时采集的实际数	以往年度的确定数		1、2、3	1、2	水利、救灾
农业生产救灾及特大防汛抗旱	效益指标	社会效益	有效降低灾害损失率	反映有效降低灾害损失情况	关于印发《中央财政农业生产救灾及特大防汛抗旱补助资金管理办法》的通知 财农〔2017〕91号	（实际有效降低灾害损失/降低灾害总损失）*指标分值	制定预算时的计划数	现场评价时采集的实际数	以往年度的确定数		1、2、3	1、2	水利、救灾
农业生产救灾及特大防汛抗旱	效益指标	生态效益	草原火灾阻隔效果	反映草原火灾阻隔效果	关于印发《中央财政农业生产救灾及特大防汛抗旱补助资金管理办法》的通知 财农〔2017〕91号	（实际草原火灾阻隔面积/预期草原火灾阻隔面积）*指标分值	制定预算时的计划数	现场评价时采集的实际数	有效防止外火入境、内火蔓延90%以上		1、2、3	1、2	水利、救灾

广东省财政预算绩效管理指标库——水利类指标数据表

资金用途	指标名称			指标解释	指标出处	评分标准	指标取值				指标适用		关键字
	一级 指标	二级 指标	三级 指标				标准值	实际值	历史值	其他地区 参考值	层级	类型	
农业生产 救灾及特大防汛抗旱	效益 指标	可持 续影 响	统防通知 覆盖率	反映统防通知覆盖情况	关于印发《中央财政农业生产救灾及特大防汛抗旱补助资金管理办法》的通知 财农〔2017〕91号	（统防通知户数/总户数）* 指标分值	制定预算时的 计划数	现场评 价时采 集的实际数	≥65%		1、2、3	1、2	水利、 救灾
农业生产 救灾及特大防汛抗旱	效益 指标	可持 续影 响	绿色防控 覆盖率	反映绿色防控覆盖情况	关于印发《中央财政农业生产救灾及特大防汛抗旱补助资金管理办法》的通知 财农〔2017〕91号	（绿色防控面积/总面积）* 指标分值	制定预算时的 计划数	现场评 价时采 集的实际数	≥28%		1、2、3	1、2	水利、 救灾
水利发展	产出 指标	数量 指标	发展高效 节水灌溉 完成面积	反映发展高效节水灌溉达标情况	《广东省水利发展“十三五”规划》	（实际发展高效节水灌溉面积/计划发展高效节水灌溉面积）*指标分值	制定预算时的 计划数	现场评 价时采 集的实际数	≥3600 万亩		1、2、3	1、2	水利、 发展
水利发展	产出 指标	数量 指标	中小河流 治理完成 面积	反映中小河流治理达标情况	《广东省水利发展“十三五”规划》	（实际中小河流治理面积/计划中小河流治理面积）*指标分值	制定预算时的 计划数	现场评 价时采 集的实际数	30000万 亩		1、2、3	1、2	水利、 发展
水利发展	产出 指标	数量 指标	小型病险 水库除险 加固完成 量	反映小型病险水库除险加固达标情况	《广东省水利发展“十三五”规划》	（实际小型病险水库除险加固面积/计划小型病险水库除险加固面积）*指标分值	制定预算时的 计划数	现场评 价时采 集的实际数	4500座		1、2、3	1、2	水利、 发展
水利发展	产出 指标	数量 指标	治理水土 流失完成 面积	反映治理水土流失达标情况	《广东省水利发展“十三五”规划》	（实际治理水土流失面积/计划治理水土流失面积）*指标分值	制定预算时的 计划数	现场评 价时采 集的实际数	24000平 方公里		1、2、3	1、2	水利、 发展

广东省财政预算绩效管理指标库——水利类指标数据表

资金用途	指标名称			指标解释	指标出处	评分标准	指标取值				指标适用		关键字
	一级 指标	二级 指标	三级 指标				标准值	实际值	历史值	其他地区 参考值	层级	类型	
水利发展	产出 指标	数量 指标	病险淤地 坝除险加 固完成量	反映病险淤地坝除险 加固达标情况	《广东省水利发展“十三 五”规划》	（实际病险淤地坝除险加固 面积/计划病险淤地坝除险 加固面积）*指标分值	制定预算时 的计划数	现场评 价时采 集的实际 数	1200座		1、2、3	1、2	水利、 发展
水利发展	产出 指标	数量 指标	新建取用 水监测点 完成数	反映新建取用水监测 点达标情况	《广东省水利发展“十三 五”规划》	（实际新建取用水监测点达 标数量/计划新建取用水监 测点数量）*指标分值	制定预算时 的计划数	现场评 价时采 集的实际 数	≥11000 个		1、2、3	1、2	水利、 发展
水利发展	产出 指标	数量 指标	重要饮用 水水源地 在线监测 点完成数	反映重要饮用水水源 地在线监测点达标情 况	《广东省水利发展“十三 五”规划》	（实际重要饮用水水源地在 线监测点数量/计划重要饮 用水水源地在线监测点数 量）*指标分值	制定预算时 的计划数	现场评 价时采 集的实际 数	≥300个		1、2、3	1、2	水利、 发展
水利发展	产出 指标	数量 指标	完善山洪 灾害繁殖 体系的县 完成数	反映完善山洪灾害繁 殖体系的县达标情况	《广东省水利发展“十三 五”规划》	（实际完善山洪灾害繁殖体 系的县的数量/计划完善山 洪灾害繁殖体系的县的数 量）*指标分值	制定预算时 的计划数	现场评 价时采 集的实际 数	1500个		1、2、3	1、2	水利、 发展
水利发展	产出 指标	时效 指标	每年年底 前任务完 成率	反映每年年底前任务 完成情况	《广东省水利发展“十三 五”规划》	（实际年底前完成任务量/ 计划年底前完成任务量数 量）*指标分值	制定预算时 的计划数	现场评 价时采 集的实际 数	≥80%		1、2、3	1、2	水利、 发展
水利发展	产出 指标	质量 指标	工程验收 合格率	反映工程验收合格情 况	《广东省水利发展“十三 五”规划》	（工程验收合格量/工程验 收总量）*指标分值	制定预算时 的计划数	现场评 价时采 集的实际 数	100%		1、2、3	1、2	水利、 发展
水利发展	效益 指标	效益 生态 指标	地下水超 采状况改 善率	反映地下水超采状况 是否的到改善情况	《广东省水利发展“十三 五”规划》	（上年度地下水超采面积- 本年度地下水超采面积）/ 上年度地下水超采面积*指 标分值	制定预算时 的计划数	现场评 价时采 集的实际 数	以往年 度的确 定数		1、2、3	1、2	水利、 发展

广东省财政预算绩效管理指标库——水利类指标数据表

资金用途	指标名称			指标解释	指标出处	评分标准	指标取值				指标适用		关键字
	一级指标	二级指标	三级 指标				标准值	实际值	历史值	其他地区参考值	层级	类型	
水利发展	效益指标	可持续影响指标	工程使用年限是否符合工程设计或有关规范标准	反映工程使用年限是否符合工程设计或有关规范标准	《广东省水利发展“十三五”规划》	按相关文件规定标准	制定预算时的计划数	现场评价时采集的实际数	以往年度的确定数		1、2、3	1、2	水利、发展
指标数量说明：水利类专项资金主要涉及13个用途方向，灌区改造、小型农田水利重点县有三级指标6个；排灌泵站工程有三级指标5个；中小河流有三级指标3个；小流域治理、水土保持有三级指标2个；病险水库（水闸）除险有三级指标4个；加固江海堤围工程有三级指标5个；饮水（供水）、村村通自来水工程有三级指标3个；小水电、电气化增效扩容有三级指标7个；水毁工程修复有三级指标3个；抗旱有三级指标2个；水库移民支持有三级指标6个；农业生产救灾及特大防汛抗旱有三级指标9个；水利发展指标12个。													

广东省财政预算绩效管理指标库——交通运输类指标数据表

资金用途	指标名称			指标解释	指标出处	评分标准	指标取值				指标适用		关键字
	一级指标	二级指标	三级 指标				标准值	实际值	历史值	其他地区参考值	层级	类型	
普通公路、高速公路建设	产出指标	质量指标	可行性研究规范性（是/否）	反映公路建设前期可行性研究情况	《中华人民共和国公路法》（2017修订版本）、交通部《公路建设项目可行性研究报告编制办法》	可行性研究内容完整、论证科学	制定预算时的计划数	现场评价时采集的实际数	以往年度的确定数		1、2	1	交通运输、公路
普通公路、高速公路建设	产出指标	质量指标	招投标规范性	反映公路建设工程履行公开招投标程序情况	《中华人民共和国公路法》、《中华人民共和国招标投标法实施条例》、《工程建设项目施工招标投标办法》	招投标程序是否规范	制定预算时的计划数	现场评价时采集的实际数	以往年度的确定数		1、2、3	1、2	交通运输、公路
普通公路、高速公路建设	产出指标	质量指标	设计单位资质达标	反映公路建设设计单位资质情况	《中华人民共和国公路法》	设计单位是否符合资质要求	制定预算时的计划数	现场评价时采集的实际数	以往年度的确定数		1、2、3	1、2	交通运输、公路
普通公路、高速公路建设	产出指标	质量指标	公路工程质量达标率	反映公路建设工程质量情况	《中华人民共和国公路法》、《公路工程质量检验评定标准JTGF801-2012》	（实际达标的土建工程量/全部土建工程量）*指标分值权重	制定预算时的计划数	现场评价时采集的实际数	以往年度的确定数		1、2、3	1、2	交通运输、公路
普通公路、高速公路建设	产出指标	质量指标	变更审批合规性	反映公路建设过程中各项变更申报审批情况	《中华人民共和国公路法》	（实际履行报批程序的变更数/总变更数）*指标分数权重	制定预算时的计划数	现场评价时采集的实际数	以往年度的确定数		1、2、3	1、2	交通运输、公路
普通公路、高速公路建设	产出指标	质量指标	竣工验收规范性	反映公路竣工验收情况	《中华人民共和国公路法》	（实际达标的内部装饰面积/计划达标的内部装饰面积）*指标分值权重	制定预算时的计划数	现场评价时采集的实际数	以往年度的确定数		1、2、3	1、2	交通运输、公路
普通公路、高速公路建设	产出指标	数量指标	公路建设工程量（千米）	反映高速公路、普通干线、农村公路的建设情况	《中华人民共和国公路法》	不低于标准值得满分，否则不得分	制定预算时的计划数	现场评价时采集的实际数	以往年度的确定数		1、2、3	1、2	交通运输、公路

广东省财政预算绩效管理指标库——交通运输类指标数据表

资金用途	指标名称			指标解释	指标出处	评分标准	指标取值				指标适用		关键字
	一级指标	二级指标	三级 指标				标准值	实际值	历史值	其他地区参考值	层级	类型	
普通公路、高速公路建设	产出指标	数量指标	公路养护工程量（千米）	反映高速公路、普通干线、农村公路的养护情况	《中华人民共和国公路法》	不低于标准值得满分，否则不得分	制定预算时的计划数	现场评价时采集的实际数	以往年度的确定数		1、2、3	1、2	交通运输、公路
普通公路、高速公路建设	产出指标	数量指标	乡道及以上行政等级公路高风险路段处置率	反映乡道及以上行政等级公路高风险路段处置情况	《中华人民共和国公路法》	不低于标准值得满分，否则不得分	100%	现场评价时采集的实际数	以往年度的确定数		1、2、3	1、2	交通运输、公路
普通公路、高速公路建设	产出指标	数量指标	货运场站建设工程量（平方米）	反映货运场站建设情况	《中华人民共和国公路法》	不低于标准值得满分，否则不得分	制定预算时的计划数	现场评价时采集的实际数	以往年度的确定数		1、2、3	1、2	交通运输、公路
普通公路、高速公路建设	产出指标	数量指标	交通配套设施建设工程量（个）	反映交通配套设施建设情况	《中华人民共和国公路法》	不低于标准值得满分，否则不得分	制定预算时的计划数	现场评价时采集的实际数	以往年度的确定数		1、2、3	1、2	交通运输、公路
普通公路、高速公路建设	产出指标	数量指标	交通配套设施养护工程量（个）	反映交通配套设施养护情况	《中华人民共和国公路法》	不低于标准值得满分，否则不得分	制定预算时的计划数	现场评价时采集的实际数	以往年度的确定数		1、2、3	1、2	交通运输、公路
普通公路、高速公路建设	产出指标	数量指标	偿还公路建设贷款本息金额（万元）	反映公路建设贷款偿还情况	《中华人民共和国公路法》	实际偿还额/计划偿还额*指标分值	制定预算时的计划数	现场评价时采集的实际数	以往年度的确定数		1、2、3	1、2	交通运输、公路
普通公路、高速公路建设	产出指标	数量指标	公路管理事项审批率（%）	反映公路管理事项审批情况	《中华人民共和国公路法》	实际审批的公路管理事项/应审批的公路管理事项数*指标分值	制定预算时的计划数	现场评价时采集的实际数	以往年度的确定数		1、2、3	1、2	交通运输、公路

广东省财政预算绩效管理指标库——交通运输类指标数据表

资金用途	指标名称			指标解释	指标出处	评分标准	指标取值				指标适用		关键字
	一级指标	二级指标	三级指标				标准值	实际值	历史值	其他地区参考值	层级	类型	
普通公路、高速公路建设	产出指标	数量指标	管理车辆数（辆）	反映管理车辆情况	《中华人民共和国公路法》	实际车辆数/计划车辆数*指标分值	制定预算时的计划数	现场评价时采集的实际数	以往年度的确定数		1、2、3	1、2	交通运输、公路
普通公路、高速公路建设	产出指标	质量指标	资金使用合规率	反映资金使用合规情况	《中华人民共和国公路法》	不低于标准值得满分，否则不得分	100%	现场评价时采集的实际数	以往年度的确定数		1、2、3	1、2	交通运输、公路
普通公路、高速公路建设	产出指标	时效指标	施工进度合规性	反映公路建设施工进度符合预期计划情况	《中华人民共和国公路法》	（按计划进度完成的施工量/计划应完成的工程量）*指标分数权重	制定预算时的计划数	现场评价时采集的实际数	以往年度的确定数		1、2、3	1、2	交通运输、公路
普通公路、高速公路建设	效益指标	经济效益指标	建设用地节约	反映项目实施过程中节约使用土地的情况	《公路工程项目建设用地指标》	工程建设用地实际占用土地面积少于或等于《公路工程项目建设用地指标》相关规定（满分）； 工程建设用地实际占用土地面积多于《公路工程项目建设用地指标》相关规定（不得分）	制定预算时的计划数	现场评价时采集的实际数	以往年度的确定数		1、2、3	1、2	交通运输、公路
普通公路、高速公路建设	效益指标	经济效益指标	营业性货运周转量	反映营业性货运周转情况	《中华人民共和国公路法》	实际周转量/计划周转量*指标分值	制定预算时的计划数	现场评价时采集的实际数	以往年度的确定数		1、2、3	1、2	交通运输、公路
普通公路、高速公路建设	效益指标	经济效益指标	收费公路收费收入金额（万元）	反映收费公路收费收入情况	《中华人民共和国公路法》	实际收入额/计划收入额*指标分值	制定预算时的计划数	现场评价时采集的实际数	以往年度的确定数		1、2、3	1、2	交通运输、公路

广东省财政预算绩效管理指标库——交通运输类指标数据表

资金用途	指标名称			指标解释	指标出处	评分标准	指标取值				指标适用		关键字
	一级指标	二级指标	三级指标				标准值	实际值	历史值	其他地区参考值	层级	类型	
普通公路、高速公路建设	效益指标	社会效益指标	企业社会责任达标	反映项目施工单位社会责任落实情况	《中华人民共和国合同法》	①严格履行国家劳保制度（1/3*指标分数权重）； ②有施工安全制度和员工安全防护措施（1/3*指标分数权重）； ③施工单位无拖欠、克扣农民工工资现象（1/3*指标分数权重）	制定预算时的计划数	现场评价时采集的实际数	以往年度的确定数		1、2、3	1、2	交通运输、公路
普通公路、高速公路建设	效益指标	社会效益指标	公路密度（公里/百平方公里）增长率（%）	反映公路密度增长情况	《中华人民共和国公路法》	（本年度公路密度-上年度公路密度）/上年度公路密度*指标分值	制定预算时的计划数	现场评价时采集的实际数	以往年度的确定数		1、2、3	1、2	交通运输、公路
普通公路、高速公路建设	效益指标	社会效益指标	公路交通流量增长率（%）	反映公路交通流量增长情况	《中华人民共和国公路法》	（本年度高速公路、普通干线、农村公路通车量-上年度公路通车总量）/上年度公路通车总量*指标分值	制定预算时的计划数	现场评价时采集的实际数	以往年度的确定数		1、2、3	1、2	交通运输、公路
普通公路、高速公路建设	效益指标	社会效益指标	普通国省干线二级及以上公路比重（%）	反映普通国省干线二级及以上公路比重情况	《中华人民共和国公路法》	普通国省干线二级及以上公路总里程/普通国省干线公路总里程*指标分值	制定预算时的计划数	现场评价时采集的实际数	以往年度的确定数		1、2、3	1、2	交通运输、公路
普通公路、高速公路建设	效益指标	社会效益指标	通三级（含）以上公路的乡（镇）比率（%）	反映通三级（含）以上公路的乡（镇）情况	《中华人民共和国公路法》	通三级（含）以上公路的乡（镇）个数/区域内乡镇总数*指标分值	制定预算时的计划数	现场评价时采集的实际数	以往年度的确定数		1、2、3	1、2	交通运输、公路
普通公路、高速公路建设	效益指标	社会效益指标	设计功能恢复率（%）	反映养护后设计功能恢复情况	《中华人民共和国公路法》	养护后达到功能数/设计功能数*指标分值	制定预算时的计划数	现场评价时采集的实际数	以往年度的确定数		1、2、3	1、2	交通运输、公路

广东省财政预算绩效管理指标库——交通运输类指标数据表

资金用途	指标名称			指标解释	指标出处	评分标准	指标取值				指标适用		关键字
	一级指标	二级指标	三级 指标				标准值	实际值	历史值	其他地区参考值	层级	类型	
普通公路、高速公路建设	效益指标	社会效益指标	路面质量指数	反映公路的PQI评价情况	《中华人民共和国公路法》	实际指数/计划指数*指标分值	制定预算时的计划数	现场评价时采集的实际数	以往年度的确定数		1、2、3	1、2	交通运输、公路
普通公路、高速公路建设	效益指标	社会效益指标	超限超载率（%）	反映车辆超限超载情况	《中华人民共和国公路法》	超限超载车辆数/检测的车辆总数*指标分值	制定预算时的计划数	现场评价时采集的实际数	以往年度的确定数		1、2、3	1、2	交通运输、公路
普通公路、高速公路建设	效益指标	社会效益指标	路面完好率（%）	反映普通公路、高速公路路面完好情况	《中华人民共和国公路法》	路面完好的公路里程数/公路总里程数*指标分值	制定预算时的计划数	现场评价时采集的实际数	以往年度的确定数		1、2、3	1、2	交通运输、公路
普通公路、高速公路建设	效益指标	社会效益指标	客运站覆盖率（%）	反映客运站覆盖情况	《中华人民共和国公路法》	已建客运站行政村个数/应建客运站的行政村个数*指标分值	制定预算时的计划数	现场评价时采集的实际数	以往年度的确定数		1、2、3	1、2	交通运输、公路
普通公路、高速公路建设	效益指标	社会效益指标	营业性公路货运量增长率（%）	反映营业性公路货运量增长情况	《中华人民共和国公路法》	（本年度营业性公路货运量-上年度营业性公路货运量）/上年度营业性公路货运量*指标分值	制定预算时的计划数	现场评价时采集的实际数	以往年度的确定数		1、2、3	1、2	交通运输、公路
普通公路、高速公路建设	效益指标	社会效益指标	乡镇通车率（%）	反映乡镇通车情况	《中华人民共和国公路法》	通班车乡镇数/乡镇总数*指标分值	制定预算时的计划数	现场评价时采集的实际数	以往年度的确定数		1、2、3	1、2	交通运输、公路
普通公路、高速公路建设	效益指标	社会效益指标	行政村通车率（%）	反映行政村通车情况	《中华人民共和国公路法》	通班车乡镇数/乡镇总数*指标分值	制定预算时的计划数	现场评价时采集的实际数	以往年度的确定数		1、2、3	1、2	交通运输、公路

广东省财政预算绩效管理指标库——交通运输类指标数据表

资金用途	指标名称			指标解释	指标出处	评分标准	指标取值				指标适用		关键字
	一级指标	二级指标	三级指标				标准值	实际值	历史值	其他地区参考值	层级	类型	
普通公路、高速公路建设	效益指标	生态效益指标	环评通过率（%）	反映建设项目在大气环境、水环境(包括地表水和地下水)、生态环境、声环境、土壤、固体废弃物等方面达标情况	《中华人民共和国公路法》	(达标的专项内容数/总内容数)*指标分值	制定预算时的计划数	现场评价时采集的实际数	以往年度的确定数		1、2、3	1、2	交通运输、公路
普通公路、高速公路建设	效益指标	可持续发展指标	后续管理落实	反映项目完成后管理情况	《中华人民共和国公路法》	①设置相应的管理机构，配备足够的养护人员，配套必须的服务设施（1/3*指标分数权重）； ②养护设备齐全、养护资金落实（1/3*指标分数权重）； ③养护措施到位、养护效果理想（1/3*指标分数权重）	制定预算时的计划数	现场评价时采集的实际数	以往年度的确定数		1、2、3	1、2	交通运输、公路
内河航道建设	产出指标	数量指标	可行性研究规范性	反映内河航道建设前期可行性研究情况	《内河航运建设项目可行性研究报告编制办法》	可行性研究内容完整、论证科学	制定预算时的计划数	现场评价时采集的实际数	以往年度的确定数		1、2	1、2	交通运输、航道
内河航道建设	效益指标	经济效益指标	航道通航期保证率增长	反映航道通航能力提升情况	《内河通航标准》GB50139-2014	项目实施后的设计水位保证率增加的得分（保证率=一年内满足正常通航的天数/全年天数*100%）	制定预算时的计划数	现场评价时采集的实际数	以往年度的确定数		1、2、3	1	交通运输、航道
内河航道建设	效益指标	经济效益指标	高等级航道里程增长率（%）	反映Ⅰ～Ⅲ级 航道通航里程增长情况	《内河通航标准》GB50139-2014	（项目实施后高等级航道里程-项目实施前高等级航道里程/项目实施前高等级航道里程）*指标分数权重	制定预算时的计划数	现场评价时采集的实际数	以往年度的确定数		1、2、3	1	交通运输、航道
内河航道建设	效益指标	经济效益指标	水上货运周转量	反映水上货运周转情况	《内河通航标准》GB50139-2014	实际周转量/计划周转量*指标分值	制定预算时的计划数	现场评价时采集的实际数	以往年度的确定数		1、2、3	1、2	交通运输、航道

广东省财政预算绩效管理指标库——交通运输类指标数据表

资金用途	指标名称			指标解释	指标出处	评分标准	指标取值				指标适用		关键字
	一级指标	二级指标	三级指标				标准值	实际值	历史值	其他地区参考值	层级	类型	
内河航道建设	效益指标	社会效益指标	企业社会责任达标	反映项目施工单位社会责任落实情况	《中华人民共和国合同法》	①严格履行国家劳保制度（1/3*指标分数权重）； ②有施工安全制度和员工安全防护措施（1/3*指标分数权重）； ③施工单位无拖欠、克扣农民工工资现象（1/3*指标分数权重）	制定预算时的计划数	现场评价时采集的实际数	以往年度的确定数		1、2、3	1、2	交通运输、航道
内河航道建设	产出指标	数量指标	航道、航标巡查次数（次）	反映航道、航标巡查情况	《内河通航标准》GB50139-2014	不低于标准值得满分，否则不得分	制定预算时的计划数	现场评价时采集的实际数	以往年度的确定数		1、2、3	1、2	交通运输、航道
内河航道建设	产出指标	数量指标	船舶完好率（%）	反映船舶完好情况	《内河通航标准》GB50139-2014	船舶完好数/船舶总数*指标分值	制定预算时的计划数	现场评价时采集的实际数	以往年度的确定数		1、2、3	1、2	交通运输、航道
内河航道建设	产出指标	质量指标	航道水流达标情况	航道流速、比降、流态达标情况	《内河通航标准》GB50139-2014	（实际达标的航道里程/预期应达标的航道里程）*指标分数权重	制定预算时的计划数	现场评价时采集的实际数	以往年度的确定数		1、2、3	1	交通运输、航道
内河航道建设	产出指标	质量指标	航道、航标合格率（%）	反映航道、航标合格情况	《内河通航标准》GB50139-2014	达到规范要求的航道、航标数/全部航道、航标数*指标分值	制定预算时的计划数	现场评价时采集的实际数	以往年度的确定数		1、2、3	1、2	交通运输、航道
内河航道建设	产出指标	时效指标	航道设计水位保证率（%）	反映一个或多个水文年中，水位等于和高于设计最低水位的天数占总天数的百分比增长情况	《内河通航标准》GB50139-2014	项目实施后的保证率增加的得满分	制定预算时的计划数	现场评价时采集的实际数	以往年度的确定数		1、2、3	1	交通运输、航道

广东省财政预算绩效管理指标库——交通运输类指标数据表

资金用途	指标名称			指标解释	指标出处	评分标准	指标取值				指标适用		关键字
	一级指标	二级指标	三级指标				标准值	实际值	历史值	其他地区参考值	层级	类型	
内河航道建设	效益指标	生态效益指标	环评通过率（%）	反映建设项目在大气环境、水环境(包括地表水和地下水)、生态环境、声环境、土壤、固体废弃物等方面达标情况	《中华人民共和国环境保护法》	(达标的专项内容数/总内容数)*指标分值	制定预算时的计划数	现场评价时采集的实际数	以往年度的确定数		1、2、3	1、2	交通运输、航道
海运船舶运力结构调整	产出指标	数量指标	完成拆解海船吨位（总吨）	反映完成拆解海船吨位情况	《中华人民共和国船舶和海上设施检验条例》、《老旧运输船舶管理条例》	不低于标准值得满分，否则不得分	制定预算时的计划数	现场评价时采集的实际数	以往年度的确定数		1、2、3	1、2	交通运输、海运船舶
海运船舶运力结构调整	产出指标	数量指标	完成新建海船吨位（总吨）	反映完成新建海船吨位情况	《中华人民共和国船舶和海上设施检验条例》、《老旧运输船舶管理条例》	不低于标准值得满分，否则不得分	制定预算时的计划数	现场评价时采集的实际数	以往年度的确定数		1、2、3	1、2	交通运输、海运船舶
海运船舶运力结构调整	产出指标	数量指标	完成生活污水改造内河船舶吨位（总吨）	反映完成生活污水改造内河船舶吨位情况	《中华人民共和国船舶和海上设施检验条例》、《老旧运输船舶管理条例》	不低于标准值得满分，否则不得分	制定预算时的计划数	现场评价时采集的实际数	以往年度的确定数		1、2、3	1、2	交通运输、海运船舶
海运船舶运力结构调整	产出指标	质量指标	新建船舶符合船检规范比例（%）	反映新建船舶符合船检规范的情况	《中华人民共和国船舶和海上设施检验条例》、《老旧运输船舶管理条例》	符合船检规范的新建船舶数/新建船舶总数*指标分值	制定预算时的计划数	现场评价时采集的实际数	以往年度的确定数		1、2、3	1、2	交通运输、海运船舶
海运船舶运力结构调整	效益指标	经济效益指标	带动船舶工业发展效果	反映海运船舶运力结构的调整对船舶工业发展的影响	《中华人民共和国船舶和海上设施检验条例》、《老旧运输船舶管理条例》	不低于标准值得满分，否则不得分	制定预算时的计划数	现场评价时采集的实际数	以往年度的确定数		1、2、3	1、2	交通运输、海运船舶

广东省财政预算绩效管理指标库——交通运输类指标数据表

资金用途	指标名称			指标解释	指标出处	评分标准	指标取值				指标适用		关键字
	一级指标	二级指标	三级指标				标准值	实际值	历史值	其他地区参考值	层级	类型	
海运船舶运力结构调整	效益指标	经济效益指标	改善船舶运力结构效果	反映船舶运力结构的改善情况	《中华人民共和国船舶和海上设施检验条例》、《老旧运输船舶管理条例》	不低于标准值得满分，否则不得分	制定预算时的计划数	现场评价时采集的实际数	以往年度的确定数		1、2、3	1、2	交通运输、海运船舶
海运船舶运力结构调整	效益指标	生态效益指标	降低船舶能耗排放率（%）	反映船舶能耗排放改善情况	《中华人民共和国环境保护法》	不低于标准值得满分，否则不得分	制定预算时的计划数	现场评价时采集的实际数	以往年度的确定数		1、2、3	1、2	交通运输、海运船舶
省级港口建设	产出指标	数量指标	可行性研究规范性	反映港口建设前期可行性研究情况	《港口建设项目可行性研究报告和工程可行性研究报告编制办法》	项目实施后的保证率增加的得满分	制定预算时的计划数	现场评价时采集的实际数	以往年度的确定数		1、2	1、2	交通运输、港口
省级港口建设	产出指标	数量指标	港口吞吐量	反映港口吞吐情况	《转发财政部交通运输部关于〈印发〈港口建设费征收使用管理办法〉的通知〉》（粤财综〔2011〕214号）	实际吞吐量/计划吞吐量*指标分值	制定预算时的计划数	现场评价时采集的实际数	以往年度的确定数		1、2、3	1、2	交通运输、港口
省级港口建设	产出指标	数量指标	高等级航道维护率（%）	反映高等级航道维护情况	《转发财政部交通运输部关于〈印发〈港口建设费征收使用管理办法〉的通知〉》（粤财综〔2011〕214号）、《广东省省级港口建设费管理办法》（粤财综〔2014〕71号）	（实际维护完成的高等级航道里程/计划应维护完成的高等级航道里程）*指标分数权重	制定预算时的计划数	现场评价时采集的实际数	以往年度的确定数		1、2、3	1、2	交通运输、港口
省级港口建设	产出指标	数量指标	港口公共信息服务平台软硬件达标率（%）	反映航道信息平台建设情况	《中华人民共和国港口法》、《广东省省级港口建设费管理办法》（粤财综〔2014〕71号）	（信息平台实际达标的软硬件数量水平/计划应达标的软硬件数量水平）*指标分数权重	制定预算时的计划数	现场评价时采集的实际数	以往年度的确定数		1、2、3	1、2	交通运输、港口

广东省财政预算绩效管理指标库——交通运输类指标数据表

资金用途	指标名称			指标解释	指标出处	评分标准	指标取值				指标适用		关键字
	一级指标	二级指标	三级 指标				标准值	实际值	历史值	其他地区参考值	层级	类型	
省级港口建设	产出指标	数量指标	港口锚地建设达标率（%）	反映航道锚地达标情况	《转发财政部交通运输部关于 印发〈港口建设费征收使用管理办法〉的通知》（粤财综〔2011〕 214号）	（实际达标的锚地面积/计划应达标的锚地面积）*指标分数权重	制定预算时的计划数	现场评价时采集的实际数	以往年度的确定数		1、2、3	1、2	交通运输、港口
省级港口建设	产出指标	数量指标	港口视频监控覆盖系统覆盖率（%）	反映港口视频监控覆盖系统情况	《中华人民共和国港口法》、《广东省省级港口建设费管理办法》（粤财综〔2014〕 71号）	（视频监控实际覆盖面积/计划应覆盖的视频监控面积）*指标分数权重	制定预算时的计划数	现场评价时采集的实际数	以往年度的确定数		1、2、3	1、2	交通运输、港口
省级港口建设	产出指标	数量指标	基层海事机构督查覆盖率（%）	反映基层海事机构督查覆盖情况	《中华人民共和国港口法》、《广东省省级港口建设费管理办法》（粤财综〔2014〕 71号）	督查市、县海事机构数/市、县海事机构总数*指标分值	制定预算时的计划数	现场评价时采集的实际数	以往年度的确定数		1、2、3	1、2	交通运输、港口
省级港口建设	产出指标	数量指标	船舶受理申请检验办理率（%）	反映船舶受理申请检验办理情况	《中华人民共和国港口法》、《转发财政部交通运输部关于 印发〈港口建设费征收使用管理办法〉的通知》（粤财综〔2011〕 214号）	受理申请检验船舶办理数量/申请检验船舶数量*指标分值	制定预算时的计划数	现场评价时采集的实际数	以往年度的确定数		1、2、3	1、2	交通运输、港口
省级港口建设	产出指标	质量指标	港口危险货物监控管理信息系统达标率（%）	反映危险源监控管理信息系统建设情况	《中华人民共和国港口法》、《转发财政部交通运输部关于 印发〈港口建设费征收使用管理办法〉的通知》（粤财综〔2011〕 214号）	（危险货物监控系统实际达标的软硬件数量水平/预期应达标的软硬件数量水平）*指标分数权重	制定预算时的计划数	现场评价时采集的实际数	以往年度的确定数		1、2、3	1、2	交通运输、港口

广东省财政预算绩效管理指标库——交通运输类指标数据表

资金用途	指标名称			指标解释	指标出处	评分标准	指标取值				指标适用		关键字
	一级指标	二级指标	三级指标				标准值	实际值	历史值	其他地区参考值	层级	类型	
省级港口建设	产出指标	质量指标	港口调度及港政管理基地建设达标	反映港政管理基地建设情况	《转发财政部交通运输部关于 印发〈港口建设费征收使用管理办法〉的通知》（粤财综〔2011〕 214号）、《广东省省级港口建设费管理办法》（粤财综〔2014〕 71号）	（实际达标的软硬件设施/预期应达标的软硬件设施）*指标分数权重	制定预算时的计划数	现场评价时采集的实际数	以往年度的确定数		1、2、3	1、2	交通运输、港口
省级港口建设	产出指标	质量指标	陆岛运输公共服务达标率（%）	反映陆岛运输服务情况	《转发财政部交通运输部关于 印发〈港口建设费征收使用管理办法〉的通知》（粤财综〔2011〕 214号）	（实际达标的运输水平/预期应达标的运输水平）*指标分数权重	制定预算时的计划数	现场评价时采集的实际数	以往年度的确定数		1、2、3	1、2	交通运输、港口
省级港口建设	产出指标	社会效益指标	企业社会责任达标	反映项目施工单位社会责任落实情况	《中华人民共和国劳动合同法》	①严格履行国家劳保制度（1/3*指标分值）； ②有施工安全制度和员工安全防护措施（1/3*指标分值）； ③施工单位无拖欠、克扣农民工工资现象（1/3*指标分值）	制定预算时的计划数	现场评价时采集的实际数	以往年度的确定数		1、2、3	1、2	交通运输、港口
省级港口建设	产出指标	生态效益指标	环评通过率（%）	反映建设项目在大气环境、水环境(包括地表水和地下水)、生态环境、声环境、土壤、固体废弃物等方面达标情况	《中华人民共和国环境保护法》	(达标的专项内容数/总内容数)*指标分值	制定预算时的计划数	现场评价时采集的实际数	以往年度的确定数		1、2、3	1、2	交通运输、港口
铁路运输	产出指标	数量指标	货运周转量	反映货运周转情况	关于印发《铁路“十三五”发展规划》的通知	不低于标准值得满分，否则不得分	制定预算时的计划数	现场评价时采集的实际数	以往年度的确定数		1、2、3	1、2	交通运输、铁路

广东省财政预算绩效管理指标库——交通运输类指标数据表

资金用途	指标名称			指标解释	指标出处	评分标准	指标取值				指标适用		关键字
	一级指标	二级指标	三级指标				标准值	实际值	历史值	其他地区参考值	层级	类型	
铁路运输	产出指标	数量指标	铁路养护工程量（千米）	反映铁路养护情况	关于印发《铁路“十三五”发展规划》的通知	不低于标准值得满分，否则不得分	制定预算时的计划数	现场评价时采集的实际数	以往年度的确定数		1、2、3	1、2	交通运输、铁路
民用航空运输	产出指标	数量指标	协调开辟重要航线数（条）	反映协调开辟重要航线情况	《中国民用航空发展第十三个五年规划》	不低于标准值得满分，否则不得分	制定预算时的计划数	现场评价时采集的实际数	以往年度的确定数		1、2、3	1、2	交通运输、航空
民用航空运输	产出指标	数量指标	民航建设项目审核率（%）	反映民航建设项目审核情况	《中国民用航空发展第十三个五年规划》	实际审核的民航建设项目数/应审核总数*指标分值	制定预算时的计划数	现场评价时采集的实际数	以往年度的确定数		1、2、3	1、2	交通运输、航空
客运管理	产出指标	数量指标	公路营业性客运周转量	反映公路营业性客运周转情况	国务院关于印发《“十三五”现代综合交通运输体系发展规划》的通知（国发〔2017〕11号）、《广东省综合交通运输体系发展“十三五”规划》	实际周转量/计划周转量*指标分值	制定预算时的计划数	现场评价时采集的实际数	以往年度的确定数		1、2、3	1、2	交通运输、客运
客运管理	产出指标	数量指标	客运场站建设工程量（平方米）	反映客运场站建设情况	《道路旅客运输及客运站管理规定》（交通运输部令2016年第34号）	实际工程量/计划工程量*指标分值	制定预算时的计划数	现场评价时采集的实际数	以往年度的确定数		1、2、3	1、2	交通运输、客运
客运管理	产出指标	数量指标	城市客运运送旅客数增长率（%）	反映城市客运运送旅客数增长情况	国务院关于印发《“十三五”现代综合交通运输体系发展规划》的通知（国发〔2017〕11号）、《广东省综合交通运输体系发展“十三五”规划》	（本年度城市客运运送旅客数-上年度运送旅客数）/上年度运送旅客数*指标分值	制定预算时的计划数	现场评价时采集的实际数	以往年度的确定数		1、2、3	1、2	交通运输、客运

广东省财政预算绩效管理指标库——交通运输类指标数据表

资金用途	指标名称			指标解释	指标出处	评分标准	指标取值				指标适用		关键字
	一级 指标	二级 指标	三级 指标				标准值	实际值	历史值	其他地区 参考值	层级	类型	
客运管理	产出 指标	数量 指标	管理车辆 数（辆）	反映管理的公交车和出租车情况	国务院关于印发《“十三五”现代综合交通运输体系发展规划》的通知（国发〔2017〕11号）、《广东省综合交通运输体系发展“十三五”规划》	实际车辆数/计划车辆数*指标分值	制定预算时的计划数	现场评价时采集的实际数	以往年度的确定数		1、2、3	1、2	交通运输、客运
客运管理	产出 指标	数量 指标	水上客运 周转量	反映水上客运周转情况	国务院关于印发《“十三五”现代综合交通运输体系发展规划》的通知（国发〔2017〕11号）、《广东省综合交通运输体系发展“十三五”规划》	实际周转量/计划周转量*指标分值	制定预算时的计划数	现场评价时采集的实际数	以往年度的确定数		1、2、3	1、2	交通运输、客运
客运管理	产出 指标	数量 指标	公交车数量 年增长率 （%）	反应公交车更新情况	国务院关于印发《“十三五”现代综合交通运输体系发展规划》的通知（国发〔2017〕11号）、《广东省综合交通运输体系发展“十三五”规划》	（本年度公交车总数-上年度公交车总数-本年度报废公交车数量）/上年度公交车总数*指标分值	制定预算时的计划数	现场评价时采集的实际数	以往年度的确定数		1、2、3	1、2	交通运输、客运
客运管理	产出 指标	数量 指标	新能源公交车 年增长率 （%）	反应新能源公交车使用情况	国务院关于印发《“十三五”现代综合交通运输体系发展规划》的通知（国发〔2017〕11号）、《广东省综合交通运输体系发展“十三五”规划》	（本年度新能源公交总数-上年度新能源公交总数）/上年度新能源公交总数*指标分值	25%	现场评价时采集的实际数	以往年度的确定数		1、2、3	1、2	交通运输、客运
客运管理	产出 指标	数量 指标	新能源公交车运营 里程增长率 （%）	反应新能源公交车实际运营情况	国务院关于印发《“十三五”现代综合交通运输体系发展规划》的通知（国发〔2017〕11号）、《广东省综合交通运输体系发展“十三五”规划》	（本年度运营总里程数-上年度运营总里程数）/上年度运营总里程数*指标分值	30%	现场评价时采集的实际数	以往年度的确定数		1、2、3	1、2	交通运输、客运

广东省财政预算绩效管理指标库——交通运输类指标数据表

资金用途	指标名称			指标解释	指标出处	评分标准	指标取值				指标适用		关键字
	一级指标	二级指标	三级 指标				标准值	实际值	历史值	其他地区参考值	层级	类型	
客运管理	产出指标	时效指标	新增及更换公交车中新能源公交车比重	反应新能源公交车在公交车中占比情况	国务院关于印发《“十三五”现代综合交通运输体系发展规划》的通知（国发〔2017〕11号）、《广东省综合交通运输体系发展“十三五”规划》	本年度新增及更换新能源公交车/本年度新增及更换公交车总数*指标分值	15%	现场评价时采集的实际数	以往年度的确定数		1、2、3	1、2	交通运输、客运
客运管理	效益指标	经济效益指标	公交公司营业总收入年增长率（%）	反映公交公司年度营业收入的情况	国务院关于印发《“十三五”现代综合交通运输体系发展规划》的通知（国发〔2017〕11号）、《广东省综合交通运输体系发展“十三五”规划》	（本年度营业总收入-上年度营业总收入）/上年度营业总收入*指标分值	30%	现场评价时采集的实际数	以往年度的确定数		1、2、3	1、2	交通运输、客运
客运管理	效益指标	经济效益指标	社会公众公共出行成本降低率（%）	反映公众公共出行成本的降低情况	国务院关于印发《“十三五”现代综合交通运输体系发展规划》的通知（国发〔2017〕11号）、《广东省综合交通运输体系发展“十三五”规划》	（上年度社会公众出行平均成本-本年度社会公众出行平均成本）/上年度社会公众出行平均成本*指标分值	制定预算时的计划数	现场评价时采集的实际数	以往年度的确定数		1、2、3	1、2	交通运输、客运
客运管理	效益指标	社会效益指标	营业性公路客运量增长率（%）	反映营业性公路客运站增长情况	国务院关于印发《“十三五”现代综合交通运输体系发展规划》的通知（国发〔2017〕11号）、《广东省综合交通运输体系发展“十三五”规划》	（本年度营业性公路货运量-上年度营业性公路货运量）/上年度营业性公路货运量*指标分值	制定预算时的计划数	现场评价时采集的实际数	以往年度的确定数		1、2、3	1、2	交通运输、客运
客运管理	效益指标	社会效益指标	水上客运周转量增长率（%）	反映水上客运周转量增长情况	国务院关于印发《“十三五”现代综合交通运输体系发展规划》的通知（国发〔2017〕11号）、《广东省综合交通运输体系发展“十三五”规划》	（本年度水上货运周转量-上年度水上货运周转量）/上年度水上货运周转量*指标分值	制定预算时的计划数	现场评价时采集的实际数	以往年度的确定数		1、2、3	1、2	交通运输、客运

广东省财政预算绩效管理指标库——交通运输类指标数据表

资金用途	指标名称			指标解释	指标出处	评分标准	指标取值				指标适用		关键字
	一级指标	二级指标	三级指标				标准值	实际值	历史值	其他地区参考值	层级	类型	
交通管理	产出指标	数量指标	巡警警力覆盖率(%)	反映巡警警力在粤各路段的分布覆盖情况	国务院关于印发《“十三五”现代综合交通运输体系发展规划》的通知(国发〔2017〕11号)、《广东省综合交通运输体系发展“十三五”规划》	巡警警力实际覆盖的路段数/预期应覆盖的路段数*指标分值	制定预算时的计划数	现场评价时采集的实际数	以往年度的确定数		1、2、3	1、2	交通运输、交通管理
交通管理	产出指标	数量指标	交通事故处理办结率(%)	反映交通事故处理办结情况	国务院关于印发《“十三五”现代综合交通运输体系发展规划》的通知(国发〔2017〕11号)、《广东省综合交通运输体系发展“十三五”规划》	已处理的交通事故数/应处理的交通事故数*指标分值	制定预算时的计划数	现场评价时采集的实际数	以往年度的确定数		1、2、3	1、2	交通运输、交通管理
交通管理	产出指标	数量指标	交通肇事逃逸案件侦破率(%)	反映交通肇事逃逸案件侦破情况	国务院关于印发《“十三五”现代综合交通运输体系发展规划》的通知(国发〔2017〕11号)、《广东省综合交通运输体系发展“十三五”规划》	已侦破的交通肇事逃逸案件数/交通肇事逃逸案件总数*指标分值	制定预算时的计划数	现场评价时采集的实际数	以往年度的确定数		1、2、3	1、2	交通运输、交通管理
交通管理	产出指标	数量指标	“两客一危”运输企业监管覆盖率(%)	反映“两客一危”运输企业监管覆盖情况	国务院关于印发《“十三五”现代综合交通运输体系发展规划》的通知(国发〔2017〕11号)、《广东省综合交通运输体系发展“十三五”规划》	已开展监管工作的“两客一危”运输企业/全部企业数量*指标分值	制定预算时的计划数	现场评价时采集的实际数	以往年度的确定数		1、2、3	1、2	交通运输、交通管理
交通管理	产出指标	数量指标	路口、主要路段视频监控率(%)	反映路口、主要路段视频监控情况	国务院关于印发《“十三五”现代综合交通运输体系发展规划》的通知(国发〔2017〕11号)、《广东省综合交通运输体系发展“十三五”规划》	已覆盖视频监控的路口、主要路段数/计划应覆盖的路口、主要路段数*指标分值	制定预算时的计划数	现场评价时采集的实际数	以往年度的确定数		1、2、3	1、2	交通运输、交通管理

广东省财政预算绩效管理指标库——交通运输类指标数据表

资金用途	指标名称			指标解释	指标出处	评分标准	指标取值				指标适用		关键字
	一级指标	二级指标	三级指标				标准值	实际值	历史值	其他地区参考值	层级	类型	
交通管理	产出指标	数量指标	机动车注册、年检遗漏率（%）	反映机动车注册、年检遗漏情况	国务院关于印发《“十三五”现代综合交通运输体系发展规划》的通知（国发〔2017〕11号）、《广东省综合交通运输体系发展“十三五”规划》	应注册未注册、应年检未年检机动车数量/应注册年检机动车总数*指标分值（反向指标）	制定预算时的计划数	现场评价时采集的实际数	以往年度的确定数		1、2、3	1、2	交通运输、交通管理
交通管理	产出指标	数量指标	驾驶人互联网平台注册率（%）	反映驾驶人互联网平台注册情况	《中华人民共和国道路交通安全法》、《广东省道路交通安全实施条例》	在互联网平台注册的驾驶人数量/全部驾驶人数量*指标分值	制定预算时的计划数	现场评价时采集的实际数	以往年度的确定数		1、2、3	1、2	交通运输、交通管理
交通管理	产出指标	数量指标	纠正异常业务、违规业务率（%）	反映异常业务、违规业务纠正情况	《中华人民共和国道路交通安全法》、《广东省道路交通安全实施条例》	已纠正机动车、驾驶人管理业务中异常业务、违规业务数量/全部异常业务、违规业务数量*指标分值	制定预算时的计划数	现场评价时采集的实际数	以往年度的确定数		1、2、3	1、2	交通运输、交通管理
交通管理	效益指标	社会效益指标	重特大交通事故减低率（%）	反映重特大交通事故减低情况	《中华人民共和国道路交通安全法》、《广东省道路交通安全实施条例》	（上年度重特大交通事故发生数-本年度重特大事故发生数）/上年度重特大事故发生数*指标分值	制定预算时的计划数	现场评价时采集的实际数	以往年度的确定数		1、2、3	1、2	交通运输、交通管理
交通管理	效益指标	社会效益指标	车辆违法下降率（%）	反映车辆违法下降情况	《中华人民共和国道路交通安全法》、《广东省道路交通安全实施条例》	（上年度车辆违法发生数-本年度车辆违法发生数）/上年度车辆违法发生数*指标分值	制定预算时的计划数	现场评价时采集的实际数	以往年度的确定数		1、2、3	1、2	交通运输、交通管理

广东省财政预算绩效管理指标库——交通运输类指标数据表

资金用途	指标名称			指标解释	指标出处	评分标准	指标取值				指标适用		关键字
	一级指标	二级指标	三级 指标				标准值	实际值	历史值	其他地区参考值	层级	类型	
交通管理	效益指标	社会效益指标	生产经营性道路交通事故死亡人数下降率（%）	反映生产经营性道路交通事故死亡人数下降情况	《中华人民共和国道路交通安全法》、《广东省道路交通安全实施条例》	（上年度全省高速公路发生的生产经营性道路交通事故死亡人数-本年度生产经营性道路交通事故死亡人数）/上年度生产经营性道路交通事故死亡人数*指标分值	制定预算时的计划数	现场评价时采集的实际数	以往年度的确定数		1、2、3	1、2	交通运输、交通管理
交通管理	效益指标	社会效益指标	重大高速公路安全及涉恐事故处置率（%）	反映重大高速公路安全及涉恐事故处置情况	《中华人民共和国道路交通安全法》、《广东省道路交通安全实施条例》	处置的高速公路路段重大安全事故及涉恐涉暴时间数量/发生总数*指标分值	制定预算时的计划数	现场评价时采集的实际数	以往年度的确定数		1、2、3	1、2	交通运输、交通管理
交通管理	效益指标	社会效益指标	事故财产损失下降率（%）	反映由于无证驾驶或不按准驾车型驾驶机动车上路等原因造成的交通事故财产损失下降情况	《中华人民共和国道路交通安全法》、《广东省道路交通安全实施条例》	（上年度交通事故财产损失-本年度交通事故财产损失）/上年度交通事故财产损失*指标分值	制定预算时的计划数	现场评价时采集的实际数	以往年度的确定数		1、2、3	1、2	交通运输、交通管理
交通管理	效益指标	社会效益指标	行政复议下降率（%）	反映交通事故处理过程中，被处罚人提出行政复议，通过审理，做出撤销、变更原行政处罚等复议决定的案件的下降情况	《中华人民共和国道路交通安全法》、《广东省道路交通安全实施条例》	（上年度行政复议案件数-本年度行政复议案件数）/上年度行政复议案件数*指标分值	制定预算时的计划数	现场评价时采集的实际数	以往年度的确定数		1、2、3	1、2	交通运输、交通管理

指标数量说明：交通运输类项目资金主要涉及8个用途方向，其中公路建设有三级指标35个；内河航道建设有三级指标11个；海运船舶运力结构调整有三级指标7个；省级港口建设有三级指标13个；铁路运输有三级指标2个；民用航空运输有三级指标2个；客运管理有三级指标13个；交通管理有三级指标14个。

广东省财政预算绩效管理指标库——邮政类指标数据表

资金用途	指标名称			指标解释	指标出处	评分标准	指标取值				指标适用		关键字
	一级指标	二级指标	三级指标				标准值	实际值	历史值	其他地区参考值	层级	类型	
邮政基本服务均等化	产出指标	数量指标	每户设置信报箱数达标率(%)	反映信报箱按户设置情况	关于印发《广东省邮政业发展“十三五”规划》的通知(粤邮管联〔2016〕7号)	实际每户设置信报箱数/计划每户设置信报箱数*指标分值	80%以上, 2017年省级财政专项资金使用总体计划表	现场评价时采集的实际数	以往年度的确定数		1、2、3	1、2	邮政、均等化
邮政基本服务均等化	产出指标	数量指标	乡镇网点覆盖(%)	反映提供普遍服务的网点覆盖乡镇的情况	关于印发《广东省邮政业发展“十三五”规划》的通知(粤邮管联〔2016〕7号)	至少拥有一个提供邮政普遍服务网点的乡镇数/实际乡镇数*指标分值	100%, 部门十三五规划与2017年省级财政专项资金使用总体计划表	现场评价时采集的实际数	以往年度的确定数		1、2、3	1、2	邮政、均等化
邮政基本服务均等化	产出指标	数量指标	村邮站在行政村的覆盖率(%)	反映村邮站建设情况	关于印发《广东省邮政业发展“十三五”规划》的通知(粤邮管联〔2016〕7号)	至少拥有一个村邮站的行政村数/实际行政村数*指标分值	100%, 部门十三五规划	现场评价时采集的实际数	以往年度的确定数		1、2、3	1、2	邮政、均等化
邮政基本服务均等化	产出指标	数量指标	智能快件箱投放应用数(个)	反映智能快件箱投放应用情况	关于印发《广东省邮政业发展“十三五”规划》的通知(粤邮管联〔2016〕7号)	实际智能快件箱投放应用数/计划智能快件箱投放应用数*指标分值	10万组以上, 2017年省级财政专项资金使用总体计划表	现场评价时采集的实际数	以往年度的确定数		1、2、3	1、2	邮政、均等化
邮政基本服务均等化	产出指标	数量指标	新增转运中心建设完成率(%)	反映转运中心建设情况	关于印发《广东省邮政业发展“十三五”规划》的通知(粤邮管联〔2016〕7号)	实际新增转运中心数/计划新增转运中心数*指标分值	新增一级快递转运中心10家, 二级快递转运中心40家, 三级快递转运中心150家, 2017年省级财政专项资金使用总体计划表	现场评价时采集的实际数	以往年度的确定数		1、2、3	1、2	邮政、均等化

广东省财政预算绩效管理指标库——邮政类指标数据表

资金用途	指标名称			指标解释	指标出处	评分标准	指标取值				指标适用		关键字
	一级 指标	二级 指标	三级 指标				标准值	实际值	历史值	其他地区 参考值	层级	类型	
邮政基本服务均等化	产出指标	质量指标	同城信件次日递率(%)	反映服务水平情况	关于印发《广东省邮政业发展“十三五”规划》的通知（粤邮管联〔2016〕7号）	同城信件数/同城信件次日送达数*指标分值	95%，部门十三五规划	现场评价时采集的实际数	以往年度的确定数		1、2、3	1、2	邮政、均等化
邮政基本服务均等化	产出指标	质量指标	邮件妥收率(%)	反映服务水平情况	关于印发《广东省邮政业发展“十三五”规划》的通知（粤邮管联〔2016〕7号）	邮件妥收数/邮件发送数*指标分值	100%，部门十三五规划	现场评价时采集的实际数	以往年度的确定数		1、2、3	1、2	邮政、均等化
快递业安全发展	产出指标	数量指标	快递分拨中心安检机覆盖率(%)	反映快递分拨中心安检机覆盖情况	关于印发《广东省邮政业发展“十三五”规划》的通知（粤邮管联〔2016〕7号）	已配置了安检机的快递分拨中心数/所有快递分拨中心数*指标分值	100%，2017年省级财政专项资金使用总体计划表	现场评价时采集的实际数	以往年度的确定数		1、2、3	1、2	邮政、快递
快递业安全发展	产出指标	数量指标	安全管理人员培训完成率(%)	反映培训任务完成勤快光	关于印发《广东省邮政业发展“十三五”规划》的通知（粤邮管联〔2016〕7号）	实际培训人数/计划培训人数*指标分值	制定预算时确定的计划数	现场评价时采集的实际数	以往年度的确定数		1、2、3	1、2	邮政、快递
快递业安全发展	产出指标	数量指标	安全事件下降率(%)	反映安全事件控制质量	关于印发《广东省邮政业发展“十三五”规划》的通知（粤邮管联〔2016〕7号）	（上年度安全事件数-本年度安全事件数）/上年度安全事件数*指标分值	制定预算时确定的计划数	现场评价时采集的实际数	以往年度的确定数		1、2、3	1、2	邮政、快递
快递业安全发展	产出指标	质量指标	邮件丢失损毁率(%)	反应邮件寄送质量	关于印发《广东省邮政业发展“十三五”规划》的通知（粤邮管联〔2016〕7号）	损毁数/快递数*指标分值	万分之一以下，2017年省级财政专项资金使用总体计划表	现场评价时采集的实际数	以往年度的确定数		1、2、3	1、2	邮政、快递

广东省财政预算绩效管理指标库——邮政类指标数据表

资金用途	指标名称			指标解释	指标出处	评分标准	指标取值				指标适用		关键字
	一级 指标	二级 指标	三级 指标				标准值	实际值	历史值	其他地区 参考值	层级	类型	
快递业安全发展	产出 指标	质量 指标	邮件直投到户率（%）	反映邮件送达质量	关于印发《广东省邮政业发展“十三五”规划》的通知（粤邮管联〔2016〕7号）	实际直投到户数/计划直投到户数*指标分值	75%，2017年省级财政专项资金使用总体计划表	现场评价时采集的实际数	以往年度的确定数		1、2、3	1、2	邮政、快递
快递业安全发展	产出 指标	质量 指标	邮政机要用户投诉数下降率（%）	反映邮政机要通讯质量	关于印发《广东省邮政业发展“十三五”规划》的通知（粤邮管联〔2016〕7号）	（上年度申诉数-本年度申诉数）/上年度申诉数*指标分值	制定预算时确定的计划数	现场评价时采集的实际数	以往年度的确定数		1、2、3	1、2	邮政、快递
快递业安全发展	效益 指标	社会效益 指标	消费者有投诉率（%）	反映服务质量提高情况	关于印发《广东省邮政业发展“十三五”规划》的通知（粤邮管联〔2016〕7号）	有效投诉数/总体服务人数*指标分值	十万分之一以下，2017年省级财政专项资金使用总体计划表	现场评价时采集的实际数	以往年度的确定数		1、2、3	1、2	邮政、快递
快递业安全发展	效益 指标	社会效益 指标	消费者投诉处理率（%）	反映邮政系统回应消费者投诉的情况	关于印发《广东省邮政业发展“十三五”规划》的通知（粤邮管联〔2016〕7号）	实际处理的投诉数/所有投诉数*指标分值	100%，部门十三五规划	现场评价时采集的实际数	以往年度的确定数		1、2、3	1、2	邮政、快递
指标数量说明：省邮政类项目指标主要涉及2个用途方向，其中邮政基本服务均等化指标7个；快递业安全发展指标8个。													