

주린이 놀이터

주린이를 위한 친절한 주식투자 대시보드

사이트 사용 가이드

■ 사이트사용 가이드

우리 사이트는 주식에 익숙하지 않은 사용자를 쉽고 친절하게 투자 지표를 알아볼 수 있도록 친절하게 다가가기 위해 친근한 언어와 다양한 기능들을 사용해서 기업별 산업별

1. 기업 검색

유가증권시장에 상장된 기업 이름을 검색어를 입력하면 기업명, 업종, 시가총액, 주가를 확인할 수 있어

2. 산업별 보기

원하는 산업을 선택하면 산업 특징과, 주요 기업, 같은 산업 안에 있는 기업끼리 주식가격, 주가변동률도 있어

3. 보물찾기

주요 재무 지표를 내가 원하는대로 필터링하여 기업들을 찾을 수 있어

주린이를 위한 친절한 대시보드

주린이 놀이터

5/23_1차 프로젝트_최종 발표
2조_오테현, 정태영, 강유원

거래량 TOP 5 (단위: 주)

| | |
|---------|------------|
| 메리케 | 24,350,139 |
| 진원생명과학 | 16,513,452 |
| 삼성전자 | 15,254,278 |
| 두산에너지리티 | 10,239,052 |

시가총액 TOP 10 (단위: 조)

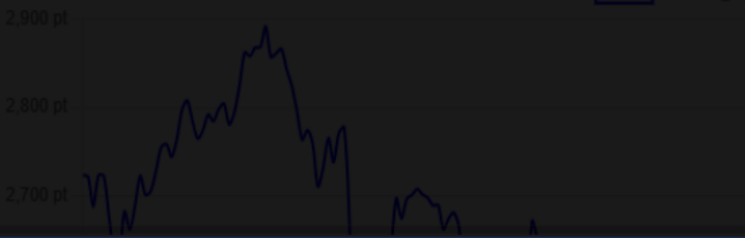
| 순위 | 기업명 | 시가총액 |
|----|-----------|--------|
| 1 | 삼성전자 | 323.80 |
| 2 | SK하이닉스 | 143.34 |
| 3 | 삼성바이오로직스 | 76.87 |
| 4 | LG에너지솔루션 | 64.23 |
| 5 | 한화에어로스페이스 | 39.40 |
| 6 | KB금융 | 38.05 |
| 7 | 현대차 | 37.35 |

최신 핫뉴스

- 미국 금율시장 불안에 코스피 2,600 내준 채 마감
- 미국 금율시장 불안에 코스피 2,600 내준 채 마감
- 미국 금율시장 불안에 코스피 2,600 내준 채 마감

실적 발표 뉴스

- 기대 이상인데?...실적발표 상장사 절반 이상은 '어닝 서킷시그널'
- 와이즈버즈, 2025년 1분기 실적 발표... 전년 동기 대비매 성장
- [기획] 게임사 2025년 1분기 실적 발표 "잘 키운 IP가 호"
- 게임사 실적발표 '빅데이', 관전 포인트는



A.I academy
비트캠프 강남센터

우리 사이트는 주식에 익숙하지 않은 사용자를 쉽고 친절하게 투자 지표를 알아볼 수 있도록 친절하게 다가가기 위해 친근한 언어와 다양한 기능들을 사용해서 기업별 산업

1. 기업 검색

유가증권시장에 상장된 기업 이름을 검색어를 입력하면 해당 기업 정보를 확인할 수 있어

2. 산업별 보기

특정 산업을 선택하면 산업 특징과, 해당 산업에 속한 기업들을 확인할 수 있어. 같은 산업 안에 있는 기업끼리 주식 가격 변동도 있어

3. 보물찾기

주요 재무 지표를 내가 원하는대로 필터링하여 기업들을 찾을 수 있어

목차

주린이를 위한 친절한 대시보드

1 문제 정의

1020세대의 투자 관심도에
반비례하는 금융 이해력

2 주제 및 솔루션 제안

주식 초보자 투자 의사결정 보조
대시보드 '주린이 놀이터'
대시보드 웹 구현

3 주요 화면 시연 및 설명

웹 화면 구현 영상 및 세부 설명

4 핵심 기술 스택 및 구조

프로젝트 개발 디렉토리 구조 및
단계적 개발
DB, Backend, Frontend

5 기대 효과 및 확장성

1. 데이터 기반 투자 판단 도우미
2. 주린이도 쉽게 이해 가능한
"재무제표 언어 번역기"

1. 업종 특화 지표 필터링
2. 수익률 백테스트

6 결론

개발 목적에 따른 프로젝트 의의

문제 정의

| 1020세대의 투자 관심도에 반비례하는 금융 이해력



증권사 MTS 화면. 사진=연합뉴스

한국금융경제신문=김미소 기자 | 10대와 20대의 투자 관심도가 높아지고 있지만, 금융이해력은 평균 이하인 것으로 나타났다. 청년들이 재테크에 관심을 보이며 투자시장에 뛰어드는 것은 일찍부터 금융 경험을 기를 수 있다는 점에서 긍정적이지만, 지식이 부족하다는 점이 문제로 지적된다.

특히 20대 청년층은 주식 투자에 관심이 많은 것으로 파악됐지만, 투자 전 무엇을 준비해야 하는지 모르는 사례가 종종 발견된다. 이에 증권 계좌 개설부터 재무제표 분석까지 주식 투자 초보자가 밟아야 할 과정을 한국금융신문에서 조사해봤다.

"어릴때부터 금융 이해력 키워야 부자된다"

입력 2025.05.07 15:44 수정 2025.05.07 15:44 지면 B2

가가



한은·금감원 금융 이해력 조사

5060세대·고소득층은

2년 전보다 높아졌지만

청년층·고령층·저소득층은 하락

자랄때 체계적 금융교육 못 받아

소비지출 습관은 부모보고 채득

청년층의 금융이해력 취약성은 재무점검, 재무목표 점수에서도 드러났다. 55.8에서 33.2로 다른 연령층에 비해 유독 심하게 감소했다. 다른 연령대는 평균 11점 정도 하락했는데 20대 청년층은 그 두 배인 22점이 하락했다.

주제 및 솔루션 제안

| 주식 초보자 투자 의사결정 보조 대시보드 '주린이 놀이터' 웹 구현

주린이를 위한 친절한 대시보드

유가증권 상장 기업 848개 기준(25.5.13)
투자 의사 결정 보조 대시보드 개발

타겟 : 주식을 하고 싶지만, 투자지표에 익숙하지 않은 1020세대

목표 : 쉬운 설명을 통해 투자 지표를 이해하고 주체적인 의사 결정을 돕는 도구 개발

주요기능 :

1. PER, PBR, ROE 기준 조건 **필터링**
2. **기업 상세 분석** (재무제표, 주가 추이, 리포트, 뉴스)
3. 업종별 지표 평균과 동일 업종 내 경쟁 기업 **비교 시각화**
4. **직관적인 UI** : 슬라이더 필터 + 해석 텍스트 + 그래프

주요 화면 시연 및 설명

| 웹 화면 구현 (영상)

🔍 검색

종목명 검색

검색

🏠 산업별 보기

● 보물찾기 (저PBR/PER/대형주 필터링)

IT 서비스

건설

기계·장비

기타금융

기타제조

금속

농업, 임업 및 어업

보험

비금속

성유·의류

식음료·담배

오락·문화

운송·창고

운송장비·부품

유통

의료·정밀기기

은행

제약

종아·목재

증권

전기·가스

전기·전자

통신

화학

부동산

일반 서비스

🏠 홈으로

📊 거래량 TOP 5 (단위: 주)

| 기업명 | 거래량 |
|----------|------------|
| 진원생명과학 | 35,076,488 |
| 사조동아원 | 9,713,202 |
| 웅진 | 9,129,805 |
| 두산에너지솔루션 | 8,886,115 |
| 형지엘리트 | 8,822,230 |

📊 시가총액 TOP 10 (단위: 조)

| 순위 | 기업명 | 시가총액 |
|----|-----------|--------|
| 1 | 삼성전자 | 323.21 |
| 2 | SK하이닉스 | 145.60 |
| 3 | 삼성바이오로직스 | 74.16 |
| 4 | LG에너지솔루션 | 62.95 |
| 5 | KB금융 | 39.12 |
| 6 | 한화에어로스페이스 | 38.83 |
| 7 | 삼성전자우 | 37.00 |
| 8 | 현대차 | 36.75 |
| 9 | 기아 | 34.84 |
| 10 | HD현대중공업 | 34.44 |

🏆 매출액 TOP 5 (단위: 억 원)

| 기업명 | 매출액 |
|----------|-----------|
| 삼성전자 | 1,000,000 |
| SK하이닉스 | 500,000 |
| 삼성바이오로직스 | 300,000 |
| LG에너지솔루션 | 200,000 |
| KB금융 | 100,000 |

🔥 최신 핫뉴스

- 코스피·코스닥 엇갈린 흐름...이재명株 ↑
- 코스피 2,600선 회복 출발...코스닥도 올라
- 코스피, 1.22% ↓ 마감...박스피 망형 '엄습'
- 코스피 장중 제한적 상승세 지속 2,590대 등락...코스닥 약보합
- 코스피 장 초반 2,590대 보합권 등락...코스닥은 내려(종합)

📰 실적 발표 뉴스

- [이제장 오늘장] 실적 발표 대거 이뤄진 게임주...넥슨, 넷마블 깜짝 실적
- "기대 이상인데?"...실적발표 상장사 절반 이상은 '아닝 서프라이즈' [마켓시그널]
- 와이즈버즈, 2025년 1분기 실적 발표... 전년 동기 대비매출 111.7% 성장
- [기획] 게임사 2025년 1분기 실적 발표 "잘 키운 IP가 효자네"
- 게임사 실적발표 '빅데이', 관전 포인트는

📈 KOSPI 최근 1년 시세 차트

KOSPI 증가는 2,400pt에서 2,900pt로 상승했다.

주린이 놀이터

주린이를 위한 친절한 주식투자 대시보드

사이트 사용 가이드

검색

종목명 검색

검색

산업별 보기

● **보물찾기 (저PER/PER/대형주 필터링)**

- IT 서비스
- 건설
- 기계·장비
- 기타금융
- 기타제조
- 금속
- 농업, 임업 및 어업
- 보험
- 비금속
- 선유·의료
- 식품·담배
- 오락·문화
- 운송·창고
- 운송장비·부품
- 유통
- 의료·정밀기기
- 은행
- 제약
- 종자·육재
- 증권
- 전기·가스
- 전기·전자
- 통신
- 화학
- 부동산
- 일반 서비스

홈으로

거래량 TOP 5 (단위: 주)

| 기업명 | 거래량 |
|---------|------------|
| 진원생명과학 | 36,329,631 |
| 평화산업 | 12,375,989 |
| 두산에너빌리티 | 10,803,877 |
| 시조등아원 | 9,957,524 |
| 웅진 | 9,241,614 |

시가총액 TOP 10 (단위: 조)

| 순위 | 기업명 | 시가총액 |
|----|------------|--------|
| 1 | 삼성전자 | 323.21 |
| 2 | SK하이닉스 | 145.78 |
| 3 | 삼성바이오로직스 | 74.02 |
| 4 | LG에너지솔루션 | 62.95 |
| 5 | KB금융 | 39.08 |
| 6 | 한화에너지코스메이스 | 38.88 |
| 7 | 삼성전자우 | 37.05 |
| 8 | 현대차 | 36.79 |
| 9 | 기아 | 34.84 |
| 10 | HD현대중공업 | 34.55 |

매출액 TOP 5 (단위: 억 원)

| 기업명 | 매출액 |
|--------|-----------|
| 삼성전자 | 3,008,709 |
| 현대자동차 | 1,752,312 |
| SK | 1,246,904 |
| 기아 | 1,074,488 |
| 한국전력공사 | 933,989 |

영업이익률 TOP 5 (단위: %)

최신 핫뉴스

- 코스피·코스닥 잇달린 흐름...이재명株↑
- 코스피, 2600선 상승 출발...코스닥은 역보합세
- 코스피, 1.22%↑ 마감...박스피 망령 '임습'
- 코스피, 개인 매수 속 2600선 공방...원전주 강세
- 2600선 회복 개장한 코스피

실적 발표 뉴스

- [어재장 오늘장] 실적 발표 대거 이뤄진 게임주...넥슨, 넷마블 깜짝 실적
- "기대 이상인데?"...실적발표 성장사 절반 이상은 '어닝 서프라이즈' [마켓시그널]
- 와이즈버즈, 2025년 1분기 실적 발표... 전년 동기 대비매출 111.7% 성장
- [기획] 게임사 2025년 1분기 실적 발표 "잘 키운 IP가 효자네"
- 게임사 실적발표 '빅데이', 관전 포인트는

KOSPI 최근 1년 시세 차트



KOSPI 지수는 (현재 상장기업 총 시가총액 ÷ 기준 시가총액) × 100 으로 계산해
예를 들어 KOSPI가 2,600이라는 건 기준 시점인 1980년 1월 4일 대비 26배 성장했다는 의미야!

주요 화면 시연 및 설명

| 페이지 별 내용 및 기능 모아보기

Main Page

- 최신 유가증권 뉴스
- 최신 실적발표 뉴스
- KOSPI 최근 1년 시세 차트
- KOSPI 10일 투자자별 매매 동향
- 실시간 시가총액 TOP 10
- 실시간 거래량 TOP5
- 매출액 TOP5
- 영업이익률 TOP5
- DPS TOP 5

Company Page(검색)

- 업종명, 종목코드
- 기업요약, 기업개요
- 기업 최근 3년 주가
- 기업 지분율 및 대표자 수
- 제품별 매출 비중
- 매출 구성 세부 표
- 기업 주요 재무 지표
- 기업vs업종 평균 재무 그래프
- 기업 관련 뉴스, 증권사 리포트
- 최근 10일 투자자별 순매수 추이

Industry Page(버튼)

- 산업별 설명 및 주요 지표 해석
- 코스피 기준 산업 주요 재무 지표
- 동종산업 내 기업 비교하기

Treasure Page(버튼)

- PER, PBR, ROE 계산기
- PER, PBR, ROE 기반 동종 산업 내 기업 필터링

주요 화면 시연 및 설명

| Main Page_메인 대시보드

- 최신 유가증권 뉴스
- 최신 실적발표 뉴스
- KOSPI 최근 1년 시세 차트
- KOSPI 10일 투자자별 매매 동향
- 실시간 시가총액 TOP 10
- 실시간 거래량 TOP5
- 매출액 TOP5
- 영업이익률 TOP5
- DPS TOP 5

검색

등록된 단어

검색

산업별 보기

보통찾기 (자본/PER/대형주 필터링)

IT 서비스

건설

기계장비

기타금융

기타제조

금속

농업, 임업 및 어업

보험

비금속

섬유·의류

식품·음료

오락·문화

운송·항공

운송장비·부품

유통

의료·장비·기기

은행

재택

중아·목재

증권

전기·가스

전기·전자

통신

화학

부동산

일반 서비스

홈

거래량 TOP 5 (단위: 주)

| 기업명 | 거래량 |
|---------|------------|
| 전원생명과학 | 35,076,488 |
| 사조동여원 | 9,713,202 |
| 웅진 | 9,129,805 |
| 두산에너빌리티 | 8,886,115 |
| 형지엘리트 | 8,822,230 |

시가총액 TOP 10 (단위: 조)

| 순위 | 기업명 | 시가총액 |
|----|-----------|--------|
| 1 | 삼성전자 | 323.21 |
| 2 | SK하이닉스 | 145.60 |
| 3 | 삼성바이오로직스 | 74.16 |
| 4 | LG에너지솔루션 | 62.95 |
| 5 | KB금융 | 39.12 |
| 6 | 한화에너지시스템즈 | 38.83 |
| 7 | 삼성전자우 | 37.00 |
| 8 | 현대차 | 36.75 |
| 9 | 기아 | 34.84 |
| 10 | HD현대중공업 | 34.44 |

매출액 TOP 5 (단위: 억 원)

| 기업명 | 매출액 |
|--------|-----------|
| 삼성전자 | 3,008,709 |
| 현대자동차 | 1,752,312 |
| SK | 1,246,904 |
| 기아 | 1,074,488 |
| 한국신석공사 | 933,989 |

영업이익률 TOP 5 (단위: %)

| 기업명 | 영업이익률 |
|-----------|-------|
| LX윌딩스 | 80.21 |
| 이리츠코크렙 | 77.38 |
| 시프트업 | 68.13 |
| SK리츠 | 67.57 |
| 신원서부터렌디리츠 | 66.01 |

DPS TOP 5 (단위: 원)

| 기업명 | DPS |
|----------|--------|
| 한국물류 | 27,000 |
| 삼성화재생명보험 | 19,000 |
| 고려이연 | 17,500 |
| 현대자동차 | 12,000 |
| 케이씨씨 | 10,000 |

주린이 놀이터

주린이를 위한 친절한 주식투자 대시보드



이브 사용자 가이드

최신 핫뉴스

- 코스피-코스닥 엇갈린 흐름...이재명株 ↑
- 코스피 2,600선 회복 출발...코스닥도 올라
- 코스피, 1.22% ↓ 마감...박스피 망명 '업쇼'
- 코스피 장중 제한적 상승세 지속 2,590대 등락...코스닥 약보합
- 코스피 장초반 2,590대 보합권 등락...코스닥은 내리(종합)
- [이재정 오늘강] 실적 발표 대거 이뤄진 게임주...넥스, 넷마블 실적 실적
- "기대 이상인데?"...실적발표 상장사 절반 이상은 '아닝 서프라이즈' [마켓시그널]
- 와이즈버즈, 2025년 1분기 실적 발표...전년 동기 대비매출 111.7% 성장
- [기획] 게임사 2025년 1분기 실적 발표 "잘 키운 IP가 효자네"
- 게임사 실적발표 '빅데이터', 관련 포인트는

KOSPI 최근 1년 시세 차트



KOSPI 지수는 (현재 상장기업 총 시가총액 ÷ 기준 시가총액) × 100 으로 계산해
예를 들어 KOSPI가 2,600이라는 건 기준 시점인 1980년 1월 4일 대비 26배 성장했다는 의미야

KOSPI 투자자별 매매 동향 *10일 기준

(단위: 억 원)

| 투자자 | 매도 | 매수 | 순매수 |
|-------|--------------|--------------|-------------|
| 금융투자 | 37344.28 억원 | 39397.75 억원 | 2053.47 억원 |
| 보험 | 5251.33 억원 | 4530.11 억원 | -721.23 억원 |
| 투신 | 15087.10 억원 | 13020.30 억원 | -2066.80 억원 |
| 사모 | 12984.53 억원 | 11228.24 억원 | -1756.30 억원 |
| 은행 | 603.79 억원 | 516.82 억원 | -86.97 억원 |
| 기타금융 | 1055.62 억원 | 1242.53 억원 | 186.91 억원 |
| 연기금 등 | 62046.05 억원 | 61379.06 억원 | -666.99 억원 |
| 기관합계 | 134372.70 억원 | 131314.80 억원 | -3057.90 억원 |
| 기타법인 | 8575.28 억원 | 10052.17 억원 | 1476.89 억원 |
| 개인 | 308997.28 억원 | 302524.83 억원 | -6472.44 억원 |
| 외국인 | 229566.88 억원 | 237665.06 억원 | 8098.18 억원 |
| 기타외국인 | 1206.04 억원 | 1161.31 억원 | -44.73 억원 |
| 전체 | 682718.17 억원 | 682718.17 억원 | 0.00 억원 |

사이트사용 가이드

우리 사이트는 주식에 익숙하지 않은 사람을 대상으로 매우 쉽고 친절하게 투자 정보를 알아볼 수 있도록 하고 있어. 친절하게 다가가기 위해 친근한 언어로 설명하고 있어. 다음의 기능들을 사용해서 기업별 산업별 정보를 알아보자!

1. 기업 검색
유가증권시장에 상장된 기업 이름을 검색해서 주요 재무 지표를 확인할 수 있어
 2. 산업별 보기
원하는 산업을 선택하면 산업 특징과, 적정 지표 수준을 알 수 있어. 같은 산업 안에 있는 기업끼리 주요 지표를 비교해 볼 수도 있어
 3. 보통찾기
주요 재무 지표를 내가 원하는대로 필터링해서 목적에 맞는 기업을 찾을 수 있어
- 다양한 곳에 마우스를 올리봐!

주요 화면 시연 및 설명

| Company Detail Page_기업별

- 업종명, 종목코드
- 기업요약, 기업개요
- 기업 최근 3년 주가
- 기업 지분율 및 대표자 수
- 제품별 매출 비중
- 매출 구성 세부 표
- 기업 주요 재무 지표
- 기업vs업종 평균 재무 그래프
- 기업 관련 뉴스, 증권사 리포트
- 최근 10일 투자자별 순매수 추이

검색

종목명 검색

검색

산업별 보기

보통찾기 (재무/PER/대형주 필터링)

IT 서비스

건설

기계장비

기타금융

기타제조

금속

농업, 임업 및 어업

보험

비금속

섬유·의류

식품료·담배

오락·문화

운송·창고

운송장비·부품

유통

의료·장말기기

은행

재약

종아·목재

증권

전기·가스

전기·전자

통신

화학

부동산

일반 서비스

종으로

주린이 놀이터

주린이를 위한 친절한 주식투자 대시보드

사이트 사용 가이드

삼양식품

업종명: 식품료·담배
종목코드: 003230

기업 개요

삼양식품은 국내에서 처음 라면을 만든 회사야. 불닭브랜드로 전 세계적인 인기를 얻었고, 면, 스낵, 소스 등도 만든다. 식문화를 변화시킨 주역 중 하나야. 여러 공장에서 다양한 제품을 생산하고 있어.

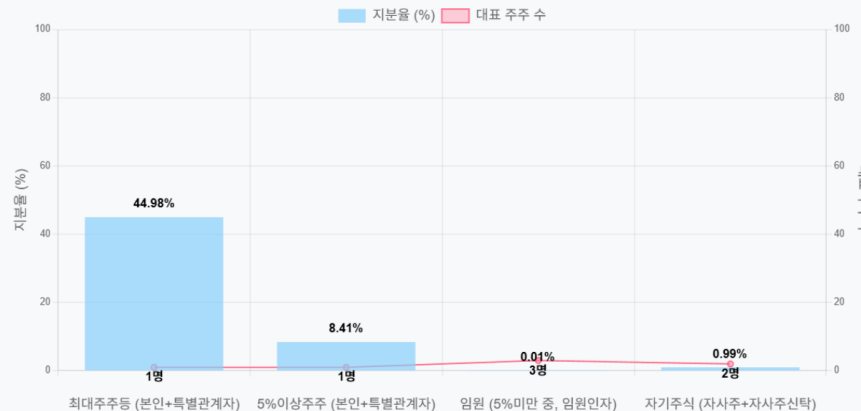
기업 요약

| | |
|------|------------------------------|
| 종목코드 | 003230 |
| 주소 | 서울시 성북구 오래산로3길 104(하월곡동) |
| 설립일 | 1961-09-15 |
| 대표자 | 김정수, 김동찬 |
| 전화번호 | 02-940-3000 |
| 홈페이지 | http://www.samyangfood.co.kr |
| 기업명 | 삼양식품 |

삼양식품 최근 3년 주가



삼양식품 지분율 및 대표자 수

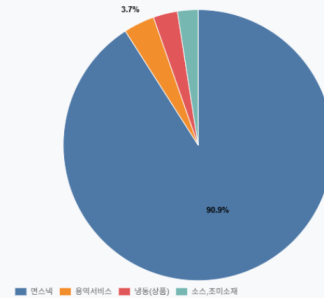


주요 화면 시연 및 설명

| Company Detail Page_기업별

- 업종명, 종목코드
- 기업요약, 기업개요
- 기업 최근 3년 주가
- 기업 지분율 및 대표자 수
- 제품별 매출 비중
- 매출 구성 세부 표
- 기업 주요 재무 지표
- 기업vs업종 평균 재무 그래프
- 기업 관련 뉴스, 증권사 리포트
- 최근 10일 투자자별 순매수 추이

📦 제품별 매출 비중 (2014.12)



📁 매출 구성 세부표 숨기기 ▲

👤 사업부문별 매출액 (단위: 백만원)

식품의제조및판매 | 기타

| 구분 | 2022/12 | 2023/12 | 2024/12 |
|-----|---------|---------|---------|
| 내수 | 20,230 | 9,657 | 8,613 |
| 로컬 | 0 | 0 | 0 |
| 미분류 | 0 | 0 | 0 |
| 비율 | 2.24% | 0.87% | 0.50% |
| 수출 | 107 | 708 | 0 |

식품의제조및판매 | 냉동

| 구분 | 2022/12 | 2023/12 | 2024/12 |
|-----|---------|---------|---------|
| 내수 | 44 | 4 | 0 |
| 로컬 | 0 | 0 | 0 |
| 미분류 | 0 | 0 | 0 |
| 비율 | 0.00% | 0.00% | 0.00% |
| 수출 | 3 | 0 | 0 |

식품의제조및판매 | 면스넥

| 구분 | 2022/12 | 2023/12 | 2024/12 |
|-----|---------|---------|-----------|
| 내수 | 252,641 | 329,115 | 280,173 |
| 로컬 | 0 | 0 | 0 |
| 미분류 | 0 | 0 | 0 |
| 비율 | 94.09% | 94.10% | 91.82% |
| 수출 | 602,673 | 793,418 | 1,306,440 |

식품의제조및판매 | 소스조미소제

| 구분 | 2022/12 | 2023/12 | 2024/12 |
|-----|---------|---------|---------|
| 내수 | 17,153 | 22,028 | 17,217 |
| 로컬 | 0 | 0 | 0 |
| 미분류 | 0 | 0 | 0 |
| 비율 | 3.20% | 3.20% | 2.49% |
| 수출 | 11,934 | 16,145 | 25,885 |

식품의제조및판매 | 유제품

| 구분 | 2022/12 | 2023/12 | 2024/12 |
|-----|---------|---------|---------|
| 내수 | 3,365 | 0 | 0 |
| 로컬 | 0 | 0 | 0 |
| 미분류 | 0 | 0 | 0 |
| 비율 | 0.37% | 0.00% | 0.00% |
| 수출 | 0 | 0 | 0 |

주요 화면 시연 및 설명

| Company Detail Page_기업별

기업 주요 재무 지표

다른 기업과 비교하기

기업의 재무 지표를 표와 그래프 형태로 표현했어!
표에서는 연도별 수치를 확인할 수 있고, 그래프에서는 식품료·담배 업종 평균과 비교한 추이를 시각적으로 확인할 수 있어!

버튼을 누르면 설명이 나와!

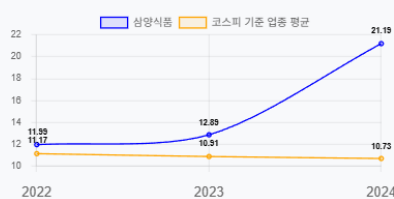
요약 재무지표

(단위: 배, %, 억원)

| 지표 | 2022/12 | 2023/12 | 2024/12 |
|----------|----------|----------|----------|
| BPS | 61,034 | 75,884 | 109,340 |
| DPS | 1,400 | 2,100 | 3,300 |
| EPS | 10,593 | 16,761 | 36,106 |
| PBR | 2.08 | 2.85 | 7 |
| PER | 11.99 | 12.89 | 21.19 |
| ROA | 9.57 | 12.08 | 19.62 |
| ROE | 18.92 | 24.81 | 39.37 |
| 당기순이익 | 803 | 1,266 | 2,713 |
| 매출액 | 9,090 | 11,929 | 17,280 |
| 발행주식수 | 7,533 | 7,533 | 7,533 |
| 배당수익률 | 1.1 | 0.97 | 0.43 |
| 부채비율 | 103.39 | 102.9 | 92.6 |
| 부채총계 | 4,702 | 5,935 | 7,667 |
| 비자배주주순이익 | 5 | 3 | -7 |
| 비자배주주지분 | 18 | 120 | 112 |
| 영업이익 | 904 | 1,475 | 3,446 |
| 영업이익률 | 9.94 | 12.37 | 19.94 |
| 유보율 | 1,120.68 | 1,417.68 | 2,086.81 |
| 자본금 | 377 | 377 | 377 |
| 자본총계 | 4,548 | 5,768 | 8,280 |
| 자산총계 | 9,249 | 11,703 | 15,948 |
| 지배주주 | 8.78 | 10.58 | 15.74 |
| 지배주주순이익 | 798 | 1,263 | 2,720 |
| 지배주주지분 | 4,530 | 5,648 | 8,168 |

업종 평균과 비교한 재무지표 그래프

PER 추이



삼양식품은 3개년 PER 평균이 15.36로, 코스피 기준 업종 평균 10.94보다 **상향**하며 근소한 차이를 보이고 있어.

PBR 추이



삼양식품은 3개년 PBR 평균이 3.98로, 코스피 기준 업종 평균 0.7보다 **상향**하며 큰 격차를 보이고 있어.

ROE 추이



삼양식품은 3개년 ROE 평균이 27.7로, 코스피 기준 업종 평균 6.75보다 **상향**하며 큰 격차를 보이고 있어.

요약 재무지표

(단위: 배, %, 억원)

| 지표 | 2022/12 | 2023/12 | 2024/12 |
|---|----------|----------|----------|
| RPS | 61,034 | 75,884 | 109,340 |
| 회사가 망하고 나서 자산을 팔았을 때 주식 1주당 받을 수 있는 돈이야. 일종의 바닥 가격 같은 거야. | | | |
| EPS | 10,593 | 16,761 | 36,106 |
| PBR | 2.08 | 2.85 | 7 |
| PFR | 11.99 | 12.89 | 21.19 |
| 추가가 그 회사의 이익에 비해 비싼지 판자를 보는 숫자야. 숫자가 낮으면 "이 회사 주식이 싸네?"라고 생각할 수 있어. | | | |
| ROE | 18.92 | 24.81 | 39.37 |
| 당기순이익 | 803 | 1,266 | 2,713 |
| 매출액 | 9,090 | 11,929 | 17,280 |
| 회사가 물건이나 서비스를 팔아서 벌어들인 총 매출이야. 아직 비용은 안 뺐 금액이야. | | | |
| 배당수익률 | 1.1 | 0.97 | 0.43 |
| 부채비율 | 103.39 | 102.9 | 92.6 |
| 부채총계 | 4,702 | 5,935 | 7,667 |
| 비자배주주순이익 | 5 | 3 | -7 |
| 비자배주주지분 | 18 | 120 | 112 |
| 영업이익 | 904 | 1,475 | 3,446 |
| 본업으로 벌어들인 이익이야. 매출에서 인건비, 임대료 같은 비용을 뺀 금액이야. | | | |
| 유보율 | 1,120.68 | 1,417.68 | 2,086.81 |
| 자본금 | 377 | 377 | 377 |
| 자본총계 | 4,548 | 5,768 | 8,280 |
| 자산총계 | 9,249 | 11,703 | 15,948 |
| 지배주주 | 8.78 | 10.58 | 15.74 |
| 지배주주순이익 | 798 | 1,263 | 2,720 |
| 지배주주지분 | 4,530 | 5,648 | 8,168 |

주요 화면 시연 및 설명

| Company Detail Page_기업별

- 업종명, 종목코드
- 기업요약, 기업개요
- 기업 최근 3년 주가
- 기업 지분율 및 대표자 수
- 제품별 매출 비중
- 매출 구성 세부 표
- 기업 주요 재무 지표
- 기업vs업종 평균 재무 그래프
- 기업 관련 뉴스, 증권사 리포트
- 최근 10일 투자자별 순매수 추이

📰 관련 뉴스

- 바이오는 했지만...삼성전자 파운드리라는 분사 어렵다, 왜?
- 1030세대 오픈런한 이 폰...삼성전자, '갤럭시 S25 엣지' 국내 출시
- 韓-美-中 AP 대전...중요해진 삼성 '엑시노스2600' 등판
- HBM4 시장 꼭 잡아야 하는 이유..."가격 30% 더 오른다"
- 사오미에 밀린 삼성 파운드리...AP칩 성능-타이를 밀린다?
- 초슬림 삼성 '갤럭시S25 엣지' 국내 출시
- 삼성전자, '닌텐도 스위치2' 메인 반도체 공급
- '초슬림-초경량' 삼성 갤럭시 S25 엣지 국내 출시 [뉴스시Pic]
- 거버넌스포럼 "삼성바이오 분할, 그룹 차원의 설명 필요"
- 켄스 왕 "SK하이닉스 사랑해" 메시지 뱉었나...또 호재 터졌다

📄 증권사 리포트

- **[25/05/21]**
제목: -변화를 위한 거인의 발걸음 — 대신증권 류형근
요약: 제3기 개선을 위한 변화 시작. 하반기 개선의 흔적들이 구체화될 것 / 주가는 Risk를 상당 부분 반영. 개선 가능성에 무게를 둬야할 시점
목표 주가: 74,000
- **[25/05/19]**
제목: -경쟁력 개선 조짐이 있으나 아직은 불확실 — IM증권 송영섭
요약: 동사 DRAM 경쟁력의 개선 조짐이 나타나고 있는 듯. 1B 나노 DDR5의 본격 판매가 1Q25 말부터 재개된 것으로 보임 / 다만 동사가 1C 나노 DRAM 기반으로 생산할 계획인 HBM4가 Nvidia의 까다로운 인증에 성공적으로 통과할 수 있을지 여부는 동사의 자체 수율 개선과는 전혀 다른 문제임
목표 주가: 70,000
- **[25/05/15]**
제목: -밸류에이션 매력 높으나, 상승 모멘텀은 부족 — 한화투자증권 김광진
요약: 2Q25 소폭 감익 예상. 영업이익 6.3조원 전망 / 하반기 Key는 근본적인 HBM 기술 격차 축소 가능 여부
목표 주가: 73,000
- **[25/05/14]**
제목: -견도종래의 시기 — 흥국증권 손인준
요약: ROE 장기 하강 추세, 반도체 본연 경쟁력의 회복이 필요 / Pull-in 혼풍 이후, HBM-파운드리 고객사 확보가 관건
목표 주가: 71,000
- **[25/05/14]**
제목: -또 한번 증명해야 할 시기 도래 — 다올투자증권 고영민
요약: 2H25 전망 / 2H25 AI 수요의 2차 확장기(B2B)가 시작되며 업종センチ먼트 개선 기대
목표 주가: 71,000

📊 최근 10일 기준 투자자별 순매수 추이

(단위 : 억 원)

| 날짜 | 기관 | 개인 | 외국인 |
|------------|--------------|--------------|--------------|
| 2025-05-13 | 642,495 원 | -889,669 원 | 68,561 원 |
| 2025-05-14 | 1,230,186 원 | -1,017,433 원 | -170,326 원 |
| 2025-05-15 | -1,205,859 원 | -1,566,793 원 | 2,859,317 원 |
| 2025-05-16 | -199,115 원 | 1,401,854 원 | -1,275,505 원 |
| 2025-05-19 | -1,023,409 원 | 1,449,372 원 | -616,175 원 |
| 2025-05-20 | 97,762 원 | 620,423 원 | -705,617 원 |
| 2025-05-21 | -336,958 원 | 1,147,465 원 | -844,810 원 |
| 2025-05-22 | -2,072,115 원 | 4,969,653 원 | -3,162,576 원 |

주요 화면 시연 및 설명

| Industry Analysis Page_산업별

- 산업별 설명 및 주요 지표 해석
- 코스피 기준 산업 주요 재무 지표
- 동종산업 내 기업 비교하기

검색

동영상 검색

검색

산업별 보기

보통찾기 (자영업/PE/대형주 필터링)

IT 서비스

건설

기계 장비

기타금융

가전제조

금속

농업, 임업 및 어업

보험

비금속

섬유·의류

식품·음료

오락·문화

운송·항공

운송장비·부품

유통

의료·장비·기기

에너지

제약

종이·목재

증권

전자·가스

전자·전자

통신

화학

부동산

일반 서비스

종료

식음료·담배 산업 분석

산업 개요

세부 산업 구성:
- 식품: 가공식품, 간편식, 유제품, 조미료, 냉동식품
- 음료: 탄산, 커피, 생수, 건강기능식품
- 담배: 일반담배, 전자담배, 해외 수출 중심
공통점:
✓ 소비재 중에서도 반복성 강함
✓ 브랜드 충성도가 수익성 결정
✓ 원가 상승 시 가격 전가 여부가 핵심

산업 요약

- 좋은 기업의 특징
가격 인상해도 고객 이탈이 적은 제품군 보유(현금흐름 꾸준히) + 해당 정책 안정(신제품 개발주기 짧고 성공률 높은 회사) 해외 수출 or 프리미엄 제품 비중이 증가 중(ESG 흐름 속 친환경 포장, 저당/저염 전략 대응)
- 핵심 평가 요소
브랜드 파워(원가 전가력) 유통 채널 장악력
- 명언
"식음료·담배 산업은 반복 소비와 브랜드 충성도가 수익을 지켜주는 방패다."
특히 이 업종은 브랜드 파워, 원가 전가력, 유통 채널 장악력 이 세 가지에서 강한 회사가 오래 살아남고, 꾸준히 벌어.

주요 재무 지표 해석

| 지표명 | 산업 평균 | 해석 |
|---------------|-------------------------------------|--|
| PER (주가수익비율) | 식품/음료: 12~20배 / 담배: 7~12배 | 담배는 규제 리스크로 PER이 낮은 편. → 성장률보다 안정성·현금흐름 가치로 평가받는 경우 많음 |
| ROE (자기자본이익률) | 식품/음료: 10~15% / 담배: 15~30% | 고ROE 구조가 가능하지만, 브랜드 파워가 핵심. "A great brand is like a license to print money." 브랜드만 강하면 마진은 지켜지고, 고객은 빠져나가지 않아. |
| PBR (주가순자산비율) | 1~4배 | 자산가치보다 브랜드/IP·현금흐름 가치로 평가받음. → PBR이 높아도 수익성이 높으면 정당화 가능 |
| 부채비율 | 50~150% | 재무구조는 대체로 안정적이며, 현금흐름이 좋아서 배당도 잘 주는 업종 |
| 영업이익률 | 식품: 5~10% / 음료: 10~15% / 담배: 20~40% | JT, 필립모리스처럼 독점 구조인 담배 기업은 훨씬 높은 마진을 기록 |

산업 체크포인트

| 항목 | 설명 |
|----|--|
| 식품 | 유통망(편의점, 대형마트, 온라인) 장악 여부 / 브랜드 충성도 / 원가(원유, 밀가루 등) 전가 가능성 |
| 음료 | 탄산/커피 시장 포화 여부 / 건강 기능성 제품 출시 여부 / 판매 단가 인상 여력 |
| 담배 | 국내 vs 해외 비중 / 전자담배 전환 속도 / 규제 대응 능력 / 브랜드 파워 |

주요 화면 시연 및 설명


| Industry Analysis Page_산업별



- 산업별 설명 및 주요 지표 해석
- 코스피 기준 산업 주요 재무 지표
- 동종산업 내 기업 비교하기

코스피 기준 식음료·담배 업종 주요 재무 지표

PER PBR ROE DPS



주요 화면 시연 및 설명

| Industry Analysis Page_산업별

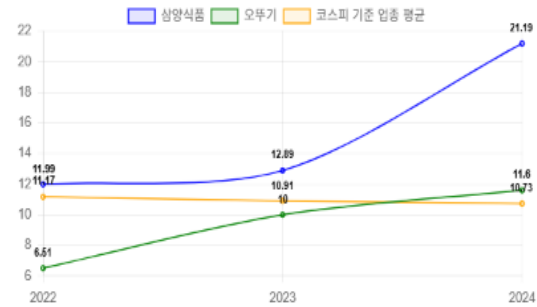
- 산업별 설명 및 주요 지표 해석
- 코스피 기준 산업 주요 재무 지표
- 동종산업 내 기업 비교하기

동종 산업 내 기업 비교하기

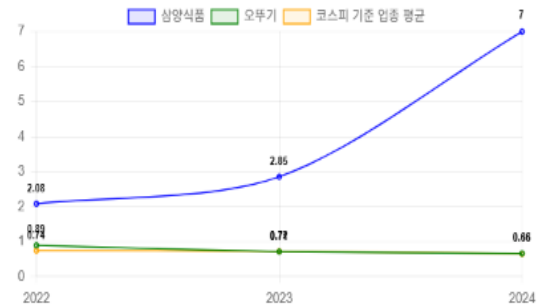
기준 기업: 삼성전자

비교 기업: 오뚜기

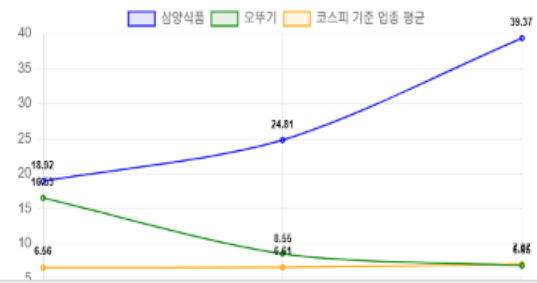
PER 추이



PBR 추이



ROE 추이



주요 화면 시연 및 설명

Treasure Hung Page_보물 찾기

- PER, PBR, ROE 계산기
- PER, PBR, ROE 기반 동종 산업 내 기업 필터링

검색

종목명 검색

검색

산업별 보기

보물찾기 (저PBR/PER/대형주 필터링)

IT 서비스

건설

기계·장비

기타금융

기타제조

금속

농업, 임업 및 어업

보험

비금속

심유·의류

식품·음료

오락·문화

운송·창고

운송장비·부품

유통

의료·정밀기기

은행

제약

종이·목재

증권

전기·가스

전기·전자

통신

화학

부동산

일반 서비스

홈으로

보물찾기 (저평가 우량주 탐색)

업종 선택

식음료·담배

조건 적용

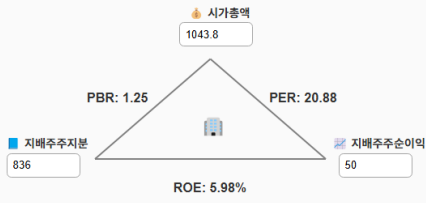
PBR 범위 (2024)
최소 0 최대 1

PER 범위 (2024)
최소 0 최대 10

ROE 범위 (2024)
최소 0 최대 10

주요 재무 지표 한 눈에 알아보기!

밑에 지표를 활용해서 값을 넣어보면 이해가 쉬울거야!



★ PBR = 시가총액 / 지배주주지분
★ PER = 시가총액 / 지배주주순이익
★ ROE = 지배주주순이익 / 지배주주지분 × 100
- 지배주주순이익 = 당기순이익 - 비지배주주순이익(자회사)
- 지배주주지분 = 자본총계 - 비지배주주지분(자회사)

시가총액 정렬 (2024) PBR 정렬 (3년 평균) PER 정렬 (3년 평균) ROE 정렬 (3년 평균)

| 기업명 | 업종명 | PBR (KOSPI 산업평균: 0.70) | | | | PER (KOSPI 산업평균: 10.94) | | | | ROE (KOSPI 산업평균: 6.75) | | | | 지배주주지분(단위: 억 원) (2024) | 지배주주순이익(단위: 억 원) (2024) | 시가총액(단위: 억 원) (2024) |
|--------|--------|------------------------|------|------|-------|-------------------------|-------|-------|-------|------------------------|-------|-------|-------|---------------------------|----------------------------|-------------------------|
| | | 2022 | 2023 | 2024 | 3년 평균 | 2022 | 2023 | 2024 | 3년 평균 | 2022 | 2023 | 2024 | 3년 평균 | | | |
| MH에탄올 | 식음료·담배 | 0.78 | 0.67 | 0.58 | 0.68 | 11.26 | 10.79 | 0 | 7.35 | 7.71 | 6.85 | -4.63 | 3.31 | 645 | -31 | 409.5 |
| 대상 | 식음료·담배 | 0.61 | 0.57 | 0.49 | 0.56 | 9.5 | 11.14 | 7.26 | 9.30 | 6.57 | 5.11 | 6.94 | 6.21 | 14,214 | 952 | 6649.0 |
| 대한제분 | 식음료·담배 | 0.24 | 0.22 | 0.21 | 0.22 | 5.44 | 2.66 | 4.38 | 4.16 | 4.58 | 8.5 | 4.8 | 5.96 | 10,362 | 487 | 2136.2 |
| 무학 | 식음료·담배 | 0.28 | 0.27 | 0.3 | 0.28 | 0 | 2.33 | 3.72 | 2.02 | -2.7 | 12.83 | 8.71 | 6.28 | 5,716 | 484 | 1801.2 |
| 보해양조 | 식음료·담배 | 1.04 | 0.94 | 0.78 | 0.92 | 0 | 0 | 10.16 | 3.39 | -3.39 | -4.38 | 8 | 0.08 | 870 | 67 | 678.9 |
| 사조오얏 | 식음료·담배 | 0.37 | 0.37 | 0.33 | 0.36 | 8.83 | 3.99 | 6 | 6.27 | 4.24 | 9.51 | 5.61 | 6.45 | 2,297 | 126 | 758.5 |
| 삼양사 | 식음료·담배 | 0.31 | 0.32 | 0.29 | 0.31 | 5.97 | 4.46 | 4.19 | 4.87 | 5.33 | 7.58 | 7.53 | 6.81 | 17,310 | 1,215 | 4909.2 |
| 해태제과식품 | 식음료·담배 | 0.65 | 0.51 | 0.52 | 0.56 | 0 | 7.27 | 5.5 | 4.26 | -0.91 | 8.31 | 11.37 | 6.26 | 2,907 | 317 | 1747.0 |

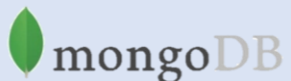
핵심 기술 스택 및 구조

| 프로젝트 개발 디렉토리 구조 및 단계적 개발



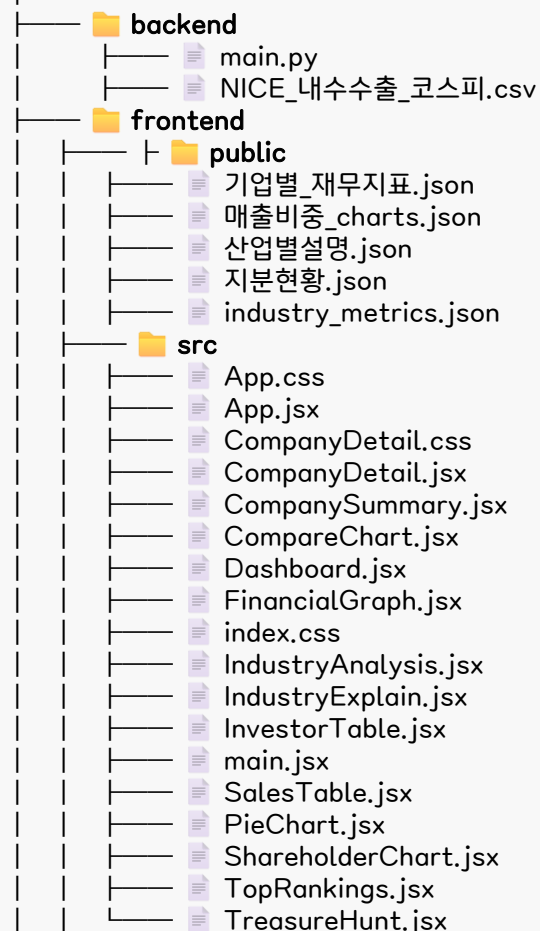
ChatGPT Extension

- 찰리 멩거의 지혜
- 요약-GPT



- 기업 재무지표
- 기업개요
- 기업요약
- 산업 설명

주린이 놀이터 프로젝트



Backend -> FastAPI

크롤링 - 재무데이터, 뉴스, 증권, 리포트
krx, yfinance_시세 차트 구현
MongoDB 사용

- Pandas
- selenium
- numpy
- pykrx
- pykrx.stock
- yfinance
- bs4
- pymongo



Frontend -> React

차트, 테이블, 필터링 등 기능 구현

- react-router-dom
- Axios
- react-chartjs-2
- chart.js
- chartjs-plugin-datalabels
- Slider

핵심 기술 스택 및 구조

| Database: MongoDB

[DB - collection]

industry_metrics_26개 산업 설명

users_848개 기업 재무 지표

outline_기업 개요

explain_기업 요약



Industry_metrics

_id: ObjectId('682ac7306767d0a91f9d754d')
industry : "기계·장비"
analysis : "🌀 기계·장비 산업 주요 재무 지표 및 해석"

1. PER (주가수익비율)

산업 평균: 8~15배 수준

특징:

경기민감..."

_id: ObjectId('682ac7306767d0a91f9d754f')
industry : "기타제조"
analysis : "🏭 기타제조업 산업 분석"

✅ 산업 개요

users

_id: ObjectId('682d957c1375284a7a95c42d')
종목 : "095570"
코드
업 : "일반 서비스"
종명 : "AJ네트웍스"
기 : "AJ네트웍스"
업명 : "AJ네트웍스는 렌탈 회사로, 파렛트나 IT기기, 요약"
지 : Object
표
Unnamed: 0 : 0
2022/12_매 : 11937
출액
2023/12_매 : 9365
출액
2024/12_매 : 10142
출액
2022/12_영업 : 764
이익

outline

_id: ObjectId('682c2262360923df6a5e56da')
종목 : 95570
코드
기 : "AJ네트웍스"
업명 : "AJ네트웍스는 렌탈 회사로, 파렛트나 IT기기, 요약"
_id: ObjectId('682c2262360923df6a5e56db')
종목 : 6840
코드
기 : "AK홀딩스"
업명 : "AK홀딩스는 여러 자회사를 관리하는 지주회사이다, 요약"

explain

_id: ObjectId('682d2832b2a18bb544d2583f')
종목 : "095570"
코드
주 : "서울시 송파구 정익로 8길 9 (AJ빌딩)"
소
설 : "2000-02-10"
립
일
대 : "곽정호"
표
자
전화 : "02-6240-0800"
번호
홈 : "http://www.ajnetworks.co.kr"
이지
기 : "AJ네트웍스"
업명

핵심 기술 스택 및 구조

| Backend: FastAPI_보물찾기

```
client = MongoClient("mongodb+srv://jeongtaeteong0308
```

```
db = client["testDB"]
collection = db["users"]
explain = db['explain']
outline = db['outline']
industry=db['industry_metrics']
```

```
# 주린이들을 위한 보물찾기
```

```
@app.get("/api/treasure")
```

```
def get_treasure_data():
    docs = list(collection.find({}, {
        "_id": 0,
        "기업명": 1,
        "업종명": 1,
        "지표": 1
    })))
```

```
years = ["2022", "2023", "2024"]
result = []
```

```
for doc in docs:
    기업명 = doc.get("기업명", "알 수 없음")
    업종명 = doc.get("업종명", "알 수 없음")
    지표 = doc.get("지표", {})
```

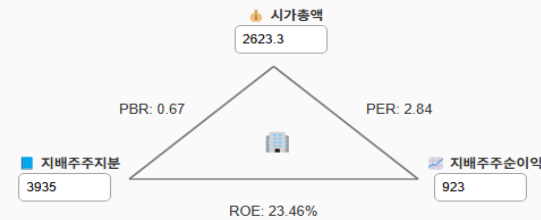
```
try:
```

```
    per = {}
    pbr = {}
    roe = {}
    mktcap = {}
    equity = {}
    owner_income = {}
```

```
    for year in years:
```

```
        per[year] = 지표.get(f"{year}/12_PER")
        pbr[year] = 지표.get(f"{year}/12_PBR")
        roe[year] = 지표.get(f"{year}/12_ROE")
        mktcap[year] = 지표.get(f"{year}/12_시가총액")
        equity[year] = 지표.get(f"{year}/12_지배주주지분")
        owner_income[year] = 지표.get(f"{year}/12_지배주주순이익")
```

📊 주요 재무 지표 한 눈에 알아보기!



- 🔴 PBR = 시가총액 / 지배주주지분
- 🔴 PER = 시가총액 / 지배주주순이익
- 🔴 ROE = 지배주주순이익 / 지배주주지분

- 지배주주순이익 = 당기순이익 - 비지배주주순이익(자회사)
- 지배주주지분 = 자본총계 - 비지배주주지분(자회사)

시가총액 정렬 (2024)

PBR 정렬 (3년 평균)

PER 정렬 (3년 평균)

ROE 정렬 (3년 평균)

| 기업명 | 업종명 | PBR (KOSPI 산업평균: 1.05) | | | | PER (KOSPI 산업평균: 16.51) | | | | ROE (KOSPI 산업평균: 8.29) | | | | 지배주주지분(단위: 억 원) (2024) | 지배주주순이익(단위: 억 원) (2024) | 시가총액(단위: 억 원) (2024) |
|----------|--------|------------------------|------|------|------|-------------------------|-------|------|-------|------------------------|-------|-------|-------|---------------------------|----------------------------|-------------------------|
| | | 2022 | 2023 | 2024 | 3년평균 | 2022 | 2023 | 2024 | 3년평균 | 2022 | 2023 | 2024 | 3년평균 | | | |
| DB | IT 서비스 | 0.52 | 0.82 | 0.62 | 0.65 | 28.28 | 17.19 | 2.84 | 16.10 | 1.58 | 5.96 | 23.42 | 10.32 | 3,935 | 923 | 2623.3 |
| KTcs | IT 서비스 | 0.48 | 0.76 | 0.56 | 0.60 | 5.46 | 10.49 | 21.7 | 12.55 | 9.52 | 7.83 | 2.75 | 6.70 | 1,922 | 53 | 1144.0 |
| KTis | IT 서비스 | 0.4 | 0.49 | 0.41 | 0.43 | 5.28 | 7.54 | 7.66 | 6.83 | 8.19 | 6.94 | 5.76 | 6.96 | 2,081 | 119 | 908.3 |
| NAVER | IT 서비스 | 1.23 | 1.51 | 1.2 | 1.31 | 38.3 | 36.25 | 16.7 | 30.42 | 3.29 | 4.41 | 7.9 | 5.20 | 254,599 | 19,232 | 315131.2 |
| NICE평가정보 | IT 서비스 | 2.11 | 1.5 | 1.72 | 1.78 | 14.06 | 10.25 | 9.61 | 11.31 | 16.39 | 15.76 | 19.48 | 17.21 | 4,120 | 761 | 7247.9 |
| 다우기술 | IT 서비스 | 0.37 | 0.32 | 0.28 | 0.32 | 2.31 | 3.55 | 2.25 | 2.70 | 17.36 | 9.35 | 13.16 | 13.29 | 28,873 | 3,558 | 8017.7 |

핵심 기술 스택 및 구조

| Frontend: React _ 기업 페이지

```
function generateComparisonText(metricName, companyName, companyVals, industryVals) {
  const companyAvg = calcAverage(companyVals);
  const industryAvg = calcAverage(industryVals);

  if (companyAvg === null || industryAvg === null) {
    return `${companyName}의 ${metricName} 데이터가 부족하여 비교할 수 없습니다.`;
  }

  const diff = Math.abs(companyAvg - industryAvg);
  const comparison = companyAvg > industryAvg ? '상향' : '하향';

  // 지표별 격차 기준 설정
  let threshold = 5; // 기본값
  if (metricName === 'PBR') threshold = 0.5;
  if (metricName === 'ROE') threshold = 7;

  const gap = diff < threshold ? '근소한 차이를 보이고 있어.' : '큰 격차를 보이고 있어.';

  return `${companyName}는 3개년 ${metricName} 평균이 ${companyAvg}로, 코스피 기준 업종 평균 ${industryAvg}보다 ${comparison}하며 ${gap}`;
}
```

업종 평균과 비교한 재무지표 그래프

PER 추이



SK하이닉스는 3개년 PER 평균이 15.45로, 코스피 기준 업종 평균 13.13보다 상향하며 근소한 차이를 보이고 있어.

PBR 추이



SK하이닉스는 3개년 PBR 평균이 1.45로, 코스피 기준 업종 평균 1.2보다 상향하며 근소한 차이를 보이고 있어.

ROE 추이



SK하이닉스는 3개년 ROE 평균이 6.34로, 코스피 기준 업종 평균 7.17보다 하향하며 근소한 차이를 보이고 있어.

기대효과 및 확장성

| 기대 효과: 직관적이고 쉬운 이해

1. 데이터 기반 투자 판단 도우미

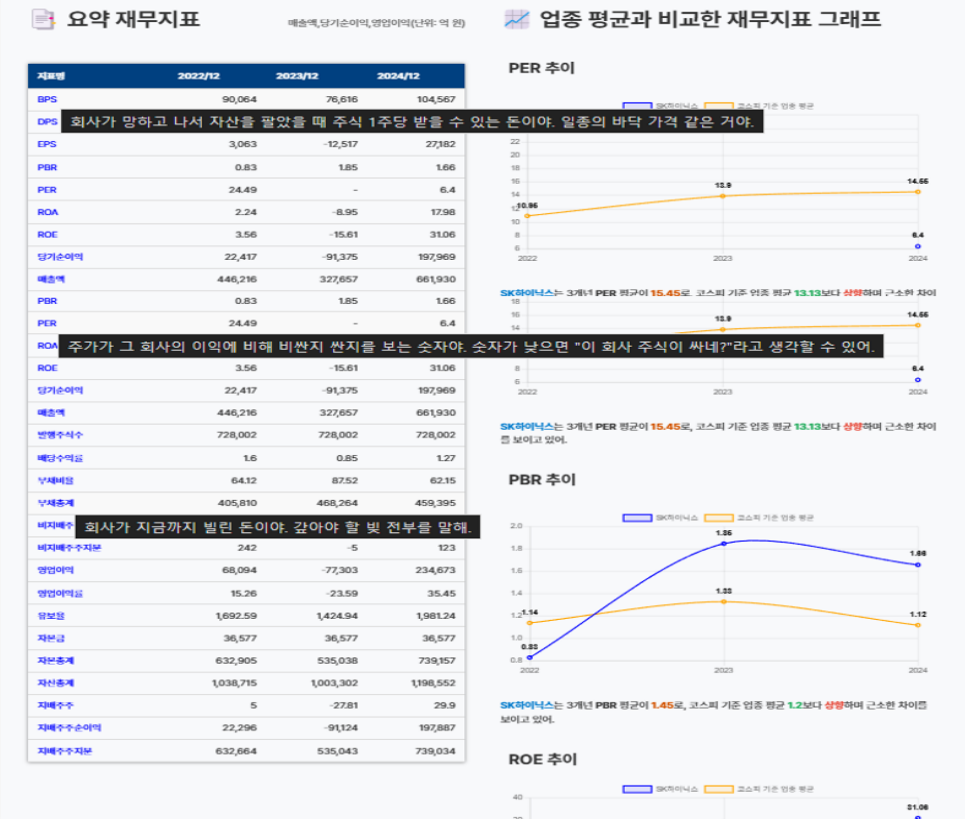
복잡한 숫자만 나열된 기존 재무제표 대신
시각화 된 그래프와 업종 평균과의 비교 설명 제공

➔ 사용자가 수치를 해석하지 않아도 '평균 대비 기업의 저
평가/고평가 여부' 직관적 파악 가능

2. 주린이들도 쉽게 이해 가능한 "재무제표 언어 번역기"

- PER, PBR, ROE에 대한 설명을 톨팁과 주식 형태로 제공
- "지배주주순이익", "지배주주지분"과 같은 어려운 용어를
쉽게 설명

SK하이닉스는 3개년 PER 평균이 15.45로, 코스피 기준 업종 평균 13.13보다 **상행**하며 근소한 차이
를 보이고 있어.



기대효과 및 확장성

| 향후 확장 가능성

1. 업종 특화 지표 필터링 기능

업종마다 의미 있는 지표가 달라짐 →
업종에 따라 조건 필터 기준을 자동 전환
ex): 제약/IT → R&D 비중
제조업 → 영업이익률/가동률
금융업 → BIS 비율

2. 수익률 백테스트 기능

사용자가 설정한 조건 (ex) $PBR < 1$, $PER < 10$, $ROE > 15$)으로
포트폴리오 구성

과거 시점부터 지금까지의 평균 수익률 시뮬레이션 제공

산업 체크포인트

| 항목 | 설명 |
|----------|-----------------------------------|
| 시장 거래대금 | 브로커리지 수익의 핵심 지표. 코스파-코스닥 거래량과 직결. |
| 금리 수준 | 금리 상승기엔 채권평가손 + 자기매매 손실 가능성. |
| PF 익스포저 | 건설-부동산 경기 침체 시 대규모 손실 위험. |
| IB 수주 실적 | IPO, M&A 주관 실적 확인 → 꾸준한 계약 확보 여부. |
| 자기자본 규모 | 자본 클수록 IB-트레이딩 사업 확장 가능. |
| 배당정책 | 실적 좋을 때 배당 확대 → 가치투자자 유입 가능. |

PBR 범위 (2024)

최소 0 최대 3

PER 범위 (2024)

최소 0 최대 50

ROE 범위 (2024)

최소 0 최대 30

결론

| 투자 초심자에게 재무 지표를 포함한 금융 이해 및 올바르게 주체적인 투자 판단 기회 제공

10~20대의 투자 관심은 높지만, 금융이해력은 부족하여 잘못된 투자를 할 가능성이 높음



주요 투자 지표 및 재무제표를 그래프와 쉬운 해설, 주석을 통해
주요 재무지표를 기업간 비교, 산업에 대해 이해 → 투자에 대한 감각을 자연스럽게 익힘



투자 초심자의 금융 이해력을 높여 주체적이고 올바른 투자판단으로 유도

감사합니다

| 출처

웹 구현 출처 :

[한국거래소](#)

[Company Guide](#)

[네이버페이 증권](#)

[NICE CompanySearch](#)

[전자공시시스템](#)

<https://www.kfenews.co.kr/news/articleView.html?idxno=618714>

기사 출처 :

1. "어릴 때부터 금융 이해력 키워야", 한경 코리아 마켓, 미래에셋투자자연금센터 (오현민)
<https://www.hankyung.com/article/2025050759781>
2. "주린이' 위한 주식 투자 첫걸음", 한국금융경제신문 (김미소)(2025.02.29)
<https://www.kfenews.co.kr/news/articleView.html?idxno=618714>