

QUIZZZqzggn
20 Questions

NAME : _____

CLASS : _____

DATE : _____

1.



HTML merupakan singkatan dari ...

☐ A

Hyper Transfer Markup Language

☐ B

Hypertext Making Language

☐ C

Hypertext Markup Language

☐ D

Hyper Transfer Making Language

2.



tag <p> adalah untuk ...

☐ A

punctuation tag

☐ B

paragraph tag

☐ C

body tag

☐ D

closing paragraph tag

3.



Untuk menampilkan gambar dalam halaman web maka gambar tersebut harus berformat, kecuali ...

☐ A

webp

☐ B

mp4

☐ C

jifif

☐ D

jpg

4.



Berikut ini yang merupakan jenis penempatan CSS dalam HTML, kecuali ...

A

in line

B

head

C

embedded

D

linking

5.



Untuk memberikan baris jarak antar paragraf, kita dapat menggunakan ...

A

B

<hr>

C

<nr>

D

<tr>


6.



Lengkapilah blank code di bawah ini!

< ... src="Gambar.jpg" alt="Sebuah Ilustrasi">

7.



CSS Code untuk menampilkan garis/border table adalah sebagai berikut :

```
table, th, td {  
border: 1px black;  
}
```

A

Salah

B

Benar

8.



Perintah untuk mengubah resolusi/ukuran lebar sebuah gambar menggunakan Style CSS adalah ...

A

length

B

height


C

with

D

width

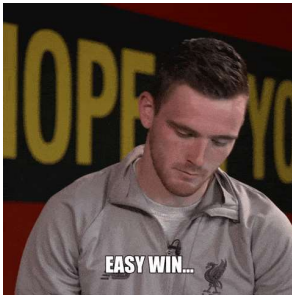
9.



Lengkapilah CSS Code di bawah ini!

```
table, th, td {  
  ... : 1px solid black;  
}
```

10.



Apabila kita memasukkan Style CSS ke dalam Head HTML, maka CSS tersebut masuk ke dalam jenis CSS ...

A

in line

B

in head

C

Embedded

D

Linking

11.



Contoh penulisan HTML Code untuk memasukkan CSS in line adalah ...

A

`p {width: 50%}`

B

`<p width:50%>`

C

``

D

`<p style="width:50%">`

12.



Lengkapilah Code di bawah ini untuk mengubah ukuran atau resolusi lebar suatu gambar di HTML menggunakan CSS in line!

```
img {  
  ... : 200px;  
}
```

13.



Lengkapilah HTML Code untuk memasukkan Class "padang" dalam HTML in line di bawah ini!

```
<div ... ="padang">
```

14.



Perintah CSS untuk membuat background color adalah ...

☐ A

backdrop-color

☐ B

background-color


☐ C

bg-color

☐ D

backgroud-color

15.



Untuk memasukkan Style CSS secara embedded, kita perlu memasukkan ... ke dalam Head.

☐ A

<title> ... </title>

☐ B

<style> ... <style>

☐ C

Style.CSS

☐ D

<style> ... </style>

16.



Lengkapi CSS Code untuk meletakkan table di tengah halaman HTML di bawah ini!

```
table, th, td {  
  border: 1px solid black;  
  margin-left: auto;  
  ... : auto;  
}
```

17.



div merupakan element HTML yang diletakkan di dalam ...

A

head

B

style

C

body

D

class

18.



Untuk mengubah resolusi/ukuran tinggi gambar dalam HTML adalah ...

19.



Berikut ini merupakan Code yang benar untuk memasukkan gambar adalah ...

A

B

C

D

20.



Type File yang digunakan untuk menyimpan File Style adalah ".css"

A

Benar

B

Salah

Answer Key

1.c	2.b	3.b	4.b
5.a	6.img	7.a	8.d
9.border	10.c	11.d	12.width
13.class	14.b	15.d	16.margin-right
17.c	18.height	19.b	20.a

