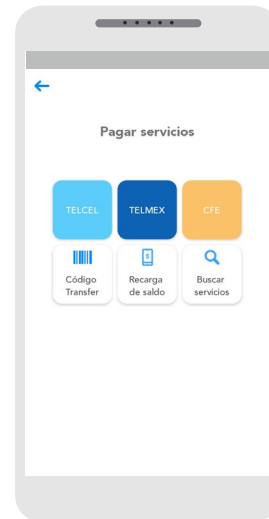


¿Cómo pago mi servicio con la App Transfer?

¿Qué necesito?

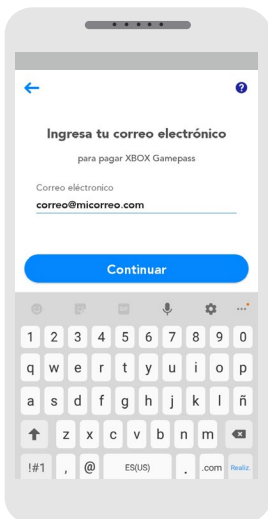
Compra fácilmente tu Xbox Game Pass.



En la App Transfer, ingresa al módulo de **Servicios** y elige la opción de **Buscar servicios**.

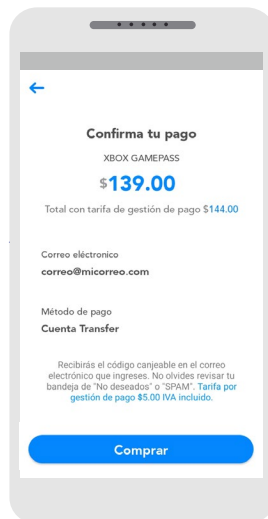


En la categoría de Entretenimiento, selecciona **XBOX Game Pass**.

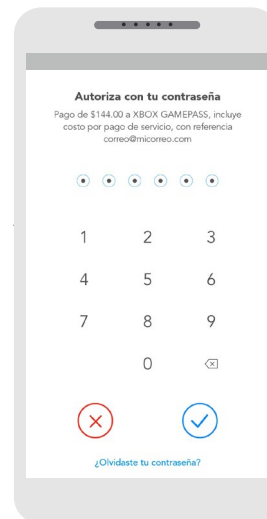


Selecciona el **monto** a pagar.

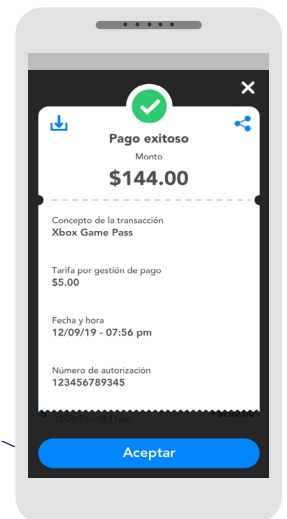
Ingresa tu **correo electrónico**, para canjear tu código.



Confirma el pago y presiona **Comprar**.

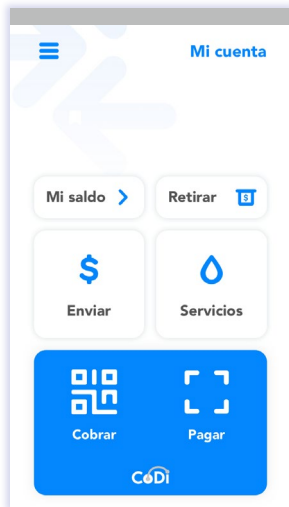


Te pediremos tu **contraseña** para **autorizar** el pago.

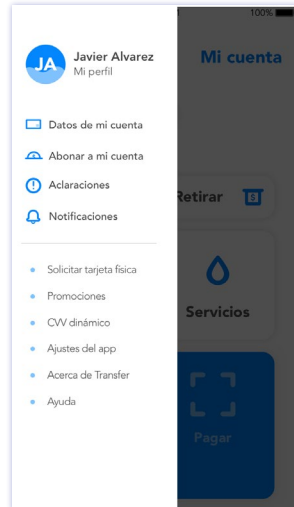


Recibirás una notificación con la **confirmación de éxito** de tu pago.

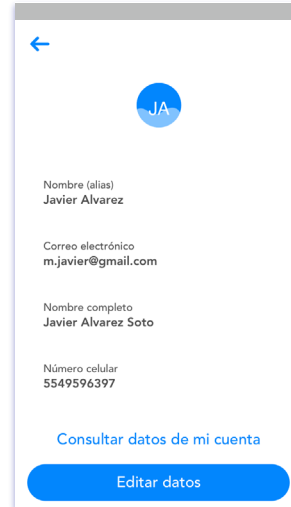
¿Cómo asocio o edito una cuenta de correo?



Selecciona el **menú secundario**.



Ingresa a **Datos de mi cuenta**.



Para editar o añadir un correo electrónico, oprime en **Editar Datos**.

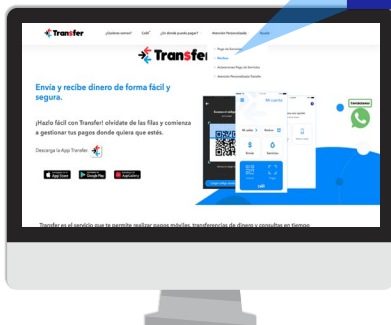


Se habilitará el campo de correo electrónico para **ingresar o editar** tu correo. Presiona **Guardar cambios**.

¿Cómo descargo mi comprobante?

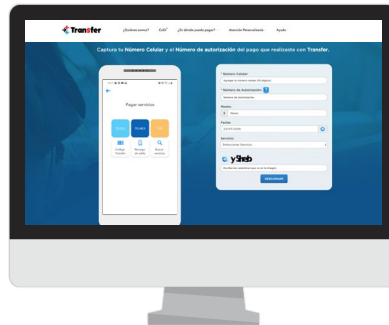
En portal

Recibos



En caso de que no tengas una cuenta de correo asociada a tu cuenta Transfer o no recibieras el comprobante en tu correo:

Ingresa a **www.transfer.com** y accede a la sección de **Atención Personalizada/Recibos**.



Ingresa los datos de tu pago y presiona **Descargar**.



Se guardará el comprobante **PDF** en tu computadora.

¿Cómo ingreso mi código desde mi pc?



Visita www.xbox.com/xbox-game-pass y selecciona la opción **ÚNETE AHORA**.

Asegúrate primero de iniciar sesión con tu cuenta Microsoft.

Canjea tu código o tarjeta de regalo

Se agregará a gamepass@outlook.com (México)

Como este: XXXXX-XXXXX-XXXXX-XXXXX-XXXXX

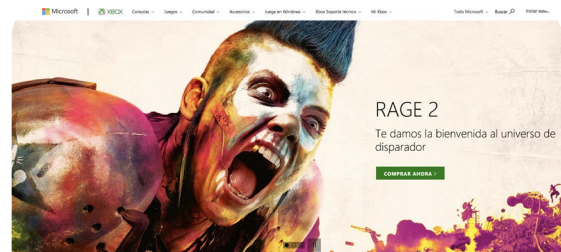
Cancelar

Siguiente

Ingresas el código y da click en **Siguiente**.



Selecciona el botón  y da click en **Canjear un código**.



¡Listo! Disfruta de tus juegos favoritos

Términos y condiciones de uso.

Términos y Condiciones SIN FECHA DE EXPIRACION NI TARIFAS DE SERVICIO Funciona en PCs, tabletas y teléfonos con Windows 10, Windows 8.1, Windows Phone 8, Xbox One y Xbox 360 (requiere Xbox Live). No intercambiable por versiones anteriores. Música: únicamente compra de canciones, álbumes y Music Pass en PCs y tabletas con Windows 10 y Windows 8.1 o Music Pass en Xbox One (requiere Xbox Live). PARA CANJEAR UN CODIGO: 1 Ve a microsoft.com/redeem 2 Introduce el código cuidadosamente 3 Comience la Compra Una vez canjeado, el valor del código se aplicara en tu cuenta Microsoft de México y podrá utilizarse en compras permitidas (aplican restricciones) en tiendas digitales de Microsoft. Las compras elegibles y los precios podrían variar por región, dispositivo y temporada. Pueden aplicar limitaciones geográficas, restricciones de país, saldo, impuestos y cargos de conexión a Internet. Se requiere suscripción de pago para algunos contenidos.

Debes ser mayor de 13 años de edad. Salvo previsión de ley los códigos no pueden canjearse o intercambiarse por dinero en efectivo y no son recargables ni reembolsables.

Para crear una cuenta Microsoft o consultar todos los términos y condiciones (cambio sin previo aviso), ve a microsoft.com/cardterms. Son nulos en donde estén restringidos o prohibidos por ley. Tarjetas y códigos emitidos por Microsoft Corp, una empresa de Washington y/o sus afiliados.

Microsoft Corporation-One Microsoft Way-Redmond, WA 98052 6399 EE.UU.