

中華大學觀光學院

資料視覺化

\$5.41 百萬

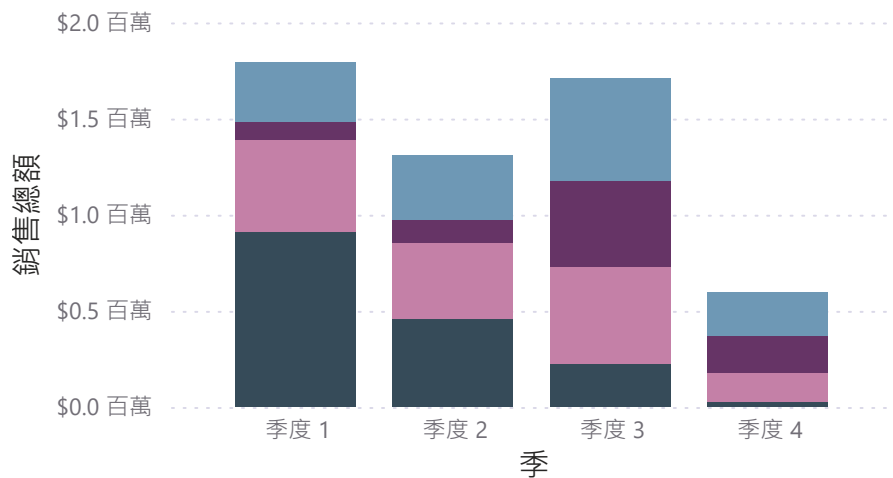
銷售總額

日期

2019年1月3日	2019年1月4日	2019年1月11日
2019年1月16日	2019年1月17日	2019年1月18日
2019年1月19日	2019年1月24日	2019年1月26日

銷售總額 依據 季 與 產品

產品 ● 北海道5日遊 ● 沖繩5日遊 ● 泰國6日遊 ● 越南7日遊



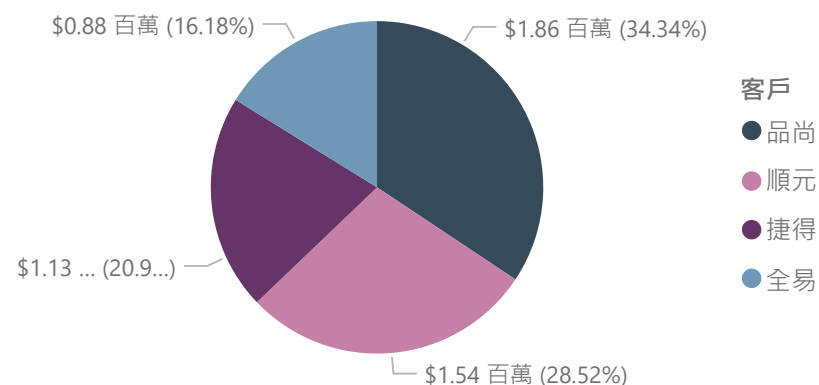
92.92%

業績達成率 的平均

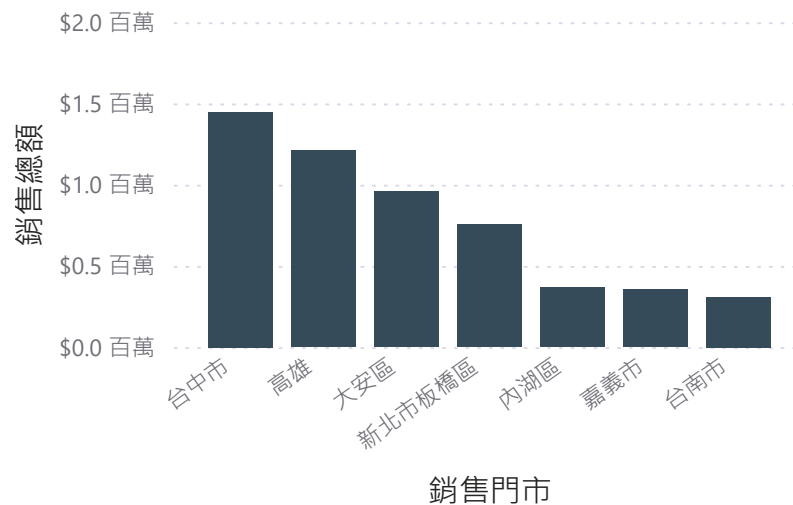
7

銷售門市 的計數

銷售總額 依據 客戶




銷售總額 依據 銷售門市



銷售總額 依據 月



業績達成率 的總和 依據 員工



銷售總額 依據 產品

