









## Latihan 2

Warnakan perkataan yang betul berpandukan gambar yang diberi.

1  <div>buku dadu</div>	2  <div>buka mata</div>
3  <div>dadu kuda</div>	4  <div>bahu dadu</div>
5  <div>bahu buka</div>	6  <div>batu mata</div>
7  <div>kaki jari</div>	8  <div>cili buka</div>

Nama:.....

Baca petikan dan isikan tempat kosong.

Roda.

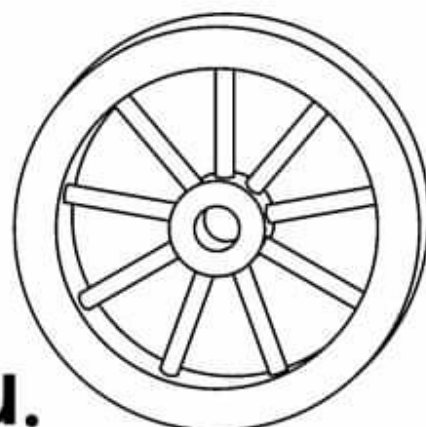
Ini roda.

Ini roda kayu.

Roda kayu ini baru.

Roda kayu ini ada satu.

Bapa Ramu beli roda kayu.



Ini Roda.

Ini roda kayu.

Roda kayu ini baru.

Roda kayu ini ada satu.

bapa Ramu beli roda kayu.

## Completing sentences using picture clues

### Kindergarten Reading Comprehension Worksheet

Write the last word in each sentence. Use the picture as a clue.

I see the

deer



deer  
door

I see the

frog



fog  
frog

I see the

gate



grate  
gate

I see the

hat



hat  
ham

I see the

pail



plate  
pail



## In the Sky

Say the name of each picture. Which letter will complete the word?  
Draw a line connecting the letter to the name of each picture.  
Then write the letter in the blank.



Moon

r



Rocket

a



Star

m



Alien

s