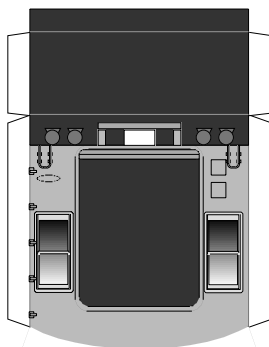
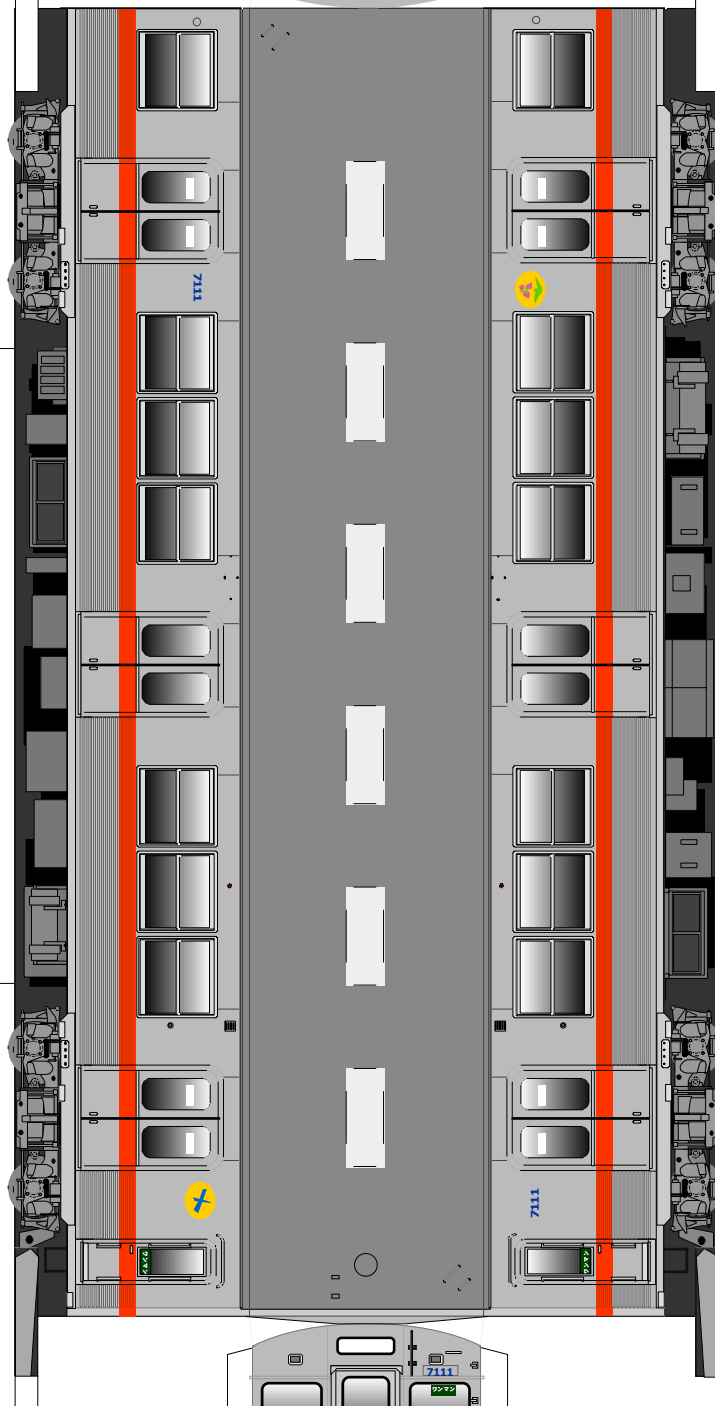


屋根のパーツ類は車体を組み立てる前に取り付けます。



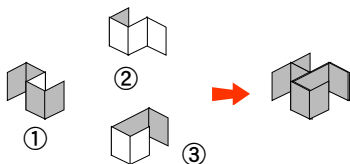
### 連結器

- ①
- ②
- ③

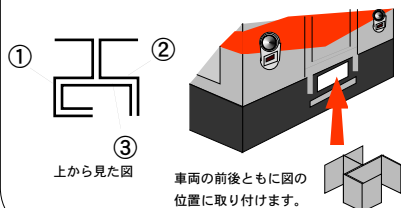


北陸鉄道7000系 クハ7111

### 連結器の作り方



このように折り曲げ、白い面どうしを接着します。

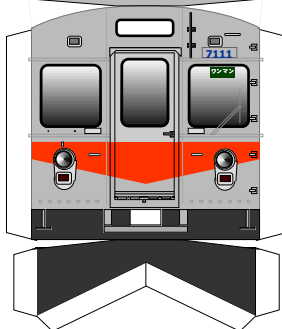


上から見た図

車両の前後ともに図の位置に取り付けます。

### 連結器

- ①
- ②
- ③



- 普通 緑 赤
- 赤 緑 赤
- 普通 赤 緑

北陸鉄道7000系 クハ7111