

Insyallah ada masa sy share panjang lebar...

Sedikit tips yg blh sy kongsi,selalunya,kalau ada masa,sy akn tgk market pg dlm masa 9.00-9.15,sbb wktu tu market baru buka dan sgt aktif..sy akan aim kaunter2 yg sy dah study ada potensi naik utk sy hit n run(tp kalau xbiasa buat,jgn buat). Sbb sy buat bila sy dah dpt baca rentak di trading platform..

Lagi sekali sy akan masuk waktu ptg,utk cari kaunter2 yg ada potensi naik esk pg..konsep masih sama breakout resistance atau breakout DTL. Kalau sy nampk ada peluang masuk,sy masuk.

Jika nampk price naik dah tggi sgt,sy x kejar,sbb takut terperangkap di puncak bahagia..sy tggu dia pullback n if ada peluang lg bru sy entry..

Once da entry waktu ptg,esk pg2, if naik n dah profit sy terus jual,bak kata k.ros,janji dah profit.But if jatuh,sy akn hold dulu as long dia x touch STOP LOSS sy..

*sedikit nukilan dari sy..maaf panjang lebar pulak..😊😊😊

REVISION FOR TODAY!

Terdapat beberapa 'Trading Tactics' untuk memasuki pasaran. Antara yang agak popular digunakan oleh pelabur2 macam saya ialah:-

1. Buy on breakout 52weeks high
2. Buy on dips / pullback
3. Breakout down trendline
4. Break resistance / support
5. Gap

Dalam kelas atau seminar 2hari, yang paling mudah dan terbukti memang boleh buat untung ialah teknik Buy On Breakout 52weeks (FBO) walaupun kita tiada ilmu TA yg advance.

(Based on pemerhatian saya, Kaunter bawah 30sen biasanya kurang menjadi atau the next day turun. Kdg2 bukan tak menjadi, tapi sekadar pullback)

U all master dulu satu2. Dah ok barulah nak belajar strategi lain.

Teknik breakout 52weeks High mesti ada kriteria ini

1. SYARIAH ✓
2. Uptrend ✓
3. Breakout ✓
4. Marubozu✓
5. Volume✓

Set #StoplossKatMana Set #MatlamatPelaburan

Bismillah tawakal pada Allah, Tekan BUY.. InshaAllah perhatikan pelaburan kita selalu.

Kalau 1 teknik pun masih tak faham macam mana nak belajar benda lain kannn...

Kita kenal TREND dulu barulah boleh Ride the Profit...

Roslinah Laikoi, [13.08.16 11:40]

Apa itu price sebenarnya?

=====

Kebanyakan kita trade dengan melihat pergerakan price semata2, tetapi bila ditanya soalan "apa itu price", tak ramai yang mampu menjawab. Sedangkan konsep price itu sendiri penting kepada stock trading.

Untuk kali ini, kami akan cuba menjuruskan anda kepada pemahaman yang lebih jelas tentang konsep price.

Sebenarnya, di dalam pasaran saham terdapat 4 istilah yang menggambarkan pasaran : bull, bear, hog dan sheep. Tapi, yang sering digunakan hanyalah bull dan bear.

Penciptaan 4 istilah ini berpunca dari penubuhan Wall Street itu sendiri. Kalau menurut sejarah, Wall Street ialah nama bagi satu kawasan di Manhattan yang menjadi kawasan ternakan dan dipagarkan untuk mengelak haiwan ternakan dari berkeliaran jauh dari penempatan di situ. 4 haiwan ini sering disebut2 di Wall Street - bull, bear, hog dan sheep.

Bull menyerang dengan menanduk ke atas. Oleh itu, ia dinamakan kepada trader yang membeli dan optimis dengan kenaikan harga. Bear menyerang dengan memukul ke bawah. Oleh itu, ia dinamakan kepada trader yang menjual dan optimis bahawa harga akan turun. Hog merupakan haiwan yang tamak. Oleh itu, trader yang bersifat tamak dikenali sbg hog. Pasaran yang dalam sentimen tamak juga dikenali sbg hog. Dan yang terakhir, sheep merupakan haiwan yang penakut. Oleh itu, trader yang bersikap kurang berani dikenali sbg sheep. Pasaran yang dalam sentimen berhati2 juga dikenali sbg sheep.

Di dalam pasaran saham, bull dan bear yang menguasai pasaran, manakala hog dan sheep menjadi mangsa di tengah2. Itulah sbnya kenapa hog dan sheep tak pernah disebut.

Ketika sedang mengurusniaga, terdapat 2 istilah penting - ask dan bid.

Ask ialah apa yang diminta oleh bear untuk melepaskan saham yang dipegangnya. Bid ialah apa yang ditawarkan oleh bull untuk mendapatkan saham yang belum dipegang.

Sesuatu perkara yang perlu terlebih dahulu dipersetujui oleh bull dan bear ialah titik persilangan di antara apa yang ditawarkan dan apa yang diminta. Kedua2 mereka perlu setuju bahawa di dalam urusanniaga, mereka perlu bersetuju kepada suatu nilai yang sama supaya urusanniaga itu berjaya. Di dalam pasaran saham, nilai yang dipersetujui bersama bull dan bear dikenali sbg price.

Oleh itu, price ialah nilai persetujuan di antara bull dan bear. Price ialah titik persilangan di antara penawaran dan permintaan.

Bull dan bear sentiasa berkonflik. Bull sentiasa mahu membeli pada price yang lebih murah, manakala bear sentiasa mahu menjual pada price yang lebih tinggi. Namun, jika kedua2 bull dan bear xboleh bersetuju pada price yang sama, tiada urusanniaga yang akan berlaku. Urusniaga berlaku hanya jika bull dan bear pada suatu masa yang seketika, bersetuju pada price yang sama.

Oleh itu, price yang tertera pada kaunter, merupakan price terakhir yang mana berlakunya persetujuan seketika di antara bull dan bear yang membolehkan berlakunya urusanniaga.

Jika urusanniaga berlaku di belakang tabir, kedua2 bull dan bear boleh meneruskan konflik mereka dan membiarkan urusanniaga tidak berlaku.

Walau bagaimana pun, situasi pasaran saham berlainan kerana urusanniaga tersebut disaksikan oleh ramai orang. Seorang bull tahu jika dia lambat untuk bersetuju pada suatu price, nnt akan ada orang lain yang akan bid pada price yang lebih tinggi. Seorang bear pula tahu jika dia lambat untuk bersetuju pada suatu price, nnt akan ada orang lain yang akan ask pada price yang lebih rendah. Oleh itu, akan sentiasa ada persetujuan bull dan bear di dalam pasaran saham.

Bila sesuatu stock itu mula mendapat perhatian, ia akan menarik minat bull untuk mula bid. Bila bull semakin optimis, bull akan semakin sanggup bid pada price yang lebih tinggi, asalkan mereka dapat urusanniaga tersebut. Ini menyebabkan price itu sendiri menjadi semakin tinggi.

Situasi sebaliknya berlaku jika sesuatu stock itu mula hilang perhatian, ia akan menghilangkan minat dan menyebabkan bear untuk mula ask. Bila bear semakin pesimis, bear akan semakin sanggup ask pada harga yang lebih rendah, asalkan mereka dapat urusanniaga tersebut. Ini menyebabkan harga itu sendiri menjadi

Roslinah Laikoi, [13.08.16 11:40]

semakin rendah.

Urusniaga boleh berlaku pada bila2 masa, sama ada pada masa trader tak ramai atau pada masa trader ramai. Ketika trader x ramai, pergerakan price hanya berlaku sedikit sahaja. Namun, ketika trader ramai, pergerakan price menjadi besar. Penunjuk kepada ramai atau tidak trader ialah volume. Volume merupakan jumlah saham yang bertukar tangan.

Jika sedikit volume, bermakna sedikit saham yang bertukar tangan, sedikit urusanniaga yang berjalan, sedikit sahaja bull dan bear yang wujud.

Jika banyak volume, bermakna banyak saham yang bertukar tangan, banyak urusanniaga yang berjalan, ramai bull dan bear yang wujud.

Oleh itu, harga dan volume bergerak seiring. Tanpa volume, tiada urusanniaga, tiada price.

Jika seorang trader bijak membaca volume, dia akan mampu meramal pergerakan price dan seterusnya menguasai urusanniaga. Manakala, jika seorang trader bijak membaca pergerakan price

pula, dia mampu melihat sama ada price yang ditawarkan baik atau tidak dan seterusnya menguasai urusniaga.

Study yang menjurus kepada analisis price dan volume inilah yang dikenali sebagai technical analysis.

Credit to Jazli Jamaluddin

#KinabaluTraders

Roslinah Laikoi, [13.08.16 11:40]

Apa itu price sebenarnya?

=====

Kebanyakan kita trade dengan melihat pergerakan price semata2, tetapi bila ditanya soalan "apa itu price", tak ramai yang mampu menjawab. Sedangkan konsep price itu sendiri penting kepada stock trading.

Untuk kali ini, kami akan cuba menjuruskan anda kepada pemahaman yang lebih jelas tentang konsep price.

Sebenarnya, di dalam pasaran saham terdapat 4 istilah yang menggambarkan pasaran : bull, bear, hog dan sheep. Tapi, yang sering digunakan hanyalah bull dan bear.

Penciptaan 4 istilah ini berpunca dari penubuhan Wall Street itu sendiri. Kalau menurut sejarah, Wall Street ialah nama bagi satu kawasan di Manhattan yang menjadi kawasan ternakan dan dipagarkan untuk mengelak haiwan ternakan dari berkeliaran jauh dari penempatan di situ. 4 haiwan ini sering disebut2 di Wall Street - bull, bear, hog dan sheep.

Bull menyerang dengan menanduk ke atas. Oleh itu, ia dinamakan kepada trader yang membeli dan optimis dengan kenaikan harga. Bear menyerang dengan memukul ke bawah. Oleh itu, ia dinamakan kepada trader yang menjual dan optimis bahawa harga akan turun. Hog merupakan haiwan yang tamak. Oleh itu, trader yang bersifat tamak dikenali sbg hog. Pasaran yang dalam sentimen tamak juga dikenali sbg hog. Dan yang terakhir, sheep merupakan haiwan yang penakut. Oleh itu, trader yang bersikap kurang berani dikenali sbg sheep. Pasaran yang dalam sentimen berhati2 juga dikenali sbg sheep.

Di dalam pasaran saham, bull dan bear yang menguasai pasaran, manakala hog dan sheep menjadi mangsa di tengah2. Itulah sbbnnya kenapa hog dan sheep tak pernah disebut.

Ketika sedang berurusniaga, terdapat 2 istilah penting - ask dan bid.

Ask ialah apa yang diminta oleh bear untuk melepaskan saham yang dipegangnya. Bid ialah apa yang ditawarkan oleh bull untuk mendapatkan saham yang belum dipegang.

Sesuatu perkara yang perlu terlebih dahulu dipersetujui oleh bull dan bear ialah titik persilangan di antara apa yang ditawarkan dan apa yang diminta. Kedua2 mereka perlu setuju bahawa di dalam urusniaga, mereka perlu bersetuju kepada suatu nilai yang sama supaya urusniaga itu berjaya. Di dalam pasaran saham, nilai yang dipersetujui bersama bull dan bear dikenali sbg price.

Oleh itu, price ialah nilai persetujuan di antara bull dan bear. Price ialah titik persilangan di antara penawaran dan permintaan.

Bull dan bear sentiasa berkonflik. Bull sentiasa mahu membeli pada price yang lebih murah, manakala bear sentiasa mahu menjual pada price yang lebih tinggi. Namun, jika kedua2 bull dan bear xboleh bersetuju pada price yang sama, tiada urusniaga yang akan berlaku. Urusniaga berlaku hanya jika bull dan bear pada suatu masa yang seketika, bersetuju pada price yang sama.

Oleh itu, price yang tertera pada kaunter, merupakan price terakhir yang mana berlakunya persetujuan seketika di antara bull dan bear yang membolehkan berlakunya urusniaga.

Jika urusniaga berlaku di belakang tabir, kedua2 bull dan bear boleh meneruskan konflik mereka dan membiarkan urusniaga tidak berlaku.

Walau bagaimana pun, situasi pasaran saham berlainan kerana urusniaga tersebut disaksikan oleh ramai orang. Seorang bull tahu jika dia lambat untuk bersetuju pada suatu price, nnt akan ada orang lain yang akan bid pada price yang lebih tinggi. Seorang bear pula tahu jika dia lambat untuk bersetuju pada suatu price, nnt akan ada orang lain yang akan ask pada price yang lebih rendah. Oleh itu, akan sentiasa ada persetujuan bull dan bear di dalam pasaran saham.

Bila sesuatu stock itu mula mendapat perhatian, ia akan menarik minat bull untuk mula bid. Bila bull semakin optimis, bull akan semakin sanggup bid pada price yang lebih tinggi, asalkan mereka dapat urusniaga tersebut. Ini menyebabkan price itu sendiri menjadi semakin tinggi.

Situasi sebaliknya berlaku jika sesuatu stock itu mula hilang perhatian, ia akan menghilangkan minat dan menyebabkan bear untuk mula ask. Bila bear semakin pesimis, bear akan semakin sanggup ask pada harga yang lebih rendah, asalkan mereka dapat urusan tersebut. Ini menyebabkan harga itu sendiri menjadi

Roslinah Laikoi, [13.08.16 11:40]

semakin rendah.

Urusniaga boleh berlaku pada bila2 masa, sama ada pada masa trader tak ramai atau pada masa trader ramai. Ketika trader x ramai, pergerakan price hanya berlaku sedikit sahaja. Namun, ketika trader ramai, pergerakan price menjadi besar. Penunjuk kepada ramai atau tidak trader ialah volume. Volume merupakan jumlah saham yang bertukar tangan.

Jika sedikit volume, bermakna sedikit saham yang bertukar tangan, sedikit urusan yang berjalan, sedikit sahaja bull dan bear yang wujud.

Jika banyak volume, bermakna banyak saham yang bertukar tangan, banyak urusan yang berjalan, ramai bull dan bear yang wujud.

Oleh itu, harga dan volume bergerak seiring. Tanpa volume, tiada urusan, tiada price.

Jika seorang trader bijak membaca volume, dia akan mampu meramal pergerakan price dan seterusnya menguasai urusan. Manakala, jika seorang trader bijak membaca pergerakan price pula, dia mampu melihat sama ada price yang ditawarkan baik atau tidak dan seterusnya menguasai urusan.

Study yang menjurus kepada analisis price dan volume inilah yang dikenali sebagai technical analysis.

Credit to Jazli Jamaluddin

#KinabaluTraders

Roslinah Laikoi, [13.08.16 23:43]

Corporate Actions terdiri drpd 5 jenis;

1) DIVIDEND ISSUE - Kebiasanya sesuatu listed company akan beri dividend kpd shareholders dlm bentuk wang Ringgit (RM) slps quarterly result diumumkan. Ada listed company yg bagi 1x setahun, 2x setahun malah 4x setahun bergantung kpd budi bicara Board of Directors (BOD) listed company tersebut. Adjusted Price akan berlaku pada hari EX-Date mengikut amount dividend yg diberi. Sebagai cth baru2 ini AWC ada umumkan dividend sbk 1.5 sen, EX-Date pada 16 Jun 2016. Cuba perhatikan chart pd 15 Jun 2016 (sehari sebelum EX-Date), Closing Price adalah 82.5 sen. Manakala Opening Price pd 16 June 2016 (hari EX-Date) adalah 81.5 sen, terdapat perbezaan sbk 1 sen (Gap up sbk 0.5 sen kerana Adjusted Price sepatutnya 1.5 sen). Tidak semua stocks akan mengalami rally bila sesuatu listed company announce Dividend issue. Hanya stocks yg active dan menarik akan mendapat tumpuan Fund Managers atau Smart Money; bergantung kpd keadaan pasaran.

2 - BONUS ISSUE - Berbeza dgn Dividend Issue, Bonus Issue diberikan kpd shareholders dlm bentuk shares; samada Mother Shares atau Warrant secara percuma. Kebiasanya Bonus Issue akan diumumkan slps quarterly result sesuatu listed company keluar. Bonus Issue selalunya menjadi tumpuan retailers mahupun Smart Money kerana shares atau warrants yg akan diberikan secara percuma. Kebiasanya akan terdapat rally ketika rumors keluar atau selepas announcement keluar sehingga sebelum hari EX-Date; bergantung kpd keadaan pasaran. Adjusted Price juga akan berlaku pd existing shares pd hari EX-Date mengikut harga shares/ warrants yg diberikan percuma tersebut.

3 - SPLIT SHARES - Corporate Action ini jarang2 berlaku, hanya saham2 yg berjajaran besar (RM1 and above). Split shares dilakukan bertujuan utk mengecilkan harga saham per unit utk menjadikannya lebih murah dan mampu dimiliki oleh pelabur2 runcit spt saya. Kebiasanya, harga saham akan ditolak tinggi ketika rumors keluar sehingga hari sebelum EX-Date spy harga tidak menjadi terlalu rendah slps Adjusted Price. Cth mudah adalah Split Shares TAKAFUL 1:5 (1 share dipecahkan menjadi 5 shares). Harga TAKAFUL sbkm EX-Date adalah RM16.20 per unit (22/5/2015), manakala slps EX-Date Adjusted Price menjadi RM3.24 per unit (25/5/2015). Andai kata sy ada 5,000 unit TAKAFUL pd 22/5 (sehari sbkm EX-Date) dan hold sehingga hari EX-Date iaitu pd 25/5, unit shares sy akan bertambah menjadi 25,000 unit disebabkan Split Shares tersebut. Tetapi harga shares sy akan berkurang drpd RM16.20 per unit kpd RM3.24 per unit saja.

4 - RIGHT ISSUE - Berbeza dgn ketiga2 Corporate Actions di atas, Right Issue kurang diminati oleh mana2 pelabur kerana tujuannya. 3 sebab kenapa sesuatu listed company melakukan Right Issue utk mendapatkan cash drpd Public; 1) Utk mengembangkan business mereka (Jarang2), 2) Utk melangsaikan hutang2 yg tertunggak (Selalu), 3) Utk mengembangkan business + melangsaikan hutang (Kadang2). Utk menjadikan Right Issue ini menarik, listed company tersebut akan offer Free Warrant sebagai pemanis kpd shareholders yg subscribe Ordinary Right (OR). OR akan diberikan secara percuma kpd shareholders yg menyimpan Mother Shares sehingga hari EX-Date. Shareholders yg mendapat OR mempunyai 2 pilihan terhadap OR tersebut samada; 1) Jual pada hari pertama listing (Jangka hayat OR hanya seminggu saja dan kebiasaanya tiada minat pembelian pd OR tersebut), atau 2) Subscribe OR tersebut menjadi Mother Shares dgn menambah baki duit yg diperlukan utk convert OR menjadi Mother Shares dan mendapat free Warrant sebagai pemanis. Spt biasa Adjusted Price akan berlaku pd hari EX-Date.

Roslinah Laikoi, [13.08.16 23:44]

5 - SHARES CONSOLIDATION - Hampir sama spt Shares Split, cuba dlm keadaan yg terbalik. Antara tujuan Shares Consolidation adalah utk mengecilkan jumlah Shares Issued di dlm market dan meningkatkan Par Value per unit. Sbg contoh baru2 ini GENETEC ada buat Shares Consolidation dimana drpd 10 shares digabungkan menjadi 1 share. Pada 18/5/2016 (sehari sbllm EX-Date), price per unit GENETEC adalah 12 sen, manakala pd 19/5/2016 (hari EX-Date) price per unit GENETEC dibuka pada harga RM1.22 (Gap up sbyk 2 sen kerana nisbah 10:1 sepatutnya adalah RM1.20). Andai kata pd 18/5 (sehari sbllm EX-Date) sy membeli 10,000 unit GENETEC pd harga 12 sen seunit, kemudian pd 19/5 (hari EX-Date) nilai unit sy akan berubah menjadi 1,000 unit berharga RM1.20 seunit disebabkan oleh Shares Consolidation tersebut. Bukan bermaksud keuntungan sy meningkat 1000% tetapi hanya berlaku perubahan pd kuantiti shares dan juga harga setiap unit share.

Credit to my Remisier Yahya of M+ Online

Roslinah Laikoi, [13.08.16 23:45]

What is Fibonacci retracement?

Fibonacci retracement is a very popular tool among technical traders and is based on the key numbers identified by mathematician Leonardo Fibonacci in the thirteenth century. However, Fibonacci's sequence of numbers is not as important as the mathematical relationships, expressed as ratios, between the numbers in the series. In technical analysis, Fibonacci retracement is created by taking two extreme points (usually a major peak and trough) on a stock chart and dividing the vertical distance by the key Fibonacci ratios of 23.6%, 38.2%, 50%, 61.8% and 100%. Once these levels are identified, horizontal lines are drawn and used to identify possible support and resistance levels.

Epic Learning Center

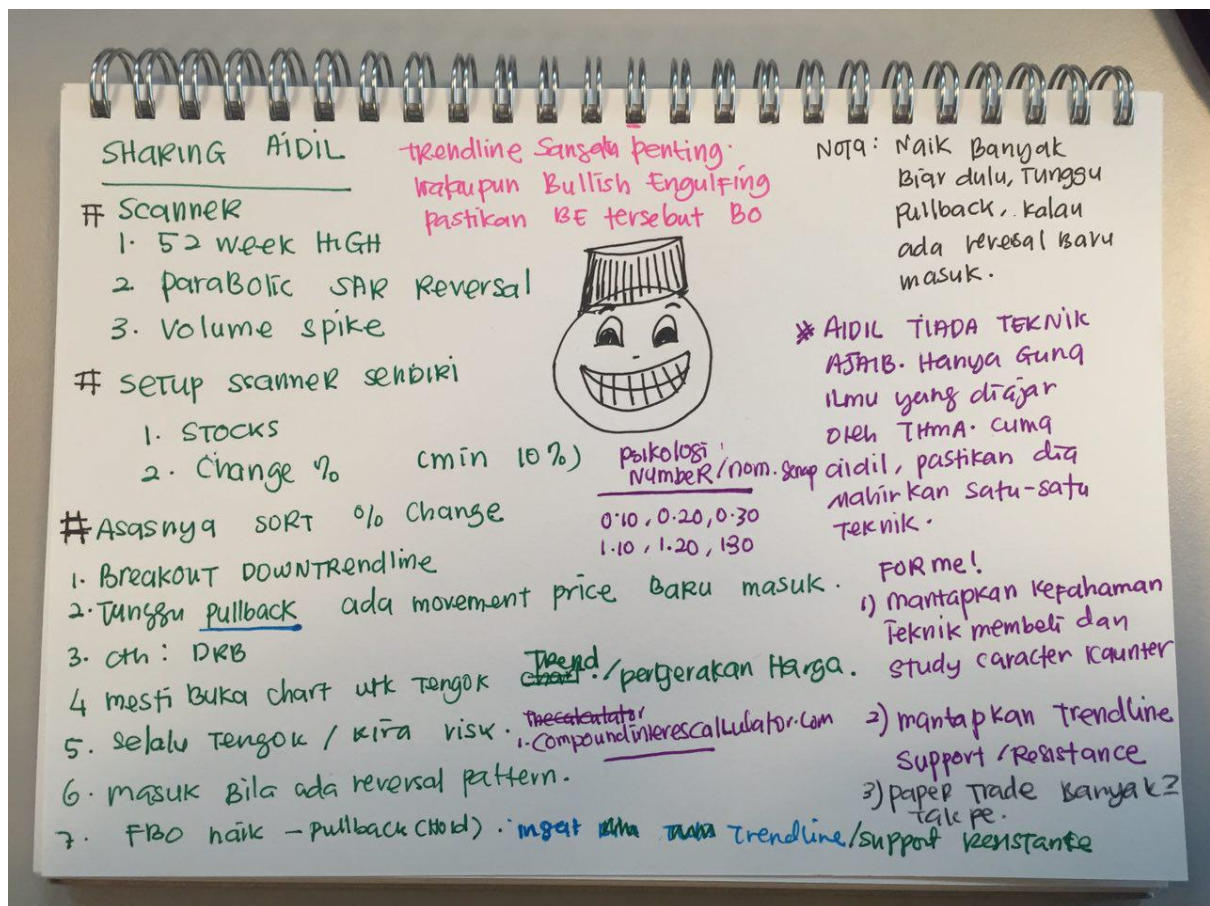
#CreditToKinabaluTraders

Follow jer trading plan. Yer mula2 mmg sentap. Nak lagi pestaim tekan tak menjadi. So dah tekan sell tak payah meroyan lama sangat, fokus balik pd kaunter yg Fresh Breakout. Hj banyak share kaunter fresh ni tapi jangan lupa lukis trendline support dan restance.

Ingat ya terutama yg protege 3, fresh breakout. Lepas berlaku fbo tu dah tak dipanggil fbo dah hanya bo

Hj Mohd Asri Hj Ahmad, [19.08.16 10:36]

ALERT: Kebanyakan saham2 di sektor ACE buat Fail Breakout!! Dinasihatkan berhati-hati dengan sektor ini! Fokus kpd saham2 yg uptrend di main board!



Roslinah Laikoi, [28.08.16 10:11]

Saya Copy daripada tulisan sahabat Kinabalu Traders Tuan Jazli (Doakan kebaikan untuk Jazli)

Apa itu Waran?

=====

Dari segi definisi harfiah, waran bermaksud dokumen atau sijil yang memberikan kuasa atau kebenaran. Dalam dunia saham, waran bermaksud sijil yang membenarkan si pemegangnya kuasa untuk membeli saham sesebuah syarikat pada harga diskaun dalam tempoh yang ditetapkan.

Bertentangan dengan kebiasaan kepercayaan orang ramai, waran bukanlah saham. Ia hanyalah suatu kebenaran untuk membeli saham syarikat tersebut pada harga diskaun selagi belum tamat tempoh.

Oleh kerana waran hanyalah satu bentuk kebenaran untuk mendapatkan saham pada harga diskaun, maka si pemegangnya tidak dianggap sebagai pemegang saham kerana saham yang sebenar belum lagi dimiliki.

Dalam erti kata lain, si pemegang waran bukan salah seorang pemilik syarikat dan ini menyebabkan siapa yang memegang waran tidak layak menerima sebarang dividen, bonus mahupun mempunyai hak untuk mengundi di dalam mesyuarat agung tahunan.

Kenapa syarikat mengeluarkan waran?

Sebuah syarikat mempunyai beberapa cara untuk mendapatkan tunai bagi menjana perniagaannya.

1. Membuat pinjaman bank. Kelemahan cara ini ialah adakalanya jumlah pinjaman tunai yang diperlukan oleh syarikat besar dan bank mungkin tidak dapat memberikan jumlah pinjaman yang diperlukan syarikat.
2. Menjual sebahagian ekuiti syarikat dalam bentuk saham yang kemudian dibeli oleh orang awam. Kelemahan cara ini ialah jika terlalu banyak saham yang dimiliki orang awam, para pengarah syarikat mungkin akan hilang kawalan terhadap syarikatnya sendiri.
3. Berhutang dengan orang awam dengan cara menjual bond. Kelemahan cara ini ialah syarikat perlu benar2 mempunyai reputasi baik agar dapat meyakinkan orang awam agar memberikan hutang kepadanya.
4. Menjual waran. Kelemahan cara ini ialah saham syarikat terpaksa dijual pada harga lebih murah.

Oleh itu, boleh disimpulkan syarikat biasanya akan mengeluarkan bond dan waran hanya jika ia mempunyai projek yang besar yang memerlukan dana yang juga besar serta tempoh pelaksanaan projek yang lama.

Pada mulanya syarikat akan mengeluarkan bond terlebih dahulu. Untuk menarik minat pelabur agar membeli bond yang dikeluarkannya, kebiasaannya syarikat turut memasukkan waran dalam pakej pembelian bond secara percuma sebagai suatu tarikan/goodies/pemanis/bonus. Kemudian, sambil projek berlangsung, jika syarikat masih memerlukan tunai yang lebih, maka syarikat seterusnya boleh menjual baki warannya pula.

Apa kebaikan waran kepada trader?

Apabila seorang trader menerima waran, dia mempunyai 2 pilihan.

1. Menebus waran tersebut kepada saham sebenar.
2. Atau pun, mendagangkan waran tersebut seperti mana dia mendagangkan saham yang sebenar.

Untuk menebus waran kepada saham, seorang trader perlu mengetahui 2 perkara; exercise price & expiry date. Exercise price ialah harga saham tersebut jika ia ditukarkan dari waran kepada saham. Pada permulaan waran dikeluarkan, kebiasaannya exercise price akan lebih rendah berbanding harga saham sebenarnya.

Pada masa sama, oleh kerana waran turut didagangkan seperti saham biasa, maka waran juga mempunyai harga semasanya yang tersendiri. Kebiasaannya, bentuk pergerakan harga waran adalah menuruti pergerakan harga sahamnya. Manakala expiry date pula ialah tarikh akhir penebusan waran perlu dilakukan. Sekiranya waran masih tak ditebus selepas expiry date, maka waran tersebut akan hangus

Katakan harga semasa waran yang didagangkan = RM0.20 seunit.

Katakan exercise price waran = RM0.50 seunit.

Maka, kos untuk menebus waran kepada saham = $RM0.50 - RM0.20 = RM0.30$ seunit

Manakala, jumlah keseluruhan kos mendapatkan saham melalui waran = kos membeli waran + kos menebus waran = $RM0.20 + RM0.30 = RM 0.50$ seunit.

Bagaimana kalau sekiranya waran terus didagangkan sehingga harga semasa waran meningkat?

Katakan harga semasa waran yang didagangkan = RM0.50 seunit.

Katakan exercise price waran = RM0.50 seunit.

Maka, kos untuk menebus waran kepada saham = $RM0.50 - RM0.50 = RM0.00$ seunit

Manakala, jumlah keseluruhan kos mendapatkan sa

Roslinah Laikoi, [28.08.16 10:11]

ham melalui waran = kos membeli waran + kos menebus waran = $RM0.50 + RM0.00 = RM 0.50$ seunit.

Dapat dilihat di sini, walau berapa pun harga waran didagangkan, kos keseluruhan mendapatkan saham melalui waran akan tetap = exercise price. Tetapi, mereka yang mendagangkan waran tanpa menebusnya masih boleh membuat profit kerana harga waran itu sendiri telah meningkat.

Di sinilah datangnya kelebihan waran.

1. Waran boleh didagangkan untuk mendapat profit tanpa perlu menebusnya menjadi saham.
2. Harga dagangan waran kebiasaanya lebih rendah berbanding harga saham asal. Maka % profit lebih besar.
3. Kalau xnak didagangkan pun, trader masih mempunyai pilihan untuk menebusnya pada kos keseluruhan bersamaan exercise price yang kebiasaannya lebih rendah berbanding harga saham asal.

Walau bagaimana pun, kekurangan saham yang perlu diketahui trader.

1. Harga dagangan waran yang lebih rendah juga bermaksud % loss boleh menjadi besar.
2. Perlu berhati2 dengan expiry date. Ini kerana jika waran tidak ditebus selepas expiry date, maka waran tersebut akan hangus.
3. Oleh kerana waran mempunyai expiry date, maka ia tidak sesuai utk investor dan mungkin long term trader.
4. Kebiasaannya, mendekati expiry date, harga dagangan waran akan jatuh kerana trader khuatir waran akan hangus. Namun, bagi trader yang faham akan konsep waran dan memang berhasrat nak menebus waran tersebut, dia xperlu risau apa2 kerana kos keseluruhan mendapatkan saham melalui waran tetap sama dengan exercise price.

Perlu juga diambil perhatian bahawa ada kemungkinan harga semasa saham boleh menjadi lebih rendah dari exercise price. Dalam hal ini, lebih baik terus dapatkan saham dari open market kerana kos yang lebih rendah berbanding mendapatkannya melalui waran.

Roslinah Laikoi, [01.09.16 21:10]

HAL PENTING BERKAITAN WARRANT

1. Pembeli 'Warrant' atau 'Call Warrant' tidak akan mendapat dividen Apabila anda membeli warrant, anda tiada hak kepada pemilikan syarikat. Oleh itu, jika ada pemberian dividen atau Bonus Issue anda tidak akan dapat hak pemilikan tersebut. Untuk memperolehi keistimewaan yang ada pada pemegang saham, pemegang warrant perlulah 'menebus' kepada saham syarikat. Kerana selepas menebus, pemegang layak memperolehi dividen dan lain - lain keistimewaan.

2 Pembeli Warrant tidak ada kuasa 'Voting Right' Kerana anda bukan pemegang saham, anda tidak layak untuk mengundi resolusi penting syarikat.

3 Cari Harga Saham Induk Yang Berpotensi melebihi harga 'Exercise Price' 'Skill' anda mengkaji syarikat induk yang berpotensi untuk melebihi harga 'tebus' penting. Ini kerana warrant tersebut dikira 'in the money' bila sudah melebihi harga kos tebusan warrant kepada saham.

4 Tempoh Matang Warrant lebih panjang berbanding Call Warrant Tempoh Warrant lebih panjang dari Call Warrant kerana Warrant dikeluarkan oleh syarikat asal, manakala Call Warrant dikeluarkan oleh 'Third Party Investor'. Call Warrant yang dikeluarkan oleh 'Third Party Investor' lebih bersifat melindungi nilai pelaburan ke atas saham - saham yang diterbitkan Call Warrant.

5 Warrant digemari pelabur runcit kerana harganya yang murah dan mempunyai 'Volatility' yang tinggi. Ini adalah kelebihan Warrant. Ada pemain Warrant yang meraih keuntungan beratus peratus dari pelaburan mereka. Ingat! Apabila harga saham induk agresif, harga Warrant akan menjadi dua kali agresif.

FORMULA MENGIRA NILAI WARRANT HARGA WARRANT + HARGA TEBUSAN UNTUK JADI SAHAM
INDUK = NILAI PELABURAN ANDA UNTUK JADI PEMEGANG SAHAM

"Lagi lama warrant hendak luput lagi bernilai warrant tersebut, asalkan harga induknya berpotensi melebihi harga 'Conversion Price'"

Contoh : Kos Pelaburan Warrant = Harga + Conversion Price = RM1.00 + RM2.00 = RM3.00 RM3.00 adalah kos anda untuk menjadi pemegang saham. Jika harga selepas anda tebus berada pada harga contohnya RM4.00, ini bermakna anda sudah untung RM1.00 seunit dan sudah bergelar pemegang saham syarikat.

Warrant adalah pilihan untuk pemegang warrant menebus kepada saham syarikat dalam jangka masa yang telah ditetapkan.

Warrant berbeza dengan saham kerana ianya mempunyai tarikh luput. Pada setiap tarikh luput akan adanya 'Conversion Price' atau nilai tebus yang perlu dibayar oleh pemegang warrant.

Warrant dikeluarkan oleh syarikat induk yang biasanya diberikan secara berbayar (premium) atau secara percuma yang dikepilkan sebagai 'pemanis' untuk terbitan 'Right Issue'.

Jika anda membeli warrant anda tidak berhak untuk mengundi apa jua resolusi, hak penerimaan dividen atau bonus. Ini kerana anda bukan pemegang saham. Untuk menjadi pemegang saham anda perlu tebus warrant anda.

Walaupun begitu, orang ramai membeli warrant kerana harganya yang murah dan mempunyai potensi kenaikan yang lebih seiring tetapi 'laju' dengan harga induknya.

Jangkamasa tamat tempoh setiap warrant mempengaruhi nilai warrant. Lagi lama luput, lagi berpotensi untuk warrant itu naik.

Ruang masa ini diperlukan untuk harga saham induk melepasi harga 'conversion' yang telah ditetapkan. Jika harga induk sudah melepasi harga 'conversion' inilah yang dinamakan 'in the money'.

TIPS : Jika saham induk agresif, warrant 2 kali agresif, ini bererti, harga warrant boleh naik atau turun lebih pantas apabila harga 'Mother Share' berada dalam keadaan aktif. Anda mesti jual warrant : Jika harga saham induk tiada potensi untuk melepasi harga 'Conversion Price' (Kos Warrant), anda mesti menjual pegangan warrant yang ada. Lebih - lebih lagi apabila 'Trend' menurun

Ini kerana warrant (Out Of Money) akan turun lebih agresif menjelang tarikh luputnya tamat dan adakalanya akan menjadi setengah sen sehingga warrant itu luput. Jika tidak tebus, pelaburan dalam warrant dikira burn.

Roslinah Laikoi, [03.09.16 22:35]

Cara menganalisa trendline yang sebenarnya.

=====

Ciri yang paling penting bagi suatu trendline ialah arahnya. Apabila trendline menghala ke atas, bull menguasai, bila2 masa anda boleh menunggu peluang entry. Apabila trendline menghala ke bawah, bear menguasai, anda perlu tunggu sehingga bull menguasai kembali jika masih berminat utk entry.

Terdapat 5 faktor yang menentukan sama ada trendline anda kuat atau tidak.

- (1) Timeframe.
- (2) Panjang trendline
- (3) Sebanyak mana trendline menyentuh price.
- (4) Kecerunan.
- (5) Volume.

Timeframe.

Semakin besar timeframe yang digunakan ketika melukis trendline, semakin kuat trendline tersebut. Trend yang dikenalpasti menerusi trendline pada weekly chart lebih kuat dari trend yang dikenalpasti menerusi trendline pada daily chart. Trend yang dikenalpasti menerusi trendline pada daily chart lebih kuat dari trend yang dikenalpasti menerusi trendline pada hourly chart dan sebagainya.

Panjang trendline.

Semakin panjang trendline, semakin kuat trendline itu sendiri. Trendline yang pendek mencerminkan sentimen trader pada jangkamasa pendek sahaja. Trendline yang panjang mencerminkan sentimen trader pada jangkamasa yang panjang. Sebabnya, semakin lama trend berterusan, semakin kuat momentumnya. Sebagai contoh, bull market yang major dikenalpasti menerusi trendline yang panjangnya menjangkau sehingga beberapa tahun.

Sebanyak mana trendline menyentuh price.

Semakin banyak sentuhan antara price dengan trendline, semakin kuat trendline tersebut. Bagi suatu uptrend, apabila price berpatah balik ke trendline, ia menunjukkan ada tentangan yang diberikan oleh bear. Bagi suatu downtrend, apabila price bergerak ke trendline, ia menunjukkan ada tentangan yang diberikan oleh bull. Dan apabila price kemudian melantun jauh dari trendline selepas itu, maka kita tahu bahawa kumpulan yang lebih dominan telah berjaya menghapuskan tentangan2 tersebut.

Trendline dilukis dengan menghubungkan paling minimum 2 titik. Bila 3 titik digunakan, ia menjadikan trendline tersebut lebih sah. 4 dan 5 titik pula menunjukkan bahawa kumpulan yang dominan begitu kuat mengawal market.

Kecerunan.

Kecerunan trendline mencerminkan kekuatan emosi kumpulan yang dominan. Trendline yang curam menunjukkan kumpulan yang dominan sangat beremosi dan pergerakan trade sangat pantas. Trendline yang lebih mendatar menunjukkan kumpulan yang dominan lebih relaks dan pergerakan trade lebih perlahan. Trendline yang lebih mendatar kebiasaannya bertahan lebih lama.

Adalah lebih baik jika sudut trendline boleh diukur kerana dengan membandingkan sudut trendline memberikan petunjuk sama ada kumpulan yang dominan lebih bullish atau lebih bearish. Anda akan dapati keadaan luar biasa berlaku apabila trendline sentiasa membentuk sudut yang sama lagi dan lagi dalam suatu kaunter. Ini menunjukkan key player sentiasa orang atau kumpulan yang sama.

Kadang-kadang pergerakan price menjadi lebih pantas dan menjauhi trendline asal. Ini menunjukkan bahawa trend menjadi semakin pantas dan semakin tak stabil. Satu trendline baru terpaksa dilukis kerana price x lagi mematuhi trendline sebelumnya. Apabila anda trade pada trendline baru yang lebih curam, anda perlu lebih mengetatkan stop loss anda serta letakkan stop los tersebut betul2 di bawah trendline dan kemudian menggerakkan stop loss baru setiap hari. Apabila trendline yang lebih curam berjaya dipecahkan, kebiasaannya ia akan disusuli dengan reversal yang juga tajam.

Volume

Apabila trend meningkat, kebiasaannya volume akan meningkat seiring dengan peningkatan price dan volume menurun seiring dengan penurunan price. Ini menunjukkan trend yang meningkat menarik minat trader dan trend yang menurun menghilangkan minat trader.

Apabila trend menurun, kebiasaannya volume akan meningkat seiring dengan penurunan price dan volume menurun seiring dengan peningkatan price. Apabila berlaku pullback yang seiring dengan volume yang besar, ia akan mengancam trendline kerana ini menunjukkan kebangkitan kumpulan yang bukan dominan.

Jika volume meningkat apabila price bergerak seiring

Roslinah Laikoi, [03.09.16 22:35]

dengan arah trendline, ini mengesahkan trendline tersebut adalah kuat. Jika volume menurun apabila price bergerak bertentangan dengan trendline, ia juga mengesahkan trendline tersebut masih kuat.

Tetapi, jika volume meningkat apabila price bergerak bertentangan dengan arah trendline, ini menunjukkan trendline tersebut sudah tak lagi kuat dan potential breakout akan berlaku. Pada masa yang sama, jika volume menurun apabila price bergerak seiring dengan trendline, ia menunjukkan trendline tersebut dalam bahaya.

Syarat2 B2 W (BO)

1. SUKRIAH
2. UPTREND
3. BREAKOUT
4. MARUBOZU
5. Volume * explain maksud volume.

\$ kaedah Target Profit (TP)

1. 7% - 10%
2. Resistance lama
3. Risk To Reward Ratio 1:2
4. Matlamat ROI Berbeza-beza ikut dlm masing2

kaedah STOPLOSS (SL)

1. prev. strong support.
2. the magic number - 38.2
- 61.8
3. kemungkinan untuk rugi. If anything Bad happen.

* Positively

BASIC / FORMULA / TA

- SUPPORT
- Resistance
- Trendline
- Pembentukan Marubozu
- Price volume

Tactics

1. Breakout 52 weeks High
2. B3 Resistance
3. B0 Downtrend line
4. Gap up.
5. Break pattern.
6. Retracement

* Positively *

Dua scanner

1. TA MARKET SCANNER - PRICE - 52 WEEKS HIGH
2. FA MARKET SCANNER - STOCK HITTING NEW HIGH

Roslinah Laikoi, [09.09.16 08:50]

U all boleh trs cepat2 buat folder dan perhatikan sector berkaitan.

Roslinah Laikoi, [09.09.16 08:52]

Ini saya panggil ilmu dapatan. Ilmu yang tak di explen dalam kelas sebab ianya berubah mengikut situasi. Kak samsuria boleh perhatikan satu persatu company yg ada dalam news dan melihat sendiri pergerakan.

Begitu caranya saya dulu, memahami bagaimana news mempengaruhi atau tidak mempengaruhi sesuatu pergerakan harga syarikat

Sedikit tips yang boleh saya kongsi, selalunya, kalau ada masa, saya akan tengok market pagi dalam masa 9:00-9:15, sebab waktu itu market baru buka dan sangat aktif. Saya akan aim kaunter2 yang saya dah study ada potensi naik untuk saya hit and run (tapi kalau x biasa buat, jangan buat). Sebab saya buat bila saya dah dapat baca rentak di Trading Platform.

Lagi sekali saya akan masuk waktu petang, untuk cari kaunter2 yang ada potensi naik esok pagi. Konsep masih sama breakout resistance atau breakout DTL. Kalau saya nampak ada peluang masuk, saya masuk.

Jika nampak price naik dah tinggi sangat, saya x kejar, sebab takut terperangkap di puncak bahagia. Saya tunggu dia pullback and if ada peluang lagi baru saya entry.

Once dah entry waktu petang, esok pagi2, if naik and dah profit saya terus jual, bak kata Kak Ros, janji dah profit. But if jatuh, saya akan hold dulu as long dia x touch Stop Loss saya.

* Sedikit nukilan dari saya. Maaf panjang lebar pulak... 😊😊😊

Sedikit tips yang boleh saya kongsi, selalunya, kalau ada masa, saya akan tengok market pagi dalam masa 9:00-9:15, sebab waktu itu market baru buka dan sangat aktif. Saya akan aim kaunter2 yang saya dah study ada potensi naik untuk saya hit and run (tapi kalau x biasa buat, jangan buat). Sebab saya buat bila saya dah dapat baca rentak di Trading Platform.

Lagi sekali saya akan masuk waktu petang, untuk cari kaunter2 yang ada potensi naik esok pagi. Konsep masih sama breakout resistance atau breakout DTL. Kalau saya nampak ada peluang masuk, saya masuk.

Jika nampak price naik dah tinggi sangat, saya x kejar, sebab takut terperangkap di puncak bahagia. Saya tunggu dia pullback and if ada peluang lagi baru saya entry.

Once dah entry waktu petang, esok pagi2, if naik and dah profit saya terus jual, bak kata Kak Ros, janji dah profit. But if jatuh, saya akan hold dulu as long dia x touch Stop Loss saya.

* Sedikit nukilan dari saya. Maaf panjang lebar pulak... 😊😊😊

- Management
 - Know who is the CEO
 - Who are the directors
 - Who are the shareholders
- Model Business
 - Example: Is it technology, property? Technology sector is strong now. Cari business yg orang guna, e.g. phone
 - Consumer products are normally not affected by sentiments/ economy
- Market Price
 - Look for under-valued shares (di bawah nilai). Normally available during recession/ gawat

C: Current Earnings (quarterly earnings, annual earnings, etc)

A: Annual earnings (people sometimes window dress this)

N: New (e.g. new products, project, director, location, development, new 52 weeks high Buy here although it is high. Many are afraid to buy at 52 weeks high, but do not be afraid. Buy high, sell higher)

S: Supply and Demand (volume)

L: Leader/ laggard

I: Institutional (e.g. Tenaga)

M: Markets



Roslinah Laikoi, [28.09.16 21:53]

Bru nampak kesan QR terhadap kaunter2

Roslinah Laikoi, [10.10.16 12:08]

Tadi kami buat revision kat TU

Bila dapat kaunter melalui scanner atau study kawan2

Mesti tanya diri sendiri.

Kenapa Aku Beli???

Kalau Breakout. Breakout apa??

1. Breakout 52weeks high?
2. Breakout Resistance?
3. Breakout Downtrendline?
4. Breakout Pattern?

Then sebelum tekan BUY

Mesti siapkan TRADING PLAN

Entri :

SL :

(Strong Support, Fibo atau Trendline)

TP :

(TP1, TP2 Target Price sangat subjektif setiap individu)

Follow Trading Plan. Disiplin!!

Kalau Trading Plan pun tak boleh follow, dewa stock market pun tak boleh nak tolong. 😊

Roslinah Laikoi, [10.10.16 12:08]

Tadi kami buat revision kat TU

Bila dapat kaunter melalui scanner atau study kawan2

Mesti tanya diri sendiri.

Kenapa Aku Beli???

Kalau Breakout. Breakout apa??

1. Breakout 52weeks high?
2. Breakout Resistance?
3. Breakout Downtrendline?
4. Breakout Pattern?

Then sebelum tekan BUY

Mesti siapkan TRADING PLAN

Entri :

SL :

(Strong Support, Fibo atau Trendline)

TP :

(TP1, TP2 Target Price sangat subjektif setiap individu)

Follow Trading Plan. Disiplin!!

Kalau Trading Plan pun tak boleh follow, dewa stock market pun tak boleh nak tolong. 😊

Yanie, [10.10.16 12:52]

[In reply to Faiz Ishak]

Hihi risiko risk masing2 ... Kalau tak kuat jangan jangan Masuk bak kata Kak Dibah ... Kalau pandai Masuk pandai keluar atau cut lost Masuk ... Normally Kebanyakan Nya Bila Dah mencanak eaok sure Turun jarang2 kadang2 Je Kalau Dah mencanak 1st day 2nd mencanak lagi ... Kalau Dah 2 3 berturut2 dia mencanak dan kita tercicir baik Jgn Kejar ... Ke cuali FBO or DLBO ... Itu yg Sy faham lah masa revision Hari tu sbb Sy pun pernah Kejar yg mencanak tu lastly esoknya dan chart menunjukkan Dah byk Kali Naik almost 45deegre ... Better tunggu buat turn baik Kalau Graf Dah tinggi sgt baru enter Itu yg Sy faham lah dan inshallah nak Cuba Lebih menaja l chart biar Pakar dlm 1 teknik 😊😊

Dulu masa takde bursastation kami belajar dgn hj kalau ada sectorial play selalu kaunter gerak ikut geng2 diorg jer tu yg sy buat group2 tu

Macam ni contoh kaunter teknologi. Kalau tengok KESM gerak, mesti yg dlm group no.1 tu akan follow. Lepas kesm-mpi-gtronic yg lain tu kadang ikut kdg x ikut

Glove

Top Glove

KOSSAN
HARTA
SUPERMX

COMFORT
RUBEREX
CAREPLS
OCR

Logistic

THLOSIS
CENTURY
LINSON

AYAM

QL
3A
TEOSEN
LAYHONG
CAB
CCX.

BISNIT

HUPSENG
KHEESAN
LONBISC
HWATHI

AIR

SALCON
PUNCAK
KPS

SHIPPING

MISC
MAYBULK
DESTINI
DIALOG.

BAGY

PADINI
BONIA
PRILEXUS
JERASIA

AIR

SALCON
PUNCAK
JAKS
KPS

Furniture

POTHUAT
KEVEA
EVERGREEN
MIECO
HOME RIZE
SYF

SNED MOKHTAR

POS
DRB-HICOM
MMC.

KAMENTER TEKNOLOGI IKUT GENA? 7.5

1st Group

KESM
MPI
GITRONIC
VITROX
UNISEM
DSONIC

2nd Group

WARI
MBEG
GHLBUS + EG
ELSOFT
PENTA
JCU

3rd Group

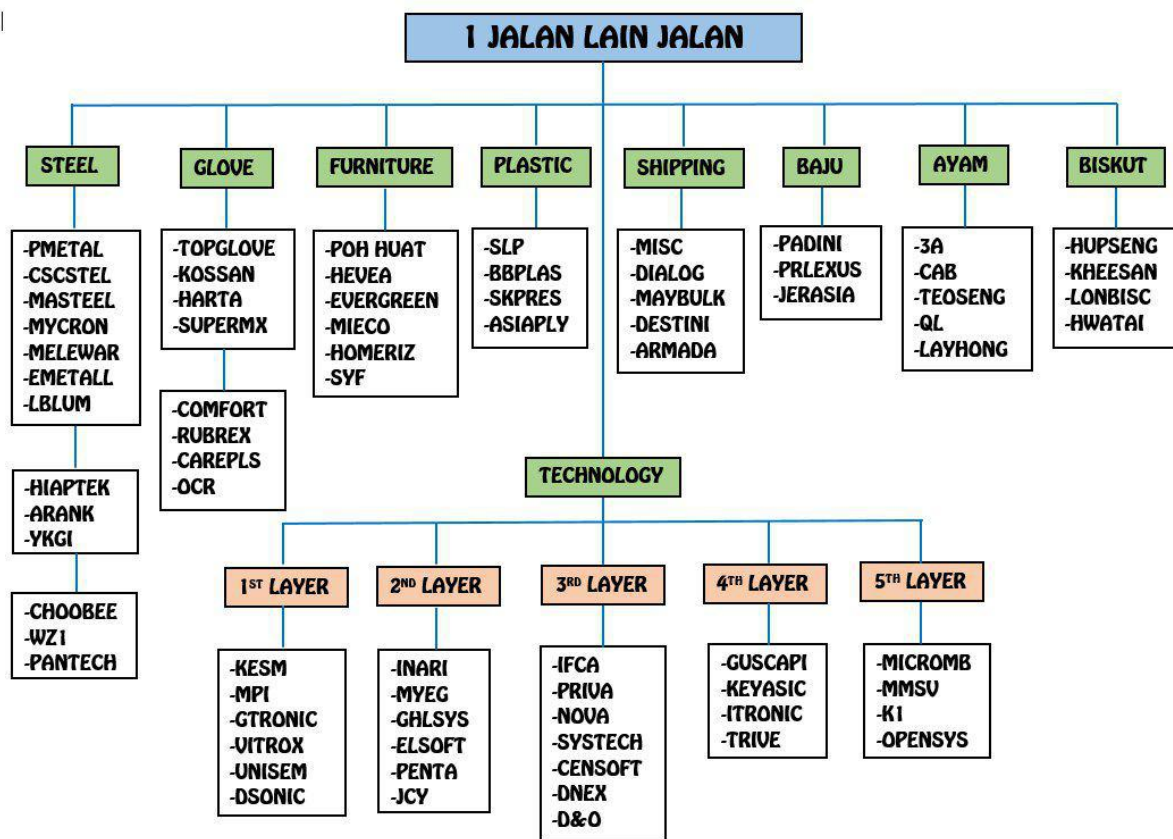
IFCA
PRIVA
NOVA
SUSTECH
CENSOF
DNEX + APASIA
GPACKET
D&O

4th Group

CWSCAPI
KEYASIC
ITRONIC
TRIVE

5th Group

MIKROMB
MMSV
KI
OPENSUS.



Roslinah Laikoi, [19.03.17 21:08]

[In reply to M Haniff M Zahari]

Ini adalah cara (dekat atas) tuan haji share kepada kami gambaran bagaimana setiap stock tu kadang2 saling berkait. Contohnya kalau tema sektor steel sedang ada movement, biasanya akan didahului dengan Pmetal dan diikuti dengan stock lain.

Begitu juga dengan sektor teknologi. Oleh kerana sektor ini sangat diminati, kami pecahkan lagi mengikut layer.

Walaupun bagaimanapun, semua ini tidak dapat dibukukan atau dimodulkan kerana kadang2 ianya tidak berlaku seperti mana di dalam carta tersebut.

Sectorial play ni antara salah satu catalyst yang kita boleh tumpang sekaki buat duit. Tetapi untuk faham, u all kena experience sendiri. Perhatikan

List plantation

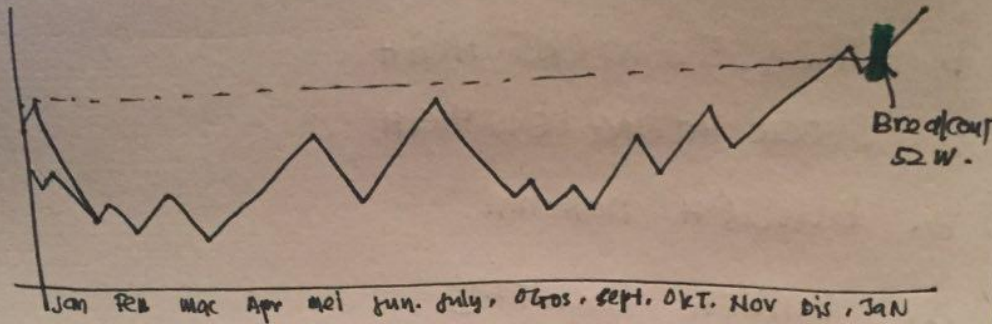
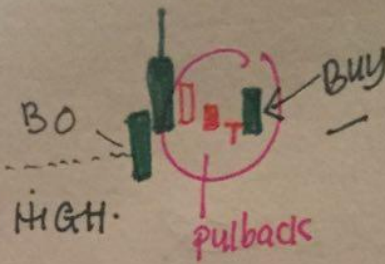
	Pos	Name	Rem	Trend	Pre-S
↑	14	FBMPALMOIL			
↑	11	PLANTATION			
	20	UTDPLT [S]	s		
↓	8	KLK [S]	s		
	6	GENP [S]	s		
	13	CHINTEK	s		
↑	2	IOICORP [S]	s		
	9	UMPLNT [S]	s		
	7	GENP-WA [S]	s		
	10	HSPLANT [S]	s		
↑	1	FGV [S]	s		
	3	TSH [S]	s		
	18	SWKPLNT [S]	s		
	12	BPLANT [S]	s		
	19	THPLANT [S]	s		
	17	PLS [S]	s		
↑	16	MHC [S]	s		
↑	15	INNO [S]	s		
	5	KRETAM [S]	s		
↑	4	RSAWIT [S]	s		

TRADING TACTICS

1. BREAKOUT 52 WEEKS.

(th. Cypark)

FRIDAY RULE. 52 WEEKS HIGH.

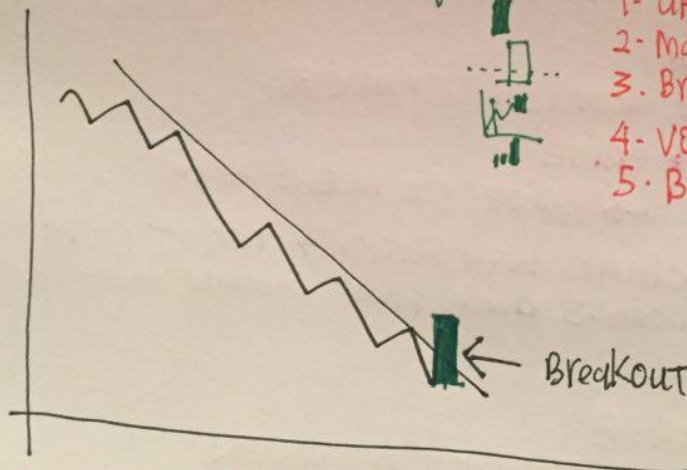


2. DOWNTREND LINE BREAKOUT

RUKUN BO

(syariat)

- 1. Uptrend ☒
- 2. Marubozu ☒
- 3. Breakout ☒
- 4. Volume ☒
- 5. Bismillah ☒



3) SUPPORT & RESISTANCE * (BO Resistance.)

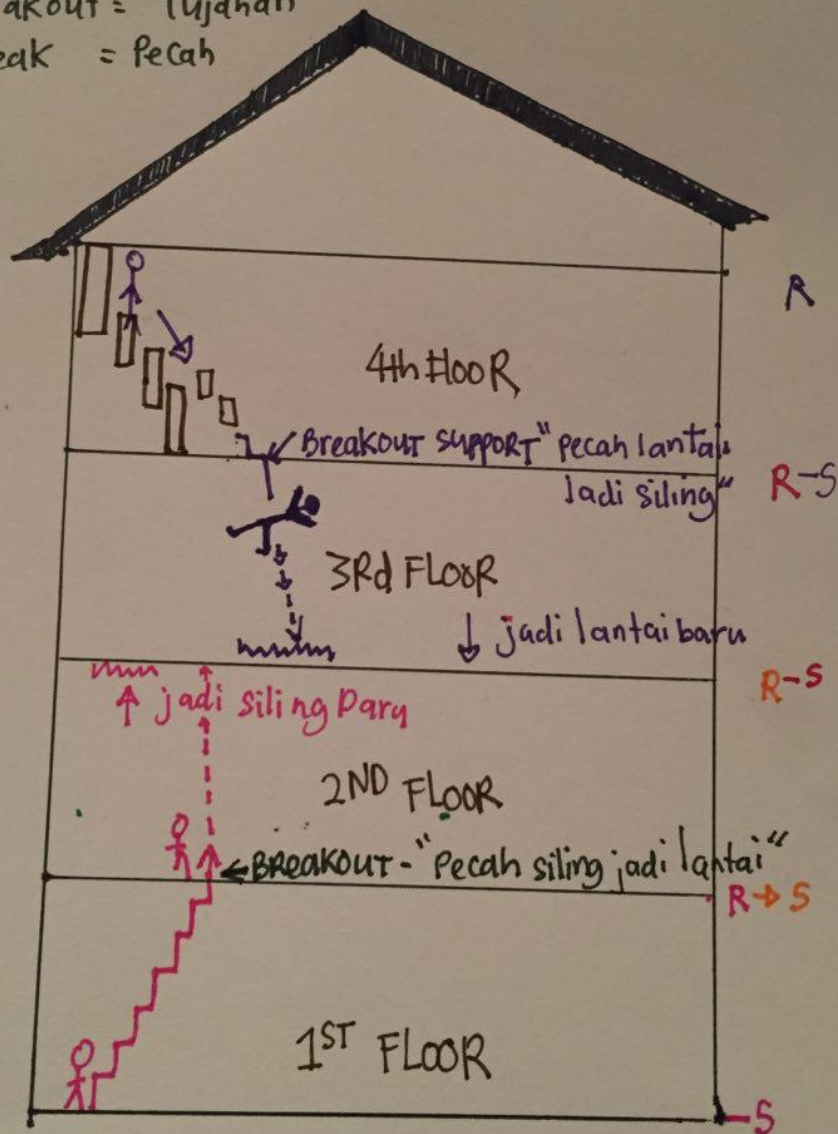
4) Gap. (Breakaway gap,

5) retracement (Fibonacci).

INI RUMAH ROS

Support = Lantai
Resistance = Siling
Breakout = Tujahan
Break = Pecah

▲ Support = Risk
▲ Resistance = Reward.



R = RESISTANCE S = SUPPORT.

HAL PENTING BERKAITAN WARRANT

1. Pembeli 'Warrant' atau 'Call Warrant' tidak akan mendapat dividen Apabila anda membeli warrant, anda tiada hak kepada pemilikan syarikat. Oleh itu, jika ada pemberian dividen atau Bonus Issue anda tidak akan dapat hak pemilikan tersebut. Untuk memperolehi keistimewaan yang ada pada pemegang saham, pemegang warrant perlulah 'menebus' kepada saham syarikat. Kerana selepas menebus, pemegang layak memperolehi dividen dan lain - lain keistimewaan.

2 Pembeli Warrant tidak ada kuasa 'Voting Right' Kerana anda bukan pemegang saham, anda tidak layak untuk mengundi resolusi penting syarikat.

3 Cari Harga Saham Induk Yang Berpotensi melepasi harga 'Exercise Price' 'Skill' anda mengkaji syarikat induk yang berpotensi untuk melepasi harga 'tebus' penting. Ini kerana warrant tersebut dikira 'in the money' bila sudah melepasi harga kos tebusan warrant kepada saham.

4 Tempoh Matang Warrant lebih panjang berbanding Call Warrant Tempoh Warrant lebih panjang dari Call Warrant kerana Warrant dikeluarkan oleh syarikat asal, manakala Call Warrant dikeluarkan oleh dikeluarkan oleh 'Third Party Investor'. Call Warrant yang dikeluarkan oleh 'Third Party Investor' lebih bersifat melindungi nilai pelaburan ke atas saham - saham yang diterbitkan Call Warrant.

5 Warrant digemari pelabur runcit kerana harganya yang murah dan mempunyai 'Volatility' yang tinggi. Ini adalah kelebihan Warrant. Ada pemain Warrant yang meraih keuntungan beratus peratus dari pelaburan mereka. Ingat! Apabila harga saham induk agresif, harga Warrant akan menjadi dua kali agresif.

FORMULA MENGIRA NILAI WARRANT HARGA WARRANT + HARGA TEBUSAN UNTUK JADI SAHAM INDUK = NILAI PELABURAN ANDA UNTUK JADI PEMEGANG SAHAM

"Lagi lama warrant hendak luput lagi bernilai warrant tersebut, asalkan harga induknya berpotensi melebihi harga 'Conversion Price'"

Contoh : Kos Pelaburan Warrant = Harga + Conversion Price = RM1.00 + RM2.00 = RM3.00
RM3.00 adalah kos anda untuk menjadi pemegang saham. Jika harga selepas anda tebus berada pada harga contohnya RM4.00, ini bermakna anda sudah untung RM1.00 seunit dan sudah bergelar pemegang saham syarikat.

Credit to Jaz KK

a's contingent liabilities a 'tim

FEDERAL GOVERNMENT FINANCIAL STATEMENTS

Companies with federal government-guaranteed debt

	2015 (RM mil)	2008 (RM mil)
Perbadanan Tabung Pendidikan Tinggi Nasional (PTPTN)	35,200	11,000
Danainfra Nasional Bhd	20,700	0
Khazanah Nasional Bhd	20,000	10,350
Prasarana Malaysia Bhd	17,559	7,101
Pengurusan Air SPV Bhd (PAAB)	12,210	0
Projek Lebuhraya Usahasama Bhd (PLUS)	11,000	0
Bank Pembangunan Malaysia Bhd	7,203	9,420
Sarawak Hidro Sdn Bhd (SHSB)	5,640	4,000
Jambatan Kedua Sdn Bhd	5,554	0
Turus Pesawat Sdn Bhd	5,310	0
1Malaysia Development Bhd (1MDB)	5,000	0
Penerbangan Malaysia Bhd (PMB)	4,987	8,565
Federal Land Development Authority (FELDA)	4,572	0
SRC International Sdn Bhd	4,000	0
Govco Holdings Bhd	3,000	0
Johor Corp	3,000	0
KL International Airport Bhd	2,520	8,422
Tenaga Nasional Bhd	2,332	4,408
Small and Medium Enterprise Bank (SME Bank)	2,324	406
Pelabuhan Tanjung Pelepas Sdn Bhd	2,010	0
Malaysia Debt Ventures Sdn Bhd	1,100	0
1MDB Real Estate Sdn Bhd	800	0
Asset Global Network Sdn Bhd	759	1,012
Sentuhan Budiman	400	0
Senai Airport Terminal Services Sdn Bhd	330	0
Perbadanan Kemajuan Negeri Pahang	200	0
Sabah Electricity Sdn Bhd (SESB)	9.6	42
Malaysian Industrial Development Finance Bhd (MIDF)	9.2	188
Sarawak Capital Resources Ltd	0	1,464
Silterra Malaysia Sdn Bhd	0	1,800
Bank Pertanian Malaysia	0	109
Valuecap Sdn Bhd (RM5 billion from 2009 to 2011)	0	0
Aircraft Business Malaysia Sdn Bhd	0	948
Total loan guarantees (RM mil)	177,729	69,236

SUHAIMI YUSUF/THE EDGE

Zarin Abd Rahim, [17.11.16 21:04]

Sorted by Sectors

Weakening Ringgit :

Update by Oppa

A) Rubber company

1. Kossan e@m cl6.89 tp8.90
2. Topglov (monitor) tp7.00
3. Supermax (monitor for breakout at 2.30)

B) Fiber Boards

1. Hevea e1.41 cl1.34 tp1.79
2. Evergreen e1.09 cl0.995 tp1.70
3. Mieco e975 cl95 tp1.30

C) Furniture

1. Pohuat e1.62 cl1.59 tp2.10
2. Homeriz
3. Latitud (wait for pullback)
4. Liihen (monitor for breakout at 3.15)

D) Computer chip,It

1. Unisem (wait for cup n handle breakout at 3.23)
2. Dufu (monitor)
3. Inari e3.42 cl3.24 tp4.00
4. Gtronic e3.86 cl3.62 tp4.42
5. Jcy e555 cl525 tp625
6. Frontkn

E) Exporter

1. Skpres e@m cl1.25 tp2.40
2. Hovid
3. Lcth (monitor possible w4 is ending)
4. Opensys
5. Priva
6. Ifcamsc (monitor unless break below 40sen)
7. Ghlsy
8. Mikromb (monitor)
9. Bonia e@m cl635 tp81

Zarin Abd Rahim, [17.11.16 21:04]

Sorted by Sectors

Weakening Ringgit :

Update by Oppa

A) Rubber company

1. Kossan e@m cl6.89 tp8.90
2. Topglov (monitor) tp7.00
3. Supermax (monitor for breakout at 2.30)

B) Fiber Boards

1. Hevea e1.41 cl1.34 tp1.79
2. Evergreen e1.09 cl0.995 tp1.70
3. Mieco e975 cl95 tp1.30

C) Furniture

1. Pohuat e1.62 cl1.59 tp2.10
2. Homeriz
3. Latitud (wait for pullback)
4. Liihen (monitor for breakout at 3.15)

D) Computer chip,It

1. Unisem (wait for cup n handle breakout at 3.23)
2. Dufu (monitor)
3. Inari e3.42 cl3.24 tp4.00
4. Gtronic e3.86 cl3.62 tp4.42
5. Jcy e555 cl525 tp625
6. Frontkn

E) Exporter

1. Skpres e@m cl1.25 tp2.40
2. Hovid
3. Lcth (monitor possible w4 is ending)
4. Opensys
5. Priva
6. Ifcamsc (monitor unless break below 40sen)
7. Ghlsy
8. Mikromb (monitor)
9. Bonia e@m cl635 tp81

Roslinah Laikoi, [17.11.16 22:08]

Pick the winning stock use C.A.N.S.L.I.M by William O Neill

C: current earnings – EPS in recent quarter grow 25% or more

A: Annual Earnings – higher annual earnings growth over last 3years

N: New factors- new product,new management,new services etc

S: Supply and demand- Buy vol > Sell vol, high vol accumulation(Buying)by institution (KWSP,KWAP,TH)

L: Leader vs laggard- choose the leader of the industry instead of the laggard performers.

I: Institutional sponsorship- KWSP, KWAP,TH etc, increase the no.of owning of stock in recent quarters. more institutions own the stock is better.

M:market direction-uptrend

*Can use the Malaysiastockbiz & and Bursamktplc to filter the criteria easily

FA MAGIC NUMBER

1. EPS (positive)
2. ROE (>15%)
3. P/E Ratio (< 10-15)
4. IV ($EPS \times 8.1$)
 $IV > CP = UV$
 $IV < CP = OV$
5. Dividen Yield (> 7%)
6. NAV (> CP)

.....

NOTE :-

EPS : Earning Per Share

ROE : Return on Equity

P/E : Price/Earning

IV : Intrinsic Value

CP : Current Price

NAV : Net Asset Value

> : Lebih Besar

< : Lebih Kecil

OV : OverValue

UV : UnderValue

Utk kes gadang 28/11/2016

Company bagi

1. split share - harga akan adjust
2. Warrant
3. Bonus

Jangan panik jual, sbb anak dia masih di Labour Room. Belum bersalin lagi.

Roslinah Laikoi, [29.11.16 07:28]

Salam Hj. Apa yg dimaksudkan dengan "wang syubhah" hasil dari kes pertukaran status sekuriti patuh syariah kepada sekuriti tidak patuh syariah di Bursa yang diistihar oleh Majlis Penasihat Syariah SC pada 23 November 2016 lepas? Terima kasih.

Sebagai contoh, Syarikat Isketambola Berhad adalah saham patuh syariah sebelum 23.11.2016. Namun atas sebab-sebab tertentu, saham tersebut telah dinyahsenarai dari senarai sekuriti patuh syariah pada 23 November 2016 oleh Majlis Penasihat Syariah Suruhanjaya Sekuriti.

Contohnya, kos pembelian 100 lot sekuriti syariah Isketambola Berhad adalah RM400,000. Ini bermakna 1 lot ialah RM4,000.

Pada hari pengumuman status sekuriti, 23 November 2016, harga 1 lot telah mencecah RM4,300.

Seterusnya, disebabkan saham sudah tidak patuh syariah maka pengurus dana berjaya melupuskan keseluruhan 100 lot sekuriti tersebut pada 15 December 2016 pada harga RM4,700 untuk 1 lot.

Jumlah keuntungan yang terhasil daripada perlupusan 100 lot sekuriti Isketambola Berhad pada 15 December 2016, adalah RM70,000, yakni RM470,000 – RM400,000.

Jumlah keuntungan yang terhasil jika perlupusan dibuat pada 23 November 2016, yakni, hari pengistiharan status saham tersebut dinyah senarai dibuat, adalah RM30,000, iaitu RM430,000 – RM400,000.

Pengurus dana hanya dibenar menyimpan RM30,000 keuntungan itu sahaja, manakala RM40,000 (RM70,000 – RM30,000) wajib disalurkan kepada Baitulmal atau mana-mana badan kebajikan yang diluluskan oleh penasihat syariah dana tersebut.

Keuntungan yang boleh diambil adalah RM30,000 dan keuntungan yang tidak boleh diambil adalah RM40,000.

RM40,000 ini adalah yang disebut sebagai wang syubhah.

Allah knows best.

Credit to Hj Razli

Boleh guna ni utk praktis paper trade cari [file templates case study](#)

Roslinah Laikoi, [16.12.16 13:19]

Saya Post Semula ya. Buat yang tiba2 pening nak guna teknik apa untuk membeli

REVISION FOR TODAY!

Terdapat beberapa 'Trading Tactics' untuk memasuki pasaran. Antara yang agak popular digunakan oleh pelabur2 macam saya ialah:-

1. Buy on breakout 52weeks high
2. Buy on dips / pullback

3. Breakout down trendline
4. Break resistance / support
5. Gap

Dalam kelas atau seminar 2hari, yang paling mudah dan terbukti memang boleh buat untung ialah teknik Buy On Breakout 52weeks (FBO) walaupun kita tiada ilmu TA yg advance.

(Based on pemerhatian saya, Kaunter bawah 30sen biasanya kurang menjadi atau the next day turun. Kdg2 bukan tak menjadi, tapi sekadar pullback)

U all master dulu satu2. Dah ok barulah nak belajar strategi lain.

Guna 2 scanner ini utk Breakout 52 weeks high dan breakout resistance

1. CHANNEL - BURSA - TA MARKET SCANNER - PRICE - PRICE 52 WEEKS HIGH
2. CHANNEL - BURSA - FA MARKET SCANNER - STOCK HITTING NEW HIGH

Study Chart

RIGHT CLICK PADA KAUNTER PILIHAN - DYNAMIC CHARTS

Teknik breakout 52weeks High mesti ada kriteria ini

1. SYARIAH ✓
2. Uptrend ✓
3. Breakout ✓
4. Marubozu✓
5. Volume✓

Set #StoplossKatMana Set #MatlamatPelaburan

Trading Plan

Entry Price :

Target Profit :

Stoploss :

Bismillah tawakal pada Allah, Tekan BUY.. InshaAllah perhatikan pelaburan kita selalu.

Kalau 1 teknik pun masih tak faham macam mana nak belajar benda lain kannn...

"Trend is Your Friend" macam mana kita nak ber'Friend' dengan Trend kalau kita tak kenal dia.

Kita kenal TREND dulu barulah boleh Ride the Profit...

Roslinah Laikoi, [11.02.17 15:36]

Saya share tulisan saya di FB personal. Buat kawan2 bukan Dalam list friend.

Kata guru, jadikan trading saham sebagai kerjaya yang proffesional dan seriuslah dalam kerjaya ini. Jangan anggap ia sebagai hobi semata-mata.. Trade like a pro katanya.

Saya melalui beberapa fasa sebelum menginjak tahun yang ke-6 dalam dunia trading Bursa Malaysia.

Fasa Pertama - Keterujaan dengan ilmu baru.

Iya sangat teruja kerana waktu mula-mula dulu tak ramai dalam kelas kami belajar perkara baru, melihat angka-angka yang berkelip-kelip di monitor laptop. Bila ditekan, kena gayanya kaut untung ribu riban. Teruja!!

Waktu itu, dalam kepala nak kumpul modal dan trade supaya boleh berhenti kerja. Aduh mentaliti waktu itu hanya mahu bebas masa.

Asyik teruja dengan keuntungan sendiri dan rakan-rakan lain sampai lupa yang saham ni juga boleh buat rugi kalau tak berhati-hati.

Keterujaan, menunjuk-nunjuk profit yang diperolehi. Ada yang terinspirasi ada yang sentap. Tapi yang penting niat untuk memberi inspirasi bukan depresi.

Fasa Kedua - Keuntungan VS Kerugian

Pasaran saham ada naik dan turunnya. Kata guru pelaburan saham adalah perniagaan. Hanya nampak yang indah-indah, sehingga lupa bagaimana rupanya sisi gelap pelaburan saham.

Emosi tidak dikawal dengan bagus, makin banyak kawan-kawan yang buat rugi dan rugi termasuk diri sendiri. Sampai satu ketika pernah hampir putus asa. Modal makin menyusut. Kembali pada guru. Minta nasihat apa yang patut.

Ini fasa yang paling kritikal. Kalau tidak rasional, boleh tutup buku terus tentang saham. Boleh putus cinta. Silap-silap siapa cakap pasal saham kena pancung 😊

Jumpa orang-orang lama yang sudah lama makan garam. Barulah tahu sisi gelap pelaburan saham yang sangat menyeramkan.

Mula mencari diri. Mula mencari mana silapnya. Mula mencari bagaimana silap tadi boleh diperbetulkan.

Fasa Ketiga : Betulkan Emosi dan cara Fikir.

Cari guru semula, mantapkan lagi ilmu. Baik dari segi ilmu saham, mahupun ilmu pembangunan diri.

Beli buku-buku tulisan orang-orang yang berjaya dalam dunia pelaburan. Beribu habis untuk buku. Baca perlahan-lahan dan hadam satu persatu.

Betulkan cara fikir. Dunia trading bukan hobi saja-saja. Dunia trading ialah kerjaya professional yang perlu dilakukan bersungguh-sungguh. Buat kajian teliti, selongkar fundamental dan teknikal. Guna cara yang paling simple.

Fasa Keempat - Ilmu + Skill + Pengalaman

Ini fasa paling seronok.

Selain memantapkan diri dengan dunia pelaburan, berkongsi pula melayan karenah-karenah 'adik-beradik' baru dalam saham .

Melihat mereka umpama melihat diri sendiri. Ada yang terkontang-kanting, berhari-hari belajar tak faham-faham.

Ada yang bersungguh-sungguh tambah ilmu. Dimana guru disitu dia.

Ada yang main biola masih belum jumpa rentak.

Saya senyum sebab itu dulu saya😊

Fasa Kelima - Konsisten

Konsisten disemua perkara.

Konsisten untuk terus memberi.

Berkongsi pengalaman yang sedikit.

Konsisten untuk menjana profit. Baik portfolio pelaburan jangka panjang, jangka pendek mahupun luar jangka.

Konsisten mengurus emosi.

Rugi sikit-sikit itu biasa. Risiko yang boleh diuruskan. Masih terus belajar dan belajar.

Masih terus menerus support guru.

Masih terus menerus membantu alumni.

Kata sahabat baik saya Yusnizam Yusoff once start never stop.

Apa pun, teruskan berusaha. Bukan mahu jadi pakar, cukuplah sekadar boleh menguruskan dana sendiri.

Selamat berhujung minggu.

Top 40 undervalued stocks

Rank by PBV	Company	Sector	Jan 16
1	Insas	Finance	0.78
2	Farlim Group (Malaysia)	Properties	0.50
3	Melati Ehsan Holdings	Construction	0.92
4	MAA Group	Finance	0.88
5	Johore Tin	Consumer products	1.23
6	Glomac	Properties	0.70
7	OSK Holdings	Properties	1.43
8	Prestar Resources	Industrial products	0.98
9	KSL Holdings	Properties	1.01
10	Paragon Union	Consumer products	0.44
11	Mieco Chipboard	Industrial products	1.49
12	Magna Prima	Properties	1.51
13	Concrete Engineering Products	Industrial products	1.60
14	Dagang NeXchange	Trading/services	0.28
15	Allianz Malaysia	Finance	10.30
16	Land & General	Properties	0.31
17	Astino	Industrial products	0.70
18	KEN Holdings	Properties	0.87
19	Mega First Corporation	Trading/services	2.40
20	Complete Logistic Services	Trading/services	0.68
21	Naim Indah Corporation	Trading/services	0.10
22	EG Industries	Industrial products	0.88
23	Triplc	Construction	1.93
24	Zecon	Construction	0.56
25	Eonmetall Group	Industrial products	0.68
26	Comintel Corporation	Industrial products	0.81
27	Mercury Industries	Industrial products	1.23
28	Menang Corporation (M)	Properties	0.77
29	JAKS Resources	Construction	1.14
30	Hua Yang	Properties	1.09
31	Metronic Global	Trading/services	0.08
32	Teck Guan Perdana	Industrial products	2.21
33	Latitude Tree Holdings	Consumer products	5.32
34	CSC Steel Holdings	Industrial products	2.29
35	Favelle Favco	Industrial products	2.58
36	Dufu Technology Corp	Industrial products	0.74
37	Can-One	Industrial products	3.39
38	Marco Holdings	Trading/services	0.17
39	MKH	Properties	2.94
40	CAB Cakaran Corporation	Consumer	1.57

Sources: **Bursa, Bloomberg** | Researched by **Mathenny K** and **Johnny Loh**

(0 mil).
 property's
 ia Valley
 ina, Shah
 arza Res-
 , Cantara
 Petaling
 i Bandar
 54.1 mil)
 : Country
 Lumpur

roperty is
 ent Sime
 year, and
 ialises, it
 property

is beam-
 ptimistic
 vard and
 financial
 . We sold
 arter and
 es for this
 'progress
 ng in the

nd CEO
ah also
 are a rel-
 y, having
 ver three
 ort span
 aunched
 include
 oments,
 mercial

is still
 lent
 te the
 market



IOI City Mall is one of the draw factors for IOI Properties' projects in Putrajaya

Top 20 developers by market cap

No	Name	Market cap Feb 7 (RM mil)
1	SP Setia Bhd	9,730.55
2	IOI Properties Group Bhd	9,297.75
3	Sunway Bhd	6,276.34
4	UEM Sunrise Bhd	5,081.93
5	Eco World Development Group Bhd	4,167.07
6	UOA Development Bhd	3,915.23
7	Mah Sing Group Bhd	3,565.94
8	IGB Corp Bhd	3,257.17
9	Eastern & Oriental Bhd	2,162.39
10	Selangor Properties Bhd*	1,573.76
11	Tropicana Corp Bhd	1,427.37
12	Matrix Concepts Holdings Bhd	1,367.58
13	MKH Bhd	1,335.90
14	LBS Bina Group Bhd	1,146.66
15	KSL Holdings Bhd	1,132.55
16	GuocoLand Malaysia Bhd	945.62
17	YNH Property Bhd	798.51
18	SHL Consolidated Bhd	702.16
19	Titijaya Land Bhd	681.63
20	Paramount Corp Bhd	680.92

Roslinah Laikoi, [17.02.17 22:00]

Sedikit sharing THMA semasa Dinner Yg dianjurkan oleh Alumni THMA di Sabah malam ni.

Fokus buat duit dalam saham waktu market sedang best ni.

Rapatkan ukhwah sesama kita, ulangkaji bersama.

Sektor yang boleh diperhatikan

1. Property Developer
2. Oil & Gas (Hit n Run)

Ace market - belum nampak any movement, elakkan dulu buat masa ini.

Malam ni baru tau, 2 syarikat yang ada telaga minyak sendiri ialah DNEX dan HIBSCUS 🙌📊😊

Hj kata sekarang belum superbull lagi, umpama kerbau baru saja terkeluar dari kandang.
Nah apa lagi, sementara ada peluang ni, kita sama2 kaji ya.

Overall 2017 adalah tahun yang paling best untuk buat duit.

Boleh study Downtrendline Breakout untuk maksimum profit.

Saham-saham yang sudah naik lebih 100% , berhati-hati. Kaunter tu mesti sideways sebelum pergi lebih tinggi lagi.

Buat 2 portfolio trading

Satu untuk Swing kaunter (ride the trend)

Satu untuk hit n run

Yang ada trauma asyik rugi saja dalam market, boleh lah set masa kita revision ya.

Luv u all

Roslinah Laikoi - 0168317860

Roslinah Laikoi, [22.02.17 15:40]

Sekadar sharing. Saya dan MY buat 3 portfolio.

1. Investment untuk anak2

- Kriteria yang diambil kira (FA Bagus, Monopoli Bisnes, Cash > Debt, TA Uptrend)

2. Swing - Ride Trend

Masih tgk FA, QR meningkat,

FBO 52weeks, BODTL, atau BO Resistance

3. Hit and Run (momentum) + Catalyst best

Try and adjust ikut keadaan market.

Roslinah Laikoi, [28.02.17 07:53]

INTERES, KERAGUAN & JUDI

=====

Assalamualaikum Mr. Razli. Apa dia riba, gharar dan maisir? Tq.

Riba itu interest atau usury atau bunga. Bagi pinjam wang 100, minta balik 110. 10 itu lah 'riba'. Allah istihar perang terhadap riba ini.

Gharar itu pula keraguan atau ambiguos atau uncertainty atau ketidaktelusan dalam sesuatu perkara. Kalau hendak beli barang, barang tersebut mesti lah wujud. Kalau barang itu tidak wujud, apa yg di beli itu? Itu lah 'gharar'.

Maisir ialah judi atau gambling atau gaming. Ambil buah dadu, ada 6 orang. Setiap orang ambil satu nombor dari 1 hingga 6. Setiap seorang letak 10 ringgit. Baling dadu. Satu nombor akan keluar. Ia ikut nasib. Seorang menang semua duit tersebut, yg lagi 5 orang lost their 10 ringgit. Ini adalah 'maisir'. Ada unsur 'zero sum game'.

Apa2 sahaja aktiviti yg melibat ketiga-tiga perkara ini, Allah HARAM kan.

Allah knows best.

#CopyPasteHjRazliRamli

#SebarKebaikanDuniaUntukAkhirat

Roslinah Laikoi, [01.03.17 21:12]

5 PETUNJUK SYARIKAT BAGUS UNTUK DILABUR

Sebagai seorang pelabur sudah tentu kita inginkan pulangan yang berbaloi dan setimpal dengan wang yang kita laburkan.

Namun syarikat yang bagaimanakah yang mampu memberi pulangan. Apakah petunjuk yang boleh diambilkira sebagai sebuah syarikat yang bagus untuk dilabur.

Disini saya kongsi petunjuk syarikat yang bagus. Simple je.

#1 Syarikat yang mempunyai keuntungan meningkat setiap suku tahun.

#2 Syarikat yang mampu bayar bonus dan dividen kepada pemegang saham.

#3 Syarikat yang mendapat suntikan modal baru.

#4 Syarikat yang sentiasa meningkat prestasi perniagaannya.

#5 Syarikat yang diterajui oleh orang-orang yang hebat.

Ada banyak lagi kriteria. Tapi saya bagi 5 dulu ya.

Roslinah Laikoi, [06.03.17 13:47]

[Forwarded from Roslinah Laikoi]

Bagaimana pula nak praktis ilmu FA dalam kajian kaunter kita?

Contoh kaunter PENTA

Formula 5 Magic Number THMA

1. EPS (positive) 0.09 ✓

2. ROE (>15%) : 21.8 ✓

3. P/E Ratio (< 10-15) : 14.18 ✓

4. IV (EPS x 8.1) 0.09 x 8.1 = RM0.729

IV > CP = UV

IV < CP = OV

RM0.729 < RM1.91 (Overvalue)

QR meningkat 544%

5. Dividen Yield (> 7%) nil

Nak ride pun senang hati sebab company buat profit.

Tapi nak ride pun kena ada trading plan.

Selamat berdagang sahabat sekalian!

*downliiad nota- contoh_penta

Roslinah Laikoi, [10.03.17 08:31]

Dalam kemeriahan kaunter kajian yang banyak. Saya suka ingatkan kepada semua sahabat seperguruan dan kesayangan guru ini.

Jangan pernah lupa apakah matlamat pelaburan yang kita pernah set daripada mula-mula kita membuat keputusan untuk melabur.

Ramai yang sudah hanyut dengan pebagai teknik dan akhirnya lupa matlamat.

Ambik masa sedikit, fikir sejenak. Kalau modal hanya ada RM50k tapi dalam portfolio ada 15kaunter yang sangkut, maknanya ada masalah dari segi pengurusan wang dan pengurusan portfolio.

Untung sekali dua dalam sebulan lebih bagus daripada untung 10kali, ruginya 20kali.

#SemakPortfolioSendiri

#JadilahPelaburBijak

Roslinah Laikoi, [11.03.17 13:56]

Just to update u all.

Johor Link Company

1. Iwcity
2. Ekovest
3. Dbhd
4. KUB
5. Redtone

Roslinah Laikoi, [16.03.17 11:56]

Lain orang lain cara trade.

Sebab lain orang lain poket.

Ada yang asal untung jual.

Ada yang kalau boleh nak hit 100%.

Ada yang selagi tak patah trend, layan.

Ada yang nak buat gaji bulan-bulan.

Banyak teknik banyak strategi.

Jangan lupa matlamat asal.

Selalu cek poket sendiri.

Pujuk hati, jangan sampai terbabas. (Over trade)

Tiada masa bukan alasan.

Tiada masa jangan merempit.

Cari cara mana yg sesuai sampai dapat.

Sekian ingatan buat adik-beradik saham. 😊

Roslinah Laikoi, [28.03.17 11:35]

[Forwarded from Roslinah Laikoi]

Kami disini TP 12 JB, haji banyak kali ingatkan kaunter anzo tu ada sindiket melayu pegang. Anzo nama lama dia harvest memang kaunter gorengan, geng2 mata sepet dulu. But lately mata sepet takde dalam kaunter ni. Sebagai peringatan kasi sayang, since kaunter tersebut sudah naik banyak, dan kenaikan juga macam tak rasional, siapa dah ada profit lock la separuh. HOPE jangan bagi lebih sangat.

Roslinah Laikoi, [28.03.17 11:35]

[Forwarded from Roslinah Laikoi]

[Photo]



contoh volume pelik 1

Roslinah Laikoi, [28.03.17 11:35]

[Forwarded from Roslinah Laikoi]

[Photo]



volume pelik 2

Roslinah Laikoi, [28.03.17 11:35]

[Forwarded from Roslinah Laikoi]

[Photo]



volume pelik 3

Roslinah Laikoi, [28.03.17 11:35]

[Forwarded from Roslinah Laikoi]

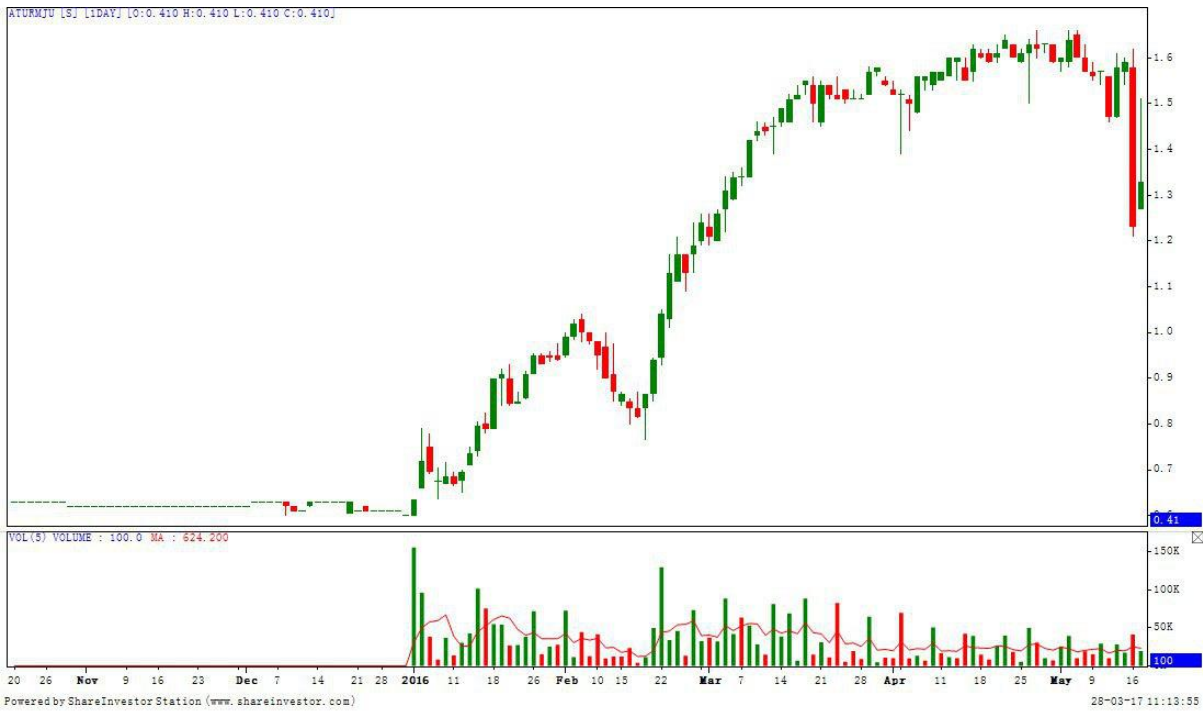
[Photo]



volume pelik 4

Roslinah Laikoi, [28.03.17 11:35]

[Forwarded from Sayur kacangG]

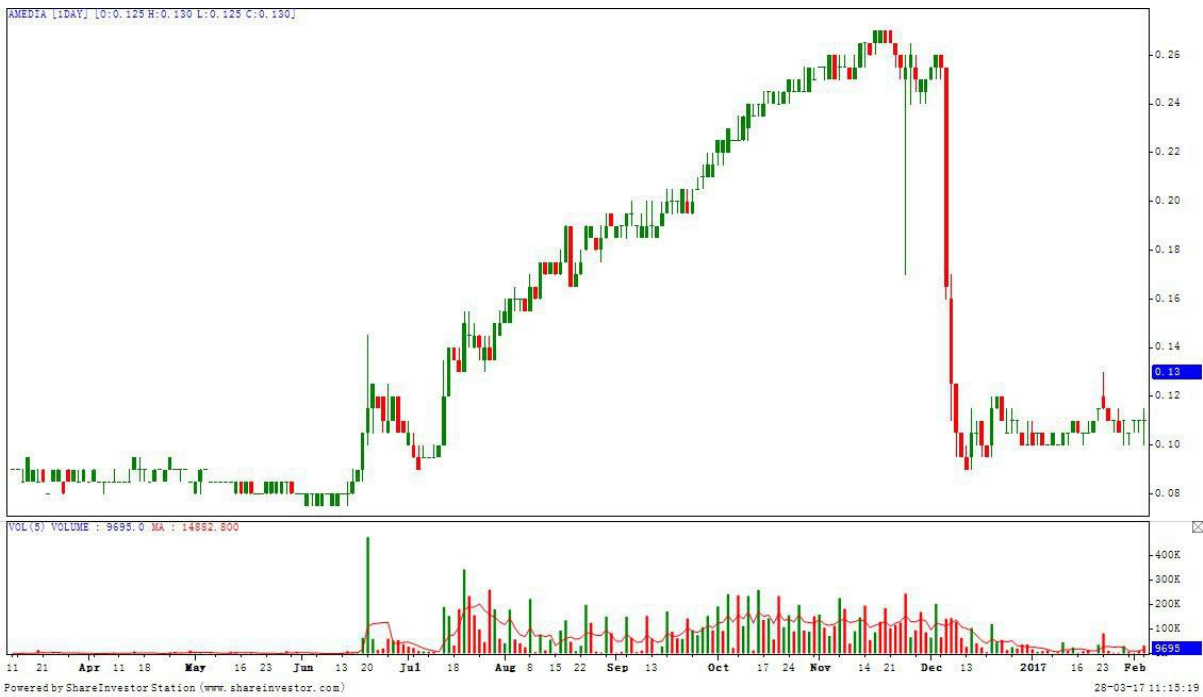


[Photo]

Roslinah Laikoi, [28.03.17 11:35]

[Forwarded from Sayur kacangG]

[Photo]





Berguru Kepala Ajar, Bagai Bunga Kembang Tak Jadi

.

Antara sebab kenapa guru, ibu bapa, pendidik yang bersifat penyayang, biasanya garang macam harimau adalah kerana nak bagi anak didik belajar sampai faham dan dapat dipraktikkan dalam kehidupan seharian.

.

Kebanyakan orang belajar ilmu sampai tepu kepala tapi takde satu pun ilmu yang dipelajari dipraktikkan. Antara sebabnya adalah tak bagi penumpuan dalam kelas, malas mendobek (tuliskan/catat) apa yang guru ajar, kepala ada blockage, ego tinggi (rasa macam bagus), tak hormat guru aka biadap, kemudian hati keras sebab suka complain dan suka sangat berburuk sangka.

.

Kalau ada sikap seperti ini, jangan sibuk belajar pasal bisnes, jangan sibuk cerita nak tambah pendapatan, jangan sibuk cerita nak bagi manfaat pada orang lain, sibuk konon nak cari big why dalam diri, sibuk nak ubah dunia. Lebih baik belajar cermin diri dan belajar cuci hati dulu. Belajar adab dan beradab dengan ilmu, kenal diri, kenal Tuhan. Belajar asas kenapa hidup kat muka bumi ini dulu. Baca Al-Quran manual diri sendiri sebelum sibuk baca manual orang lain.

.

Ramai orang fikir ilmu itu boleh dibeli dengan wang ringgit? Adakah ilmu terlalu murah sehingga boleh dibeli dan dibandingkan dengan nilai dunia. Adakah orang fikir ilmu itu dicipta manusia melalui pengalaman dan bacaan semata-mata. Kalau bukan hidayah, inayah dan taufiq dari Allah, mana mungkin apa yang dipelajari dan ilmu melalui pengalaman itu boleh difahami?

.

Kalau hubungan dengan manusia pun tak boleh jaga apatah lagi hubungan dengan Allah. Muhasabah balik diri adakah kita ini boleh menjadi penerima dan pengamal ilmu yang baik, berdisplin dan istiqomah?

.

Tepuk dada tanya diri, kalau tepuk dada tu takde kesan, tepuk dahi sampai lebam.

.

Nasihat kat diri sendiri untuk peringatan....

#cypastedarisahabat

Roslinah Laikoi, [11.04.17 10:21]

Saya share tulisan saya di FB personal. Buat kawan2 bukan Dalam list friend.

Kata guru, jadikan trading saham sebagai kerjaya yang professional dan seriuslah dalam kerjaya ini. Jangan anggap ia sebagai hobi semata-mata.. Trade like a pro katanya.

Saya melalui beberapa fasa sebelum menginjak tahun yang ke-6 dalam dunia trading Bursa Malaysia.

Fasa Pertama - Keterujaan dengan ilmu baru.

Iya sangat teruja kerana waktu mula-mula dulu tak ramai dalam kelas kami belajar perkara baru, melihat angka-angka yang berkelip-kelip di monitor laptop. Bila ditekan, kena gayanya kaut untung ribu riban. Teruja!!

Waktu itu, dalam kepala nak kumpul modal dan trade supaya boleh berhenti kerja. Aduh mentaliti waktu itu hanya mahu bebas masa.

Asyik teruja dengan keuntungan sendiri dan rakan-rakan lain sampai lupa yang saham ni juga boleh buat rugi kalau tak berhati-hati.

Keterujaan, menunjuk-nunjuk profit yang diperolehi. Ada yang terinspirasi ada yang sentap. Tapi yang penting niat untuk memberi inspirasi bukan depresi.

Fasa Kedua - Keuntungan VS Kerugian

Pasaran saham ada naik dan turunnya. Kata guru pelaburan saham adalah perniagaan. Hanya nampak yang indah-indah, sehingga lupa bagaimana rupanya sisi gelap pelaburan saham.

Emosi tidak dikawal dengan bagus, makin banyak kawan-kawan yang buat rugi dan rugi termasuk diri sendiri. Sampai satu ketika pernah hampir putus asa. Modal makin menyusut. Kembali pada guru. Minta nasihat apa yang patut.

Ini fasa yang paling kritikal. Kalau tidak rasional, boleh tutup buku terus tentang saham. Boleh putus cinta. Silap-silap siapa cakap pasal saham kena pancung 😊

Jumpa orang-orang lama yang sudah lama makan garam. Barulah tahu sisi gelap pelaburan saham yang sangat menyeramkan.

Mula mencari diri. Mula mencari mana silapnya. Mula mencari bagaimana silap tadi boleh diperbetulkan.

Fasa Ketiga : Betulkan Emosi dan cara Fikir.

Cari guru semula, mantapkan lagi ilmu. Baik dari segi ilmu saham, mahupun ilmu pembangunan diri.

Beli buku-buku tulisan orang-orang yang berjaya dalam dunia pelaburan. Beribu habis untuk buku. Baca perlahan-lahan dan hadam satu persatu.

Betulkan cara fikir. Dunia trading bukan hobi saja-saja. Dunia trading ialah kerjaya profesional yang perlu dilakukan bersungguh-sungguh. Buat kajian teliti, selongkar fundamental dan teknikal. Guna cara yang paling simple.

Fasa Keempat - Ilmu + Skill + Pengalaman

Ini fasa paling seronok.

Selain memantapkan diri dengan dunia pelaburan, berkongsi pula melayan karenah-karenah 'adik-beradik' baru dalam saham .

Melihat mereka umpama melihat diri sendiri. Ada yang terkontang-kanting, berhari-hari belajar tak faham-faham.

Ada yang bersungguh-sungguh tambah ilmu. Dimana guru disitu dia.

Ada yang main biola masih belum jumpa rentak.

Saya senyum sebab itu dulu saya 😊

Fasa Kelima - Konsisten

Konsisten disemua perkara.

Konsisten untuk terus memberi.

Berkongsi pengalaman yang sedikit.

Konsisten untuk menjana profit. Baik portfolio pelaburan jangka panjang, jangka pendek mahupun luar jangka.

Konsisten mengurus emosi.

Rugi sikit-sikit itu biasa. Risiko yang boleh diuruskan. Masih terus belajar dan belajar.

Masih terus menerus support guru.

Masih terus menerus membantu alumni.

Kata sahabat baik saya Yusnizam Yusoff once start never stop.

Apa pun, teruskan berusaha. Bukan mahu jadi pakar, cukuplah sekadar boleh menguruskan dana sendiri.

Selamat bertrading!

Roslinah Laikoi, [15.04.17 09:41]

🌹 AKU BELAJAR

Aku belajar bersabar dr sebuah kemarahan...

Aku belajar mengalah dr sebuah keegoisan...

Aku belajar tersenyum dr suatu kesedihan....

Aku belajar tegar dr suatu kehilangan...

Hidup adalah BELAJAR.....

Belajar bersyukur meskipun tak puas...

Belajar ikhlas meskipun tak rela....

Belajar taat meskipun berat...

Belajar memahami meskipun tak sehati...

Belajar sabar meski terbebani...

Belajar memberi meski tak seberapa...

Belajar mengasihi meski tersakiti....

Belajar tenang meski gelisah....

Belajar percaya meski susah....

Belajar tabah meski cobaan menerpa...

Aku belajar....

bahwa tidak selamanya hidup ini indah,

kadang ALLAH menyapaku melalui derita. Tetapi aku tahu bahwa IA tidak pernah meninggalkanku, sebab itu aku belajar menikmati hidup dengan bersyukur.

🌹 Aku belajar....

bahwa tidak semua yang aku harapkan akan menjadi kenyataan,

kadang ALLAH membelokkan rencanaku. "(1)"

Tetapi aku tahu bahwa itu lebih baik dari yang kurencanakan,
sebab itu aku belajar menerima semua itu dengan sukacita.

🌸 Aku belajar....

bahwa cobaan itu pasti datang dalam hidupku.

Aku tak mau dipengaruhi setan utk marah dan emosi,

aku tak mau menyalahkan orang lain,

Juga tidak mungkin berkata "tidak adil ALLAH".

Karena aku tahu bahwa semua itu tidak akan melampaui kekuatanku, "(2)"

sebab itu aku belajar menghadapinya dengan sabar.

🌸 Aku belajar....

bahwa tidak ada kejadian yang harus disesali & ditangisi, karena semua rancanganNYA indah bagiku.
"(3)"

Maka dari itu aku belajar bersabar, bersyukur & bersukacita dalam segala perkara.

Karena semua itu menyehatkan jiwa & menyegarkan hidupku...

Saudaraku...

- Ketika "Kaki" sudah tak kuat berdiri... "BERSIMPUHLAH".
- Ketika "Tangan" sudah tak kuat menggenggam... "LIPATLAH"
- Ketika "Kepala" sudah tak kuat ditegakkan... "MENUNDUKLAH"
- Ketika "Hati" sudah tak kuat menahan kesedihan... "MENANGISLAH.
- Ketika "Hidup" sudah tak mampu untuk dihadapi... "BERDOALAH"

ALLAH selalu setia bersama kita...

dan apa saja yang kita minta dalam DOA dengan penuh keyakinan, pasti Ia akan menerimanya...

ALLAH mendengar lebih dari yang kita katakan...

ALLAH menjawab lebih dari yang kita minta...

ALLAH memberi lebih dari yg kita inginkan...

Karena...

di belakang kita ada kekuatan yang tak terhingga...

di hadapan kita ada kemungkinan tanpa batas...

di sekitar kita ada kesempatan yang tiada akhir...

Lebih dari itu, di atas kita ada ALLAH yang selalu menyertai...

♥♥ Ingatlah saudaraku tercinta... Cinta ALLAH abadi, seperti lingkaran, tak berawal & tak berakhir...,

(Peningat diri)

#AyahHabib

Roslinah Laikoi, [28.04.17 18:17]

"Jangan letak semua telur dalam satu bakul" sebab kalau bakul jatuh habis semua telur pecah.

Pelaburan saham ada banyak kaedah untuk menguruskan risiko. Boleh beli saham dalam tempoh seminggu, ada saham yang sesuai di simpan setahun atau lebih.

Biasanya kaunter-kaunter saham yang bersifat short term sangat laju pergerakannya. Jadi risiko yang bakal dihadapi sangat besar.

9. Pentingnya Merancang Pelaburan

***** Rahsia kejayaan di bursa adalah kesabaran dengan membuat keuntungan secara konsisten. Salah satu pencapaian yang paling sukar untuk para pedagang adalah untuk mewujudkan satu portfolio pelaburan jangka masa panjang, bebas daripada keadaan pasaran. Untuk mencapai matlamat ini, adalah penting untuk bekerja dengan strategi pelaburan yang boleh dipercayai dan untuk mengawal daripada menjadi tamak.

10. Berasa selesa dengan strategi dagangan anda

pedagang yang berjaya memulakan pagi dengan konsep perdagangan yang boleh digunakan dengan selesa untuk melaksanakan isyarat dagangan sepanjang hari, tidak kira apa pun keadaan pasaran.

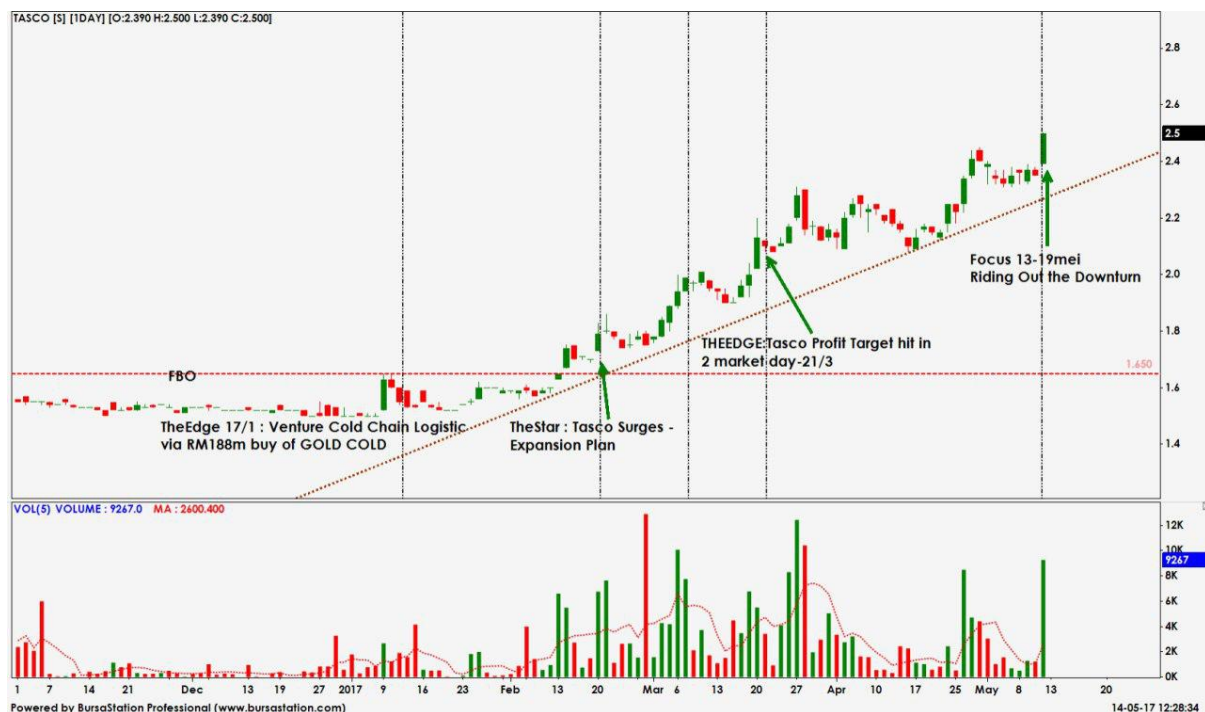
Apabila satu-satu strategi pelaburan itu sesuai dengan diri anda dan menjana keuntungan yang konsisten, tidak perlu tergesa-gesa menukar strategi.

11. Tiada apa-apa yang lebih penting daripada Disiplin

Disiplin adalah sentiasa sifat yang paling penting sebagai pedagang yang berjaya. Ramai peniaga gagal atau mempunyai kejayaan yang terhad kerana mereka tidak dapat mengawal emosi mereka dan melaksanakan strategi perdagangan yang terbukti dalam mana-mana keadaan pasaran diberikan.

Roslinah Laikoi

Fulltime Trader



Roslinah Laikoi, [14.05.17 12:38]

[Forwarded from Roslinah Laikoi]

[Photo]

Sekadar sharing dihujung minggu. Ini cara saya memerhati bagaimana chart react bila ada catalyst. Haji ajar banyakkkan membaca.

Roslinah Laikoi, [14.05.17 12:38]

[Forwarded from Roslinah Laikoi]

Saya masih belum jumpa any formula untuk permudahkan cara untuk faham news sama ada ia adalah utk membeli atau menjual selain membaca keseluruhan write up dalam newspaper . Sebab itulah, kita tiada pilihan, mesti banyak membaca..

Roslinah Laikoi, [14.05.17 12:38]

[Forwarded from Roslinah Laikoi]

Tinggal saja lagi macam mana mau apply dan hubungkaitkan dengan Chart dan FA

Roslinah Laikoi, [18.05.17 19:49]

[Forwarded from Roslinah Laikoi]

Boleh guna templates ni utk study kaunter dan Trading Plan game dua gambar di bawah

Roslinah Laikoi, [21.05.17 08:30]

Selamat berhujung minggu semua.

Sedikit tulisan yang kalau ada baiknya jadikan manfaat, kalau tiada baiknya abaikan.

Pandai Masuk Tak Pandai Keluar

Beberapa siri Revision Santai yang saya ikuti, saya minta sahabat kita siapkan Trading Journal.

Rata-rata yang saya temui, cara masuk atau cara membeli sudah mantap. Tetapi masalahnya sudah untung tak pandai nak keluar.

Pergilah kemana-mana program revision pun, soalan yang sama akan diajukan ialah

"boleh simpan lagi tak kak ros"

"Boleh pergi lagi tak?"

"Kat mana nak jual eh?"

Saya kongsi sedikit cara-cara nak jual.

Pertama : Buka Trading Platform tekan SELL dan jual. Hehe 🤪

Tak.. tak ... serius!

Beberapa kaedah menetapkan TP

Kaedah 1 -> : R (1 : 1)

Macam mana tu?

Macam ni kira.

Cth Trading Plan

EP : RM 1.00

SS : RM 0.80

SL : RM 0.79

TP1 : EP-SS = a + EP

RM1.00 - RM0.80 = 0.20+1.00 = RM1.20 sebagai TP

TP2 : Harga TP1 + Harga Perbezaan

1.20 + 0.20 = RM1.40

Kaedah 2 -> Cari Previous Resistance (Lihat Chart sebelah kiri. Kecilkan sampai jumpa resistance lama2 tu. Boleh juga dijadikan panduan.

Kaedah 3 -> Kalau pernah ke kelas Trading The Chart (TTC) gunakan Fibo projection untuk forecast harga.

Kalau nak layan trend.

- Buat satu Uptrendline. Lagi banyak HL yang sentuh kuatlah trend tu.
- Selagi tak patah, layankan aje.
- Setiap kali harga naik, kita naikkan Trailing Stop untuk protect profit. Atleast kita masih boleh untung banyak walaupun harga jatuh.

Tapi! tapi! tapi!

Gunalah apa cara sekalipun untuk forecast harga. Tanya balik pada diri, berapa % matlamat ROI yang kita dah set mula-mula dulu sebelum betul-betul terjebak dalam Dunia Trading Saham ni?

Sentiasa perhati, berapa peratus kenaikan selepas berlaku Fresh Breakout? (Kali pertama memecah resistance). Kalau sudah lebih dari 100% kena hati-hati sebab, orang yang membeli awal mesti nak rasa profit juga. Kita yang untung RM200 pun nak rasa, inikan pula untung RM2juta kan?

Sentiasa ingat. Saham adalah perniagaan. Bila kata perniagaan, ada orang yang menguruskan syarikat. Dah namanya syarikat orang kan. Kita ni sekadar menumpang saja. Jadi jangan lah over confident. Bila-bila masa pun boleh berlaku yang kita tidak ingini.

Contohnya, si polan kaya raya ni ada dalam satu2 kaunter. Kita ni pun ikut, selagi dia ada didalam kita xnak keluar. Walaupun chart menunjukkan sudah patah. Hellooo si polan tu kalau nak jual semua saham dia, bukan dia nak roger kita pun. Dah untung jual, dah patah keluar. Nanti kalau ada reversal cilok balik.

Saham ni perniagaan yang seronok. Kita yang tetapkan kat mana kita nak ambil profit. Dah tak payah tanya orang. Tanya diri. Apa matlamat pelaburan yang kita dah set awal-awal.

Sekian, bebelan mak terhadap anak-anak dihujung minggu.

CHECKLIST CASE STUDY

FUNDAMENTAL ANALYSIS : Magic Number

STOCK NAME : _____

EPS (**Positive**) : _____

ROE (**>15%**) : _____

P/E (**<10**) : _____

Fair Value (**EPSx8.1**) : _____

Company Background :

Quarter Report (Compare quarter by quarter):

Quarter Last Year	Quarter Update

TECHNICAL ANALYSIS : Trading Tactics

Breakout

- | | |
|-------------------------------------|--------------------------|
| 1. Breakout 52 Weeks High | <input type="checkbox"/> |
| 2. Breakout Resistance | <input type="checkbox"/> |
| 3. Breakout Downtrendline | <input type="checkbox"/> |
| 4. Breakout Chart Pattern | <input type="checkbox"/> |
| 5. Gap Breakaway/Runaway/Exhaustion | <input type="checkbox"/> |

Rukun Saham

- | | |
|-------------|--------------------------|
| 1. Uptrend | <input type="checkbox"/> |
| 2. Breakout | <input type="checkbox"/> |
| 3. Marubozu | <input type="checkbox"/> |
| 4. Volume | <input type="checkbox"/> |

Prepared by Roslinah Laikoi

TRADING PLAN GAME

Nama Kaunter : _____
Entry Price : _____
Strong Support : _____
Stoploss : _____
Target Price 1 : _____
Target Price 2 : _____
Target Price 3 : _____

[illegible]

Profit / Loss : _____

ROI : _____

Lesson Learn (If Any) :

Prepared by Roslinah Laikoi

Hj Mohd Asri Hj Ahmad, [03.11.16 14:57]

MALAYSIA-CHINA PROJECT

EAST COST RAIL LINE PROJECT (RM55 BILLION)

STOCKS TO WATCH :

1. GKENT
2. EKOVEST
3. GAMUDA
4. WCT
5. GADANG
6. SUNWAY
7. IJM
8. FAJAR

WATER SUPPLY:

1. JAKS
2. ENGTEX.

Hj Mohd Asri Hj Ahmad, [09.11.16 11:05]

Fokus kpd strong company. Kalau jatuh, kenaikannya juga pantas

Hj Mohd Asri Hj Ahmad, [12.11.16 19:17]

My golden rule for share selection: The company must make more profit in the current year than last year and the share is selling less than P/E 10.

Before you buy the share, you must understand the company's business and the company must make more profit in the last 2 quarters than in the corresponding quarters of last year and you can foresee that the company can make more profit in the current year than last year. Otherwise, the share price will drop if its annual profit is less than last year.

Never buy down trending stock because you do not know when it will reverse its trend so that you to make money.

- Common mistakes investors make: •Overtrading,
- Speculating,
- Loss aversion (psychological obstacle) – selling winners too early and holding losers too long,
- Anchoring,
- Allowing emotion to overtake logical thinking.

•How to be a super investor? •Trait 1: Ability to buy stocks while others are panicking and sell stocks while others are euphoric. Be an intelligent contrarian investor.

•Trait 2: A great investor is one who is obsessive about playing the game and wanting to win. These people do not just enjoy investing; they live it.

•Trait 3: A good investor is one with willingness to learn from his or her past mistakes and to analyse them.

•Trait 4: An inherent sense of risk based on common sense. You must have the common sense to realize the risk of buying any share which has gone up a lot and when all the analysts are recommending buy. Always take an analyst report with a pinch of salt.

•Trait 5: Great investors have confidence in their own convictions and stick with them, even when facing criticism.

•Trait 6: Ability to think clearly.

•Trait 7: Ability to live through volatility without changing your investment thought process.

-Credit to Mr KYY

Hj Mohd Asri Hj Ahmad, [30.11.16 10:46]

KYY Investing Guide lines

Koon Yew Yin 29th Nov 2016

Since my retirement as a founder director of IJM Corporation Bhd about 30 years ago, I have been investing in our local and Hong Kong stock markets. I also have read books to learn the methods practiced by legionary experts such as Peter Lynch, Benjamin Graham and many others.

At the beginning I made some mistakes and I learned from my own mistakes to improve my skill.

Now I am able to write down some simply guide lines to help investors make more money. You do not need a higher tertiary education to make money.

1 KYY golden rule for stock selection: Before you buy any share, you must make sure that the company can make more profit in the current year than last year by looking at its profit for the last 2 quarters and the projected P/E ratio is less than 10. If it has very good profit growth prospect, you may buy it at higher P/E ratio.

2 Up and down trend charts: You don't have to be an expert in chart. All you need to know is what is up trend and down trend. Never buy down trending stocks even if they are selling below NTA because you don't know when the price will go higher than your purchase price for you to sell to make money. For example some of the property companies are selling below their NTA. As you know there is an oversupply of properties in every town and city in Malaysia. If you buy property shares, you have to wait a few years before the property market turns around.

3 Buy up trending stocks provided they have good profit growth prospect and selling at low P/E ratio. The advantage is that after your purchase, you can see the price continues to go up. But you must remember that no share can continue to go up for whatever reason. You must sell to take profit.

4 Cut loss will limit your losses: After you have bought a share and the price did not go up as you expected, you must cut loss when the price drops more than 10% of your purchase price.

5 Control your emotion of fear, greed, ego and over confidence to think logically is the key for successful investing. Most people cannot control their emotion to think logically. If everyone can think logically, all the shares would be fully valued and there would not be any underpriced share for sale. That is not the case. If you can control your emotion you would know when to buy and when to sell to make money.

6 You must develop some business sense. Quite often you can see share prices of really good companies remain flat or keep dropping for no reasons. If have some business sense, you dare to buy. But if you do not understand business, you would miss the chance to make money.

7 To maximize profit, you must have patience. Every day you can see how share prices fluctuate. The day's high and low can be quite a wide difference. If you have patience, you can buy at the lowest price or sell at the highest price of the day.

8 You must own a maximum of 8 stocks so that you can keep track of the companies' progress. All businesses have different challenges and obstacles at different time to overcome. If you can keep track of them, you know when to buy or sell to make more profit.

9 You should use margin loan to increase your profit provided you really know all the above guide lines. The current interest rate is 4.8% pa. You can easily make more than the interest rate to increase your profit.

10 Share investing is not an easy venture. If you cannot afford to lose, don't try. There are more losers than winners in the stock market. If you have not been successful after a few years, you must stop. Otherwise you and your family will suffer.

Top 10 Trading Mistakes:

1. FOLLOWING THE CROWD
2. REVERSING YOUR POSITION
3. TRYING TO PICK TOPS AND BOTTOMS
4. LOSING YOUR COOL
5. WAITING TOO LONG TO "PULL THE TRIGGER"
6. LETTING LOSSES RUN
7. AVOIDING STOP ORDERS
8. BEING GREEDY
9. TRADING TOO MANY MARKETS AT ONCE
10. NOT DOING YOUR HOMEWORK

Aidil Syukri, [30.11.16 21:52]

[In reply to Hj Mohd Asri Hj Ahmad]

Top 10 kesilapan perdagangan

1. Mengikuti orang ramai
2. menterbalikkan kedudukan anda
3. Cuba untuk memilih puncak dan bahagian bawah
4. Kehilangan sejuk anda
5. Menunggu terlalu lama untuk "menarik picu"
6. Membiarkan kerugian berjalan
7. Tidak stop loss
8. Menjadi tamak
9. Trading terlalu banyak pasaran sekaligus
10. Tidak melakukan kerja rumah anda

Translate by google..klu salah hj btl kan 😊


Punca-punca KEGAGALAN seorang pelabur atau pedagang:

1. Tidak berdisiplin
2. Tidak Sabar
3. Tamak
4. Tiada matlamat yg jelas
5. Tidak boleh menerima kenyataan
6. Tindakan mengejar pasaran
7. Tiada perancangan
8. Budaya ikut-ikutan
9. Suka Contra
10. Berdagang melebihi wang idle yg ada.

Fikir-fikirkan kita di mana???

TOPIK 3 : TECHNICAL ANALYSIS

FASA SAHAM



* BILA MASA UNTUK BELI SAHAM - MENGGUNAKAN TECHNICAL ANALYSIS

bagaimana mengaji market action
mengaji pergerakan **price** & **Volume** → Saham yang didagangkan.

TECHNICAL ANALYSIS (TA)

Guna Chart
- untuk buat forecasting
- untuk melihat kemana pergerakan harga saham


FALSAFAH TA

① market action discount everything.
- semua maklumat telah diambil kira

② price move intend
- harga bergerak mengikut trend

- ① uptrend
- ② Downtrend
- ③ Sideway

③ History will repeat itself.
- sejarah akan berulang kembali.



Aidil Syukri, [22.12.16 17:40]

Teknik FA, klu harga trun bkn jatuh..tapi diskaun...avrging down diguna pakai dlm saham2 FA..hj xnk ajr teknik tu sbb slalu nya kita slh guna...sbb simpan 2hari pn dmam, 😊😊😊 disitu guna nya TA utk masuk dn keluar dgn cepat...

Mdm_Junaini, [28.12.16 09:11]

salam..maaf nak tye..kalau bonus issue announce for certain stock ex-date dia 28/12/2016.. pembelian saham tu pada tarikh 28/12 akan entitle utk dpt bonus issue jugak x?

ke hanya pembelian sebelum 28/12 yg entitle dpt bonus issue tu..

tq

Mdm_Junaini, [28.12.16 09:11]

salam..maaf nak tye..kalau bonus issue announce for certain stock ex-date dia 28/12/2016.. pembelian saham tu pada tarikh 28/12 akan entitle utk dpt bonus issue jugak x?

ke hanya pembelian sebelum 28/12 yg entitle dpt bonus issue tu..

tq

Hj Mohd Asri Hj Ahmad, [28.12.16 09:12]

[In reply to Mdm_Junaini]

Beli sebelum ex date dapat. Dah ex tak dapat

Hj Mohd Asri Hj Ahmad, [28.12.16 09:14]

MYEG: For example, if Mr X purchases 200 MYEG shares on cum basis on 27 December 2016, Mr X should receive 200 shares on 30 December 2016. As a result of the bonus issue, a total of 300 MYEG shares will be credited into Mr X's CDS account on the night of 30 December 2016 being the Book Closing Date.

Hj Mohd Asri Hj Ahmad, [09.01.17 09:23]

Cer kaji saham 2007 yg boom

Hj Mohd Asri Hj Ahmad, [14.01.17 10:24]

Salam,

Untuk makluman setiap Broker mempunyai jenis2 akaun dan yg paling biasa adalah ash acc atau value trade acc.

Hj Mohd Asri Hj Ahmad, [14.01.17 10:24]

Margin acc amat jarang dioffer kpd pelanggan sejak crisis 1998. Kedua akaun ini boleh digunakan CUMA pastikan bila berdagang wang di dalam akaun kita SENTIASA CUKUP tanpa menggunakan wang bank (limit) supaya tiada isu riba.

Hj Mohd Asri Hj Ahmad, [08.02.17 09:46]

Sektor property mencuri tumpuan antara catalyst iaitu IPO Ecoworld International bakal dilancarkan!

Hj Mohd Asri Hj Ahmad, [15.02.17 16:09]

[In reply to Sobrie]

Saham yg sihat kena pullback! Ingat saham bergerak secara zigzag, bukan meroket.

Hj Mohd Asri Hj Ahmad, [15.02.17 16:11]

Sebab itu dalam TP saya kongsi pilihan strategi samaada BOB atau BOD

Hj Mohd Asri Hj Ahmad, [15.02.17 16:09]

[In reply to Sobrie]

Saham yg sihat kena pullback! Ingat saham bergerak secara zigzag, bukan meroket.

Hj Mohd Asri Hj Ahmad, [15.02.17 16:11]

Sebab itu dalam TP saya kongsi pilihan strategi samaada BOB atau BOD

Sobrie, [15.02.17 16:25]

[In reply to Hj Mohd Asri Hj Ahmad]

tuan hj, ada x cara kita nak kenal pasti

saham mana yg suka

- meroket lps FBO (ex: malton)

- pullback lps FBO (ex: rexit), then BOD bila buy signal keluar

sbb jika saya tahu

ia akan memudahkan saya utk entry pada saat yg tepat

terima kasih

Hj Mohd Asri Hj Ahmad, [15.02.17 16:26]

[In reply to Sobrie]

Tiada "HOLY GRAIL". Semuanya kaedah adalah kebarangkalian

Hj Mohd Asri Hj Ahmad, [16.02.17 10:48]

Catalyst Right Issue EG menyebabkan pelabur tak suka

Hj Mohd Asri Hj Ahmad, [16.02.17 10:48]

Failed BO terus!!!

Azlan, [16.02.17 10:55]

[In reply to Hj Mohd Asri Hj Ahmad]

right issue...mcm mana maksudnya hj...

Hj Mohd Asri Hj Ahmad, [16.02.17 10:58]

[In reply to Azlan]

Syarikat memerlukan dana tambahan drpd pelabur utk perniagaannya

Hj Mohd Asri Hj Ahmad, [16.02.17 10:59]

Mana ada pelabur suka minta duit mereka 😊😊

Hj Mohd Asri Hj Ahmad, [16.02.17 11:00]

Ini kes 1 dalam 1000. 🙄. Hit SL, keluar dan move on. Jangan main biola lama2

<https://www.facebook.com/aimanzuhali/posts/1468202099857818>

Hj Mohd Asri Hj Ahmad, [21.02.17 16:16]

Qtr Results mula keluar minggu ini. Saham2 akan bergerak secara volatile. Monitor rapat portfolio uols!

Hj Mohd Asri Hj Ahmad, [23.02.17 09:17]

) SPECIAL CASH DISTRIBUTION OF RM0.25 PER ORDINARY SHARE BY EKOVEST BERHAD("EKOVEST") TO THE ENTITLED SHAREHOLDERS OF EKOVEST ("SPECIAL DIVIDEND"). 2)SUBDIVISION OF EVERY 2 EXISTING ORDINARY SHARE IN EKOVEST BERHAD ("EKOVEST")INTO 5 ORDINARY SHARES IN EKOVEST ("SUBDIVIDED SHARES") ("SHARE SPLIT"). Kindlybe advised of the following : 1) The above Company's securities will be traded and quoted "Ex - All? as from: 23 Feb 2017 2) The last date of lodgment: 27 Feb 2017 3) Date Payable : 8 Mar 2017 Remarks 1: "Bursa MalaysiaSecurities Bhd would like to clarify that on the basis of settlement taking place after 27 February 2017 with share split EKOVEST shares, any shareholder who is entitled to receive EKOVEST share split shares, may sell any or all of his EKOVEST shares arising from the share split beginning the Ex-Date (23 February 2017)

Hj Mohd Asri Hj Ahmad, [23.02.17 09:18]

For example, if Mr X purchases 100 EKOVEST shares on cum basis on 22 February 2017, Mr X should receive 100 shares on 27 February 2017. As a result of the share split, 250 EKOVEST shares will be credited into Mr X's CDS account on the night of 27 February 2017 being the Book Closing Date. Therefore, Mr X can sell the share split shares of 250 on or after the Ex-Date ie from 23 February 2017 onwards."

https://www.weforum.org/agenda/2016/11/these-are-the-books-warren-buffett-thinks-you-should-read?utm_content=buffer2ac9d&utm_medium=social&utm_source=facebook.com&utm_campaign=buffer

Hj Mohd Asri Hj Ahmad, [26.02.17 22:16]

Teruskan membuat latihan utk yakin dgn ilmu yg dipelajari. Praktis kawal emosi

Hj Mohd Asri Hj Ahmad, [02.03.17 09:51]

JANGAN BERTINDAK MENGEJAR PASARAN!!!

Hj Mohd Asri Hj Ahmad, [02.03.17 09:51]

JANGAN BERTINDAK MENGEJAR PASARAN!!!

Hj Mohd Asri Hj Ahmad, [02.03.17 09:54]

[In reply to Muhamad Shahidin TP5]

Mengejar harga tanpa melihat chart dan lupa buat trading plan!

Hj Mohd Asri Hj Ahmad, [09.03.17 22:28]

Jangan mimpi nak kaya kalau kita tak jaga DIA!

Mungkin boleh kaya, tapi kita akan kaya dalam keadaan DIA tak suka.

Yang bagi idea, yang bagi tenaga, yang bagi kemampuan itu semua DIA.

Buka hati, buka mata. Jaga adab. Jaga ukhuwah.

In shaa Allah kaya berjaya dunia akhirat.

Jaz Jamaludin, [09.03.17 22:30]

Perasankah sebab gagal dalam trading adalah teknik. Dan sebab kejayaan dalam trading juga adalah teknik. Apa ada pada teknik?

.

Adakah teknik entry dengan stop loss senipis kulit bawang adalah terbaik kerana kecil stop loss nya? Adakah ia punyai frekuensi entry yang kerap? Ketahuilah wahai sahabat, entry top dan bottom jarang berlaku dan ia akan melibatkan derita emosi yang lebih agung kepada trader yang begitu 'firm' dengan rule ini. Tapi ganjaran lebih indah andai dapat amalkannya secara konsisten tanpa gagal.

.

Usah bohong kalau kita sebagai trader tak 'terbakar' melihat rakan trader lain dapat masuk market tapi signal kita tak juga kunjung tiba. Barang sehari atau dua, boleh ditahan sabarnya. Seminggu tiada entry sedangkan rakan trader kita telah pun initiate withdrawal. Rasa-rasa?

.

Apakah pengakhirannya? Paksa diri untuk cari juga entry. Paksa diri untuk mencari bukti-bukti yang menidakkan plan yang asalnya memang tiada entry. Natijahnya, loss jadi yuran yang sangat tinggi mencecah awan. Apatah lagi tanpa kawalan emosi, sudah pasti perkataan MC (margin call) mula merapati. Hati-hati sahabat, saya pernah dengar cerita ada trader meninggal dunia keesokan harinya kerana akaun MC pada malam sebelumnya.

.

.

Kenapa dikejar teknik yang kononnya super dan hanya seorang atau sekumpulan elite saja tahu di dunia? Sedangkan semua maklum yang tiada teknik trading yang sempurna. Tiada teknik 'holy-grail' di dunia nyata. Jadi kenapa ya terkejarkan teknik? Jika ia rahsia besar dari golongan elite malah golongan supreme, kenapa perlu 'show but don't tell'?

.
Adakah beza ketara teknik 20 ticks stop loss dengan teknik guna 3 ticks stop loss? Mungkinkah pada risiko? Bagaimana dengan derita emosi sekiranya ianya tak kerap berlaku? Atau adakah bezanya pada perasaan. Perasaan hebat sebab SL 3 ticks sekiranya loss.

.
Whatever the technique is, the key is consistency.

.
Begini, sekiranya kita konsisten dengan SATU set teknik dan rule. Kemudian kekal dengan 1, 3, 10 atau 20 ticks stop loss sekali pun tidak jadi masalah. Masalah akan timbul bila mana pelbagai teknik dimomokkan, yang jadi asbab kepada BANYAK set teknik dan rule.

.
"Aku masuk entry kat sini sebab guna teknik A",

"Tapi kat sini dah ada signal teknik B yang lebih power"

"Tapi sekarang macam dah keluar signal teknik C"

.
Pernah bermonolog macam ni dengan diri sendiri? Maka sedarlah, anda adalah seorang PENCARI TEKNIK. Cukuplah sahabat, guna apa yang ada di tangan. Trade secara konsisten. Survive more to learn more and more.

.
p/s: Perlu diulangkah quote Bruce Lee yang mengatakan praktis satu teknik beribu kali lebih utama dari praktis banyak teknik hanya sekali?

Hj Mohd Asri Hj Ahmad, [09.03.17 22:31]

[In reply to Jaz Jamaludin]

★ □ ★ □ ★ □ ★ □ ★ □ ★ □

Hj Mohd Asri Hj Ahmad, [17.03.17 15:30]

BANYAK SAHAM KECIL MENJADI BURUAN SINDIKET DAN PDT. NASIHAT SAYA BERHATI2. [ENTRY DENGAN TARDING PLAN YG MANTAP]. Biar terlepas peluang jgn sampai hilang wang!!

Hj Mohd Asri Hj Ahmad, [22.03.17 09:24]

TRIVE kaunter sindiket jika melihat pergerakan volumenya.....Dinasihatkan berhati-hati!!

Hj Mohd Asri Hj Ahmad, [07.04.17 07:39]

Berguru Kepala Ajar, Bagai Bunga Kembang Tak Jadi

.

Antara sebab kenapa guru, ibu bapa, pendidik yang bersifat penyayang, biasanya garang macam harimau adalah kerana nak bagi anak didik belajar sampai faham dan dapat dipraktikkan dalam kehidupan seharian.

.

Kebanyakan orang belajar ilmu sampai tepu kepala tapi takde satu pun ilmu yang dipelajari dipraktikkan. Antara sebabnya adalah tak bagi penumpuan dalam kelas, malas mendobek (tulis/catat) apa yang guru ajar, kepala ada blockage, ego tinggi (rasa macam bagus), tak hormat guru aka biadap, kemudian hati keras sebab suka complain dan suka sangat berburuk sangka.

.

Kalau ada sikap seperti ini, jangan sibuk belajar pasal bisnes, jangan sibuk cerita nak tambah pendapatan, jangan sibuk cerita nak bagi manfaat pada orang lain, sibuk konon nak cari big why dalam diri, sibuk nak ubah dunia. Lebih baik belajar cermin diri dan belajar cuci hati dulu. Belajar adab dan beradab dengan ilmu, kenal diri, kenal Tuhan. Belajar asas kenapa hidup kat muka bumi ini dulu. Baca Al-Quran manual diri sendiri sebelum sibuk baca manual orang lain.

.

Ramai orang fikir ilmu itu boleh dibeli dengan wang ringgit? Adakah ilmu terlalu murah sehingga boleh dibeli dan dibandingkan dengan nilai dunia. Adakah orang fikir ilmu itu dicipta manusia melalui pengalaman dan bacaan semata-mata. Kalau bukan hidayah, inayah dan taufiq dari Allah, mana mungkin apa yang dipelajari dan ilmu melalui pengalaman itu boleh difahami?

.

Kalau hubungan dengan manusia pun tak boleh jaga apatah lagi hubungan dengan Allah. Muhasabah balik diri adakah kita ini boleh menjadi penerima dan pengamal ilmu yang baik, berdisplin dan istiqomah?

.

Tepuk dada tanya diri, kalau tepuk dada tu takde kesan, tepuk dahi sampai lebam.

.

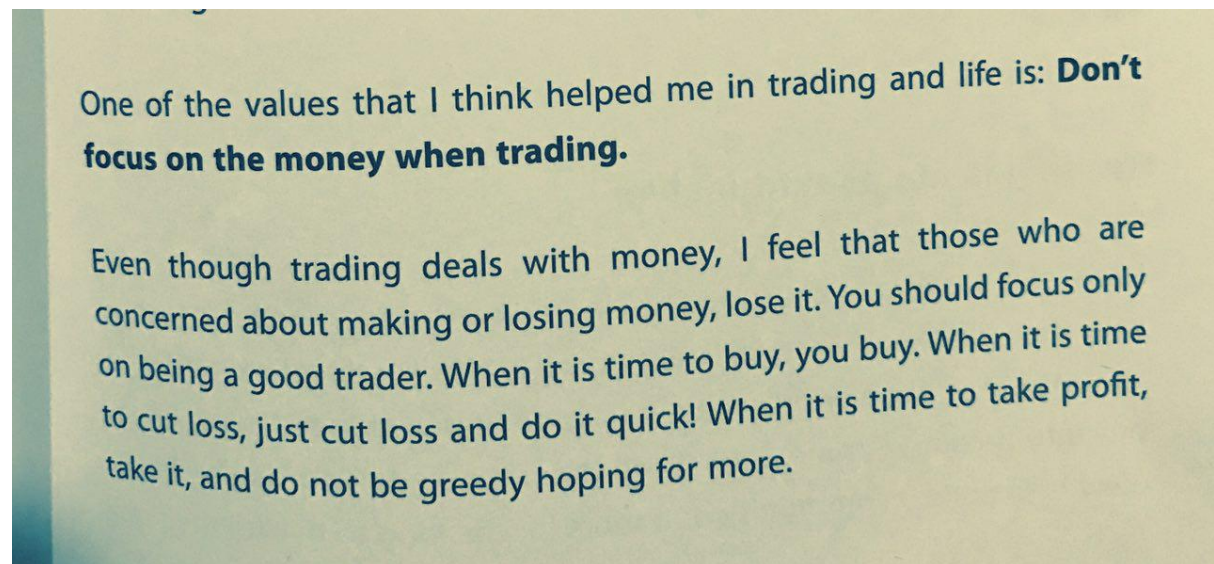
Nasihat kat diri sendiri untuk peringatan....

#copypastedarisahabat

Hj Mohd Asri Hj Ahmad, [11.04.17 13:45]

[In reply to Yanie]

Dont drive & trade!😊



Arie TP9, [02.06.17 11:14]

Salam haji, Apa maksud conversion into ordinary share? Sedangkan expiry date tahun 2020

Hj Mohd Asri Hj Ahmad, [02.06.17 11:19]

[In reply to Arie TP9]

Ikut type of warrant samada european atau american style😊

Arie TP9, [02.06.17 11:21]

Macam mana tu 😊😊

Kalau conversion sebelum maturity date, kita kena byr premium juga ke

Hj Mohd Asri Hj Ahmad, [02.06.17 11:22]

[In reply to Arie TP9]

Bayar ikut exercise price je