

Deli & Dine

User Documentation

Εισαγωγή

Το Deli & Dine πρόκειται για ένα web application προσβάσιμο από οποιοδήποτε πρόγραμμα περιήγησης.

Σκοπός του είναι η διευκόλυνση των παραγγελιών φαγητού online και σε όσα από τα εστιατόρια προσφέρεται και η online κράτηση τραπεζιού.

Παρακάτω θα παρουσιαστούν οι σελίδες του web app καθώς και ο τρόπος χρήσης τους από τον τελικό χρήστη.

Αρχική Σελίδα

The screenshot shows the 'Deli & Dine' homepage. At the top, a dark red header contains the logo. Below it, a light gray banner states: 'Deli & Dine is a online delivery and reservation service. Our main goal is to provide a user friendly interface and make everything about delivery and dining easier and faster.' The main content area is divided into four white boxes. The top-left box is titled 'CUSTOMER' and contains the text 'If you are not registered create a new account by pressing register.' followed by a red 'Register' button, then 'Else simply press login.' followed by a red 'Login' button. The top-right box is titled 'STORE' and contains the same text and buttons. The bottom-left box is titled 'Find us on social media.' and features Facebook and Instagram icons. The bottom-right box contains two columns of links: 'Who we are', 'How it works', 'FAQs', 'Blog', 'Contact us', 'Terms of use' on the left, and 'Allergens', 'Privacy policy', 'Personal data protection policy', 'Cookies policy', 'Reviews policy' on the right.

Στην κεντρική σελίδα του web app όπως φαίνεται και στην φωτογραφία υπάρχουν τέσσερις περιοχές. Στο επάνω μέρος εμφανίζονται δύο βασικές επιλογές Register/Login ανάλογα την κατηγορία που ανήκει ο χρήστης:

- Αν πρόκειται για κάποιο πελάτη που θέλει να καταχωρήσει μία παραγγελία τότε αν είναι η πρώτη φορά που επισκέπτεται το web app θα πρέπει να κάνει εγγραφή πατώντας το κουμπί **Register**, όπου θα εμφανιστεί ως pop up η παρακάτω φόρμα συμπλήρωσης στοιχείων.

The screenshot shows a registration form (pop-up) titled 'Deli & Dine'. The form has a dark red background and a white border. It contains the following fields and labels: 'Όνομα:' (Name), 'Ηλικία:' (Age), 'Διεύθυνση:' (Address), 'Τηλέφωνο:' (Phone), 'Email:', and 'Password:'. Each field has a corresponding input box with a placeholder text: 'Συμπληρώστε Όνομα', 'Συμπληρώστε Ηλικία', 'Συμπληρώστε Διεύθυνση', 'Συμπληρώστε Τηλέφωνο', 'Συμπληρώστε Email', and 'Συμπληρώστε Password'. A 'Submit' button is located at the bottom center. A close button (X) is in the top right corner. The text 'Για να εγγραφείτε παρακαλώ συμπληρώστε τα παρακάτω στοιχεία.' is at the top of the form.

Συμπληρώνοντας τα απαιτούμενα πεδία και με το πάτημα του Submit ολοκληρώνεται η διαδικασία εγγραφής στο Deli & Dine.

- Στην περίπτωση που κάποιος είναι ήδη εγγεγραμμένος πελάτης επιλέγοντας το κουμπί **Login** εμφανίζεται ως pop up η φόρμα εισόδου όπως φαίνεται στην φωτογραφία που ακολουθεί.

Παρόμοια είναι η διαδικασία για την καταχώρηση ή την είσοδο στο web app ενός νέου καταστήματος. Συγκεκριμένα:

- Στην περίπτωση της πρώτης εγγραφής επιλέγουμε το **Register** και εμφανίζεται η παρακάτω φόρμα συμπλήρωσης:

Αφού συμπληρώσουν όλα τα απαραίτητα πεδία και πατώντας Submit ολοκληρώνεται η εγγραφή στην εφαρμογή.

Στη συγκεκριμένη φόρμα υπάρχει η δυνατότητα επιλογής της κατηγορίας που ανήκει το κατάστημα καθώς και η δυνατότητα επιλογής (NAI/OXI) της υπηρεσίας online κράτησης τραπεζιού στο κατάστημα τους

- Στην περίπτωση που είναι ήδη εγγεγραμμένο κατάστημα τότε επιλέγοντας το **Login** και συμπληρώνοντας την φόρμα που ακολουθεί, εισέρχονται στο Deli & Dine.

Deli & Dine

Deli & Dine is a online delivery and reservation service. Our main goal is to provide a user friendly interface and make everything about delivery and dining easier and faster.

Για να συνδεθείτε παρακαλώ συμπληρώστε τα παρακάτω στοιχεία.

Email:
Συμπληρώστε Email

Password:
Συμπληρώστε Password

Submit

• Blog
• Contact us
• Terms of use
• Cookies policy
• Reviews policy

- Στην αρχική σελίδα του web app και στο κάτω μέρος υπάρχουν επίσης τα social media του Deli & Dine καθώς και κάποιες χρήσιμες πληροφορίες όπως FAQs, Who we are, How it works, Blog, Terms of use, Allergens, Privacy policy, Pesonal data protection policy, Cookies policy κλπ. Επιλέγοντας οποιαδήποτε από αυτά ο χρήστης μπορεί να μάθει παραπάνω λεπτομέρειες για κάθε ένα από αυτά.

Choose Order

Μετά την είσοδο του πελάτη στη σελίδα καλείται να επιλέξει αν θέλει να κάνει παραγγελία ή κράτηση στο μενού δύο επιλογών που του εμφανίζεται.
Συγκεκριμένα:

Deli & Dine

Παρακαλώ επιλέξτε αν θέλετε να κάνετε παραγγελία ή κράτηση:

Παραγγελία

Κράτηση

Submit

Στην περίπτωση που επιλέξει παραγγελία εμφανίζεται το επόμενο βήμα.

Αυτό είναι ουσιαστικά η επιλογή του καταστήματος που θέλει και η δημιουργία της παραγγελίας.

Delivery Order

Σε αυτή τη σελίδα, όπως φαίνεται και στην εικόνα που ακολουθεί, υπάρχουν όλα τα διαθέσιμα καταστήματα καθώς και μια λίστα με κατηγορίες φαγητού για πιο στοχευμένη αναζήτηση από τον χρήστη.

Deli & Dine

Διαθέσιμα καταστήματα

Κατηγορίες:

☐ Σουβλάκια

☐ Pizza

☐ Crepe

☐ Μαγειρευτά

☐ Grill

☐ Θαλασσινά

☐ Καφές


☐ Πρωινό

☐ Vegan

☐ Ζυμαρικά


☐ Burgers

☐ Αρτοποιήματα




Αρτοποιήματα Βλάχος

Αρτοποιήματα - Ελάχιστη 6 ευρώ - 25'




Σουβλάκια Θωδωρας

Σουβλάκια, Grill - Ελάχιστη 6 ευρώ - 30'



Pizza Romana

Pizza, Ζυμαρικά - Ελάχιστη 7 ευρώ - 45'



Cafe Bistro

Καφέ, Πρωινό, Σνακ, Απ.

Έτσι πατώντας πάνω σε οποιοδήποτε από τα καταστήματα που εμφανίζονται μεταφερόμαστε αυτόματα στο μενού του καταστήματος.

Εκεί θα βρούμε την λίστα με τα προϊόντα του καταστήματος που επιλέξαμε καθώς και τα αντίστοιχα φίλτρα στο αριστερό μέρος για γρηγορότερη εύρεση της κατηγορίας προϊόντος που θέλουμε.

Deli & Dine

Σουβλάκια Θώδωρας

Ασκληπίου 32, Περιστερί Αθήνα

Σουβλάκια, Grill - Ελάχιστη 5 ευρώ - 30'

Κατηγορίες:

Ορεκτικά

Αλοιφές

Σαλάτες

Τυλιχτά

Τεμάχια

Σάντουιτς

Μεριδες

Σκεπαστή

Αναψυκτικά

Μπίρες - Ποτά

Ορεκτικά

Πατάτες
2,00 Ευρώ

Πίτα
0,40 Ευρώ

Αλοιφές

Ουγγαρέζα
1,50 Ευρώ

Σως μουστάρδας
1,50 Ευρώ

Τυροσαλάτα
1,50 Ευρώ

Τζατζίκι
1,50 Ευρώ

Ντομάτα με
1,50 Ευρώ

Το καλάθι μου:

Βάλε προϊόντα στο καλάθι σου από το μενού στα αριστερά.

Συνέχεια

Αφού επιλέξουμε τα προϊόντα που θέλουμε, αυτά προστίθενται αυτόματα στο καλάθι μας που βρίσκεται στο δεξί μέρος της σελίδας και επιλέγουμε «Συνέχεια» για το τελευταίο βήμα πριν την ολοκλήρωση της παραγγελίας μας.

Έτσι μεταφερόμαστε στο τελευταίο βήμα ολοκλήρωσης της παραγγελίας. Όπως φαίνεται στην εικόνα, εμφανίζεται η λίστα των προϊόντων που έχουμε επιλέξει και το τελικό κόστος της παραγγελίας. Πατώντας «Ολοκλήρωση παραγγελίας» η παραγγελία αποστέλλεται στο κατάστημα.

Deli & Dine	
<p><u>Στοιχεία Παραγγελίας:</u></p> <p>Delivery</p> <p>Διεύθυνση:</p> <p>Παπαδοπούλου 23, Περιστέρι, Αθήνα, 10443</p> <p>Όνομα στο κουδούνι:</p> <p>Παπαδόπουλος</p> <p>Όροφος:</p> <p>2ος</p> <p>Τηλέφωνο:</p> <p>+30 6912345678</p> <p>Σχόλια:</p> <div></div>	<p><u>Ολοκλήρωση:</u></p> <p>Κόστος: 6,20 Ευρώ</p> <p>1x Coca Cola 330ml - 1,20 Ευρώ 2x Γύρος Χοιρινός σε πίτα - 5,00 Ευρώ</p> <p>Αποστολή Παραγγελίας</p>

Τέλος, στην περίπτωση που έχουμε κάποιο κατάστημα το οποίο έχουμε καταχωρήσει στο Deli & Dine θα δούμε πως υπάρχει ειδική σελίδα για την δημιουργία του μενού του καταστήματος μας.

Deli & Dine

Προσθέστε προϊόντα.

Όνομα Προϊόντος:

Τιμή:

Περιγραφή:

Submit

Νέο Προϊόν

Εδώ υπάρχει η φόρμα με την καταχώρηση πληροφοριών για το προϊόν. Ολοκληρώνοντας την καταχώρηση επιλέγουμε το «Submit».

Έπειτα, πατώντας στο νέο προϊόν ξαναεμφανίζεται η ίδια φόρμα και καταχωρούμε το επόμενο προϊόν που θέλουμε.