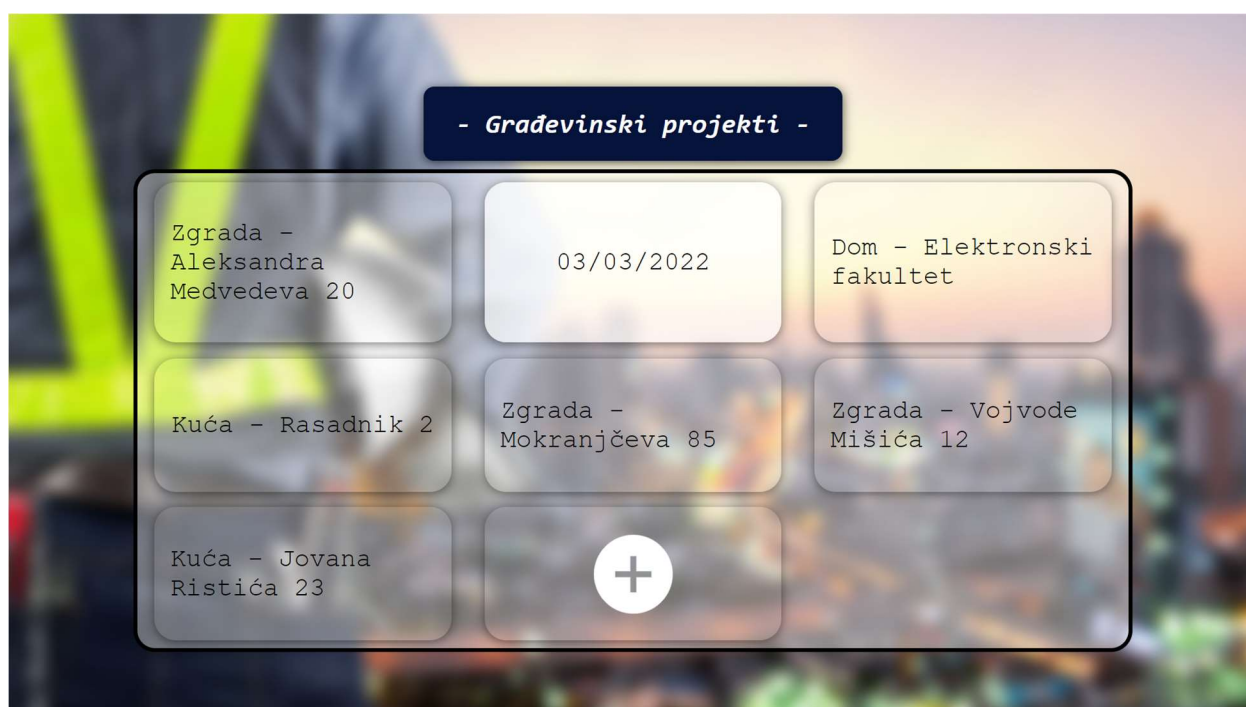


# Građevinski projekti

Web aplikacija je namenjena šefu građevine kao nešto što će omogućiti lakši uvid u podatke na više projekta. Početna stranica je takva da omogućava izbor projekta koji je započet (ili zakazan, što se može videti po datumu kada se mišem pređe preko naziva).



Kada se projekat odabere, sledeće što se pojavljuje prikazuje elementarne podatke koje jedan građevinski projekat može da ima, a to su: inženjeri, radnici, građevinski materijal i mašine/motorna vozila. Div elemenat koji se nalazi ispod naslova projekta predstavlja statistiku, odnosno, grafički prikaz odabranog projekta. Broj u odgovarajućem delu prikaza se automatski ažurira sa dodavanjem

odgovarajućeg objekta. U gornjem desnom uglu se nalazi ikonica koja je fiksirana i koja služi za povratak na stranicu koja nudi projekte. U gornjem levom uglu se nalazi dugme za brisanje celog projekta sa svim podacima koje je sadržao.

**Kuća - Vojvode Stepe Stepanovića 70**

2 Inženjera   4 Radnika   1.9<sup>t</sup> Materijala   3 Mašina

**Inženjer**

Ime \_\_\_\_\_

Prezime \_\_\_\_\_

Email \_\_\_\_\_

Dnevnica 1000 - 10000

Licenca 310 410

**Dodaj**

**Radnik**

Ime \_\_\_\_\_

Prezime \_\_\_\_\_

Email \_\_\_\_\_

Dnevnica 1000 - 4000

Iskustvo 10

**Dodaj**

Inženjerski   Radnici

**Inženjeri**

Inženjer	Dnevnica	Licenca
Nikola Zdravković	6200	410
Andrej Milanović	6500	310

**Radnici**

Radnik	Dnevnica	Iskustvo
Milan Marić	2000	5
Stefan Savić	3000	8
Aleksandar Djordjević	2800	7
Teodor Lukić	3400	10

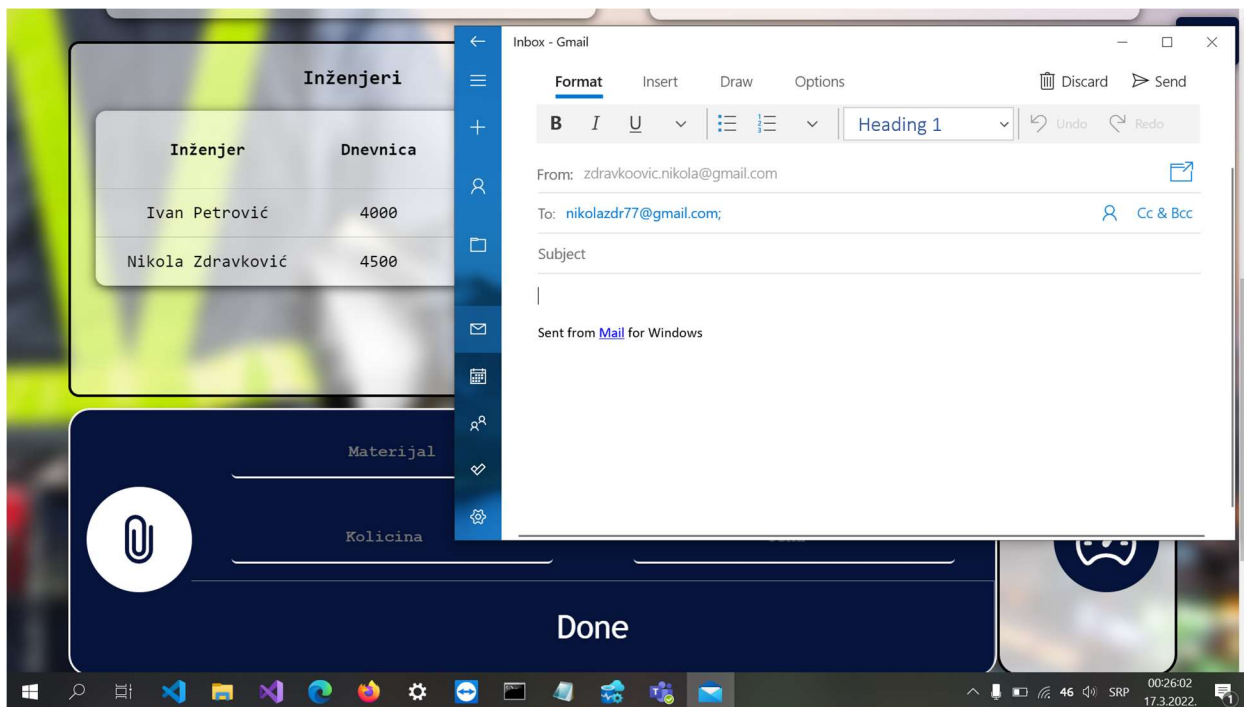
Materijal \_\_\_\_\_ Klasa \_\_\_\_\_

Kolicina \_\_\_\_\_ Cena \_\_\_\_\_

**Done**

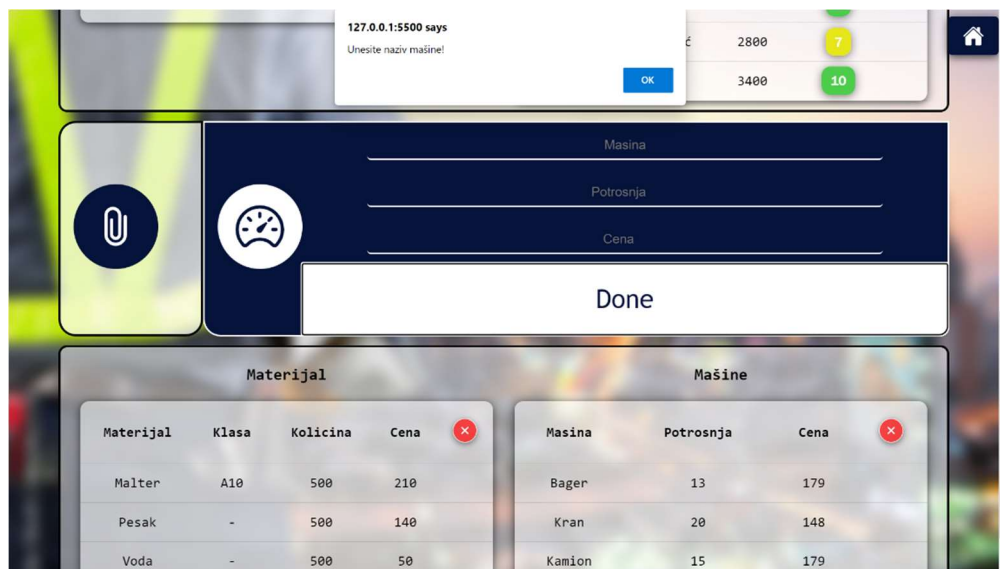
Materijal   Mašine





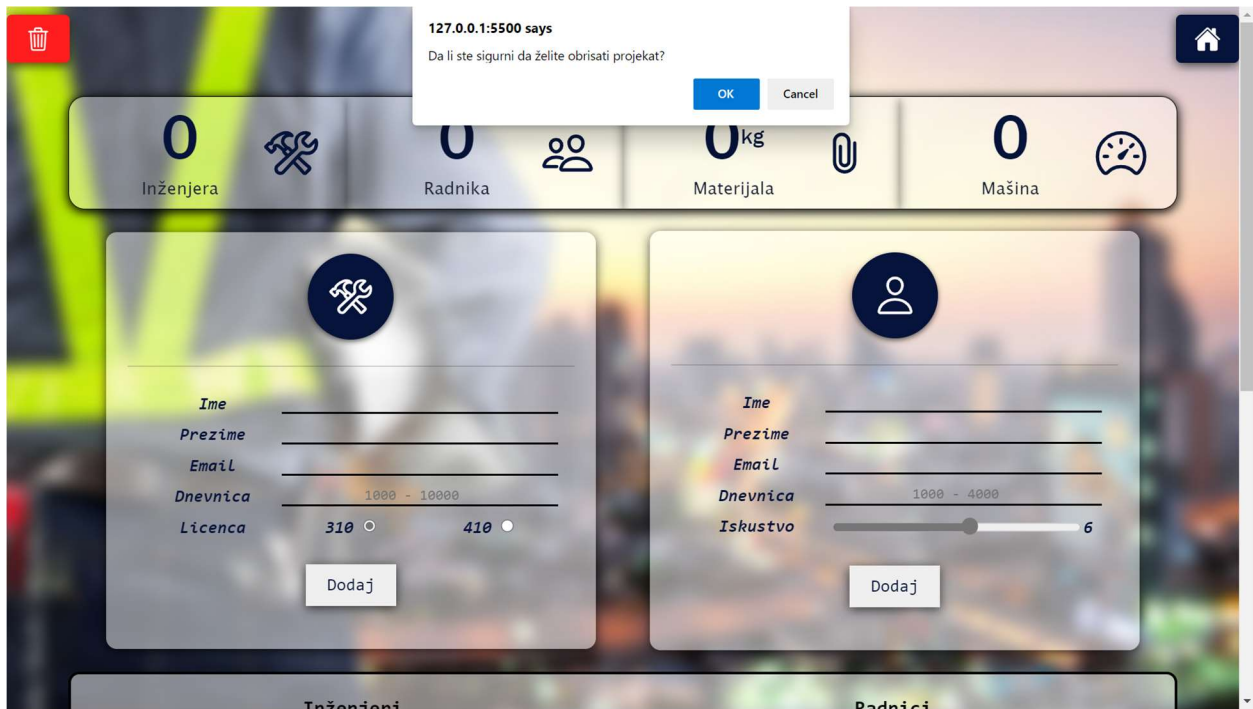
Postoji i interaktivni deo za unos materijala i mašina. Inicijalno je deo za dodavanje materijala proširen a deo za dodavanje mašine skupljen. Izgled zavisi od toga da li je deo proširen ili skupljen. Klikom na ikonicu mašine dešava se to da se deo za mašinu proširi i da se tada nađu atributi mašine koje treba uneti.

Postoje validacije koje sprečavaju unos nekorektnog sadržaja sa odgovarajućom porukom, kao što je i prikazano na slici ispod.



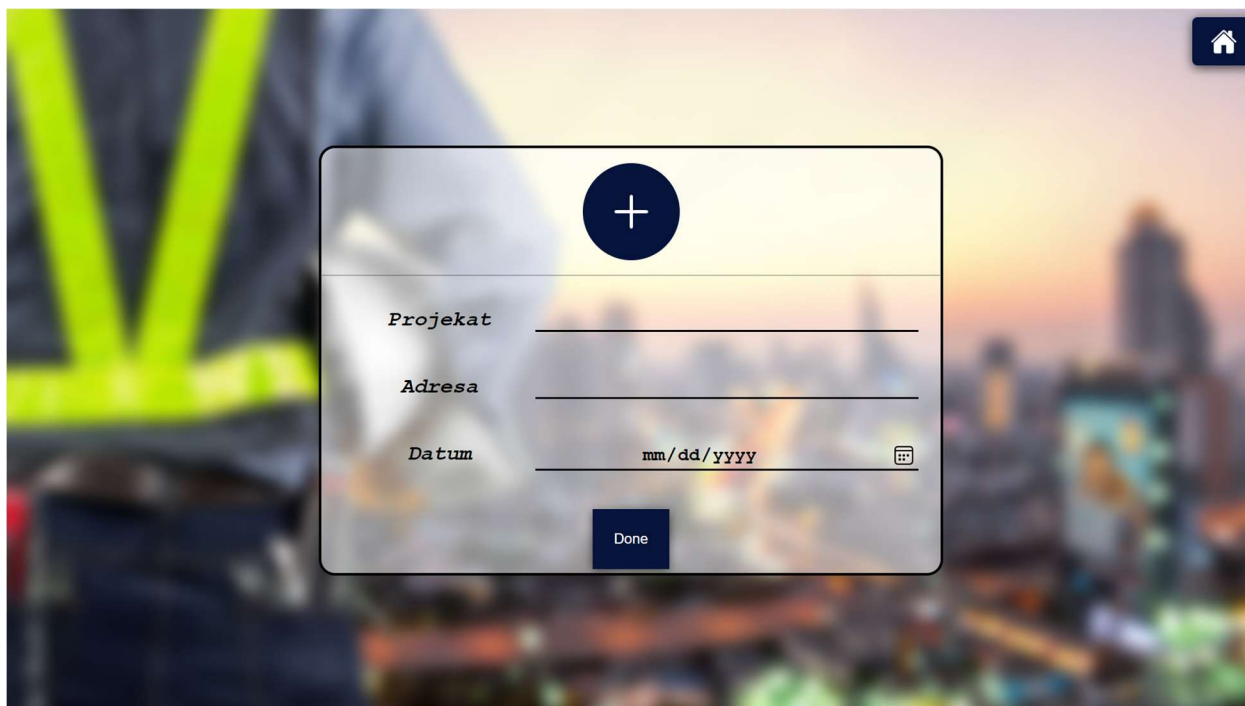


Sledeća slika ilustruje brisanje projekta.



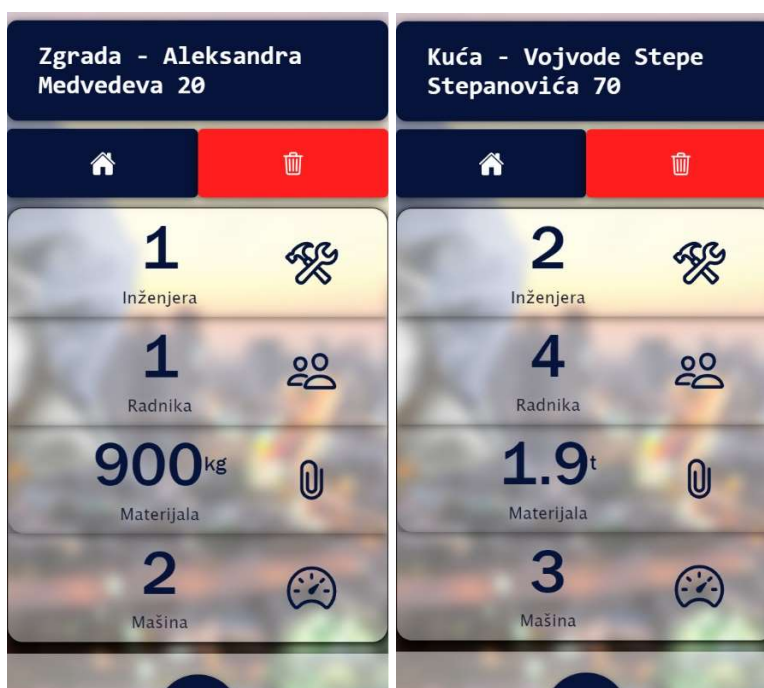
Kod stranice koja prikazuje sve projekte nalazi se i ikonica sa simbolom + koja omogućava dodavanje novog projekta. Sledeća slika to i ilustruje:





Što se tiče datuma projekta, ostavljena je mogućnost da se projekat rezerviše tako što se odabere datum u budućnosti. Šef građevine u tom slučaju ima uvid u resurse, radnike i inženjere i u tom slučaju bi mogao bolje da se organizuje.

Aplikacija je fleksibilna i to ilustruju sledeće slike:



Ime

Prezime

Email

Dnevnica

Licenca

1000 - 10000

310

410

Dodaj

Ime

Prezime

Email

Inženjeri

Inženjer

Dnevnica

Licenca

Ivan Petrović

4000

310

Nikola Zdravković

4500

410

Radnici

Radnik

Dnevnica

Iskustvo

Milan Marić

2000

5

Stefan Savić

3000

8

Aleksandar Djordjević

2800

7

Teodor Lukić

3400

10

Materijal

Aleksandar Djordjević

2800

7

Teodor Lukić

3400

10

Materijal

Klasa

Kolicina

Cena

Done

Masina

Potrosnja

Cena

Done

Materijal

+

Projekat

Adresa

Datum

mm/dd/yyyy

Done