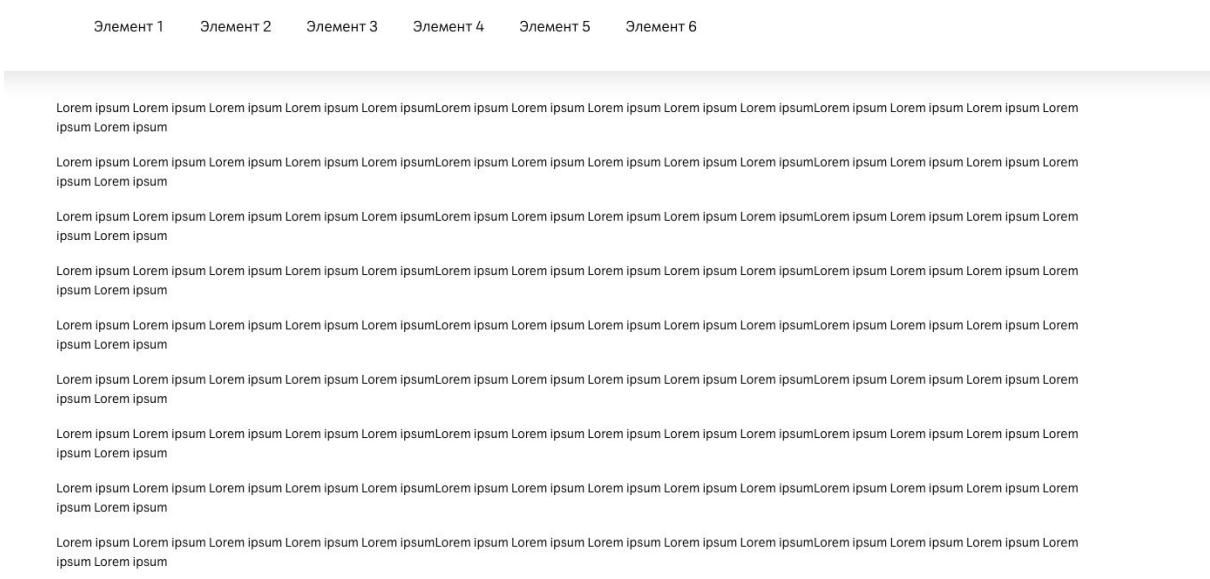


Необходимо сверстать трехуровневое адаптивное меню.

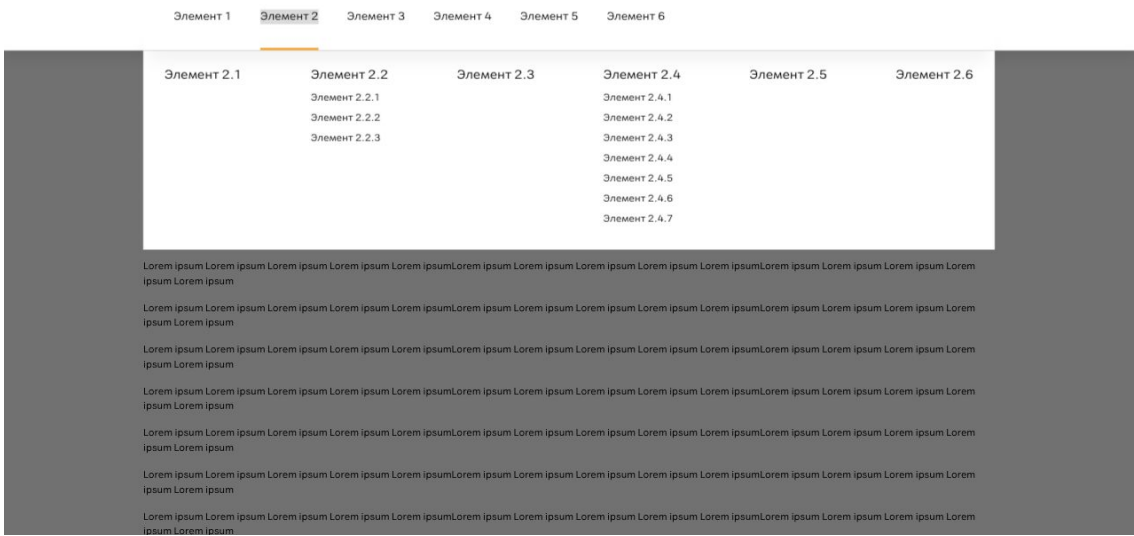
Макет предоставляться не будет, поэтому в рамках этого задания необходимо сделать в свободном стиле, с любыми стилями.

Прототипы десктопной версии:

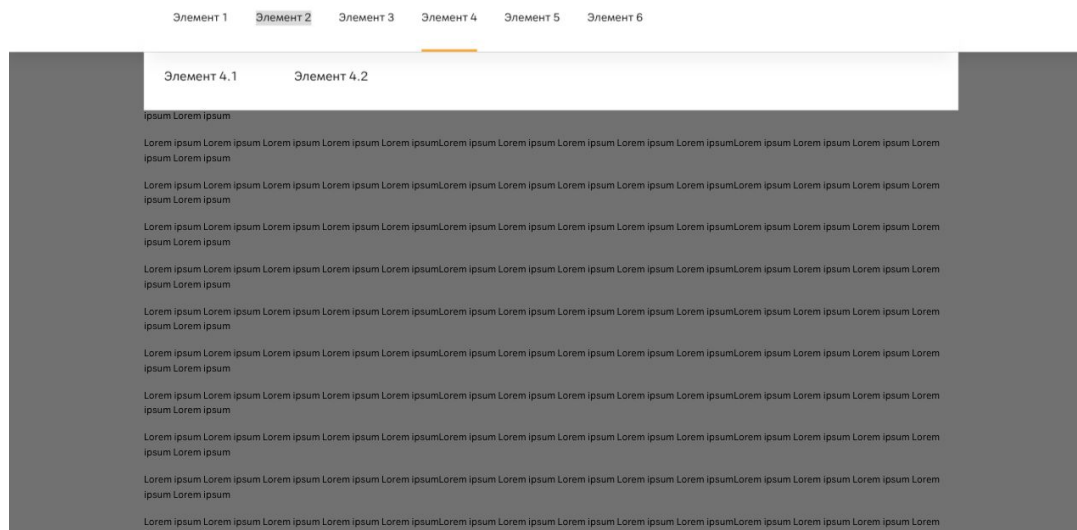
Вид на десктопе:



Вид на десктопе при ховере на Элемент 2:



Вид на десктопе при ховере на Элемент 4:



Описание адаптивной версии:

На планшете и телефоне меню складывается под бургер. При нажатии на бургер, открывается меню, высота открытого блока должна быть не более чем высота экрана, чтобы в случае маленьких телефонов или открытого подменю вложенного можно было листать меню.

Доп. задача №1:

Если у пункта меню есть подменю, оно должно открываться по нажатию на стрелочку и только на нее, сам пункт меню должен быть ссылкой самостоятельной. При открытии какого-то элемента меню, остальные на этом уровне должны закрываться. Например если мы открываем Элемент 2, то Элемент 4 должен закрываться. Аналогично и на втором уровне.

Доп задача №2:

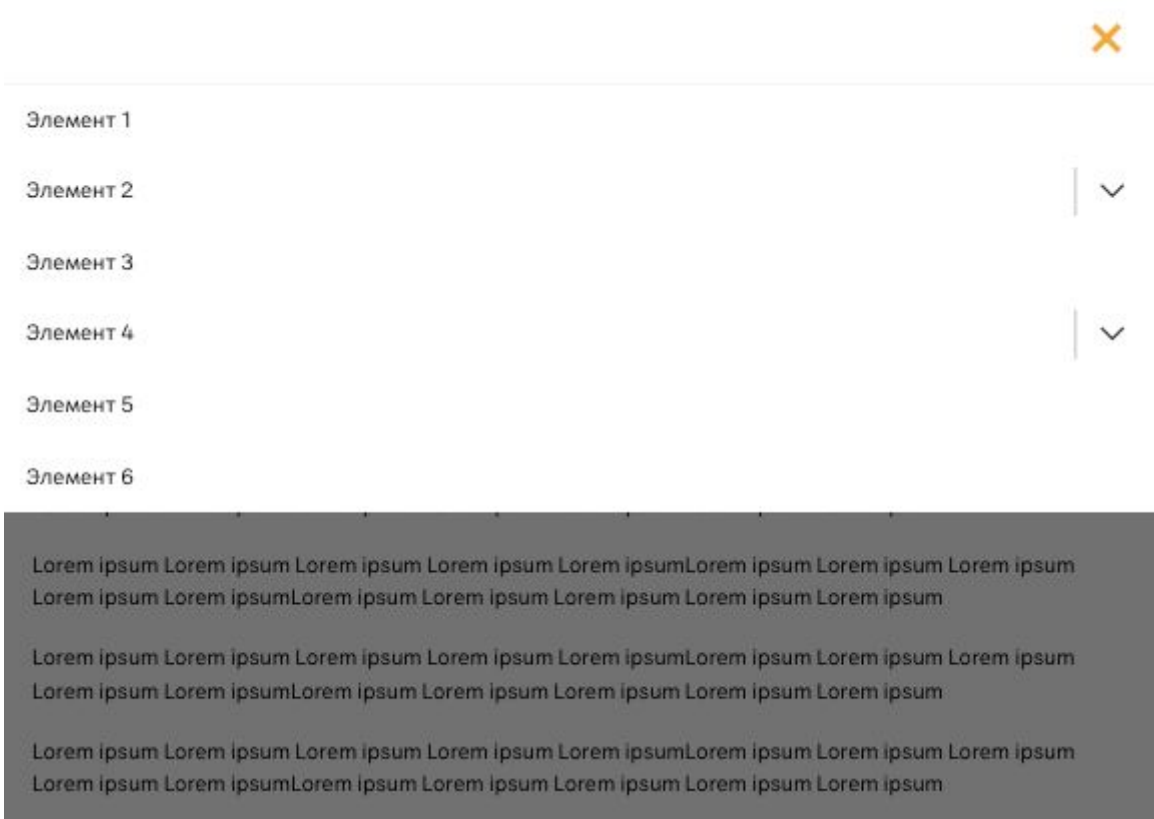
При открытии подменю, активный пункт меню должен автоматически подскроллиться, чтобы у пользователя он был вверху экрана.

Прототипы адаптивной версии:

Закрытое состояние:



Открытое состояние:



Открытое подменю:

