

Assignment #01


Mobile Programming [flutter]

เงื่อนไข

- Project ชื่อ flutter_assignment
- ส่งงานภายในวันที่ 17 Feb 2019

Login

เอาไว้เพื่อให้ user ใส่ user id,
password ของตัวเอง
ในกรณีไม่มี ให้กดปุ่ม Register
New Account



8:00

User Id

Password

LOGIN


[Register New Account](#)


Login


- ให้เขียน code ดังนี้
 - เมื่อกดปุ่ม login
 - ให้ดึงข้อมูล userId, password มาเทียบดูว่าว่างหรือไม่ ถ้าว่าง ให้แสดง message “กรุณา
ระบุ user or password”
 - ในกรณี user <> ‘admin’ และ password <> ‘admin’ ให้แสดง message ว่า “user or
password ไม่ถูกต้อง”
 - ในกรณีที่ถูกให้ไปหน้า Main
 - เมื่อกดปุ่ม Register New Account
 - ให้ไปที่หน้า register


Register

เอาไว้เพื่อให้ผู้ใช้งานกรอกข้อมูล
เพื่อทำการลงทะเบียนสมาชิกใหม่

 REGISTER

 johndoe@mail.com





CONTINUE

Register

- ให้เขียน code ดังนี้
 - เมื่อกดปุ่ม Register New Account
 - ให้ดึงข้อมูลทุก field มาเทียบดูว่าว่างหรือไม่ ถ้าว่าง ให้แสดง message “กรุณาระบุข้อมูลให้ครบถ้วน”
 - ในกรณี user = ‘admin’ ให้แสดง message ว่า “user นี้มีอยู่ในระบบแล้ว”
 - ในกรณีที่ผ่านหมด ให้ไปที่หน้า Login

Home

Main

สำหรับแสดงผลเป็น tab

Home



Main

- ให้อ่าน code ดังนี้
 - แสดงผลเป็น tab มีทั้งหมด 5 tab เมื่อกดแต่ละ tab ให้แสดงผลดังนี้
 - Tab 1 แสดง text ตรงกลางหน้าจอ “Home”
 - Tab 2 แสดง text ตรงกลางหน้าจอ “Notify”
 - Tab 3 แสดง text ตรงกลางหน้าจอ “Map”
 - Tab 4 แสดง text ตรงกลางหน้าจอ “Profile”
 - Tab 5 แสดง text ตรงกลางหน้าจอ “Setup”