

Tack för att du beställde en produkt från [www.grapevine.nu](http://www.grapevine.nu)!  
Denna produkt köptes av Alexander Plaza,  
[alexanderplazarent@gmail.com](mailto:alexanderplazarent@gmail.com) och får endast användas för  
privat, icke-kommersiellt bruk. Privat användning innebär att  
en frågesport kan användas på interna företagsfester, men  
inte på arrangerade frågesportkvällar där deltagarna betalar  
avgifter för deltagande. Produkten är skyddad av upphovsrätt  
och får inte ändras, kopieras, vidarebefordras eller  
distribueras på något annat sätt. Om du har några frågor om  
användningen av våra produkter, vänligen kontakta oss på  
[kundtjanst@grapevine.nu](mailto:kundtjanst@grapevine.nu)

# Skattjakt för barnen!

Tack för att du valt en produkt från grapevine.nu!

Så här anordnar du en riktigt rolig skattjakt för barnen! Börja med att skriva ut ledtrådslapparna och klippa ut dem.



I skattjakten finns 30 ledtrådar, där du väljer vilka och hur många du vill använda. Välj bort de svårare om du anordnar en skattjakt för mindre barn, välj bort ledtrådarna som leder till ett ställe utomhus om du vill ha det hela inomhus osv. Längden anpassar du också efter syfte och barnens ålder. Du kan lätt ändra ordningen på ledtrådarna så att den passar just för det hem där ni befinner er. Skattjakten kan göras för ett barn eller för flera i grupp, det är roligt att hjälpas åt att lista ut var nästa ledtråd finns!

Du väljer en startpunkt där barnen får ta del av den första ledtråden, kanske finns den i ett kuvert under huvudkudden på påskafton om du anordnar en skattjakt efter påskägget, eller under födelsedagsbarnets tallrik på ett barnkalas. På kalaset har kanske tårtan blivit stulen av ett tårtmonster? På fatet ligger bara den första ledtråden... Bara din fantasi sätter gränser för hur skattjakten kan användas!

Lägg sedan en ny ledtråd på varje ställe som den föregående ledtråden leder till.

På ledtråden då man ringer ett telefonnummer skriver du numret som ska ringas. Barnen måste då ha tillgång till en telefon att ringa ifrån. Vill man kan man använda denna ledtråd flera gånger genom att gömma flera telefoner.

Skattjakten slutar i en garderob, på ledtråden skriver ett namn på en familjemedlem för att bestämma vilken. Vill man kan man naturligtvis även välja ett av de andra ställena som slutpunkt. Vid slutpunkten gömmer man någonting – en överraskning – kanske ett påskägg om det är en påsk-skattjakt, gottepåsar till alla deltagare om det är ett barnkalas eller kanske rent av självaste födelsedagstårtan? Väljer man en stor garderob som slutpunkt finns det kanske ett spöke som hoppar ut och skräms när man öppnar på Halloweenfesten... Möjligheterna är många!

Skattjakten innehåller 30 ledtrådar och kan med fördel kortas, använd då nya ledtrådar och gamla i en annan ordning vid nästa tillfälle så kan skattjakten användas flera gånger.

Du får fem sidor med sammanlagt 30 ledtrådar samt en lista som visar vart ledtrådarna är tänkta att leda i klartext.

Mycket nöje!

1

Nästa ledtråd finns  
där du hittar  
en maskin  
som äter  
damm-  
råttor



2



Nästa ledtråd finns  
där du hör ljudet av  
en telefon om du  
ringer



\_\_\_\_\_

3

Nästa ledtråd  
finns tillsammans  
med påskmaten



4

Nästa ledtråd  
finns i en...



5

Nästa ledtråd  
finns där brev-  
bäraren  
lämnar  
sin  
börda



6

Nästa ledtråd  
finns under något  
som går och går  
men aldrig  
kommer till  
dörren



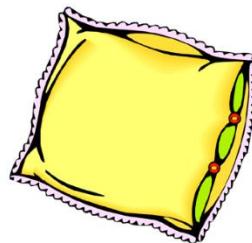
7

Nästa ledtråd finns i  
husets minsta rum,  
under en sådan  
Alladin flyger på



8

Nästa ledtråd finns  
under en huvudsak



9

Nästa ledtråd  
finns i skåpet där  
vatten blir till is



10

Nästa ledtråd  
finns under ett  
bord där man  
använder  
kniv och  
gaffel



11

Nästa ledtråd finns  
i en bekväm  
sak som rimmar på  
skölj och  
portfölj



12

Nästa ledtråd finns  
i en kanna som är  
blommornas bästa  
vän



- 13 Nästa ledtråd finns  
bakom en vatten-  
fylld stol



- 14 Nästa ledtråd  
finns där  
sådant som  
sätter smak  
på maten  
förvaras



- 15 Nästa ledtråd  
finns där man  
lämnar soppsåsen



- 16 Nästa ledtråd  
finns där man  
förvarar maskinen  
som gör gräset  
kortare



- 17 Nästa ledtråd finns  
på en tvåhjulig  
farkost



- 18 Nästa ledtråd finns  
vid en sak som ger  
toner




19

Nästa ledtråd finns  
i en sak som lyser som  
Edison uppfann



20

Nästa ledtråd finns i  
en bok som visar dig  
jordens alla länder



21

Nästa ledtråd finns i  
ett stort rum, i ett...




22

Nästa ledtråd  
finns hos Karius  
och Baktus värsta  
fiender



23

Nästa ledtråd finns  
i en sak som  
rimmar på  
patrull  
och  
lammull



24

Nästa ledtråd finns  
i en ...



25

Nästa ledtråd finns  
på husets varmaste  
plats




26

Nästa ledtråd  
finns under en sak  
som rimmar på pool  
och cool



27

Nästa ledtråd finns i  
en bok med  
mumsiga recept



28

Nästa ledtråd  
finns där man  
lägger smutsiga  
kläder



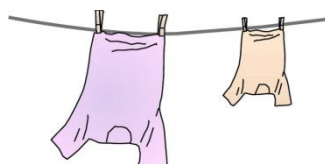
29

Nästa ledtråd finns  
där man kan se  
nyheter och film



30

Skattjakten slutar  
där \_\_\_\_\_  
förvarar sina kläder!





## Ledtråden leder till följande ställe:

1. Där dammsugaren förvaras
2. Där en mobiltelefon göms
3. Bland äggen i kylan
4. I en hatt (eller mössa) där dessa brukar förvaras
5. I brevlådan eller brevinkastet
6. Under en klocka
7. I husets minsta rum (badrummet, hallen?), under en matta
8. Under en kudde i en säng
9. I frysen
10. Under matbordet, kan tejpas under bordet så blir det extra knepigt
11. I en fåtölj
12. I en vattenkanna där denna brukar förvaras
13. Bakom toaletten
14. I kryddskåpet eller lådan
15. Vid soptunnan eller sopnedkastet
16. Där man förvarar gräsklipparen
17. På en cykel
18. Vid en radio, cd-spelare eller ett musikinstrument
19. I en lampa
20. I en världsatlas
21. I ett fönster i ett stort rum
22. Vid tandborstarna i badrummet
23. I en kastrull, där dessa förvaras
24. I en sko
25. I ugnen (alternativt ev öppen spis)
26. Under en stol, gärna fasttejpad på undersidan
27. I en kokbok
28. I tvättkorgen
29. Vid tv:n
30. I en garderob, skriv namnet på en familjemedlem på kortet

