

Acompanhamento de atendimentos

Serviço de atendimento ao cliente

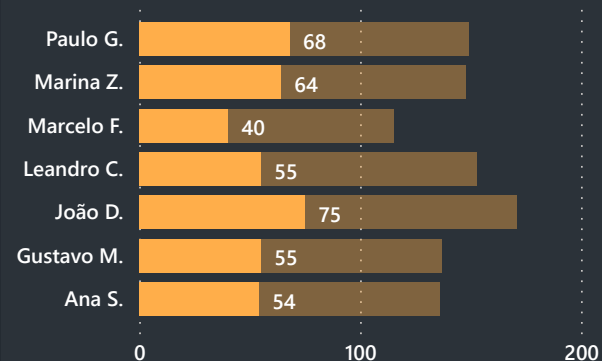
Filtre por Período

3/1/2020

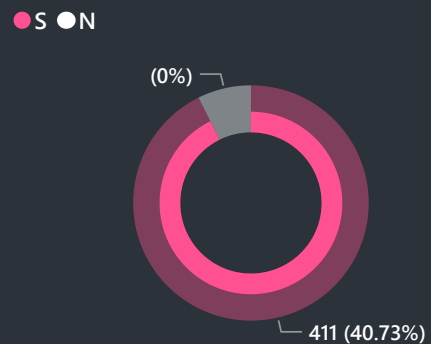
3/31/2020



Total de Atendimentos



Atendimento por Status



Tempo de Espera Médio por Atendente



411

Total de Atendimentos

7

Atendentes

3.4

Satisfação Média

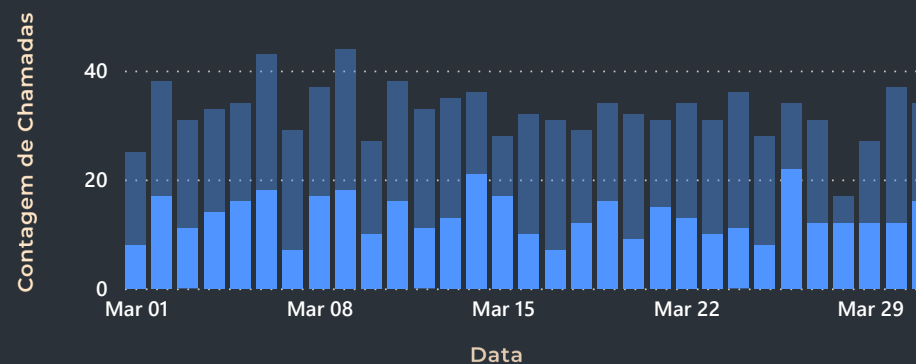
68

Tempo de Espera (s)

Total de Atendimentos por Área



Contagem de Chamadas por Data



Empowerdata