


HELLO CHAT

M.Hüseyin Yıldızbaş
Zeynep Çağlayan




Ekranlar

- Main Activity
- Home Activity
- Mesaj Activity
- Profil Activity
- Ayarlar Activity
- Login Activity
- Register Activity



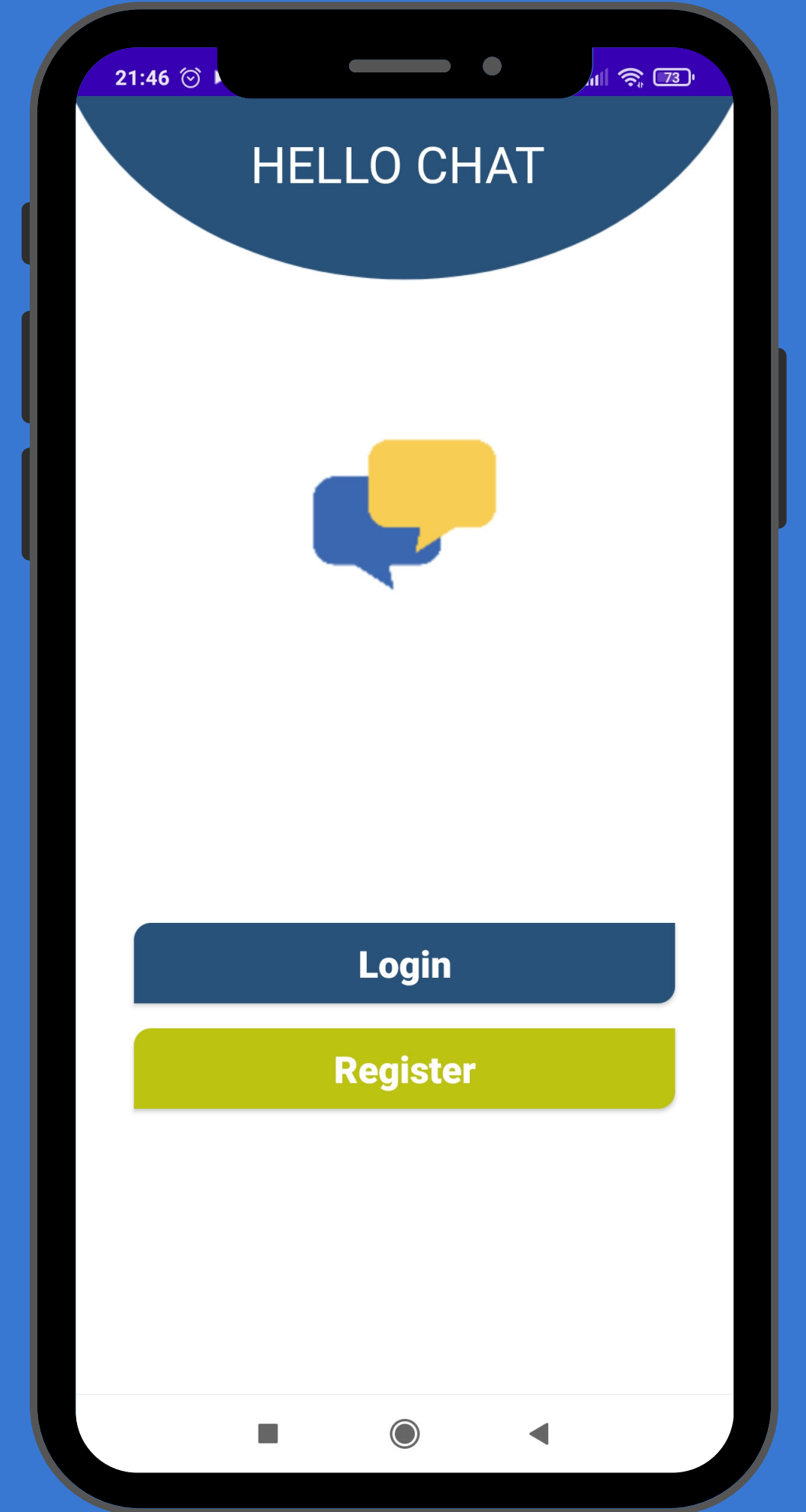
Fragmentler

- Arama
- Profilim
- Mesajlarım
- Fotoğraf Postları
- Fotoğraf Ekleme



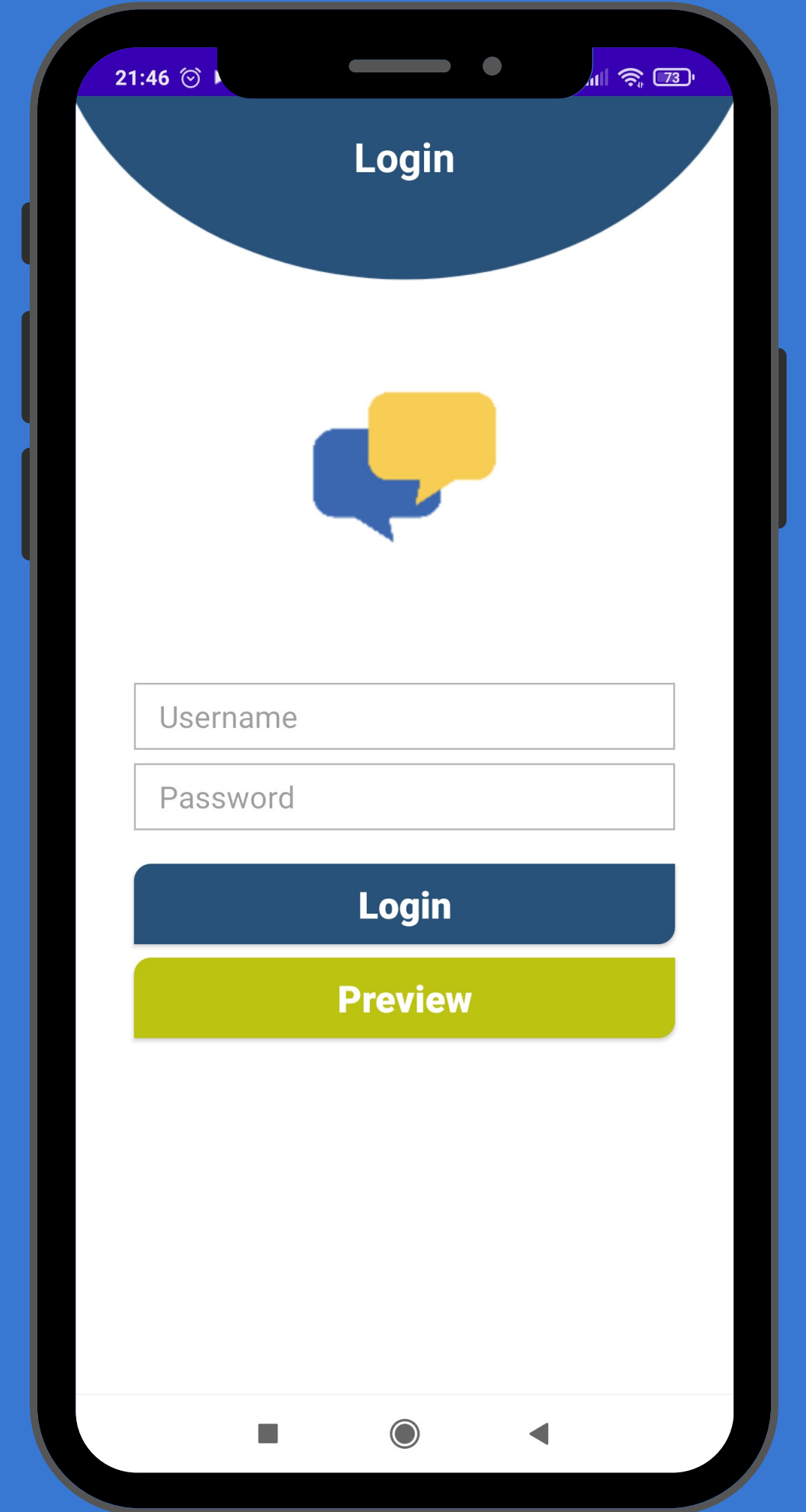
ANA EKCRAN

- Giriş
- Kayıt



Giriş Ekranı

- Kayıtlı kullanıcı bu ekrandan **giriş** yapar
- Kullanıcı hesabına **bir kere giriş yaptıktan sonra** direk mesaj bölümüne yönlendirilir



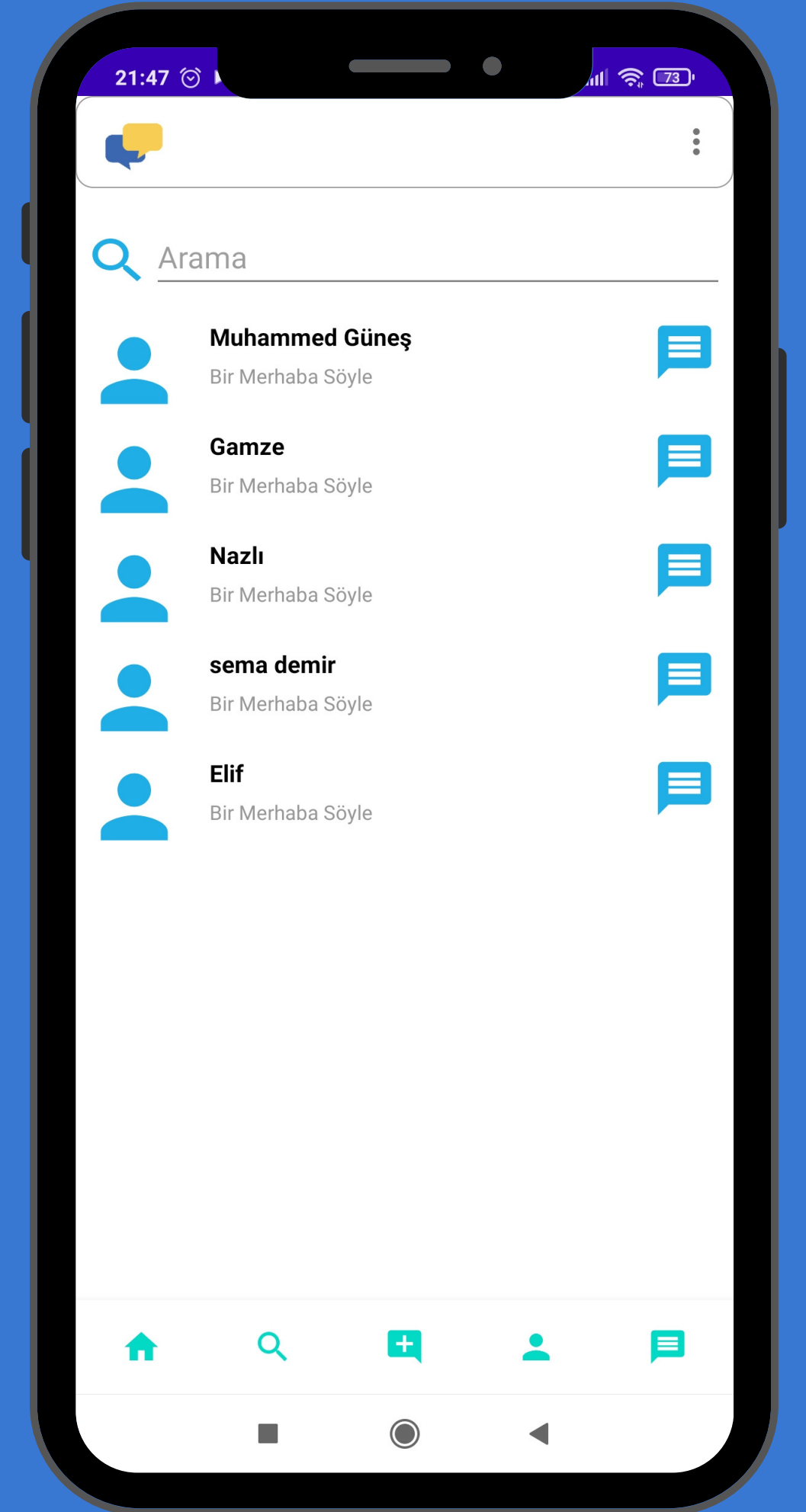
Kayıt Ekranı

- Kullanıcı kaydının yapıldığı ekran

A smartphone mockup displaying a registration screen. The screen has a dark blue header with the word "Register" in white. Below the header is a yellow and blue speech bubble icon. The form consists of five input fields: "Name Surname", "Phone Number", "example@example.com", "Password", and "Password Retry". At the bottom are two buttons: a dark blue "Register" button and a yellow "Back" button. The status bar at the top shows the time 21:46, signal strength, and battery level 73%. The bottom navigation bar has three icons: a square, a circle, and a triangle.

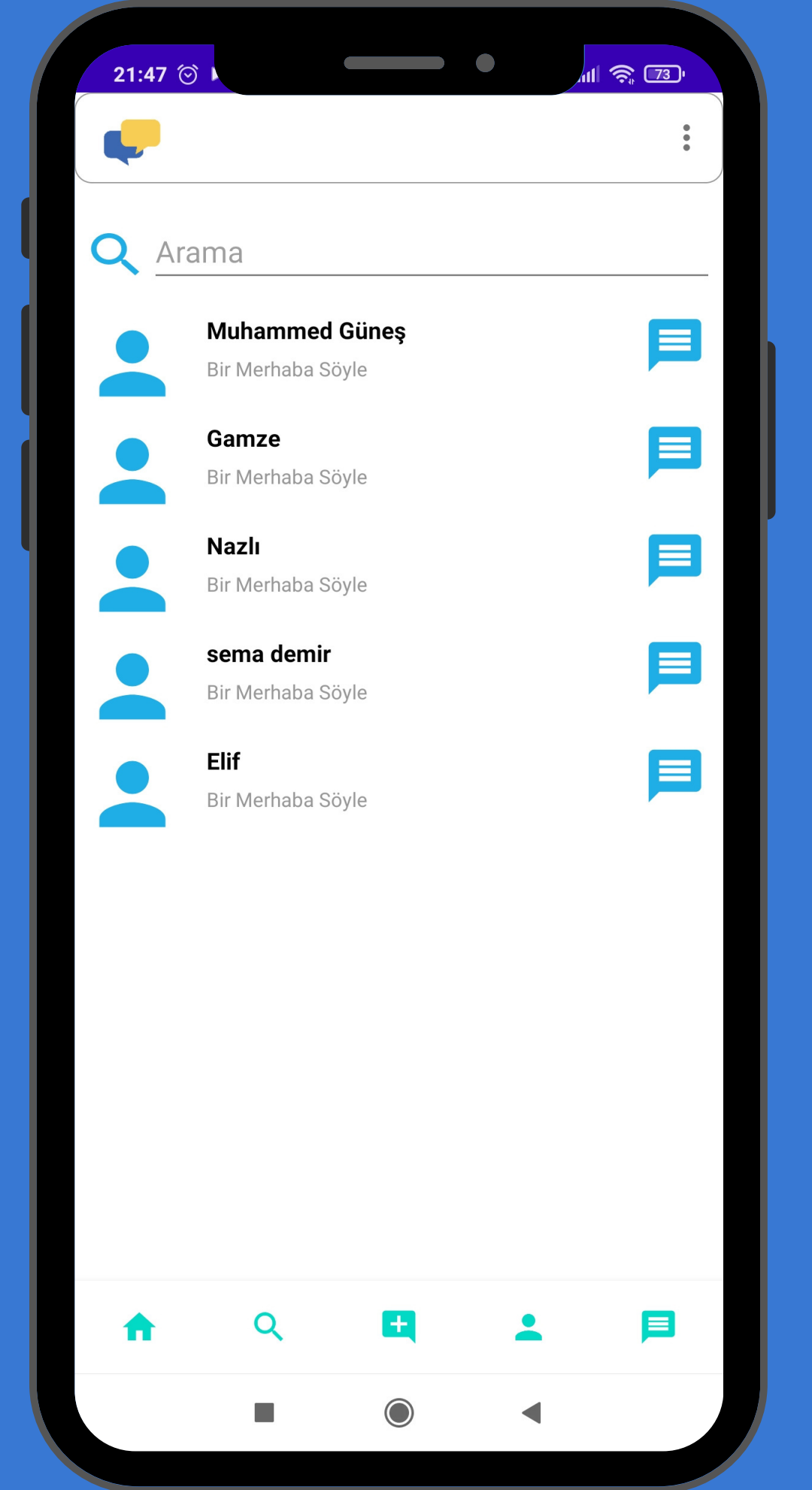
Arama Ekranı

- Kayıtlı kullanıcılar
arama bölümünden
aranabilir



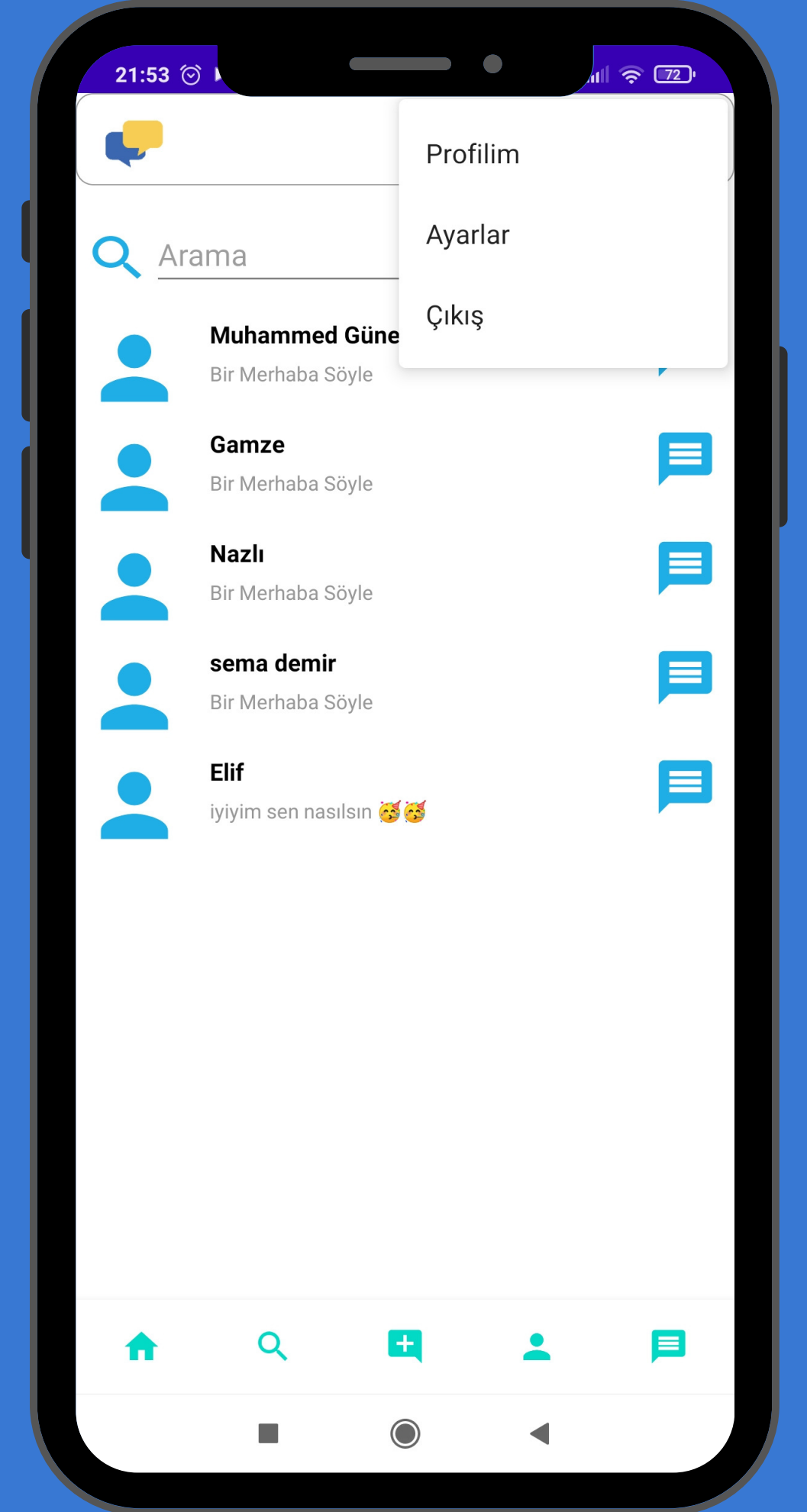
Mesaj G3nderilmiř Kiřiler Ekranı

- Mesaj g3nderilen kiři **son mesajı** **profilinin altında** g3r3n3r.
- Aktif olduęunda **profilinin 3st3nde yeřil nokta** g3r3n3r



Menü Butonları

- AppBar kısmında bulunan **menü butonu** sayesinde ;
Profilim , Ayarlar ve Çıkış
ekranına yönlendirme yapılır



Mesaj Ekranı

- Mesaj atıldıktan sonra **güncel tarih ve saat** görünür
- Mesaj **iletildiyse gri tik** , mesaj **görüldüğünde mavi tik** yanar



Güncelleme ile Yapılacaklar

- Ana ekranda **paylaşılan fotoğraflarla** diğer kullanıcılar birbirlerinin fotoğraflarını görebilecek ,
- Fotoğraflar da **beğeni yapabilecekler**
- Mesaj **ekranından fotoğraf gönderilebilecek**



Güncelleme ile Yapılacaklar

- **Profilim ekranı** yapılması
- **Ayarlar Ekranı** yapılması
- Photoshop tasarım araçları
ile **uygulama tasarımının**
güzelleştirilmesi



Kazanılan Beceriler

- Android Studio da bulunan bazı kütüphaneleri ve çeşitli yapıları öğrenme
- Firebase Kullanımı
- Github çalışma mantığı
- Github'ı ekipçe kullanma



Teşekkürler