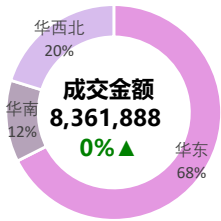


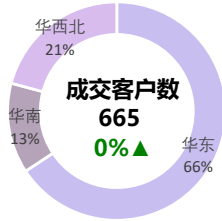
公司4月度销售数据监控

月份 4 5 6 7

区域 华东 华南 华西北



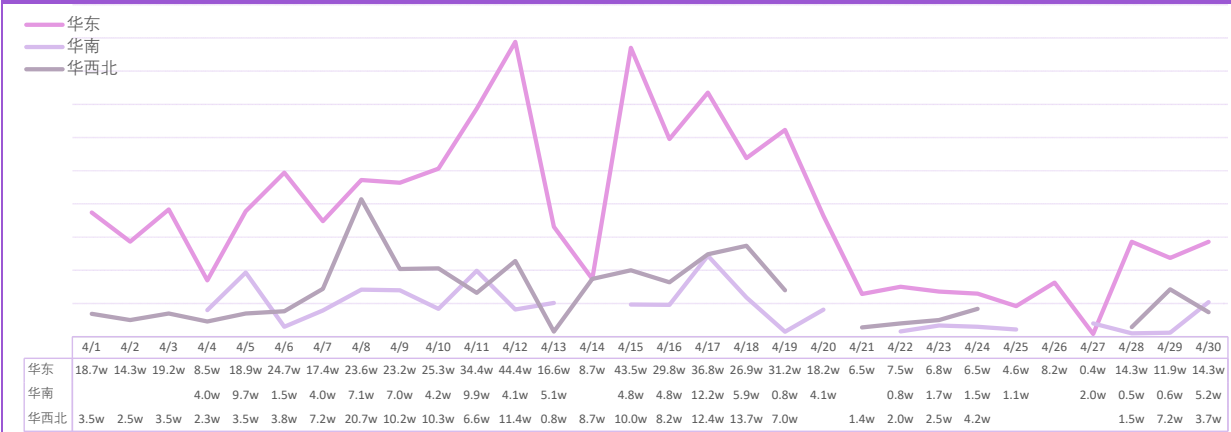
客单价  
12,574  
0%▲



省份成交明细

区域	省份	成交金额	月环比	成交客户数	月环比	客单价	月环比
华东	苏州	1,725,576	0%▲	132	0%▲	13,073	0%▲
华东	杭州	1,701,581	0%▲	128	0%▲	13,294	0%▲
华东	上海	1,264,429	0%▲	105	0%▲	12,042	0%▲
华东	合肥	958,023	0%▲	72	0%▲	13,306	0%▲
华西北	北京	923,270	0%▲	73	0%▲	12,648	0%▲
华西北	成都	353,015	0%▲	37	0%▲	9,541	0%▲
华西北	西安	255,006	0%▲	17	0%▲	15,000	0%▲
华西北	重庆	155,793	0%▲	12	0%▲	12,983	0%▲
华南	广州	855,690	0%▲	74	0%▲	11,563	0%▲
华南	深圳	169,505	0%▲	15	0%▲	11,300	0%▲

区域成交趋势



产品成交明细

期数	成交金额	占比	月环比	成交客户数	月环比	客单价	月环比
6期	2,298,597	27%	0%▲	219	0%▲	10,496	0%▲
12期	3,903,603	47%	0%▲	299	0%▲	13,056	0%▲
18期	2,159,688	26%	0%▲	147	0%▲	14,692	0%▲

产品成交趋势

