


Zhang Rongjia UI Design Portfolio

2015~2018





张荣佳

- 北京联和利泰科技股份有限公司 UI设计师

时间：2016.9 – 至今

- 微租联盟（北京）汽车科技有限公司 市场设计

时间：2015.11 – 2016.8




智慧联想

界面&功能展示



定义主题色

主题色是体现产品特征和传播理念最直观的视觉元素之一，我们通过情绪版分析的方法确定主题色，产品原生关键词：科技，下图是我们根据衍生关键词搜集的部分图片，并搜集用户进行情绪版分析，而且根据调研得出蓝色被认为是全球最安全的颜色，喜欢蓝色系的用户会更多的展现出对产品细节的执着，他们更喜欢严谨的思考，经常关注产品的一个个小细节和舒适性，所以我们最终选择了蓝色作为产品的主题色。




品质 / 安全 / 稳重 / 舒适

01 颜色

colors

以下就主要文字用色与背景等基本用色做说明。



#333333

主标题字色



#666666

次要信息字色




#999999

暗提示色



#438cff

按钮背景主色



#82e2ff

按钮背景辅助色A




#429dff

按钮背景辅助色B




#ff6060

错误警告色



#333333 70%

弹出层蒙版



#ffffff

主按钮文字色、APP底色

02 字体 fronts

为确保移动终端的通用性，首选 PingFang SC 作为中文字体，字体大小与使用场景规范如下：

34px Regular, 17pt

用于页面顶部标题、大按钮字体等。

30px Regular, 15pt

用于弹窗提示、小按钮字体等。

28px Regular, 14pt

用于主文字和操作说明信息等。

20px Regular, 10pt

用于错误提示和少数辅助信息等。

03 图标 icons

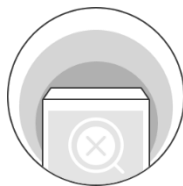
1、状态图标：主要用于结果页的状态显示。



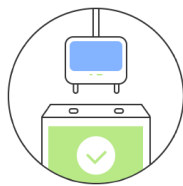
添加成功



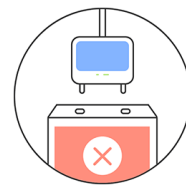
添加超时



未发现



移除成功



移除失败

2、设备图标：主要用于设备列表页展示。



视觉设计

几何化的形式感，基本的图形元素，创造出不同的信息旋律；

通过调节字体自重，标题文本有区别；信息层级更丰富，主次分明更便捷，提高用户交互速率；

圆角矩形的按钮能够加强信息的传递，并且将用户的视线集中在元素的中心位置。



视觉设计

页面的呼吸感，合理的排版布局，增强用户体验舒适感觉；

按钮在风格上采用微渐变的手法，通过渐变来分割层次，会使按钮识别性更高；投影表现出按钮是可以点击的，比扁平按钮更加显眼，尤其适合用在元素较多的界面；

所有智能家居设备分别模块化，统一各文字字号，层级关系，模块间距等细节的设计，提升视觉表达品质感；

严谨的页面布局，使整个界面结构更加充实。

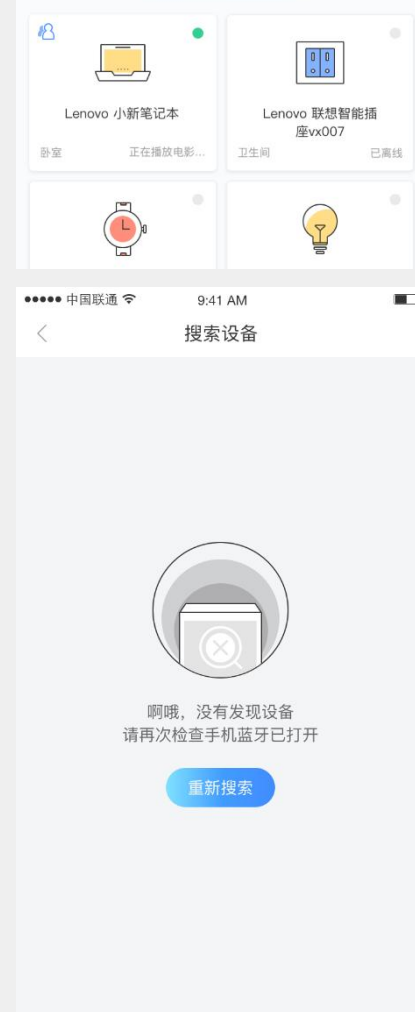


视觉设计

视觉层次清晰分明，页面色彩与主题色相匹配，符合用户心理认知；

运用情感化设计，使用户更能感受到产品的活力，拉近用户与产品之间的距离。



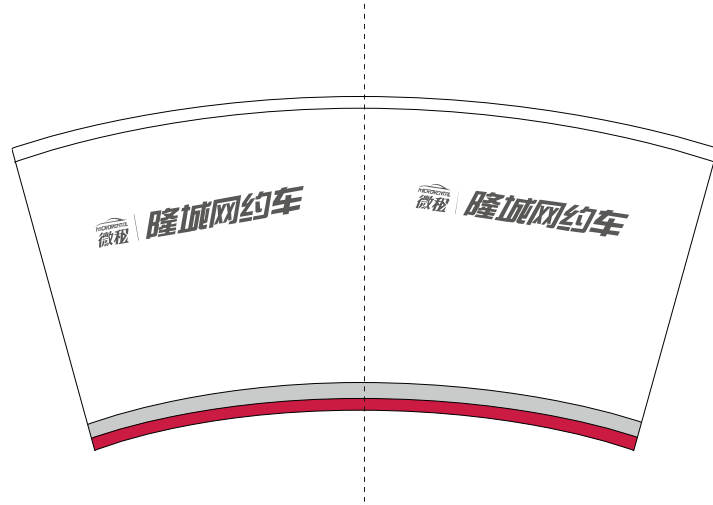





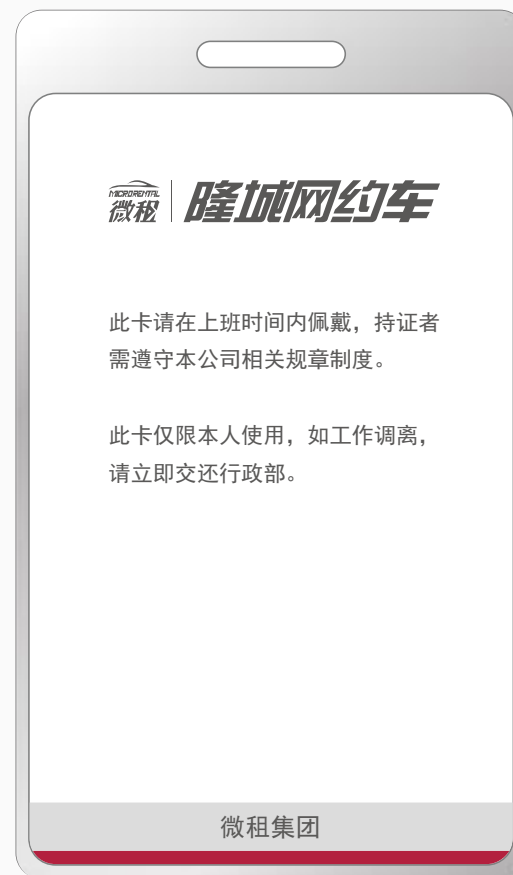
MICRORENTAL

微租视觉识别系统手册


VISUAL IDENTITY SYSTEM



VISUAL IDENTITY SYSTEM



写实icon
(临摹作品)





棉花小糖

山西 运城



Thanks!



18701682771



mszhangrj@163.com