

网站项目报告书

1. 网站名称

戏曲文化网站

2. 网站概述

本网站基于 **Bootstrap** 框架设计实现一个戏曲文化网站。网站主要包含一个首页，五个二级页面和十个三级页面。二级页面主要包含脸谱介绍、活动页面、戏曲欣赏、历史发展、研习交流页面。

3. 网站结构



CSS 文件下：主要是脸谱介绍、活动页面、戏曲欣赏、历史发展、研习交流页面等页面的 **css** 样式

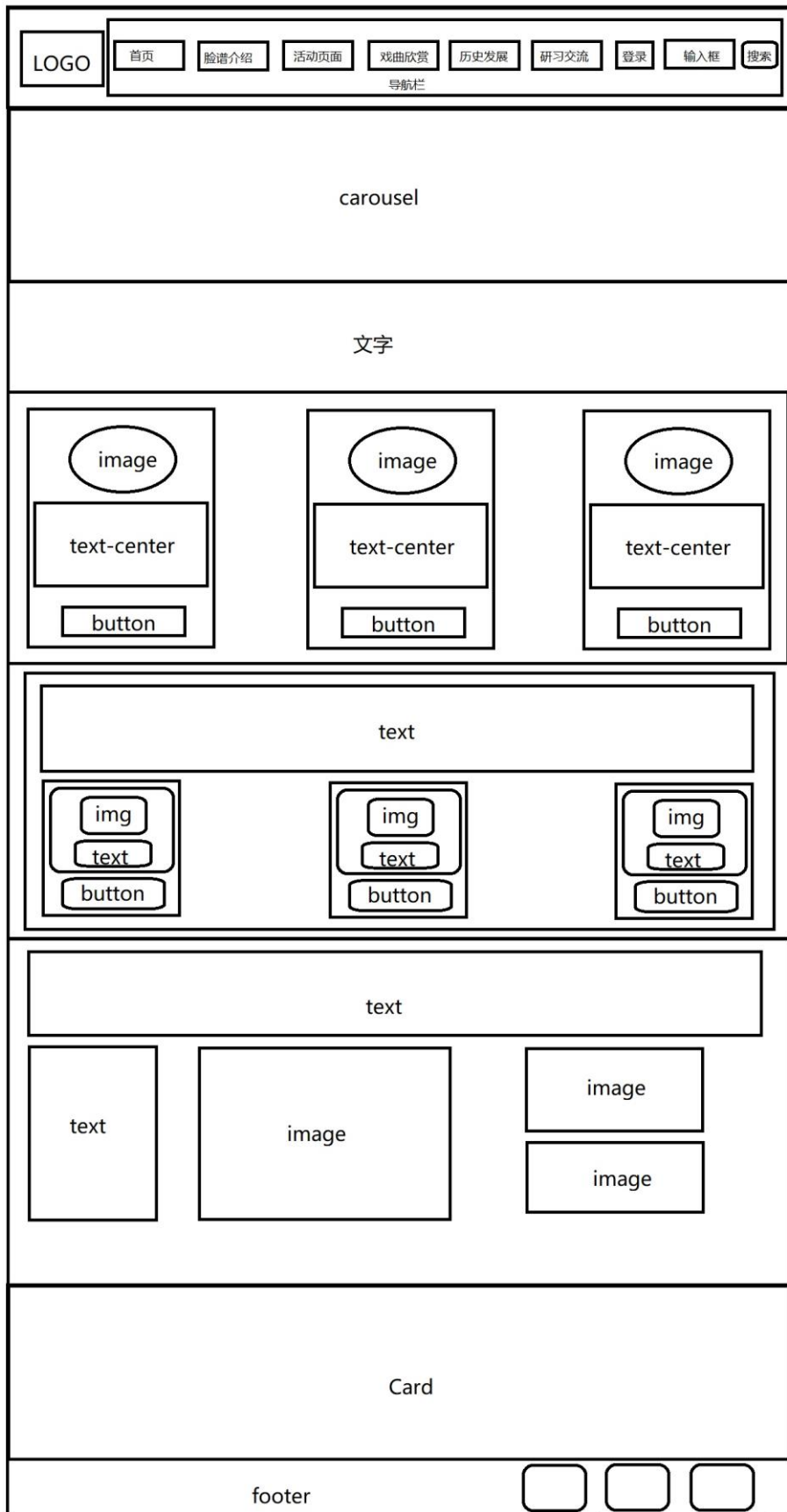
Bs 文件：主要是引用的 **bs** 框架，JS 外部链接，和一些 **Font Awesome** 和 **Buttons** 等第三方扩展组件包。

Img 文件：网站所需要的图片

Html 文件：存放所有网页，除了首页不包含其中。

4. 页面规划草图

首页草图

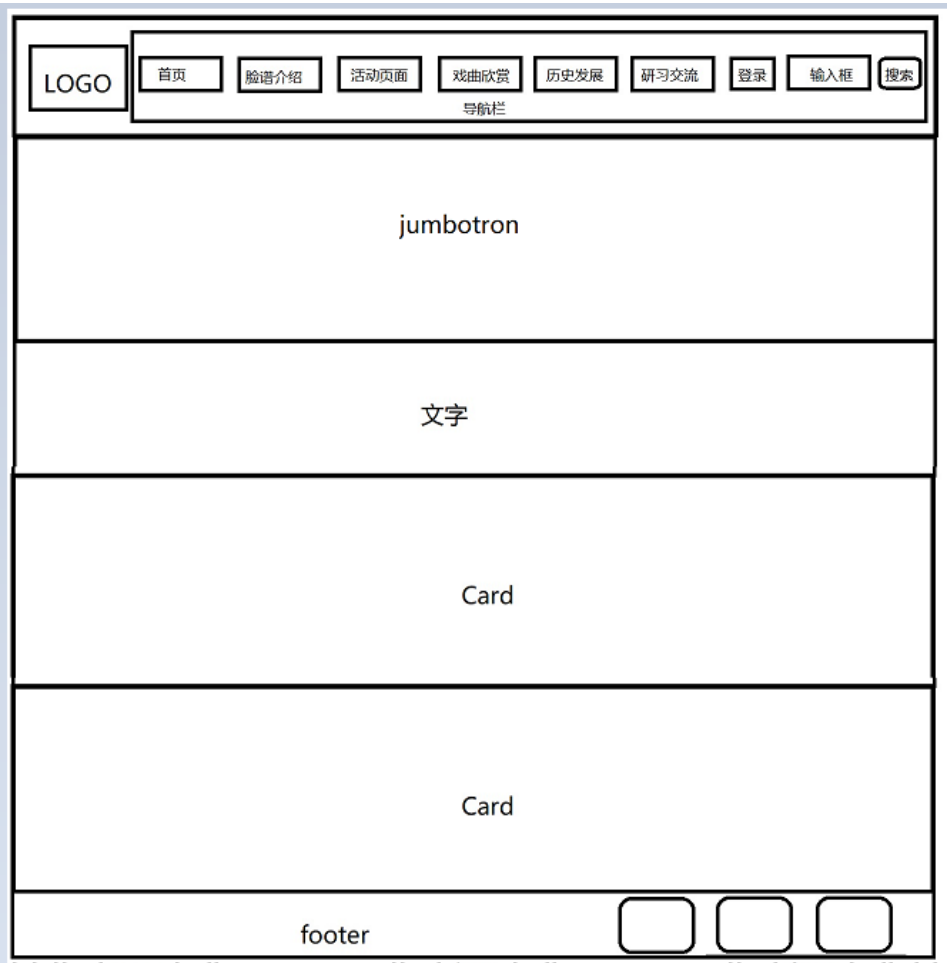


栏目页草图

LOGO	导航栏								
	首页	脸谱介绍	活动页面	戏曲欣赏	历史发展	研习交流	登录	输入框	搜索
jumbotron									
文字									
img		img		img		img			
button		button		button		button			
img		img		img		img			
button		button		button		button			
footer									

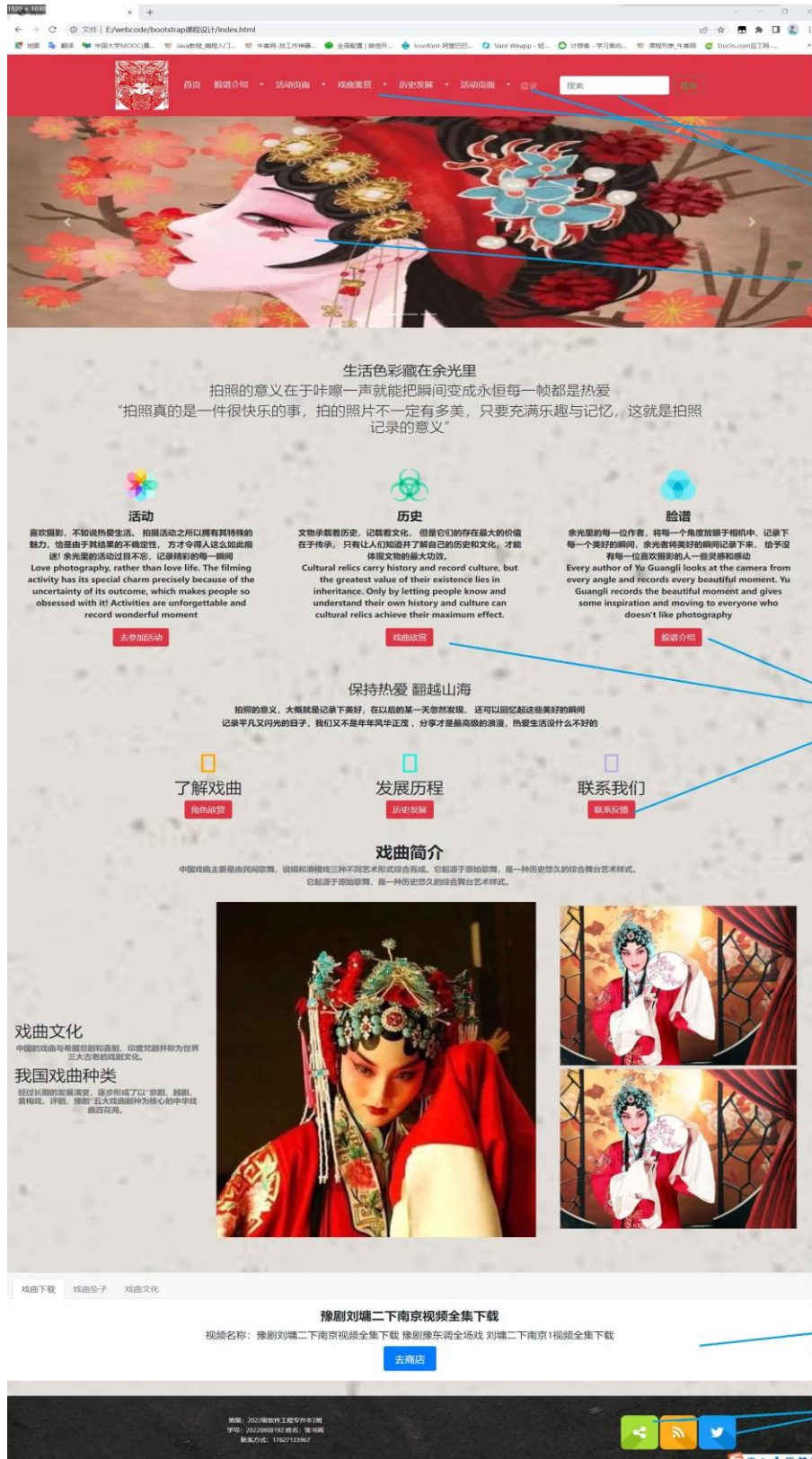
LOGO	导航栏								
	首页	脸谱介绍	活动页面	戏曲欣赏	历史发展	研习交流	登录	输入框	搜索
jumbotron									
img		img		img		img			
button		button		button		button			
最新评论									
list-group									
list-group									
footer									

内容页草图



5. 网站测试截图

(1) 首页



nav 和 navbar 类：用于创建导航栏。
navbar-brand 类：用于设置导航栏中的品牌标志。
navbar-toggler 类：用于创建响应式的折叠按钮。
navbar-nav 类：用于创建导航链接列表。
nav-item 类：用于指定导航链接条目。
dropdown 类：用于创建下拉菜单。
btn-group 类：用于创建按钮组。
modal 模态框组件
form 表单组件
carousel 轮播组件
carousel slide 类：用于创建轮播图容器。
carousel-indicators 类：用于创建轮播图指示器。

button 组件
btn btn-danger* 属性用于设置样式
mt-4 类：用于设置元素上方的外

card 卡片组件

使用第三方按钮组件

这是戏曲网站的首页，包含登录模态框、轮播图、方格文字、戏曲简介等内容。
顶部导航栏：该导航栏可能包括网站的标志和一组链接用于方便用户浏览其他页面。
登录模态框：该模态框可能包括登录表单、注册表单，以及一些其他的元素，用于用户进行登录和注册操作。

轮播图: 轮播图通常是网站首页上的滚动图片,用于向访问者展示一些网站重要内容或特色。

方块文字: 在该元素下方可能是一系列正方形或长方形的区域,每个区域都包含一段文本和一个相关的图像,用于引导用户进入网站的其他部分。

Button 按钮: 点击不同按钮实现不同页面之间的切换。可以跳转到活动页面、戏曲欣赏、图片欣赏、历史欣赏等页面。

简介: 在方格文字下方可能会有一些关于该网站的简短介绍,这个部分通常是突出网站的主题。

卡片: 是以<div>元素为基础进行布局的。<div class="card text-center">表示整个卡片的容器,<div class="card-header">表示卡片的头部,<ul class="nav nav-tabs card-header-tabs">内部包含了一个具有标签页样式的导航菜单,每个导航项均为一个元素,其下又包含一个超链接<a>元素,用于在单击后定位到相应的页面位置。卡片的主体内容放置在<div class="card-body">中。其中,包含一个标题<h5 class="card-title">和一段文本描述<p class="card-text">。此外,还包含一个“去商店”的按钮,单击后可以跳转到与购物相关的页面。

底部页脚: 使用了<div>和<button>元素来实现。其中,<div class="container-fluid text-center">表示导航的容器,内部包含两列,分别使用了 class="col-md-8"和 class="col-md-4"来进行布局。左侧列放置了作者信息,右侧列则包含了三个扩展按钮<button>,分别是分享、订阅和评论。整个导航使用了 Bootstrap 中的样式类来实现,以达到一定的美观效果。

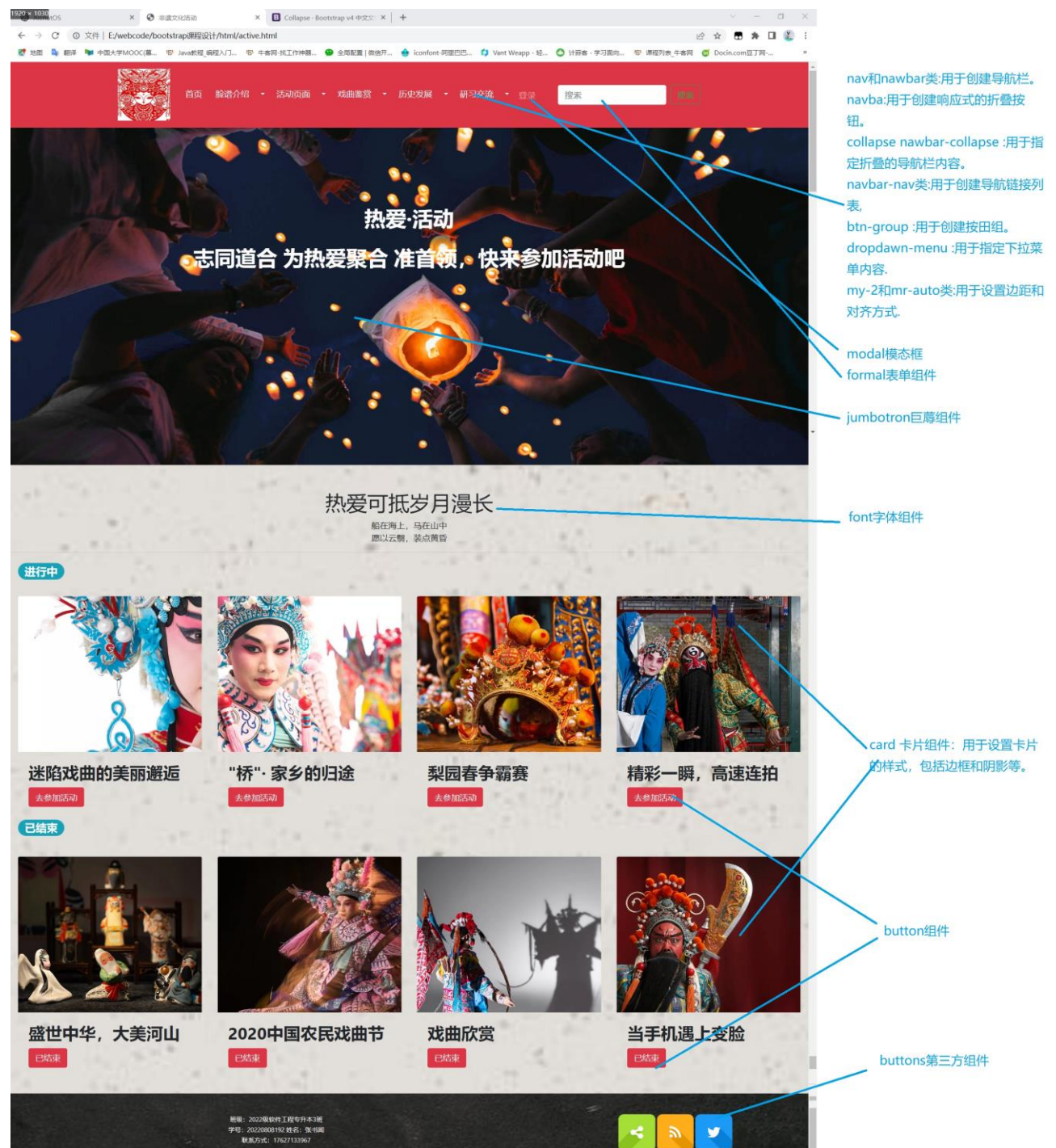
(2) 栏目页

脸谱介绍



这个页面介绍中国京剧脸谱的网页。整体采用了响应式布局，适配不同屏幕大小，主要分为导航栏、折叠框、展示区域和底部四个部分。首先顶部导航栏：该导航栏可能包括网站的标志和一组链接用于方便用户浏览其他页面。登录模态框：该模态框可能包括登录表单、注册表单，以及一些其他的元素，用于用户进行登录和注册操作。其次，展示了一个主打“弘扬中华优秀传统文化”的巨幕，接着向用户介绍了脸谱的各个类型及其代表人物，并使用 Bootstrap 4 的网格系统将页面分为三栏，每一栏中都有相应的介绍内容和折叠按钮。点击折叠按钮时，会自动展开或收起对应的区块内容，方便用户查看所需信息并自由控制展开和收起。这种布局能够有效地划分不同的内容，在视觉上也更加美观和整洁。然后展示区中头部包括一个标题和简要介绍；展示区域则分为两排，每排有四个图片区域，每个区域包括一个小标题、一张图片和一段描述文字；底部则是制作者的个人信息和社交媒体按钮。具体布局采用了 Bootstrap 框架进行设计。

活动页面



这个活动页面的设计思路主要是以图片为主要元素,通过精选照片展示每一个活动的特色和亮点,吸引用户参加活动。同时,在每个卡片上都加入了活动的名称和一个参加活动的按钮,方便用户点击进入参加活动。在页面布局方面,使用了网格系统,并且分为进行中和已结束两个部分,用于清晰地区分不同状态的活动。

顶部大图: 使用了容器和行,设置了高度和背景图片,并且在其中加入了标题和副标题。

文字过渡: 使用了容器和行,在其中加入了三行文字来实现文本过渡效果。

进行中活动: 使用了容器和行,加入了一个标签,用于显示进行中的活动。

活动卡片：使用了容器和行，对每个活动都进行了布局，使用了卡片组件，并且加入了对应的图片、活动名称和参加活动按钮。其中使用了网格系统，每行展示 4 个活动。

已结束的活动：同样使用了容器和行，加入了一个标签，用于显示已结束的活动。

已结束的活动卡片：和进行中的活动卡片类似，也使用了卡片组件和网格系统对已结束的活动进行布局，加入了对应的图片、活动名称和"已结束"按钮。

戏曲欣赏

The image shows a web browser displaying a Peking Opera website. The website features a red header with a navigation bar, a main banner with Peking Opera masks, and several content sections including 'Your Next Peking Opera', 'Famous Peking Opera', and 'Explore Peking Opera with Us'. The browser's address bar shows the URL 'E:\webcode\bootstrap\课程设计\html\jianshang.html'. The website is built using Bootstrap, and various components are annotated with blue lines and text labels on the right side.

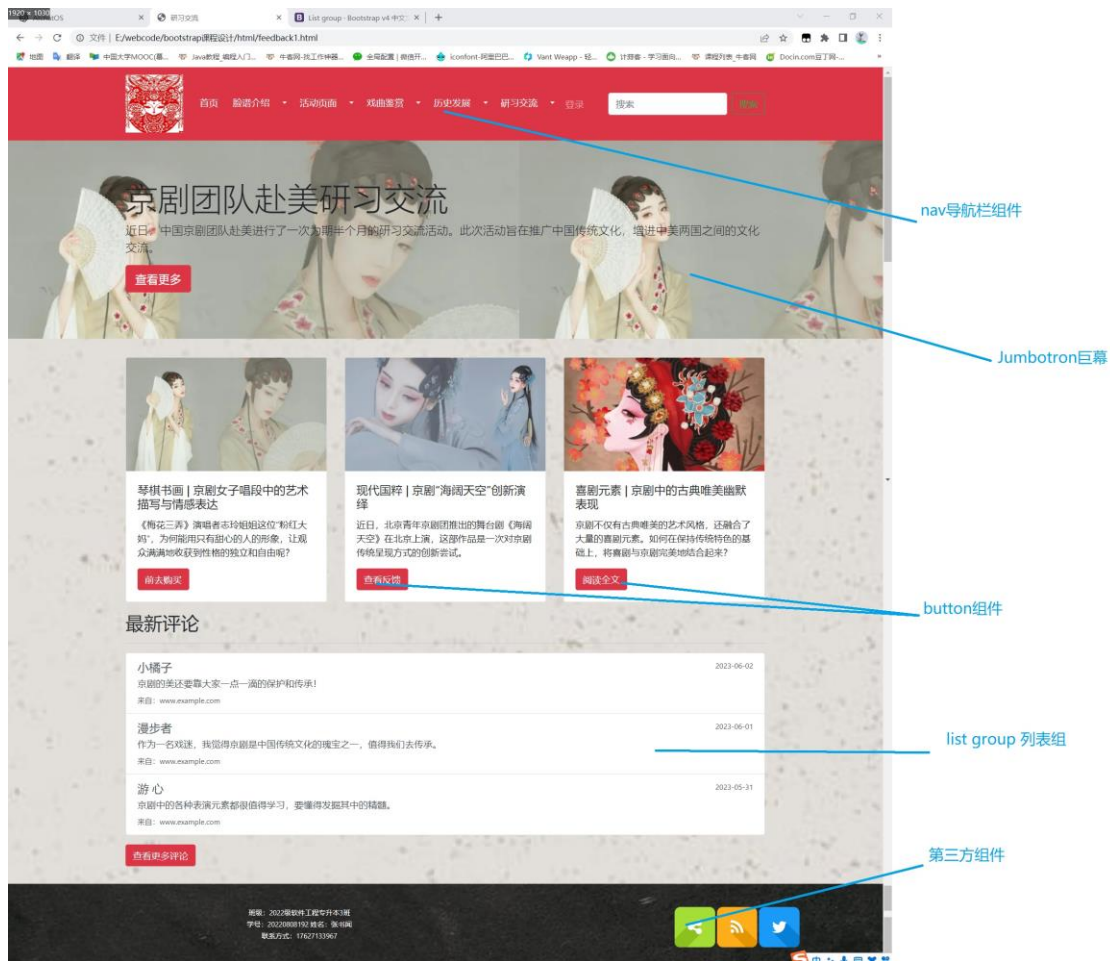
Annotations on the right side of the image:

- nav和nawbar类:用于创建导航栏。
- navba:用于创建响应式的折叠按钮。
- collapse navbar-collapse :用于指定折叠的导航栏内容。
- navbar-nav类:用于创建导航链接方式。
- btn-group :用于创建按钮组。
- dropdown-menu :用于指定下拉菜单内容。
- my-2和mr-auto类:用于设置边距和对齐方式。
- modal模态框
- formal表单组件
- jumbotron巨幕组件
- 表单组件
- card卡片
- media媒体对象组件
- button第三方组件

这个页面的布局是基于 **Bootstrap** 框架实现的，采用了响应式设计和 **Flex** 布局。具体的组件包括：导航栏、背景图片，一个居中对齐的标题和一个表单、三个图标和文字的板块链接到不同页面的按钮、四张著名的戏曲剧照以及相应的介绍文字、一张图片和文字的媒体板块。其中，表单中使用了 **Bootstrap** 的表单组件，包括下拉选择框、输入框和按钮；著名戏曲部分使用了 **Bootstrap** 的卡片组件来呈现，媒体板块使用了 **Bootstrap** 的媒体对象组件。

历史发展：

这是一个展示戏曲文化的网页，其中包含了轮播图、历史介绍、戏曲表演行当介绍等内容。轮播图展示了三张图片，有一个指示器和左右箭头用于切换图片。网页还介绍了中国戏曲艺术的特点，如歌舞演故事、超脱的时空形态以及远离生活之法等。此外，网页还介绍了戏曲表演行当中的生、旦、净、丑等角色，并解释了行当形成的原因和意义。然后是一个包含三个卡片的容器、一个历史发展的表格和一个底部的页脚。卡片分别介绍了角色介绍、剧种介绍和一个手镯，而历史发展的表格分别列出了先秦、唐代中后期、宋金、元代、明清和近代的戏曲发展概述。底部页脚显示了作者的班级、学号、姓名和联系方式，并提供了社交媒体分享按钮。



这是一个关于京剧文化的网页，其中包括了京剧团队赴美研习交流的新闻、与京剧相关的三篇文章以及最新评论等内容。网页将京剧作为中国传统文化的一个重要代表，并强调了保护和传承京剧文化的重要性。

这个网页的结构可以分为以下几个部分：

巨幕：包括一张图片和一个标题，向用户介绍了这个网页的主题，即京剧团队赴美研习交流的新闻。

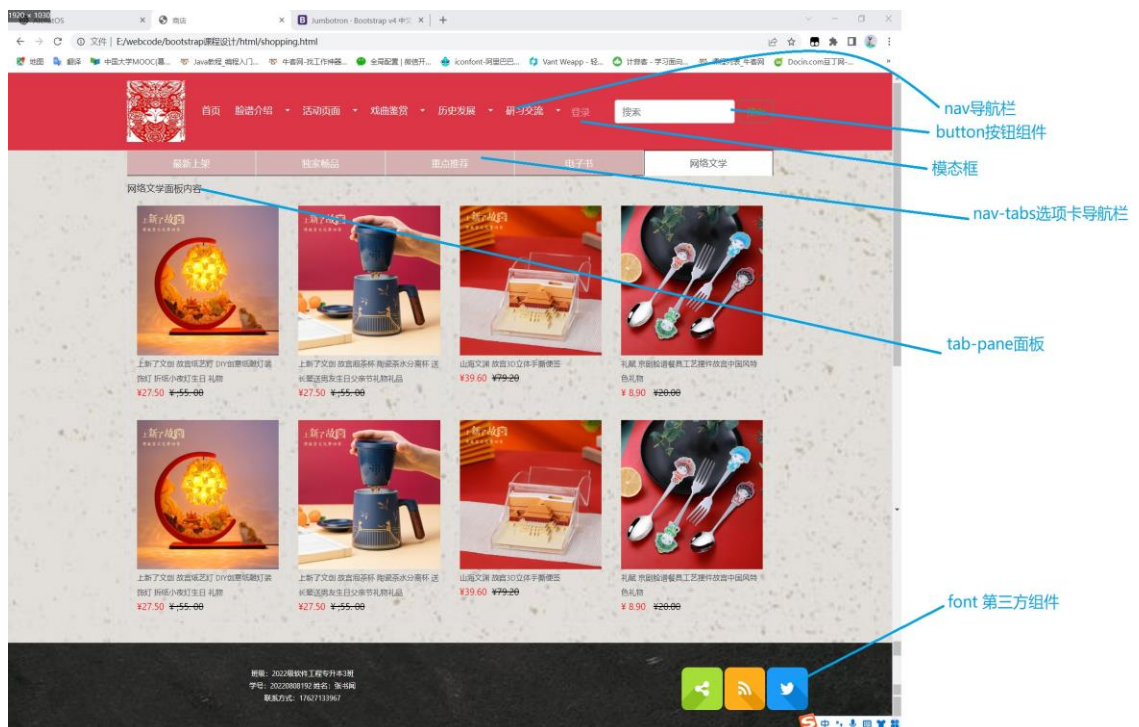
卡片：包括三个卡片，每个卡片都有一张图片、一个标题、一段简介和一个按钮。卡片介绍了与京剧相关的三个主题，分别是“**琴棋书画 | 京剧女子唱段中的艺术描写与情感表达**”、“**现代国粹 | 京剧‘海阔天空’创新演绎**”以及“**喜剧元素 | 京剧中的古典唯美幽默表现**”。用户可以通过点击按钮进入相关页面。

最新评论：展示了三条最新评论，每条评论包括评论者姓名、日期、评论内容和来源。用户可以通过点击按钮进入评论页面。

尾部：包括作者信息和社交媒体按钮，以及版权声明等内容。

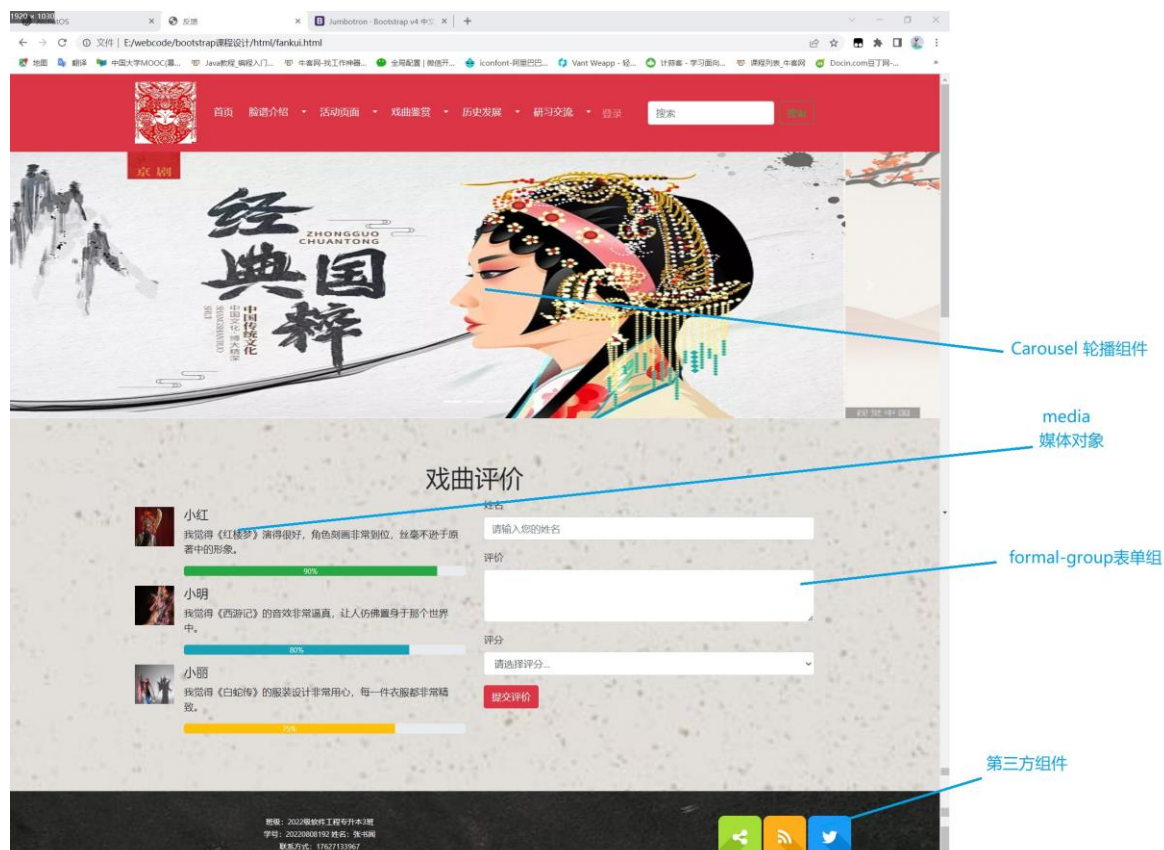
（3）内容页

商品页



这段代码呈现了一个包含五个标签页的面板，每个标签页都展示了一些商品信息。第一个标签页展示了最新上架的商品，第二个标签页展示了独家物品的商品。每个标签页下方有一个内容区域，展示了对应标签页下的商品信息。每个商品信息包含商品图片、名称和价格（原价和折后价）。

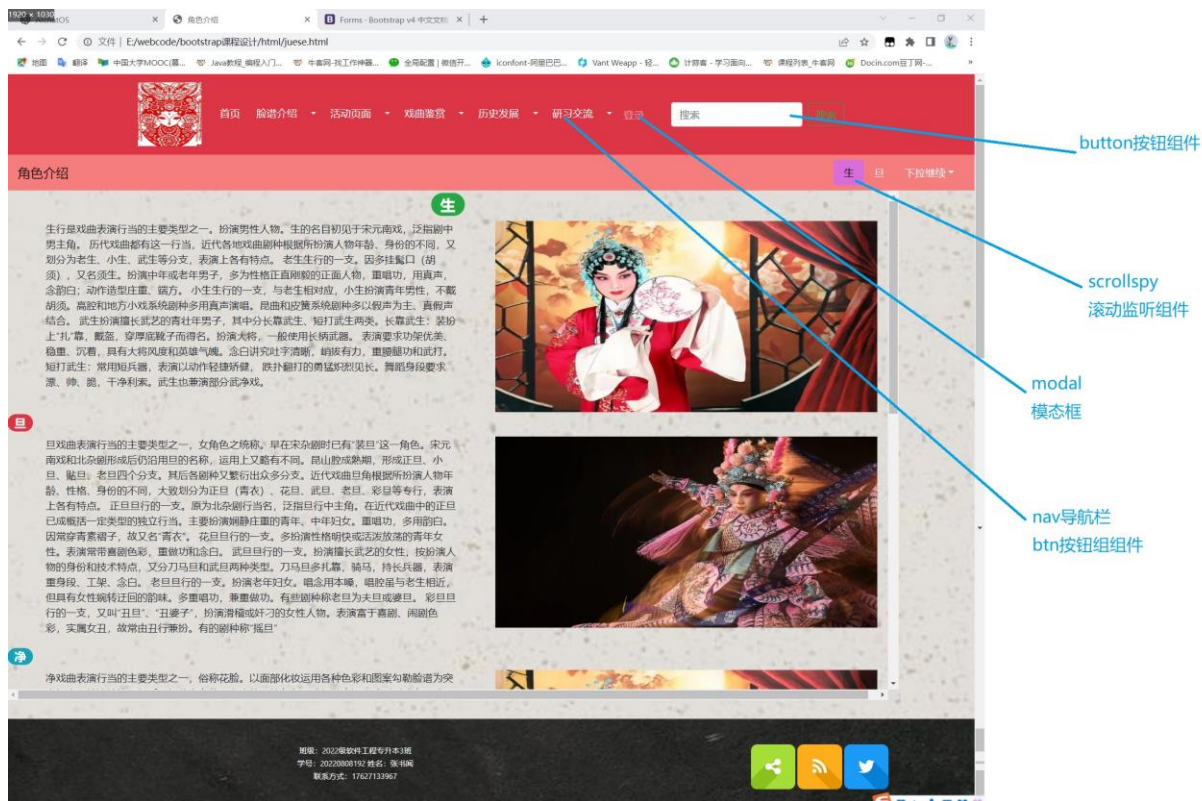
反馈页



这个网页是戏曲评价的部分，包括了轮播图，媒体监测和用户提交评论的表单。轮播图包含三张图片，并带有左右切换按钮和指示符。在用户评价方面，页面展示了三个已有用户的评价，包括姓名、评价内容以及评分，并且针对每一个评价还有一个进度条。下方还提供了一个表单供用户填写自己的评价，包括姓名、评价内容和评分等信息。用户填写完毕后，可以点击“提交评价”按钮进行提交。

角色页

这个网页中包含导航栏和内容部分，使用了滚动监听，其中介绍了戏曲中的四个表演行当：生、旦、净、丑。导航栏包括了四个锚点分别对应着四个行当的介绍内容，可以通过点击锚点直接跳转到相应内容部分。



6. 项目总结

本网站基于 **Bootstrap** 框架设计实现一个戏曲文化网站。网站主要包含一个首页，五个二级页面和十个三级页面。二级页面主要包含脸谱介绍、活动页面、戏曲欣赏、历史发展、研习交流页面。页面中灵活运用栅格系统布局，设计功能多样。导航清楚方便，能够快速返回主页和各栏目页面。综合运用列表、表格、按钮、表单等内容进行布局。组件有：字体图标、按钮组、输入框组、下拉菜单、导航栏、巨幕、缩略图、列表组、面板、媒体对象等。插件有：工具提示、选项卡、滚动监听、折叠、轮播等。