

# 如何正确安装软件？

据我所知，大部分人电脑上广告横行，一个重要的原因是他们不会正确地安装软件，下面我就为大家展示一下如何下载并安装软件。

以 WINRAR 为例

## 一：搜索的要点

1: 选对搜索引擎，下面是一些常见的搜索引擎

必应 [cn.bing.com](https://cn.bing.com)

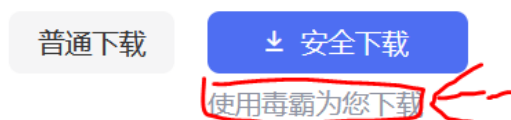
百度 [www.baidu.com](https://www.baidu.com)

搜狗 [www.sogou.com](https://www.sogou.com)

2: 别点广告，看见了吗，有这个标志的别点

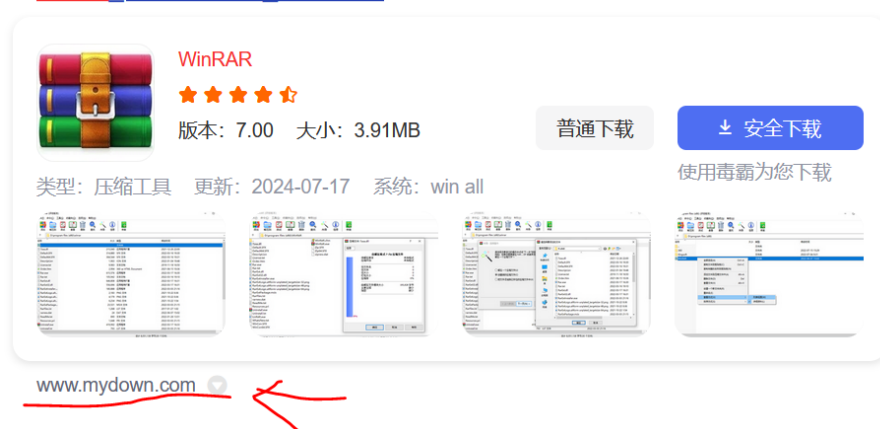


3: 突然冒出的按钮别点



一般来说，它都暗藏玄机

4：看网址，很显然下图中上面那个是正确的



## 二：下载的注意事项

一打开网站两个按钮扑面而来



32 位是什么？64 位又是什么？（这是一个难以解释的问题）

不用管这些，我们只要知道 32 位是通用的即可，64 位只适用于

一部分的电脑，但 64 位比 32 位有更好的性能。

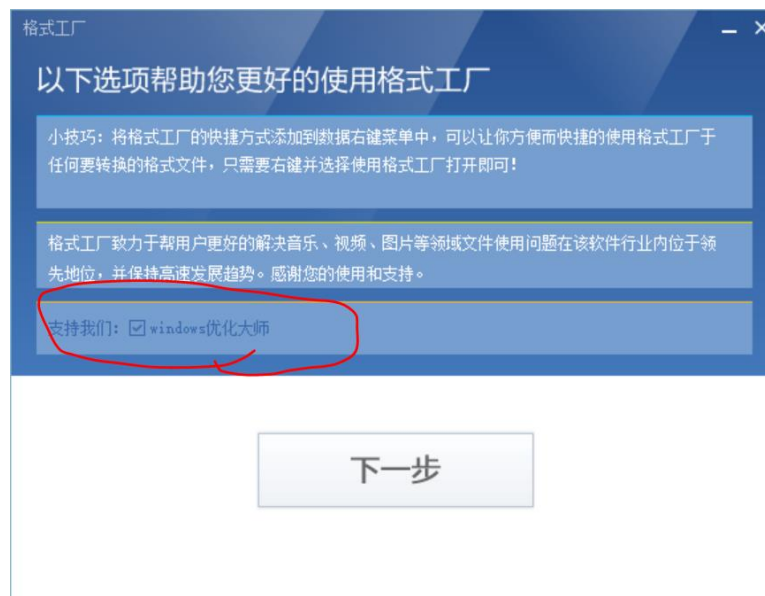
为了使这篇文章适用于所有 Windows 电脑，我们点 32 位的按钮。  
下载这个安装包。

### 三：安装

下载完成后傻瓜式地点它的按钮，就可以安装完成了

### 四：其他提醒

#### 1：有的软件需要你瞪大眼睛看一看



2: 网盘上的东西最好别信

3: 这些地方最好别下载，很多都暗藏玄机



除非实在找不到，可以去这些地方碰碰运气

当然，去这些地方最好先安装杀毒软件，比如“火绒安全”这家伙目前 (2024.7.24) 还没有广告，挺不错的 (你可以把它作为这次的练习)

此文章发布于 [zhangyiweigithub.github.io/article/如何正确安装软件.pdf](https://zhangyiweigithub.github.io/article/如何正确安装软件.pdf)