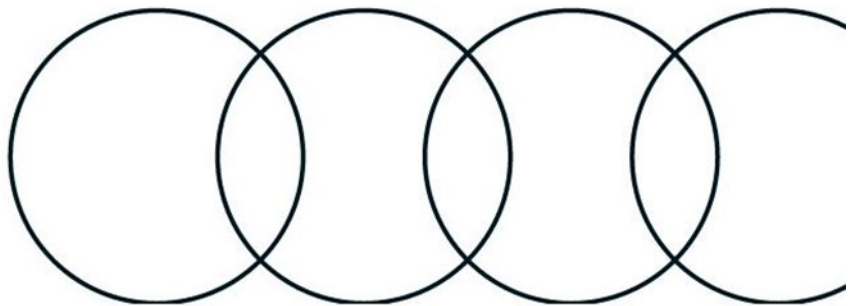


智慧车载香氛系统 快速操作使用说明



上汽奥迪原装附件产品快速使用说明

感谢您选购上汽奥迪原装附件产品。使用本产品前，请仔细阅读本使用说明书，阅读后请妥善保管本说明书以备日后查阅。本资料上所有内容均经过认真核对，如有任何印刷错漏或内容上的误解，可向本公司咨询。产品若有技术改进，会编进新版说明书中，恕不另行通知。产品外观、颜色如有改动，请以实物为准。

安全注意事项



危险

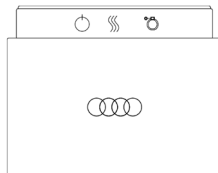
●为确保系统安装后的正常使用，请认真阅读并遵守下列安全注意事项

1. 本系统应由4S店专业维修人员进行维修，严禁对各零件进行拆解。
2. 请遵守本说明书中的操作提示，如因未按照说明书的要求操作而导致车辆损坏及人身安全事故，我司不承担经济和法律责任。
3. 严禁私自更换线束和保险丝，否则可能会导致系统损坏和车辆损坏。
4. 本产品工作电压为9-16V，严禁连接其他设备，

一、机器设备说明

智慧车载香氛采用进口有机植物萃取香精，在结合中国消费者的习惯和香气喜好，给大家带来独特的香氛，嗅觉能激发人们内心的希望，触动生活，捕捉想法，回忆过往，实现梦想，将所有的感触回忆转化为无限美好的时刻。

智慧车载香氛可通过手机APP或者手动直接操作，操作便利，持久飘香，为您提供不一样的车内环境。



【开关键】

白色灯光

打开/关闭香氛机

白色灯闪烁是故障提醒，请关闭并重新开启系统



【浓度控制键】

调节香氛浓度，共两档调节

绿色为清香，蓝色为浓香



【香型调节键】

切换香型

左右仓分别为红色、绿色

红绿灯闪烁是提示香弹识别不良，请清洁香弹芯片并重新安装

二、系统性能参数

- a) 标准电压：12V；
- b) 工作电压：9~16V；
- c) 工作温度：-40~80° C(控制器)；
- d) 储存温度：-40~85° C；
- e) 静态电流：≤1mA；
- f) 工作电流（4G Idle 模式）：<200mA；

三、APP 下载及操作说明

【下载】

请到应用市场下载“智慧车载香氛APP”

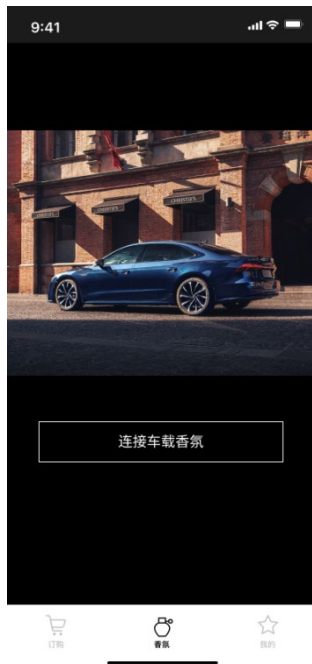
下载后完成安装。



在打开APP之前，请确认蓝牙和蓝牙权限是否打开；

◎如果全部打开，进入【APP】，点击【连接车载蓝牙】，直接进入使用页面；

◎如果未打开权限，可以根据系统提示打开权限，打开蓝牙，以便使用【智慧车载香氛系统】。



【打开权限】
打开蓝牙权限



【手动连接蓝牙】

首次连接或者连接上一次失败时，请使用手动扫描，扫描完成后，选择名称为【智慧车载香氛】的蓝牙进行连接，连接成功后会自动跳转回APP主页面。



系统连接中...



【功能介绍】

1. 点击【开关】按钮打开香氛系统，即可开始体验舒适旅程。
2. 浓度调节开关可以调节当前出香浓度，适应不同客户需求。
3. 提供两种香型选择，选中味道进度条红色高亮显示，同时显示香膏用量，便于用户及时更换。



【香氛替换装购买】

如需购买香氛替换装，请扫码下载上汽奥迪APP，在“车商城”内进行选购



【关于APP】


可以查看香氛使用说明、系统升级，版本号等信息。



四、注意事项

使用者需遵守行车安全的法律法规规范,请勿行驶中操作本设备,以防发生交通事故或者其他危险情况。

五、有害物质含量状态说明

环保 使用 期限	有毒有害物质或元素						
	部件名称	铅	汞	镉	六价铬	多溴联苯	多溴二苯醚
		(Pb)	(Hg)	(Cd)	(C (r VI))	(PBB)	(PBDE)
	塑胶壳体	○	○	○	○	○	○
	电路板组件	×	○	○	○	○	○
	电源线	○	○	○	○	○	○
	金属件	○	○	○	○	○	○
	导香管	○	○	○	○	○	○
	螺丝	×	○	×	○	○	○
注： 有毒有害物质或元素标识说明 ○ 表示该有害物质在该部件所有均质材料中的含量均在 SJ/T11363-2006 规定的限量要求以下。 × 表示该有害物质至少在该部件的某一均质材料中的含量超出 SJ/T11363-2006 规定的限量要求。							

六、常见问题与解决方法

使用须知

如有以下异常情况发生，请参考该异常对应的可能的触发机制和解决方案，重新检查，如果无法通过解决方案消除异常，请联系上汽奥迪4S店，我们将配备专业的维修人员为您检测。

现象	处理方式
香味浓度小	请注意香弹寿命，及时更换
无香味	请注意香型灯是否有闪烁，如闪烁请清洁香弹上的芯片并重新安装
无香味	请注意电源灯是否闪烁，如闪烁请关闭并重新打开系统；若还无法排除故障，请联系我们的售后部门