

知物博物馆资讯平台 用户手册

项目名称：__知物博物馆资讯平台__

组 长：__赵康狄__

组 员：__李涛，刘歆怡__

指导教师：__曾立刚__

目 录

1. 引言	3
1.1 编写目的.....	3
1.2 项目背景	3
1.3 系统架构	3
1.4 业务介绍	3
2. 使用说明	4
2.1 基本功能.....	4
2.2 使用条件.....	5
2.3 性能	5
3. 使用流程及方法.....	5
3.1 注册登录.....	6
3.2 查看展览	6
3.3 查看展品	7
3.4 我的 9	
3.5 收藏展品或展览 10	
3.6 修改密码 12	
4. 注意事项.....	13

1. 引言

1.1 编写目的

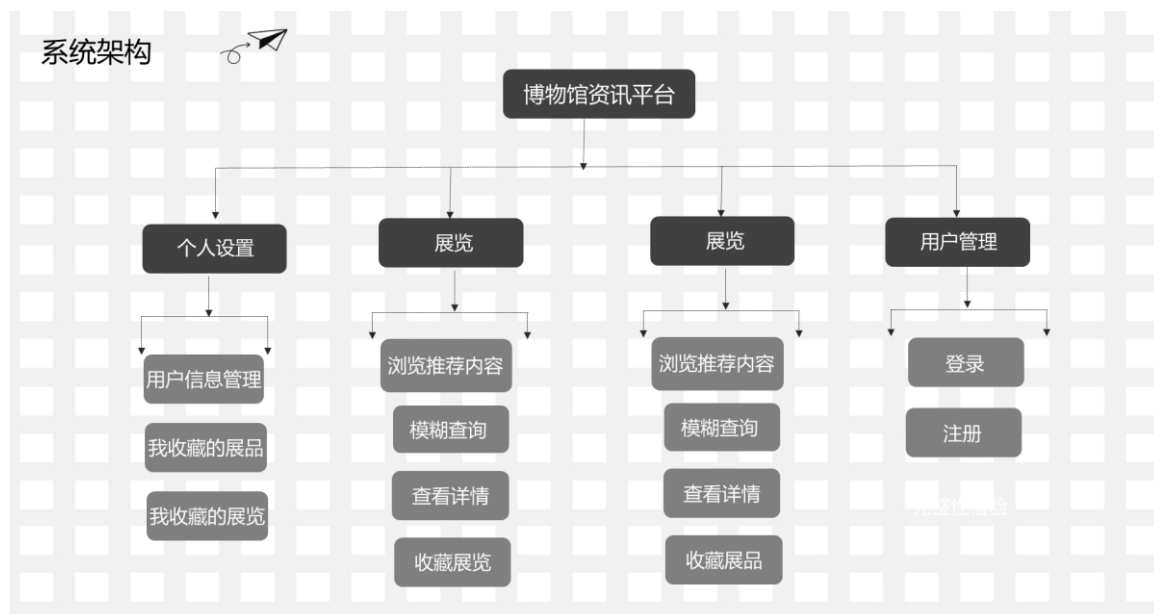
编写用户操作手册的目的在于更好的服务于广大使用者，使用户能够更快捷的掌握此软件的各项功能。并且为用户更好的了解此软件提供了便捷的条件。

预期读者：该软件的使用者。

1.2 项目背景

为响应国家文化振兴、树立文化自信的发展战略，本项目将目标聚焦于博物馆信息导览软件开发。目前市面上较大的博物馆均有属于自己的资讯平台，但缺乏一个汇总性的信息展示，致使用户需要下载多个应用软件搜集相应博物馆资讯。因此，我们致力于开发一个集中性的博物馆及展会信息平台，帮助用户轻松获取所需要的参观信息。

1.3 系统架构



1.4 业务介绍

用户注册并登录后就可以查看最新展出信息，也可以搜索你感兴趣的展览。在展品界面查看相关展品并点击详情，展品也支持搜索，同时每个展览或展品都可以收藏，收藏后在我的界面查看收藏信息。个人设置界面可以修改密码，点击头像可以从手机相册选择更换掉系统默认头像。

2. 使用说明

2.1 基本功能

主要实现用户管理、个人设置、展览、展品等主要



2.2 使用条件

安卓系统真机或虚拟机

2.3 性能

2.3.1 精度

在运行此软件时候，对输入数据精度不作严格要求，若输入数据时文本类型的数据，则其精度要求为最精度的数据;若输出数据时整型或长整形类型，则其精度要求为保留小数点后一位，而在传输过程中的数据精度不作要求。

2.3.2 时间特性

要求系统响应时间，更新处理时间，数据传输，转换时间，计算时间都在 2 秒以内，即是说系统对指令的响应都是迅速的。

2.3.3 灵活性

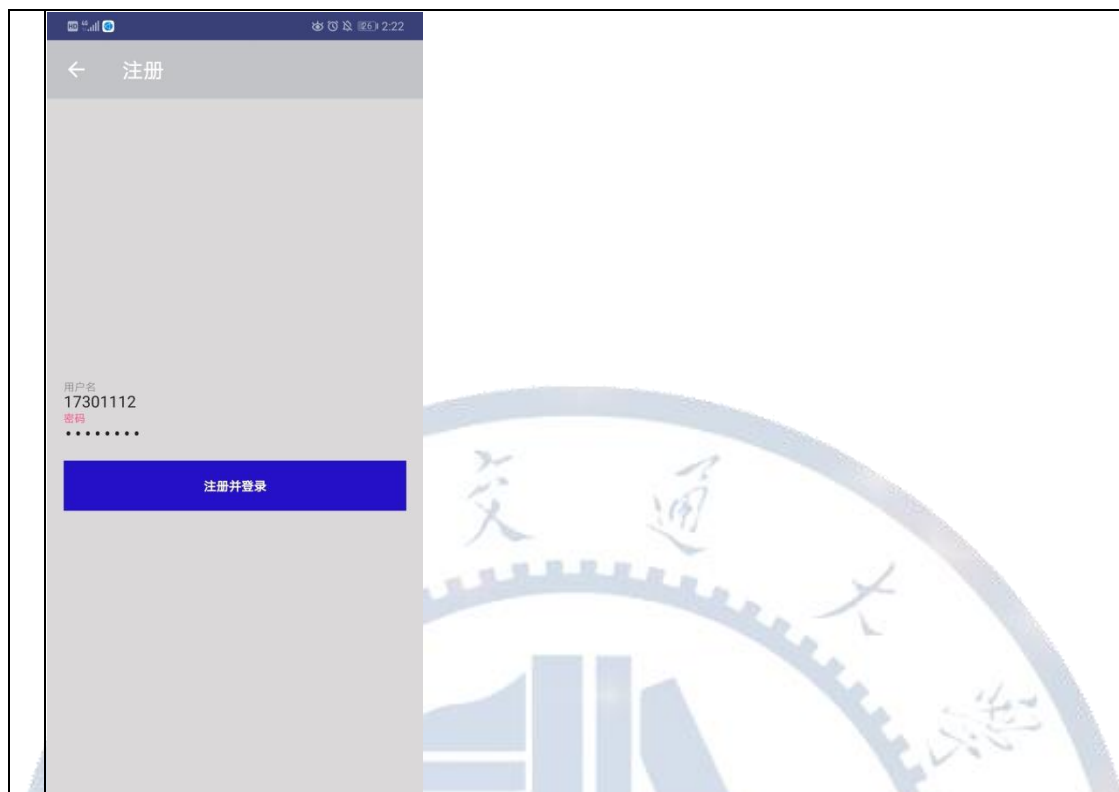
- a.在操作方式方面:直接输入即可;
- b.在运行环境方面:此软件可以在安卓虚拟机或真机上使用;
- c.在精度和有效期限以及计划方面:保证在以后的较长一段时间内此软件易于升级和维护

3. 使用流程及方法

3.1 注册登录

打开该系统后，对于新用户而言首先要注册账号、邮箱以便于展品及展览的收藏。

操作	注册、登陆
输入	用户名、密码
界面展示	



3.2 查看展览

待注册成为系统用户之后，就可以查看展览。可以浏览首页推荐，也可以自己搜索。

操作	查看展览
输入	点击“首页”按钮，就可以查看系统同推荐的展览。在搜索框中输入想要了解的展览，查看自己感兴趣的信息。在详情界面点击更多，查看同类展览。
界面展示	1.推荐 2.详情 3.搜索 4.搜索结果 5.更多





3.3 查看展品

待注册成为系统用户之后，就可以查看展品。可以浏览首页推荐，也可以自己搜索。

操作	查看展品
输入	点击“展品”按钮，就可以查看系统同推荐的展品。在搜索框中输入想要了解的展品，查看自己感兴趣的信息。在详情界面点击更多，查看同类展品。
界面展示	1.推荐 2.详情 3.搜索 4.搜索结果

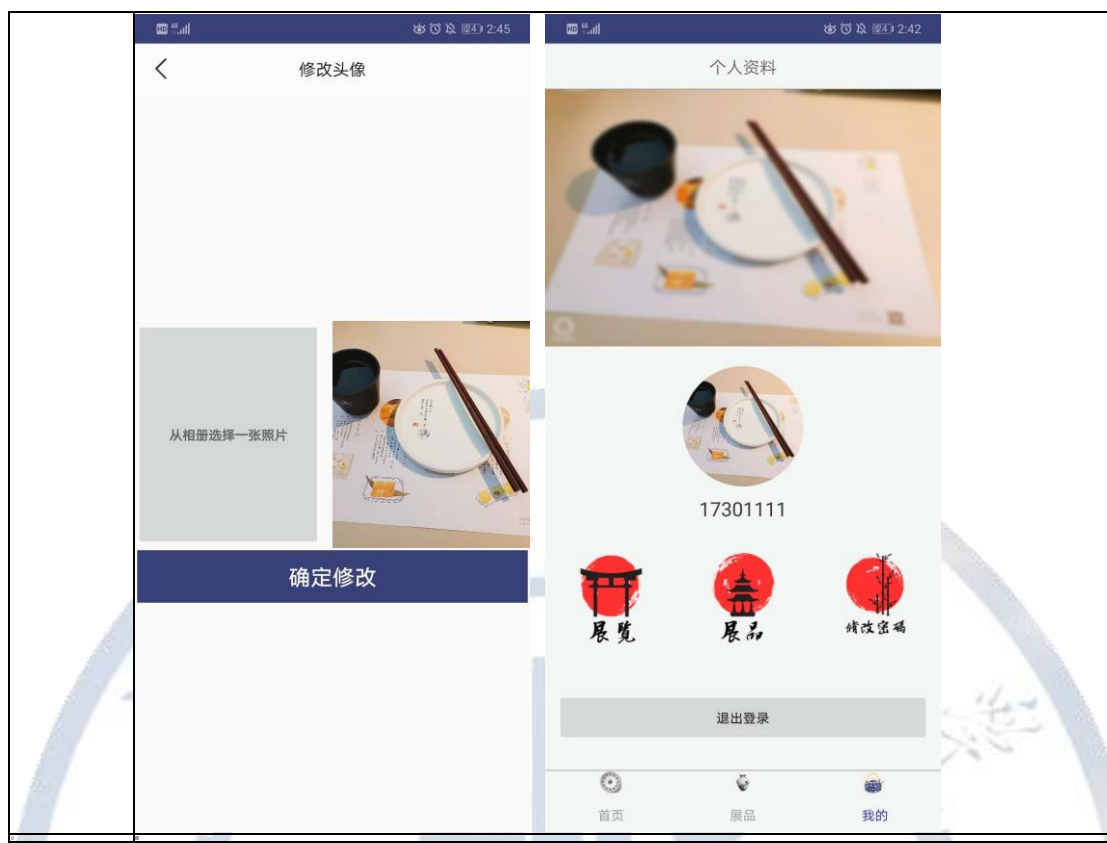


3.4 我的

目的:查看与“我”相关的信息如收藏的展品、展览等

操作	用户信息
输入	

	点击“我的”按钮
界面展示	<p>1. 我的基本信息（默认头像） 2. 我收藏的展览 3. 我收藏的展品 4. 修改头像 5. 修改头像后</p> 



3.5 收藏展品或展览

操作	点击收藏按钮即可
注意	展品的收藏和展览的收藏放在不同地方，在我的设置里可以取消收藏
界面展示	1. 收藏展览 2. 展览收藏成功列表 3. 收藏展品 4. 展品收藏成功列表 5. 展览取消收藏 6. 展品取消收藏





3.6 修改密码

操作	修改密码
----	------

前置条件	输入原密码和新密码
输入	修改密码
界面展示	<p>1.修改成功 2.输入原密码有误弹出提示</p> 

4. 注意事项

若用户在使用该系统时，想要直接快速查看某一展览或展品的信息以及其到达的详细位置可以直接在搜索框中输入相应关键字进行查找即可。