

佣金速提V4.47.0 平台代办申报对接乐企一期

一、版本说明

1、需求背景

国家税务总局关于互联网平台企业为平台内从业人员办理扣缴申报、代办申报若干事项的公告（国家税务总局公告2025年第16号）

<https://fgk.chinatax.gov.cn/zcfgk/c100012/c5241472/content.html>

关于《国家税务总局关于互联网平台企业为平台内从业人员办理扣缴申报、代办申报若干事项的公告》的解读

<https://fgk.chinatax.gov.cn/zcfgk/c100015/c5241475/content.html>

对接乐企平台，提供平台代办申报服务。

本期只实现新增申报，不包括更正申报。

二、文档记录

1、修订记录

修订日期	版本	修订人	变更内容
2025-07-16	V1.0	宋世双	

2、评审记录

评审日期	调整内容

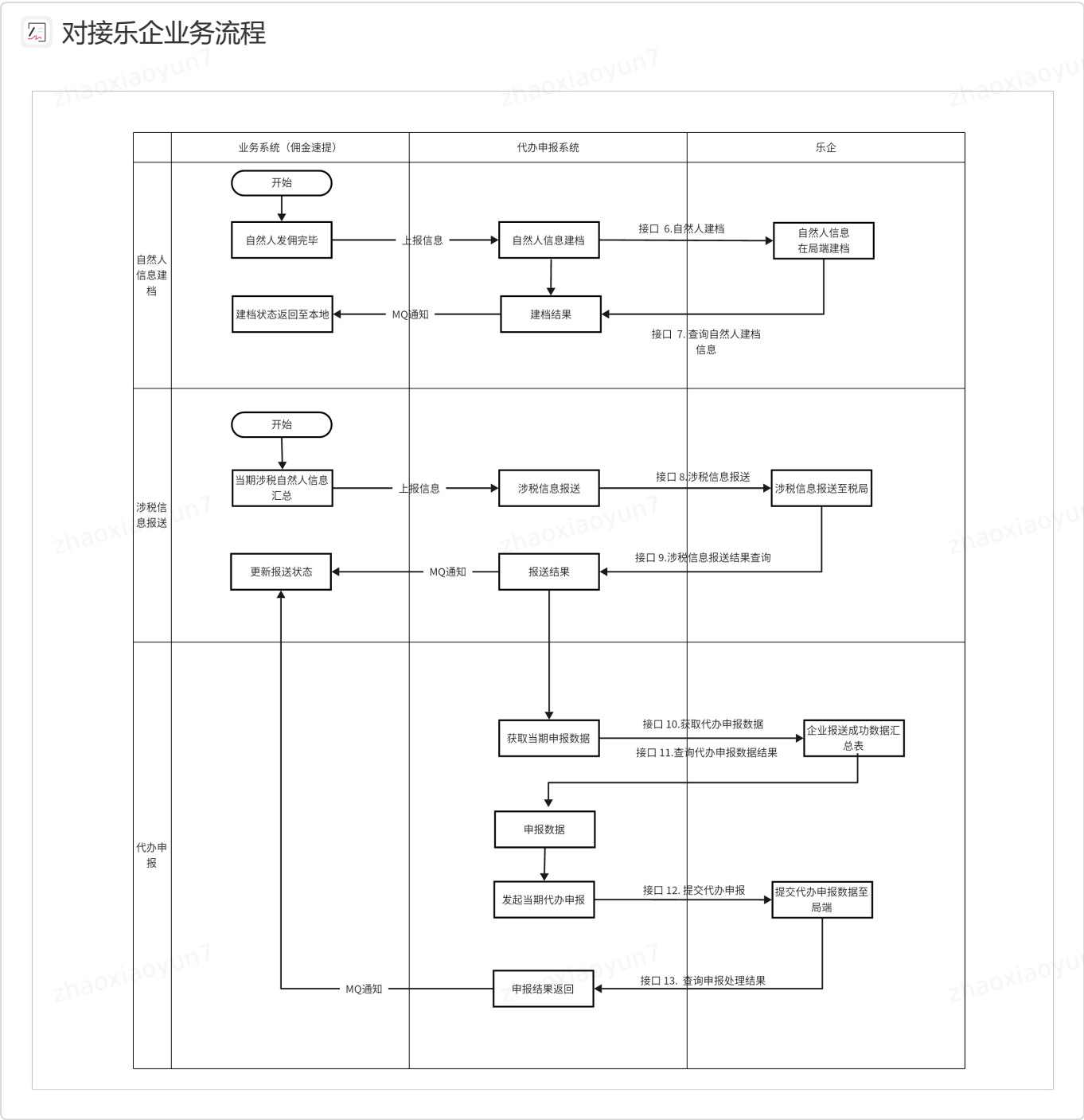
三、相关资料

1、术语定义

2、原型地址


<https://axhub.im/ax9/f5bc122f8fc5aa6c/#g=1>

3、代办申报业务流程



4、引用的接口/产品文档

1) 引用的接口文档

 乐企数字开放平台接入全流程指引 (基础版) 生产环境V2.006 (更新日期2025-06-11).docx

 附件4: 报文加解密开发指引 (更新日期2025-06-10).docx

代办申报接口

 乐企数据直连互联网平台企业代办申报填报能力说明文档-V0.001.docx

- 附件1-乐企数据直连互联网平台企业代办申报预填规则-V0.001.docx
- 附件2-代办申报业务规则.xlsx
- 代办申报报文.docx

2) 引用的产品文档

5、其他参考资料

【16号公告】平台从业人员扣缴申报、代办申报项目_益世专用_202504

三、需求范围

序号	涉及系统	模块/菜单/功能	改动类型	改动点
1	代办申报	自然人档案	新建	提供自然人建档和查询能力和接口服务
2	代办申报	涉税信息报送	新建	提供涉税信息报送申报、查询能力和接口服务
3	代办申报	提交代办申报	新建	包括获取代办申报数据、查询数据结果、提交代办申报、查询申报处理结果的能力和接口服务
4	项目管理	项目管理	优化	增加信息报送平台、征收代码

四、需求详情

序号	需求详情	页面截图	原型地址	备注
1	<p>【自然人档案】</p> <p>对接乐企接口：</p> <p>6、自然人建档；</p> <p>7、查询自然人建档信息；</p> <p>1、对外提供接口：</p> <p>参考乐企接口限制</p> <p>自然人建档接口</p> <p>入参：自然人列表（列表每次不超过2000人）</p> <p>姓名、证件类型代码、证件号码、来源系统、来源主体</p> <p>出参：批次流水号</p> <p>查询自然人建档接口</p> <p>入参：</p> <p>批次流水号、证件类型代码、证件号码</p> <p>出参：</p> <p>参考乐企接口；</p> <p>2、益世系统推送自然人信息</p> <p>1) 初始化：自然人信息全部报送乐企，更新档案号；</p> <p>来源主体=宿迁兆盈；</p> <p>2) 增量数据：</p> <p>本月发佣成功后对不存在建档信息的会员自动进行信息执行建档操作。</p> <p>数据来源：本月线上发佣，计税方式为劳务报酬所得，且自然人会员不存在建档信息</p> <p>异常提醒:校验信息不通过的，每日8:30 定时京ME通知运营T-1 天的建档失败信息。</p>			

3、页面

查询条件:

档案号、姓名、证件类型、证件号码、地址、手机号、来源主体、建档状态、建档时间

列表:

展示所有自然人信息，不区分企业主体。

档案号、姓名、证件类型、证件号码、国家、地址、手机号、建档状态、来源主体、操作

4、操作

再次建档: 对勾选对象重新调接口6, 仅推送失败、建档失败状态可操作

2 【涉税数据报送】

对接接口:

8、涉税信息报送;

9、涉税信息报送结果查询

- 接口返回码为 10 时，不可新增涉税报送、修改涉税报送、作废涉税报送、获取申报代办

1、提供接口服务:

入参:

参考乐企数据流字段，同时增加“系统来源”

2、益世数据接入

次月1日汇总数据提交，按批次汇总，每一批次不超过 2000 人

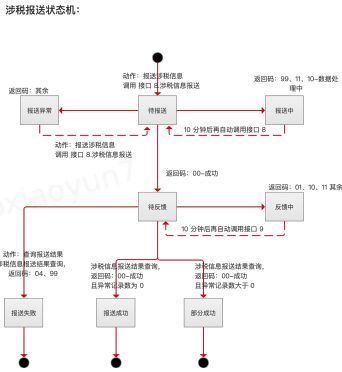


涉税数据报送



前往报送页面

查看报送明细页面



数据来源：本月线上发佣，为连续劳务计税，且为“发佣成功”的数据。
且对应发佣的自然人建档状态为“建档成功”

3、页面

查询条件：

批次号、报送属期

列表：

客户端交易 ID、批次号、报送属期、
报送人数、税前金额汇总、报送状态、
报送时间、操作

操作：

前往报送：点击进入【前往报送】
页，“报送成功”状态该操作不展示
查看详情：点击进入【查看详情】
页，“报送成功”状态该操作展示

【前往报送】页

查询条件：

档案号、姓名、证件类型、证件号
码、地址、手机号

列表：

档案号、姓名、证件类型、证件号
码、地址、手机号、税前金额汇总、
应补退税额汇总，操作

操作：

涉税信息报送：对该批次所有申报信息
进行报送，调用接口8，仅待报送、
推送失败、报送失败可操作

**注意事项：报送前需对报送信息进行
报送业务规则校验，详情参考下文附表2**

报送结果查询：对已报送至税局的涉税
信息查询报送结果，调用接口 9，
仅待反馈、反馈失败可操作

个人报送明细：点击进入【个人报送
明细页面】

【个人报送明细】页面

展示本期单个自然人下所有平台的申报信息

查询条件:

UUID、平台名称、唯一标识码、报送异常信息

列表:

参考原型图

【查看详情】页，与【前往报送】一致，区别在于【查看详情】页无“报送涉税信息”、“查询报送结果”操作

3

【代办申报】

1、对接乐企接口:

10、获取代办申报数据

11、查询代办申报数据结果

- 接口返回码为 10 时，不可新增涉税报送、修改涉税报送、作废涉税报送、获取申报代办

12、提交代办申报

13、查询申报处理结果

1、提供接口

参考乐企接口，本期可暂缓提供；

2、页面

查询条件:

客户端交易 ID、流水号、报送属期、凭证序号、验证状态、发起申报时间、提交代办时间

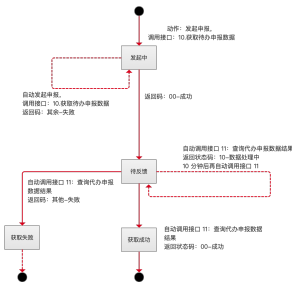
列表:

参考原型图，

操作:

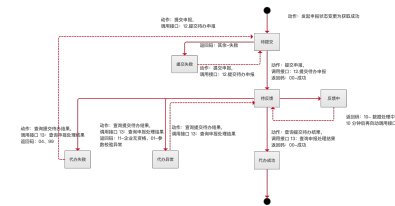
发起申报状态机:

备注:
接口 10/11 返回码分为 00-成功, 其余失败



提交申报状态机:

备注:
接口 11 返回码分为 00-成功, 其余失败



发起申报：调用接口10，获取局端汇
交易总流水号，**此时列表生成一列提
交信息**

查询发起结果：调用接口11，从局端
获取发起申报结果，根据返回结果更
新列表数据信息。仅申报状态的**待反
馈、发起失败**可操作（发起申报后 10
分中定时触发，未获取成功手动触
发）

提交代办申报：调用接口12，获取信
息提交至税局进行代办申报。仅申报
状态**待提交、提交失败**可操作

查询提交代办处理结果：调用接口13
，从局端获取提交申报结果，根据返
回结果更新数据信息。仅**待反馈、代
办失败**可操作。（发起申报后 10 分
中定时触发，未获取成功手动触发）

4

**【项目管理】可配置信息报送平台、
征收代码字段。**

1.每月报送明细取值：

报送明细汇总时，申报明细的报送平
台、征收品目代码字段从该处获取

2.新增字段

信息报送平台：下拉框，展示对应集
团信息

平台征收品目代码：下拉框，展示征
收品目名称与征收代码（参考接口文
档附件）

**3.历史存在项目，报送平台、征收代
码需配置**

参考 [接口明细代办](#) 中，征收品目
excel 对应关系

 **【16号公告】代办申报增值税征收品目
明细&平台名称**



附表 1：接口8入参:

 接口明细代办

附表 2：业务规则校验

报送涉税信息前置规则	
场景（以下均为接口数据项名称）	规则条件
国家地区代码、代办从业人员信息、代办申报明细信息	不为空
填表日期、税款所属期起、税款所属期止	格式 “yyyy-MM-dd”
计税依据、税率、纳税额、减免税额、应补退税额	<ul style="list-style-type: none">不能小于 0为整数或浮点数
证件类型	仅限201（居民身份证）、227（中国护照）
代办企业djxh + 个人信息（证件类型代码、身份证件号码） + 用户唯一标识码 + 税款所属期起 + 税款所属期止+收入来源的用户唯一标识码 + 增值税征收品目代码	统一属期内不可存在重复的（操作类型为 01 新增）报送成功数据
税款所属期起、税款所属期止	时间范围必须都在在同一月内
填表日期	填表日期所在月份=税款属期月+1
待办申报操作校验规则	
场景	规则条件
本地“代办申报明细记录数”与“查询代办申报数据结果”接口返回的“代办明细总记录数”	记录数相等
本地“代办总人数”是否与“查询代办申报数据结果”接口返回的代办总人数已知	总人数相等
返回的汇总的计税依据，与本地汇总	两者不一致
返回的汇总的应纳税额，与本地汇总	参考上文
返回的汇总的减免额，与本地汇总	参考上文

五、排期

