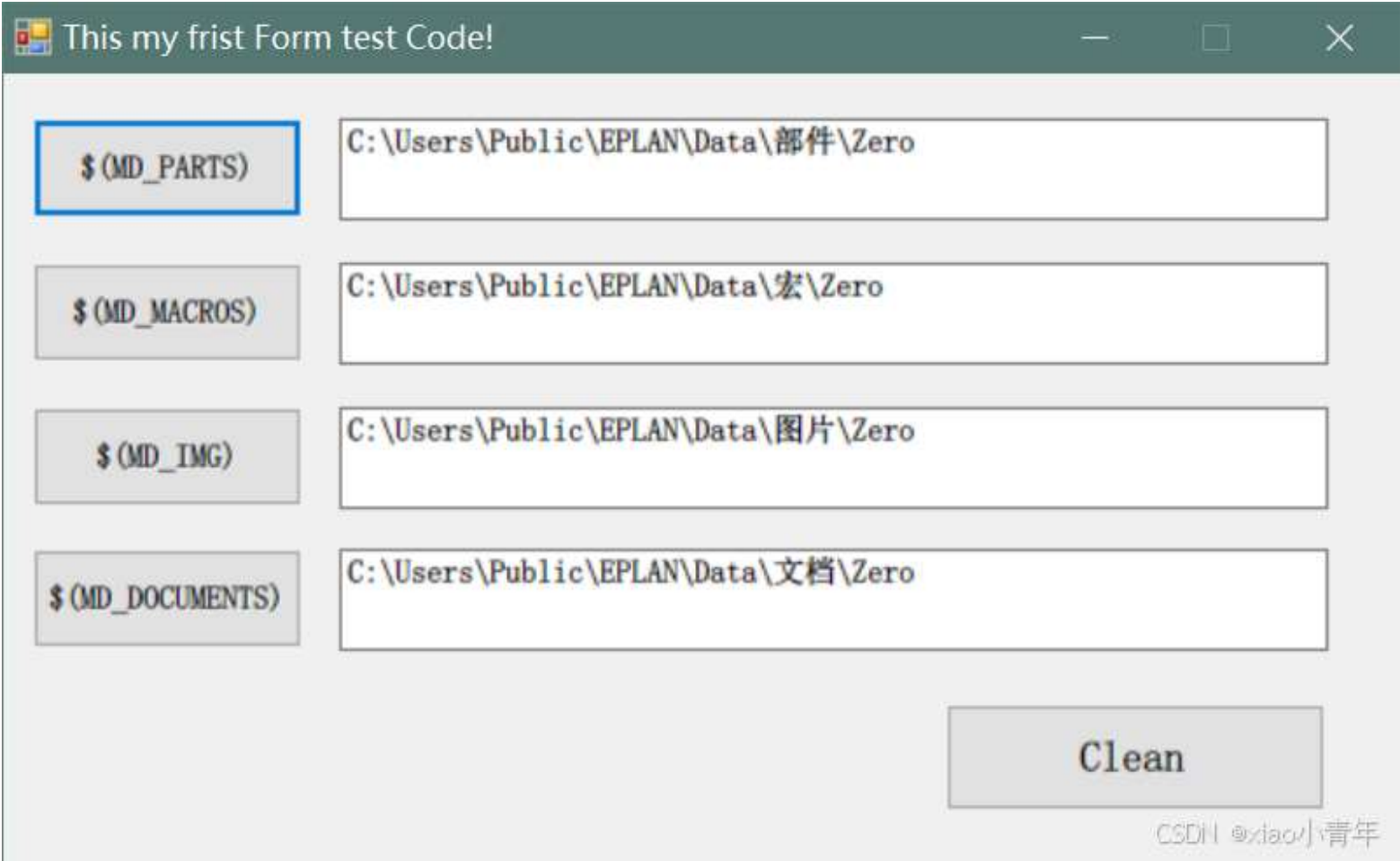


背景：

随着EPLAN不断使用“C:\Users\Public\EPLAN\Data”文件夹会越来越大（EPLAN2.9部件管理中删除部件不会去删除文件夹内相关资源文件），本工具在于清理文件夹内未被EPLAN关联的宏、图片、文档。**仅支持EPLAN 2.9**

代码：[GitHub - zhq566/EplanDataClean: Used to clean up unnecessary macros, images, and documents in the EPLAN 2.9 DATA folder.](#)

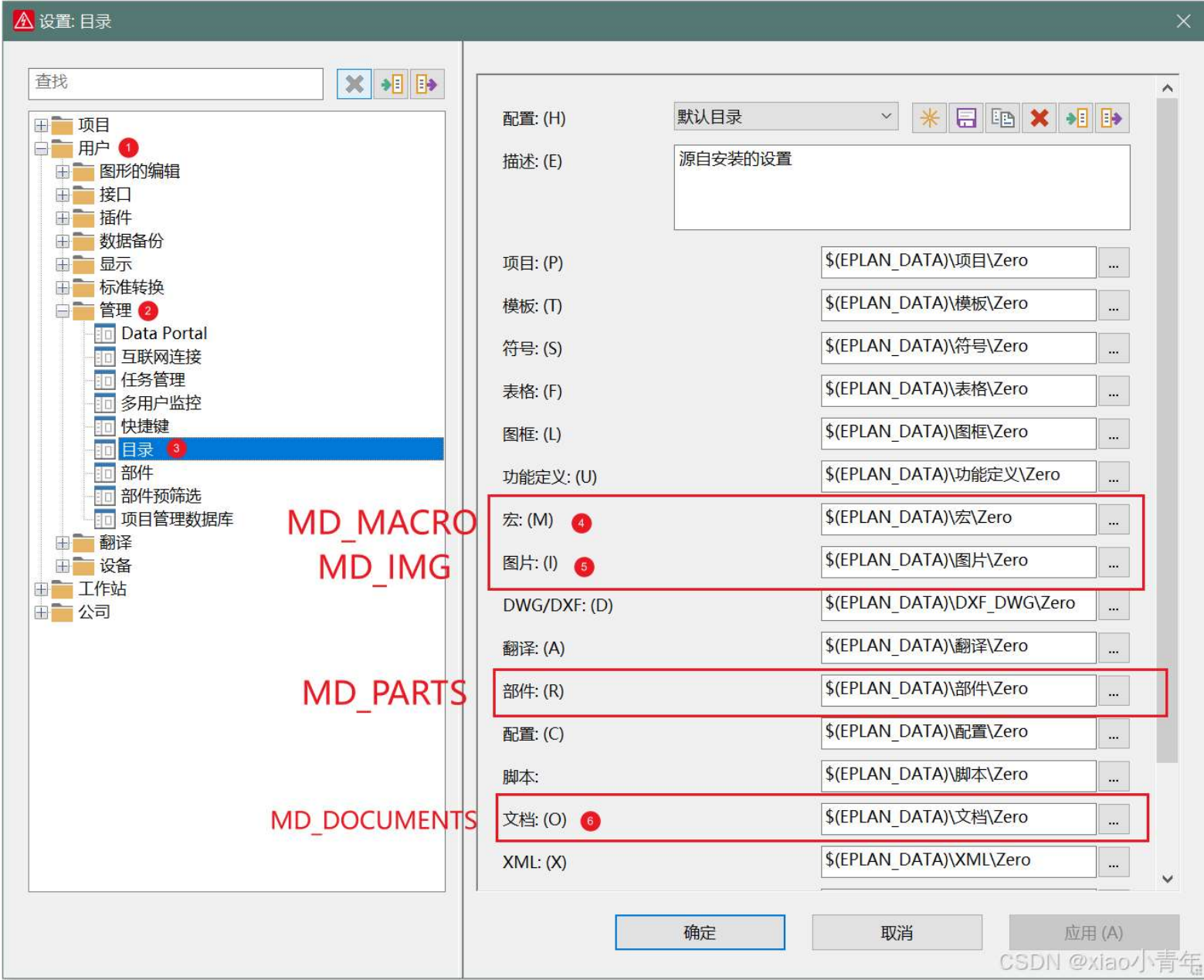
软件界面：



使用方法：

- 1、配置：\$(MD_PARTS)、\$(MD_MACROS)、\$(MD_IMG)、\$(MD_DOCUMENTS)

查看位置见：



注意请配置正确。

2、点击“clean”，等待提示完成。



3、回收站已放入“多余”的文件。同时，小工具同级目录下“log”文件夹下有本次清理日志：

recycleBin_macro2024-10-18-14-33-48.txt


recycleBin_img2024-10-18-14-33-48.txt

recycleBin_doc2024-10-18-14-33-48.txt

DB_docFilesList2024-10-18-14-33-48.txt

DB_picFilesList2024-10-18-14-33-48.txt

DB_macroFilesList2024-10-18-14-33-48.txt

File_picFilesList2024-10-18-14-33-48.txt

File_docFilesList2024-10-18-14-33-48.txt

File_macroFilesList2024-10-18-14-33-48.txt

CSDN 博客/小青年

“recycleBin”开头的是放入回收站内的文件；

“DB”开头的是EPLAN中存在关联的文件；

“File”开头的是所有搜出来的相关文件；

原理：查数据库，File*内的文件不存在于DB*中搜出来的即是多余的。

4、确认都是正确无用的文件可“清空回收站”

成品软件：

链接：<https://pan.baidu.com/s/1uWMujVHzNIgjEWkecZLFgQ?pwd=52pj>

提取码：52pj

需 .net 4.7.2 运行环境支持。