

		屠宰企业	超市	团体采购单位	农贸市场	批发市场
子系统采集数据	本周	3262	16364	2354	681	73240
子系统采集数据	上周	505	15146	1924	61	71134
中央平台数据	本周	6972	8295	1526	679	93778
中央平台数据	上周	5728	11537	1493	352	80856

2757 1218 430 620 2106
1244 -3242 33 327 12922

子系统采集数据	屠宰企业	批发市场	农贸市场	超市	专卖店	团体采购单位
2020/9/21	116	8165	196	1982	3694	442
2020/9/22	119	9377	82	2456	3287	455
2020/9/23	0	10149	76	2276	2933	400
2020/9/24	0	13609	108	2551	4486	387
2020/9/25	113	11261	101	2421	3769	235
2020/9/26	1941	12396	62	2432	3961	224
2020/9/27	973	8283	56	2246	3267	211
	3262	73240	681	16364	25397	2354

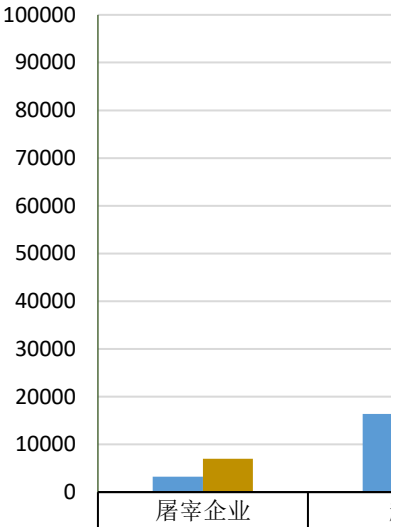
中央平台数据	屠宰企业	批发市场	农贸市场	超市	团体采购单位	
2020/9/21	801	6743	0	1705	286	9535
2020/9/22	677	6500	0	1678	219	8397
2020/9/23	888	6378	354	1449	175	9244
2020/9/24	1046	13355	108	1100	301	15910
2020/9/25	1042	22198	55	1032	201	24528
2020/9/26	1087	18910	0	1154	108	21259
2020/9/27	1431	19694	162	177	236	21700
	6972	93778	679	8295	1526	111250

子系统采集数据	环比	546%	8%	22%	1016%	3%
---------	----	------	----	-----	-------	----

中央平台数据	环比	22%	-28%	2%	93%	16%
--------	----	-----	------	----	-----	-----

专卖店	子系统	中央
25397	121298	
24568	113338	
		111250
		99966
	7.0%	11%

829

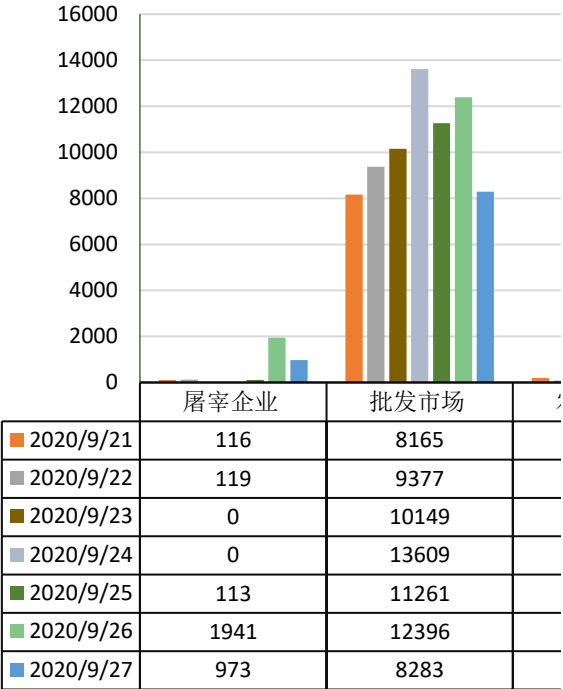


■ 子系统采集数据 本周	3262	1
■ 中央平台数据 本周	6972	
子系统采集数据 环比	546%	
中央平台数据 环比	22%	

减去专卖店

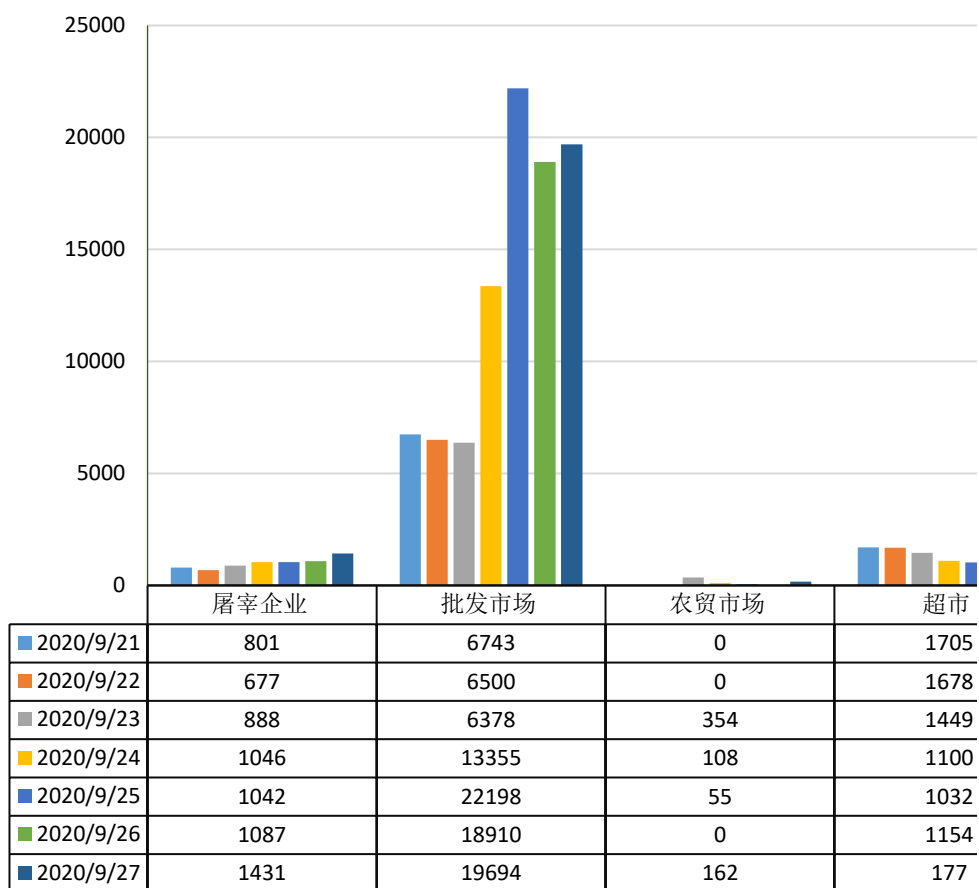
14595	
15776	
15834	
21141	
17900	
21016	
15036	
121298	95901

子系统采



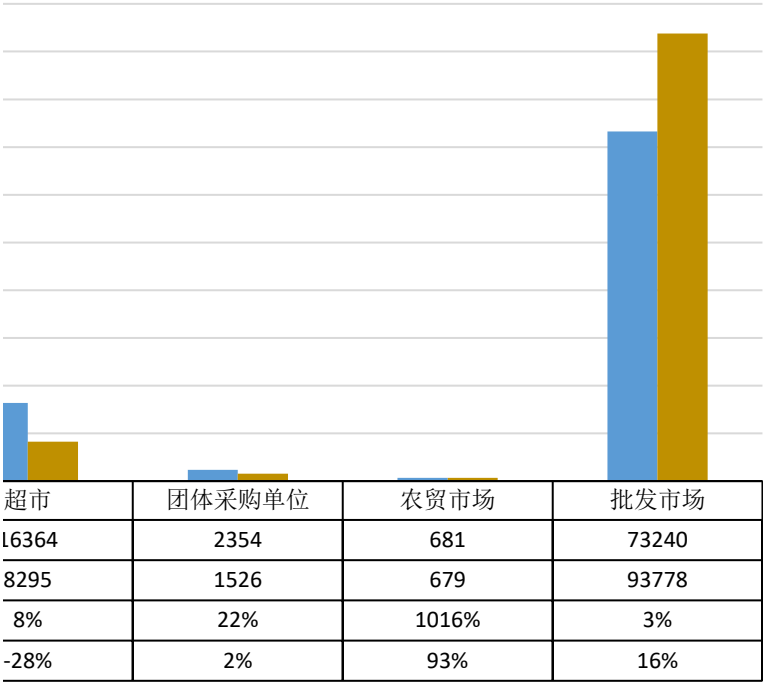
中央平台数据每日情况

图 8-1 日数加母日图例



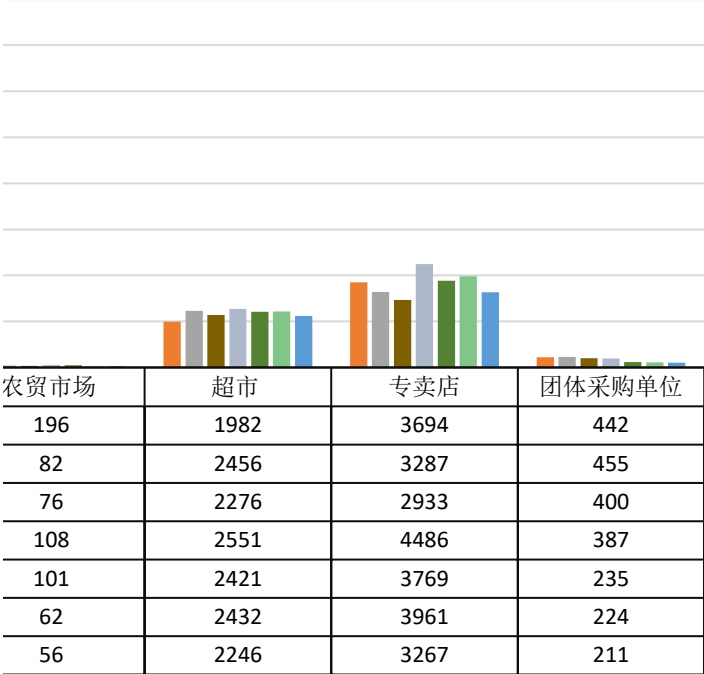
追溯数据及环比

单位：条



采集数据每日情况

单位：条



单位：条

