



▶ title

한조 맛집 소개 웹사이트 제작

소개

구D (구로 Delicious)

: 구로에 있는 Delicious한 맛집을 소개하는 웹사이트

웹페이지 테마

구로에 있는 Delicious한 맛집을 카테고리로 분류하여
얻고 싶은 정보만 볼 수 있다.

조원 소개

조장 : 정장호

조원 : 김소영, 김선현, 김주성, 이유진, 최승하

HOME

개요

사용기술

기능 분석

프로세스

역할

우리 사이트의 **경쟁력**

카테고리 분류기능을 직관적으로 제공

불필요한 정보를 제거해 가독성을 높임

모바일 환경에도 적합한 반응형 웹

장문의 글 대신 사용자가 선택한 해시태그
를 인기순으로 노출시켜 맛집에 대한 정보
파악을 용이하게 함

기획 사유

검색기능은 있지만 카테고리 분류
대신 해시태그 분류를 선택한 망고
플레이트(편의성)

반응형 웹을 지원하지 않는 다이닝
코드(앱 이용이 불가피함)

사용자의 편의, 직관성을 지닌 사이
트의 필요성

개요

HOME

개요

사용기술

기능 분석

프로세스

역할

사용기술

기능 분석

프로세스

역할

Gallery

HTML



CSS



JS



사용기술

1. Javascript
2. Html5
3. CSS

HOME

개요

사용기술

기능 분석

프로세스


역할

구 D 페이지

1. 메인 페이지

카테고리 바(main)

메인 페이지



2. 콘텐츠 리스트 페이지

카테고리 바(list)

콘텐츠



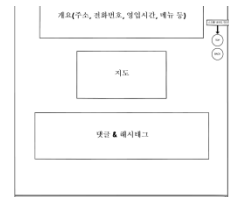
3. 콘텐츠 페이지

사진

개요 및 제목

지도

댓글 & 해시태그



4. 공용 헤더 부분

로고 (메인 페이지 이동)

검색 바

마이페이지

HOME

개요

사용기술

기능 분석

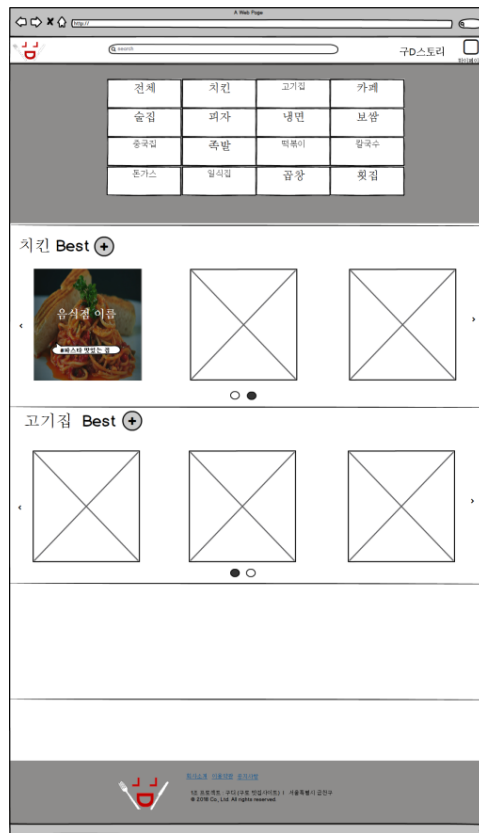
프로세스

역할

1. 메인 페이지

카테고리 바(main)

메인 페이지



HOME

개요

사용기술

기능 분석

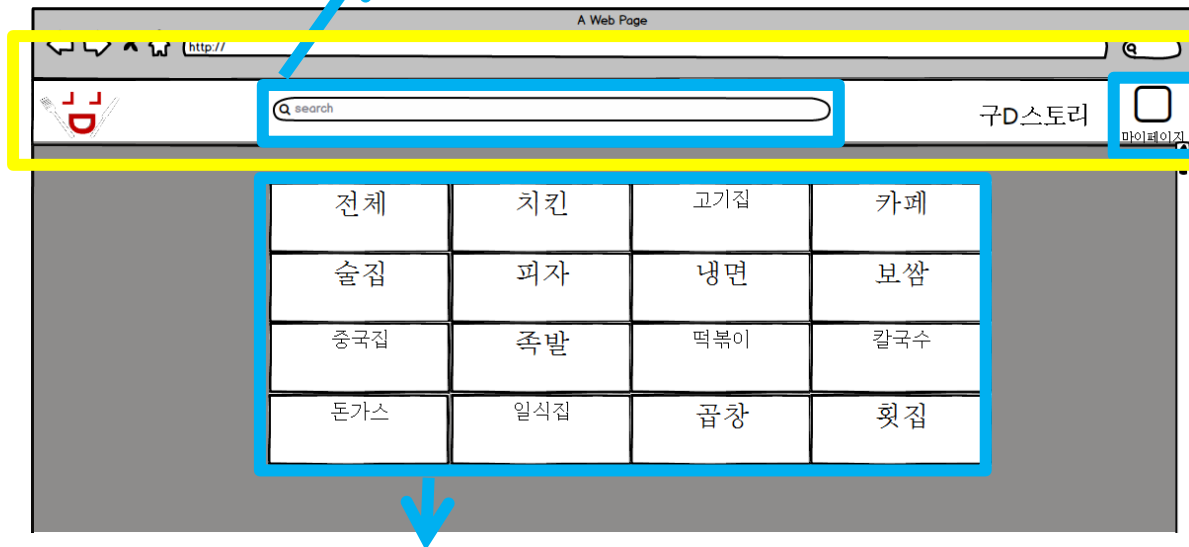
프로세스

역할

기능 분석 (1. 메인 페이지)

인기 해시태그와 추천 검색어를 통한 간편 검색 기능
예시) #분위기 좋은 #단체회식 #피맥하기좋은곳

공용 헤더 부분



간단한 로그인 페이지와
회원가입
페이지를 제작해,
마이페이지를 제공할 예정

세분화된 카테고리를 상단에 제시해서 원하는 음식의 정보만 얻고자 할 때 간편하다.

HOME

개요

사용기술

기능 분석

프로세스

역할

기능 분석

카테고리를 세분화해서
사용자가 필요한 정보만 제공하는
형식의 웹 페이지를 구상했습니다.

카테고리 중 원하는 음식을 선택하면
해당하는 페이지로 이동하는데,
이 때 같은 창에서 작동된다.

HOME

개요

사용기술

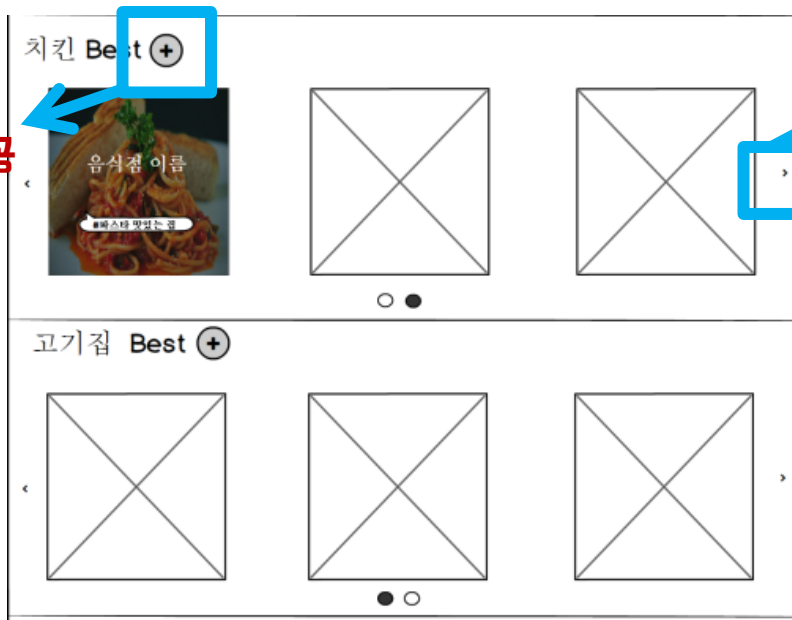
기능 분석

프로세스

역할

기능 분석 (1. 메인 페이지)

더보기 버튼을 통해
더 많은 정보를 제공



화살표 슬라이더를 배치
해 다양한 사진을 볼 수
있다.

HOME

개요

사용기술

기능 분석

프로세스

역할

Css와 자바스크립트를 이용해 원하는 음식의 콘텐츠 부분에 스크롤이 위치되도록 한다.

2. 컨텐츠 리스트 페이지

{ 카테고리 바(list)
컨텐츠



HOME

개요

사용기술

기능 분석

프로세스

역할

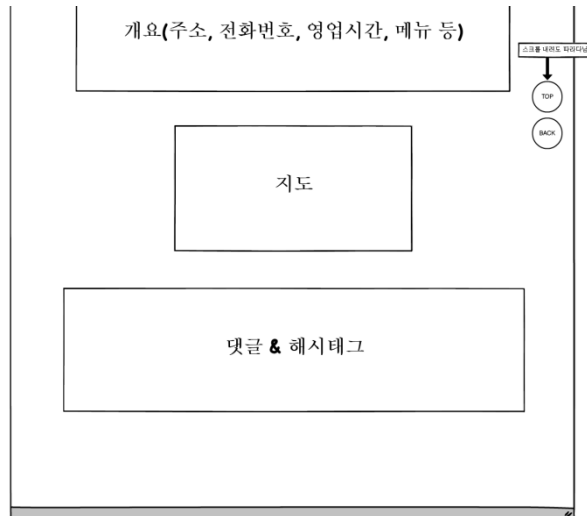
3. 콘텐츠 페이지

사진

개요 및 제목

지도

댓글 & 해시태그



HOME

개요

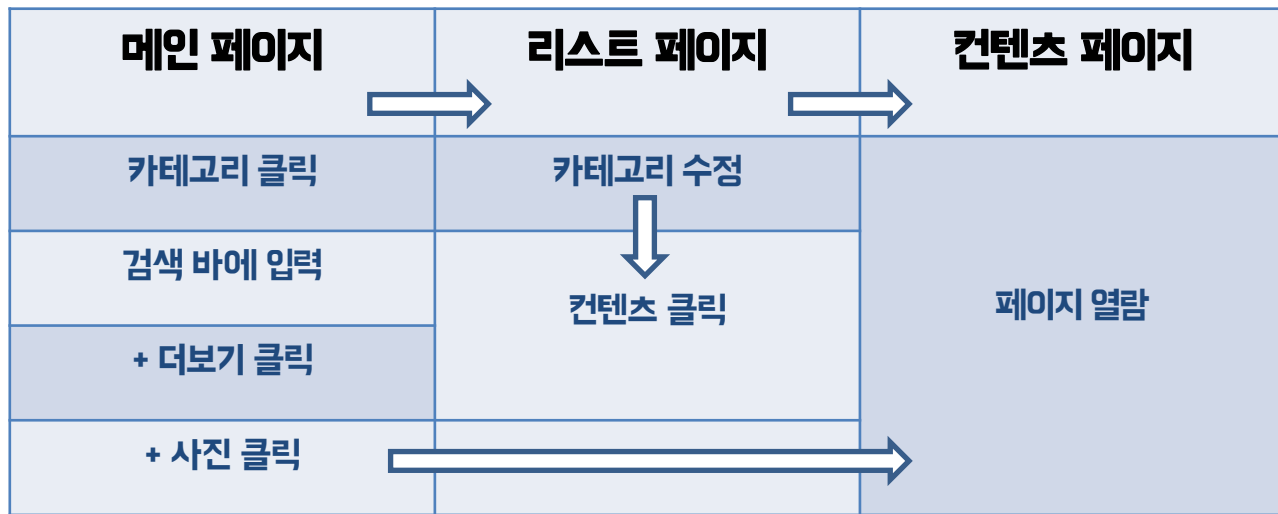
사용기술

기능 분석

프로세스

역할

프로세스



HOME

일촌평

사용기술

기능 분석

프로세스

역할

역할

HOME

개요

사용기술

기능 분석

프로세스

역할

- Main 페이지 및 핵심 태그, 공용 메뉴 제작: **김소영, 이유진**
- Contents 제작 및 웹 형식 디자인 : **김주성, 최승하**
- Contents 제작 및 모바일 형식 디자인 : **김선현, 정장호**



발표를 들어주셔서 감사합니다.

