



SOLUSI BNI DALAM PNBP DIRJEN PERHUBUNGAN UDARA – KEMENTERIAN PERHUBUNGAN



28 January 2015



 **BNI**
Serving The Country, Proud of The Nation



BNI Overview

BNI Presence : Distribution Network & Services

BNI's multiple touch points for individual and corporate customers



Mobile banking

Call Center

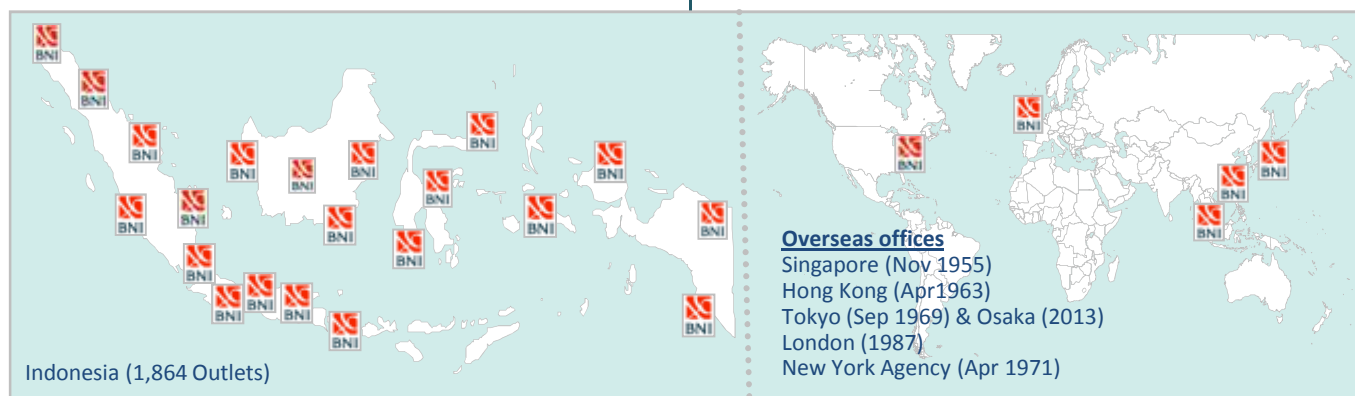
ATMs
(11,163)

Outlets
(1,864)

Consumer loan centers
(12)

Small business centers
(58)

Medium business centers
(24)



BNI has also entered into key arrangements with prominent companies for payment channeling, financing, loan distribution, and network/outlet development

Individual customer highlights

- ✓ 16,1 mn deposit accounts
- ✓ 1,6 mn credit cards
- ✓ 155.300 mortgage customers

Corporate/SME customer highlights

- ✓ 282.500 corporate deposit accounts
- ✓ 1.880 corporate borrowers accounts
- ✓ 153.000 SME lending accounts



Platform for efficient and effective cross-selling of products and services



Solid Track Record



Best Local Cash Management Bank in Indonesia 2010 Voted by Medium & Large Corporates Asiamoney Magazine



Best Local Cash Management Bank in Indonesia 2012 Voted by Small, Medium & Large Corporates Asiamoney Magazine



Best Local Cash Management Bank in Indonesia 2013 Voted by Small, Medium & Large Corporates Asiamoney Magazine



Best Local Cash Management Bank in Indonesia 2014 Voted by Small & Large Corporates Asiamoney Magazine



Bank dengan Layanan Penerimaan Negara Terbaik Tingkat Nasional 2014, oleh Kementrian Keuangan.



Best Cash Management Solution of The Year 2011 Alpha Southeast Asia Magazine



Best Cash Management Solution (e-tax solution) of The Year 2012 Alpha South East Asia Magazine



Best Cash Management Solution of The Year 2013 Alpha South East Asia Magazine



The Most Favourite Bank for Tax Payment 2013 KPP Pratama Gambir Dua

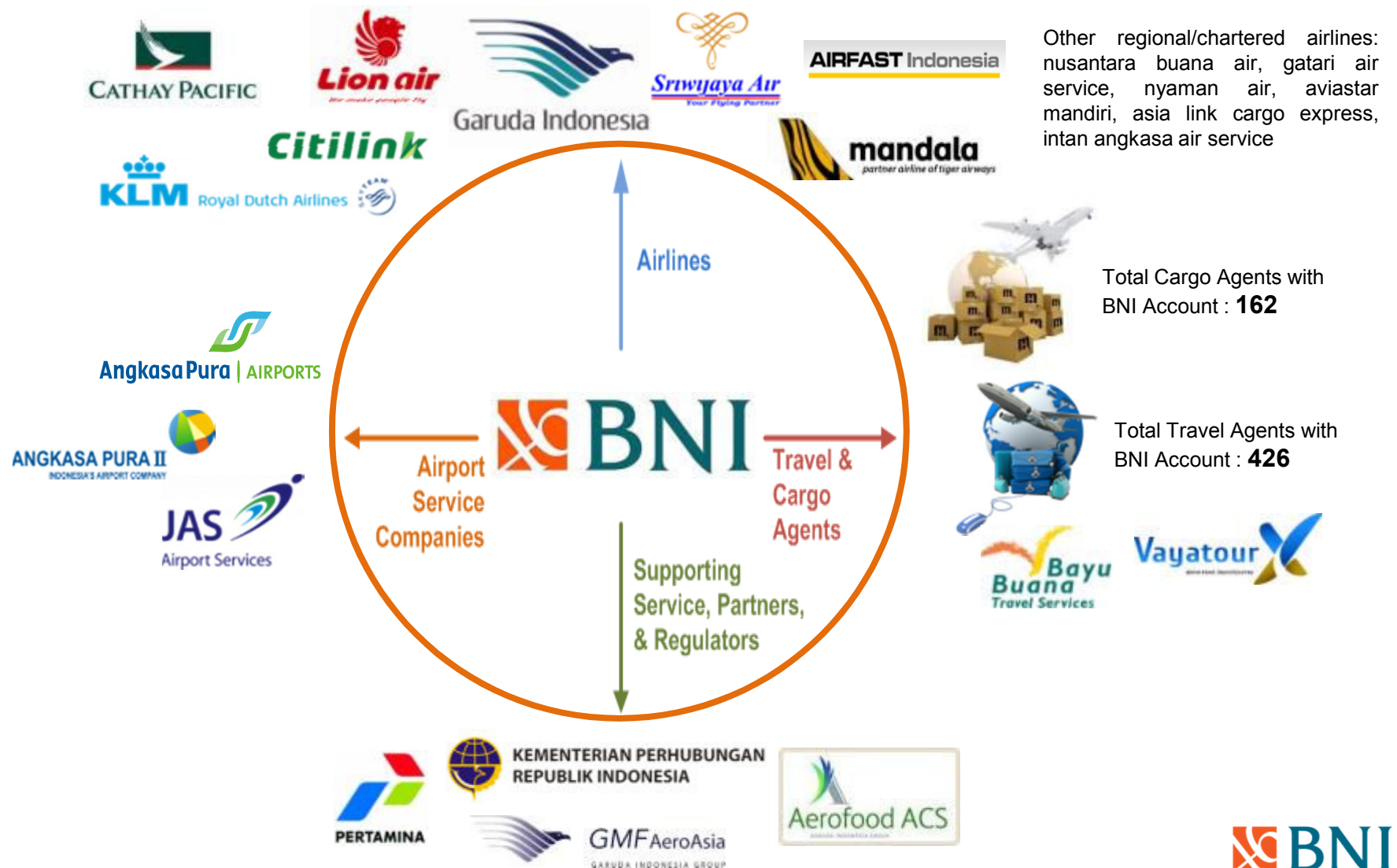


Best Cash Management Bank in Indonesia 2013 by Corporate Treasurer Magazine



BNI Industry Focus

BNI - Air Transportation Ecosystem in Indonesia



BNI Total Banking Solutions For Airlines Industry

Integrated Collection Solution

Customer to Airlines :

- ATM
- SMS Banking
- Internet Banking
- Teller
- EDC

Business to Airlines:

- Virtual Account
- Internet banking
- Top Up Agent Solution

Transportations/ Airlines Industry



Working Capital /Investment

- Cash Loan
- Non Cash Loan

Trade Finance & Other

- SKBDN
- Bank Guarantee

Integrated Payment Solution

- Payment Solution
- SAP Integration
- PSC Solution to AP1/AP2
- Avtur Payment Solutions to Pertamina
- E-tax Payment
- Utility Payment

Foreign Exchange

Automation / Reporting

- Virtual Account
- MT940
- Cash Pooling

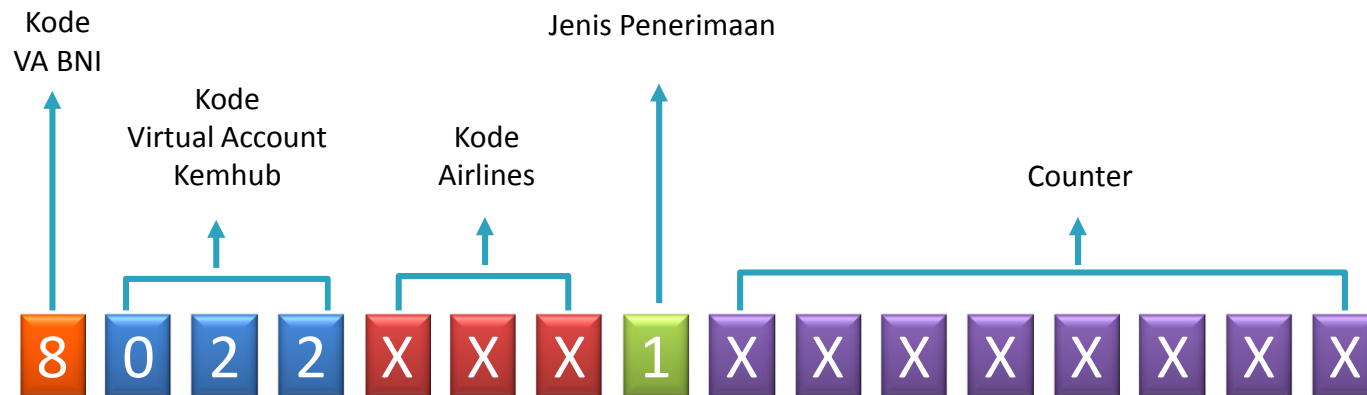
BNI Total Transactional Banking Solutions is designed per Airlines business requirements and supported by advanced technology and infrastructure



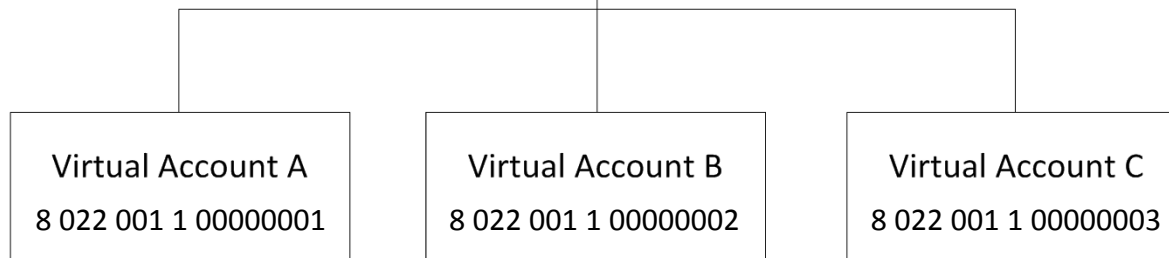


BNI Virtual Account – PNBPN Dirjen Perhubungan Udara

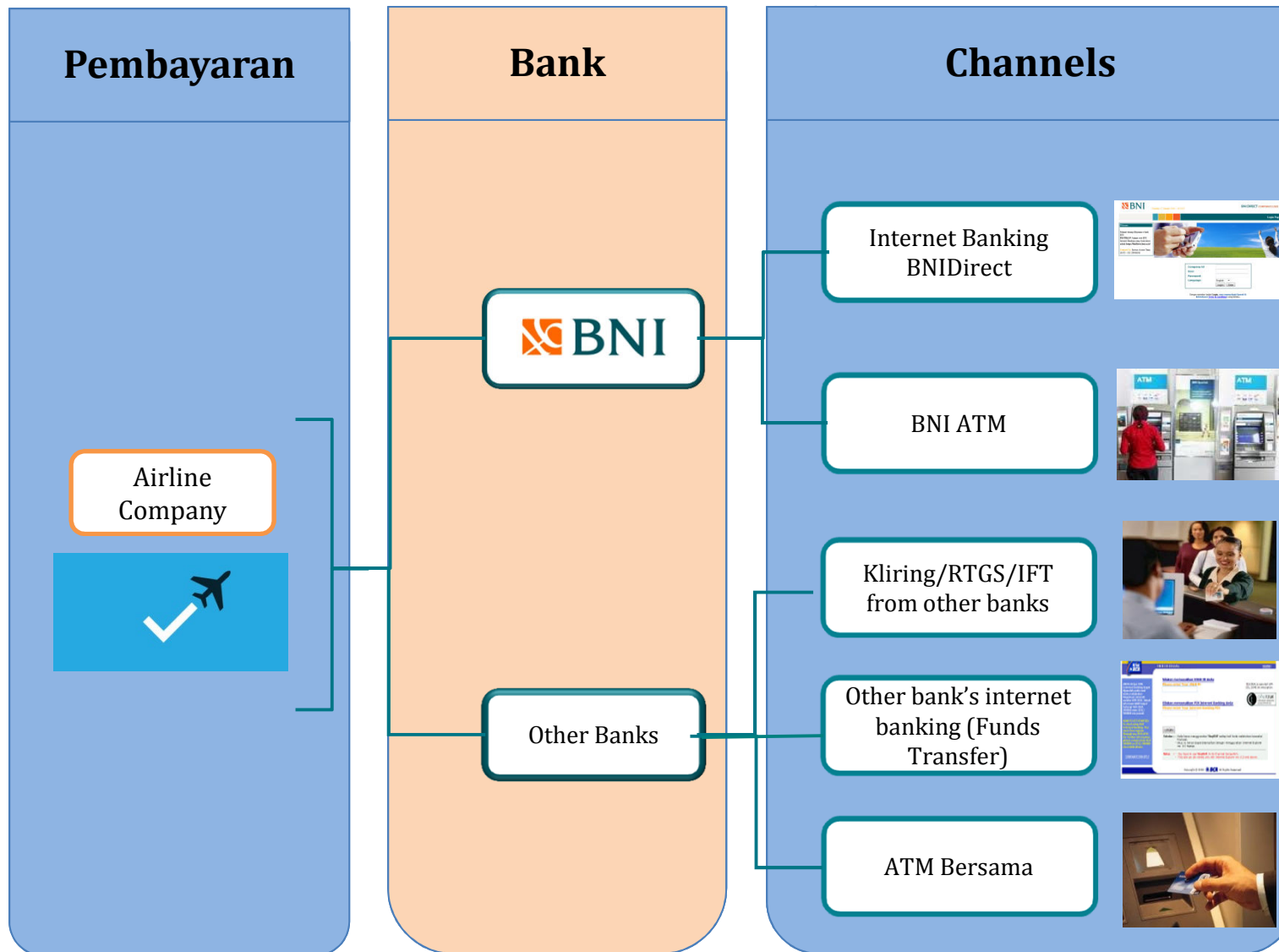
MAPPING KODE VIRTUAL ACCOUNT



Pooling Account



CHANNEL PEMBAYARAN VIRTUAL ACCOUNT



ALUR PROSES PEMBAYARAN



- ✓ Pengisian form pengajuan secara online
- ✓ Create tagihan / invoice



- ✓ Menerima email invoice



- ✓ Pembayaran ke bank



- ✓ Send report flagging (scheduled per jam start 07.00 – 19.00)



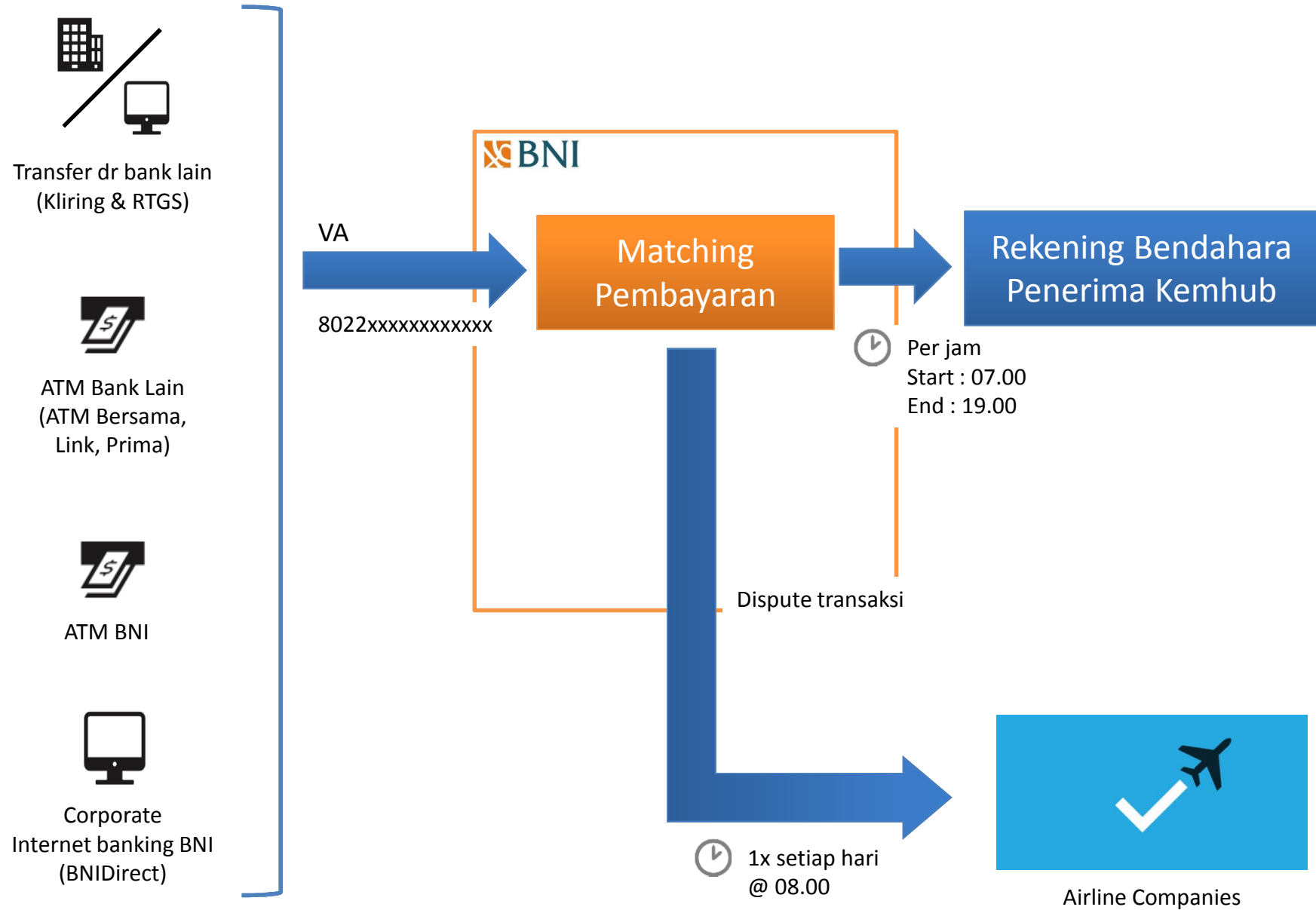
- ✓ Update status pembayaran (Online Monitor via portal <http://aol.dephub.go.id/angudonline>)

CARA PEMBAYARAN

CHANNEL	PROSEDUR TRANSAKSI
Pemindahbukuan	Dilakukan antar rekening BNI : <input checked="" type="checkbox"/> Nomor virtual account sebagai nomor rekening tujuan <input checked="" type="checkbox"/> Rekening Rekanan/lainnya sebagai rekening debet
LLG/Transfer antar Bank	Mencantumkan : <input checked="" type="checkbox"/> Nama Rekanan sebagai nama penerima <input checked="" type="checkbox"/> Nomor virtual account sebagai nomor rekening tujuan <input checked="" type="checkbox"/> BNI sebagai bank penerima
ATM BNI	Menggunakan menu transaksi ke rekening BNI dan memasukkan rekening virtual sebagai rekening tujuan di BNI.
ATM BERSAMA, PRIMA & LINK	Menggunakan menu transaksi transfer ke bank lain dengan mencantumkan kode bank BNI (009) + Nomor Rekening Virtual.
Internet Banking BNIDirect	Menggunakan menu transaksi pemindahbukuan/In-House dengan rekening tujuan 16 digit Virtual Account
Internet Banking Bank Lain	Melalui menu Domestik Transfer (Kliring/RTGS), dengan rekening tujuan 16 Digit Virtual Account dan banki tujuan BNI.

- ✓ *Pembayaran yang dianggap sah adalah pembayaran yang sesuai antara tagihan invoice dengan nominal yang diterima Kemhub.*
- ✓ *Airlines diharapkan memperhatikan faktor biaya bank saat melakukan transaksi dari bank lain.*

ALUR PEMBAYARAN





Terima Kasih



Appendix

PETUNJUK LAYANAN MELALUI KANTOR BNI

Layanan melalui Kantor Cabang BNI :

1. Pelanggan mengisi formulir setoran rekening :

The image shows a BNI 'Formulir Setoran Rekening' (Deposit Slip) with several fields and annotations. A vertical dashed line separates the left and right sections. On the left, there are fields for 'Tanggal' (Date), 'Setoran' (Deposit type), 'Jenis Rekening' (Account type), 'Jumlah Setoran' (Deposit amount), 'Terbilang' (Amount in words), and 'Keterangan' (Remarks). On the right, there are fields for 'Nama Pemilik' (Owner name), 'Nomor Rekening' (Account number), 'Mata Uang' (Currency), a table for 'No. & Tgl. Cek/BG' (Check/BG number and date), 'Bank/ Cabang' (Bank/ Branch), 'Jumlah Valas' (Amount in foreign currency), 'Kurs' (Exchange rate), 'Jumlah Rupiah' (Amount in Rupiah), 'Biaya' (Fee), and 'Total yang Dibayarkan' (Total to be paid). At the bottom right, there are two signature lines: 'Nama & Tanda Tangan Pejabat BNI' (BNI Officer Name and Signature) and 'Nama & Tanda Tangan Penyetor' (Depositor Name and Signature). Numbered annotations (1-5) are placed on the form: 1 points to the 'Setoran' field, 2 points to the 'Jumlah Setoran' field, 3 points to the 'Nomor Rekening' field, 4 points to the 'Nama & Tanda Tangan Penyetor' field, and 5 points to the 'Nama & Tanda Tangan Pejabat BNI' field.

Formulir Setoran Rekening

Tanggal: 14-10-2010

☒ Penduduk * ☐ Bukan Penduduk **

Nama Pemilik : Asmirandah

Nomor Rekening: 988 00110 33210006

Mata Uang : ☒ IDR ☐ USD ☐ ...

No. & Tgl. Cek/BG	Bank/ Cabang	Jumlah Valas	Kurs	Jumlah Rupiah
				Rp.10.000.000

Jumlah Setoran : Rp.10.000.000

Terbilang : Sepuluh juta rupiah

Keterangan :

Biaya

Total yang Dibayarkan Rp.10.000.000

5 Nama & Tanda Tangan Pejabat BNI

4 Nama & Tanda Tangan Penyetor

Pejabat Bank Teller

Lembar 1 Bank

Tata cara pengisian formulir Setoran Rekening :

1. Pilih setoran tunai
2. Tuliskan jumlah nominal setoran
3. Isi nama pemilik rekening dan nomor rekening virtual pelanggan
4. Tuliskan nama dan tanda tangan penyetor
5. Diisi nama dan tanda tangan Pejabat Bank

PETUNJUK LAYANAN MELALUI KANTOR LAYANAN BANK LAIN

Layanan melalui Kantor Layanan Bank Lain :

1. Pelanggan mengisi formulir KU :

BCA PERMOHONAN PENGIRIMAN UANG APPLICATION FOR FUND TRANSFER

Validasi : 25XTV

Tanggal / Date : / /

Jenis Pengiriman / Type of Transfer : ☐ Kawat / Telegraphic ☐ Wesel / Draft ☒ Kiriang / Clearing

A. PENERIMA / BENEFICIARY

NOMOR REKENING PENERIMA / BENEFICIARY'S ACCOUNT NUMBER : 9880008201031222 (1)

NAMA PENERIMA / BENEFICIARY'S NAME : Coki Sitohang

ALAMAT PENERIMA / BENEFICIARY'S ADDRESS :
Pejompongan V No. 31 RT 1/5 Benhil
Jakarta Pusat

B. BANK PENERIMA / BENEFICIARY'S BANK

NAMA BANK / BANK'S NAME : Bank BNI (3)

ALAMAT BANK / BANK'S ADDRESS : Pasar Mayestik

KOTA / CITY : Jakarta

KODE BANK / BANK'S CODE :

C. PENGIRIM / REMITTER

NAMA PENGIRIM / REMITTER'S NAME : Coki Sitohang (2)

STATUS / STATUS : ☒ PENDUDUK / RESIDENT ☐ NON PENDUDUK / NON RESIDENT

ALAMAT PENGIRIM / REMITTER'S ADDRESS :
Pejompongan V No. 31 RT 1/5 Benhil Jakarta Pusat

KODE NEGARA / COUNTRY'S CODE :

NAMA YANG DAPAT DIHUBUNGI / CONTACT PERSON :

NO TELEPON / TELEPHONE NO. :

NOMOR REKENING DI BCA / ACCOUNT NUMBER WITH BCA :

D. HUBUNGAN KEUANGAN / FINANCIAL RELATIONSHIP

TUJUAN TRANSAKSI / TRANSACTION PURPOSE : ☐ Ya / Yes ☐ Tidak / No

E. SUMBER DANA / SOURCE OF FUND

☒ Tunai / Cash (4)

☐ Tabungan / Saving Account

☐ Cek / BG BCA / BCA Cheque

Rp. 2.000.000,-

F. DIBI DUEH BANK / BANK USE ONLY

Blaya dari bank koresponden dibebankan ke rekening : ☐ penerima / beneficiary ☐ pengirim / remitter ☐ Today Value

G. INSTRUKSI KHUSUS / SPECIAL INSTRUCTIONS

Saya/kami menyetujui sepenuhnya syarat-syarat yang tercantum pada halaman belakang dan mengakui permohonan ini sah setelah divalidasi.
(We unconditionally accept all the terms and conditions on the reverse and acknowledge that this application is legally binding after being validated.)

TERBILANG (RUPIAH) / AMOUNT IN WORDS (INDONESIAN RUPIAH) :

Jumlah / TOTAL : Rp.

Teller : Pemohon / Applicant :

Tata cara pengisian formulir Kiriman Uang :

1. Isi nomor Virtual Account dan nama Pelanggan sebagai nama penerima berikut alamat.
2. Isi nama Pelanggan sebagai nama pengirim berikut alamat.
3. BNI sebagai bank tujuan berikut alamat cabang BNI.
4. Tuliskan nominal transfer dan pilih tunai apabila pembayaran dilakukan secara tunai, tabungan apabila pembayaran dilakukan dengan cara pemindahbukuan, pilih Cek/BG apabila setoran menggunakan Cek atau BG.

PETUNJUK LAYANAN MELALUI KANTOR LAYANAN BANK LAIN

Layanan melalui Kantor Layanan Bank Lain :

1. Pelanggan mengisi formulir KU :

aplikasi setoran/transfer/kliring/inkaso
deposit/transfer/clearing/collection form

mandiri

kepada **PT Bank Mandiri (Persero) Tbk** tanggal **_____**
harap dilakukan transaksi berikut *please do this transaction*

Jenis transaksi ☐ setoran ke rekening sendiri ☒ transfer ☐ Kliring-inkaso ☐ Bank Draft

harap ditulis dengan huruf cetak *fill in with block letters*

VALIDASI
validation

PENERIMA
beneficiary

☒ penduduk ☐ bukan penduduk
Nama **Coki Sitohang**
Nomor rekening **9880008201031222**
Bank **Bank BNI**
Alamat & nomor telepon **Pejompong V No. 31 RT 1/5 Benhil Jakarta Pusat**

BERITA UNTUK PENERIMA
message for beneficiary

diisi oleh Bank *filled out by bank*

Jumlah transfer/amount of transfer	
Comisi/commission	
Biaya Pengiriman (SWIFT/RTGS/SKNI)	
Biaya Koresponden/correspondent charge	
Sub Total	
Kurs rate	
Total	
Pemohon dengan ini menyetujui sepenuhnya syarat-syarat dan ketentuan yang tercantum di balik formulir transaksi ini. Applicant hereby fully accepts and consents on the reverse of this transaction form.	
Pengesahan Bank/bank's authorization	Tanda Tangan Pemohon/applciant's signature

PENGIRIM
applicant

☒ penduduk ☐ bukan penduduk
Nama **Coki Sitohang**
Alamat & nomor telepon **Pejompong V No. 31 RT 1/5 Benhil**

SUMBER DANA TRANSAKSI
source of fund

☐ Tunai ☐ Debet rekening:
cash ☐ debit account

☐ Cek/bilyet giro ☐
cheque

Bank Tertarik/drawee bank	Nomor cek/BG/ cheque number	Valuta/ currency	Nominal/ amount
		IDR	2.000.000,-

Jumlah setoran/transfer/kliring/inkaso
deposit/transfer/clearing/collection amount

Tertulung
in words **Dua Juta Rupiah**

BIAYA TRANSAKSI
handling charge

☐ Tunai ☐ Debet rekening:
cash ☐ debit account

Biaya bank koresponden
correspondent charge

☐ Pengirim ☐ Penerima ☐ Lainnya
applicant beneficiary others

TUJUAN TRANSAKSI
underlying transaction

Tata cara pengisian formulir Kiriman Uang :

1. Isi nama pelanggan dan nomor Virtual Account sebagai nama penerima.
2. Isi BNI sebagai nama bank penerima dan alamat penerima.
3. Tuliskan nominal transfer
4. Pilih tunai apabila pembayaran dilakukan secara tunai, debit apabila pembayaran dilakukan dengan cara pemindahbukuan.

PETUNJUK LAYANAN MELALUI INTERNET BANKING

Layanan melalui Internet Banking Bank Lain :

1. Pelanggan Menggunakan Menu transfer to Domestic Bank Account :

The screenshot shows the BCA Internet Banking interface for 'FUND TRANSFER - OTHER DOMESTIC BANK ACCOUNT REGISTRATION'. The page has a blue header with the 'Klik BCA' logo and a 'LOGOUT' link. A left sidebar contains a 'Fund Transfer' menu with options: 'Register Destination Account', 'Transfer to BCA Account', 'Transfer to BCA Virtual Account', and 'Transfer to Domestic Bank Account'. Below the menu is a 'Back to Main Menu' link. The main content area displays the registration form with the following fields and values:

- DATE:** 01/12/2010 Time : 15:31:05
- FUND TRANSFER - OTHER DOMESTIC BANK ACCOUNT REGISTRATION**
- BANK:** PT. BANK NEGARA INDONESIA 46 Tbk.
- CITY:** JAKARTA
- BRANCH:** BNI RAWAMANGUN, JKT
- RESIDENT:** YES (selected), NO
- CITIZEN:** YES (selected), NO
- BENEFICIARY NAME:** Mohamad Taffy Budiart
- ACCOUNT NUMBER:** 9880009900110647
- PLEASE KEY IN THE 8 DIGIT NUMBER INTO YOUR KEYBCA:** 53 110647
- PLEASE ENSURE THAT THE LAST 6 DIGITS OF THIS NUMBER MATCHES THE LAST 6 DIGITS OF YOUR DESTINATION ACCOUNT NUMBER**
- KEYBCA RESPONSE APPLI 2:** [Empty field] [HELP KEYBCA](#)

At the bottom, a red warning message states: 'THIS TRANSFER FACILITY IS DEDICATED FOR DESTINATION ACCOUNTS WITH OWNER'S STATUS ARE INDONESIAN RESIDENT AND CITIZEN (WNI)'. Below this is the copyright notice: 'Copyright © 2000 BCA All Rights Reserved'.

Tata cara pengisian sebagai berikut :

1. Isi nama bank penerima (Bank BNI)
2. Isi Kota kedudukan bank penerima (Jakarta)
3. Isi Cabang Bank Penerima (Rawamangun)
4. Pilih Resident (warganegara) dan Citizen (Penduduk)
5. Isi nama pelanggan sebagai pemilik rekening virtual
6. Tuliskan nomor virtual account pelanggan.

PETUNJUK LAYANAN MELALUI INTERNET BANKING

Layanan melalui Internet Banking Bank Lain :

1. Pelanggan Menggunakan Menu Transfer Dana SKN & RTGS :

The screenshot displays the Mandiri Internet Banking interface for a domestic transfer between banks (SKN). The sidebar on the left contains a menu with options such as 'Informasi Rekening', 'Transfer Dana', 'Pembayaran', 'Pembelian', 'Mandiri Prabayar', 'Pembukaan Rekening On Line', 'Fasilitas Layanan', 'Aktivitas Transaksi', 'Administrasi', 'Personalisasi', and 'Transaksi Favorit'. The main content area shows the transfer details: 'Dari Rekening' (Silahkan Pilih), 'Jumlah Transfer' (Rp. 175000), 'Rekening Penerima' (PT.BANK NEGARA INDONESIA (PERSERO)), 'Kota Tujuan' (0395 - WIL. KOTA JAKARTA TIMUR), 'Lokasi Cabang' (BNI46, JAKARTA RAWAMANGUN), 'Nama Penerima' (Mohamad Taffy Budiarto), 'Nomor Rekening' (9880009900110647), 'Warganegara' (Ya), and 'Penduduk' (Ya). A 'Simpan di Daftar Transfer Antar Bank' checkbox is at the bottom.

Tata cara pengisian sebagai berikut :

1. Pilih Rekening Debet
2. Isikan Jumlah yang akan ditransfer
3. Pilih Cara Transfer SKN (Kliring) atau RTGS
4. Isikan data bank penerima.
5. Isi nama pelanggan sebagai pemilik rekening virtual
6. Tuliskan nomor virtual account pelanggan.

SKEMA INTEGRASI BNI - KEMHUB

