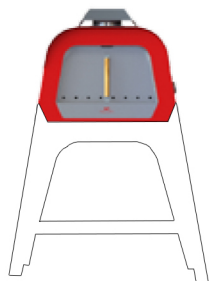






## Brío® B

Sin base



\$19,500 mxn



## Brío® Bn

Base negra




\$22,500 mxn



## Brío® Bc

Chimenea inoxidable



\$24,500 mxn



(Más gastos de envío. Precios incluyen I.V.A.)

## Datos Técnicos

- Chimenea, domo y base de acero inoxidable, inmune a la corrosión.
- Domo exterior de acero inoxidable cubierto con pintura en polvo electrostática horneada resistente a la intemperie.
- Aislante de lana cerámica, resistente a temperaturas superiores a 1250°F.
- Domo interno de acero inoxidable de grado alimenticio.
- Manivela reguladora de temperatura y humo (modelo Bc).
- Piedra refractaria interna de grado alimenticio.
- Ruedas para facilitar su desplazamiento.
- Aplicaciones de madera.

### Medidas exteriores:

Alto: 145 cm

Ancho: 104 cm

Profundidad: 69 cm

### Área de cocimiento:

Alto: 40 cm

Ancho: 60 cm

Profundidad: 50 cm





## Albor® A

Sin base



**\$25,500 mxn**



## Albor® An

Base negra



**\$29,000 mxn**



## Albor® Ai

Base inoxidable



**\$32,500 mxn**



(Más gastos de envío. Precios incluyen I.V.A.)

## Datos Técnicos

- Chimenea, domo y base de acero inoxidable, inmune a la corrosión.
- Domo exterior de acero inoxidable cubierto con pintura en polvo electrostática horneada resistente a la intemperie.
- Aislante de lana cerámica, resistente a temperaturas superiores a 1250°F.
- Domo interno de acero inoxidable de grado alimenticio.
- Manivela reguladora de temperatura y humo.
- Piedra refractaria interna de grado alimenticio.
- Ruedas posteriores para facilitar su desplazamiento.
- Manivelas y manijas con aplicaciones de madera.

### Medidas exteriores:

Alto: 214 cm  
Ancho: 83 cm  
Profundidad: 81 cm  
Altura sin base: 126.5 cm  
Altura de la base: 87.5 cm

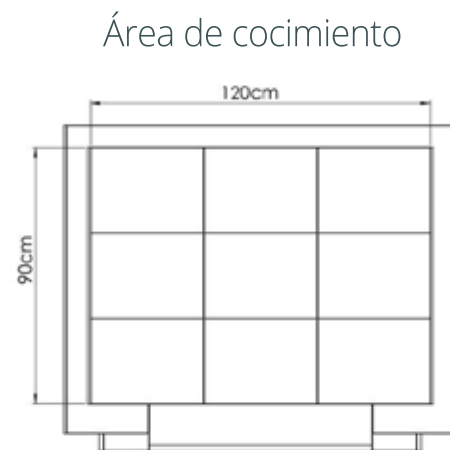
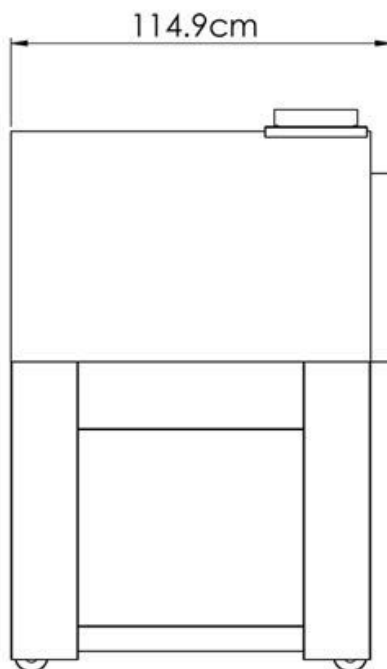
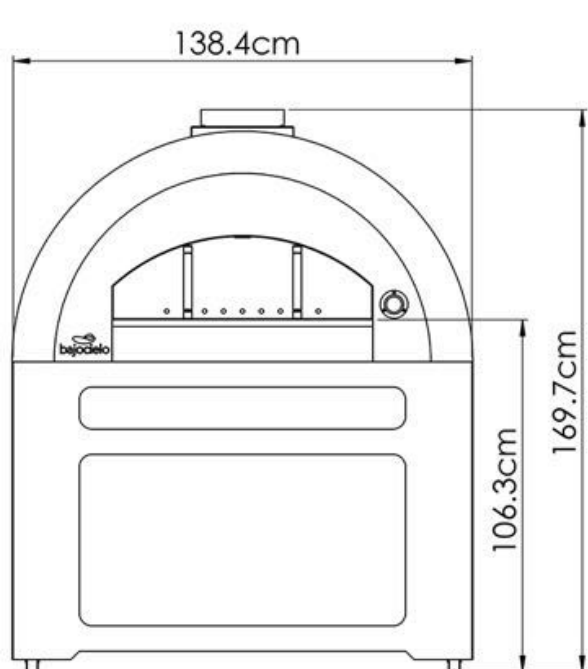
### Área de cocimiento:

Alto: 40 cm  
Ancho: 70 cm  
Profundidad: 60 cm









## Datos Técnicos

- Chimenea, domo y base de acero inoxidable.
- Domo exterior de acero inoxidable cubierto con pintura en polvo electrostática horneada.
- Aislante de lana cerámica, resistente a temperaturas superiores a 1250°F.
- Domo interno de acero inoxidable de grado alimenticio.
- Piedra refractaria interna de grado alimenticio.
- Ruedas para facilitar su desplazamiento.
- Manijas con aplicaciones de madera.



### Medidas exteriores:

Alto: 169.7 cm  
Ancho: 138.4 cm  
Profundidad: 114.9 cm

### Área de cocimiento:

Ancho: 120 cm  
Profundidad: 90 cm





## Complementa tu equipo



**Cepillo de limpieza**  
\$1,175

**Movedor de leña**  
\$1,175

**Pala**  
\$1,175

**Base para accesorios**  
\$3,500

Fabricados con acero inoxidable y madera.









T. (662) 138 7251    [ventas@bajocielo.com](mailto:ventas@bajocielo.com)    [www.bajocielo.com](http://www.bajocielo.com)     [VIVEbajocielo](#)