



终极 ComfyUI 指南

🌟 首次使用的用户必须阅读 🌟

[ComfyUI 操作方法](#)

[RunCozy 中的 ComfyUI](#)

[关于定价计划的Q&A](#)

[杂项](#)

🌟 首次使用的用户必须阅读 🌟

NEW [RunComfy ComfyUI 工作流程“云保存”和“共享”功能](#)

↓ [如何从 Civitai、Hugging Face 和 Google Drive 下载模型？](#)

🔒 [RunComfy 机器是私有的吗？](#)

🔊 ⚠️ [如何渲染长视频（超过 200 帧）](#)

🔄 ⚠️ [如何在 ComfyUI 中按路径加载图像/图像？](#)

🔄 ⚠️ [如何在 ComfyUI 中按路径保存图像/图像？](#)

🔊 [使用长视频重新样式，但找不到输出图像/视频，在哪里可以找到它...](#)

NEW [如何使用 IPAdapter V2（IPAdapter Plus）？](#)

[RunComfy 预加载模型和自定义节点在哪里？](#)

 [如何在 RunCozy 中使用自定义 LoRA？](#)

 [如何在 RunCozy 中上传文件？](#)

 [如何修复“此安全级别配置不允许此操作”？](#)

 [如何确保机器启动的警报声被播放？](#)

 [ComfyUI 显示 “Reconnecting...”，现在该怎么办？](#)

 [RunComfy API 参考](#)

 [请不要将您的 ComfyUI URL 分享给其他人！](#)

ComfyUI 操作方法

 [如何保存 ComfyUI 生成的图像或视频？](#)

 [如何在视频合并期间保存图像序列？](#)

 [如何在 ComfyUI 中加载源视频的完整长度？](#)

 [如何修复 ComfyUI 生成的生涩视频？](#)

 [解决方法：缺少节点 PrepImageForInsightFace、IPAdapterAp...](#)

 [修复 IPAdapterApply 为红色节点](#)

 [修复 IPAdapterUnifiedLoaderFaceID 执行报错的问题 未找到 IP...](#)

 [解决方法：找不到 CheckpointLoaderSimpleWithNoiseSelect ...](#)

 [如何只运行 ComfyUI 工作流的一部分？](#)

 [如何进行单人换脸？](#)

 [子节点的执行顺序是怎样的？](#)

 [如何使用 AnimateDiff？](#)

 [如何放大图像或视频？](#)

 [如何查看生成此图像/视频的工作流？](#)

 [为什么我在使用 ComfyUI 时会出现“重新连接”？](#)

 [解决方法：RuntimeError: mat1 和 mat2 形状无法相乘 \(616*20...](#)

 [怎么修：加载图像不起作用不显示](#)

 [解决方法：设备 0 上的分配会超出允许的内存。（内存不足）](#)

 [解决方法：控件类型 ControlNet 可能不支持滑动上下文窗口所需...](#)

 [解决方法：提示输出验证失败，IPAdapterAdvanced，值不在列...](#)

 [如何修复“FaceID 模型需要 insightface 模型”？](#)

 [如何修复 ComfyUI 中队列提示时没有任何反应？](#)






- [!\[\]\(746d018fdf6ab02bf5fb7681133e8b29_img.jpg\) 如何修复执行 KSampler: 'ModuleList' 对象没有属性 'l' 时出错...](#)
- [!\[\]\(5daa6eee1904cb6b9d765700250de764_img.jpg\) 如何修复 ComfyUI 中的 'NoneType' 对象没有属性 'lower'?](#)
- [!\[\]\(d72e437c7cc5947bc0b147aba6602563_img.jpg\) 如何修复执行 BLIP 分析图像时出现错误: 无法处理此数据类型?](#)
- [!\[\]\(0d2a89e6d0cbcd8e0459b972b9332401_img.jpg\) 如何修复未找到的节点类型: UnloadAllModels、UnloadOneMo...](#)
- [!\[\]\(cdcd8a42e5993b465235781ccc1c8555_img.jpg\) 如何修复 ImportError: 无法从“comfy”导入名称“sd2_clip”](#)
- [!\[\]\(c0c9434f3698c901303014555ccb5687_img.jpg\) 如何修复 IsADirectoryError: 'text2video/zeroscope_v2_XL'?](#)
- [!\[\]\(4f9bd4c242eb94a69f6647adc92289eb_img.jpg\) 如何修复缺失的节点类型: CheckpointLoaderNF4?](#)
- [!\[\]\(2043c91b19713cb6115a4799f072cbca_img.jpg\) 如何修复“使用当前安全级别配置, 只能安装”默认通道“中的自定义...](#)
- [!\[\]\(db8bdec0696fd5238eefca5b38e3467b_img.jpg\) 如何修复缺失的节点类型 MochiImageEncode、MochiDecode...](#)
- [!\[\]\(b360ad16bdc7d6189e2925016b1b3ed0_img.jpg\) 使用 ComfyUI 后端 API](#)
- [!\[\]\(330328ae07b5745be406cfc9969e3643_img.jpg\) 更多教程](#)

RunCozy 中的 ComfyUI

- [!\[\]\(aca6fcc8bd95e8255b9ea1b1d08ef300_img.jpg\) 如何将自定义工作流添加到 RunCozy 的 ComfyUI 中?](#)
- [!\[\]\(0083087c61cec498ac803a4aec5bb1bd_img.jpg\) 如何将文件移动到 RunCozy 中的其他文件夹中?](#)
- [!\[\]\(2e94242fda9f31152eb2b29146bfce46_img.jpg\) 如果我更换机器尺寸会怎样?](#)
- [!\[\]\(680c68b4e62fe5ec9774c1168e904fbf_img.jpg\) 我可以在 RunCozy 中打开 ComfyUI 的多个选项卡吗?](#)
- [!\[\]\(0012cbbec5c5a1cf6c111135ad58ebc0_img.jpg\) 我无法启动机器, 该怎么办?](#)
- [!\[\]\(87f26857125315836dd413b717a8c1ec_img.jpg\) 如何使用自定义节点的特定分支?](#)
- [!\[\]\(615ec7e7e0f3dea1f20d356589f114f8_img.jpg\) 如何在 RunFy 机器上调用 ComfyUI API?](#)
- [!\[\]\(4de969360fdb54eeda9f21a7a7358827_img.jpg\) 如何查看 ComfyUI 的日志?](#)
- [!\[\]\(a2a9cf2d53e65666524c478455611427_img.jpg\) 如何检查下载的模型文件大小和 SHA256?](#)
- [!\[\]\(625065e18fcf2a70e8b9353eff469f16_img.jpg\) 如何理解 ComfyUI 版本并选择合适的版本?](#)
- [!\[\]\(7350d93709b93230905dae80a2cce8d7_img.jpg\) 如何从 RunComfy ComfyUI 下载文件夹?](#)

关于定价计划的Q&A

- [!\[\]\(79de0df6c6ddd2d4eb74f1cc5f48ec50_img.jpg\) 你们有免费试用版吗?](#)
- [!\[\]\(d4c9768318b38eff1042b07478e20b4c_img.jpg\) 您有什么计划?](#)
- [!\[\]\(27d314856359a9d7feca17161bc1f4a4_img.jpg\) 订阅 Pro 计划后, 我可以获得多少 GPU 时间?](#)
- [!\[\]\(d355663486c698e3972a8b93ac8b2102_img.jpg\) 您如何计算机器费用?](#)
- [!\[\]\(1858f6a9022d088c0a7eca873f99643b_img.jpg\) 你们提供任何现收现付选项吗?](#)
- [!\[\]\(4a9a9afe1808e44249cde903a007394f_img.jpg\) 你们接受哪些付款方式?](#)

-  [如何管理我的 Pro 订阅？](#)
-  [我可以随时更改或取消我的 Pro 计划吗？](#)
-  [我在 RunCozy 的付款信息有多安全？](#)
-  [如何获取 RunCozy 的付款发票？](#)
-  [如何兑换促销代码？](#)

杂项

-  [如何获得支持？](#)
-  [感谢工作流/节点的贡献和反馈邀请](#)
-  [我对 collab 感兴趣！](#)
-  [（旧版）如何将 Civitai/Huggingface 模型上传到 RunComfy 机...](#)
-  [（已过时）如何在 ComfyUI 中保存工作流？](#)

RunComfy 系列

[舒适用户界面](#) [ComfyUI 在线](#) [ComfyUI 网页版](#) [ComfyUI 工作流程](#) [ComfyUI 云](#)