

网址：<http://www.ejobmart.cn/jyxt-v5>

账号：zdxyl0876

密码：tfDaOh

新密码：tfDaOh11

## 注意：

### 1. 填写备注：

备注一：写“第一批”“第二批”“第三批”。

备注二：“自主创业” / “公务员”。

备注三：银行 上市公司（国企）

### 2. 中国建设银行股份有限公司宁波分行

### 3. 以下地址送一站式大厅魏老师处寄送：

宁波鄞州区蕙江路 567 号，宁波市人社局、鄞州区人社局、海曙区人社局、江北区人社局

### 4. 没有报到证：国家两项计划、研究生。

国外读研

查看就业方案



学生信息

学号	***	姓名	***	性别	***
身份证号	*****	学校	浙江万里学院	学院	国际学院
专业	金融学	学历	本科生毕业	专业方向	
培养方式	非定向	生源地	浙江省嘉兴市海盐县	手机号码	17857028311

毕业去向信息

就业类别	出国、出境	提示：企业信息为历史库中信息，仅供参考，若有出入可联系省中心修正单位信息。			
用人单位名称	英文名称（中文名称）	用人单位代码	用人单位性质		
单位行业		用人单位所在地	单位联系人		
单位联系电话		工作职位类别	专业是否对口 是		

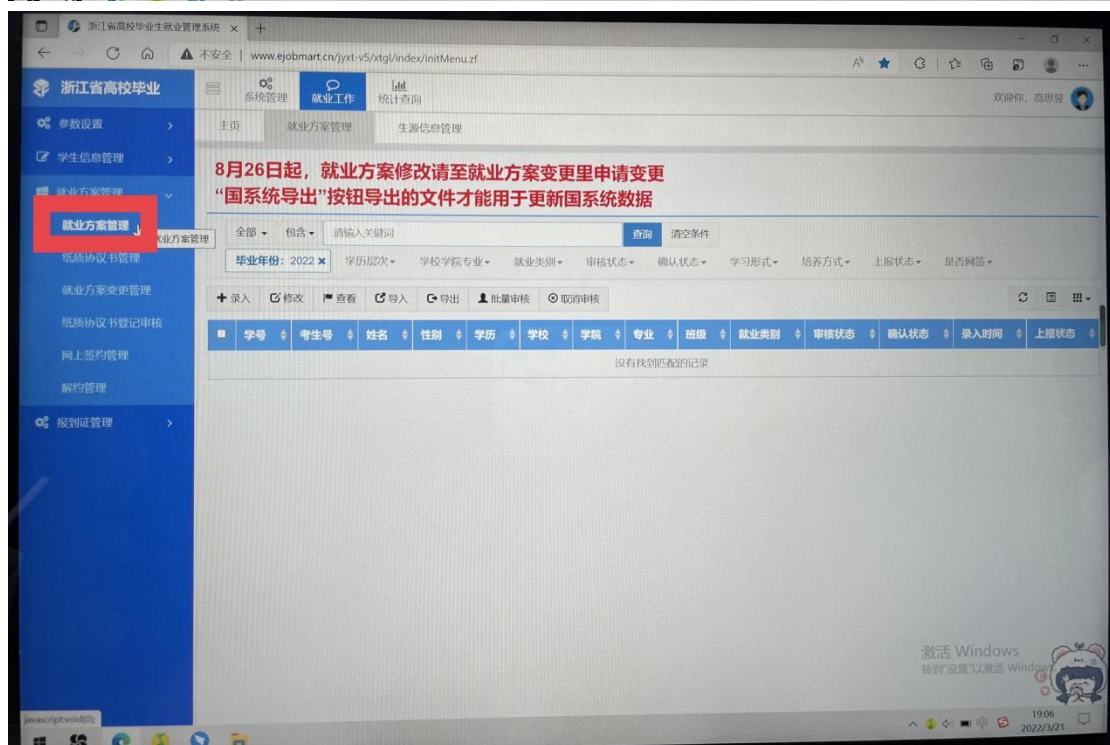
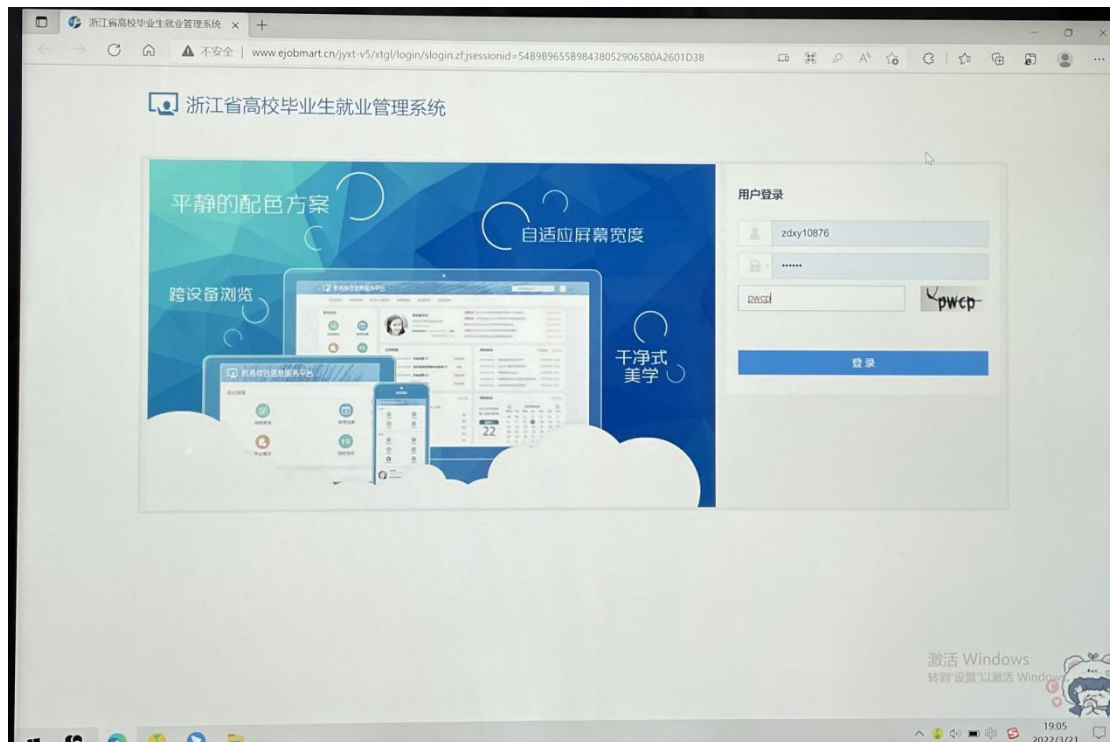
报到证信息

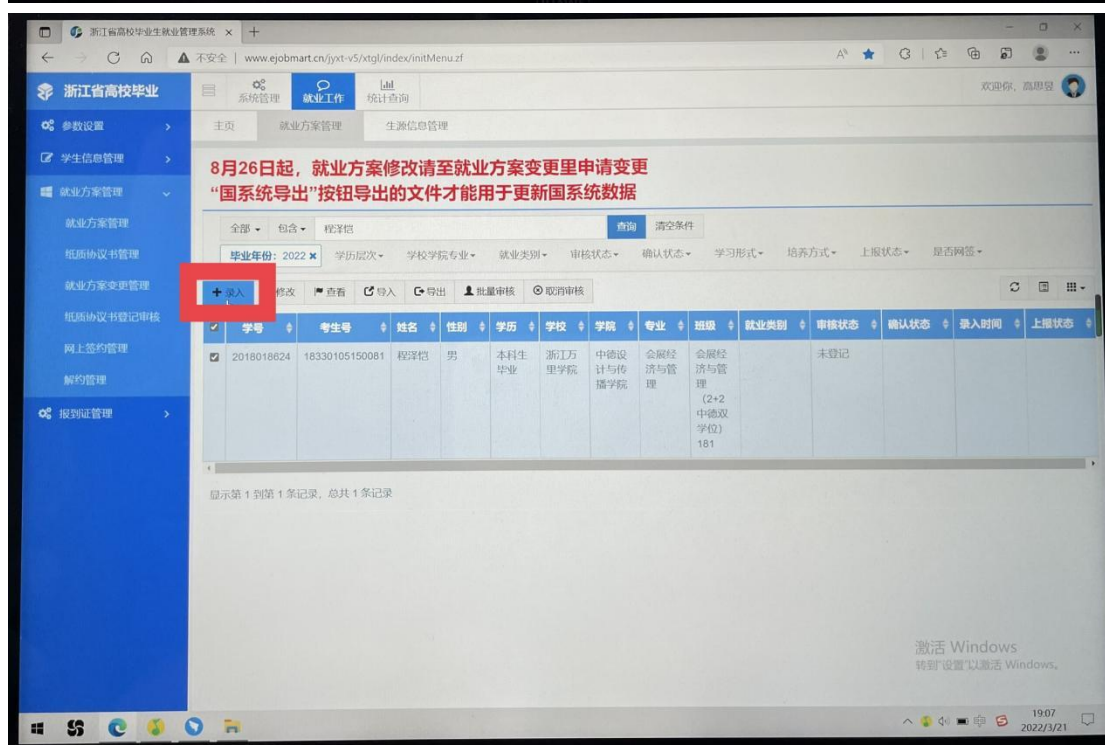
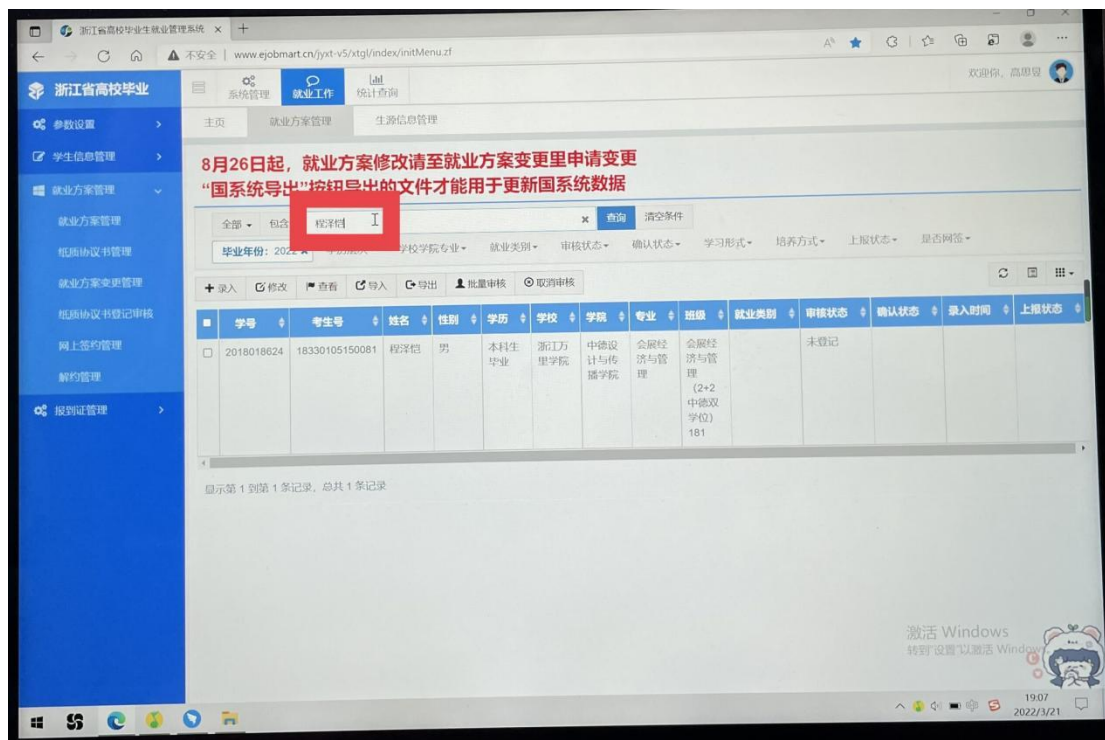
报到证签发类别	回生源地报到	报到证签往单位	海盐县人才市场管理办公室	签往单位所在地	浙江省嘉兴市海盐县
报到开始时间	2019-07-01	报到结束时间	2019-08-31	是否打印备注	否
报到证备注		报到证号		报到证流水号	

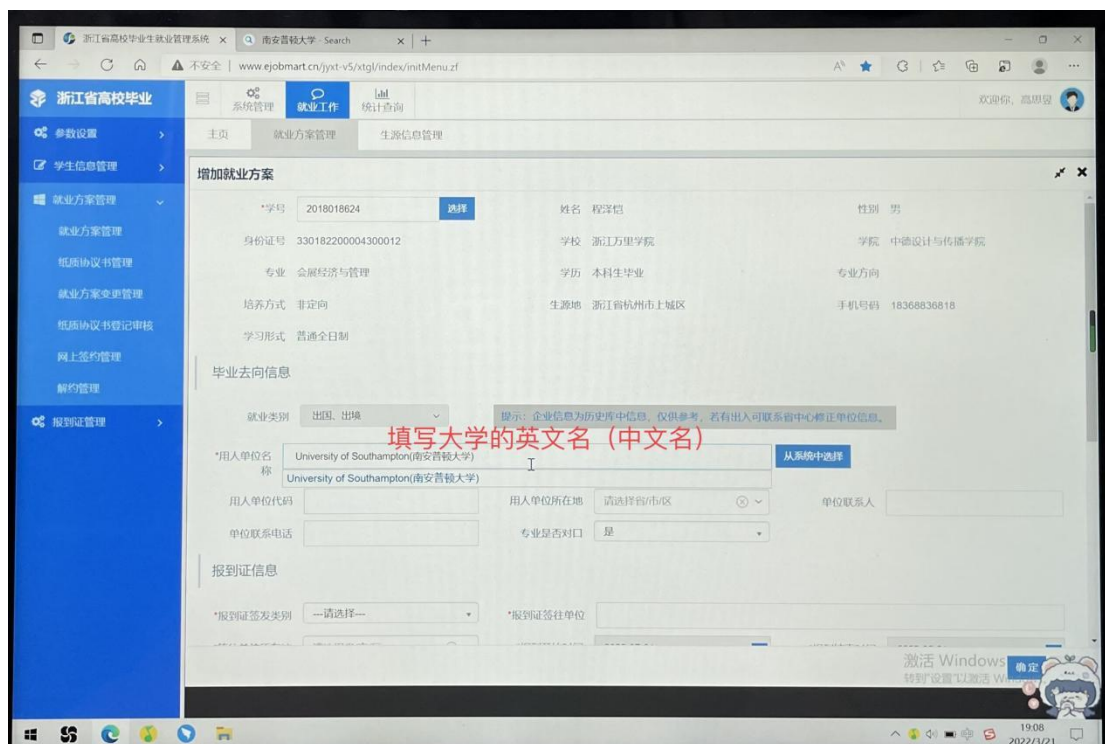
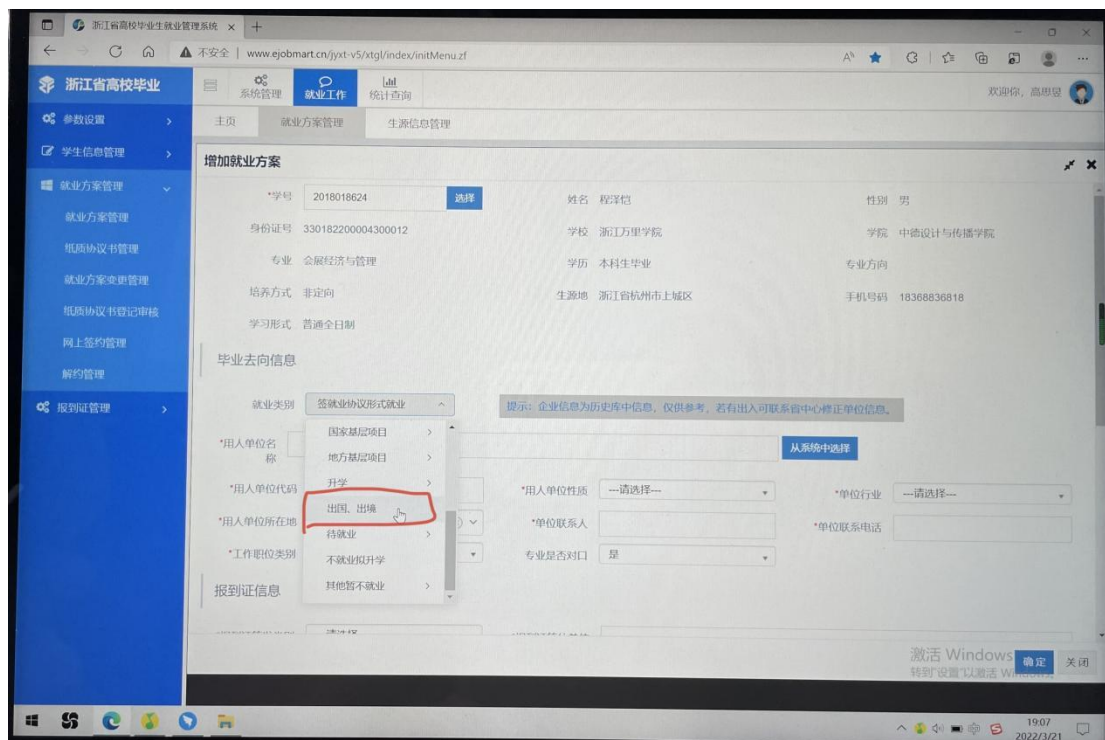
档案信息

档案投递单位	海盐县人才市场管理办公室	档案投递详细地址	海盐县武原街道绮园路66号	档案投递电话	0573-86033630
备注1	第一批	户口迁移地址			
备注2					
备注3					

## 详细电脑图解：









浙江省高校毕业生就业管理系统

系统管理 就业工作 统计查询

增加就业方案

学习形式 普通全日制

毕业去向信息

就业类别 出国、出境

提示：企业信息为历史库中信息，仅供参考，若有出入可联系各中心修正单位信息。

\*用人单位名称 University of Southampton(南安普顿大学) 从系统中选择

用人单位代码 用人单位所在地 请选择省/市区 单位联系人

单位联系电话 专业是否对口 是

报到证信息

\*报到证签发类别 请选择-- 请选择--

\*签发单位所在地 回生源地报到 去就业地报到 去代理/托管地报到 未签发报到证

\*是否打印备注

\*报到证签发单位

\*报到开始时间 2022-07-01

\*报到结束时间 2022-08-31

\*报到备注 University of Southampton(南安普顿大学)

档案信息

\*档案投递单位

档案投递电话

激活 Windows 转到设置以激活 Windows

浙江省高校毕业生就业管理系统

系统管理 就业工作 统计查询

增加就业方案

用人单位代码 用人单位所在地 请选择省/市区 单位联系人

单位联系电话 专业是否对口 是

报到证信息

\*报到证签发类别 回生源地报到

\*签发单位所在地 浙江省 / 杭州市 / 上城区

\*是否打印备注 否

\*报到证签发单位 杭州市上城区人才管理服务中心

\*报到开始时间 2022-07-01

\*报到结束时间 2022-08-31

\*报到备注

档案信息

\*档案投递单位 杭州市上城区人才管理服务中心

档案投递详细地址 杭州市上城区艮山门366号行政服务中心14号窗口

档案投递电话 0571-87925900

户口迁移地址

备注1 第一批

备注2 保存的数据

备注3 第一批

其他 第二批 第三批

激活 Windows 转到设置以激活 Windows

国内读研

查看就业方案



学生信息

学号	2015015122	姓名	蒋樱菲	性别	女
身份证号	330105199702283426	学校	浙江万里学院	学院	国际学院
专业	会计学	学历	本科生毕业	专业方向	
培养方式	非定向	生源地	浙江省杭州市下城区	手机号码	17858440830

毕业去向信息

就业类别	升学	提示：企业信息为历史库中信息，仅供参考，若有出入可联系省中心修正单位信息。			
用人单位名称	西交利物浦大学	用人单位代码	52320000509200566U	用人单位性质	
单位行业		用人单位所在地	江苏省苏州市市辖区	单位联系人	
单位联系电话	0512-8816 1000	工作职位类别		专业是否对口	是

报到证信息

报到证签发类别	未签发报到证	报到证签往单位	西交利物浦大学	签往单位所在地	江苏省苏州市市辖区
报到开始时间	2019-07-01	报到结束时间	2019-08-31	是否打印备注	是
报到证备注	西交利物浦大学	报到证号		报到证流水号	

档案信息

档案投递单位	西交利物浦大学	档案投递详细地址		档案投递电话	
备注1	第一批	户口迁移地址			
备注2					
备注3					

关闭

诺丁汉读研

查看就业方案



学生信息

学号	***	姓名	***	性别	***
身份证号	*****	学校	浙江万里学院	学院	国际学院
专业	金融学	学历	本科生毕业	专业方向	
培养方式	非定向	生源地	浙江省湖州市长兴县	手机号码	17857023479

毕业去向信息

就业类别 出国、出境

提示：企业信息为历史库中信息，仅供参考，若有出入可联系省中心修正单位信息。

用人单位名称	宁波诺丁汉大学	用人单位代码	1233000077647510XG	用人单位性质	
单位行业		用人单位所在地	浙江省宁波市鄞州区	单位联系人	
单位联系电话		工作职位类别		专业是否对口	是

报到证信息

报到证签发类别 未签发报到证

报到证签往单位	宁波诺丁汉大学	签往单位所在地	浙江省宁波市鄞州区
报到开始时间	2019-07-01	报到结束时间	2019-08-31
是否打印备注	是	报到证流水号	

报到证备注 宁波诺丁汉大学

档案信息

档案投递单位 宁波诺丁汉大学

档案投递详细地址	档案投递电话
户口迁移地址	

备注1 第一批

备注2 升学（学校名称）

备注3



就业协议书

查看就业方案

学生信息

学号	***	姓名	***	性别	***
身份证号	*****	学校	浙江万里学院	学院	国际学院
专业	会计学	学历	本科生毕业	专业方向	
培养方式	非定向	生源地	浙江省杭州市萧山区	手机号码	17857028679

毕业去向信息

就业类别	签就业协议形式就业	提示：企业信息为历史库中信息，仅供参考，若有出入可联系省中心修正单位信息。			
用人单位名称	中国邮政集团公司杭州市分公司	用人单位代码	91330100609180742P	用人单位性质	国有企业
单位行业	交通运输、仓储和邮政业	用人单位所在地	浙江省杭州市江干区	单位联系人	许立旺
单位联系电话	0571-87182076	工作职位类别	其他人员	专业是否对口	是

报到证信息

报到证签发类别	去就业地报到	报到证签往单位	中国邮政集团公司浙江省分公司人力资源部	签往单位所在地	浙江省杭州市西湖区
				报到开始时间	2019-07-01
报到结束时间	2019-08-31	是否打印备注	是	报到证备注	中国邮政集团公司杭州市分公司
报到证号		报到证流水号			

档案信息

档案投递单位	中国邮政集团公司浙江省分公司人力资源部	档案投递详细地址	浙江省杭州市西湖区莫干山路329号	档案投递电话	0571-87269656
				户口迁移地址	
备注1	第一批				
备注2					
备注3					

# 就业协议书（详解版）

## 毕业去向信息

就业类别

签就业协议形式就业

提示：企业信息为历史库中信息，仅供参考，若有出入可联系省中心修正单位信息。

\*用人单位名称

\*\*\*\*有限公司

从系统中选择

从工商局获取

\*用人单位代码

(天眼查上复制)

\*用人单位性质

(天眼查上查找，一般为其他企业)

\*单位行业

(天眼查上查找)

\*用人单位所在地

(看协议书，可选择不用手动输入)

单位联系人

(看协议书)

单位联系电话

(看协议书)

\*工作职位类别

(看协议书，可选择不用手动输入)

专业是否对口

是

## 报到证信息

1. 只有一号章：回生源地报道

2. 一、二号章都有：去就业地报道（特殊情况：[中央直属企业](#)和[国有企业](#)如中国核电集团，中国建设银行等，只敲“一号章”也可）

注意事项：填完报到证签往单位名称，对应的报到证签往单位地区和档案投递单位会自动生成，此时要检查三处是否相符（并非相同），因为有时会产生错误信息

\*报到证签发类别

\*报到证签往单位

临海市人才市场管理办公室

\*签往单位所在地

浙江省 / 台州市 / 临海市

\*报到开始时间

2019-07-01

\*报到结束时间

2019-08-31

\*是否打印备注

否

## 档案信息

名称一致！

\*档案投递单位

临海市人才市场管理办公室

档案投递详细地址

临海市柏叶西路928号2楼

档案投递电话

0576-85159677

户口迁移地址

备注1

“第一批”“第二批”“第三批”（根据一站式大厅老师通知来填）

备注2

“公务员”或“自主创业”或“升学”（学校）

备注3

学院如果有需要备注的，自行决定



都在用的商业安全工具  
国家中小企业发展基金旗下

查公司 查老板 查关系

建华建材销售(浙江)有限公司

天眼一下

VIP

官方信息

自主信息

公司背景 7

司法风险 0

经营风险 0

公司发展 0

经营状况 0

知识产权 0

历史信息 1

江西 (共1家) 新余建隆贸易中心 (有...等

查看详情

查看详情

注册资本 3000万人民币

成立日期 2018-07-11

评分 79

经营状态 存续

工商注册号 -

统一社会信用代码 91330212MA2CHQH2XN

组织机构代码 MA2CHQH2X

纳税人识别号 91330212MA2CHQH2XN

公司类型 有限责任公司(外商投资企业法人独资)

营业期限 2018-07-11至9999-09-09

行业 批发业

纳税人资质 -

核准日期 2018-11-29

实缴资本 -

人员规模 -

参保人数 -

登记机关 宁波市鄞州区市场监督管理局

曾用名 -

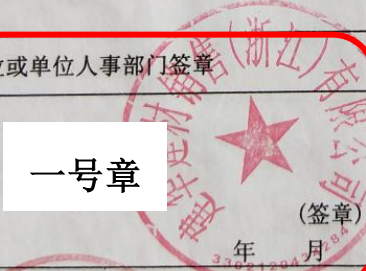
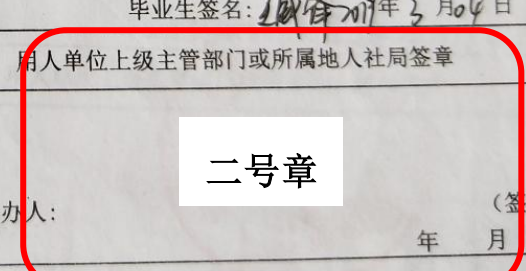
英文名称 -

注册地址 浙江省宁波市鄞州区会展路128号017幢8-86-1 附近公司

经营范围 建材的批发、零售。(依法须经批准的项目,经相关部门批准后方可开展经营活动)

0091839

## 普通高等学校毕业生、毕业研究生就业协议书

甲方 (用人单位)	用人单位名称		浙江万里学院(浙江)有限公司		第一联 (毕业院校、研究生培养单位)	
	联系人	王威峰	联系电话	15273479948	电子邮箱	
	地址	浙江省嘉兴市嘉善县魏塘街道 银泰路 128 号			邮政编码	
	统一社会信用代码 (单位机构代码)	91330212MA2CHQH2XN				
	单位性质	<input type="checkbox"/> 机关 <input type="checkbox"/> 高等教育单位 <input type="checkbox"/> 中初教育单位 <input type="checkbox"/> 医疗卫生单位 <input type="checkbox"/> 其他事业单位 <input type="checkbox"/> 国有企业 <input type="checkbox"/> 三资企业 <input checked="" type="checkbox"/> 其他企业 <input type="checkbox"/> 部队				
	职位类别	<input type="checkbox"/> 公务员 <input type="checkbox"/> 科学研究人员 <input type="checkbox"/> 工程技术人员 <input type="checkbox"/> 农林牧渔技术人员 <input type="checkbox"/> 卫生专业技术人员 <input type="checkbox"/> 金融业务人员 <input type="checkbox"/> 法律专业人员 <input type="checkbox"/> 教学人员 <input type="checkbox"/> 文艺艺术工作人员 <input type="checkbox"/> 新闻出版和文化工作人员 <input type="checkbox"/> 办事人员和有关人员 <input type="checkbox"/> 商业和服务业人员 <input type="checkbox"/> 生产和运输设备操作人员 <input checked="" type="checkbox"/> 其他人员				
	档案转寄单位		联系人		联系电话	
	档案转寄地址	省 市/县 区 路 号			邮政编码	
	姓名	王威峰	性别	女	身份证号	331082199701213184
	毕业院校	浙江万里学院		专业名称	会计学(创新班)	
乙方 (毕业生)	班级	教育创新155班		学号	2015015144	
	学制	四年	毕业时间	2019.07	学历	<input type="checkbox"/> 博士 <input type="checkbox"/> 硕士 <input checked="" type="checkbox"/> 本科 <input type="checkbox"/> 专科(高职)
	固定电话			电子邮箱	1390662628@qq.com	
	手机	17857028722		QQ号	1390662628	
	应聘意见:					
毕业生签名: 王威峰 2019年3月04日						
用人单位或单位人事部门签章			用人单位上级主管部门或所属地人社局签章			
 一号章			 二号章			
经办人: (签章) 年 月 日			经办人: (签章) 年 月 日			
用人单位或单位人事部门签章			学校毕业生就业管理部门签章			
经办人: 联系电话: 年 月 日			经办人: 联系电话: 年 月 日			

毕业去向:

一、二号章都有。

去就业地报道

(特殊情况: 中央直属企业和国有企业如中国核电集团, 中国建设银行等, 只敲“一号章”也可)

只有“一号章”(不论单位所在地在哪里)

回生源地报道(打印备注“否”)

劳动合同

查看就业方案



学生信息

学号	2015015143	姓名	李婧婧	性别	女
身份证号	331082199709097843	学校	浙江万里学院	学院	国际学院
专业	国际经济与贸易	学历	本科生毕业	专业方向	
培养方式	非定向	生源地	浙江省台州市临海市	手机号码	17857028524

毕业去向信息

就业类别 签劳动合同形式就业

提示：企业信息为历史库中信息，仅供参考，若有出入可联系省中心修正单位信息。

用人单位名称	宁波金爵工贸有限公司	用人单位代码	91330204668464657W	用人单位性质	三资企业
单位行业	制造业	用人单位所在地	浙江省宁波市海曙区	单位联系人	

报到证信息

报到证签发类别 回生源地报到

报到证签往单位	临海市人才市场管理办公室	签往单位所在地	浙江省台州市临海市
报到开始时间	2019-07-01	报到结束时间	2019-08-31
是否打印备注	否	报到证流水号	

档案信息

档案投递单位	临海市人才市场管理办公室	档案投递详细地址	临海市柏叶西路928号2楼	档案投递电话	0576-85159677
			址	户口迁移地址	

- 备注1 第一批
- 备注2
- 备注3

关闭



## 自主创业

### 一、准备创业材料：

1. 申请表（2 份）
  2. 营业执照复印件（1 份）
  3. 学生证复印件（1 份）
  4. 身份证复印件（1 份）
  5. 银行卡复印件（1 份）
- （网店：网络认证、网络好评等）

### 二、将创业材料交到一站式大厅审核

### 三、进行系统录入

自主创业

增加就业方案

*学号	***	姓名	***	性别	***
		身份证号	*****	学校	浙江万里学院
学院	国际学院	专业	金融学	学历	本科毕业
专业方向		培养方式	非定向	生源地	浙江省宁波市余姚市
手机号码	15888061068				

毕业去向信息

就业类别	自主创业	提示：企业信息为历史库中信息，仅供参考，若有出入可联系省中心修正单位信息。				
*用人单位名称	*****				从系统中选择	从工商局获取
用人单位代码		*用人单位性质	---请选择---	*单位行业	---请选择---	
		*用人单位所在地	请选择省/市/区	单位联系人		
单位联系电话		*工作职位类别	---请选择---	专业是否对口	是	

报到证信息

*报到证签发类别	回生源地报到	*报到证签往单位	余姚市人才市场管理办公室	*签往单位所在地	浙江省 / 宁波市 / 余姚市
*报到开始时间	2019-07-01	*报到结束时间	2019-08-31	*是否打印备注	否

档案信息

*档案投递单位	余姚市人才市场管理办公室	档案投递详细地址	余姚市阳明西路718-A号三楼	档案投递电话	0574-62703300
				户口迁移地址	
备注1	第一批				
备注2	自主创业				
备注3					

国家基层项目或者地方基层项目

增加就业方案

*学号	2015015045	姓名	潘张晓岚	性别	女
	选择	身份证号	330402199704301226	学校	浙江万里学院
学院	国际学院	专业	金融学	学历	本科生毕业
专业方向		培养方式	非定向	生源地	浙江省嘉兴市南湖区
手机号码	17857028377				

毕业去向信息

就业类别	国家基层项目	提示：企业信息为历史库中信息，仅供参考，若有出入可联系省中心修正单位信息。			
*用人单位名称				从系统中选择	从工商局获取
用人单位代码		*用人单位性质	---请选择---	*单位行业	---请选择---
		*用人单位所在地	请选择省/市/区	单位联系人	
单位联系电话		*工作职位类别	---请选择---	专业是否对口	是

报到证信息

*报到证签发类别	未签发报到证
----------	--------

档案信息

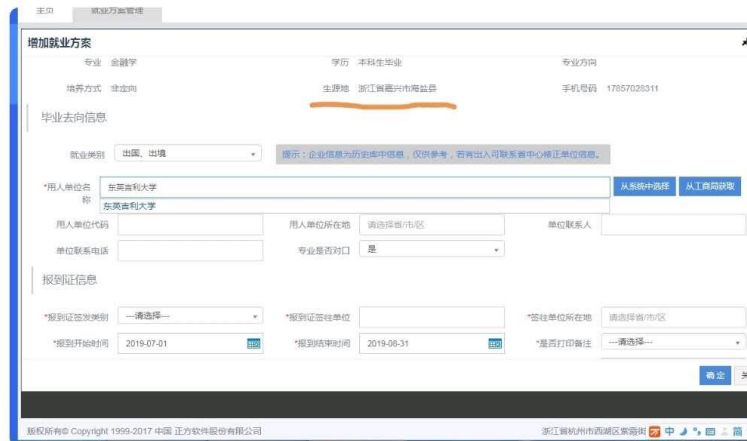
*档案投递单位		档案投递详细地址		档案投递电话	
				户口迁移地址	
备注1					
备注2					
备注3					
确定 关闭					

## 1.国外读研

出国出境

用人单位填国外大学（代码等不需要填）

填回生源地报道



相关报到证信息及档案信息填划线  
对应信息（一般会自动跳出）

备注信息填写可见群（一定要写清楚哦）

## 2.去诺丁汉读研

回代理地报道

报到证，档案相关信息都填诺丁汉的信息

## 3.自主创业

回生源地报道

报到证相关信息见1.