

💬 税务智能咨询 - 对话记录

导出时间: 2026/1/21 16:38:18

您：22-23年增值税一般项目应纳税额

智能体：

📊 企业财务数据查询

📊 创智软件股份有限公司 财务数据：

期间	增值税一般项目应纳税额
2022年Q1	24.75万
2022年Q2	22.97万
2022年Q3	29.33万
2022年Q4	28.74万
2023年Q1	32.43万
2023年Q2	39.01万
2023年Q3	40.32万
2023年Q4	38.35万

📈 创智软件股份有限公司 对比分析：

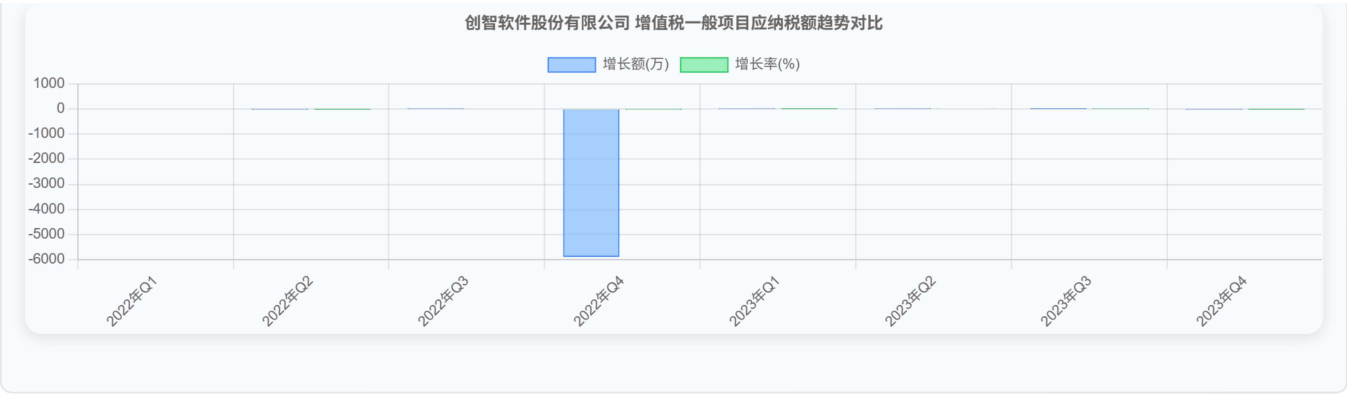
指标	起始值	最终值	变化额	增长率	趋势
增值税一般项目应纳税额	2022年Q1: 24.75万	2023年Q4: 38.35万	+13.60万	+55.0%	📈

各期详细数据：

增值税一般项目应纳税额：

期间	数值	增长额	增长率
2022年Q1	24.75万	n/a	n/a
2022年Q2	22.97万	-1.78万	-7.20%
2022年Q3	29.33万	+6.36万	+27.69%
2022年Q4	28.74万	-5889.92	-2.01%
2023年Q1	32.43万	+3.69万	+12.83%
2023年Q2	39.01万	+6.58万	+20.30%
2023年Q3	40.32万	+1.32万	+3.37%
2023年Q4	38.35万	-1.97万	-4.88%

数据来源: 企业财务数据库



您：22-26年增值税一般项目应纳税额

智能体：

企业财务数据查询

创智软件股份有限公司 财务数据：

期间	增值税一般项目应纳税额
2022年	105.78万
2023年	150.11万
2024年	201.42万
2025年	81.66万
2026年	2.77万

创智软件股份有限公司 对比分析：

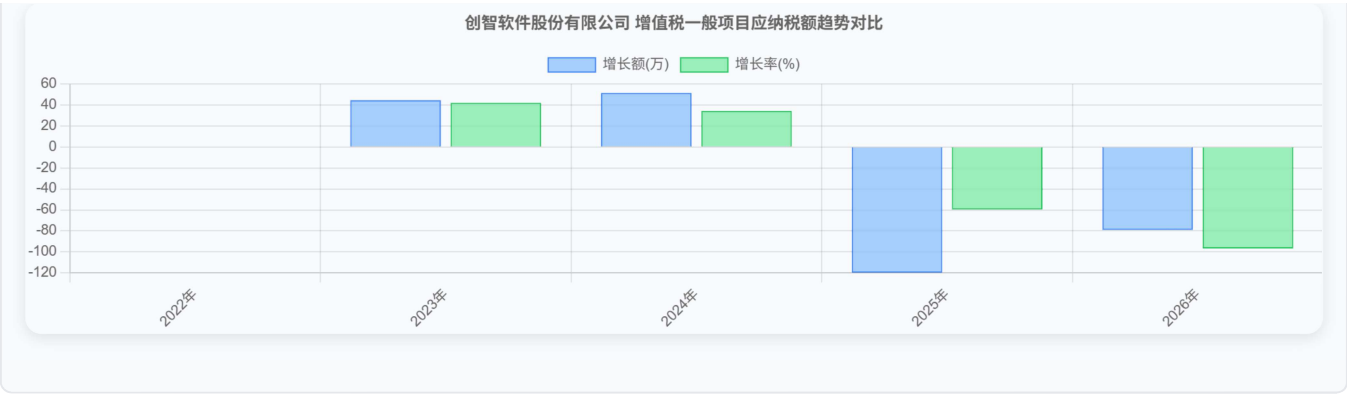
指标	起始值	最终值	变化额	增长率	趋势
增值税一般项目应纳税额	2022年: 105.78万	2026年: 2.77万	-103.02万	-97.4%	

各期详细数据：

增值税一般项目应纳税额：

期间	数值	增长额	增长率
2022年	105.78万	n/a	n/a
2023年	150.11万	+44.33万	+41.90%
2024年	201.42万	+51.31万	+34.18%
2025年	81.66万	-119.76万	-59.46%
2026年	2.77万	-78.89万	-96.61%

数据来源: 企业财务数据库



您：22-25年增值税一般项目应纳税额

智能体：

 企业财务数据查询

 创智软件股份有限公司 财务数据：

期间	增值税一般项目应纳税额
2022年	8.82万
2023年	12.51万
2024年	16.78万
2025年	6.80万

 创智软件股份有限公司 对比分析：

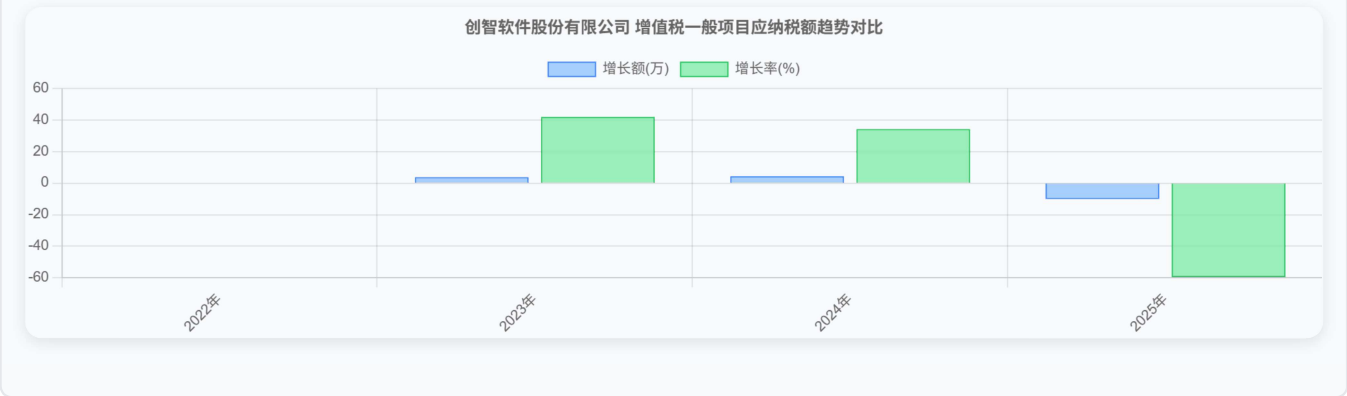
指标	起始值	最终值	变化额	增长率	趋势
增值税一般项目应纳税额	2022年: 8.82万	2025年: 6.80万	-2.01万	-22.8%	

各期详细数据：

增值税一般项目应纳税额：


期间	数值	增长额	增长率
2022年	8.82万	n/a	n/a
2023年	12.51万	+3.69万	+41.90%
2024年	16.78万	+4.28万	+34.18%
2025年	6.80万	-9.98万	-59.46%

数据来源: 企业财务数据库



您：22-25年增值税一般项目应纳税额按季分析

智能体：

 企业财务数据查询

 创智软件股份有限公司 财务数据：

期间	增值税一般项目应纳税额
2022年Q1	24.75万
2022年Q2	22.97万
2022年Q3	29.33万
2022年Q4	28.74万
2023年Q1	32.43万
2023年Q2	39.01万
2023年Q3	40.32万
2023年Q4	38.35万
2024年Q1	31.99万
2024年Q2	39.81万
2024年Q3	58.20万
2024年Q4	71.41万
2025年Q1	54.58万
2025年Q2	8.26万
2025年Q3	9.43万
2025年Q4	9.39万

 创智软件股份有限公司 对比分析：

指标	起始值	最终值	变化额	增长率	趋势
增值税一般项目应纳税额	2022年Q1: 24.75万	2025年Q4: 9.39万	-15.36万	-62.1%	

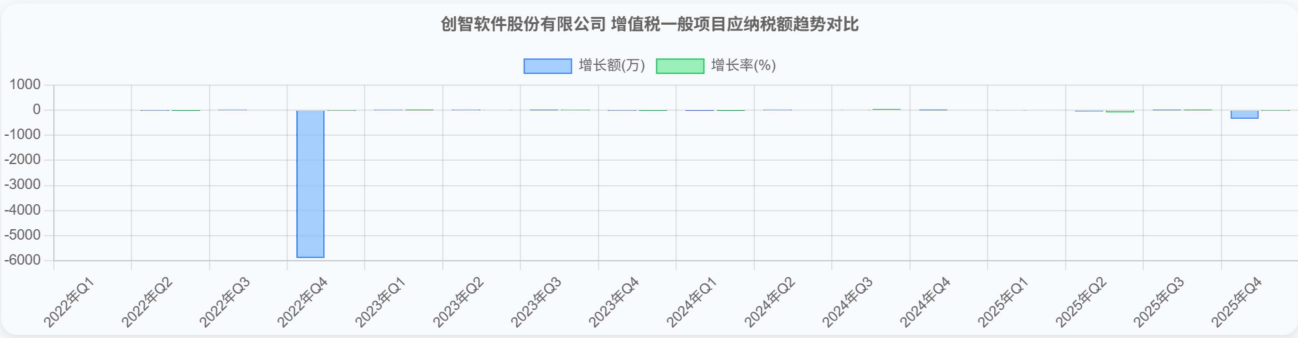
各期详细数据：

增值税一般项目应纳税额：

期间	数值	增长额	增长率
2022年Q1	24.75万	n/a	n/a
2022年Q2	22.97万	-1.78万	-7.20%
2022年Q3	29.33万	+6.36万	+27.69%
2022年Q4	28.74万	-5889.92	-2.01%
2023年Q1	32.43万	+3.69万	+12.83%
2023年Q2	39.01万	+6.58万	+20.30%
2023年Q3	40.32万	+1.32万	+3.37%
2023年Q4	38.35万	-1.97万	-4.88%
2024年Q1	31.99万	-6.36万	-16.59%

期间	数值	增长额	增长率
2024年Q2	39.81万	+7.82万	+24.45%
2024年Q3	58.20万	+18.39万	+46.18%
2024年Q4	71.41万	+13.22万	+22.71%
2025年Q1	54.58万	-16.84万	-23.58%
2025年Q2	8.26万	-46.31万	-84.86%
2025年Q3	9.43万	+1.16万	+14.09%
2025年Q4	9.39万	-342.32	-0.36%

数据来源: 企业财务数据库



本文档由税务智能咨询系统自动生成