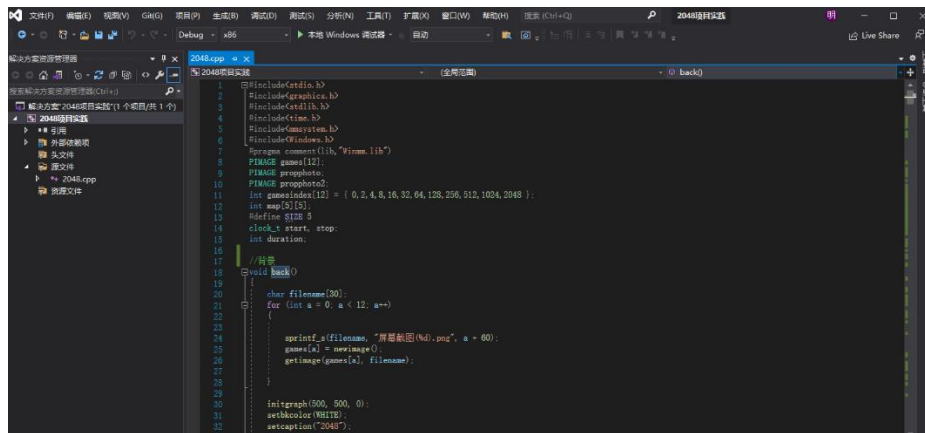


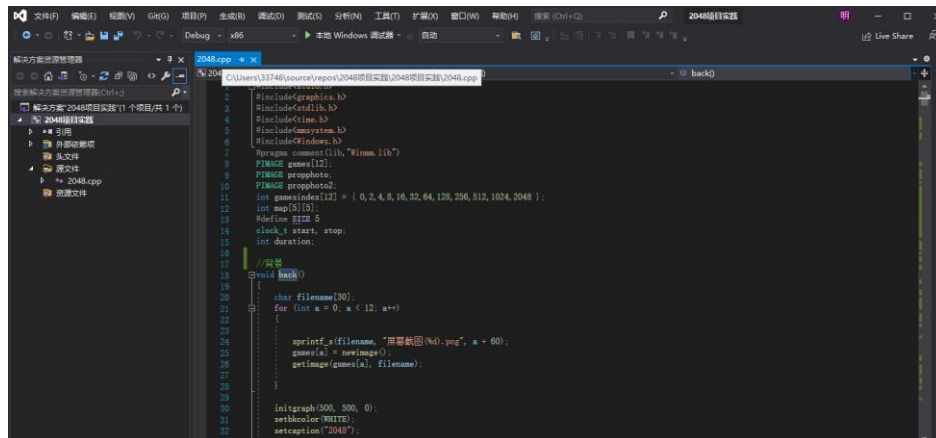
本案适用于 ege 图形库结合 vs 2019，vs 2022 的实践编程。

## 1. 资源文件导入

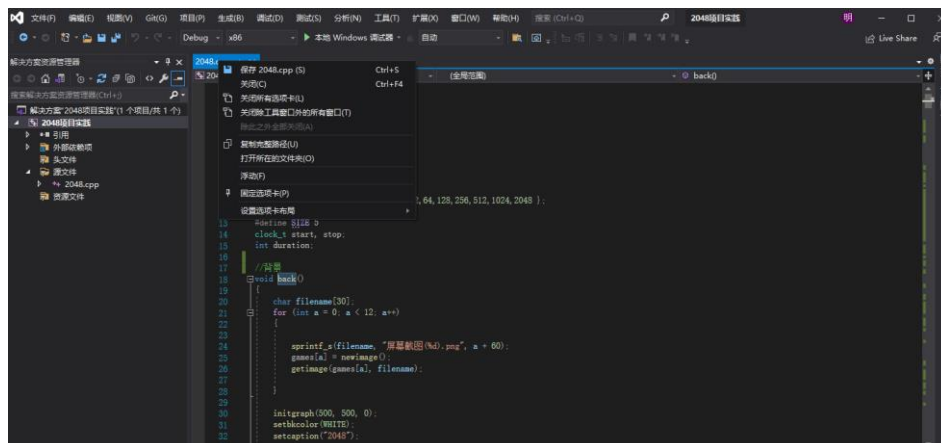
打开 vs，进入到主页面



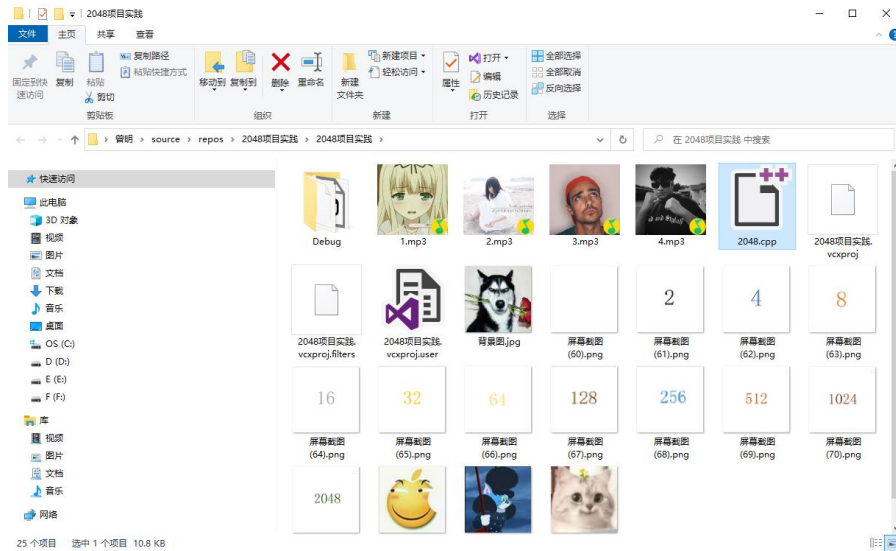
将鼠标放置于图示蓝色标签处



单击右键进入选择栏



点击打开“打开所在文件夹”



然后将所有资源导入即可。

## 2. 解决 `mciSendString` 报错

1. 该问题为 vs 编译器字符集设置问题，在最上方菜单栏内找到“项目”。
2. 进入后找到“属性”。
3. 进入属性后点击“高级”。
4. 在设置栏内找到高级属性中的字符集属性，将其更改为“使用多字节字符集”。
5. 点击确定后即可。