

# MDLA PJ 와이어프레임

---

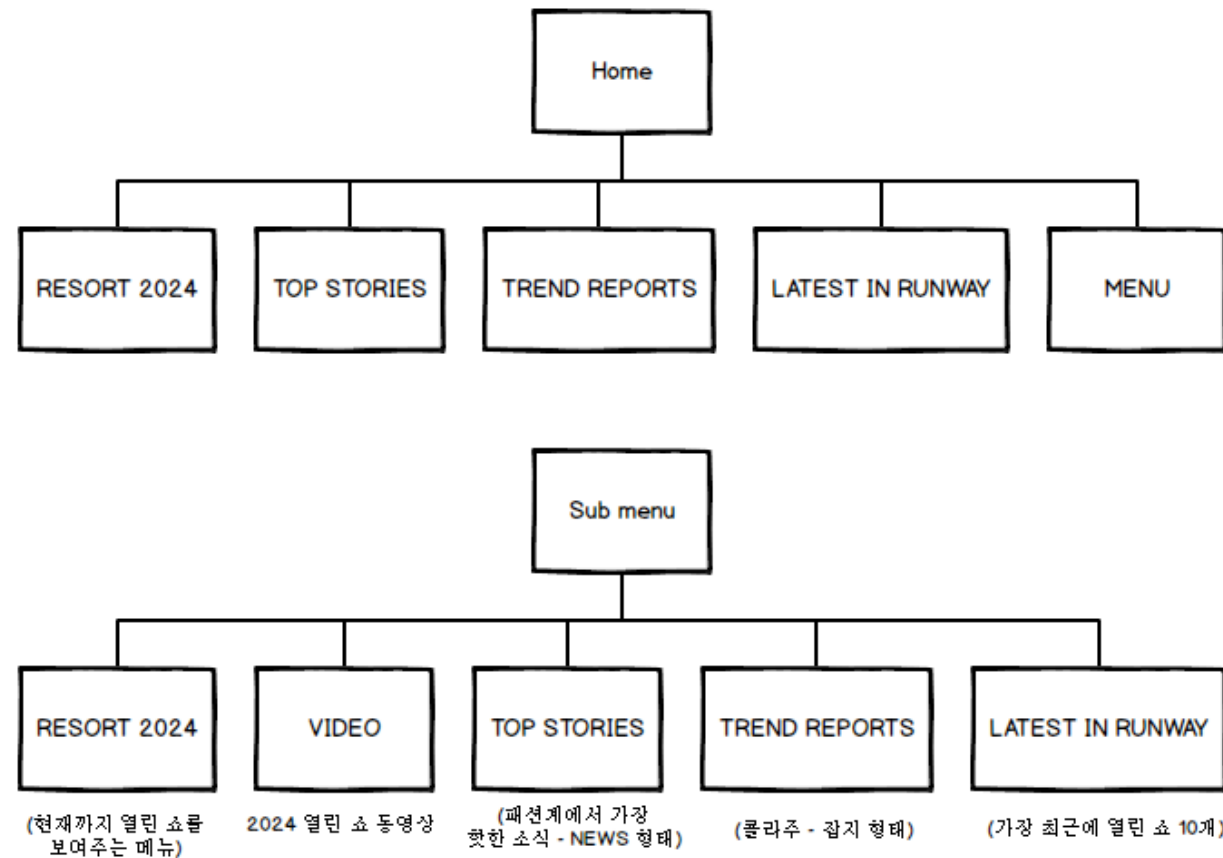
Writer : ZOE

---

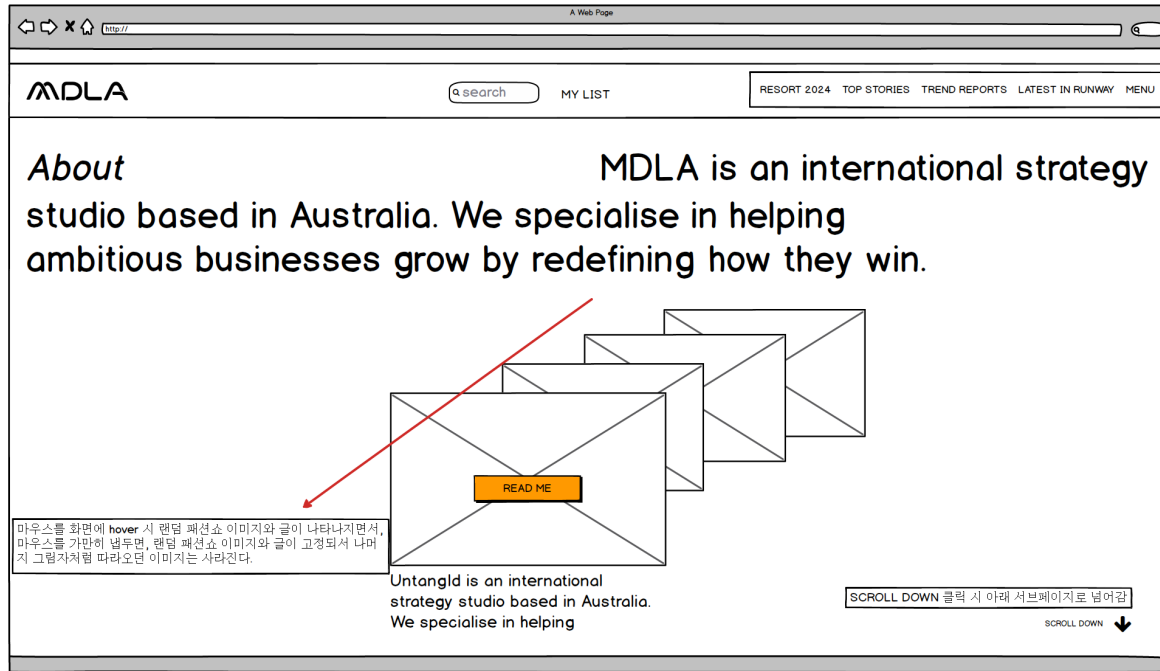
Date : 2023.08.09 ~ 08.18

---

# MDLA SITEMAP



# MDLA 메인 페이지 구성도



디자인 참고 사이트  
: <https://untangld.co/>

①

상단 영역  
아래 방향 스크롤시 header 가 사라졌다가,  
위 방향 스크롤시 header 가 다시 보이는 형태

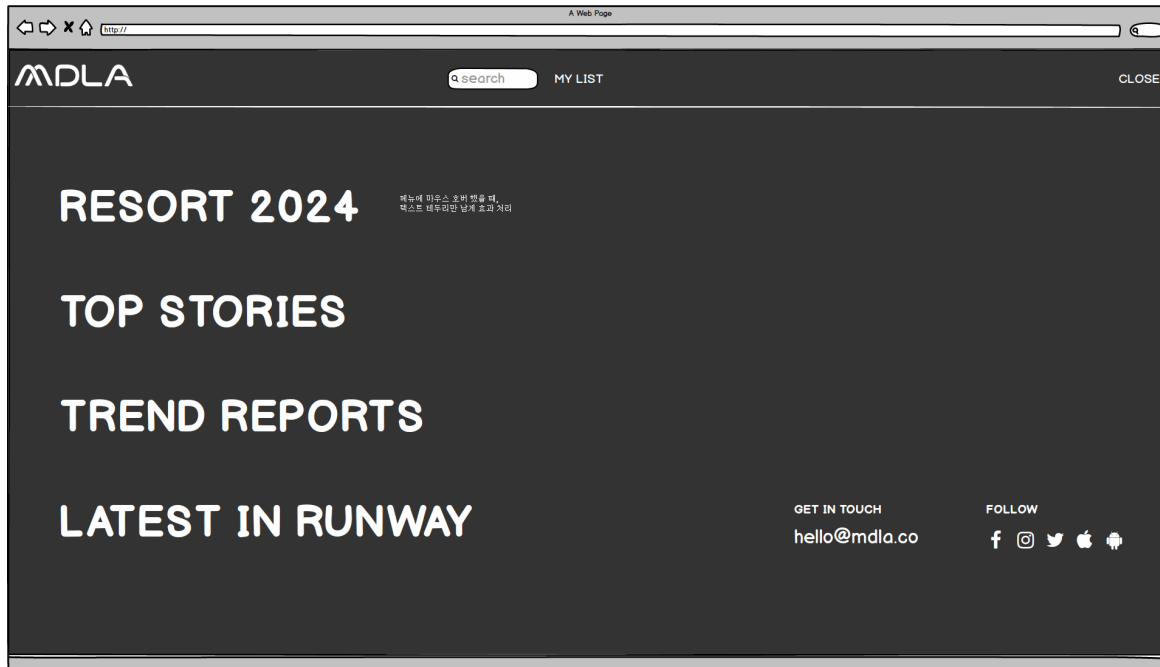
②

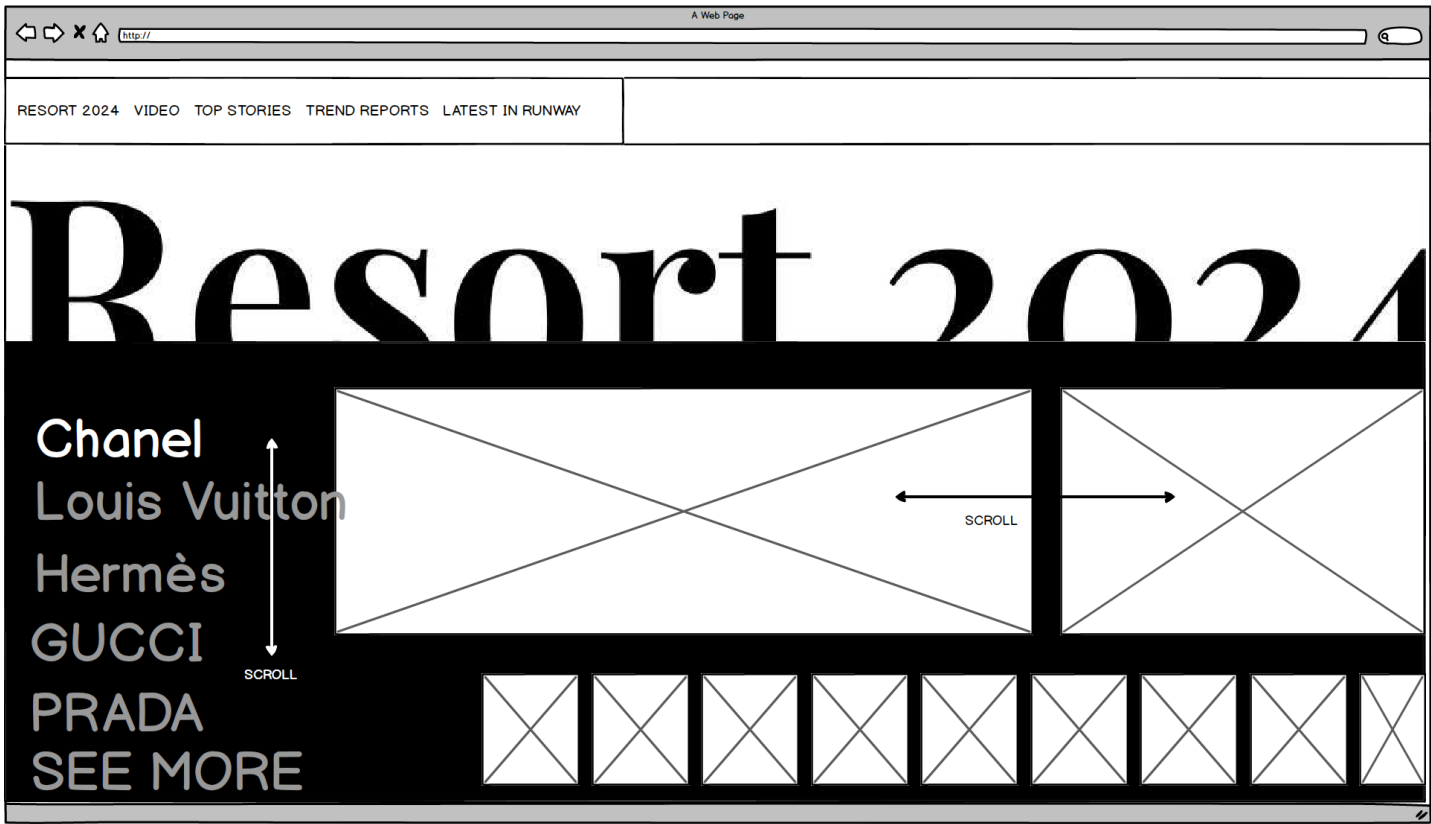
사이트소개 파트

## MDLA 사이트 구성

1. 상단영역:
  - (1-1) 메인로그
  - (1-2) 검색 영역
  - (1-3) 상단 메뉴
2. 사이트소개 파트
3. 서브메뉴
4. 2024 패션쇼 소개 파트
5. 2024 패션쇼 동영상 파트
6. 런웨이 뉴스 파트
7. 트렌드 파트
8. 최신 런웨이 파트
9. 하단영역
  - (9-1) 하단로그
  - (9-2) 브랜드 소개
  - (9-3) 회사 이메일
  - (9-4) SNS 메뉴
  - (9-5) 바로가기
  - (9-6) 시계

MENU 열렸을 때



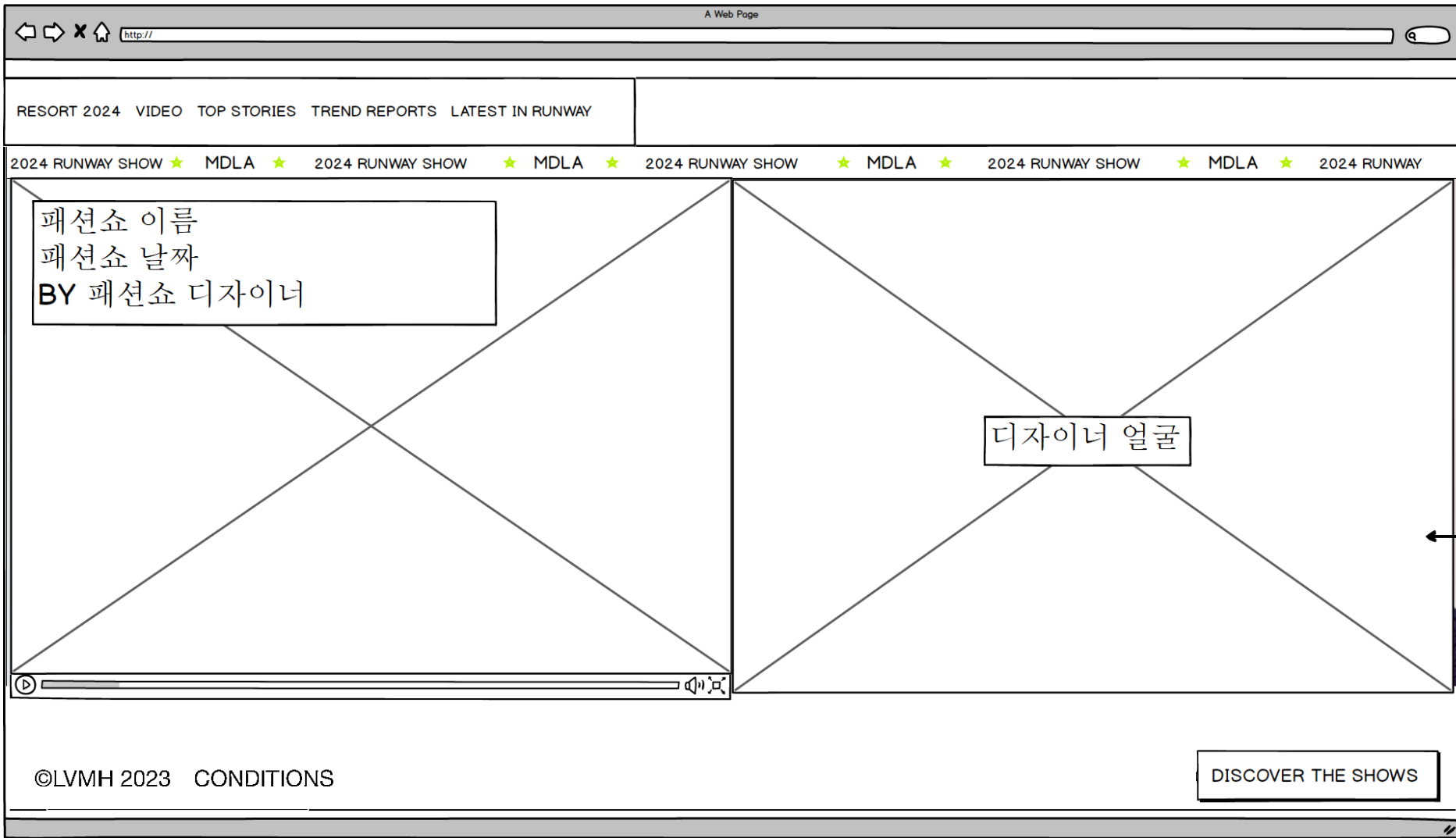


3  
서브 메뉴 영역

4  
2024 패션쇼 영역  
동작 반응은 여기 사이트를 참고  
<https://journeys.sjmo.com/ourteam-gallery>  
ABC 순으로 브랜드 정렬할 예정  
가장 최근 10개 브랜드 정도가 후러길 예정으로,  
10개 달력이 끝나면 MORE 버튼을 보여주고,  
전체보기로 넘어갈 예정  
스크롤시, 브랜드명이 넘어가는 형태

## MDLA 사이트 구성

- 상단영역:
  - (1-1) 메인로고
  - (1-2) 검색 영역
  - (1-3) 상단 메뉴
- 사이트소개 파트
- 서브메뉴
- 2024 패션쇼 소개 파트
- 2024 패션쇼 동영상 파트
- 런웨이 뉴스 파트
- 트렌드 파트
- 최신 런웨이 파트
- 하단영역
  - (9-1) 하단로고
  - (9-2) 브랜드 소개
  - (9-3) 회사 이메일
  - (9-4) SNS 메뉴
  - (9-5) 바로가기
  - (9-6) 시계



3

서브 메뉴영역

← 파베너처럼 텍스트가 계속 돌아가는 형태

5

2024 패션쇼 동영상 파트

← 마우스 휠을 돌리면 넘길 때 지지직 거리는 효과  
추가해서 넣기  
<https://www.lvmhprize.com/> 참고

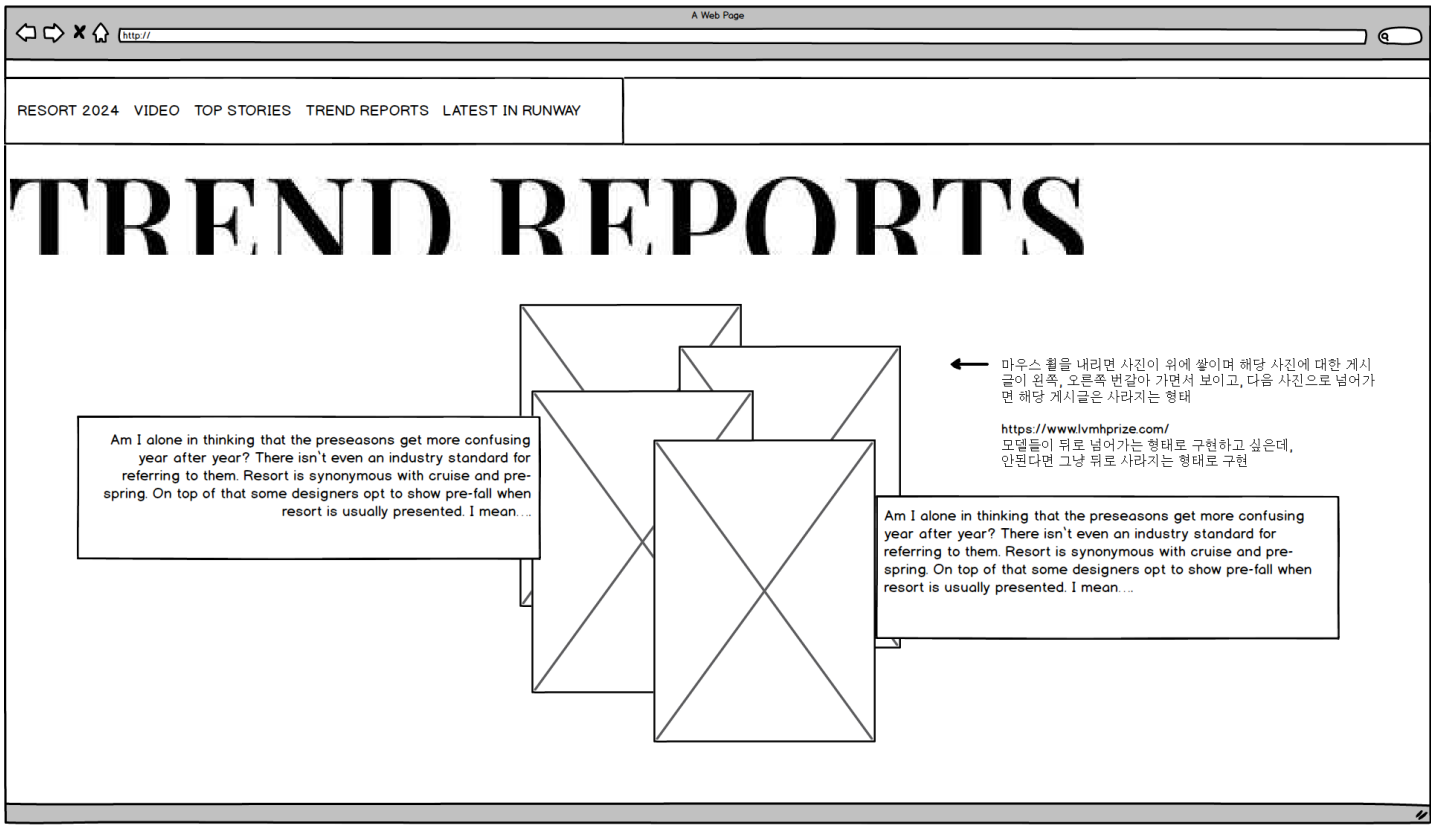


3  
서브 메뉴영역

6  
런웨이 뉴스 파트

## MDLA 사이트 구성

- 상단영역:
  - (1-1) 메인로고
  - (1-2) 검색 영역
  - (1-3) 상단 메뉴
- 사이트소개 파트
- 서브메뉴
- 2024 패션쇼 소개 파트
- 2024 패션쇼 동영상 파트
- 런웨이 뉴스 파트
- 트렌드 파트
- 최신 런웨이 파트
- 하단영역
  - (9-1) 하단로고
  - (9-2) 브랜드 소개
  - (9-3) 회사 이메일
  - (9-4) SNS 메뉴
  - (9-5) 바로가기
  - (9-6) 시계

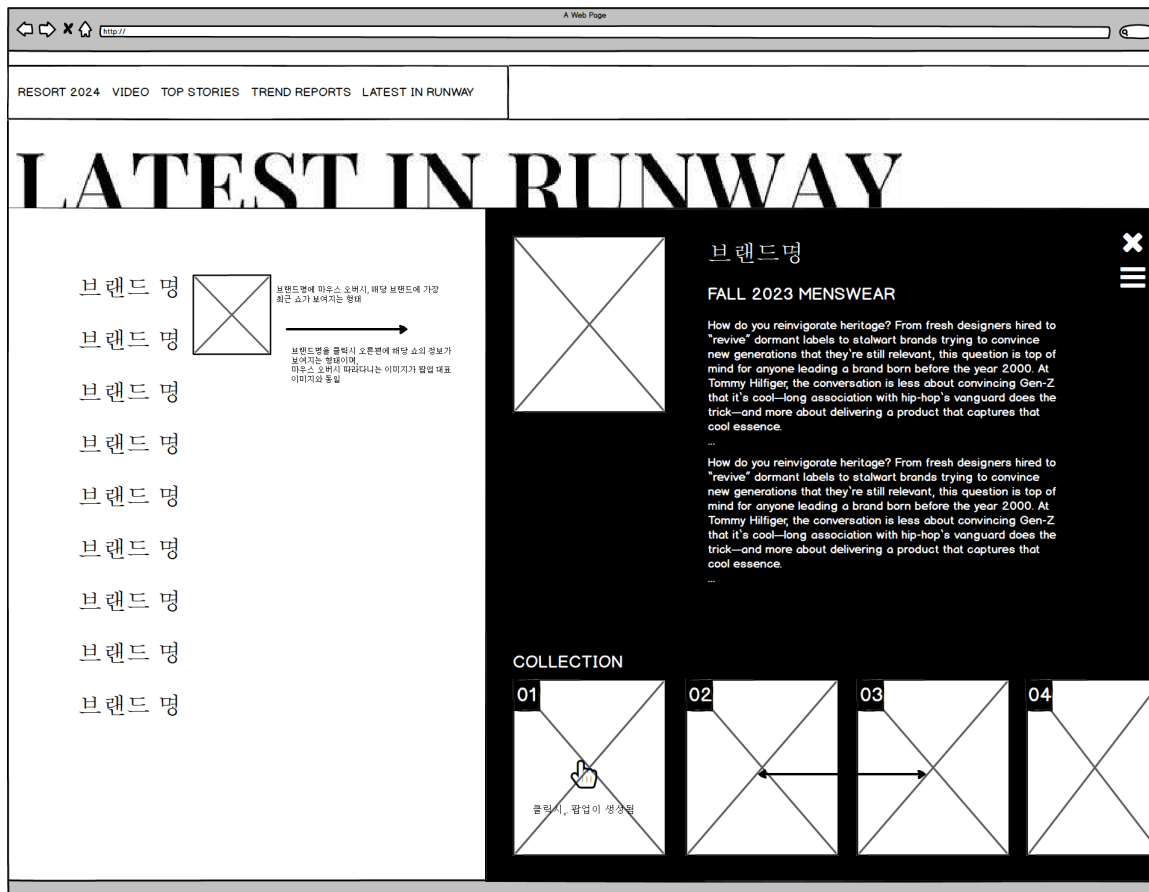


3  
서브 메뉴영역

7  
트렌드 파트

## MDLA 사이트 구성

- 상단영역:
  - (1-1) 메인로그
  - (1-2) 검색 영역
  - (1-3) 상단 메뉴
- 사이트소개 파트
- 서브메뉴
- 2024 패션쇼 소개 파트
- 2024 패션쇼 동영상 파트
- 런웨이 뉴스 파트
- 트렌드 파트
- 최신 런웨이 파트
- 하단영역
  - (9-1) 하단로그
  - (9-2) 브랜드 소개
  - (9-3) 회사 이메일
  - (9-4) SNS 메뉴
  - (9-5) 바로가기
  - (9-6) 시계



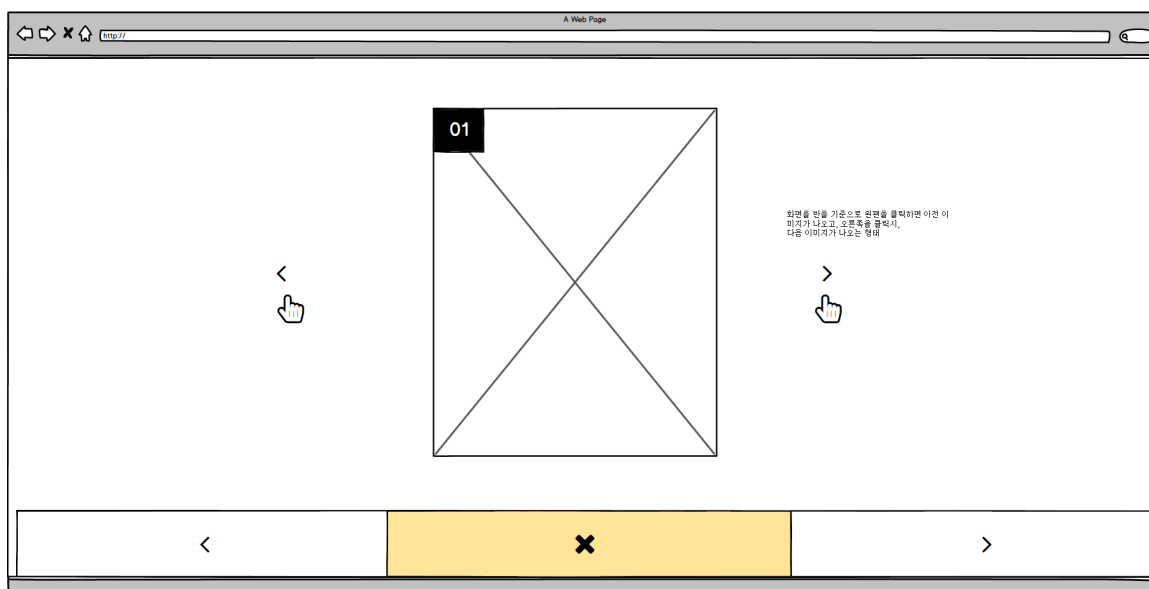
3  
서브 메뉴영역

5  
최신 런웨이 파트

마우스 오버시 해당 브랜드명과 가장 최근에 열린 런웨이 사진이 보여진다.  
효과 참고 사이트 : <https://nationalparks.joeblee.com/>  
레이아웃 참고 : <https://bythenetwork.com/>

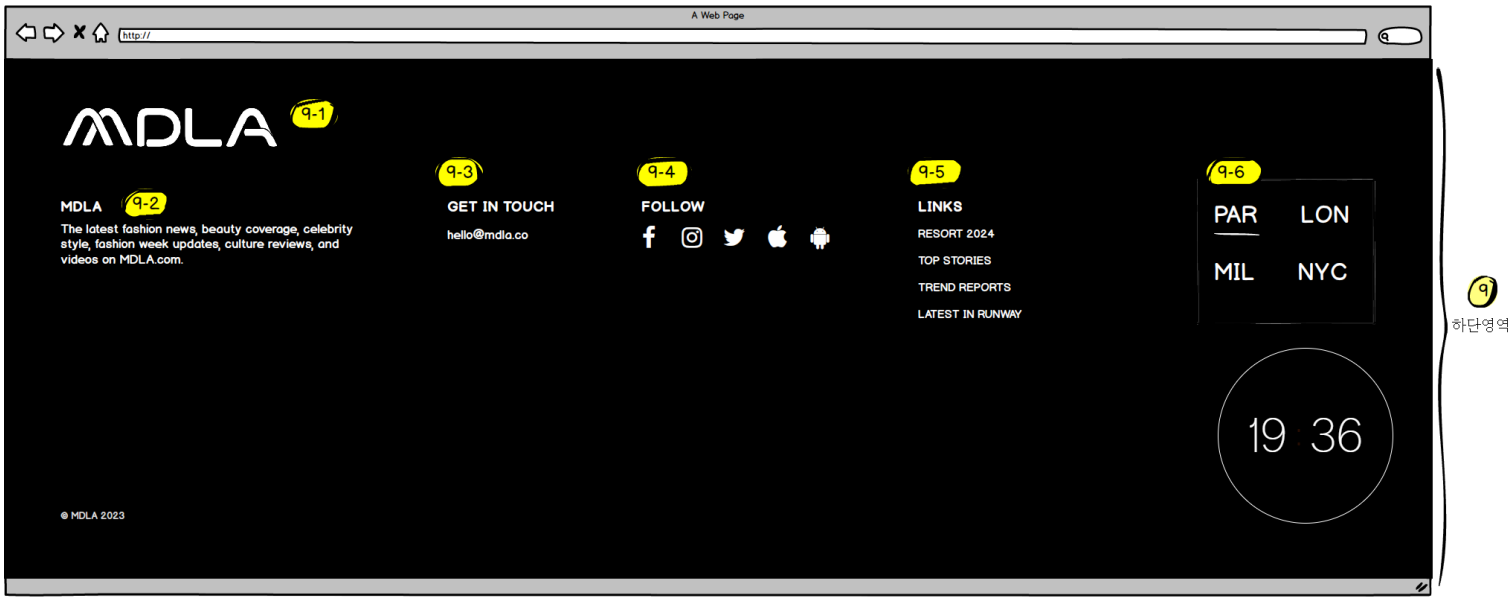
## MDLA 사이트 구성

- 상단영역:
  - (1-1) 메인로고
  - (1-2) 검색 영역
  - (1-3) 상단 메뉴
- 사이트소개 파트
- 서브메뉴
- 2024 패션쇼 소개 파트
- 2024 패션쇼 동영상 파트
- 런웨이 뉴스 파트
- 트렌드 파트
- 최신 런웨이 파트
- 하단영역
  - (9-1) 하단로고
  - (9-2) 브랜드 소개
  - (9-3) 회사 이메일
  - (9-4) SNS 메뉴
  - (9-5) 바로가기
  - (9-6) 시계



동작 반응 참고 사이트 :  
<https://showstudio.com/collections/spring-summer-2024/summer-sa-24>





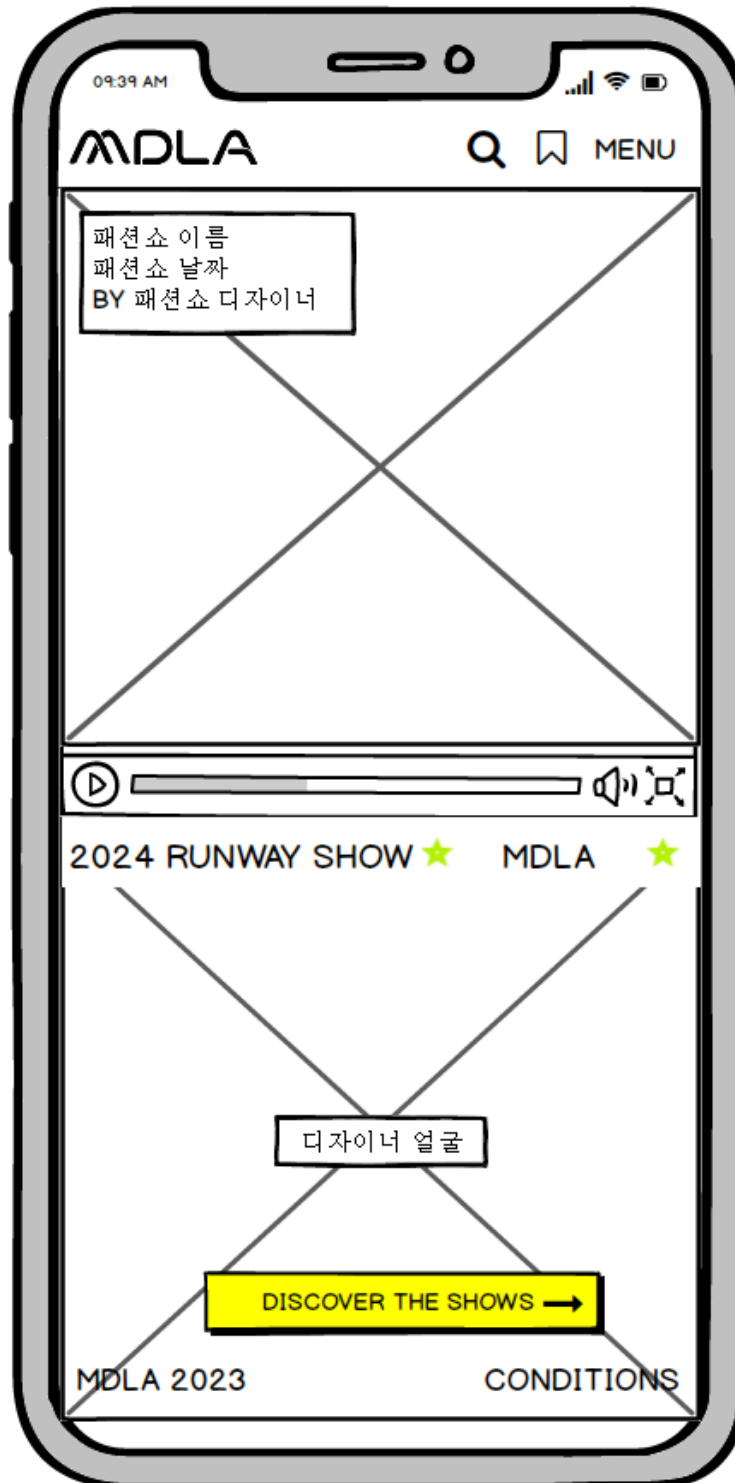
## MDLA 사이트 구성

- 상단영역:
  - (1-1) 메인로고
  - (1-2) 검색 영역
  - (1-3) 상단 메뉴
- 사이트소개 파트
- 서브메뉴
- 2024 패션쇼 소개 파트
- 2024 패션쇼 동영상 파트
- 런웨이 뉴스 파트
- 트렌드 파트
- 최신 런웨이 파트
- 하단영역
  - (9-1) 하단로고
  - (9-2) 브랜드 소개
  - (9-3) 회사 이메일
  - (9-4) SNS 메뉴
  - (9-5) 바로가기
  - (9-6) 시계


## MDLA 모바일 페이지 구성도

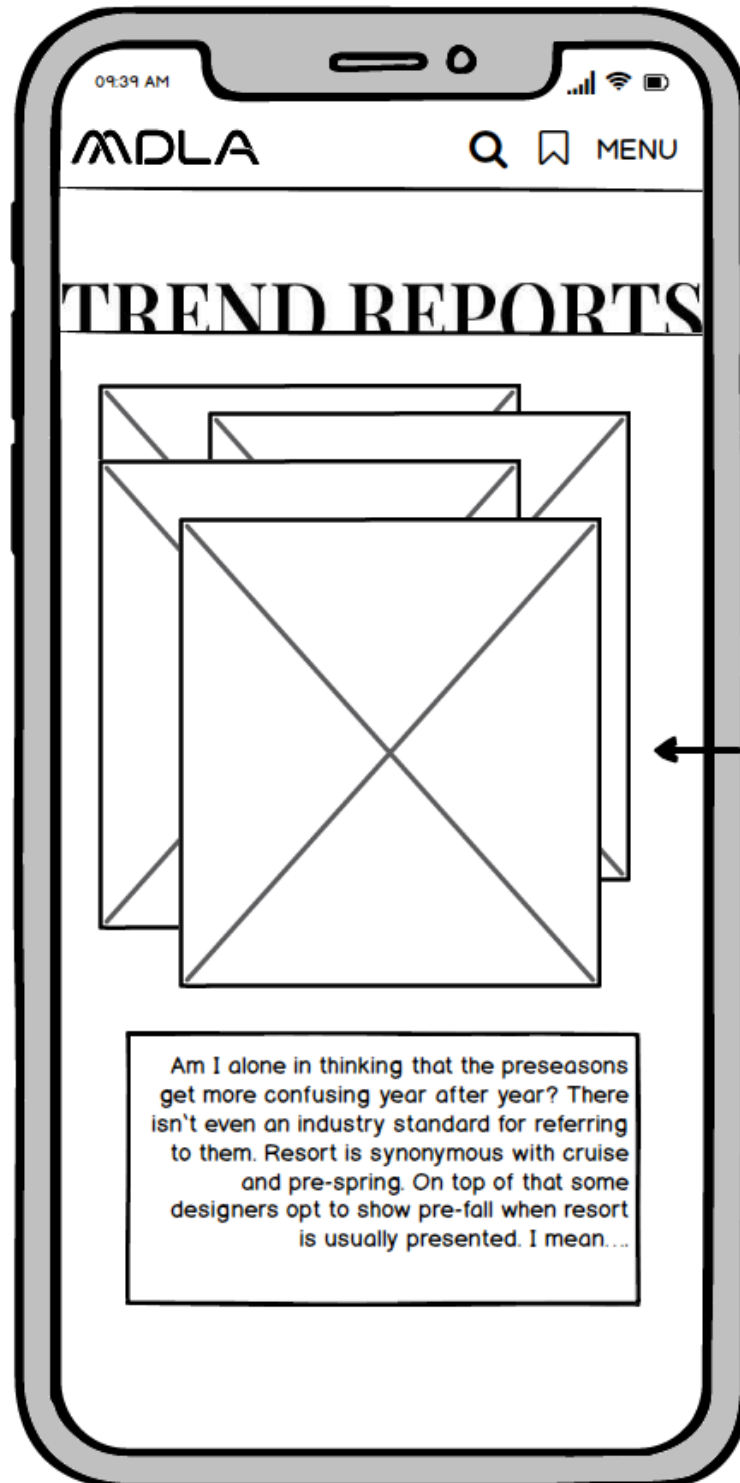






← 스크롤 시 앞에 게시글이 뒤로 넘어가고,  
뒤에 있던 사진이 앞으로 오면서 글도 나오는 형태





스크롤 시 앞에 게시글이 뒤로 넘어가고,  
뒤에 있던 사진이 앞으로 오면서 글도 나오는 형태

