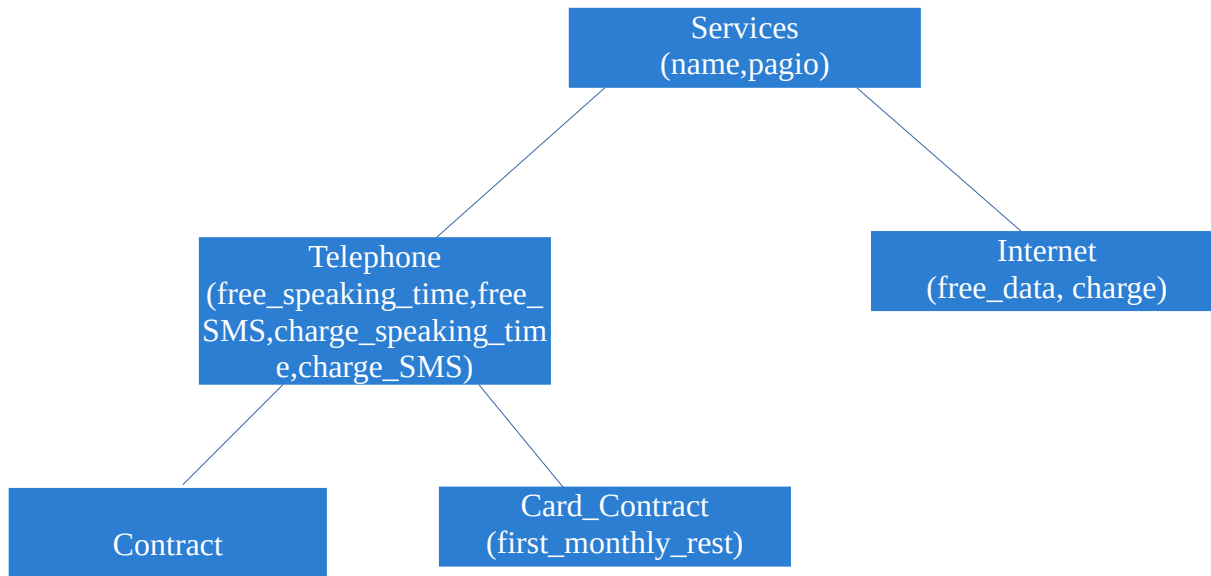


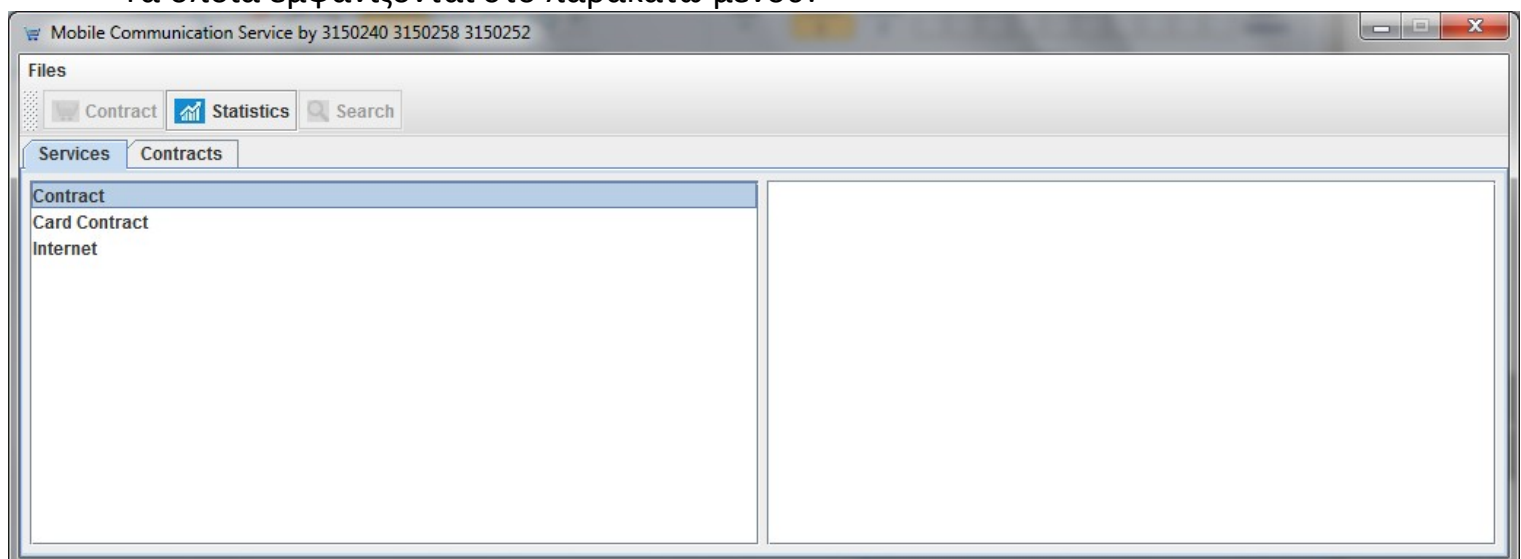
Διάγραμμα



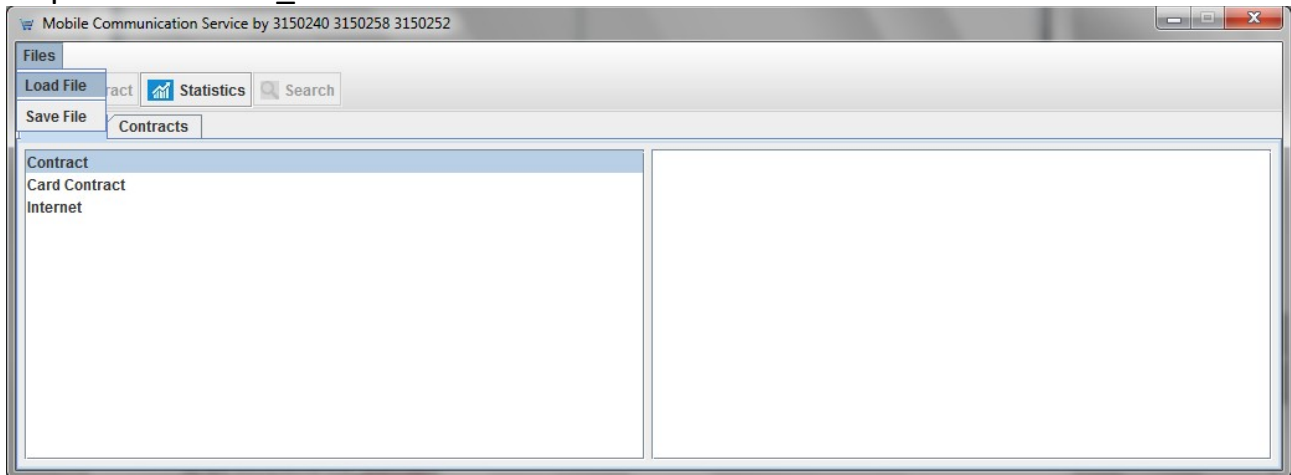
Με το παρόν πρόγραμμα ο χρήστης έχει τη δυνατότητα:

1. Να βλέπει τις διαθέσιμες υπηρεσίες.
2. Να δημιουργεί νέο συμβόλαιο.
3. Να ενημερώνει τα στατιστικά χρήσης του συμβολαίου του.
4. Να υπολογίζει το συνολικό μηνιαίο κόστος, καθώς και το υπόλοιπο των δωρεάν χαρακτηριστικών του συμβολαίου του.

Τα οποία εμφανίζονται στο παρακάτω μενού:

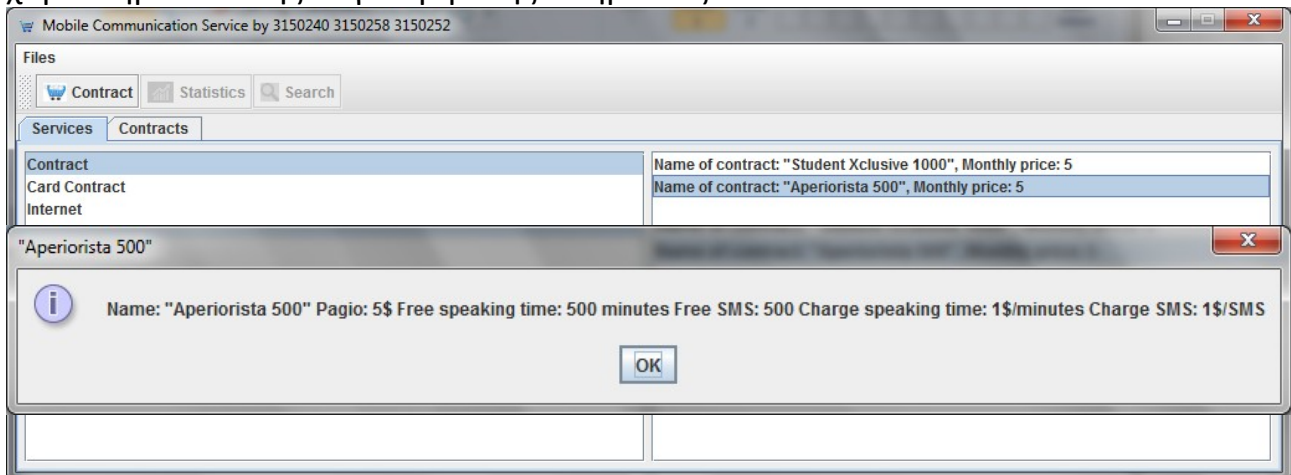


Για να μπορέσει ο χρήστης να δει και να επιλέξει μια από τις υπηρεσίες (Contract, Card Contract και Internet) θα πρέπει να φορτώσει (Load File) το αρχείο κειμένου SERVICE_LIST.txt .

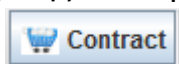


Επιπλέον, για να μπορέσει ο χρήστης να δει τα υπάρχοντα ενεργά συμβόλαια θα πρέπει να φορτώσει το αρχείο κειμένου CONTRACT_LIST.txt.

Πατώντας double-click πάνω στην υπηρεσία που επιθυμεί του παρέχεται η δυνατότητα να δει τον κατάλογο των παρεχόμενων υπηρεσιών του συγκεκριμένου τύπου, με συνοπτικές πληροφορίες για κάθε υπηρεσία. Όταν ο χρήστης κάνει double-click πάνω σε μια υπηρεσία ανοίγει ένα παράθυρο με τα αναλυτικά χαρακτηριστικά της συγκεκριμένης υπηρεσίας.

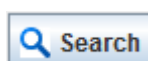


Εάν ο χρήστης επιθυμεί να δημιουργήσει ένα νέο συμβόλαιο πατάει το κουμπί Contract



και συμπληρώνει τα στοιχεία του όπως το ονοματεπώνυμο του, το τηλέφωνο, την ημερομηνία και του εμφανίζεται και το τελικό κόστος του πακέτου του.

Σε περίπτωση που ο χρήστης θέλει να βρει ένα συγκεκριμένο συμβόλαιο θα πατήσει το κουμπί Search



και έπειτα θα του ζητηθεί το όνομα του πελάτη για το συγκεκριμένο συμβόλαιο, για να του το εμφανίσει στον κατάλογο των συμβολαίων εάν υπάρχει.

Εάν ο χρήστης επιθυμεί να αποθηκεύσει την εγγραφή που έκανε θα πρέπει να πατήσει το κουμπί Save File και να το αποθηκεύσει στο αρχείο κειμένου CONTRACT_LIST1.txt.

