

## WEB DESIGN GUIDELINES



# ■ TYPOGRAPHY

Circe Light </>

Test font TEST FONT

Circe Regular </>

Test font TEST FONT

Circe Bold </>

**Test font TEST FONT**

Circe Extra Bold </>

**Test font TEST FONT**

# TITLE & FONTS WEB VERSION

**THIS IS A TITLE H1**

H1- 60 px, blanc, line 60px

**THIS IS A TITLE H2**

H2- 42 px, bleu foncé, full caps

**This is a subtitle H2**

H2 sub- 36 px, bleu foncé





**#THIS\_IS\_AN\_HASTHAG** hasthag- 18 px, couleur principale

Lorem ipsum dolor sit amet, consectetur adipiscing elit. Quisque tincidunt, arcu in posuere semper, nulla erat mattis velit, at euismod dolor purus eu ipsum. Nulla id felis mi. Maecenas sed justo lectus. Pellentesque hendrerit imperdiet justo quis volutpat. Aliquam id tortor eget magna tincidunt imperdiet in id elit. p- 18 px, bleu foncé

**<https://occasion.pilote.fr/>** link - 18 px, couleur principale

# COLORS

RGB

	IWS	SHS	IT	
COULEURS PRINCIPALES				
	#EC6450	#F8B448	#3D98C6	#052854

COULEURS  
SECONDAIRES


			
#F29386	#FDD398	#88B1D4	#9399B4

CMJN

COULEURS  
PRINCIPALES

			
#EB6450	#FAB549	#3E93C0	#00315D

COULEURS  
SECONDAIRES

			
#F39981	#FCCC86	#88B1D4	#9399B4

■ LOGO



# ■ DÉCLINAISONS



# DÉCLINAISONS

## REGLES DES PIXELS

Les pixels peuvent exister à une distance de  $2x$  par rapport au logo pour éviter d'avoir des pixels trop éloignés.  
Ils ne doivent pas être accolés au logo pour ainsi éviter un déséquilibre ou une mauvaise lecture du logo



Seulement 2 pixels gravitent autour du logo



# MARGE / PADDING TITLE

Example titre + header





# MARGE / PADDING TEXT



## Espacement contenu :

Si bloc : 35px,

Si titre H1, H2 : 35px,

Si texte (p) : 20px,

# BUTTONS

NOUS REJOINDRE

DÉCOUVRIR

DÉCOUVRIR

L'ESPRIT  
UMANIT



CLOSE BUTTON



BURGER ICON



SCROLL BUTTON

- Lorem ipsum dolor.
- Lorem ipsum dolor.
- Lorem ipsum dolor.

VOIR PLUS ►

VOIR TOUTES NOS RÉFÉRENCES ►

# MARGE / PADDING BUTTONS

