

## Wie kann man Muster sortieren, um sie schnell griffbereit zu haben?

Unterteilen Sie Ihren Verbandswagen oder Ihre Musterbox in verschiedene Bereiche!

### Zum Beispiel je einen Bereich für Wundauflagen bei:

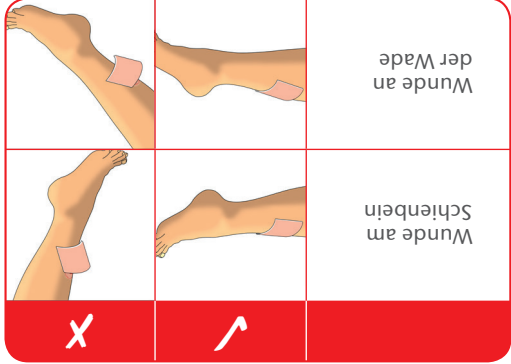
- epithelisierenden Wunden,
- mäßig bis stark exsudierenden Wunden,
- infizierten Wunden.



Kostenfreie Muster können Sie auch unter [www.draco.de](http://www.draco.de) bestellen.

## Patientenbehandlung

- Es besteht eine Dokumentations- bzw. Berichtspflicht. Die Fotodokumentation muss zu Beginn der Behandlung und danach alle 4 Wochen erfolgen ([www.kvb.de](http://www.kvb.de)).
- Verwenden Sie zur Wunddokumentation einen standardisierten Wunddokumentationsbogen! Dieser ist auch unter [www.draco.de](http://www.draco.de) erhältlich.
- Lagern Sie den Patienten so, dass Sie den Wundverband alleine (ohne eine dritte Hand) anlegen können!



- Vereinbaren Sie am besten gleich einen neuen Termin mit dem Patienten! So entlasten Sie Ihr Praxistelefon.

## Guter Service braucht keinen Außendienst


Unsere kostenlose Unterstützung für Sie auf Abruf




**Persönliche Beratung**  
über das DRACO Service-Telefon unter  
0 23 02 / 9 56 66-10




**Expertenrat in nur 48 Std. bei Problemwunden**  
kostenfrei unter  
[www.wundweb.de](http://www.wundweb.de)



**WundauflagenAssistent**  
in 5 Schritten zur richtigen Wundauflage unter [www.draco.de](http://www.draco.de)



**kostenfreie Schulungen und Workshops**  
mehr als 140 bundesweit, Anmeldungen und Termine unter [www.draco.de/schulungen](http://www.draco.de/schulungen)



**Medizinische Praxishilfen**  
Wundlineal, Schmerzskala etc., bestellbar unter [www.draco.de](http://www.draco.de)



**Medizinische Informationen**  
zur Unterstützung Ihrer Arbeit an der Wunde, bestellbar unter [www.draco.de](http://www.draco.de)



**Vielseitige Informationen**  
auf [www.draco.de](http://www.draco.de)



**Preistransparenz**  
durch aktuelle Preisvergleiche auf [www.draco-preisvergleich.de](http://www.draco-preisvergleich.de)

**Wir freuen uns auch über Ihre Tipps!**  
Falls Sie hilfreiche Hinweise für den Praxisalltag haben, senden Sie uns diese an [info@draco.de](mailto:info@draco.de), Betreff: „Tipps“.

Dr. Ausbittel & Co. GmbH  
Herdecker Str. 9-15  
58453 Witten  
Telefon: 0 23 02/9 56 66 - 10  
Fax: 0 23 02/9 56 66 - 90  
[info@draco.de](mailto:info@draco.de) - [www.draco.de](http://www.draco.de)  
Inf. Art.-Nr. 99S39 Rev. 2016-12-08

## Optimierung von Arbeitsabläufen in der Wundversorgung

Tipps aus der Praxis für die Praxis

Tipps aus über 100 Befragungen Ihrer Kollegen/Kolleginnen



Ihr Partner in der Wundversorgung

## Allgemeines

Bestimmen Sie in Ihrer Praxis einen Verantwortlichen für das Thema Wundversorgung! Diese Person sorgt dafür, dass alle Wundauflagen, die benötigt werden, immer vorrätig und alle Räume, in denen Wunden versorgt werden, vollständig ausgestattet sind.

## Terminvergabe

Achten Sie bei der Terminvergabe darauf, dass genug Zeit für den Termin des Patienten eingeplant wird! Wenn Sie nicht genau einschätzen können, wie lange der Verbandwechsel dauert, stoppen Sie einfach bei der ersten Behandlung die Zeit und nehmen diese künftig als Grundlage. Patienten mit Verdacht auf infizierte Wunden oder MRSA-Patienten sollten Sie erst am Ende der Sprechstunde einbestellen.

## Raumauswahl

Wenn Sie keinen speziellen Wundbehandlungsraum in der Praxis zur Verfügung haben, versuchen Sie es doch einmal mit einer Wundsprechstunde! Dann können Sie sich einen Behandlungsraum für diesen Zeitraum so einrichten, dass Sie die Wundversorgung zügig und korrekt durchführen können. Oder Sie richten sich einen mobilen Verbandswagen ein, in/auf dem alle Produkte zur Wundversorgung vorhanden sind.

## Raumausstattung

### Was braucht man zwingend?

- Separate, starke Lampe
- Liege mit auswechselbarem Liegenpapier
- Waschbecken mit Desinfektionsmittel, Seifen- und Einmalhandtuchspender
- Flächendesinfektionsmittel
- Fenster bzw. eine gute Lüftung
- Raumspray

### Wichtig:

Achten Sie darauf, dass man in den Räumlichkeiten für die Wundversorgung alle Oberflächen abwischen kann!

### Tipp:

Bei stark riechenden Wunden ist es zu empfehlen, einen Behandlungsraum mit einem Fenster zu wählen.

Es gibt auch Mittel zur Neutralisierung von Gerüchen (wie z. B. Hygercide II, Nilodor Pumpspray und Nilodor-Tropfen).

Alternativ können Sie Kaffeepulver oder eine Zitrone in den Raum stellen.

Text

## Wie sollte ein gut sortierter Verbandswagen aussehen?

