

## **REGISTRO DE EXECUÇÃO DE ATIVIDADE — PARTE 02**

Dashboard Web de Fiscalização de Obras (SGF)

Mentoria: Engº Rafael Bispo — Mestre em Computação

Turma: 91539

### **IDENTIFICAÇÃO DO ALUNO**

Nome: David Costa Ramalho

Data: 11 / 02 / 2026

### **OBJETIVO DA ATIVIDADE**

Construir uma interface Web simples para visualização dos dados da planilha BASE\_ITENS, aplicando conceitos de HTML publicação em ambiente web por meio do GitHub Pages. Esta etapa representa a evolução da análise de dados de obra para um protótipo funcional de dashboard de fiscalização.

### **EXECUÇÃO DA ATIVIDADE**

Quantidade de itens existentes no Código HTML: 10

Link do repositório GitHub:

[zonaryh/atv-dados](https://github.com/zonaryh/atv-dados)

Link do Dashboard publicado (GitHub Pages):

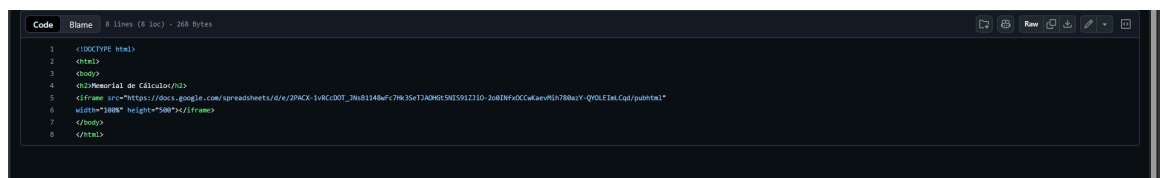
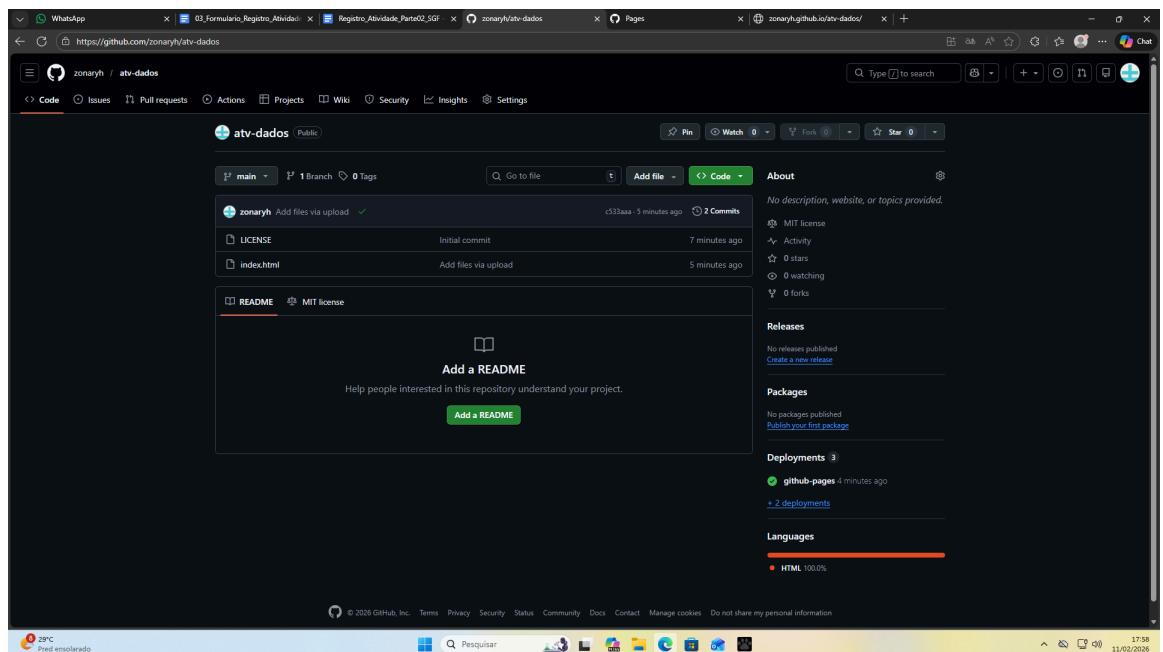
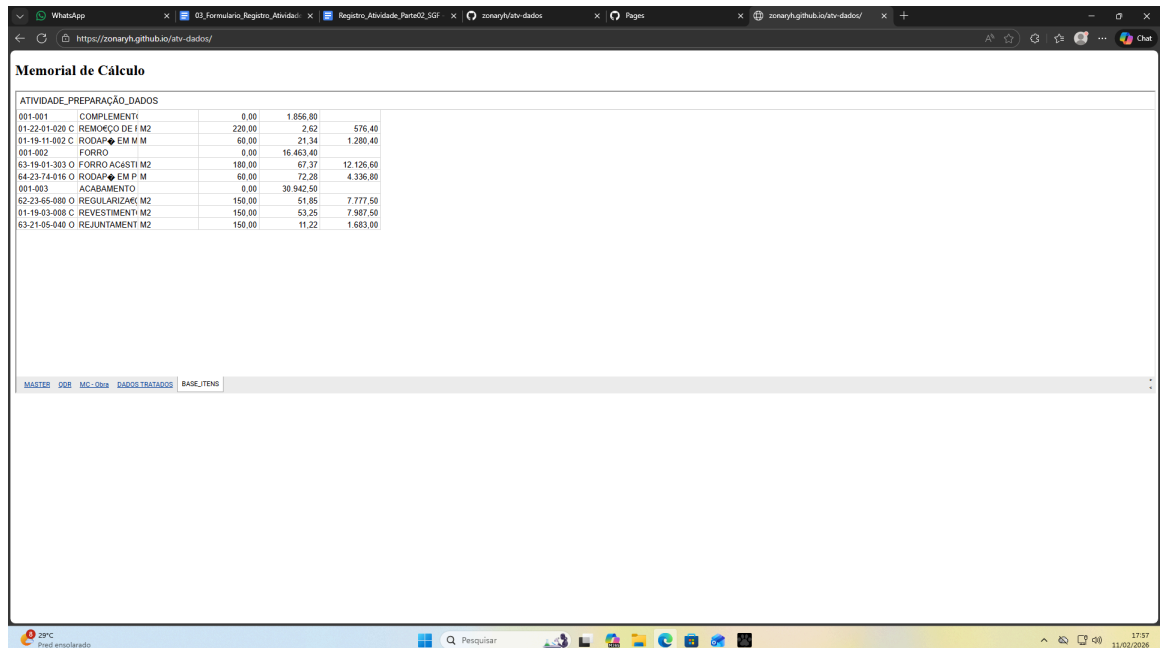
[zonaryh.github.io/atv-dados/](https://zonaryh.github.io/atv-dados/)

### **EVIDÊNCIAS (OBRIGATÓRIO)**

Inserir abaixo:

- Pesquise sobre cada item html
  - Print da página HTML funcionando no navegador
  - Print do repositório no GitHub
  - Print do arquivo index.html

(cole as imagens abaixo)



## REFLEXÃO DO ALUNO

Maior dificuldade encontrada:

A atividade inteira e passos não são claros o suficiente ou estão incompletos.

O que você aprendeu nesta atividade:

Nada, só fiz o que me mandaram fazer.

### **DECLARAÇÃO**

Declaro que esta atividade foi realizada individualmente e representa minha própria execução prática.

Assinatura do aluno:

David Costa Ramalho

Mentoria e orientação técnica:

Engº Rafael Bispo — Mestre em Computação