

# Amerikan Kahvesi Tadım Testi

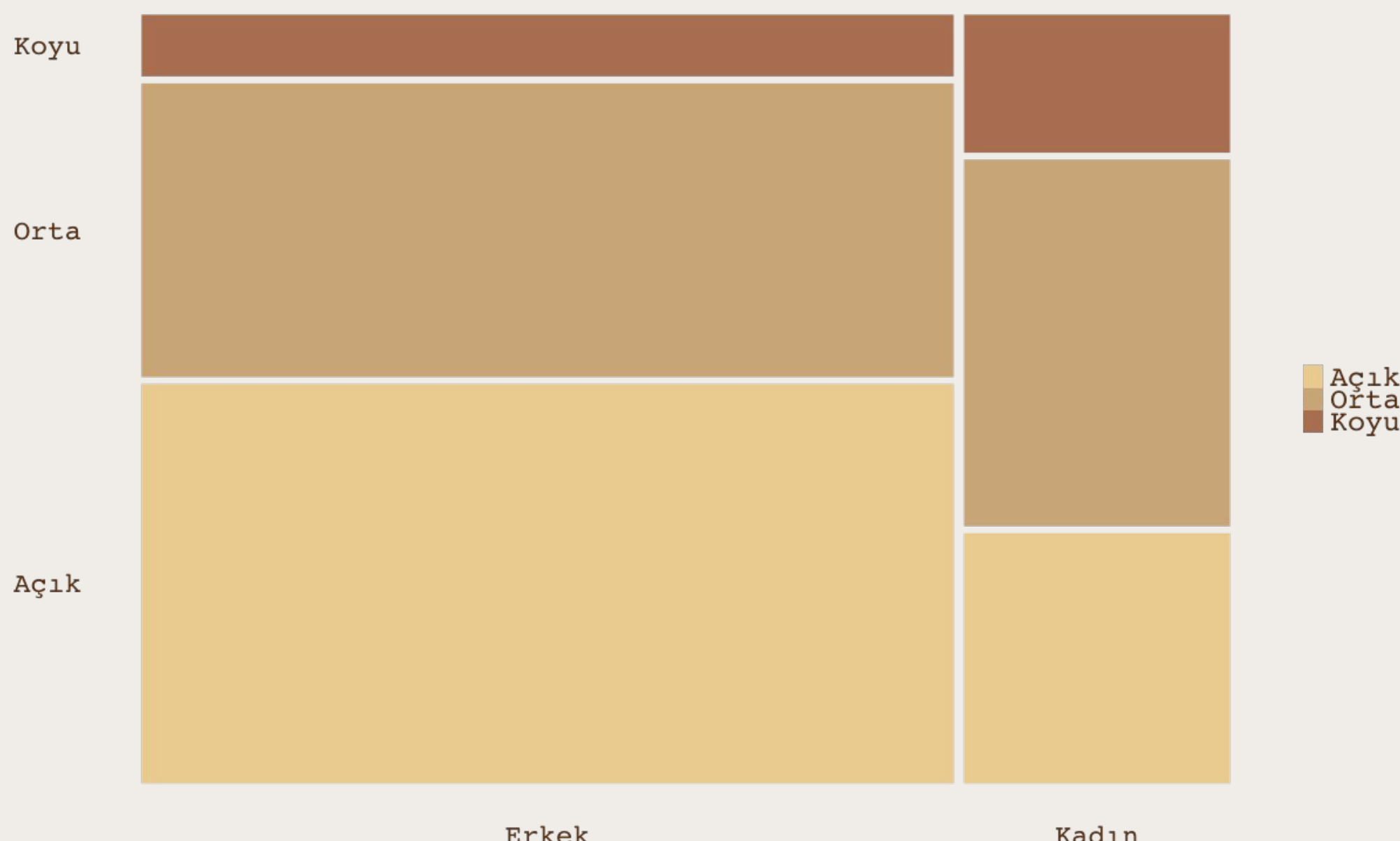
## Cinsiyete Göre Favori Kahveler



James Hoffmann ABD'de yaklaşık 4.000 kişiyle canlı yayında tadım testi yaptı ve izleyiciler 4 kahve hakkında bir anket doldurdular.

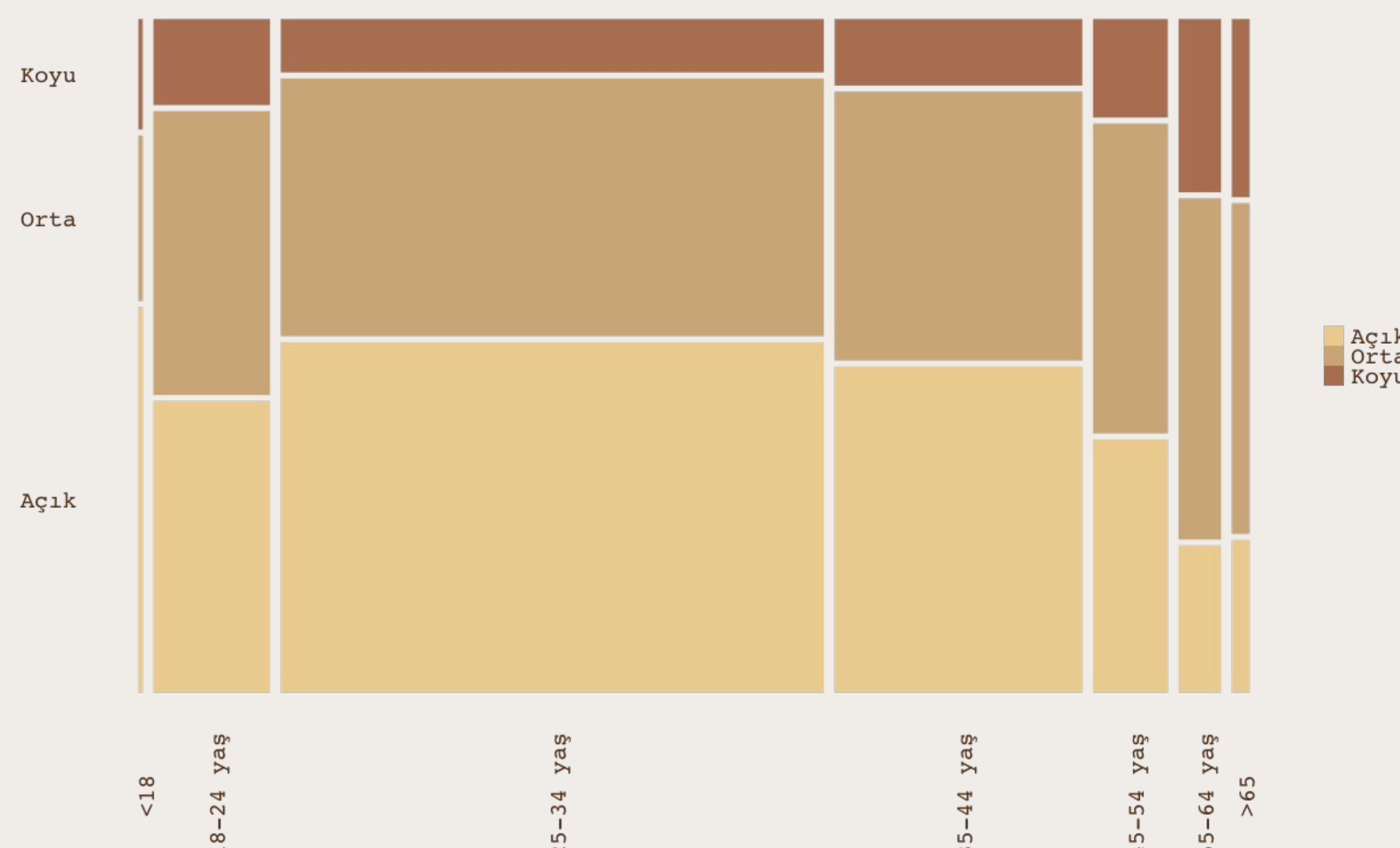
Grafikte katılımcıların gündelik hayatlarında tercih ettikleri favori kahvelerinin cinsiyete göre yüzdelikleri görüntülenmektedir. Buna göre Kadın katılımcıların %30'undan fazlasının favori içeceğini **Latte** olurken, Erkek katılımcıların %30'undan fazlasının favori içeceği **Purover** olduğu gözlemlenmektedir.

## Cinsiyete Göre Kavrulmuş Kahve Tercihi



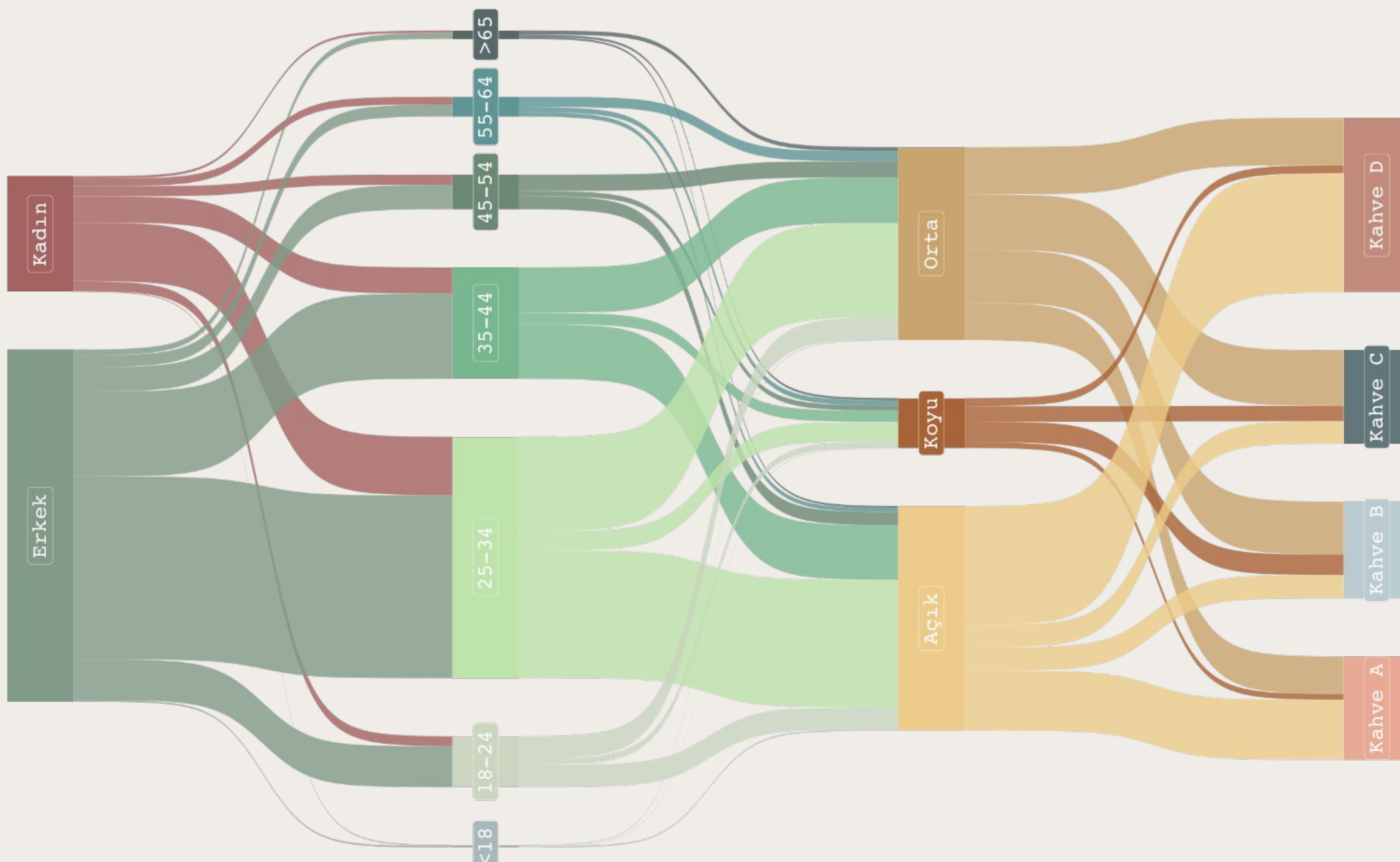
Erkek katılımcıların büyük oranı açık kavrulmuş kahveyi tercih ederken; Kadın katılımcıların açık kavrulmuş kahveyi en az tercih ettikleri, orta kavrulmuş kahveyi daha çok tercih ettikleri gözlemlenmektedir.

## Yaşa Göre Kavrulmuş Kahve Tercihi



Katılımcıların büyük bir çoğunluğunun 25-34 yaş aralığında olduğu gözlemlenmektedir. Bununla birlikte katılımcılar içerisinde açık kavrulmuş hahve daha çok tercih edilmektedir.

## Katılımcı Profillerinin Kahve Tercihleri



Akış diyagramında tadım testi yapılan 4 farklı kahveyi deneyimleyen katılımcıların cinsiyet, yaş, kavrulmuş kahve tercihlerine göre hangi kahveye yöneldikleri gözlemlenmektedir. Katılımcıların bir çoğu 25-44 yaş aralığındaki kişilerden oluştuğu ve Orta - Açık kavrulmuş kahveyi tercih ettikleri görülmektedir. Katılımcılar arasında en çok Kahve D'nin tercih edildiği ve bu katılımcıların kavrulmuş kahve tercihinin Açık olduğu söylenebilir. Koyu kavrulmuş kahve tercihi olan kişiler ise neredeyse eşit oranda Kahve B ve Kahve C ye yöneldiği söylenebilir.