



**TheBlackMonkey®**

**Manual de Técnico**

**Carlos Johan Gabriel Arreola Soto**

**reg.11300060**

**Isaac Alejandro Arellano Campechano**

**reg.11300054**

# Índice

<b>Introducción</b>	<b>3</b>
<b>Objetivo general</b>	<b>3</b>
<b>Definición de reglas del negocio</b>	<b>4</b>
<b>Modelo lógico de datos</b>	<b>5</b>
<b>Modelo de datos físico</b>	<b>6</b>
<b>Diagrama de estructuras</b>	<b>7</b>
<b>Diccionario de datos</b>	<b>7</b>
<b>Página principal</b>	<b>8</b>
<b>Inicio de admin/contenido</b>	<b>12</b>
<b>Admin/clientes (contenido)</b>	<b>13</b>
<b>Admin/empleados (contenido)</b>	<b>19</b>
<b>Admin/Productos (contenido)</b>	<b>26</b>
<b>Admin/Reservaciones (contenido)</b>	<b>32</b>
<b>Admin/Ventas (contenido)</b>	<b>38</b>
<b>Inicio de usuario/contenido</b>	<b>45</b>
<b>Usuario/clientes (contenido)</b>	<b>45</b>
<b>Usuario/reservaciones (contenido)</b>	<b>52</b>
<b>Usuario/ventas (contenido)</b>	<b>57</b>
<b>Admin/Usuarios (contenido)</b>	<b>65</b>
<b>Contacto</b>	<b>68</b>
<b>Ofertas</b>	<b>70</b>
<b>Usuarios destacados</b>	<b>72</b>
<b>Facebook</b>	<b>73</b>

## **TheBlackMonkey®**

Podemos presentar nuestra sucursal “TheBlackMonkey”, en donde nos enorgullecemos de decir que somos una de las sucursales esforzadas en dar un buen servicio al usuario además de brindarle siempre el mejor producto apoyando a todas las empresas mexicanas.

Uno de los principales enfoques del negocio es dar uno de los mejores servicios con diferentes entornos como dar una buena presentación, una de las mejores comidas acompañadas de promociones para todo público y todo eso con un agradable empleado para cada cliente.

### **Objetivo General**

Proporcionar al usuario una página web para informarse de las diferentes variedades que proporciona el negocio además de darle un entorno de trabajo al empleado en diferentes tablas de Bases de datos.

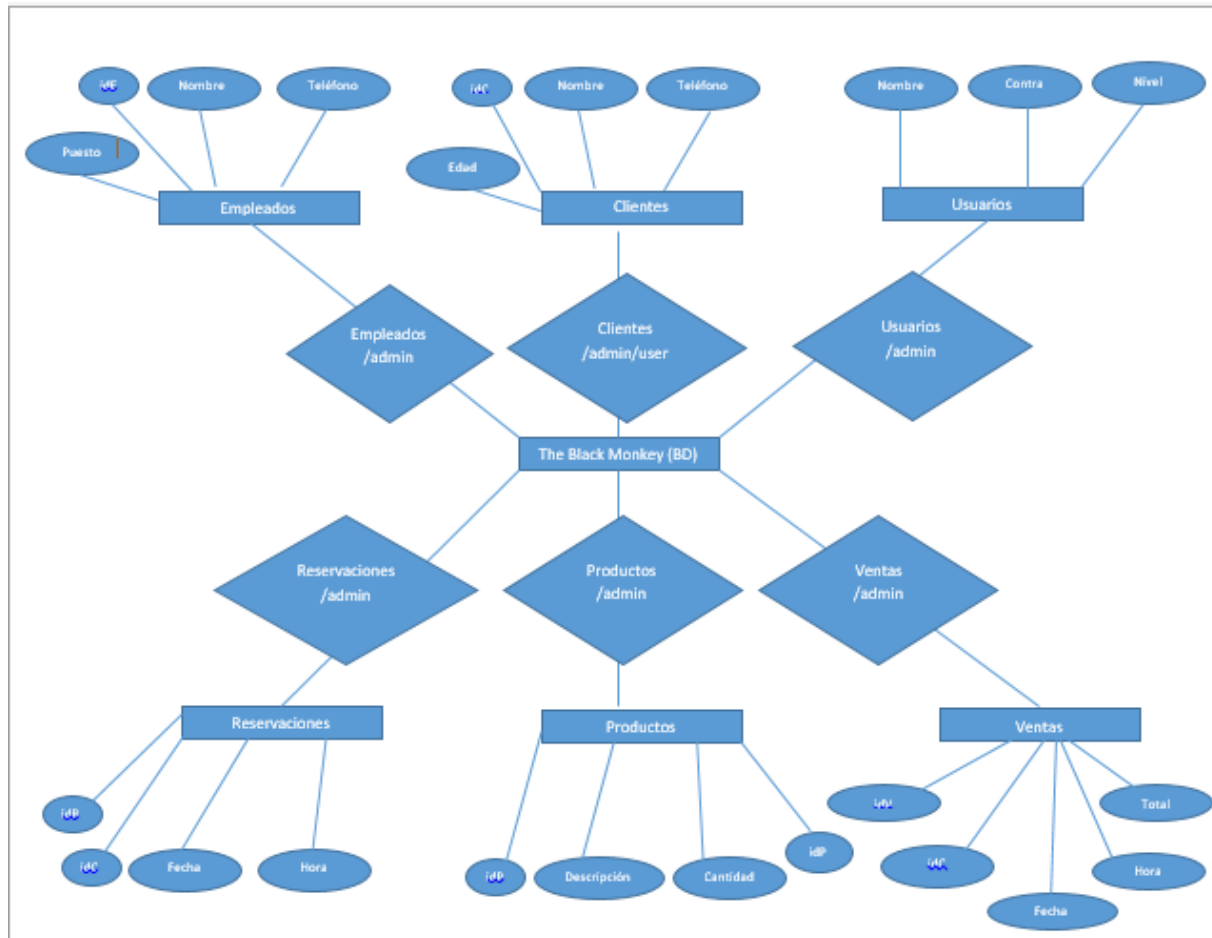
### **Objetivos Específicos**

- Crear una base de datos con los diferentes registros que maneja el negocio.
- Proporcionar una página web de uso para el cliente y empleado.
- Mantener diferentes entornos para el registro de un usuario y empleado.

## **Reglamento de la empresa**

- Las líneas de crédito se otorgarán a todos los solicitantes que sean investigados por su buro de crédito.
- El horario de labores es de lunes a viernes de 8:00 a.m a 9:00 p.m dividido en dos turnos (matutino/vespertino) y con días laborales sábados y domingos con horarios de 8:00 am a 12am con sus respectivos turnos.
- Todos los colaboradores sin excepción, tendrán una tolerancia de entrada de 15 minutos.
- Todos los colaboradores sin excepción deberán presentarse a laborar con su respectivo uniforme y excelente presentación.
- Ningún colaborador podrá fumar dentro de las instalaciones.
- Todos los trabajadores se mantendrán su área de trabajo limpia.
- Cada uno de los empleados deberá tener señalador de su nombre
- Cada colaborador que esté trabajando en zona de mesero tendrá derecho a todo su porcentaje recaudado en propias.
- Los colaboradores de la zona de cocina deberán tener una imagen limpia y tener su área de trabajo incluyendo la misma persona limpia.
- Todo colaborador tiene derecho a un día de descanso y una semana de vacaciones.
- Todo colaborador tendrá motivos de despido por impuntualidad o por falta a alguno de los puntos dichos anteriormente (tolerancia mínima de 3 faltas al reglamento).

## Modelo lógico de datos



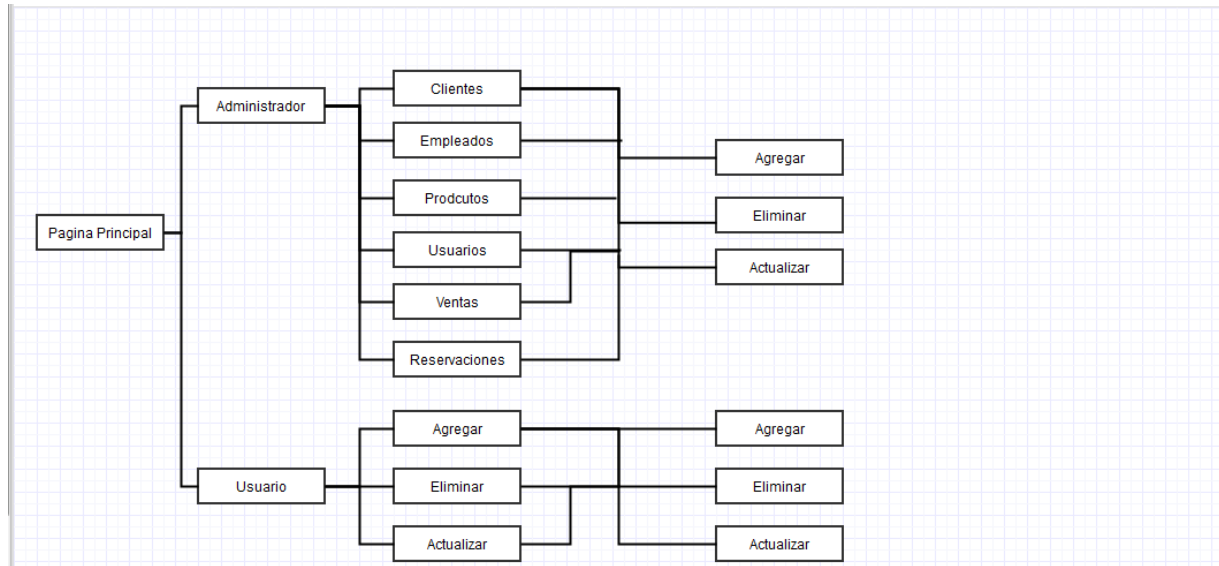
El diagrama que se muestra anteriormente se muestra la relación de todas las tablas de la base de datos y como se relacionan entre los diferentes entorno como usuario y admin, por ejemplo tenemos la tabla de clientes donde pueden acceder a ellas los dos usuarios para registrarse aparte de tener tablas solamente para un entorno como todas las demás tablas donde permite ver modificar, por otra parte tenemos los identificadores de cada tabla como son id y con nombre mayúscula de la tabla ya sea P o V. ejemplos:

Las reservaciones cuentan con: idR, idC, fecha y hora

Así como productos cuenta con: idP, descripción, cantidad

Y tenemos por ultimo ventas con: idC, idV, fecha, hora, total.

## Modelo físico de datos

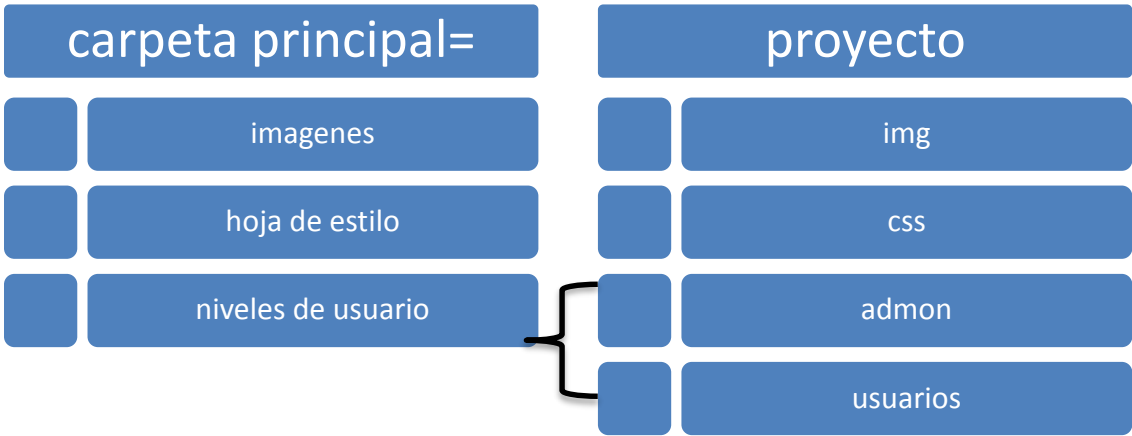


En el modelo físico de datos se muestra cada tabla de nuestra base de datos como una entidad, con el nombre respectivo de cada una y los campos que la constituyen, así como de que página se van a desplazar de la otra y con sus respectivas variables.

La relación entre las entidades se realiza de la siguiente manera:

- Ventas: una venta es para un cliente, una venta es para un producto
- Administradores: un administrador puede modificar clientes, finanzas, productos y modificaciones a la página así como dentro de cada una de ellas altas bajas y modificaciones.
- Clientes: clientes puede realizar o ver novedades así como reservaciones.

Diagrama de estructuras



Diccionario de datos

clientes

Comentarios de la tabla: clientes

Columna	Tipo	Nulo	Predeterminado	Comentarios
idC	int(3)	No		
nombre	int(30)	Si	NULL	
telefono	int(10)	Si	NULL	
edad	int(3)	Si	NULL	

Índices

Nombre de la clave	Tipo	Único	Empaquetado	Columna	Cardinalidad	Cotejamiento	Nulo	Comentario
PRIMARY	BTREE	Si	No	idC	0	A	No	

empleados

Comentarios de la tabla: empleados

Columna	Tipo	Nulo	Predeterminado	Comentarios
idE	int(3)	No		
nombre	varchar(30)	Si	NULL	
telefono	int(10)	Si	NULL	
puesto	varchar(20)	Si	NULL	

Índices

Nombre de la clave	Tipo	Único	Empaquetado	Columna	Cardinalidad	Cotejamiento	Nulo	Comentario
PRIMARY	BTREE	Si	No	idE	0	A	No	

productos

Comentarios de la tabla: productos

Columna	Tipo	Nulo	Predeterminado	Comentarios					
idP	int(3)	No							
descripcion	varchar(20)	Sí	NULL						
cantidad	int(3)	Sí	NULL						
precio	float(7,2)	Sí	NULL						

Índices

Nombre de la clave	Tipo	Único	Empaquetado	Columna	Cardinalidad	Cotejamiento	Nulo	Comentario
PRIMARY	BTREE	Sí	No	idP	0	A	No	

reservaciones

Comentarios de la tabla: reservaciones

Columna	Tipo	Nulo	Predeterminado	Comentarios					
idR	int(3)	No							
idC	int(3)	No							
fecha	date	No							
hora	varchar(10)	No							

Índices

Nombre de la clave	Tipo	Único	Empaquetado	Columna	Cardinalidad	Cotejamiento	Nulo	Comentario
PRIMARY	BTREE	Sí	No	idR	0	A	No	

usuarios

Comentarios de la tabla: usuarios

Columna	Tipo	Nulo	Predeterminado	Comentarios					
nombre	varchar(20)	No							
contra	varchar(30)	No							
nivel	int(3)	No							

ventas

Comentarios de la tabla: ventas

Columna	Tipo	Nulo	Predeterminado	Comentarios					
idV	int(3)	No							
idC	int(3)	Sí	NULL						
fecha	date	Sí	NULL						
hora	varchar(10)	Sí	NULL						
total	float(7,2)	Sí	NULL						

Índices

Nombre de la clave	Tipo	Único	Empaquetado	Columna	Cardinalidad	Cotejamiento	Nulo	Comentario
PRIMARY	BTREE	Sí	No	idV	0	A	No	





Nuestra página inicial cuenta con un menú de opciones en donde se muestra los productos, ofertas, contacto y usuarios destacados asi como la misión, visión y descripción del negocio.

Ingresar

"Ingresa tu nombre de usuario y contraseña de trabajador para entrar al sistema."

Iniciar Sesión

## Usuario Empleados

Home



Usuario

Contraseña

Iniciar Sesión

Copyright © Black Monkey 2014

A continuación se muestra inicio de sesión que se encuentra hasta abajo en la esquina inferior derecha que nos redirige a la página de inicio de sesión:

### Código para redireccionar:

```
<a class="btn btn-lg btn-primary pull-right" href="services.html">Iniciar Sesión</a>
```

### Código para iniciar sesión:

```
<?php
    session_start();

    function RegresarInicio(){
        header("Location: index.php");
    }

    date_default_timezone_set('America/Mexico_City');
    require("conexion.php");

    //Valida el usuario en la base de datos.

    $usu=$_POST['usuario'];
    $con=$_POST['pass'];

    $consulta="select nivel from usuarios where nombre='$usu' and
contra='$con'";

    if(!$consulta){
```

```
        header("Location:index.php");
    }else{

        $resultado=mysqli_query($Conexion, $consulta);
        $row = mysqli_fetch_array($resultado);

        if (!isset($_SESSION["user"]))
            $_SESSION["user"]=$row["nombre"];
        else
            $_SESSION["user"]=$row["nombre"];
        echo $_SESSION["user"];
        $nr= mysqli_num_rows($resultado);
        echo"$nr";
        if ($nr>=1)
        {
            switch($row['nivel'])
            {
                case
1:header("Location:admin.html");break;

                case
2:header("Location:user.html");break;

            }
        }
    }
```

```
//else

//header("Location:404.html");break;

}

?>
```

Se muestran 6 botones:

[Clientes](#) [Empleados](#) [Productos](#) [Reservaciones](#) [Usuarios](#) [Ventas](#)

Este botón es exclusivamente para el administrador del sistema.

[Home](#)



Copyright © Black Monkey 2014

Usuario

Contraseña

[Iniciar Sesión](#)

Se ingresa usuario y contraseña para poder acceder en modo encargado.

En esta interfaz el usuario encargado o administrador podrá ver su base de datos, que puede escoger entre las diferentes opciones como son:

- Clientes
- Empleados
- Productos
- Reservaciones
- Usuarios
- Ventas

Clientes

Con este botón se manda a la página de clientes

**Código:**

```
<a href="Clientes.html"><input type = "Button" value="Clientes"></a>
```

**Código interno:**

**Mostrar:**

```
<?php
```

```
    $local="127.0.0.1";
```

```
    $usuario="root";
```

```
    $contra="";
```

```
    $conectar=mysql_connect($local, $usuario, $contra);
```

```
    //valida que la conexion sea correcta
```

```
    $bd=mysql_select_db("blackmonkey",$conectar);
```

```
    //Operacion 2, Select-From
```

```
$consulta="select * from clientes";  
$resultado=mysql_query($consulta, $conectar);
```

```
//mostrar en la pagina los resultados.
```

```
echo "Id del cliente      Nombre      Telefono  
Edad  
<br>";  
while($row = mysql_fetch_array($resultado))  
{  
  
    $idt=$row['idC'];  
    $nom=$row['nombre'];  
    $dir=$row['telefono'];  
    $ciud=$row['edad'];  
  
    echo $idt,"      ",$nom,"      ",$dir,"  
    ",$ciud,"      <br> ";  
  
    }  
?>
```

**Agregar:**



Nombre :

Telefono:

Edad:

<?php

```
$local="127.0.0.1";
```

```
$usuario="root";
```

```
$contra="";
```

```
$conectar=mysql_connect($local, $usuario, $contra);
```

```
//valida que la conexion sea correcta
```

```
$bd=mysql_select_db("blackmonkey",$conectar);
```

```
$idC=$_POST['txtNombreC'];
```

```
$auto=$_POST['txtTelefonoC'];
```

```
$idm=$_POST['txtEdadC'];
```

```
$oper_insert="insert into clientes (nombre, telefono, edad) values  
('$idC', '$auto', '$idm')";
```

```
$result=mysql_query($oper_insert, $conectar);
```

```
if (!$result)
    echo "<br> Ocurrio un Error en el tiempo de la operación.
<br>";
else
    echo "<br> Se inserto correctamente la operación. <br>";
?>
```

**Eliminar:**



ID:

<?php



```
$local="127.0.0.1";  
$usuario="root";  
$contra="";  
$conectar=mysql_connect($local, $usuario, $contra);
```

```
//valida que la conexion sea correcta
```

```
$bd=mysql_select_db("blackmonkey",$conectar);
```

```
$id=$_POST['txtid'];  
$consulta="delete from clientes where idC='$id' ";  
$resultado=mysql_query($consulta, $conectar);
```

```
if (!$resultado)  
    echo "<br> Ocurrio un Error en el tiempo de la operación.
```

```
<br>";
```

```
else
```

```
    echo "<br> Se elimino correctamente la información.
```

```
<br>";
```

```
?>
```

**Actualizar:**



Cambiar cliente con ID:

Datos:

Nombre:

Telefono:

Edad:

<?php

```
$local="127.0.0.1";
$usuario="root";
$contra="";
$conectar=mysql_connect($local, $usuario, $contra);
echo $conectar;
//valida que la conexion sea correcta
if ($conectar>=1)
    echo "<br> La Conexion fue exitosa al Servidor. <br>";
else
    echo "<br> Conexion Fallida. <br>";
$bd=mysql_select_db("blackmonkey",$conectar);
echo $bd;
if ($bd)
```

```

        echo "<br> Base de datos Seleccionada.";
    else
        echo "<br> Error al Seleccionar la Base de Datos. ";

//Operacion 4, Update
$id=$_POST['idC'];
$nombre=$_POST['nombreC'];
$telefono=$_POST['telefonoC'];
$edad=$_POST['edadC'];

$consulta="update clientes set
nombre='$nombre',telefono='$telefono',edad='$edad' where idC='$id' ";
$resultado=mysql_query($consulta, $conectar);

if (!$resultado)
    echo "<br> Ocurrio un Error en el tiempo de la operación.
<br>";
else
    echo "<br> Se actualizaron correctamente los datos.
<br>";
    echo "<br> Datos Actualizados. <br>",
mysql_affected_rows();

?>

```

**Empleados**

Con este botón se accede a la base de datos y su información de Empleados.

**Código:**

```
<a href="Empleados.html"><input type = "Button" value="Empleados"></a>
```

**Código interno:****Mostrar:**

```
<?php
```

```
    $local="127.0.0.1";
```

```
    $usuario="root";
```

```
    $contra="";
```

```
    $conectar=mysql_connect($local, $usuario, $contra);
```

```
    //valida que la conexion sea correcta
```

```
    $bd=mysql_select_db("blackmonkey",$conectar);
```

```
    //Operacion 2, Select-From
```

```
    $consulta="select * from empleados";
```

```
    $resultado=mysql_query($consulta, $conectar);
```

```
    //mostrar en la pagina los resultados.
```

| Puesto  | Id del empleado | Nombre | Telefono |
|---|-----------------|--------|----------|
| <br>";  |                 |        |          |
| while(\$row = mysql_fetch_array(\$resultado)) |                 |        |          |

```
{  
    $idt=$row['idE'];  
    $nom=$row['nombre'];  
    $dir=$row['telefono'];  
    $ciud=$row['puesto'];  
  
    echo $idt,"    ",$nom,"    ",$dir,"  
    ",$ciud,"    <br> ";  
}  
?>
```

**Agregar:**



Nombre :

Telefono:

Puesto:

<?php

```
$local="127.0.0.1";
```

```
$usuario="root";
```

```
$contra="";
```

```
$conectar=mysql_connect($local, $usuario, $contra);
```

```
//valida que la conexion sea correcta
```

```
$bd=mysql_select_db("blackmonkey",$conectar);
```

```
$idC=$_POST['txtNombreE'];
```

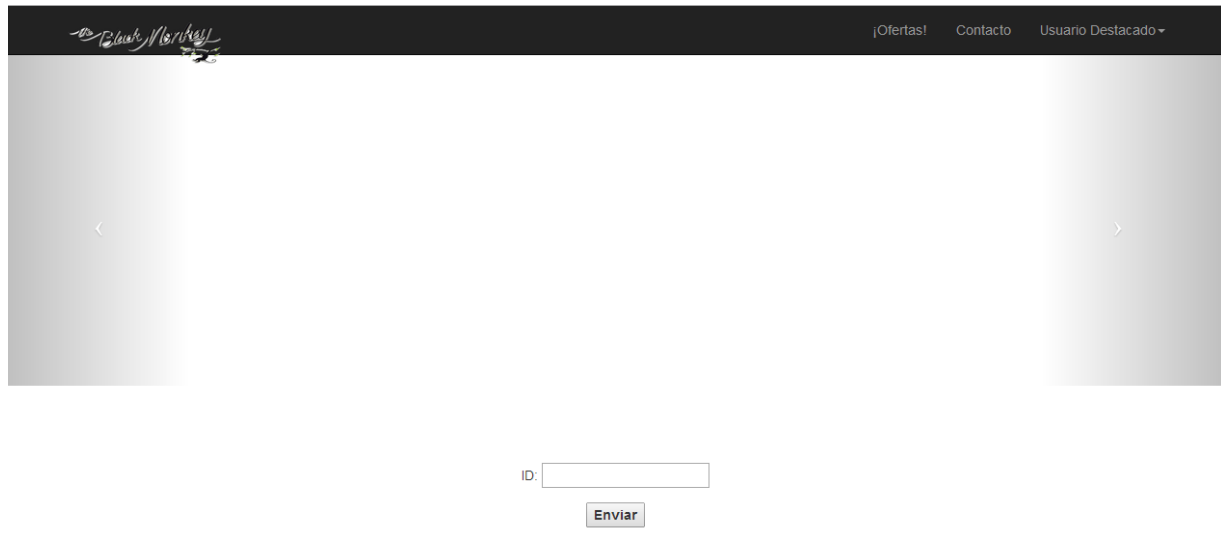
```
$auto=$_POST['txtTelefonoE'];
```

```
$idm=$_POST['txtPuesto'];
```

```
$oper_insert="insert into empleados (nombre, telefono, puesto)  
values ('$idC', '$auto', '$idm')";
```

```
$result=mysql_query($oper_insert, $conectar);  
if (!$result)  
    echo "<br> Ocurrio un Error en el tiempo de la operación."  
<br>;  
else  
    echo "<br> Se inserto correctamente la operación. <br>";  
?>
```

**Eliminar:**



The screenshot shows a web application interface. At the top, there is a dark header bar with a logo on the left and navigation links "Ofertas!", "Contacto", and "Usuario Destacado" on the right. Below the header is a large, light gray rectangular area, possibly a placeholder for an image or a large text block. In the center of the page, there is a form with a label "ID:" followed by a text input field. Below the input field is a button labeled "Enviar".

```
<?php
```

```
$local="127.0.0.1";  
$usuario="root";  
$contra="";  
$conectar=mysql_connect($local, $usuario, $contra);  
  
//valida que la conexion sea correcta
```

```
$bd=mysql_select_db("blackmonkey",$conectar);
```

```
$id=$_POST['txtid'];
```

```
$consulta="delete from empleados where idE='$id' ";
```

```
$resultado=mysql_query($consulta, $conectar);
```

```
if (!$resultado)
```

```
    echo "<br> Ocurrio un Error en el tiempo de la operación.
```

```
<br>";
```

```
else
```

```
    echo "<br> Se elimino correctamente la información.
```

```
<br>";
```

```
?>
```

**Actualizar:**





Cambiar empleado con ID :

Datos:

Nombre:

Telefono:

Puesto:

<?php

```
$local="127.0.0.1";  
$usuario="root";  
$contra="";  
$conectar=mysql_connect($local, $usuario, $contra);  
echo $conectar;  
//valida que la conexion sea correcta  
if ($conectar>=1)  
    echo "<br> La Conexion fue exitosa al Servidor. <br>";  
else  
    echo "<br> Conexion Fallida. <br>";  
$bd=mysql_select_db("blackmonkey",$conectar);  
echo $bd;
```

```

        if ($bd)

            echo "<br> Base de datos Seleccionada.";

        else

            echo "<br> Error al Seleccionar la Base de Datos. ";


//Operacion 4, Update

$id=$_POST['idE'];

$nombre=$_POST['nombreE'];

$telefono=$_POST['telefonoE'];

$puesto=$_POST['puestoE'];


$consulta="update empleados set
nombre='$Snombre',telefono='$Stelefono',puesto='$puesto' where idE='$id' ";

$resultado=mysql_query($consulta, $conectar);


if (!$resultado)

    echo "<br> Ocurrio un Error en el tiempo de la operación.

<br>";

else

    echo "<br> Se actualizaron correctamente los datos.

<br>";

    echo "<br> Datos Actualizados. <br>",
mysql_affected_rows();

?>

```

Con este botón se accede a la base de datos de productos.

**Código:**

```
<a href="Productos.html"><input type = "Button" value="Productos"></a>
```

**Codigo interno:**

**Mostrar:**

```
<?php
```

```
    $local="127.0.0.1";
```

```
    $usuario="root";
```

```
    $contra="";
```

```
    $conectar=mysql_connect($local, $usuario, $contra);
```

```
    //valida que la conexion sea correcta
```

```
    $bd=mysql_select_db("blackmonkey",$conectar);
```

```
    //Operacion 2, Select-From
```

```
    $consulta="select * from productos";
```

```
    $resultado=mysql_query($consulta, $conectar);
```

```
    //mostrar en la pagina los resultados.
```

|          | Id del producto | Descripcion |
|----------|-----------------|-------------|
| Cantidad | Precio          | <br>;       |

```

while($row = mysql_fetch_array($resultado))
{
    $idt=$row['idE'];
    $nom=$row['descripcion'];
    $dir=$row['cantidad'];
    $ciud=$row['precio'];


    echo $idt,"    ",$nom,"    ",$dir,"
    ",$ciud,"    <br> ";

}

?>

```

### Agregar:



Descripción:   
 Cantidad:   
 Precio:

<?php

```

$local="127.0.0.1";

$usuario="root";

$contra="";

$conectar=mysql_connect($local, $usuario, $contra);

//valida que la conexion sea correcta


$bd=mysql_select_db("blackmonkey",$conectar);

$idC=$_POST['txtDescripcion'];
$auto=$_POST['txtCantidad'];
$idm=$_POST['txtPrecio'];
$oper_insert="insert into productos (descripcion, cantidad, precio)
values ('$idC', '$auto', '$idm')";
$result=mysql_query($oper_insert, $conectar);
if (!$result)
    echo "<br> Ocurrio un Error en el tiempo de la operación.
<br>";
else
    echo "<br> Se inserto correctamente la operación. <br>";

?>

```

**Eliminar:**



ID:

<?php

```
$local="127.0.0.1";
```

```
$usuario="root";
```

```
$contra="";
```

```
$conectar=mysql_connect($local, $usuario, $contra);
```

```
//valida que la conexion sea correcta
```

```
$bd=mysql_select_db("blackmonkey",$conectar);
```

```
$id=$_POST['txtid'];
```

```
$consulta="delete from productos where idP='$id' ";
```

```
$resultado=mysql_query($consulta, $conectar);
```

```

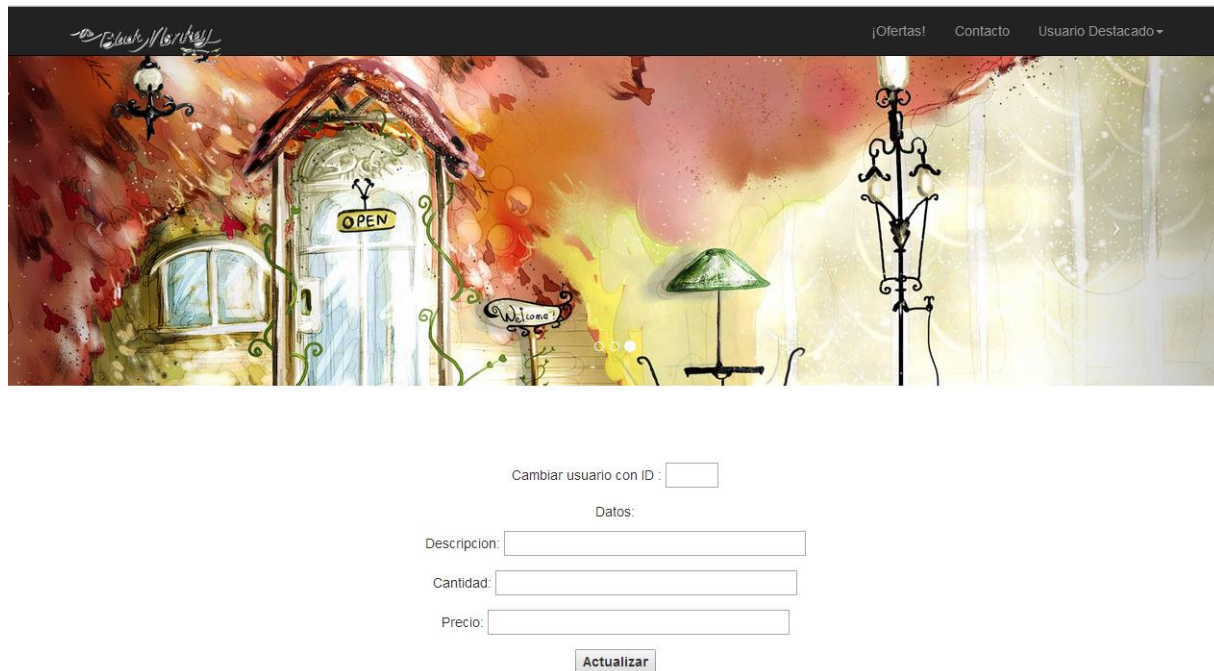
        if (!$resultado)
            echo "<br> Ocurrio un Error en el tiempo de la operación.
<br>";

        else
            echo "<br> Se elimino correctamente la información.
<br>";

    ?>

```

### Actualizar:



Cambiar usuario con ID :

Datos:

Descripcion:

Cantidad:

Precio:

```
<?php
```

```

$local="127.0.0.1";

$usuario="root";

$contra="";

```

```
$conectar=mysql_connect($local, $usuario, $contra);  
echo $conectar;  
//valida que la conexion sea correcta  
if ($conectar>=1)  
    echo "<br> La Conexion fue exitosa al Servidor. <br>";  
else  
    echo "<br> Conexion Fallida. <br>";  
$bd=mysql_select_db("blackmonkey",$conectar);  
echo $bd;  
if ($bd)  
    echo "<br> Base de datos Seleccionada.";  
else  
    echo "<br> Error al Seleccionar la Base de Datos. ";
```

```
//Operacion 4, Update
```

```
$id=$_POST['idP'];  
$descripcion=$_POST['descripcionP'];  
$cantidad=$_POST['cantidadP'];  
$precio=$_POST['precioP'];
```

```
$consulta="update productos set  
descripcion='$descripcion',cantidad='$cantidad',precio='$precio' where idP='$id' ";  
$resultado=mysql_query($consulta, $conectar);
```



```

        if (!$resultado)
            echo "<br> Ocurrio un Error en el tiempo de la operación.
<br>";
        else
            echo "<br> Se actualizaron correctamente los datos.
<br>";
            echo "<br> Datos Actualizados. <br>",
mysql_affected_rows();

?>

```

[Reservaciones](#)

Este botón se puede acceder a la base de datos de la sección de reservaciones.

#### **Código:**

```
<a href="Reservaciones.html"><input type = "Button" value="Reservaciones"></a>
```

#### **Código interno:**

```

<?php
    $local="127.0.0.1";
    $usuario="root";
    $contra="";
    $conectar=mysql_connect($local, $usuario, $contra);

    //valida que la conexion sea correcta

    $bd=mysql_select_db("blackmonkey",$conectar);

    //Operacion 2, Select-From
    $consulta="select * from reservaciones";
    $resultado=mysql_query($consulta, $conectar);

    //mostrar en la pagina los resultados.

```

```

Fecha          echo "Id de la reservacion      Id del cliente
Hora           <br>";
while($row = mysql_fetch_array($resultado))
{
    $idt=$row['idR'];
    $nom=$row['idC'];
    $dir=$row['fecha'];
    $ciud=$row['hora'];

    echo $idt,"      ",$nom,"      ",$dir,"
    ",$ciud,"      <br> ";
}
?>

```

**Agregar:**



ID del Cliente :

Fecha:

Hora:

<?php

```

$local="127.0.0.1";

$usuario="root";

$contra="";

$conectar=mysql_connect($local, $usuario, $contra);

```

```
//valida que la conexion sea correcta

$bd=mysql_select_db("blackmonkey",$conectar);

$idC=$_POST['txtidC'];
$auto=$_POST['txtFecha'];
$idm=$_POST['txthora'];
$oper_insert="insert into reservaciones (idC, fecha, hora) values
('$idC', '$auto', '$idm')";
$result=mysql_query($oper_insert, $conectar);
if (!$result)
    echo "<br> Ocurrio un Error en el tiempo de la operación.
<br>";
else
    echo "<br> Se inserto correctamente la operación. <br>";

?>
```

**Eliminar:**



ID:

<?php

```
$local="127.0.0.1";
```

```
$usuario="root";
```

```
$contra="";
```

```
$conectar=mysql_connect($local, $usuario, $contra);
```

```
//valida que la conexion sea correcta
```

```
$bd=mysql_select_db("blackmonkey",$conectar);
```

```
$id=$_POST['txtid'];
```

```
$consulta="delete from reservaciones where idR='$id' ";
```

```
$resultado=mysql_query($consulta, $conectar);
```

```

        if (!$resultado)
            echo "<br> Ocurrio un Error en el tiempo de la operación.
<br>";

        else
            echo "<br> Se elimino correctamente la información.
<br>";

    ?>

```

### Actualizar:



Cambiar reservacion con ID :

Datos:

ID del cliente :

Fecha:

Hora:

```
<?php
```

```

$local="127.0.0.1";

$usuario="root";

$contra="";

```

```
$conectar=mysql_connect($local, $usuario, $contra);  
echo $conectar;  
//valida que la conexion sea correcta  
if ($conectar>=1)  
    echo "<br> La Conexion fue exitosa al Servidor. <br>";  
else  
    echo "<br> Conexion Fallida. <br>";  
$bd=mysql_select_db("blackmonkey",$conectar);  
echo $bd;  
if ($bd)  
    echo "<br> Base de datos Seleccionada.";  
else  
    echo "<br> Error al Seleccionar la Base de Datos. ";
```

```
//Operacion 4, Update
```

```
$id=$_POST['idR'];
```

```
$idC=$_POST['idCR'];
```

```
$fechaR=$_POST['fechaR'];
```

```
$horaR=$_POST['horaR'];
```

```
$consulta="update resevaciones set  
idC='$idC',fecha='$fechaR',hora='$horaR' where idR='$idR' ";
```


```
$resultado=mysql_query($consulta, $conectar);
```

```

        if (!$resultado)
            echo "<br> Ocurrio un Error en el tiempo de la operación.
<br>";
        else
            echo "<br> Se actualizaron correctamente los datos.
<br>";
            echo "<br> Datos Actualizados. <br>",
mysql_affected_rows();

?>

```

 Este botón nos permite acceder a la base de datos de la sección de ventas.

#### **Código:**

```
<a href="Ventas.html"><input type = "Button" value="Ventas"></a>
```

#### **Codigo interno:**

#### **Mostrar:**

```

<?php

$local="127.0.0.1";

$usuario="root";

$contra="";

$conectar=mysql_connect($local, $usuario, $contra);

//valida que la conexion sea correcta

$db=mysql_select_db("blackmonkey",$conectar);

```

```
//Operacion 2, Select-From
```

```
$consulta="select * from ventas";
```

```
$resultado=mysql_query($consulta, $conectar);
```

```
//mostrar en la pagina los resultados.
```

|      | Id de la Venta | Id del Cliente | Fecha |
|------|----------------|----------------|-------|
| Hora | Total          | <br>";         |       |

```
while($row = mysql_fetch_array($resultado))
```

```
{
```

```
    $idt2=$row['idV'];
```

```
    $idt=$row['idC'];
```

```
    $nom=$row['fecha'];
```

```
    $dir=$row['hora'];
```

```
    $ciud=$row['total'];
```


|         |           |            |              |            |
|---------|-----------|------------|--------------|------------|
| \$nom," | ",\$dir," | ",\$ciud," | echo \$idt," | ",\$idt2," |
|         |           |            | "            | <br> ";    |

```
}
```

```
?>
```



## Agregar:



Black Monkey

Ofertas! Contacto Usuario Destacado ▾

I Love Coffee

id\_marca:

precio:

id\_ciudad:

Agregar

<?php

```
$local="127.0.0.1";
```

```
$usuario="root";
```

```
$contra="";
```

```
$conectar=mysql_connect($local, $usuario, $contra);
```

```
//valida que la conexion sea correcta
```

```
$bd=mysql_select_db("blackmonkey",$conectar);
```

```
$idC=$_POST['txtNombreC'];
```

```
$auto=$_POST['txtTelefonoC'];
```

```
$idm=$_POST['txtEdadC'];
```

```

$oper_insert="insert into clientes (idC, auto, idm) values ('$idC',
'$auto', '$idm')";

$result=mysql_query($oper_insert, $conectar);

if (!$result)

    echo "<br> Ocurrio un Error en el tiempo de la operación.

<br>";

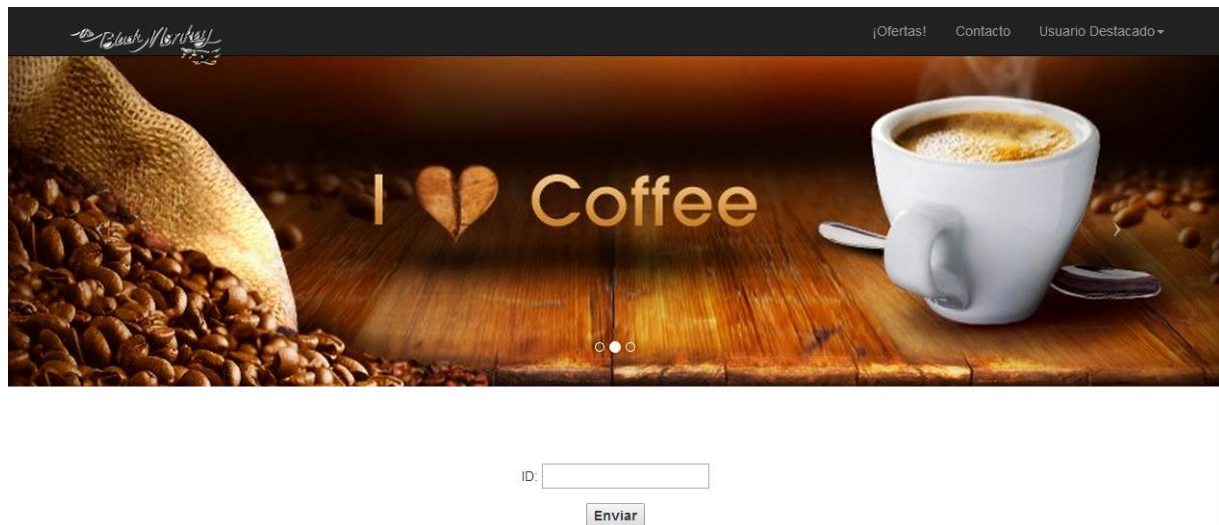
else

    echo "<br> Se inserto correctamente la operación. <br>";

?>

```

**Eliminar:**



<?php

```

$local="127.0.0.1";

$usuario="root";

$contra="";

$conectar=mysql_connect($local, $usuario, $contra);

```

```
//valida que la conexion sea correcta
```

```
$bd=mysql_select_db("blackmonkey",$conectar);
```

```
$id=$_POST['txtid'];
```

```
$consulta="delete from ventas where idV='$id' ";
```

```
$resultado=mysql_query($consulta, $conectar);
```

```
if (!$resultado)
```

```
    echo "<br> Ocurrio un Error en el tiempo de la operación.
```

```
<br>";
```

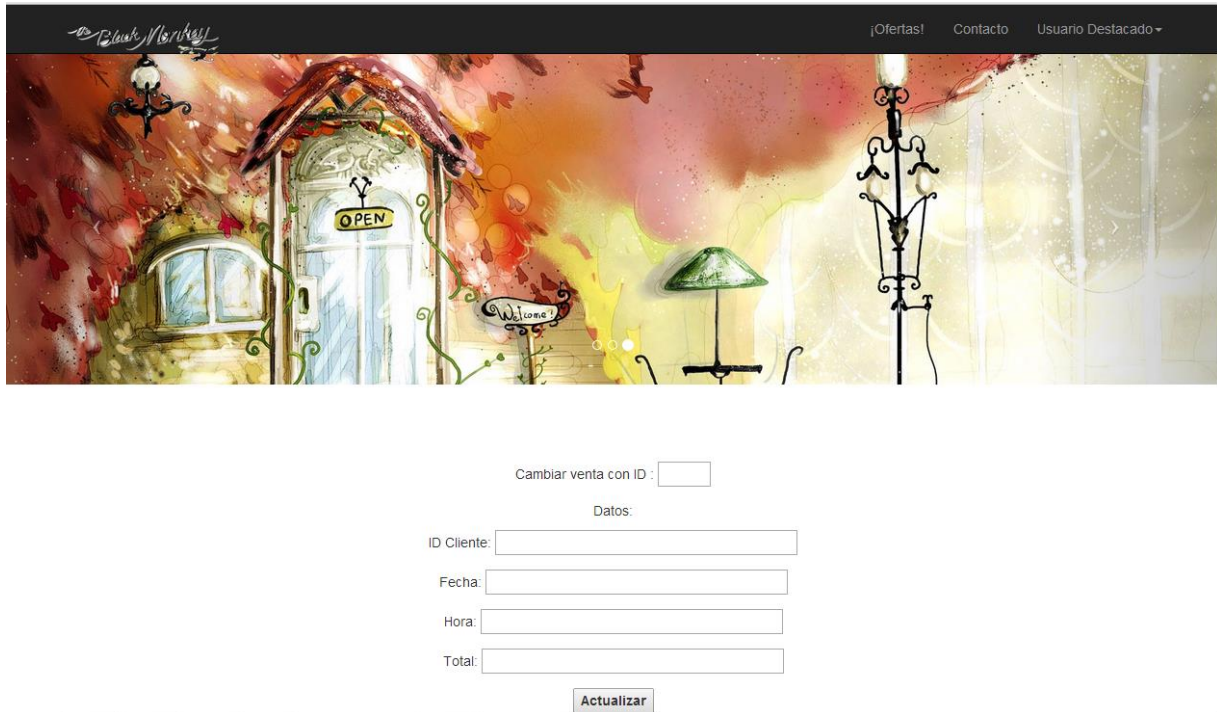
```
else
```

```
    echo "<br> Se elimino correctamente la información.
```

```
<br>";
```

```
?>
```

## Actualizar:



Cambiar venta con ID :

Datos:

ID Cliente:

Fecha:

Hora:

Total:

<?php

```
$local="127.0.0.1";  
$usuario="root";  
$contra="";  
$conectar=mysql_connect($local, $usuario, $contra);  
echo $conectar;  
//valida que la conexion sea correcta  
if ($conectar>=1)  
    echo "<br> La Conexion fue exitosa al Servidor. <br>";  
else  
    echo "<br> Conexion Fallida. <br>";  
$bd=mysql_select_db("blackmonkey",$conectar);
```

```
echo $bd;
```

```
if ($bd)
```

```
    echo "<br> Base de datos Seleccionada.";
```

```
else
```

```
    echo "<br> Error al Seleccionar la Base de Datos. ";
```

```
//Operacion 4, Update
```

```
$id=$_POST['idV'];
```

```
$idC=$_POST['idCV'];
```

```
$fecha=$_POST['fechaV'];
```

```
$hora=$_POST['horaV'];
```

```
$total=$_POST['totalV'];
```

```
$consulta="update ventas set  
idC='$idC',fecha='$fecha',hora='$hora',total='$total' where idV='$id' ";
```

```
$resultado=mysql_query($consulta, $conectar);
```

```
if (!$resultado)
```


```
    echo "<br> Ocurrio un Error en el tiempo de la operación.  
<br>";
```

```
else
```

```
    echo "<br> Se actualizaron correctamente los datos.  
<br>";
```

```
    echo "<br> Datos Actualizados. <br>",  
mysql_affected_rows();
```

?>



[¡Oferta!](#) [Contacto](#) [Usuarios Destacados ▾](#)

[Home](#)

Usuario

Contraseña

Entrar en modo cliente.

**Código para redireccionar:**

```
<a href="Clientes.html"><input type = "Button" value="Clientes"></a>
```

**Codigo interno:**

Con este botón se manda a la página de clientes

**Código:**

```
<a href="Clientes.html"><input type = "Button" value="Clientes"></a>
```

**Código interno:**

**Mostrar:**

```
<?php
```

```
$local="127.0.0.1";
```

```
$usuario="root";
```

```
$contra="";
```

```
$conectar=mysql_connect($local, $usuario, $contra);
```

```
//valida que la conexion sea correcta
```

```
$bd=mysql_select_db("blackmonkey",$conectar);
```

```
//Operacion 2, Select-From
```

```
$consulta="select * from clientes";
```

```
$resultado=mysql_query($consulta, $conectar);
```

```
//mostrar en la pagina los resultados.
```

```

Edad      echo "Id del cliente      Nombre      Telefono
      <br>";
      while($row = mysql_fetch_array($resultado))
      {
              $idt=$row['idC'];
              $nom=$row['nombre'];
              $dir=$row['telefono'];
              $ciud=$row['edad'];

              echo $idt,"      ",$nom,"      ",$dir,"
              ",$ciud,"      <br> ";
      }

?>
```

**Agregar:**



Nombre :

Telefono:

Edad:

<?php

```
$local="127.0.0.1";
```

```
$usuario="root";
```

```
$contra="";
```

```
$conectar=mysql_connect($local, $usuario, $contra);
```

```
//valida que la conexion sea correcta
```

```
$bd=mysql_select_db("blackmonkey",$conectar);
```

```
$idC=$_POST['txtNombreC'];
```

```
$auto=$_POST['txtTelefonoC'];
```

```
$idm=$_POST['txtEdadC'];
```

```
($idC, '$auto', '$idm');  
$oper_insert="insert into clientes (nombre, telefono, edad) values
```

```
$result=mysql_query($oper_insert, $conectar);
```



```

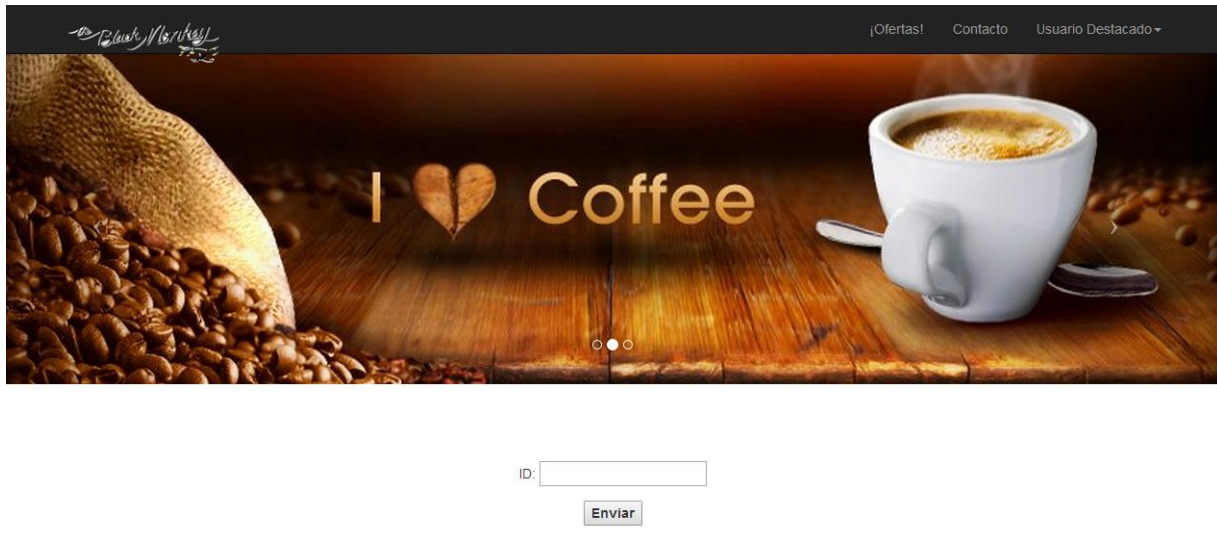
        if (!$result)
            echo "<br> Ocurrio un Error en el tiempo de la operación.
<br>";

        else
            echo "<br> Se inserto correctamente la operación. <br>";

    ?>

```

**Eliminar:**



```
<?php
```

```

$local="127.0.0.1";
$usuario="root";
$contra="";
$conectar=mysql_connect($local, $usuario, $contra);

//valida que la conexion sea correcta

$bd=mysql_select_db("blackmonkey",$conectar);
$id=$_POST['txtid'];

```

```

$consulta="delete from clientes where idC='$id' ";
$resultado=mysql_query($consulta, $conectar);

if (!$resultado)
    echo "<br> Ocurrio un Error en el tiempo de la operación.

<br>";

else
    echo "<br> Se elimino correctamente la información.

<br>";

?>

```

### Actualizar:



Cambiar cliente con ID:

Datos:

Nombre:

Telefono:

Edad:

<?php

```

$local="127.0.0.1";
$usuario="root";

```

```
$contra="";  
$conectar=mysql_connect($local, $usuario, $contra);  
echo $conectar;  
//valida que la conexion sea correcta  
if ($conectar>=1)  
    echo "<br> La Conexion fue exitosa al Servidor. <br>";  
else  
    echo "<br> Conexion Fallida. <br>";  
$bd=mysql_select_db("blackmonkey",$conectar);  
echo $bd;  
if ($bd)  
    echo "<br> Base de datos Seleccionada.";  
else  
    echo "<br> Error al Seleccionar la Base de Datos. ";
```

//Operacion 4, Update

```
$id=$_POST['idC'];  
$nombre=$_POST['nombreC'];  
$telefono=$_POST['telefonoC'];  
$edad=$_POST['edadC'];  
  
$consulta="update clientes set  
nombre='$nombre',telefono='$telefono',edad='$edad' where idC='$id' ";  
$resultado=mysql_query($consulta, $conectar);  
  
if (!$resultado)
```

```

        echo "<br> Ocurrio un Error en el tiempo de la operación.
<br>";

    else

        echo "<br> Se actualizaron correctamente los datos.
<br>";

        echo "<br> Datos Actualizados. <br>",
mysql_affected_rows();

?>

```

[Reservaciones](#)

Este botón se puede acceder a la base de datos de la sección de reservaciones.

### Código:

```
<a href="Reservaciones.html"><input type = "Button" value="Reservaciones"></a>
```

### Codigo interno:

```

<?php

    $local="127.0.0.1";
    $usuario="root";
    $contra="";
    $conectar=mysql_connect($local, $usuario, $contra);

    //valida que la conexion sea correcta

    $bd=mysql_select_db("blackmonkey",$conectar);

    //Operacion 2, Select-From
    $consulta="select * from reservaciones";
    $resultado=mysql_query($consulta, $conectar);

    //mostrar en la pagina los resultados.
    echo "Id de la reservacion      Id del cliente
Fecha      Hora      <br>";
    while($row = mysql_fetch_array($resultado))
    {

```

```

$idt=$row['idR'];
$nom=$row['idC'];
$dir=$row['fecha'];
$ciud=$row['hora'];

echo $idt,"      ",$nom,"      ",$dir,"
",$ciud,"      <br> ";

}

?>

```

**Agregar:**



ID del Cliente :

Fecha:

Hora:

<?php

```

$local="127.0.0.1";

$usuario="root";

$contra="";

$conectar=mysql_connect($local, $usuario, $contra);

//valida que la conexion sea correcta

```

```

$bd=mysql_select_db("blackmonkey",$conectar);

$idC=$_POST['txtidC'];
$auto=$_POST['txtFecha'];
$idm=$_POST['txthora'];
$oper_insert="insert into reservaciones (idC, fecha, hora) values
('$idC', '$auto', '$idm')";

$result=mysql_query($oper_insert, $conectar);
if (!$result)

    echo "<br> Ocurrio un Error en el tiempo de la operación.
<br>";

else

    echo "<br> Se inserto correctamente la operación. <br>";

?>

```

**Eliminar:**



ID:

Enviar

<?php

```
$local="127.0.0.1";  
$usuario="root";  
$contra="";  
$conectar=mysql_connect($local, $usuario, $contra);
```

```
//valida que la conexion sea correcta
```

```
$bd=mysql_select_db("blackmonkey",$conectar);
```

```
$id=$_POST['txtid'];  
$consulta="delete from reservaciones where idR='$id' ";  
$resultado=mysql_query($consulta, $conectar);
```

```
if (!$resultado)
```

```
    echo "<br> Ocurrio un Error en el tiempo de la operación.
```

```
<br>";
```

```
else
```

```
    echo "<br> Se elimino correctamente la información.
```

```
<br>";
```

```
?>
```

**Actualizar:**



Cambiar reservacion con ID :

Datos:

ID del cliente :

Fecha:

Hora:

<?php

```
$local="127.0.0.1";  
$usuario="root";  
$contra="";  
$conectar=mysql_connect($local, $usuario, $contra);  
echo $conectar;  
//valida que la conexion sea correcta  
if ($conectar>=1)  
    echo "<br> La Conexion fue exitosa al Servidor. <br>";  
else  
    echo "<br> Conexion Fallida. <br>";  
$bd=mysql_select_db("blackmonkey",$conectar);  
echo $bd;
```



```

        if ($bd)

            echo "<br> Base de datos Seleccionada.";

        else

            echo "<br> Error al Seleccionar la Base de Datos. ";


//Operacion 4, Update

$id=$_POST['idR'];

$idC=$_POST['idCR'];

$fechaR=$_POST['fechaR'];

$horaR=$_POST['horaR'];


$consulta="update resevaciones set
idC='$idC',fecha='$fechaR',hora='$horaR' where idR='$idR' ";

$resultado=mysql_query($consulta, $conectar);


if (!$resultado)

    echo "<br> Ocurrio un Error en el tiempo de la operación.

<br>";

else

    echo "<br> Se actualizaron correctamente los datos.

<br>";

    echo "<br> Datos Actualizados. <br>",
mysql_affected_rows();

?>

```

Ventas

Este botón nos permite acceder a la base de datos de la sección de ventas.

**Código:**

```
<a href="Ventas.html"><input type = "Button" value="Ventas"></a>
```

**Codigo interno:**

**Mostrar:**

```
<?php
```

```
$local="127.0.0.1";
```

```
$usuario="root";
```

```
$contra="";
```

```
$conectar=mysql_connect($local, $usuario, $contra);
```

```
//valida que la conexion sea correcta
```

```
$bd=mysql_select_db("blackmonkey",$conectar);
```

```
//Operacion 2, Select-From
```

```
$consulta="select * from ventas";
```

```
$resultado=mysql_query($consulta, $conectar);
```

```
//mostrar en la pagina los resultados.
```

```
echo "Id de la Venta      Id del Cliente  
Total      <br>";
```

Fecha

Hora

```
while($row = mysql_fetch_array($resultado))  
{
```

```

$dt2=$row['idV'];

$dt=$row['idC'];

$nom=$row['fecha'];

$dir=$row['hora'];

$ciud=$row['total'];

echo $dt,"      ",$dt2,"
"$nom,"      ",$dir,"      ",$ciud,"
"      <br> ";

}

?>

```

### Agregar:



id\_marca:   
 precio:   
 id\_ciudad:

<?php

```
$local="127.0.0.1";
```

```
$usuario="root";
```

```
$contra="";
```

```
$conectar=mysql_connect($local, $usuario, $contra);
```

```
//valida que la conexion sea correcta
```

```
$bd=mysql_select_db("blackmonkey",$conectar);
```

```
$idC=$_POST['txtNombreC'];
```

```
$auto=$_POST['txtTelefonoC'];
```

```
$idm=$_POST['txtEdadC'];
```

```
$oper_insert="insert into clientes (idC, auto, idm) values ('$idC',  
'$auto', '$idm')";
```

```
$result=mysql_query($oper_insert, $conectar);
```

```
if (!$result)
```

```
    echo "<br> Ocurrio un Error en el tiempo de la operación.  
<br>";
```

```
else
```

```
    echo "<br> Se inserto correctamente la operación. <br>";
```

```
?>
```

**Eliminar:**



ID:

<?php

```
$local="127.0.0.1";
```

```
$usuario="root";
```

```
$contra="";
```

```
$conectar=mysql_connect($local, $usuario, $contra);
```

```
//valida que la conexion sea correcta
```

```
$bd=mysql_select_db("blackmonkey",$conectar);
```

```
$id=$_POST['txtid'];
```

```
$consulta="delete from ventas where idV='$id' ";
```


```
$resultado=mysql_query($consulta, $conectar);
```

```
        if (!$resultado)
            echo "<br> Ocurrio un Error en el tiempo de la operación.
<br>";
        else
            echo "<br> Se elimino correctamente la información.
<br>";
    ?>
```

**Actualizar:**

Black Monkey

¡Ofertas!   Contacto   Usuario Destacado ▾



Cambiar venta con ID :

Datos:

ID Cliente:

Fecha:

Hora:

Total:

<?php

```
$local="127.0.0.1";
```

```
$usuario="root";
```

```
$contra="";
```

```
$conectar=mysql_connect($local, $usuario, $contra);
```

```
echo $conectar;
```

```
//valida que la conexion sea correcta
```

```
if ($conectar>=1)
```

```
    echo "<br> La Conexion fue exitosa al Servidor. <br>";
```

```
else
```

```
    echo "<br> Conexion Fallida. <br>";
```

```
$bd=mysql_select_db("blackmonkey",$conectar);
```

```
echo $bd;
```

```

        if ($bd)

            echo "<br> Base de datos Seleccionada.";

        else

            echo "<br> Error al Seleccionar la Base de Datos. ";


//Operacion 4, Update

$id=$_POST['idV'];
$idC=$_POST['idCV'];
$fecha=$_POST['fechaV'];
$hora=$_POST['horaV'];
$total=$_POST['totalV'];


        $consulta="update ventas set
idC='$idC',fecha='$fecha',hora='$hora',total='$total' where idV='$id' ";
        $resultado=mysql_query($consulta, $conectar);


        if (!$resultado)

            echo "<br> Ocurrio un Error en el tiempo de la operación.

<br>";

        else

            echo "<br> Se actualizaron correctamente los datos.

<br>";

            echo "<br> Datos Actualizados. <br>",
mysql_affected_rows();

```



?>

Usuarios

Este botón nos permite acceder a la base de datos de la sección de Usuarios

**Codigo:**

```
<a href="Ventas.html"><input type = "Button" value="Ventas"></a>
```

**Codigo interno:**

**Agregar:**

```
<?php
```

```
    $local="127.0.0.1";
    $usuario="root";
    $contra="";
    $conectar=mysql_connect($local, $usuario, $contra);
        $bd=mysql_select_db("blackmonkey",$conectar);
    $nombre=$_POST['nombreU'];
    $contra=$_POST['contraU'];
    $nivel=$_POST['nivelU'];
    $oper_insert="insert into usuarios (nombre, contra, nivel) values
('$nombre', '$contra', '$nivel')";
    $result=mysql_query($oper_insert, $conectar);
    if (!$result)
        echo "<br> Ocurrio un Error en el tiempo de la operación.
<br>";
    else
        echo "<br> Se inserto correctamente la operación. <br>";
```

?>

**Eliminar:**

<?php

\$local="127.0.0.1";

\$usuario="root";

\$contra="";

\$conectar=mysql\_connect(\$local, \$usuario, \$contra);

//valida que la conexion sea correcta

\$bd=mysql\_select\_db("blackmonkey",\$conectar);

\$id=\$\_POST['txtid'];

\$consulta="delete from usuarios where nombre='\$nombre' ";

\$resultado=mysql\_query(\$consulta, \$conectar);

if (!\$resultado)

    echo "<br> Ocurrio un Error en el tiempo de la operación.

<br>";

else

    echo "<br> Se elimino correctamente la información.

<br>";

?>

### Actualizar:

<?php

\$local="127.0.0.1";

\$usuario="root";

\$contra="";

\$conectar=mysql\_connect(\$local, \$usuario, \$contra);

echo \$conectar;

//valida que la conexion sea correcta

//Operacion 4, Update

\$nombre=\$\_POST['nombreU'];

\$contra=\$\_POST['contraU'];

\$nivel=\$\_POST['nivelU'];

\$consulta="update usuarios set  
nombre='\$nombre',contra='\$contra',nivel='\$nivel' where nombre='\$nombre';

\$resultado=mysql\_query(\$consulta, \$conectar);

if (!\$resultado)

<br>;  
echo "<br> Ocurrio un Error en el tiempo de la operación.

else


<br>;  
echo "<br> Se actualizaron correctamente los datos.

```
echo "<br> Datos Actualizados. <br>",  
mysql_affected_rows();
```

?>

Contacto

Abre una nueva página con la información del negocio

 [¡Ofertas!](#) [Contacto](#) [Usuario Destacado](#)

## Contacto

Recubrimientos Techos y Fac...

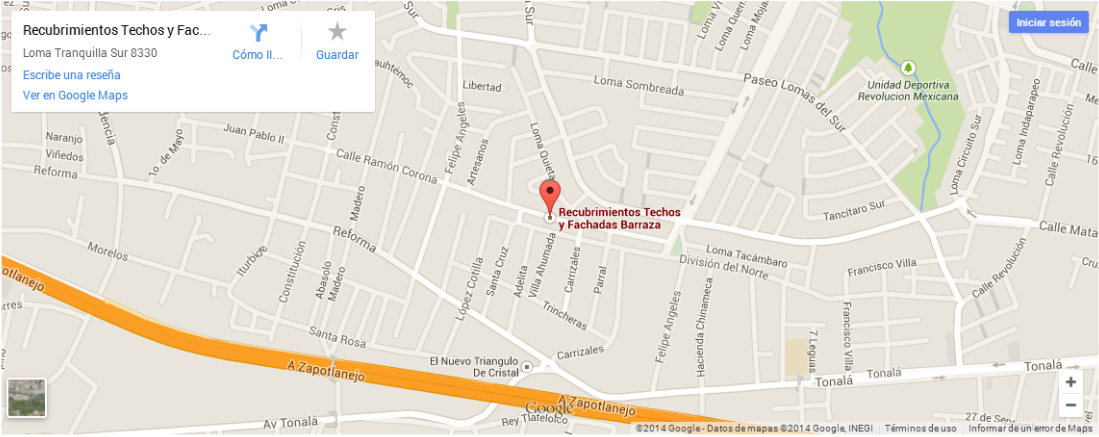
Loma Tranquilla Sur 8330

[Escribe una reseña](#)

[Ver en Google Maps](#)

[Cómo ir...](#)

[Guardar](#)



Home / Contact

### ¿Alguna duda? ¡No te preocupes!

"¿Te quedaste con alguna duda y no sabes que hacer?, no te preocupes puedes dejarnos un correo con tu nombre y haciendonos la pregunta ¡con gusto la responderemos!"

Nombre	Email	Numero de Telefono
<input type="text"/>	<input type="text"/>	<input type="text"/>

Mensaje




Enviar

### Medios

☎ Telefono: 333 555 888

✉ Correo: BlackMonkey@hotmail.com

🕒 Horario: 9:00am - 10:30pm



Código:

```
<?php

    // check for a successful form post
    if (isset($_GET['s'])) echo "<div class=\"alert alert-
success\">".$_GET['s']."</div>";

    // check for a form error
    elseif (isset($_GET['e'])) echo "<div class=\"alert alert-
danger\">".$_GET['e']."</div>";

    ?>
    <form role="form" method="POST" action="contact-form-submission.php">
        <div class="row">
            <div class="form-group col-lg-4">
                <label for="input1">Nombre</label>
                <input type="nombre" name="contact_nombre" class="form-control"
id="input1">
                <p>&nbsp;</p>
            </div>
            <div class="form-group col-lg-4">
                <label for="input2">Email</label>
                <input type="email" name="contact_email" class="form-control"
id="input2">
            </div>
            <div class="form-group col-lg-4">
                <label for="input3">Numero de Telefono</label>
                <input type="phone" name="contact_phone" class="form-control"
id="input3">
            </div>
            <div class="clearfix"></div>
            <div class="form-group col-lg-12">
                <label for="input4">Mensaje</label>
                <textarea name="contact_message" class="form-control" rows="6"
id="input4"></textarea>
            </div>
            <div class="form-group col-lg-12">
                <input type="hidden" name="save" value="contact">
                <button type="submit" class="btn btn-primary">Enviar</button>
            </div>
        </div>
    </form>
```

¡Ofertas!

Con este botón se puede re direccionar a la página de usuarios destacados que como su nombre nos dice nos muestra actualmente cual es usuario que más compras hizo e información.

## Oferta del Dia

Home



### Bagette de Pollo

"Disfruta solo por hoy de un delicioso Bagette de pollo acompañado por lo que tu desees agregarle, todo con una gran oferta no te pierdas las ofertas de la semana!"

## Ofertas de la Semana



### Lunes de Pan Frances

"Inicia tu día con un delicioso pan frances acompañado por un rico café para iniciar tu día con todas las ganas, todo con una gran oferta de nuestra parte!"



### Martes de Sandwich

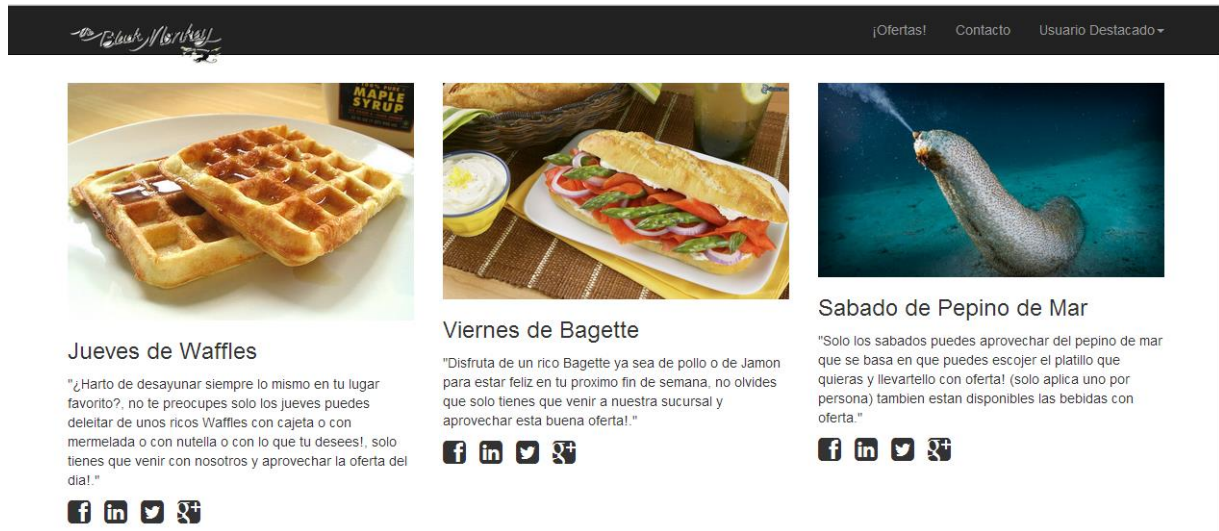
"Come el sandwich que quieras ya sea de Jamon o de Pollo para que disfrutes de una tarde o mañana con el estomago lleno, no esperes mas y pasa a nuestra tienda, ¡es oferta!"



### Miercoles de Café con Leche

"Inicia tu día para despertar y estar al 100% con un rico café con leche acompañado por unas ricas galletas para que vallas con todo en tu día, pasa a nuestra sucursal por esta oferta."





Código botones:

```
<div class="collapse navbar-collapse navbar-ex1-collapse">
  <ul class="nav navbar-nav navbar-right">
    <li><a href="about.html">¡Ofertas!</a>
  </li>
    <li><a href="contact.php">Contacto</a>
  </li>
    <li class="dropdown">
      <a href="#" class="dropdown-toggle" data-toggle="dropdown">Usuario
Destacado<b class="caret"></b></a>
      <ul class="dropdown-menu">
        <li><a href="portfolio-item.html">De la semana</a>
      </li>
      </ul>
    </li>
  </ul>
```

Usuarios Destacados ▾

Este botón nos permite acceder a la página de usuarios destacados de la semana en donde muestra a los clientes que más compras hicieron en la semana así como otros clientes y su información.



## Usuario destacado de la semana ¡Podrías ser tu!

Home



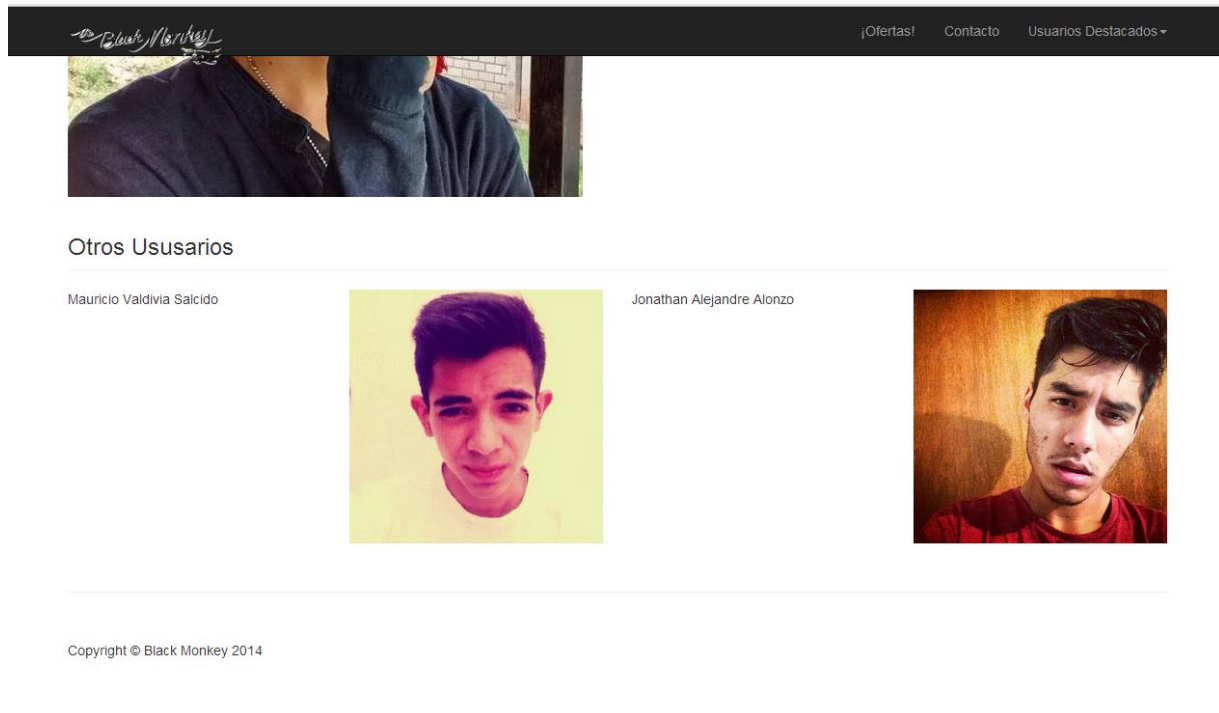
### Edgar Vazquez Camargo

El es el usuario mas destacado de la semana comprando toda la semana puntual y siempre sonriente, gracias a ti por estar con nosotros.

#### Lo que mas compro

- Bagette de Pollo
- Café Americano





## Página de Facebook:

varios botones en diferentes paginas nos permiten acceder a la página de FB para mas información.

## Medios

☎ Telefono: 333 555 888


✉ Correo: BlackMonkey@hotmail.com


🕒 Horario: 9:00am - 10:30pm



## Codigo:

```
<liclass="tooltipsocialfacebooklink"><ahref="https://www.facebook.com/deadgraound
games?ref=bookmarks#"datatoggle="tooltip"dataplacement="top"title="Facebook"><iclas="
fa fa-facebook-square fa-2x"></i></a></li>
```






**Deadground Games**  
Comunidad


[Biografía](#)
[Información](#)
[Fotos](#)
[Me gusta](#)
[Videos](#)

**INFORMACIÓN**

Pasa a nuestra tienda a comprar lo que quieras en cuanto a videojuegos

**FOTOS**




**Deadground Games**  
· Hace 4 minutos ·

¿Hambre? pásate a nuestra sucursal! veras que vale la pena!

