

check.sh使用说明

一. 功能

检查自己是否签到成功

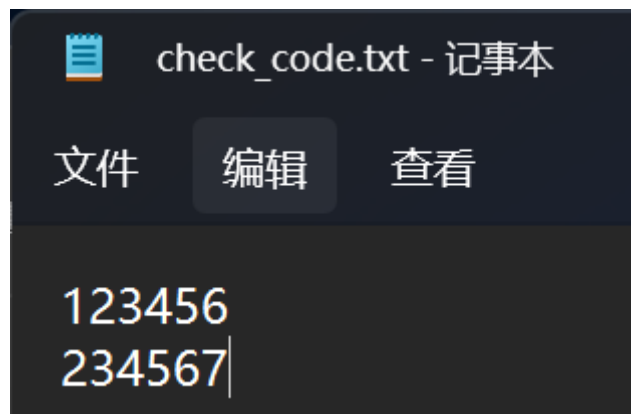
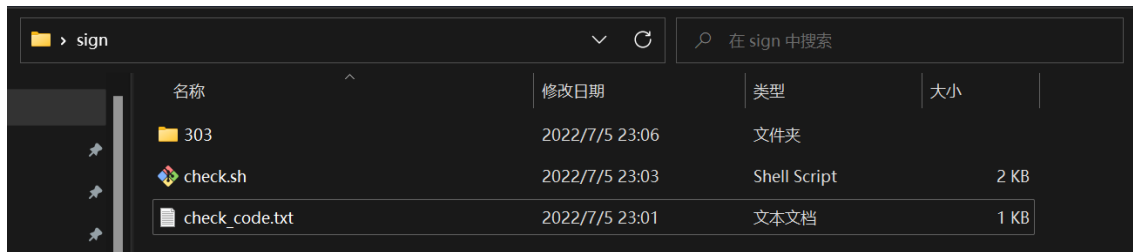
二. 注意

要在自己签到完成后才可以使用该脚本检验是否签到成功

三. 步骤:

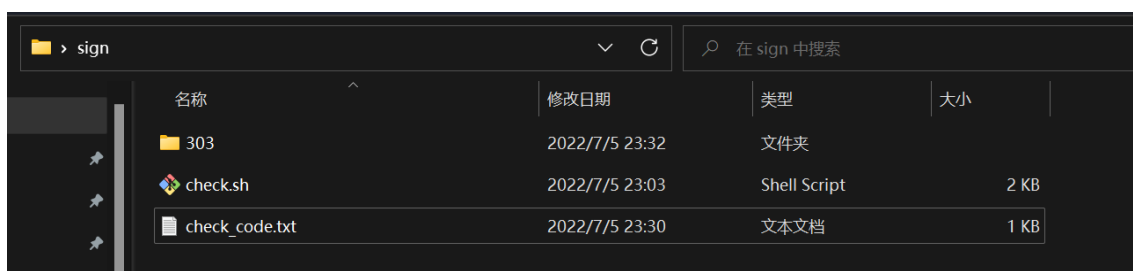
• step1:

下载check.sh, check_code.txt



• step2:

1. 进入对应目录, 然后git bash here



2. (运行check.sh) 输入: ./check.sh 学号 姓名

