

新增資料

在表單輸入旅遊資料

旅行名稱:

日期:

yyyy/月/dd

開始:

結束:

設定時程表

插入時程範圍

規劃:

點擊新增 可增加一筆行程資料

點擊清空 會清除全部表單資料

清空欄位

新增旅遊行程

時程設定

1. 時程表會新增開始到結束的所有時間點



The screenshot shows a scheduling interface with the following elements:

- 開始:** 07:00 ▾
- 結束:** 12:00 ▾
- 設定時程表** (button)
- 插入時程範圍** (button)
- 規劃:**
- A list of time points: 07:00, 08:00, 09:00, 10:00, 11:00, 12:00.

A red arrow points from the **設定時程表** button to the list of time points, indicating that clicking this button generates the time points between the start and end times.

2. 時程範圍會新增開始到結束這段時間

開始: 07:00 ▾

結束: 09:00 ▾ 設定時程表 插入時程範圍

規劃:

07:00 ~ 09:00 |



行程設定按鈕

新增完的資料可以使用列表來查看

查看旅行列表

共1筆行程

1.
旅行名稱:宜蘭泡湯
日期:2024-03-30
規劃:
10:00 準備行李開車出門
11:30 到台北吃飯
13:00 抵達宜蘭 先在附近逛街
14:00 抵達溫泉飯店泡湯
17:30 泡湯結束到附近吃飯

選取編號可以將資料添加到表單進行更改

選取旅行編號

127.0.0.1:5500 說

請輸入旅程編號:

1

確定

取消

旅行名稱:

宜蘭泡湯

日期:

2024/03/30

開始:

結束:

設定時程表

插入時程範圍

規劃:

10:00 準備行李開車出門

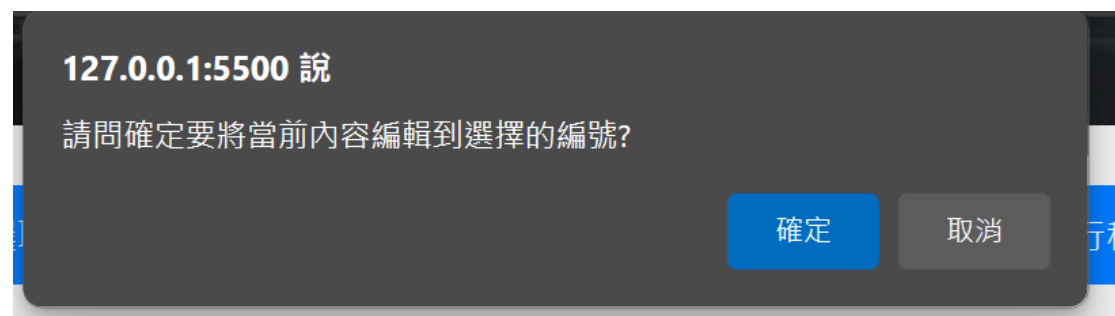
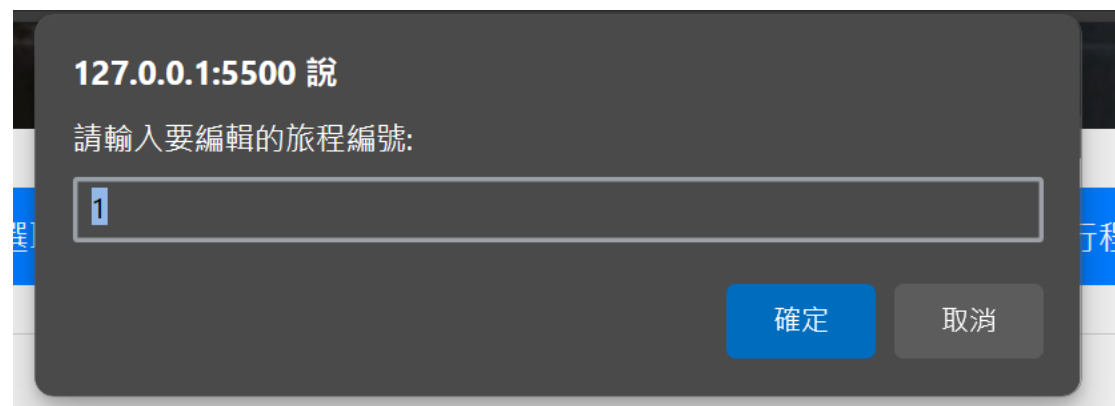
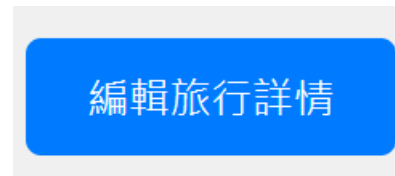
11:30 到台北吃飯

13:00 抵達宜蘭 先在附近逛街

14:00 抵達溫泉飯店泡湯

17:30 泡湯結束到附近吃飯

編輯按鈕 會將當前表單資料編輯更改到選取的編號



刪除按鈕會將輸入的編號行程刪除



127.0.0.1:5500 說

請輸入要刪除的旅程編號:

確定 取消

全部刪除按鈕會將列表的資料全部刪除

刪除所有行程

127.0.0.1:5500 說

確定要將全部行程刪除?

確定 取消

行程搜尋

搜尋可以將特定行程顯示出來 請輸入編號或旅行名稱

搜尋(編號/名稱):