

# 软件工程系新闻管理系统用户手册

作者：张永剑

项目名称：NEFUSE

时间：2018-12-12

## 一、系统简介

### 1.1 编写目的

为了更好的实现本专业新闻的发布管理，基于 B/S 结构开发了本系统。当今社会是一个信息化的社会，新闻作为信息的一部分有着信息量大，类别繁多，形式多样的特点，新闻发布系统的概念就此提出。新闻发布系统的提出使电视不再是唯一的新闻媒体，从此以后网络也充当了一个重要的新闻媒介的功能。

### 1.2 项目背景

新闻发布系统 (News Release System or Content Management System) 又叫做内容管理系统，是一个基于新闻和内容管理的全站管理系统，新闻发布系统是基于 B/S 模式的 WEBMIS 系统，本系统可以将杂乱无章的信息（包括文字，图片和影音）经过组织，合理有序地呈现在大家面前。

### 1.3 参考资料

本新闻管理系统的设计参考了北京大学法学院 (<http://www.law.pku.edu.cn>) 的界面，仅供学习使用，在此做出说明。

## 二、系统概述

### 2.1 系统说明

本新闻管理系统基于 WEB 浏览器，用户无须下载任何其他软件，只须打开浏览器输入对应网址 (<http://188.131.132.31:8080/NEFUSE/admin>) 输入用户名与密码登陆后即可使用。

### 2.2 运行环境

Windows、max os 等主流操作系统，浏览器 IE9 以上，推荐使用 Chrome、FireFox 进行访问。

## 2.3 使用说明

本系统实现了新闻的发布、修改已经发布的新闻、删除、和搜索新闻、修改密码的功能。

## 2.4 系统界面布局及操作介绍

新闻管理系统总体布局简洁大方，较人性化，能够适应不同屏幕尺寸。具体介绍如下：

### 2.4.1 登录界面

说明:用户登录

注意:请输入正确的用户名密码才允许进入系统、否则系统会提示用户名或密码错误。

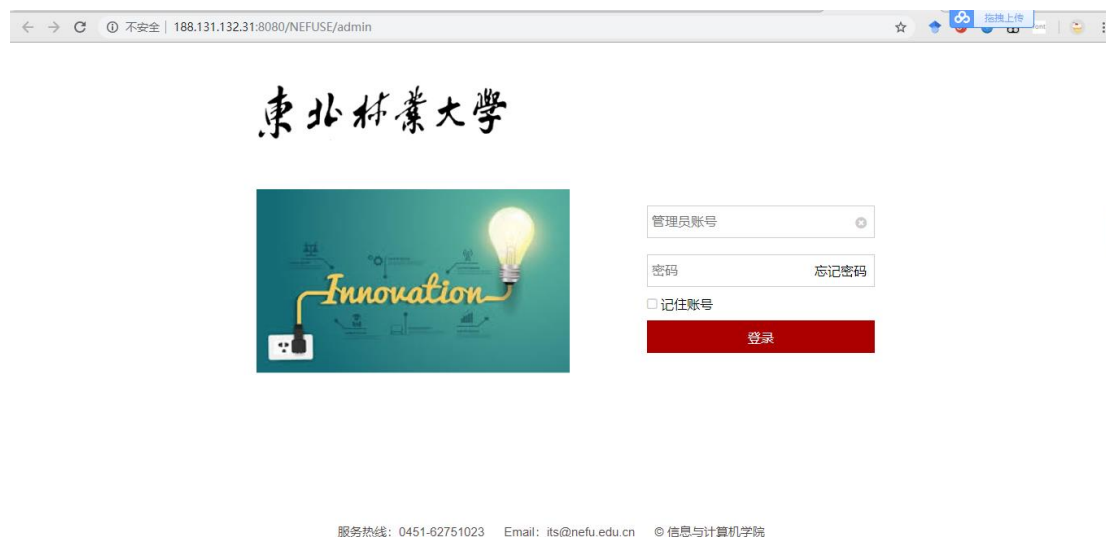


图 2-1 登陆界面

### 2.4.2 管理系统首页

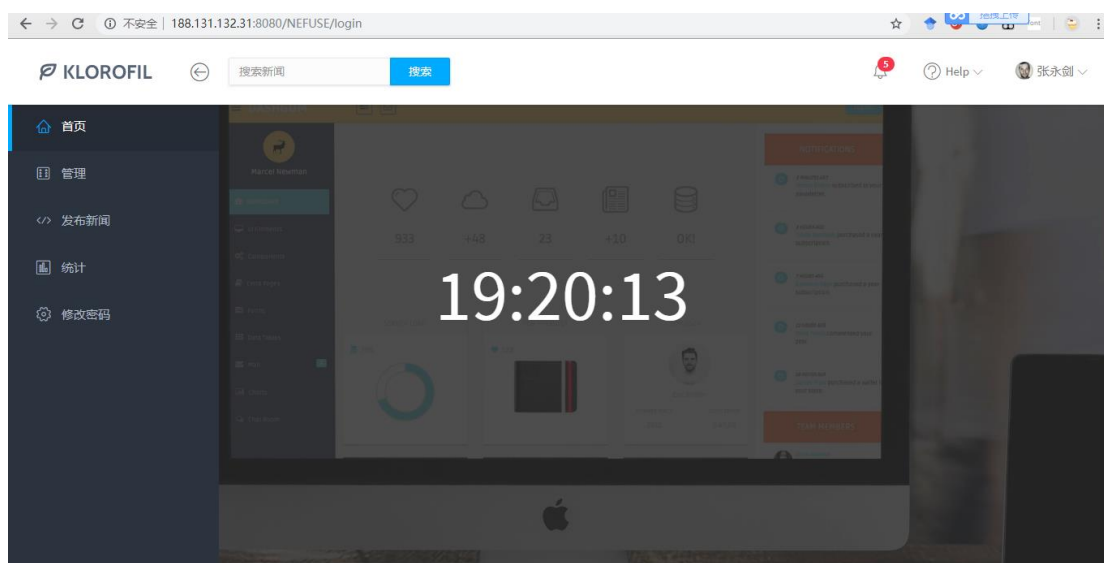


图 2-2 管理系统首页界面

### 2.4.3 管理新闻界面

说明:在管理新闻界面支持新闻的修改和删除，点击删除按钮后会弹出确认删除警示框，点击编辑按钮后会跳转到编辑页面。



图 2-3 新闻管理界面

点击  按钮，跳转到新闻修改界面

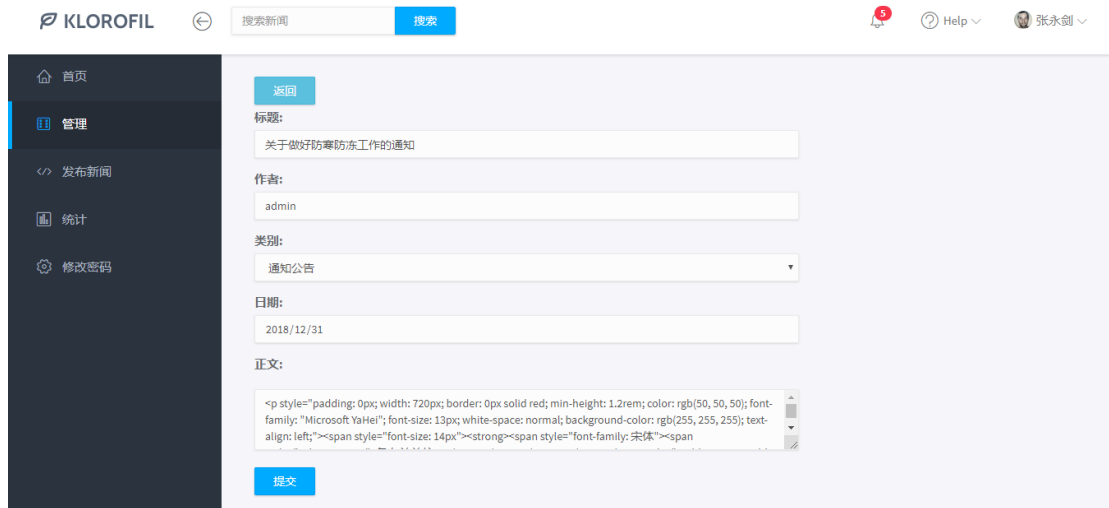


图 2-4 修改新闻界面


点击  按钮弹出警示框



图 2-5 删除新闻弹出警示框

## 2.4.4 发布新闻

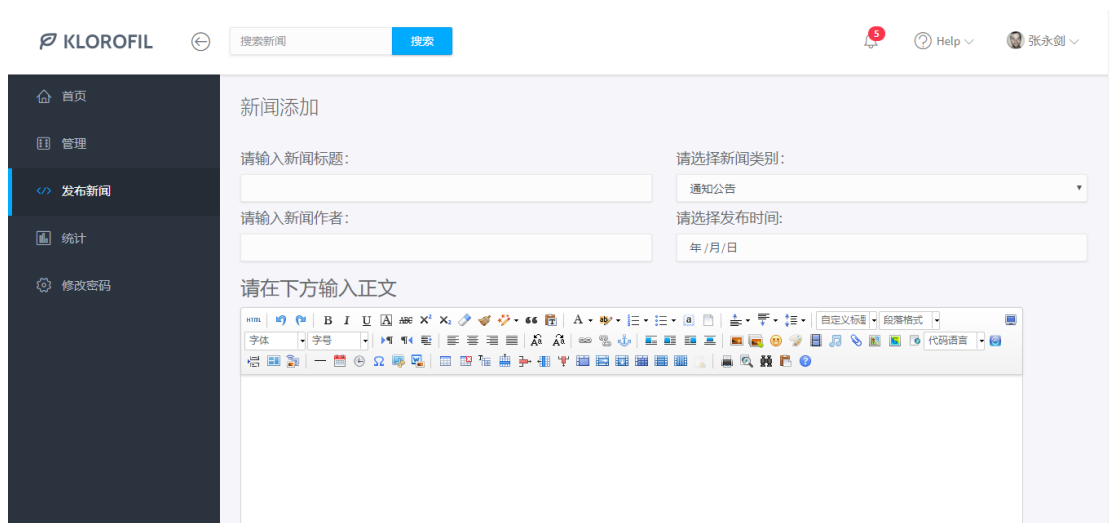


图 2-6 发布新闻界面

说明:请**务必**输入完整的新闻标题、发布时间、新闻类别、以及新闻正文，否则无法将新闻成功发布，在文本编辑框编辑完正文后，请**务必**

点击保存正文按钮 ，否则正文将无法上传。

在新闻编辑时，可以调节字体的字号、字体类型、居中、左、右对齐方式，可以进行图片的插入预览。基本操作与在 word 中编辑相同。

### 2.4.5 新闻统计



图 2-7 新闻统计界面

说明：

统计功能能实现统计不同类型的已发布成功的新闻的总条数。

### 2.4.6 修改密码界面

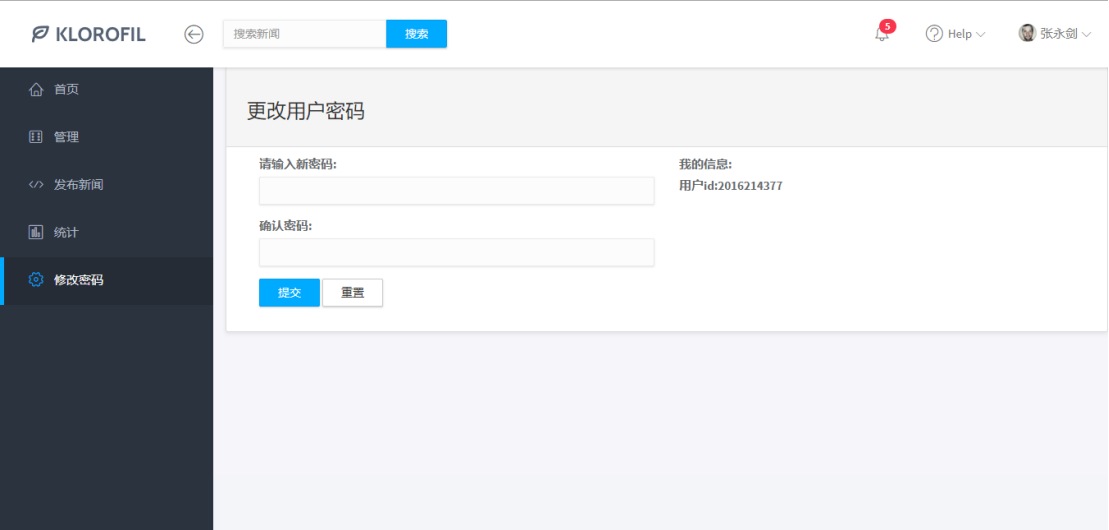


图 2-8 修改密码界面

2.4.7 新闻搜索

在输入框输入相应内容，系统会自动检索包含所输入内容的新闻标题，并以表格的形式展示出来。



图 2-9 新闻搜索界面